



# Seven Kiosk APP View Page

세븐시스템 손필욱 주임

---

# CONTENTS

## Main

앱을 시작하면 가장 먼저 보이는 페이지이며 Login 또는 회원가입을 할 수 있습니다.

## Index(Home)

로그인한 회원의 권한에 따라 메뉴가 다르게 보이며 사장일 경우 List를 확인 할 수 있습니다.

## List(매출)

로그인한 사장의 정보를 바탕으로 매장의 매출을 조회 할 수 있습니다.

## MyInfo(내정보)

로그인 한 회원의 정보와 마일리지, 또한 결제내역을 확인할 수 있습니다.

# 설명

---

- 기본적인 App 의 layout 입니다. 회원 가입을 제외한 모든 페이지에 들어갑니다.

Seven system



# 기능

---

- 로그인
- 회원가입

# 설명

---

- 로그인을 하였을 때 해당 로그인을 한 계정의 권한을 확인 후 JWT 토큰을 발행. 그 이후 Token을 저장한 후 해당 회원의 권한을 페이지가 바뀔 때 마다 확인하여 View 에 출력되는 버튼이 다르게 보임.

Seven system

회원 로그인

아이디

비밀번호

로그인

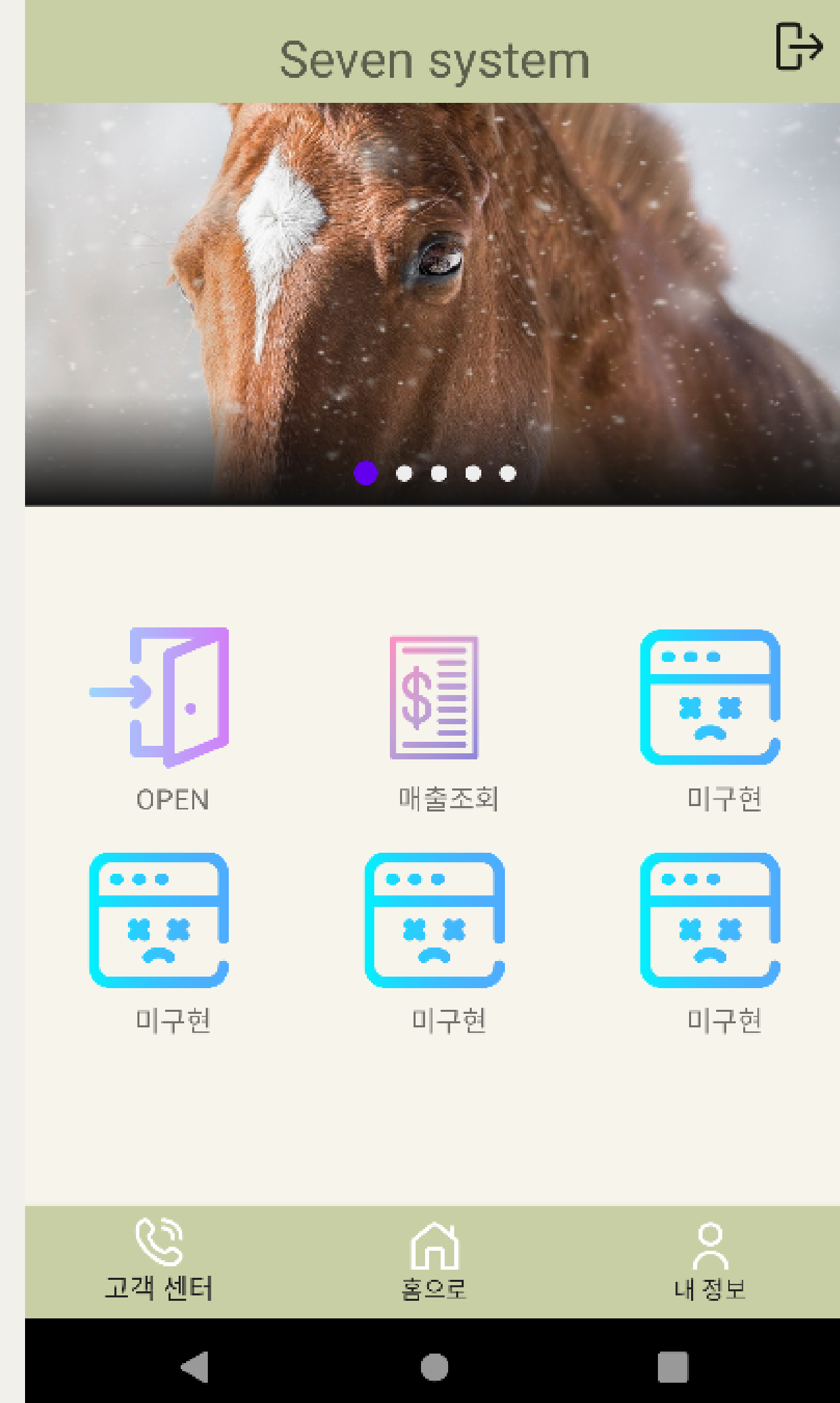
회원가입

# 기능

- App 기능을 모아둔 페이지
- Seven System 상품 소개

# 설명

- 슬라이드 포토 형식 제품 소개 기능
- OPEN 클릭시 매장 List 가 나오며 클릭하면 문이 열림
- 일반 사용자는 볼 수 없으며 로그인 시 권한을 확인하여 일반 사용자라면 볼 수 없도록 처리함. 그 이후 권한이 있는 사용자라면 클릭 시 List 출력



# 기능

---

- 매출 조회

# 설명

---

- 오늘, 1주일, 한달 간의 매출 내역을 확인 할 수 있음.
- 해당 결제내역의 상품명과 그 정보를 알 수 있음
- 하루, 1주일,한달 간의 매출 내역을 확인 할 수 있는 View가 생성됨.

오늘



Seven system



상품

가격

승인시간

카드회사



고객 센터



홈으로



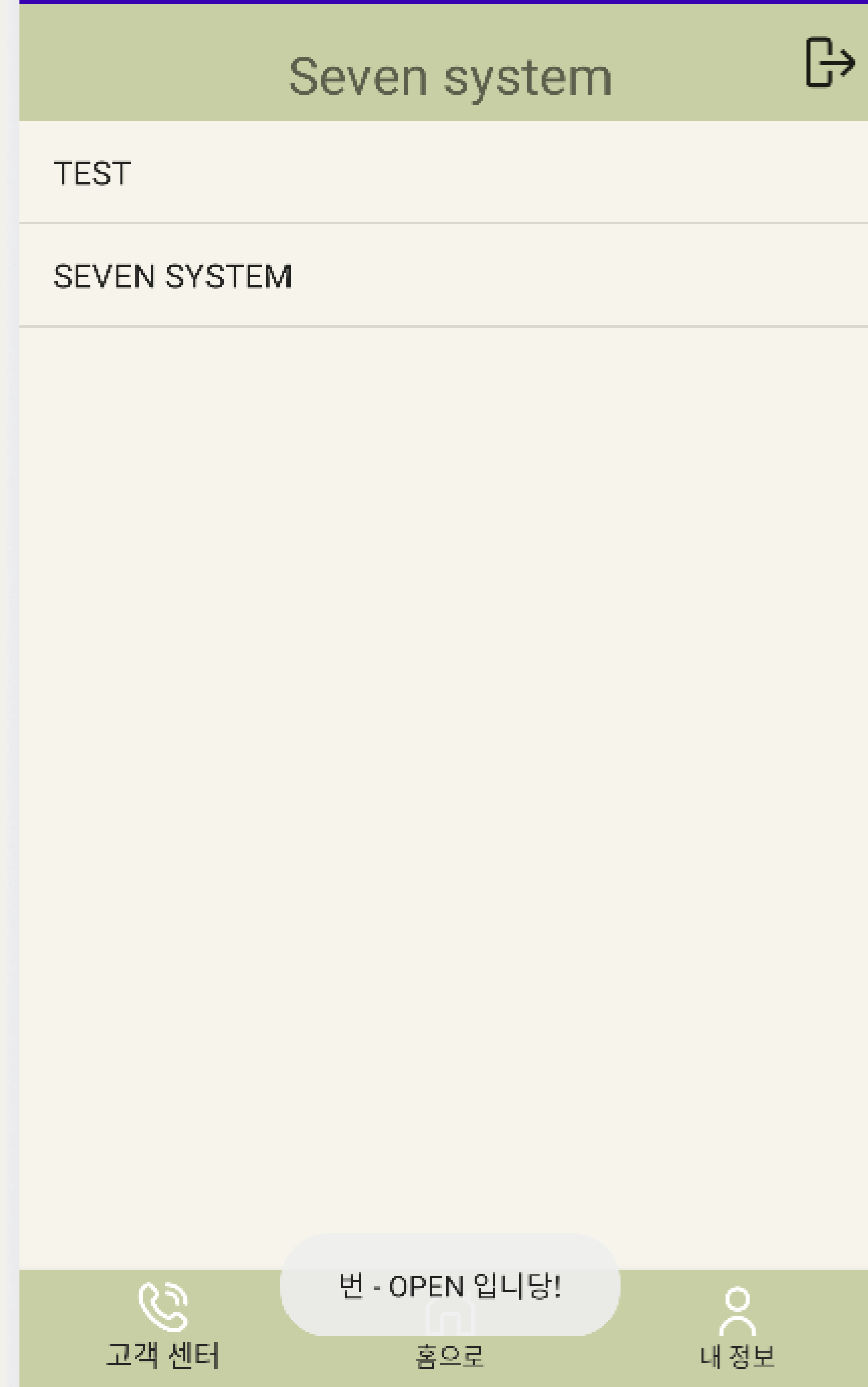
내 정보

# 기능

- 문 열기

# 설명

- 로그인 한 회원의 정보를 바탕으로 해당 매장의 문을 열면 DB에 저장. 그 이후 DB에 정보를 조회하여 해당 회원이 있다면 OPEN



# 기능

- 내 정보 확인
- 나의 결제 내역 (1일, 1주일, 1달)

# 설명

- 로그인 한 회원의 정보를 가져와 Text에 뿌림.
- 결제내역 클릭 시 내가 결제한 매장의 결제 내역을 확인 할 수 있음.

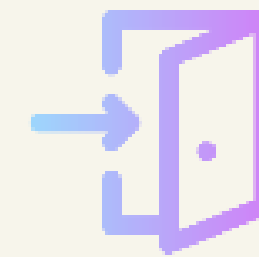


회원 이름

손필욱

보유 마일리지

150000




OPEN




매출조회



결제내역



미구현



미구현



미구현