

TNT Pro

Guida d'Installazione ed Utilizzo



Installazione

Per **installare** il modulo è sufficiente copiare la cartelle **app** e **skin** del pacchetto del modulo nella cartella principale dell'installazione di Magento dove è già presente una cartella denominata app.

In alcuni sistemi (ad esempio Windows) questa operazione comporterà una richiesta di sovrascrittura a cui occorre rispondere Sì.

Attenzione: accertarsi sempre che la copia **non cancelli i file le e le cartelle originali** ma si limiti ad **aggiungere** i contenuti del pacchetto del modulo.

Successivamente autenticarsi sul pannello di amministrazione di Magento e selezionare **Sistema → Gestione Cache** ed **aggiornare la cache**.

Nel caso sia stata attivata l'opzione di **Compilazione** assicurarsi di rigenerare la base di codice: dal menu **Sistema → Strumenti → Compilazione** fare clic sul pulsante **Avvia il Processo di Compilazione** (*Run Compliation Process*).

In alternativa è possibile utilizzare il comando shell, se presente; aprire una finestra di terminale, posizionarsi nella cartella principale dell'installazione di Magento e lanciare il comando seguente:

\$ php shell/compiler.php --compile

Per verificare che il modulo sia installato correttamente selezionare **Sistema → Configurazione → AVANZATO → Avanzato** e controllare che il modulo sia presente nella lista e la relativa opzione sia impostata su Abilita.

Attenzione: il modulo utilizza la libreria PHP cURL. Assicurarsi quindi che l'estensione php5-curl sia installata e attivata sul proprio ambiente.

Configurazione

Per utilizzare il modulo TNT Pro autenticarsi sul pannello di amministrazione di Magento, selezionare System\Configuration\Sales\Shipping Settings ed espandere *WG TNT PRO*.

Shipping Settings

[Save Config](#)

WG TNT PRO		
Debug	No	[STORE VIEW]
Version	1.0	[STORE VIEW]
Customer		[STORE VIEW]
User		[STORE VIEW]
Password		[STORE VIEW]
WsdI Url	https://www.tnt.it/ResiService/ResiServiceImpl.wsc	[STORE VIEW]
LangID	IT	[STORE VIEW]
Authorized Sender Email		[STORE VIEW]
TNT Email		[STORE VIEW]
Subject	MANIFESTO RIEPILOGATIVO	[STORE VIEW]

Gli ultimi tre campi dell'immagine qui sopra, devono essere concordati in modo preciso con TNT, in quanto utilizzati nelle richieste dei manifest. Anche l'URL del webservice (WsdI Url) va richiesto a TNT in quanto è soggetto a cambiamenti.

Se si volesse utilizzare anche la funzionalità Locator che verrà illustrata successivamente, è necessario configurare anche i parametri nella voce *WG TNT PRO - Locator*.

Shipping Settings

[Save Config](#)

WG TNT PRO		
WG TNT PRO - Locator		
Enabled	Yes	[STORE VIEW]
Tnt point/Lockerbox url	http://d20f62c8sguhso.cloudfront.net/points.js.gz	[GLOBAL]
Use Map	Yes	[STORE VIEW]

Creazione dei Magazzini

Come prima cosa è necessario creare almeno un magazzino che sarà quindi anche quello di default. Il magazzino di default è quello che viene proposto nel menù a tendina del mittente per primo e viene usato come “Sender” del pacco, ovvero quello a cui TNT fatturerà la spedizione.

In base al contratto con TNT ogni magazzino può avere un diverso *Account Number* o possono avere tutto lo stesso. Consultare i propri estremi contrattuali.

Gestisci													Add New
Page 1 of 1 pages View 20 per page Total 2 records found													Reset Filter Search
ID	Nome	Account	VAT Number	Indirizzo	Città	Provincia	CAP	Nazione	Contact Name	Pref. Telefono	Num. Telefono	Email	default
1	Webgriffe	00396101009	02757960360	Via Canale 1		RE	42013	Italy	Alessandro Ronchi	0522	771931		Si
2	Erman Erbert de la Plaza	00396101009	02757960360	Cànòl Bulevar 1		PA	01000	France	Alessandro Ronchi	011	771931		No

Consignment Number

Da qui si possono consultare i Consignment Number assegnati da TNT. Si possono inoltre annullare le richieste di spedizione, andare allo shipment allegato, richiedere il manifesto riassuntivo per varie spedizioni tramite la massaction “Request Manifest”. Attenzione, il meccanismo di richiesta del manifesto riassuntivo si basa sull’invio di una email all’indirizzo TNT specificato nella configurazione (vedi sopra) e pertanto non funzionerà se il server di posta non è configurato correttamente.

Gestisci										Reset Filter Search
Page 1 of 1 pages View 20 per page Total 14 records found										Reset Filter Search
Select Visible Unselect Visible 0 items selected										Request Manifest Submit
	Consignment Number	Ok	Track	Created At	Domestic	Id Magazzino	Cancel	Goto shipment		
Any										
<input type="checkbox"/>	RL11551936	Si	http://www.tnt.it/tracking/Tracking.do?consigNos=RL11551936	2012-10-03 08:19:05	domestic	3	Cancel	Goto shipment		
<input type="checkbox"/>	RL11528615	Si	http://www.tnt.it/tracking/Tracking.do?consigNos=RL11528615	2012-10-02 09:15:49	domestic	1	Cancel	Goto shipment		
<input type="checkbox"/>	RL10616324	Si	http://www.tnt.it/tracking/Tracking.do?consigNos=RL10616324	2012-08-16 14:14:55	domestic	1	Cancelled	Goto shipment		
<input type="checkbox"/>	RL10613966	Si	http://www.tnt.it/tracking/Tracking.do?consigNos=RL10613966	2012-08-16 10:31:48	domestic	1	Cancelled	Goto shipment		
<input type="checkbox"/>	RL10613957	Si	http://www.tnt.it/tracking/Tracking.do?consigNos=RL10613957	2012-08-16 10:31:03	domestic	1	Cancelled	Goto shipment		
<input type="checkbox"/>	RL10605091	Si	http://www.tnt.it/tracking/Tracking.do?consigNos=RL10605091	2012-08-14 15:53:03	domestic	1	Cancelled	Goto shipment		
<input type="checkbox"/>	RL10576502	Si	http://www.tnt.it/tracking/Tracking.do?consigNos=RL10576502	2012-08-10 09:52:28	domestic	1	Cancelled	Goto shipment		
<input type="checkbox"/>	RL10576430	Si	http://www.tnt.it/tracking/Tracking.do?consigNos=RL10576430	2012-08-10 09:44:32	domestic	1	Cancel	Goto shipment		

Nello shipment ci sarà la sezione con i numeri di tracking compilata.

Shipping and Tracking Information

[Track this shipment](#)

Flat Rate - Fixed Total Shipping Charges: €10.00

Carrier	Title	Number	Action
WG TNT PRO	WG TNT PRO	RL10616324	Delete
Custom Value ▾	<input type="text"/>	<input type="text"/>	<input type="button" value="✓ Add"/>

Al click sul *Number* si apre la scheda di riassunto dello stato della spedizione in un popup.

Tracking Information

Tracking Number:	RL10616324
Carrier:	WG TNT PRO
Track:	http://www.tnt.it/tracking/Tracking.do?consigNos=RL10616324

Cliccando su *Track* si viene mandati al sito di TNT.

Inoltre, nella sezione “My Account” del cliente, sarà presente il link al Tracking.

MY ACCOUNT

[Account Dashboard](#)

[Account Information](#)

[Address Book](#)

My Orders

[Billing Agreements](#)

[Recurring Profiles](#)

[My Product Reviews](#)


[My Tags](#)


[My Wishlist](#)

[My Downloadable Products](#)

[Newsletter Subscriptions](#)

Did you know?
Our customer service is available **24/7**
(555) 555-0123
Hold on, help is on the way.



 **MY CART**

You have no items in your shopping cart.

Order #100000009 - Processing[Reorder](#) | [Print Order](#)

About This Order: [Order Information](#) [Shipments](#)

Order Date: 16 agosto 2012

Shipping Address
R G
[Redacted]
Italia
T: [Redacted]
F: [Redacted]

Shipping Method
Flat Rate - Fixed

Billing Address
R G
[Redacted]
Italia
T: [Redacted]
F: [Redacted]

Payment Method
Check / Money order

Items Ordered | [Track your order](#)

Product Name	SKU	Price	Qty	Subtotal
IBM ThinkPad R40e TE0L8IT	ibmr40e	€ 120,00	Ordered: 2 Shipped: 1	€ 240,00
Subtotal				€ 240,00
Shipping & Handling				€ 10,00
Grand Total				€ 250,00

Pagina della creazione shipment

Mettendo la spunta su “Usa TNT Pro”, si aprirà un pannello in cui vengono riassunti i dati della spedizione. Nel caso li si debba variare, vi è piena libertà di farlo.

La spedizione viene dichiarata internazionale quando lo stato del magazzino e lo stato dell’indirizzo di spedizione non coincidono. Eccezione per San Marino e Stato del Vaticano, che vengono considerato in Italia.

NOTA: per gli importi usare il punto come separatore decimale.

TNT manderà una mail al cliente alla email usata per la registrazione con il numero di tracking ed il link per controllarlo.

Tnt Pro Module

☒ Usa TNT Pro

Colli

Peso Totale Colli (Kg)

Volume Totale Colli (m³)

Lunghezza (m)

Larghezza (m)

Altezza (m)

Descrizione

Riferimento Mittente

Collection Date (YYYYMMDD)

Magazzino di partenza

Servizio

Spedizione a carico di

Istruzioni

☒ Full documents

☐ Hazardous

☐ Highvalue

☐ Special Goods

☐ Imposta valore assicurato

☐ Imposta valore fattura

Spedizione nazionale

Opzioni di consenga

Cod. fil. TNT / LockerBox

☒ **Contrassegno**

Commissioni di contrassegno a carico del Mittente

Importo del contrassegno

Valuta Importo del contrassegno

Il numero di tracking verrà anche salvato nella sezione degli *Shipment* nel dettaglio di un ordine di Magento.

Shipping and Tracking Information

[Track this shipment](#)

Flat Rate - Fixed Total Shipping Charges: €10.00

Carrier	Title	Number	Action
WG TNT PRO	WG TNT PRO	RL10616324	Delete
Custom Value	<input type="text"/>	<input type="text"/>	Add

Stampa delle etichette TNT

Attraverso la “Mass Action” “Print shipping labels” della pagina di gestione Ordini del pannello di controllo di Magento, è possibile stampare le etichette sovracollo per quegli ordini spediti tramite TNT. Le etichette sono generate da TNT e possono variare secondo loro volontà in ogni momento, quelle allegate sono solo un esempio.

ALLEGATO: ShippingLabels.pdf

Locator

La funzionalità Locator del modulo WG TNT PRO permette al cliente dello store di selezionare come indirizzo di spedizione *Spedisci ad un Punto di Consegna TNT* nel checkout di Magento.

Checkout

1 Billing Information

Select a billing address from your address book or enter a new address.

via canale 1, casalgrande, reggio emilia 42013, Italia

☐ Ship to this address

☐ Ship to different address

☒ Spedisci ad un Punto di Consegna TNT

* Required Fields

Continue

2 Shipping Information

3 Shipping Method

4 Payment Information

5 Order Review

Nella schermata successiva del checkout verrà presentata una mappa con i TNT Point ricevuti dall'url configurata in *Tnt point/Lockerbox url*. È possibile anche cercarli tramite nome del Paese o CAP.

Checkout

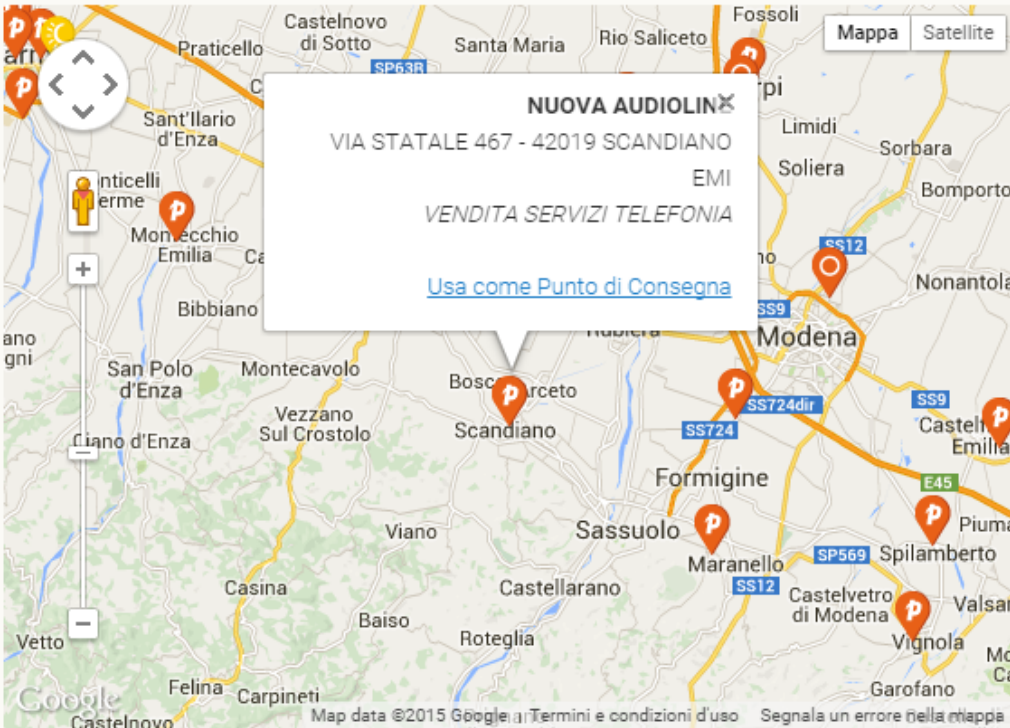
1 Billing Information

2 Shipping Information

Seleziona un Punto di Consegna TNT *

Scandiano

NUOVA AUDIOLINE
VIA STATALE 467 - 42019 SCANDIANO
EMI
VENDITA SERVIZI TELEFONIA



Map data ©2015 Google, Termini e condizioni d'uso, Segnala un errore nella mappa

* Required Fields

[Back](#) [Continue](#)

3 Shipping Method

4 Payment Information

5 Order Review

Internazionalizzazione

Le etichette del modulo possono essere tradotte in qualsiasi lingua utilizzando il sistema di traduzione standard di Magento basato su file CSV (Comma Separated Values).

Le etichette originali sono in lingua inglese; inoltre nel pacchetto sono già incluse le lingue elencate di seguito:

- Italiano (Italia): it_IT

Licenza d'uso

Per le condizioni di licenza si faccia riferimento al seguente URL:

http://www.webgriffe.com/services/e-commerce/magento-extensions/license_and_conditions

Supporto tecnico

Il supporto tecnico è erogato in giorni lavorativi nella fascia oraria 9.00-13.00 e 14.00-18.00.

In caso di problemi è consigliabile inviare una e-mail a support@webgriffe.com descrivendo nel dettaglio il tipo di errore riscontrato.

Si consiglia di abilitare la Modalità di Debug, effettuare una prova che genera l'errore e allegare alla e-mail di richiesta di supporto un archivio compresso di tutti i file di log presenti in `<magedir>/var/log`.

Nota: il nostro impegno è quello di rispondere tempestivamente alle richieste di supporto pertanto se non doveste ricevere alcuna risposta entro il giorno lavorativo successivo alla richiesta vi invitiamo a provare nuovamente o a utilizzare altri strumenti di contatto.

Webgriffe Srl

Tel: 0522-771931

Fax: 0522-015042

Email supporto: support@webgriffe.com

Email contatto: info@webgriffe.com

Web: <http://www.webgriffe.com>