



SAKARYA ÜNİVERSİTESİ
BİLGİSAYAR VE BİLİŞİM BİLİMLERİ FAKÜLTESİ
BİLGİSAYAR MÜHENDİSLİĞİ BÖLÜMÜ

2024-2025 GÜZ DÖNEMİ
WEB PROGRAMLAMA DERSİ
PROJE RAPOR

ÖDEV KONU: Derste öğrenilen bilgilerle bir web sitesi geliştirilmesi .

DERSİ VEREN: Can Yüzkollar

AD: Semih

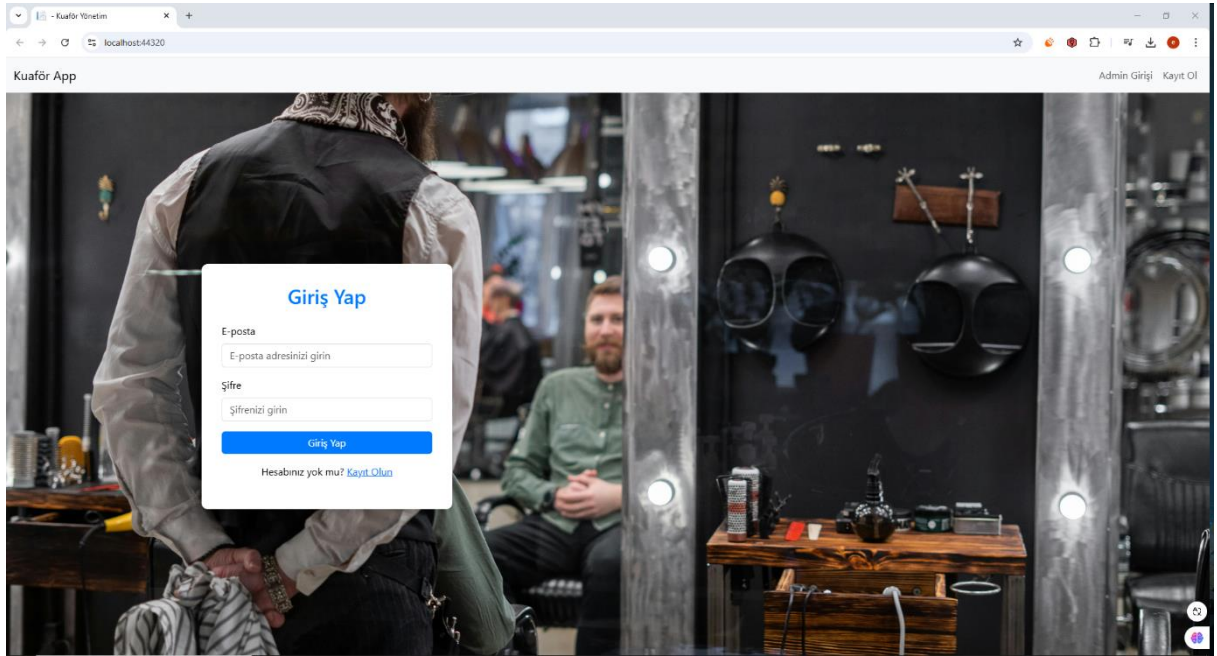
SOYAD: ÖZTÜRK

NUMARA: G221210003

DERS GRUBU: 1C

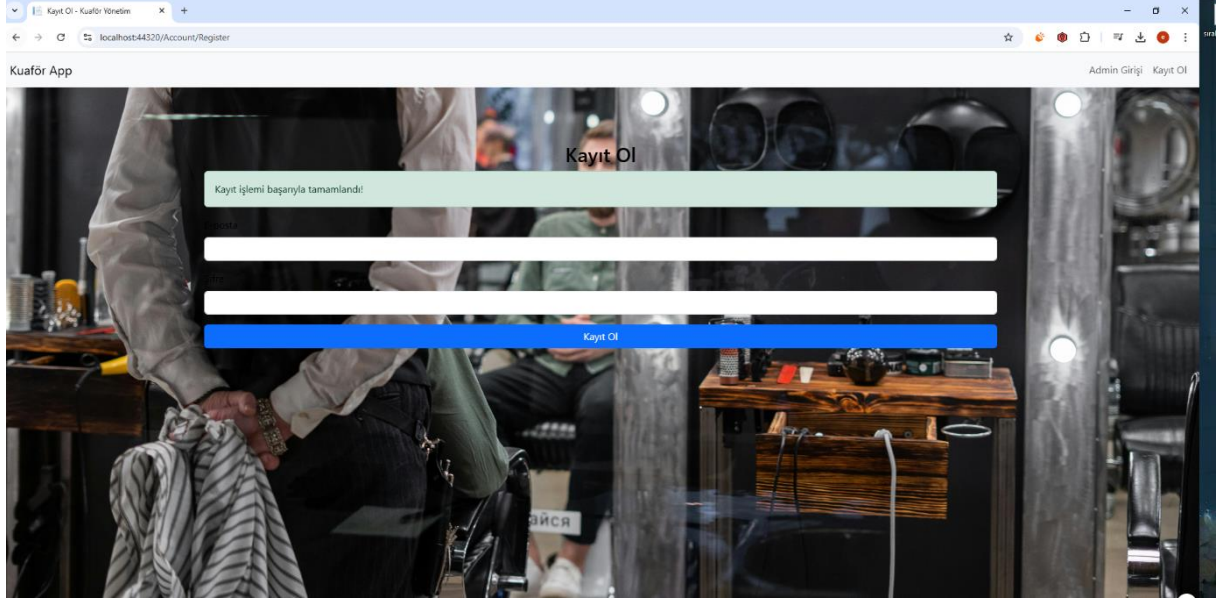
GİTHUBLİNK: <https://github.com/Surfinplus/WebProject.git>

Web sitemizin Giriş home sayfası:



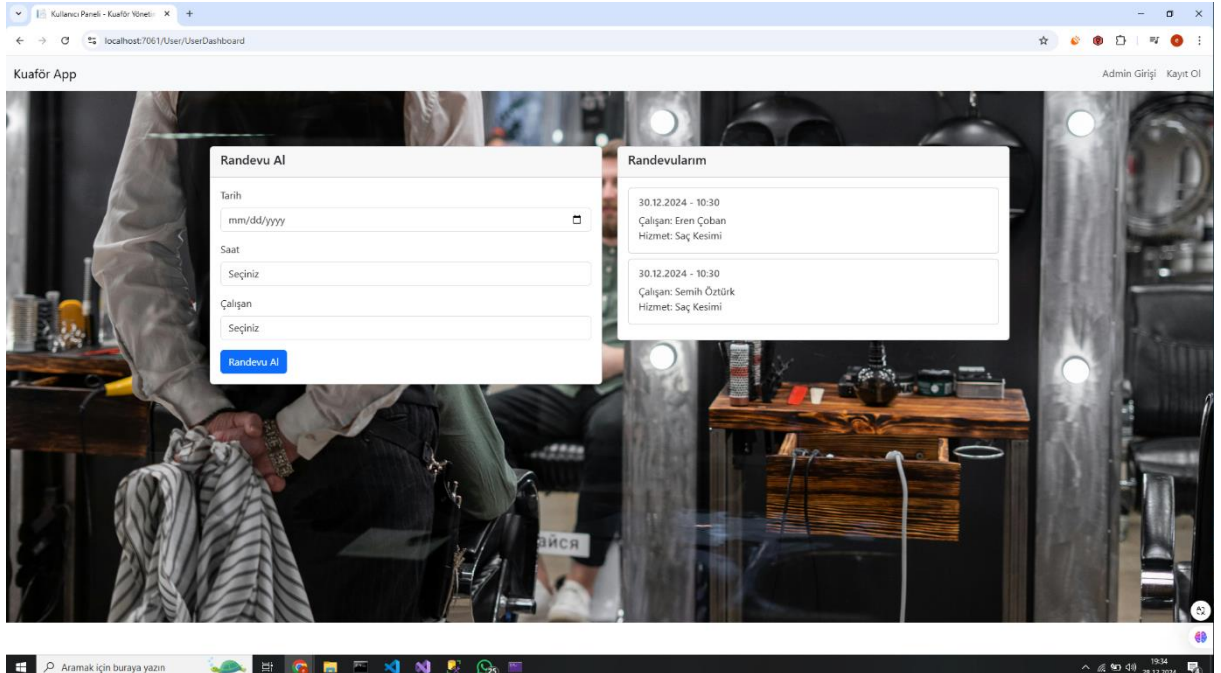
Burada eğer daha önce kaydolduysanız girişinizi yapıp doğrudan randevu alma sistemiyle etkileşimde bulunabilirsiniz ancak kaydolmadıysanız kayıt ol linkine tıklayıp kayıt ol sayfamızdan kayıt olmanız ardından kuaför app e tıklayarak home sayfasından giriş yapmalısınız.

Web sitemizin kayıt ol sayfası :



Burada randevu alabilmek için yeni kayıt işlemi yapmalısınız .

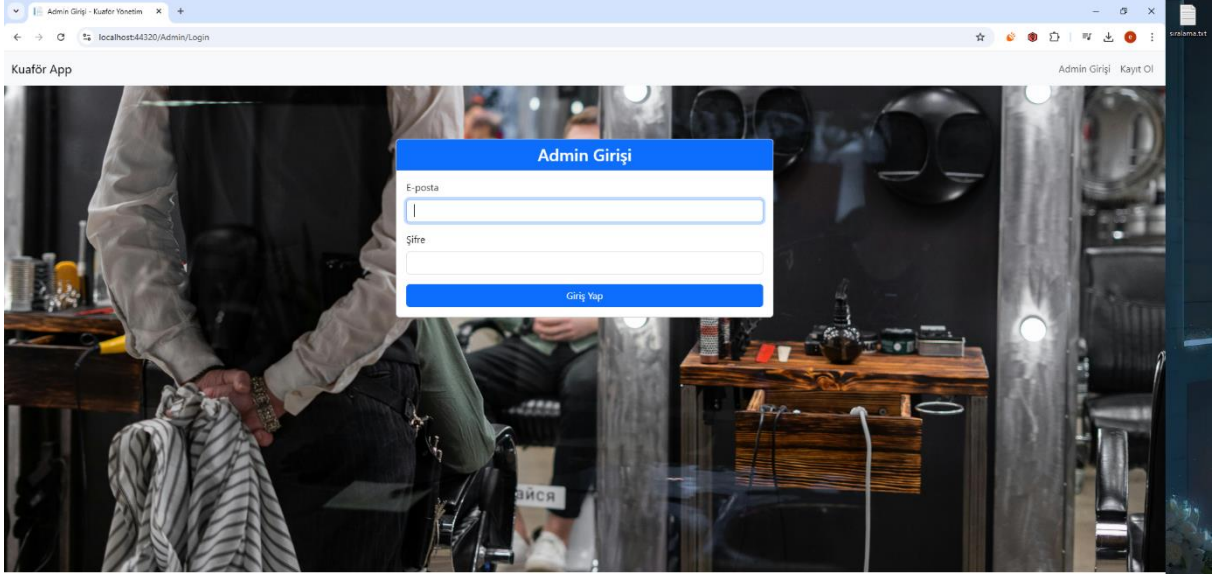
Kayıt işleminizi tamamlayıp bilgilerinizle giriş yaptıktan sonra önünüze gelecek randevu alma ekranı :



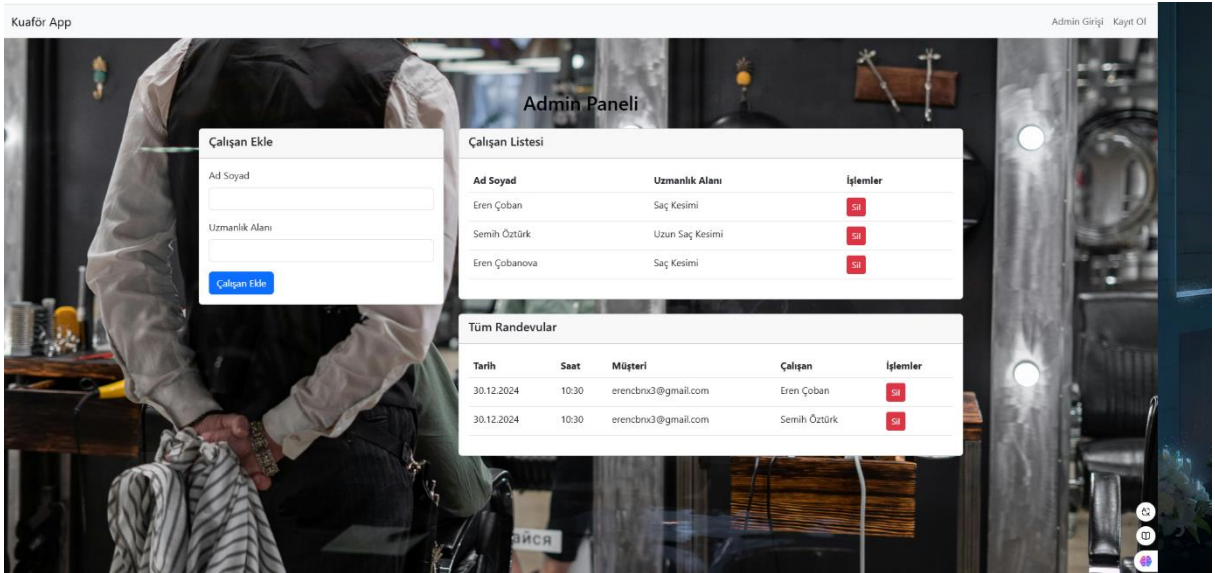
Randevu alma ekranında tarih seçerek randevularınızı oluşturabilirsiniz oluşturduğunuz randevular randevularım tablosuna düşecektir aynı saatte randevu almaya çalışırsanız

saatler dolu olacağından dolayı o saatte randevu alamayacaksınız buradan istediğiniz çalışanı saat ve tarihi seçip dilediğiniz gibi bir randevu oluşturabilirsiniz.

Burası bizim adminpanel girişimiz burada raporda yazılan giriş bilgileri ile giriş yapmanız gerekiyor eğer adminseniz ve sitenize yeni bir çalışan ekleyip yeni bir çalışanı işten çıkarmak istiyorsanız bu işlemlere erişebilmek için öncelikle admin panelinden giriş yapmalısınız .

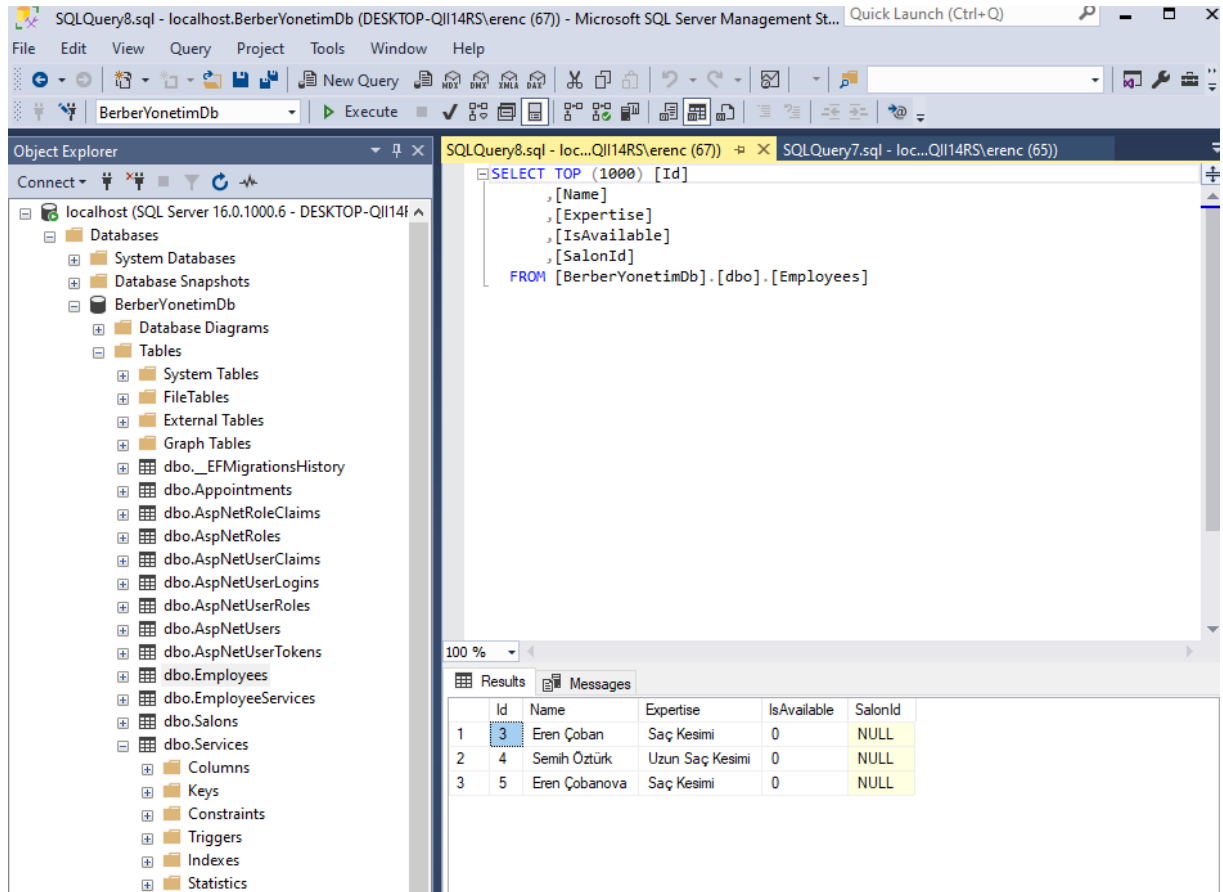


Sırada admin panelimiz:

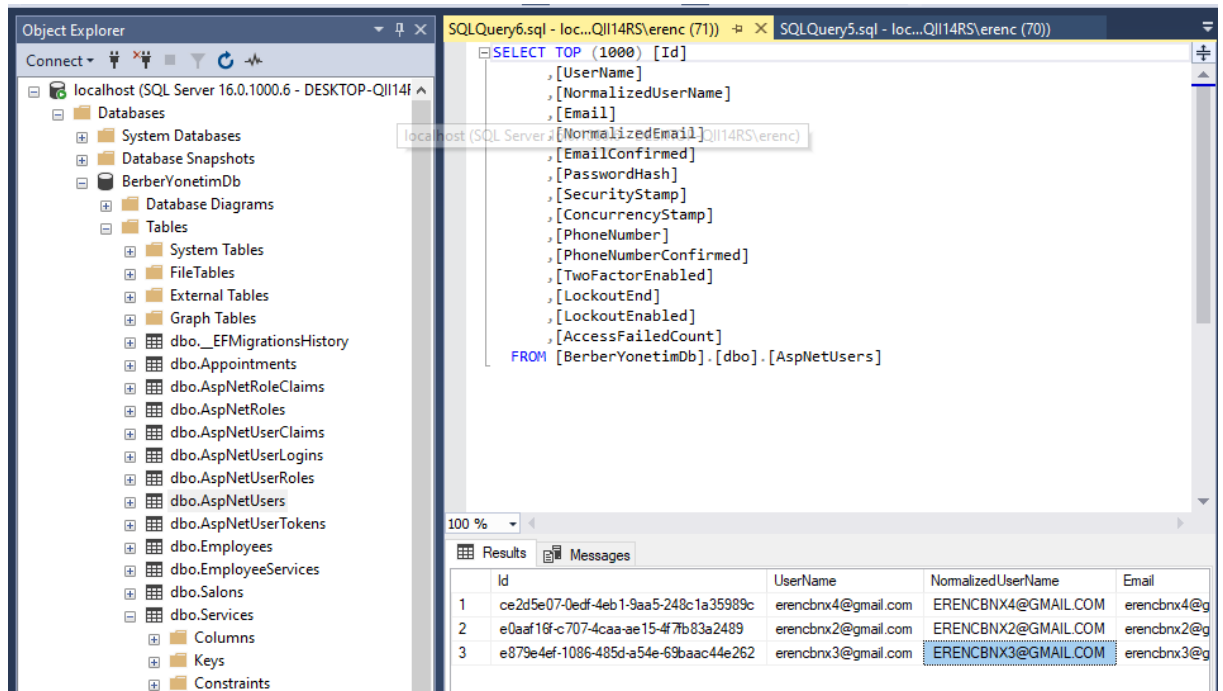


Buradan uzmanlık alanına göre çalışan ekleyip bu çalışanın işe alımını çıkarımını ve şirket için gelen randevuların uygunluğuna göre randevu silme özelliğine sahip olduğunuz bir ekran sizi karşılıyor burada admin kontrollerini yapabilirsiniz .

Calisanlar veritabanı görseli:



Kullanıcılar veritabanı görseli :



Randevular veritabanı görseli:

SQLQuery7.sql - localhost.BerberYonetimDb (DESKTOP-QI14RS\erenc (65)) - Microsoft SQL Server Management Studio Quick Launch (Ctrl+Q)

File Edit View Query Project Tools Window Help

Connect | New Query | Execute | SQLQuery7.sql - loc...QI14RS\erenc (65) | SQLQuery6.sql - loc...QI14RS\erenc (71))

Object Explorer

- localhost (SQL Server 16.0.1000.6 - DESKTOP-QI14RS)
- Databases
 - System Databases
 - Database Snapshots
 - BerberYonetimDb
 - Database Diagrams
 - Tables
 - System Tables
 - FileTables
 - External Tables
 - Graph Tables
 - dbo.__EFMigrationsHistory
 - dbo.Appointments
 - dbo.AspNetRoleClaims
 - dbo.AspNetRoles
 - dbo.AspNetUserClaims
 - dbo.AspNetUserLogins
 - dbo.AspNetUserRoles
 - dbo.AspNetUsers
 - dbo.AspNetUserTokens
 - dbo.Employees
 - dbo.EmployeeServices
 - dbo.Salons
 - dbo.Services
 - Columns
 - Keys
 - Constraints
 - Triggers

```
SELECT TOP (1000) [Id]
, [AppointmentTime]
, [EmployeeId]
, [ServiceId]
, [UserId]
, [CustomerName]
FROM [BerberYonetimDb].[dbo].[Appointments]
```

100 %

Results Messages

	Id	AppointmentTime	EmployeeId	ServiceId	UserId	CustomerName
1	3	2024-12-30 07:30:00.0000000	3	1	erencbrx3@gmail.com	erencbrx3@gmail.com
2	4	2024-12-30 07:30:00.0000000	4	1	erencbrx3@gmail.com	erencbrx3@gmail.com
3	5	2024-12-29 06:30:00.0000000	3	1	erencbrx5@gmail.com	erencbrx5@gmail.com