

Nama: Surya Halim

NIM: 535210020

## Manual Book

Aplikasi ini merupakan sebuah aplikasi berbasis web yang dirancang untuk menampilkan data pengunjung wisata di berbagai kota, memudahkan pencarian informasi mengenai kota-kota tersebut, tren pengunjung dalam grafik, serta negara-negara dengan jumlah pengunjung terbanyak. Website ini dapat membantu pengguna untuk mendapatkan gambaran umum mengenai popularitas kota tujuan wisata dan tren kunjungan dalam periode waktu tertentu.

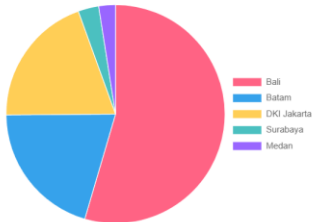
### Melihat Data Kota yang Paling Sering Dikunjungi

1. Buka halaman Dashboard



2. Perhatikan bagian kiri yang menampilkan daftar kota terpopuler

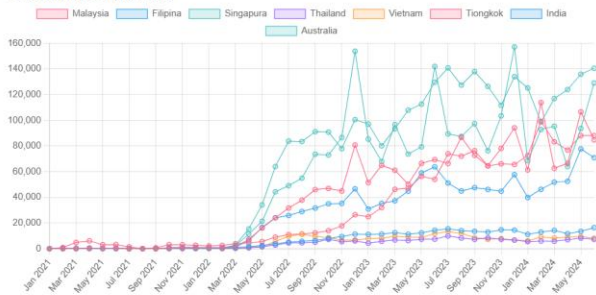
Kota Terpopuler



## Menganalisis Grafik Tren Pengunjung

1. Lihat bagian kanan halaman Dashboard untuk melihat grafik tren pengunjung.

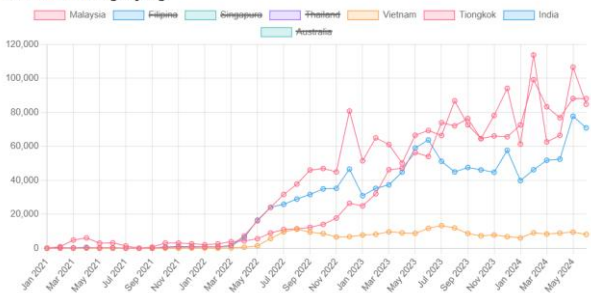
Grafik Tren Pengunjung



2. Gunakan *filter* di atas grafik untuk memilih negara dan melihat tren pengunjung dari negara tersebut.

3. Grafik akan diperbarui secara otomatis berdasarkan pilihan negara.

Grafik Tren Pengunjung



### Melihat Laporan Berdasarkan Filter Tertentu

1. Pilih filter **Kota**, **Bulan**, **Tahun**, atau **Asal Kebangsaan** sesuai kebutuhan Anda.

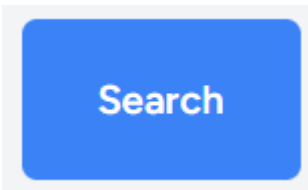
Semua Kota

Semua Bulan

Semua Tahun

Asal Kebangsaan

2. Klik tombol **Search** untuk menampilkan hasil laporan di tabel di bawahnya.

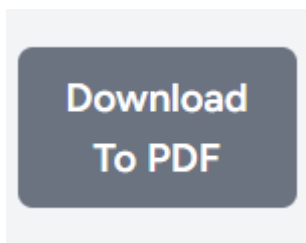


3. Data yang ditampilkan pada table akan berubah sesuai dengan filternya.

Semua Kota	Semua Bulan	Semua Tahun	Asal Kebangsaan	Search	Download To PDF
KOTA	BULAN	TAHUN	ASAL KEBANGSAAN	JUMLAH PENGUNJUNG	
DKI Jakarta	Jan	2021	Malaysia	15	
DKI Jakarta	Jan	2021	Filipina	16	
DKI Jakarta	Jan	2021	Singapura	9	
DKI Jakarta	Jan	2021	Thailand	6	
DKI Jakarta	Jan	2021	Vietnam	1	
DKI Jakarta	Jan	2021	Tiongkok	61	
DKI Jakarta	Jan	2021	India	10	
DKI Jakarta	Jan	2021	Australia	26	
Bali	Jan	2021	Malaysia	1	
Surabaya	Jan	2021	Malaysia	1	

## Mengunduh Laporan ke PDF

1. Setelah laporan ditampilkan di tabel, klik **Download To PDF** untuk mengunduh data dalam format PDF.



2. Data pada *table* tersebut akan otomatis terunduh ke dalam file *directory* anda.



## Membaca Deskripsi Lengkap

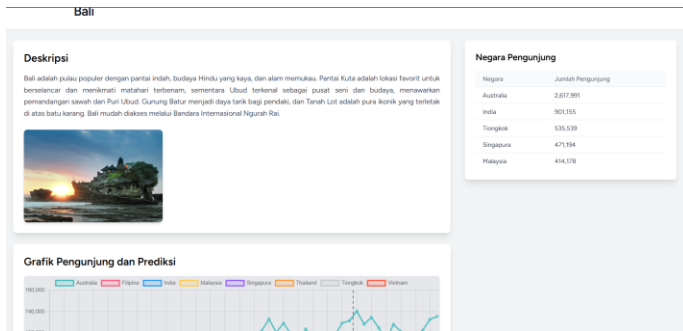
1. Untuk mendapatkan deskripsi lengkap, klik pada kartu kota yang diinginkan.



### DKI Jakarta

Jakarta, ibu kota Indonesia, adalah pusat pemerintahan, ekonomi, dan budaya yang memadukan tradisi dan modernitas. Dengan gedung-gedung pencakar langit...

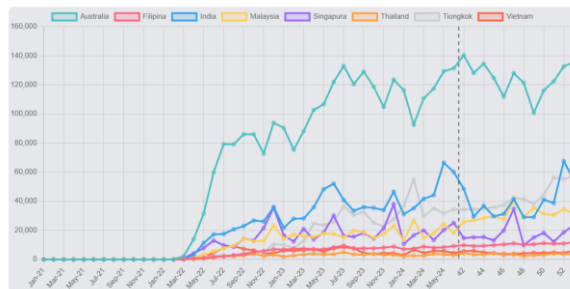
2. Setelah itu pengguna diarahkan ke halaman detail kota dengan informasi lebih rinci.



## Menganalisis Grafik Pengunjung

1. Lihat grafik di sisi bawah halaman deskripsi kota untuk memahami tren jumlah pengunjung berdasarkan negara.

**Grafik Pengunjung dan Prediksi**



## Mengunggah File CSV

1. Klik **Choose File** untuk membuka jendela file explorer.

### Upload CSV File

Choose CSV file

Choose File No file chosen

Upload and Import

2. Pilih file CSV yang berisi data pengunjung yang sesuai.

### Upload CSV File

Choose CSV file

Choose File data\_kota.csv

Upload and Import

3. Setelah file dipilih, klik tombol **Upload and Import**.



### Upload and Import

4. Sistem akan memberikan notifikasi tentang status unggahan, apakah berhasil atau terjadi kesalahan. Pastikan file yang diunggah sudah sesuai dengan format yang diharapkan

### Upload CSV File

CSV Data Imported Successfully!

Choose CSV file

Choose File

No file chosen

Upload and Import

## Fitur Tambah Kota

1. Setelah login sebagai admin, navigasikan ke menu **Kota**



2. Klik tombol **Tambah Kota** yang terletak di pojok kanan atas halaman.

### 3. Isi Form Tambah Kota

## Tambah Kota

Nama Kota:

Deskripsi:

Upload Gambar:

Choose File No file chosen

Batal

Simpan

### 4. Klik tombol **Simpan**.

Simpan

### 5. Jika data berhasil disimpan, pesan sukses akan muncul di bagian atas halaman.

Kota berhasil ditambahkan.

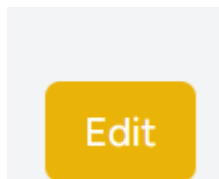
### 6. Kota baru yang ditambahkan akan muncul di daftar kota pada halaman **Kota**.

## Fitur Edit Kota

1. Setelah login, navigasikan ke menu **Kota** di dashboard.



2. Klik Tombol Edit



3. Perbarui Informasi
  - Perbarui Nama Kota jika diperlukan.
  - Edit deskripsi kota pada field Deskripsi.
  - Untuk mengganti gambar, klik Pilih **File**, lalu unggah gambar baru. Gambar lama akan otomatis diganti.

**Edit Kota**

Nama Kota:

Bali

Deskripsi:

Bali adalah pulau populer dengan pantai indah, budaya Hindu yang kaya, dan alam memukau.

Upload Gambar:

Choose File Bali.jpg



Batal Update

- Setelah selesai, klik tombol **Update**.

Update

- Jika data berhasil diperbarui, pesan sukses akan muncul di bagian atas halaman.

Kota berhasil diperbarui

- Informasi kota yang diperbarui akan terlihat di daftar kota pada halaman **Kota**