

Manual User Web



Anggota Kelompok :

I KOMANG GEDE SURYA RISKI DEWANTA

(12/2015354029)

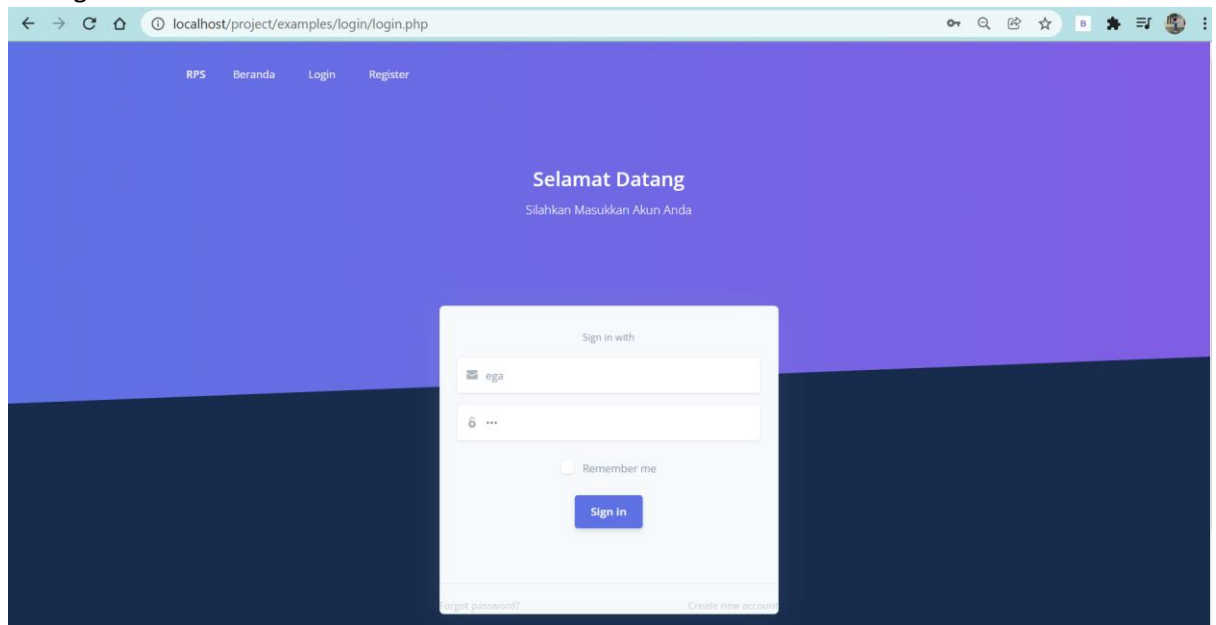
TEKNOLOGI REKAYASA PERANGKAT LUNAK

TEKNIK ELEKTRO

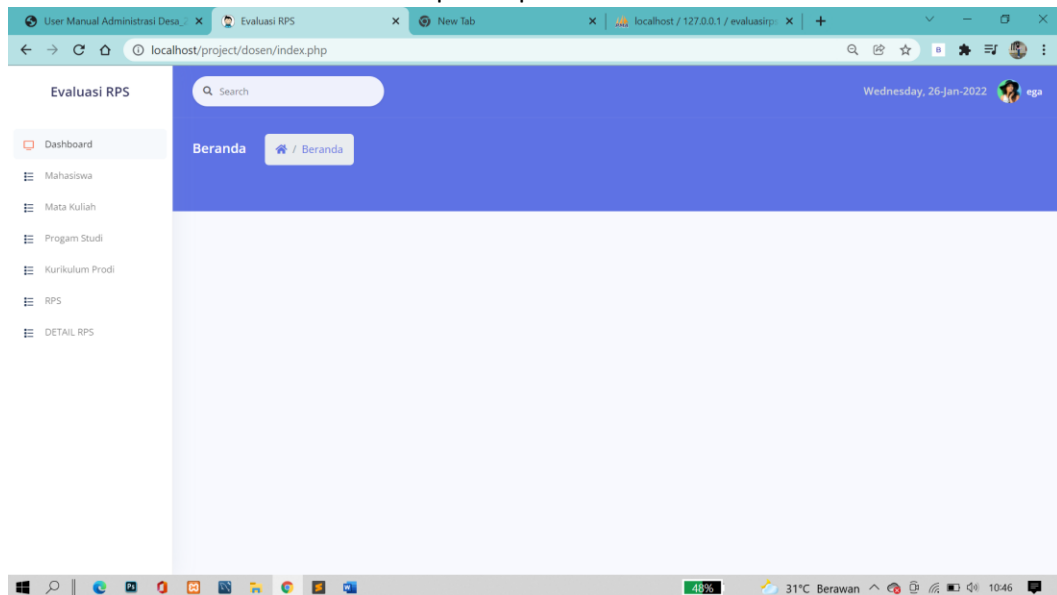
POLITEKNIK NEGERI BALI

KOTA BADUNG 2021

Tampilan awal akan langsung ke login web rps lalu isi username dan password setelah itu klik sign in



Setelah itu akan muncul dashboard sesuai dengan user yang telah di login disini karena yang login versi dosen maka akan muncul seperti ini. Disini dosen hanya bisa membuat table mahasiswa, program studi, kurikulum prodi sedangkan untuk table rps, rspdetail, dan matakuliah bisa di tambah edit maupun hapus oleh user dosen.



Tampilan dari mahasiswa ,program studi dan kurikulum prodi

localhost/project/examples/mahasiswa/Mahasiswa1.php

Wednesday, 26-Jan-2022

Evaluasi RPS

Search

Tables / Mahasiswa

Halaman : 1 |
Total anggota : 3 orang

NO	NIM	NAMA MAHASISWA	ALAMAT	NO TELP	TAHUN DI TERIMA	USER NAME	PRODI
1	2015354022	Ardhita	denpasar	08934234	2111	ardhita	TRPL
2	2015354029	Surya Riski Dewanta	singaraja	21414	52542	surya12	Otomasi
3	2015354040	Karina Gaya Tri	tabanan	0869534856	2020	Karina123	Pariwisata

localhost/project/examples/programstudi/programstudi1.php

Wednesday, 26-Jan-2022

Evaluasi RPS

Search

Tables / Program Studi

Halaman : 1 | 2 |
Total anggota : 9 orang

NO	KODE PRODI	NAMA PRODI	NIP KAPRODI
1	1100	Sipil	543219
2	1111	TRPL	098765
3	1221	Manajemen Informasi	345678
4	2299	sastra Inggris	210987
5	4321	Listrik	765432

localhost/project/examples/kurikulumprodi/kurikulumprodi1.php

Wednesday, 26-Jan-2022

Evaluasi RPS

Search

Tables / Kurikulum Prodi

Halaman : 1 | 2 |
Total anggota : 10 orang

NO	KODE	KURIKULUM
1	78901	2011
2	67890	2012
3	23456	2013
4	89012	2014
5	43210	2015

Tampilan untuk matakuliah ,rps,rps detail

Halaman: 1 | 2
Total anggota: 6 orang

NO	KODE MATA KULIAH	NAMA MATA KULIAH	SKS	SKS TEORI	SKS PRAKTER	SEMESTER	KURIKULUM	ACTION
1	AM7	Aljabar Matriks	3	3	0	1	2012	Edit Hapus
2	BB12	Bahasa Bali	3	1	2	2	2011	Edit Hapus
3	BI23	Bahasa Inggris	3	2	1	3	2022	Edit Hapus
4	PO9	Pemrograman Orientasi	4	2	2	4	2015	Edit Hapus
5	rfaa	aaaaa	3	4	5	3	2019	Edit Hapus

Halaman: 1 | 1
Total anggota: 4 orang

NO	ID RPS	SEMESTER	MATA KULIAH	DOSEN	ACTION
1	1234567908	5	Bahasa Inggris	Putu Bagus	Edit Hapus
2	1234567909	2	web dasar	Muhammad Santoso	Edit Hapus
3	1234567910	3	Bahasa Inggris	Supartha	Edit Hapus
4	1234567911	1	Bahasa Bali	Muhammad Santoso	Edit Hapus

Halaman: 1 | 1
Total anggota: 3 orang

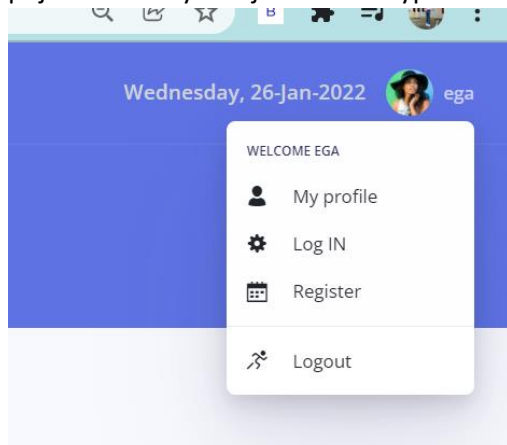
NO	ID DETAIL	ID RPS	MINGGU	MATERI	KETERANGAN	DETAIL	ACTION
1	3	1234567909	4	Aljabar	Tidak	Tidak	Edit Hapus
2	5	1234567908	5	Aljabar	Hadir	Ya	Edit Hapus
3	6	1234567908	5	Isi Inggris	Hadir	Tidak	Edit Hapus

Jika User dosen ingin menambahkan data di ditabel user tinggal mengeklik tombol tambah(disini saya contohkan rps) yang bewarna biru tua di atas table lalu akan muncul tampilan seperti ini,lalu tambahkan data sesuai keinginan lalu klik simpan.

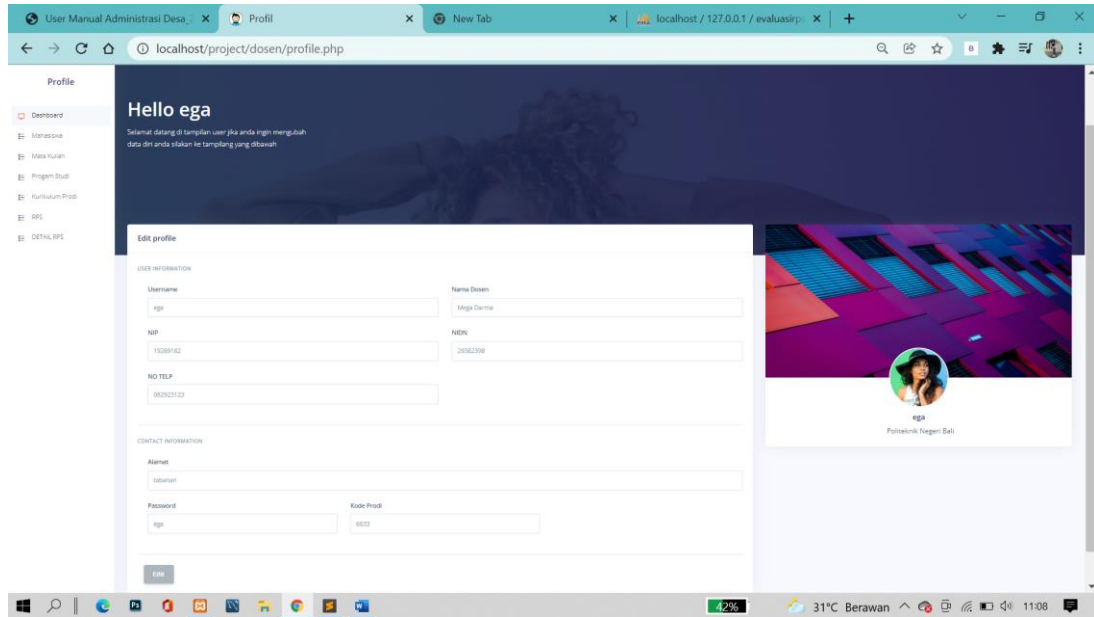
Maka akan muncul di table rps seperti ini
Untuk edit tampilan nya sama seperti tambah rps dan untuk hapus user hanya perlu klik hapus dan data akan terhapus dengan sendirinya.

NO	NO UR RPS	SEMESTER	MATA KULIAH	DOSEN	ACTION
1	123456789	5	Bahasa Inggris	Patu Begun	Edit Hapus
2	123456790	2	web dasar	Muhamad Santoso	Edit Hapus
3	123456791	3	Bahasa Inggris	Sopela	Edit Hapus
4	123456792	1	Bahasa Bali	Muhamad Santoso	Edit Hapus
5	123456793	3	Bahasa Bali	Mega Dharma	Edit Hapus

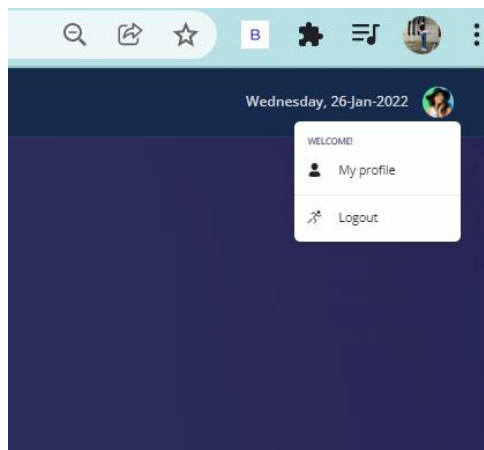
Jika dosen ingin mengubah data pribadi mereka,mereka hanya mencari menu profile di pojok kanan layer saja lalu klik myprofile



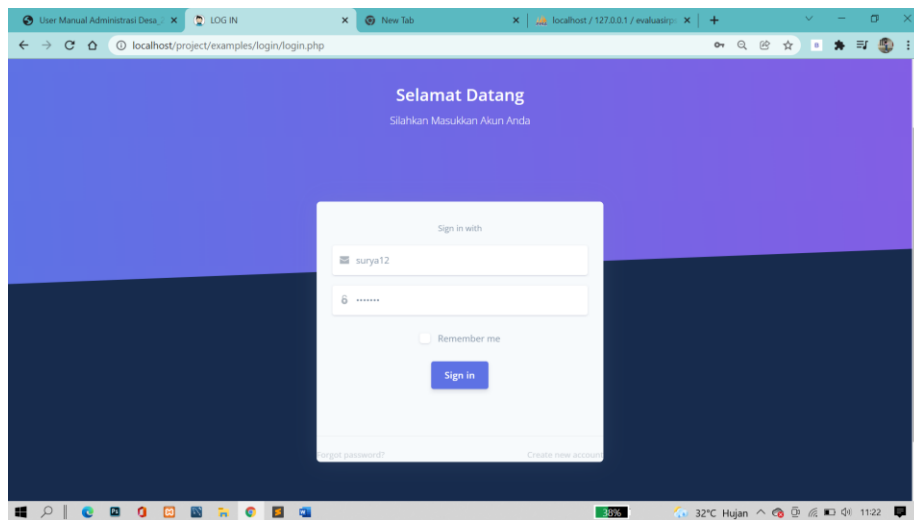
Maka akan muncul tampilan seperti ini



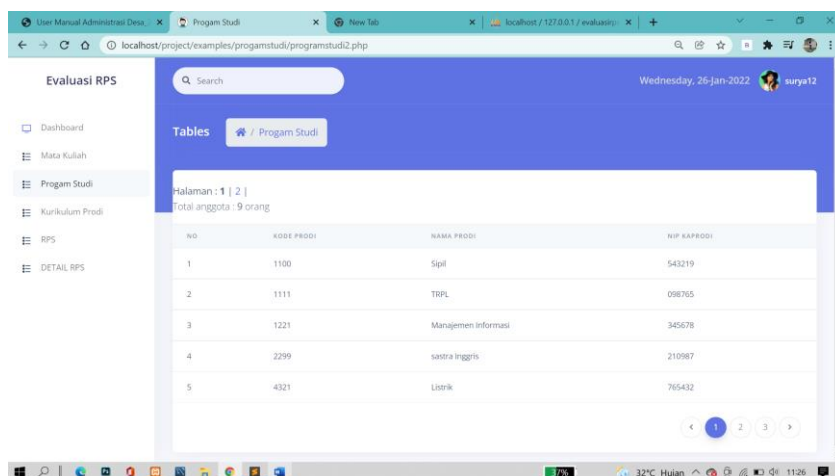
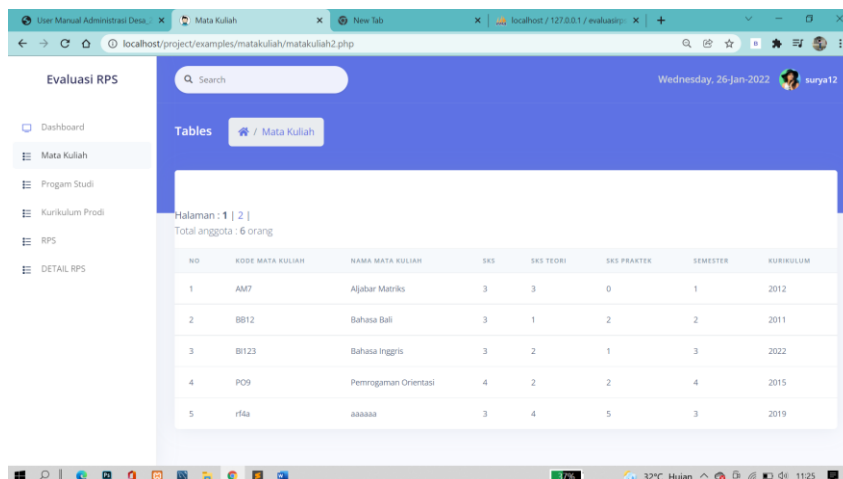
Jika user ingin mengubah data mereka ,mereka hanya perlu mengetik di kolom yang sudah diberikan lalu klik tombol edit yang berada di bawah table dan jika user ingin keluar dari web user hanya perlu ke menu logout yang berada di pojok kanan dan user akan berhasil ke logout



Lalu akan Kembali ke tampilan awal yaitu login setelah itu kita beralih ke versi mahasiswa



Nah untuk user mahasiswa hanya bisa melihat tampilan table saja



Evaluasi RPS

Dashboard

Mata Kuliah

Program Studi

Kurikulum Prodi

RPS

DETAIL RPS

Search

Wednesday, 26-Jan-2022

surya12

Tables

Kurikulum Prodi

Halaman : 1 | 2 |

Total anggota : 10 orang

NO	KODE	KURIKULUM
1	78901	2011
2	67890	2012
3	23456	2013
4	89012	2014
5	43210	2015

<

1

2

3

>

Evaluasi RPS

Dashboard

Mata Kuliah

Program Studi

Kurikulum Prodi

RPS

DETAIL RPS

Search

Wednesday, 26-Jan-2022

surya12

Tables

RPS

Halaman : 1 |

Total anggota : 5 orang

NO	NO ID RPS	SEMESTER	MATA KULIAH	DOSEN
1	1234567908	5	Bahasa Inggris	Putu Bagus
2	1234567909	2	web dasar	Muhamad Santoso
3	1234567910	3	Bahasa Inggris	Supada
4	1234567911	1	Bahasa Bali	Muhamad Santoso
5	1234567912	3	Bahasa Bali	Mega Darma

<

1

2

3

>

Evaluasi RPS

Dashboard

Mata Kuliah

Program Studi

Kurikulum Prodi

RPS

DETAIL RPS

Search

Wednesday, 26-Jan-2022

surya12

Tables

RPS Detail

Halaman : 1 |

Total anggota : 3 orang

NO	NO ID DETAIL	NO ID RPS	MINGGU	MATERI	KETERANGAN	SESUAI
1	3	1234567909	4	Aljabar	Tidak	Tidak
2	5	1234567908	5	Aljabar	Hadir	Ya
3	6	1234567908	5	b ingris	Hadir	Tidak

<

1

2

3

>

Disini user mahasiswa hanya bisa mengubah data diri mereka saja dengan mencari menu profile di pojok kanan lalu klik my profile

The screenshot shows a web browser window with the URL `localhost/project/mahasiswa/profile.php`. The page is titled "Edit profile" and features a sidebar menu on the left. The main content area is divided into two sections: "USER INFORMATION" and "CONTACT INFORMATION".

USER INFORMATION

Username	Nama Mahasiswa
surya12	Surya Riski Dewanta
NIM	Tahun Diterima
2015354029	52542
NO TELP	
21414	

CONTACT INFORMATION

Alamat	Password	Kode Prodi
singaraja	surya12	5678

At the bottom of the form, there is an "Edit" button. On the right side, there is a profile card for "surya12" from "Politeknik Negeri Bali" with a profile picture.

Jika user ingin mengubah data mereka hanya perlu mengetik ulang di tampilan disana lalu jika sudah mengubah data user tinggal klik tombol edit di bawah table sama seperti tadi jika user ingin logout user hanya perlu mencari di menu profile di pojok kanan dan klik logout.

Sekarang untuk tampilan admin, disini admin bisa mengakses semua data dari evaluasi rps dan admin juga bisa menambah data ,mengedit dan menghapus data dari semua table yang ada

The screenshot shows the 'Dosen' (Lecturer) management page. The page has a sidebar with navigation links: Dashboard, Dosen, Mahasiswa, Mata Kuliah, Program Studi, Kurikulum Prodi, RPS, and DETAIL RPS. The main content area displays a table of lecturers with columns: NO, NIP, NIDN, NAMA DOSEN, ALAMAT, NO TELP, USER ID, PASSWORD, NAMA PRODI, and ACTION. The table contains 4 rows of data. Above the table, there is a 'Tambah Dosen' button and pagination information: 'Halaman : 1 | 2 |' and 'Total anggota : 7 orang'.

NO	NIP	NIDN	NAMA DOSEN	ALAMAT	NO TELP	USER ID	PASSWORD	NAMA PRODI	ACTION
1	111222	765437	Sulwo Tejo	singaraja	0893456745	7	test1	Sipil	Edit Hapus
2	122233311	4546532421	Rahma Ardana	denpasar	09876568756	3	rahma	Manajemen Informatika	Edit Hapus
3	19289182	29382398	Mega Darma	tabanan	082923123	2	ega	Arsitektur	Edit Hapus
4	335566	56789878	Asep Akbar	klungkung	08145693451	12	asep	TRPL	Edit Hapus

Jika admin mau menambahkan data ,admin perlu klik tombol tambah dosen di atas lalu akan muncul tampilan seperti ini.

The screenshot shows the 'Masukkan Data Dosen' (Add Lecturer Data) form. The form is titled 'Selamat Datang' and 'Masukkan Data Dosen'. It contains input fields for NIP, NIDN, NAMA DOSEN, ALAMAT, NO TELP, and a dropdown for NAMA PRODI. There is a 'Kembali' (Back) link and a 'Simpan' (Save) button.

lalu isi data nya dan klik simpan dan data sudah tersimpan di table

Halaman: 1 | 2 |
Total anggota: 8 orang

ID	NIP	NIDN	NAMA DOSEN	ALAMAT	NO TELP	USUR ID	PASSWORD	NAMA PRODI	ACTION
1	111222	765437	Sujono Tego	singende	0893456745	7	test1	Spil	Edit Hapus
2	12223311	4545532421	Rahma Andana	dergaser	09876543756	3	rahma	Manajemen Informatika	Edit Hapus
3	13289182	29382398	Mega Derna	tabanan	082923123	2	mega	Arsitektur	Edit Hapus
4	335566	56789078	Asep Akbar	Klungbung	08145653451	12	asep	TRPL	Edit Hapus
5	8888881	99995751	Rai Gayatri (sudah edit)	tabanan	08145653451	13	rai	latihan inggris	Edit Hapus

Jika ingin mengedit data di table admin hanya perlu klik tombol edi yang berda di samping tombol hapus.dan akan muncul tampilan seperti ini

Form Edit Data Dosen:

- NIDN: 99995751
- NAMA DOSEN: Rai Gayatri (sudah edit)
- ALAMAT: tabanan
- NO TELP: 08145653451
- USUR ID: 13
- PASSWORD: rai
- NAMA PRODI: Spil
- Kembali

Dan ini hasil setelah edit untuk table yang lainnya Langkah Langkah tambah data ,edit ,hapus sama seperti table dosen ini

Halaman: 1 | 2 |
Total anggota: 8 orang

ID	NIP	NIDN	NAMA DOSEN	ALAMAT	NO TELP	USUR ID	PASSWORD	NAMA PRODI	ACTION
1	111222	765437	Sujono Tego	singende	0893456745	7	test1	Spil	Edit Hapus
2	12223311	4545532421	Rahma Andana	dergaser	09876543756	3	rahma	Manajemen Informatika	Edit Hapus
3	13289182	29382398	Mega Derna	tabanan	082923123	2	mega	Arsitektur	Edit Hapus
4	335566	56789078	Asep Akbar	Klungbung	08145653451	12	asep	TRPL	Edit Hapus
5	8888881	99995751	Rai Gayatri (sudah edit)	tabanan	08145653451	13	rai	latihan inggris	Edit Hapus