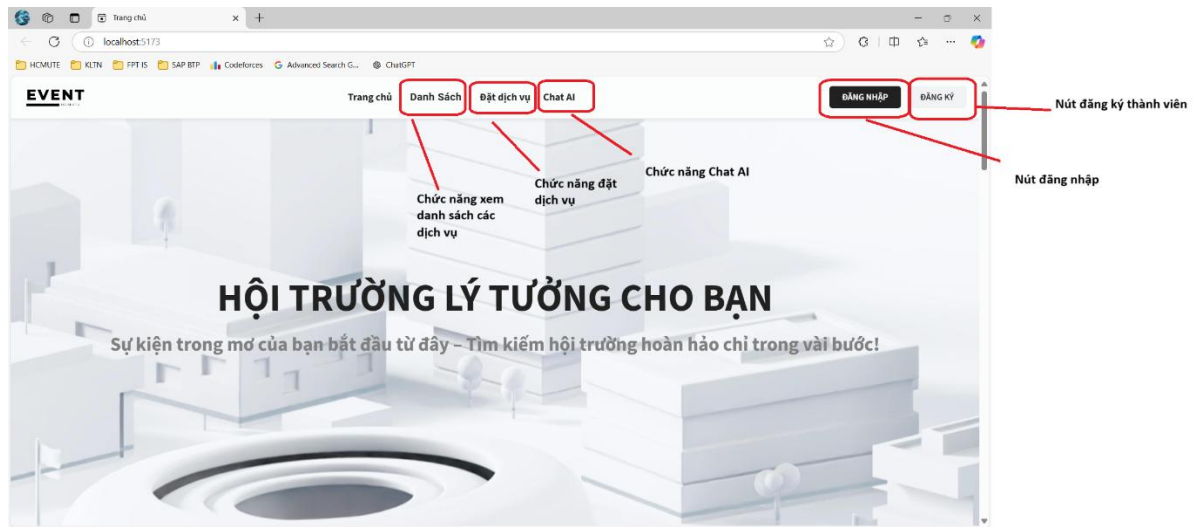


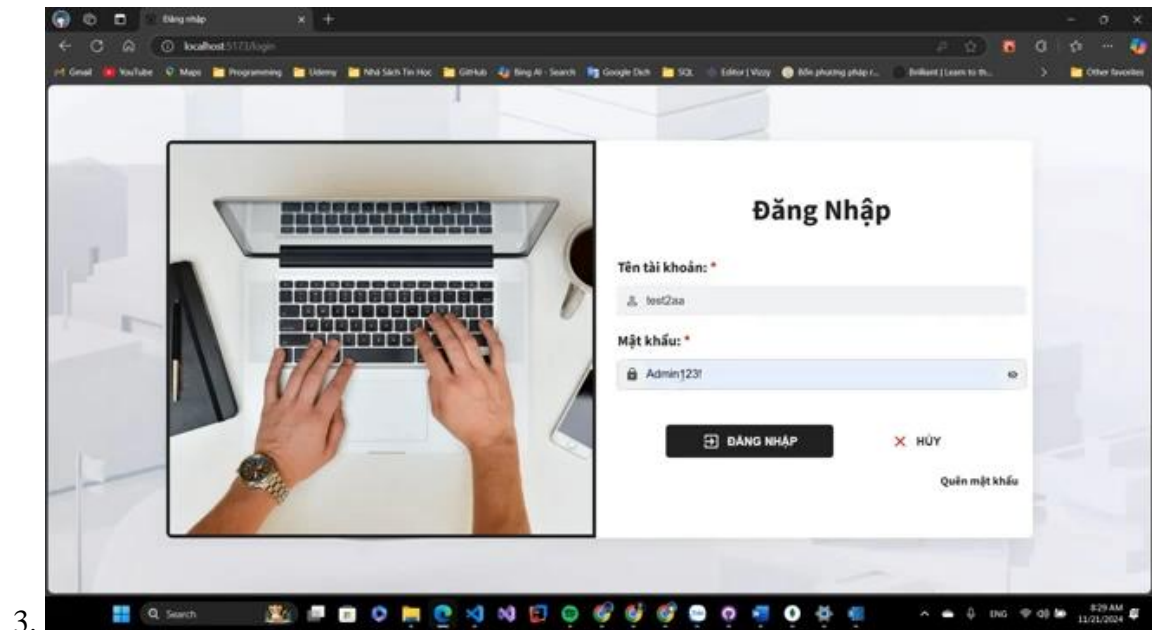
HƯỚNG DẪN SỬ DỤNG

1. Welcome Page



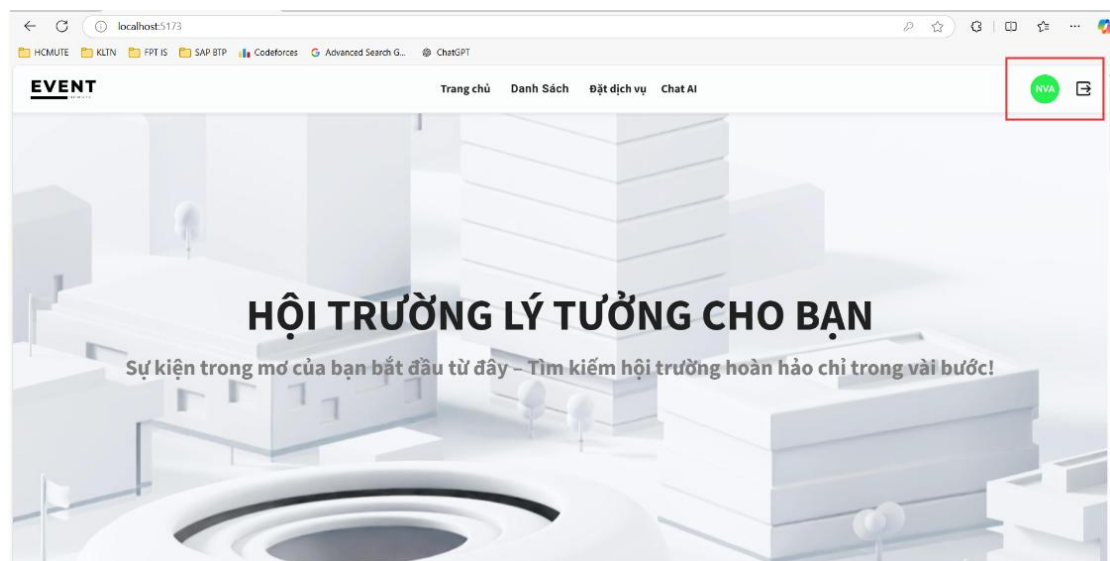
- Ở trang welcome, người dùng sẽ có thể xem giới thiệu tổng quan về website.
- Dùng các nút truy cập nhanh đến những chức năng chính như: Đăng nhập, Đăng ký, Xem danh sách các dịch vụ, Đặt dịch vụ, Chat AI

2. Login Page



- Ở giao diện Login, người dùng có thể đăng nhập vào hệ thống bằng tài khoản đã được đăng ký từ trước. Nếu tài khoản không tồn tại, hệ thống sẽ thông báo **“Tên đăng nhập hoặc mật khẩu không chính xác”**

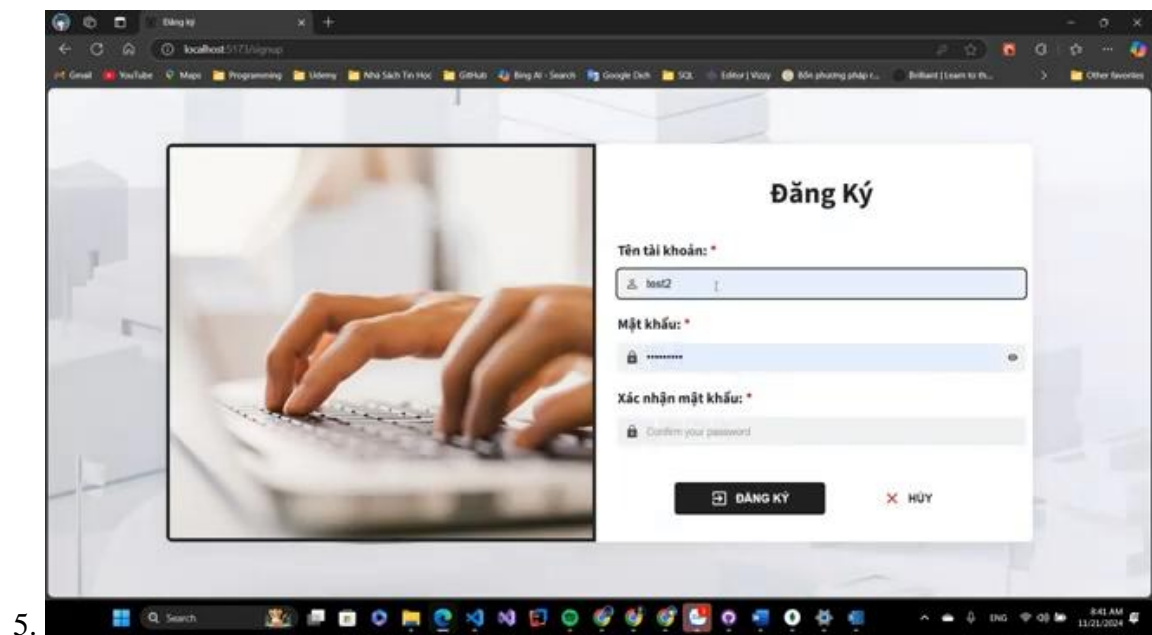
Khi đăng nhập thành công. Hệ thống sẽ điều hướng quay lại trang welcome với sự thay đổi của thanh header.



Account đối với role admin: admin1 – Admin123!

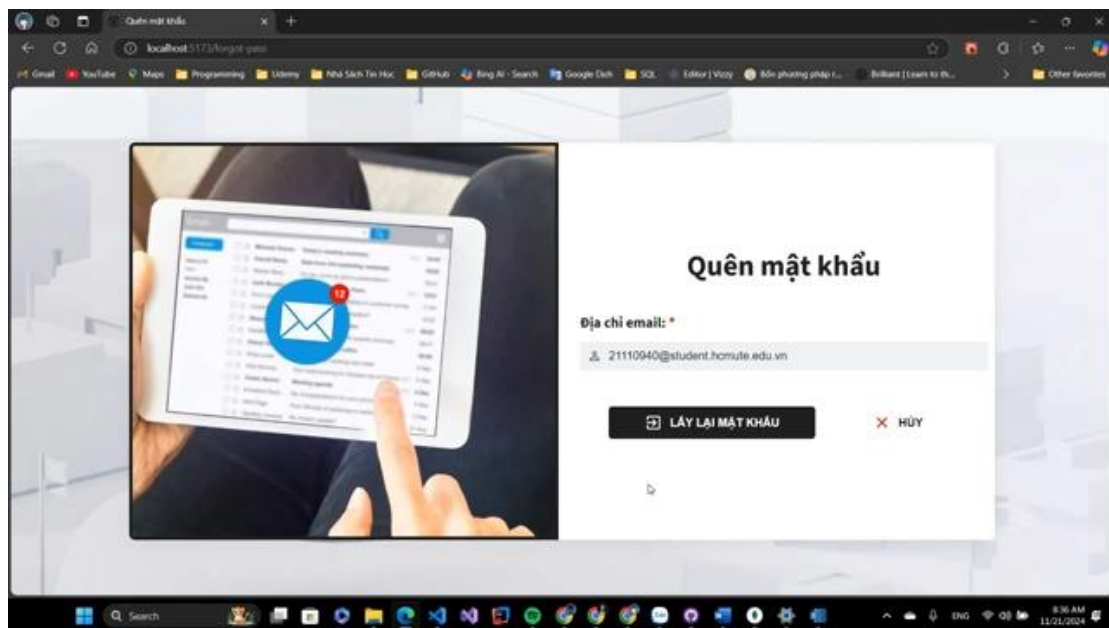
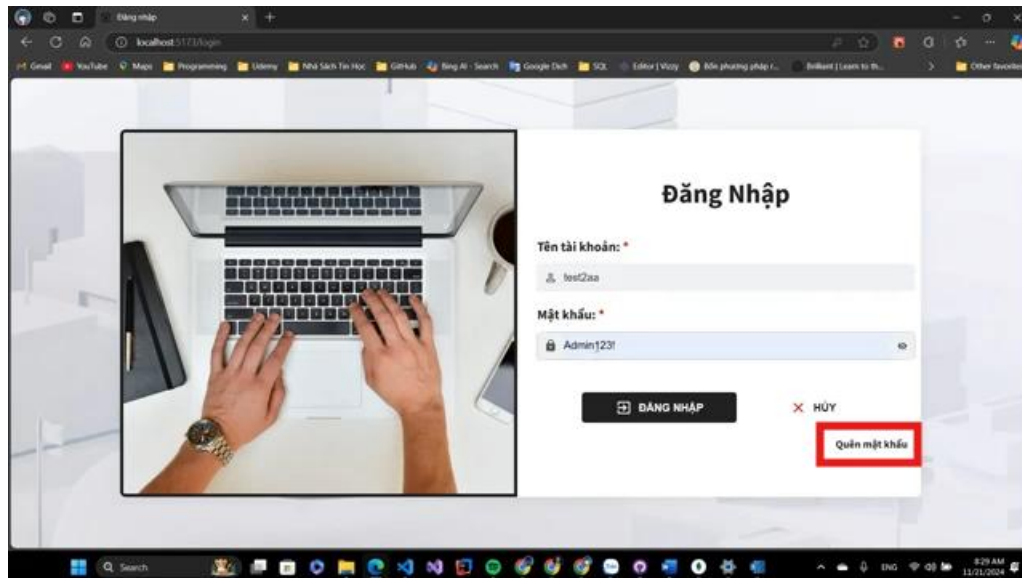
Account đối với role user: test222 – User123!

4. Sign up Page



- Ở giao diện Đăng ký tài khoản. Người dùng cần nhập Tên tài khoản, Mật khẩu, Xác nhận mật khẩu và cuối cùng là bấm nút Đăng ký thành viên. Tại bước Xác nhận mật khẩu, nếu không trùng khớp với mật khẩu phía trên, hệ thống sẽ báo lỗi ‘Mật khẩu không khớp’. Mật khẩu phải trên 8 ký tự, chứa các ký tự số, ký tự chữ và ký tự đặc biệt

6. Forgot Password Page



- Chức năng Quên mật khẩu được thực hiện như sau: Người dùng sẽ nhập email mà họ đã đăng ký trong hệ thống. Sau đó sẽ nhận được một email gửi về mật khẩu mới.
- Người dùng sẽ đăng nhập với mật khẩu mới này
- Hoàn toàn có thể thay đổi mật khẩu sau khi ‘Quên mật khẩu’

EVENT

Trang chủDanh SáchĐặt dịch vụChat AI

T

Thông tin cá nhân

T

Họ Tên:

Test222

Giới Tính:

Nam

Số điện thoại:

0944853722

Email:

lethanhvinhbt@gmail.com

Ngày sinh:

01 - Jan - 2000

Nơi sống:

Đổi mật khẩu

Email dùng để sử dụng chức năng 'Quên mật khẩu'

Các mục đã lưu

Hội trường

MC

Nhạc công

Thiệp mời

Combo

Hội trường A

Phạm Văn Đức.

Bùi Văn N

Sự kiện

Combo 1

Mật khẩu mới của bạn

Hộp thư đến

Quản lý sự kiện - System <nckh211103@gmail.com> đến tôi

08:48 Th 6, 15 thg 11 (2 ngày trước)

Mật khẩu mới của bạn

Chào trương,

Mật khẩu mới của bạn là:

7,w;f;0+9JJx

Vui lòng đăng nhập ngay lập tức để đảm bảo tính bảo mật.

Đăng nhập ngay

Trân trọng,
Quản lý sự kiện - System

7. Information Page

EVENT

Trang chủ Danh Sách Đặt dịch vụ Chat AI

Thông tin cá nhân

Họ Tên: Test222 Giới Tính: Nam

Số điện thoại: 0944853722 Email: lothanhvinhbt@gmail.com

Ngày sinh: 01-Jan-2000 Nơi sống:

Đổi mật khẩu

Thông tin cá nhân

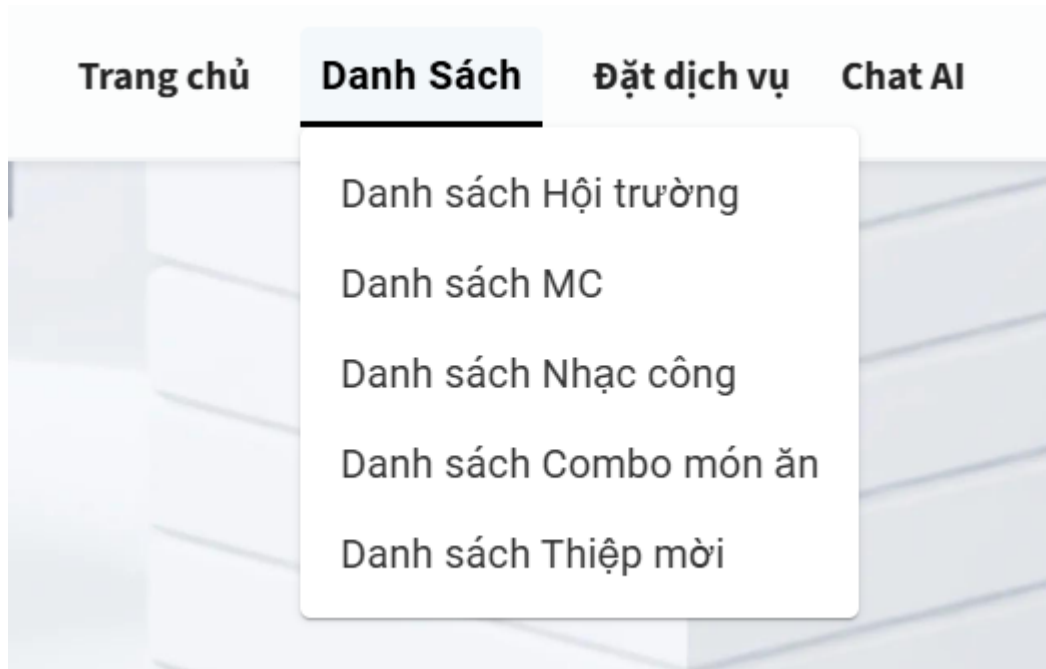
Các mục đã lưu

Hội trường	MC	Nhạc công	Thiệp mời	Combo
Hội trường A	Phạm Văn Đức	Bùi Văn N	Sự kiện	Combo 1

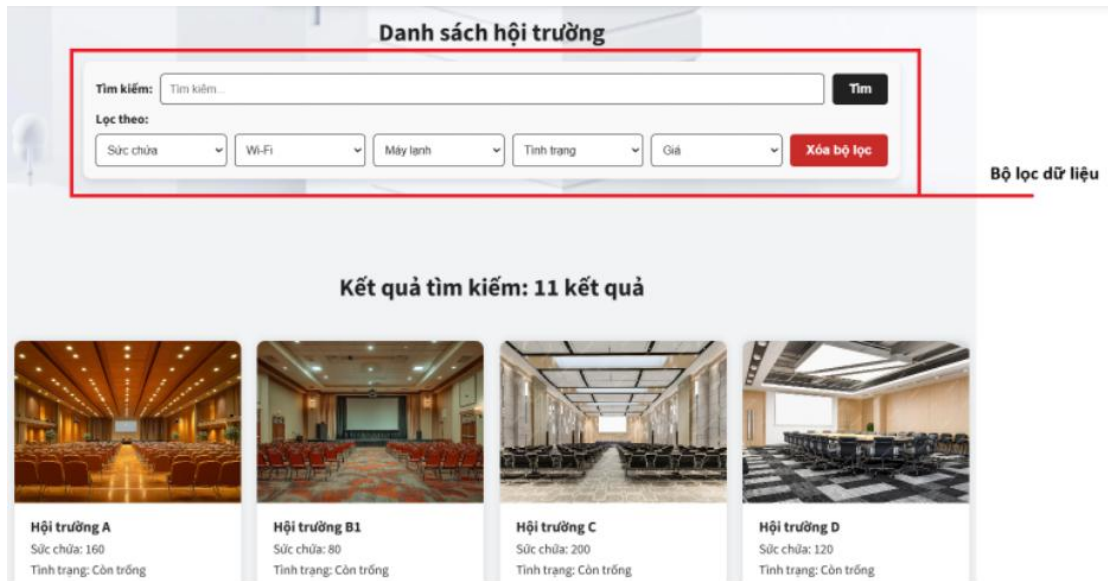
Danh sách các dịch vụ đã lưu

- Information Page sẽ có 2 phần: Thông tin cá nhân của người dùng và Danh sách các dịch vụ mà người dùng đã lưu
- Trong phần thông tin cá nhân: Người dùng có thể điều chỉnh những thông tin sao cho phù hợp với bản thân mình
- Trong phần các dịch vụ đã lưu, người dùng có thể xóa dịch vụ bằng nút X tương ứng. Các dịch vụ đã lưu sẽ phục vụ cho chức năng ‘Đặt sự kiện’

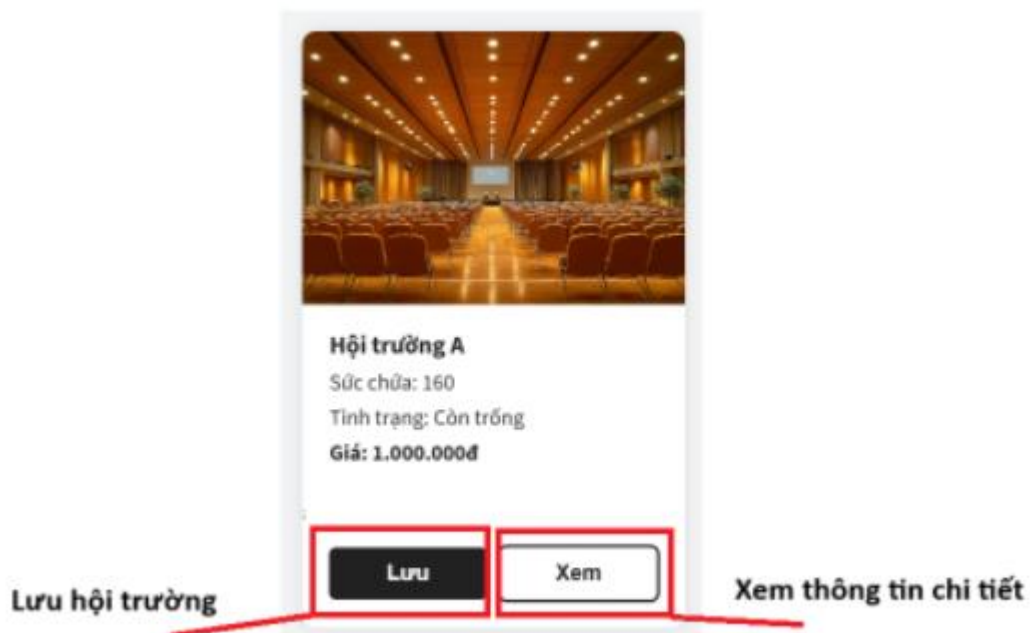
8. Danh sách các dịch vụ



- Danh sách các dịch vụ mà hệ thống có cung cấp bao gồm:
 - Danh sách hội trường
 - Danh sách MC
 - Danh sách Nhạc công
 - Danh sách Combo món ăn
 - Danh sách Thiệp mời



- Khi chọn ‘Danh sách hội trường’, những hội trường đang hoạt động sẽ được hiển thị lên giao diện cho người dùng lựa chọn



- Khi chọn ‘Lưu’, hội trường sẽ được đưa vào danh sách lưu dịch vụ của người dùng, phục vụ cho chức năng ‘Đặt sự kiện’
- Khi chọn ‘Xem’, sẽ có popup hiển thị thông tin chi tiết của hội trường để người dùng có thể xem cụ thể hơn

Hội trường A



Tên hội trường: Hội trường A

Giá: 1.000.000đ

Tình trạng: Còn trống

Sức chứa: 160

Wifi: Có

Mô tả: Hội trường sang trọng, thích hợp cho sự kiện lớn.

Máy lạnh: Có

Phòng kín: Có

Diện tích: 200 m²



Số phòng: A100

Vị trí lầu: A1

Đóng

- Tương tự, khi chọn 'Danh sách MC' thì hệ thống sẽ hiển thị những MC đang còn hoạt động để người dùng lựa chọn
- Khi chọn 'Xem', thông tin chi tiết của MC sẽ được hiện lên popup. Tại đây, người dùng có thể đánh giá MC theo quan điểm cá nhân
- Để gửi bài đánh giá, cần cung cấp các thông tin như: Tên, Số sao, Nhận xét

Nguyễn Hải Phong

Tên MC: Nguyễn Hải Phong

Số điện thoại: 0912345678

Kinh nghiệm: 6

Tình trạng: Còn trống

Giá: 1.500.000đ

Đánh giá:

Lê Thị Mai (4.5 ★): Rất chuyên nghiệp và thân thiện.

Trần Văn Nam (5 ★): Thực sự xuất sắc trong công việc.


Trương (4 ★): MC thoải mái

Thêm đánh giá

Đánh giá MC

- Tương tự với ‘Danh sách nhạc công’

Kết quả tìm kiếm: 12 kết quả



Nguyễn Văn A1


Số điện thoại: 0912345678

Kinh nghiệm: 5

Loại nhạc cụ: Guitar

Tình trạng: Còn trống

Giá: 2.000.000đ



Trần Thị D2


Số điện thoại: 0923456789

Kinh nghiệm: 4

Loại nhạc cụ: Piano

Tình trạng: Còn trống

Giá: 1.800.000đ



Phạm Văn F


Số điện thoại: 0934567890

Kinh nghiệm: 6

Loại nhạc cụ: Violin

Tình trạng: Còn trống

Giá: 2.500.000đ



Lê Minh H

Số điện thoại: 0945678901

Kinh nghiệm: 3


Loại nhạc cụ: Saxophone

Tình trạng: Đã đặt

Giá: 2.200.000đ

- ‘Danh sách combo món ăn’

Kết quả tìm kiếm: 8 kết quả




Combo 31

Loại combo: Combo Lẩu

Giá: 1.000.001đ

Lưu

Xem




Combo 1

Loại combo: Combo Âu - Á

Giá: 3.000.000đ

Lưu

Xem




Combo 2

Loại combo: Combo Âu - Á

Giá: 2.500.000đ

Lưu

Xem



Combo 4

Loại combo: Combo Thịt Đỏ


Giá: 5.000.000đ

Lưu

Xem

- ‘Danh sách Thiệp mời’

Kết quả tìm kiếm: 8 kết quả




Thiệp Cưới

Giá: 5.000đ

Lưu

Xem




Thiệp Cưới

Giá: 6.000đ

Lưu

Xem




Thiệp Sinh Nhật

Giá: 3.000đ

Lưu

Xem



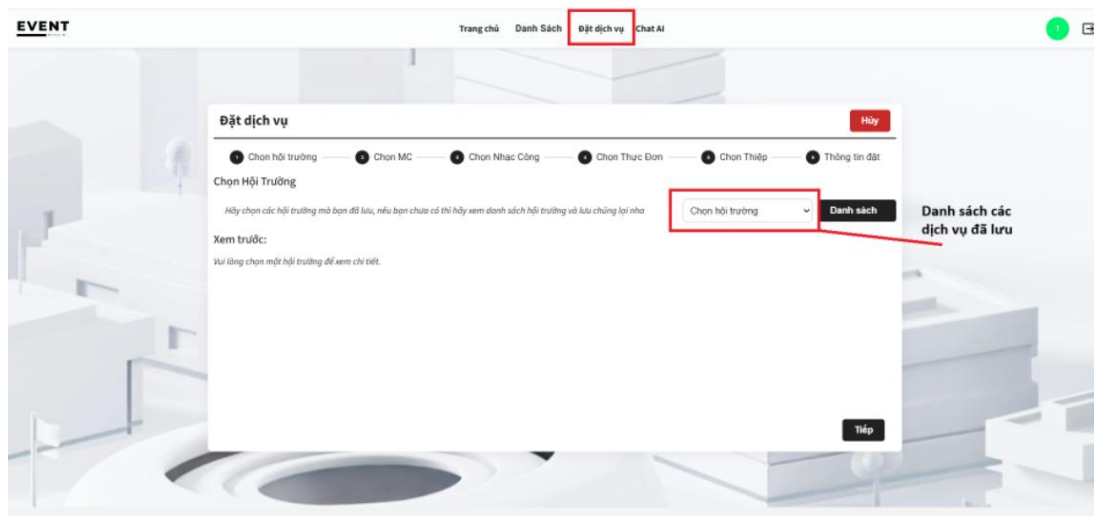
Thiệp Sinh Nhật

Giá: 3.500đ

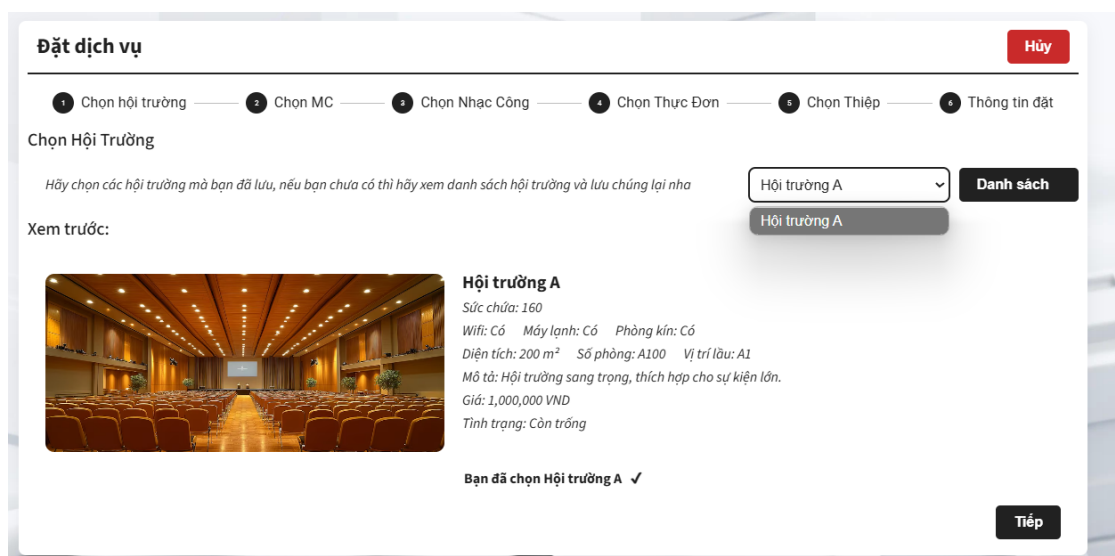
Lưu

Xem

9. Order Page



- Ở màn hình ‘Đặt sự kiện’, người dùng sẽ thực hiện 6 bước:
 - o Chọn hội trường
 - o Chọn MC
 - o Chọn nhạc công
 - o Chọn thực đơn
 - o Chọn thiệp mời
 - o Thông tin đặt sự kiện
- Đối với các bước chọn dịch vụ, người dùng sẽ xem lại danh sách các dịch vụ mà mình đã ‘Lưu’ và chọn cái phù hợp. Nếu chưa ‘Lưu’ bất kỳ dịch vụ nào thì người dùng có thể bấm vào nút ‘Danh sách’ để điều hướng đến Danh sách dịch vụ tương ứng.



- Ở bước 6, người dùng sẽ phải điền thông tin đặt sự kiện để hoàn tất thủ tục đăng ký. Các thông tin cần điền bao gồm:
 - o Thời điểm bắt đầu
 - o Thời điểm kết thúc
 - o Số lượng bàn ăn (Số nguyên dương)
 - o Số lượng thiệp mời (Số nguyên dương)
 - o Ghi chú (nếu có)

Đặt dịch vụ

Hủy

✓ Chon hội trường

✓ Chon MC

✓ Chon Nhạc Công

✓ Chon Thực Đơn

✓ Chon Thiệp

6 Thông tin đặt

Thông tin đặt sự kiện

Thời gian tổ chức sự kiện

17/11/2024 16:35

Thời điểm kết thúc sự kiện

17/11/2024 16:35

Số lượng bàn ăn

0

Số lượng thiệp mời

0

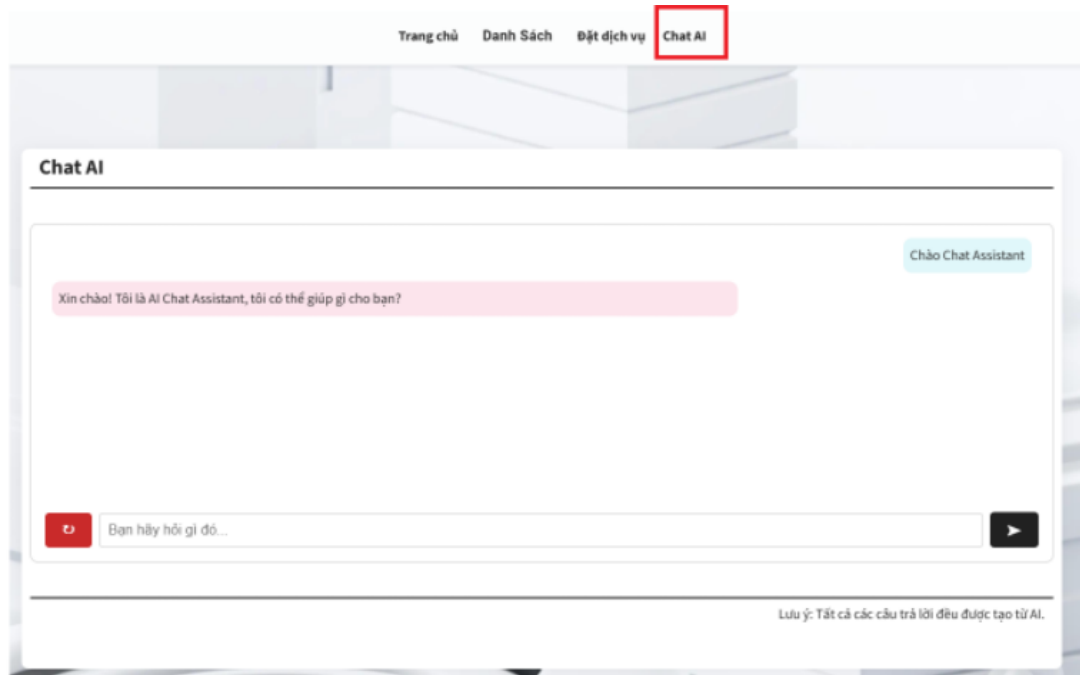
Ghi chú

Quay lại

Hoàn tất

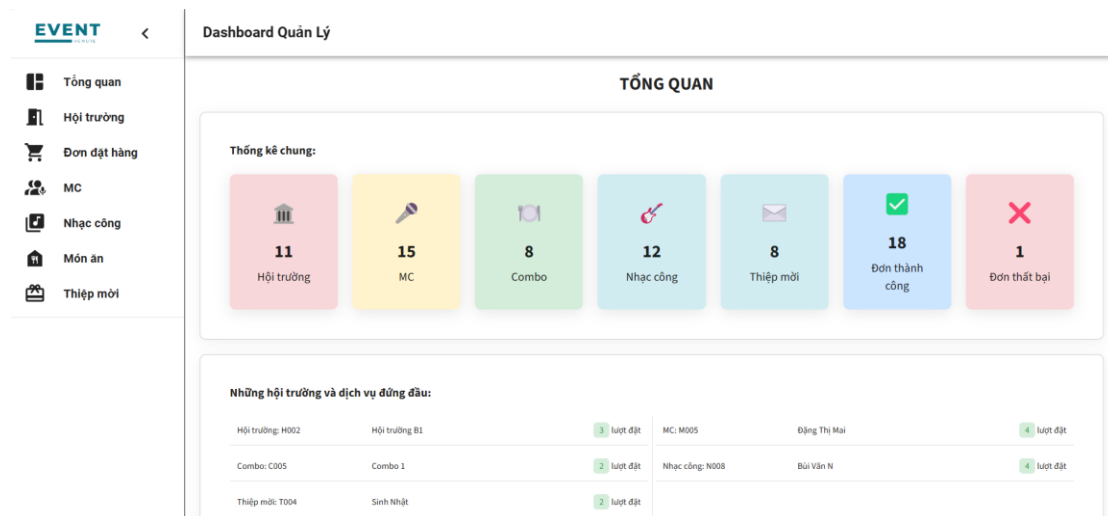
- Khi hoàn tất thông tin, người dùng bấm nút ‘Hoàn tất’ và hệ thống sẽ ghi nhận đơn đặt sự kiện này
- Đơn đặt sự kiện được duyệt bởi Admin hệ thống

10. Chat AI Page



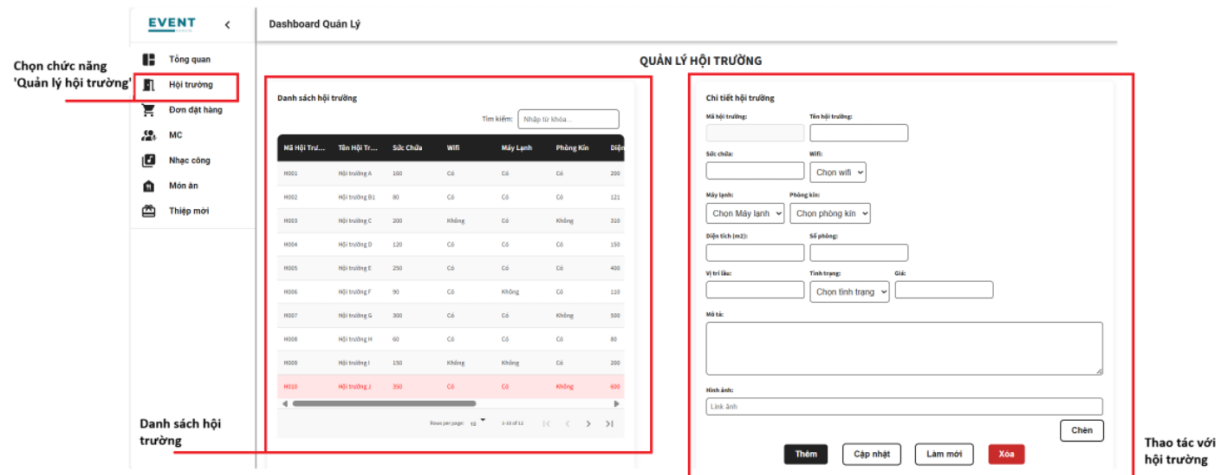
- Ngoài ra, người dùng có thể sử dụng chức năng Chat AI để tham khảo các dịch vụ cần sử dụng trong một sự kiện

11. Dashboard tổng quan của Admin

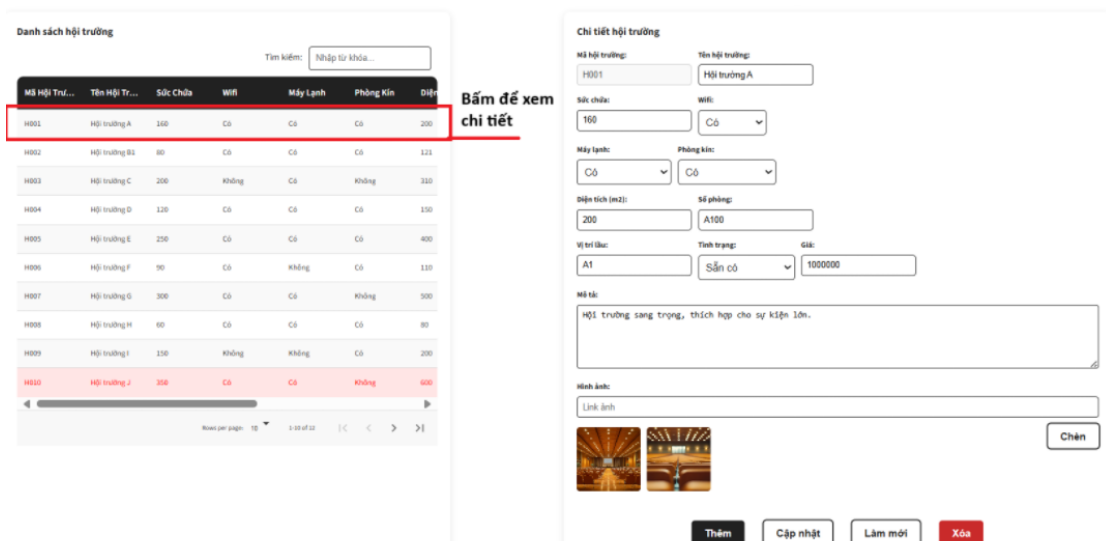


- Đối với role Admin sẽ có thêm các màn hình quản lý:
 - o Quản lý Tổng quan
 - o Quản lý Hội trường (Xem thông tin, thêm, xóa, sửa hội trường)
 - o Quản lý Đơn đặt hàng (Xem thông tin, chấp nhận/từ chối đơn đặt hàng, xác nhận đơn đã hoàn thành)
 - o Quản lý MC (Xem thông tin, thêm, xóa, sửa MC)
 - o Quản lý Nhạc công (Xem thông tin, thêm, xóa, sửa nhạc công)
 - o Quản lý Món ăn (Xem thông tin, thêm, xóa, sửa combo món ăn)
 - o Quản lý Thiệp mời (Xem thông tin, thêm, xóa, sửa thiệp mời)
- Ở dashboard tổng quan, Admin sẽ có thể xem tổng quát các thông tin trong hệ thống, bao gồm: Số lượng các dịch vụ, số lượng đơn đặt hàng, những dịch vụ được đặt nhiều,...

12. Quản lý hội trường



- Ở màn hình ‘Quản lý hội trường’ sẽ có 2 tab: Danh sách hội trường và Thông tin chi tiết hội trường
- Trong tab Danh sách hội trường, những hội trường không còn hoạt động sẽ được highlight màu đỏ để nhận biết
- Trong tab Thông tin chi tiết hội trường, Admin có thể thêm, xóa, sửa hội trường cụ thể. Lưu ý chức năng xóa sẽ không làm mất hẳn hội trường mà chỉ cập nhật trạng thái ‘Active: false’ và hội trường đó sẽ bị tô đỏ.
- Hình ảnh của hội trường sẽ được chèn bằng link, có thể chèn nhiều hình ảnh cho một hội trường.
- Nút ‘Làm mới’ sẽ làm trống các ô nhập liệu.



13. Quản lý MC

Dashboard Quản Lý

QUẢN LÝ MC

Danh sách MC

Tìm kiếm:

Mã MC	Họ Tên	Số Điện Thoại	Kinh Nghiệ...	Tình Trạng	Giá (VND)
M001	Nguyễn Hải P...	0912345678	6	Đang hoạt động	1,500,000
M002	Trần Thị Thu Hà	0923456789	4	Đang hoạt động	1,200,000
M003	Phạm Văn Đức.	0934567891	8	Đang hoạt động	1,700,001
M004	Lê Minh Tuấn	0945678901	10	Không hoạt đ...	1,800,000
M005	Đặng Thị Mai	0956789012	5	Đang hoạt động	1,300,000
M006	Võ Văn Bình	0967890123	7	Đang hoạt động	1,600,000
M007	Nguyễn Thị Lan	0978901234	9	Không hoạt đ...	1,750,000
M008	Bùi Văn Cường	0989012345	6	Đang hoạt động	1,400,000
M009	Lê Thị Hằng	0990123456	3	Đang hoạt động	1,100,000

Chi tiết MC

Mã MC:

Họ Tên:


Số Điện Thoại:

Kinh Nghiệm (năm):

Tình Trạng:

Giá (VND):

Hình ảnh:



- Để mở chức năng này, admin sẽ chọn chức năng ‘MC’ ở thành Leftbar
- Trong màn hình này, admin cũng có thể thêm, xóa, sửa thông tin của MC
- Nút ‘Xóa’ chỉ là cập nhật trạng thái hoạt động: Active: false chứ không phải xóa khỏi database

14. Quản lý nhạc công

QUẢN LÝ NHẠC CÔNG

Danh sách nhạc công

Tìm kiếm:

Mã Nhạc Công...	Họ Tên	Số Điện Thoại	Kinh Nghiệ...	Loại Nhạc Cụ	Tình Trạng
N001	Nguyễn Văn A1	0912345678	5	Guitar	Đang hoạt động
N002	Trần Thị D2	0923456789	4	Piano	Đang hoạt động
N003	Phạm Văn F	0934567890	6	Violin	Đang hoạt động
N004	Lê Minh H	0945678901	3	Saxophone	Không hoạt đ...
N005	Đặng Thị I	0956789012	7	Guitar	Đang hoạt động
N006	Vũ Văn K	0967890123	8	Piano	Đang hoạt động
N007	Nguyễn Thi M	0978901234	2	Violin	Không hoạt đ...
N008	Bùi Văn N	0989012345	5	Saxophone	Đang hoạt động
N009	Lê Thị P	0990123456	3	Guitar	Đang hoạt động
N010	Phan Minh R	0901234567	6	Piano	Đang hoạt động

Chi tiết nhạc công

Mã nhạc công:

N001

Họ tên:

Nguyễn Văn A1

Số điện thoại:

0912345678

Kinh nghiệm (năm):

5

Loại nhạc cụ:

Guitar

Tình trạng:

Đang hoạt động

Giá (VND):

2000000

Hình ảnh:

Link ảnh

Chèn

Thêm

Cập nhật

Làm mới

Xóa

- Để mở chức năng này, admin sẽ chọn chức năng ‘Nhạc công’ ở thanh Leftbar
- Màn hình này cho phép thêm, xóa, sửa thông tin của nhạc công cụ thể

15. Quản lý Combo món ăn

QUẢN LÝ COMBO MÓN ĂN

Danh sách combo món ăn

Tìm kiếm:

Mã Combo	Tên Combo	Loại Combo	Giá (VND)
C001	Combo 31	Combo Lẩu	1,000,001
C002	Combo 1	Combo Âu - Á	3,000,000
C003	Combo 2	Combo Âu - Á	2,500,000
C004	Combo 4	Combo Thịt Bò	5,000,000
C005	Combo 1	Combo Âu - Á	2,000,000
C006	Combo 1	Combo Chay	2,000,000
C007	Combo 4	Combo Hải Sản	1,000,000
C008	Combo 4	Combo Lẩu	3,000,000
C009	Combo 3	Combo Thịt Bò	1,000,000
C010	Combo 4	Combo Lẩu	30,000

Rows per page: 10 1-10 of 10 < > >|

Thông tin chi tiết combo

Mã combo:

Tên combo:

Loại Combo:

Giá:

Mô tả:

Thực đơn phong phú

Danh sách món ăn:

Thêm món ăn

Thêm

Bánh cuốn

Xóa

Bún bò Huế

Xóa

Bánh kem

Xóa

Bún đậu mắm tôm

Xóa

- Để mở chức năng này, admin sẽ chọn chức năng ‘Món ăn’ ở thanh Leftbar
- Màn hình này cho phép thêm, xóa, sửa thông tin combo món ăn
- Đối với Combo món ăn, admin cần phải thêm danh sách các món ăn có trong combo để người dùng nắm rõ

Danh sách món ăn:

Thêm món ăn

Thêm

Bánh cuốn

Xóa

Bún bò Huế

Xóa

Bánh kem

Xóa

Bún đậu mắm tôm

Xóa







Bò tái chanh

Xóa

Hình ảnh:

Link ảnh

Chèn



Thêm món ăn mới vào combo

Xóa món ăn ra khỏi combo

Chèn hình ảnh cho combo

16. Quản lý Thiệp mời

QUẢN LÝ HỘI TRƯỞNG

Danh sách hội trường

Tìm kiếm:

Mã Thiệp	Loại Thiệp	Giá (VND)
T001	Cưới	5,000
T002	Cưới	6,000
T003	Sinh nhật	3,000
T004	Sinh nhật	3,500
T005	Sự kiện	7,000
T006	Sự kiện	7,500
T007	Cưới	6,500
T008	Sự kiện	700,000









Rows per page: 10 1-8 of 8 |< < > >|

Chi tiết thiệp mời

Mã thiệp: Loại thiệp:

Giá:

Hình ảnh:



- Để mở chức năng này, admin sẽ chọn chức năng ‘Thiệp mời’ ở thanh Leftbar
- Trong màn hình này có thể thực hiện những thao tác thêm, xóa, sửa thông tin thiệp mời của trung tâm tổ chức sự kiện.

17. Quản lý đơn đặt hàng

Danh sách đơn đặt hàng

Tìm kiếm:

Mã đơn dịch ...	Mã tài khoản	Thời điểm Đặt	Thời điểm B...	Thời điểm K...	Số Giờ
D001	U005	01/10/2024 12...	07/10/2024 06...	07/10/2024 20...	4
D002	U009	04/10/2024 11...	09/10/2024 07...	09/10/2024 23...	4
D003	U000	10/10/2024 08...	16/10/2024 08...	16/10/2024 08...	5
D004	U003	05/10/2024 14...	12/10/2024 08...	12/10/2024 22...	4
D005	U001	06/10/2024 09...	11/10/2024 13...	11/10/2024 14...	3
D006	U008	08/10/2024 10...	13/10/2024 13...	13/10/2024 15...	4
D007	U003	30/09/2024 18...	05/10/2024 09...	05/10/2024 23...	4
D008	U004	01/10/2024 10...	06/10/2024 14...	06/10/2024 18...	4
D009	U006	02/10/2024 15...	08/10/2024 08...	08/10/2024 23...	3
D010	U007	04/10/2024 09...	10/10/2024 07...	10/10/2024 23...	4

Chi tiết Đơn Đặt Hàng

Mã tài khoản:

Ngày đặt:

Thời gian bắt đầu:

Thời gian kết thúc:

Số giờ:

Tình trạng:

Số lượng bản:

Số lượng thực:

Mã combo:

Mã thực:

Mã MC:

Mã nhạc công:

Mã hội trường:

Mã đơn đặt dịch vụ:

Chú thích:

Tệp cuối lớn tại sảnh chính

Kiểm tra lịch

Chấp nhận

Từ chối

Hoàn thành

Kiểm tra lịch sự kiện có bị trùng hay không

Chấp nhận đơn đặt sự kiện

Từ chối đơn đặt sự kiện

Xác nhận sự kiện đã hoàn thành

- Để mở chức năng này, admin sẽ chọn chức năng ‘Đơn đặt hàng’ ở thành Leftbar
- Trong màn hình này có thể thao tác các chức năng:
 - o Xem thông tin chi tiết về đơn đặt hàng
 - o Kiểm tra lịch sự kiện có hợp lý hay không
 - o Chấp nhận đơn đặt hàng
 - o Từ chối đơn đặt hàng
 - o Xác nhận sự kiện đã hoàn thành
- Những đơn đặt hàng bị xem là trùng lịch khi: các dịch vụ như hội trường, MC, nhạc công có thời gian hoạt động bị chồng lên nhau, khi đó hệ thống sẽ hiện cảnh báo ‘Sự kiện bị trùng lịch’

SỰ KIỆN BỊ TRÙNG LỊCH

Nhạc công N001 đang được sử dụng ở D015
Nhạc công N001 đang được sử dụng ở D016

Đóng

- Nút chức năng ‘Chấp nhận’ sẽ cập nhật trạng thái cho những đơn đặt sự kiện
- Nếu sự kiện bị ‘Từ chối’ thì sẽ được highlight màu đỏ
- Nút chức năng ‘Chấp nhận’ để cập nhật tình trạng của sự kiện là đã hoàn thành hay chưa. Những sự kiện đã hoàn thành thì sẽ không bị kiểm tra trùng lịch nữa
- Mọi thao tác này đều nhận được thông báo ‘Hãy liên hệ với khách hàng để xác nhận thông tin’ vì những thông tin này cần được xác nhận giữa hai bên: người dùng - admin

