

KORISNIČKO UPUTSTVO

# PET SHOP

Aplikacija prodavnice za kućne ljubimce

Suzana Rašić

11110/19

## Sadržaj

1. Uvod.....	3
2. Prijava na sistem .....	4
3. Administrator .....	5
3.1 Artikli .....	5
3.2 Računi .....	7
3.3 Zaposleni .....	9
3.4 Šifarnici .....	11
3.5 Podešavanja.....	12
3.6 Odjava.....	14
4. Zaposleni .....	16
4.1 Artikli .....	16
4.2 Računi .....	17
4.3 Podešavanja.....	18
4.4 Odjava.....	20

## 1. Uvod

Aplikacija služi prodavnicu za kućne ljubimce, podrazumijeva ponudu artikala za njegu i održavanje kućnih ljubimaca, poput hrane, higijene, opreme i igračaka. Obuhvata niz funkcionalnosti za dva tipa korisnika, administratora i zaposlenog. Administrator dodaje nove artikle, uklanja ih, dodaje nove kategorije i proizvođače te kreira naloge zaposlenima. Zaposleni izdaje račun i ima detaljan uvid u sve izdate račune. Aplikacija omogućava pregled svih artikala, pretragu po imenu artikla i filtriranje artikala po kategorijama. Računi su prikazani hronološki uz mogućnost filtriranja po datumu. Podešavanja uključuju promjenu teme uz tri izbora i promjenu ličnih podataka prijavljenog korisnika.

## 2. Prijava na sistem

Pokretanjem aplikacije prikazuje se prozor za prijavljivanje korisnika. Prvo polje za popunjavanje je korisničko ime, a drugo je polje lozinke. Nakon unesenih validnih podataka i potvrdom na dugme „Prijavi“, korisnik će biti usmjeren na odgovarajući korisnički interfejs u skladu sa ulogom u sistemu.



The screenshot shows a login window titled "PET SHOP" with a logo featuring a dog's head. Below the logo, the text "Dobrodošli !" (Welcome!) and "Prodavnica za kućne ljubimce" (Pet shop) is displayed. There are two input fields: "Korisničko ime" (Username) with the value "admin" and "Lozinka" (Password) with masked characters. A green button labeled "PRIJAVA" (Login) is at the bottom.

**PET SHOP**

**Dobrodošli !**

**Prodavnica za kućne ljubimce**

Korisničko ime

admin

Lozinka

●●●●●●●●

**PRIJAVA**

Slika 1. Prijava na sistem

### 3. Administrator

#### 3.1 Artikli

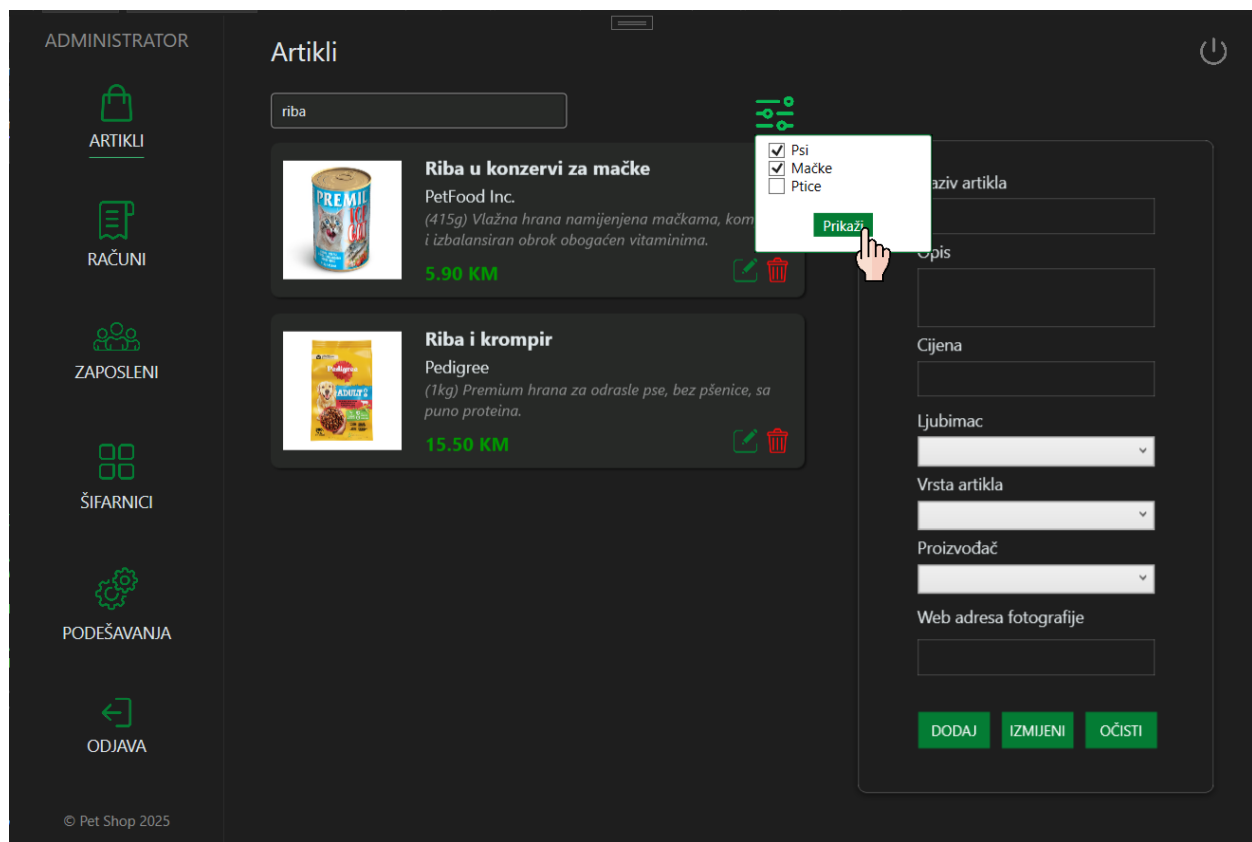
Administratoru se prikazuju svi artikli sa informacijama. Ima mogućnost dinamičke pretrage po imenu artikla, u polju „Pretraga“ unoseći naziv artikla koji želi da pronađe. Filtriranje artikala po kategorijama klikom na ikonu se prikazuju postojeće kategorije i mogućnost označavanja potrebnih kategorija.

Administrator može da briše artikle iz sistema klikom na ikonu za brisanje koja se nalazi u okviru prikaza svakog artikla posebno.

Pored prikaza artikala nalazi se obrazac koji se koristi u dvije svrhe. Za dodavanje novog artikla se popune sva prazna polja predviđena za podatke o artiklu i klikom na dugme „Dodaj“ se obezbjeđuje dodavanje novounesenog artikla u sistem.

Za izmjenu informacija za određeni artikal se klikne na artikal iz liste prikaza, zatim se automatski u obrazac preslikaju svi podaci o tom artiklu, oni se mogu mijenjati po potrebi i klikom na dugme „Izmijeni“ podaci su ažurirani.

Dugme „Očisti“ služi da se isprazne tekstualna polja od prethodnih akcija.



Slika 2. Pretraga artikala i filter kategorija

ADMINISTRATOR

ARTIKLI

RAČUNI

ZAPOSLENI

ŠIFARNICI

PODEŠAVANJA

ODJAVA

Pretraga

**Igračka za pse, kost**  
PlayPaws  
Igračka za pse - Kost sa trubicom. Dužina: 18 cm.  
Materijal: Guma.  
**5.50 KM**

**Interaktivna igračka za mačke**  
PlayPaws  
Dimenzije: 18 x 18 x 18 cm.  
**50.00 KM**

**Igračka za mačke**  
PlayPaws  
Plastični miš. Dužina 12cm.  
**6.00 KM**

**Povodac za psa**  
PetGear  
Povodac sa izdržljivom trakom. Dužina 5m.  
**22.00 KM**

Naziv artikla

Mlijeko za štene

Opis

Visokokvalitetno mlijeko za štene do dva mjeseca.

Cijena

35.00

Ljubimac

Psi

Vrsta artikla

HRANA

Proizvođač

PetFood Inc.

Web adresa fotografije

https://cdn.royalcanin-weshare-

DODAJ
IZMIJENI
OČISTI

© Pet Shop 2025

Slika 3. Obrazac za dodavanje novog artikla

ADMINISTRATOR

ARTIKLI

RAČUNI

ZAPOSLENI

ŠIFARNICI

PODEŠAVANJA

ODJAVA

Pretraga

**Igračka za pse, kost**  
PlayPaws  
Igračka za pse - Kost sa trubicom. Dužina: 18 cm.  
Materijal: Guma.  
**5.50 KM**

**Interaktivna igračka za mačke**  
PlayPaws  
Dimenzije: 18 x 18 x 18 cm.  
**50.00 KM**

**Igračka za mačke**  
PlayPaws  
Plastični miš. Dužina 12cm.  
**6.00 KM**

**Povodac za psa**  
PetGear  
Povodac sa izdržljivom trakom. Dužina 5m.  
**22.00 KM**

Naziv artikla

Interaktivna igračka za mačke

Opis

Dimenzije: 18 x 18 x 18 cm.

Cijena

60.00

Ljubimac

Mačke

Vrsta artikla

IGRACKE

Proizvođač

PlayPaws

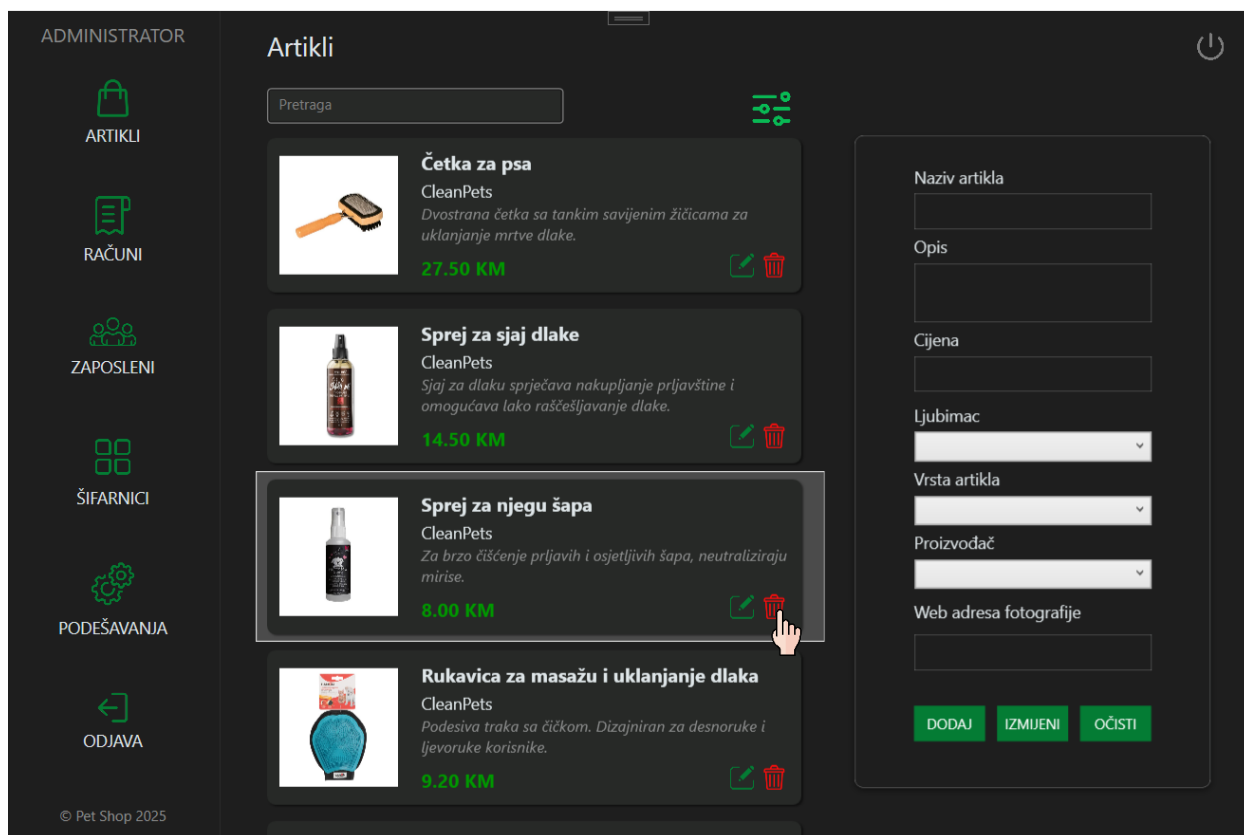
Web adresa fotografije

https://svijetljubimaca.ba/wp-

DODAJ
IZMIJENI
OČISTI

© Pet Shop 2025

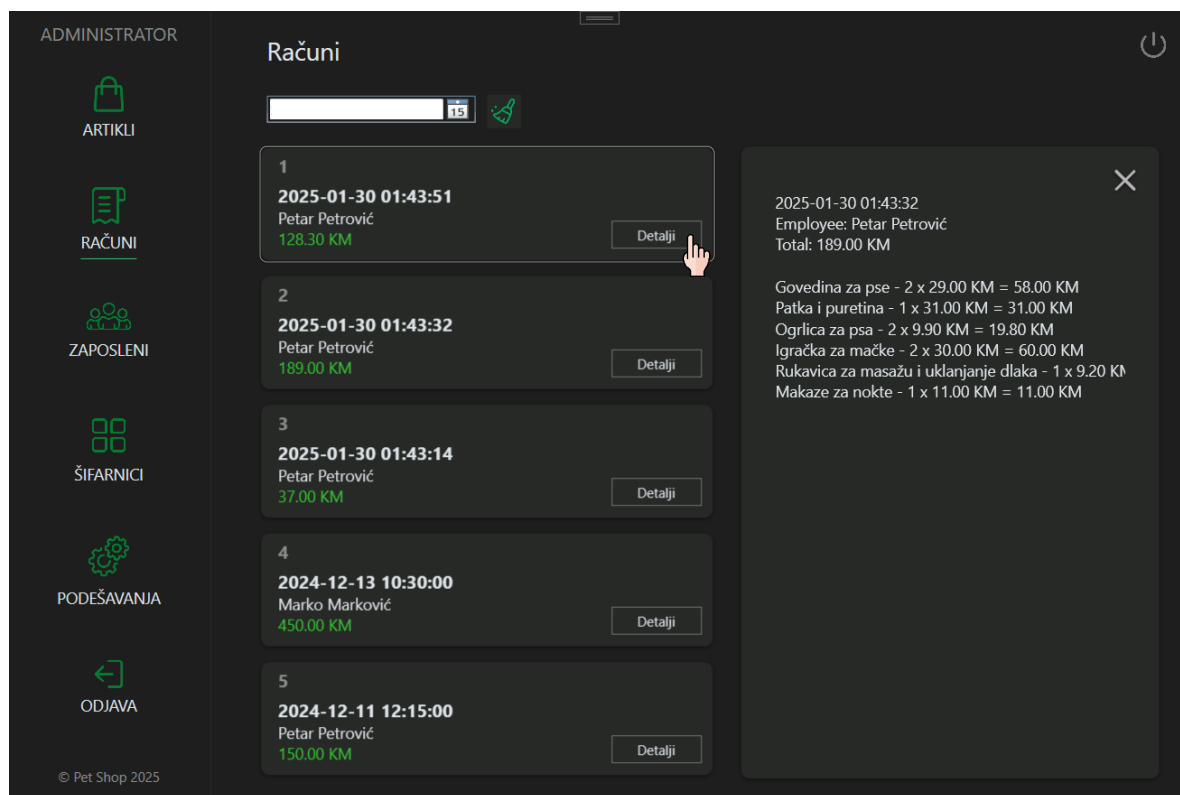
Slika 4. Izmjena podataka za postojeći artikal sa promijenjenom cijenom



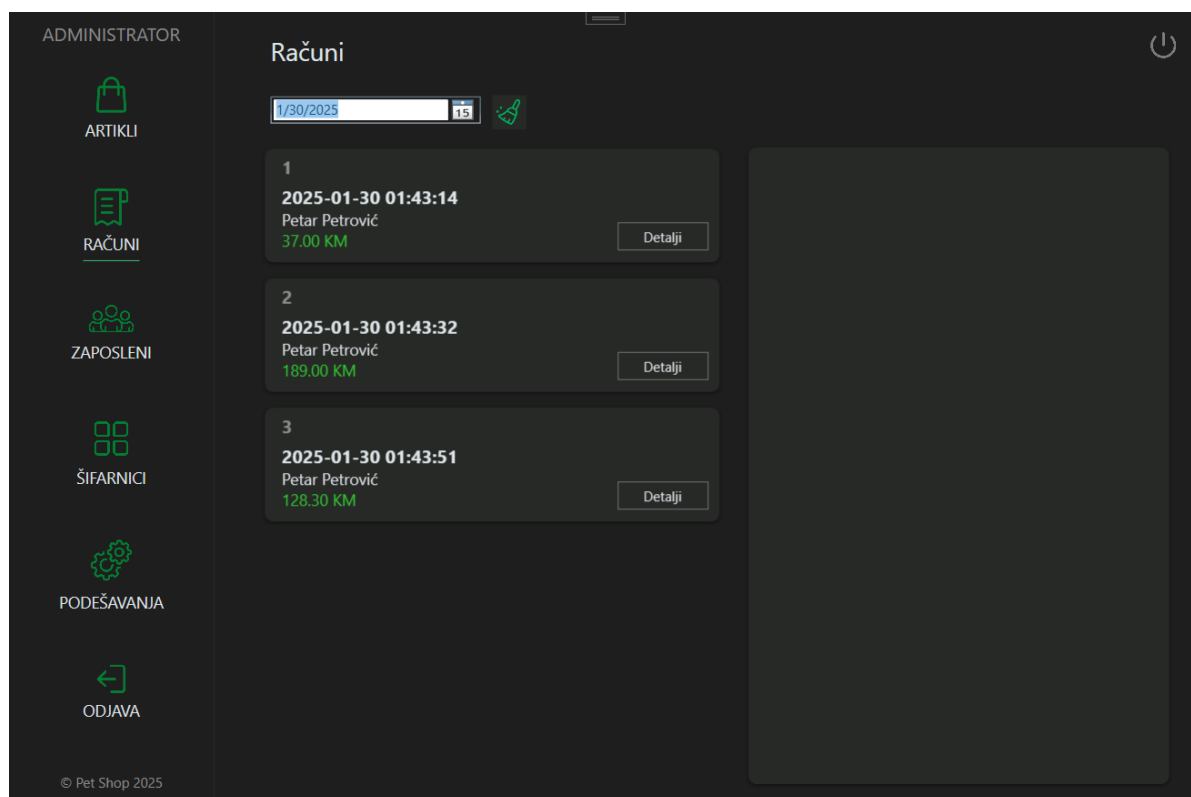
Slika 5. Brisanje artikla iz sistema

### 3.2 Računi

Administrator pregleda sve račune u sistemu i klikom na dugme „Detalji“ prikazuju se detaljne informacije za izabrani račun, sa svim stavkama na računu, uključujući količinu i cijenu. Omogućena je i pretraga računa po datumu, kao i uklanjanje filtera na dugmetu pored predstavljenim ikonom četkice.



Slika 6. Prikaz računa



Slika 7. Filtriranje računa po datumu



### 3.3 Zaposleni

Prikazuje se spisak svih zaposlenih, pored svakog se nalazi dugme za brisanje kojim se uklanja zaposleni iz sistema. Pored liste zaposlenih nalazi se obrazac za popunjavanje podataka o novom zaposlenom i dugme „Dodaj“ kojim se dodaje novi zaposleni u sistem.

ID	Ime	Prezime	Broj telefona	Korisničko ime
1	Marko	Marković	0651234567	marko01
2	Jovana	Jovanović	0652345678	ana02
3	Petar	Petrović	0653456789	petar03

Ime: Janko

Prezime: Janković

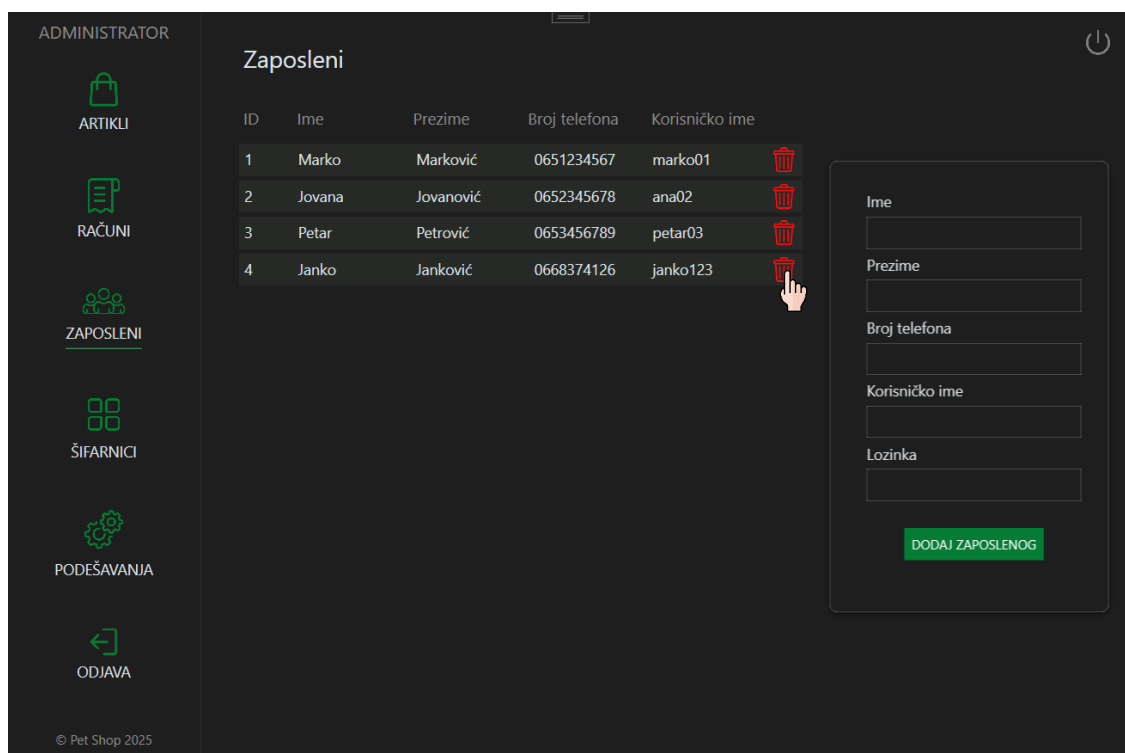
Broj telefona: 0668374126

Korisničko ime: janko123

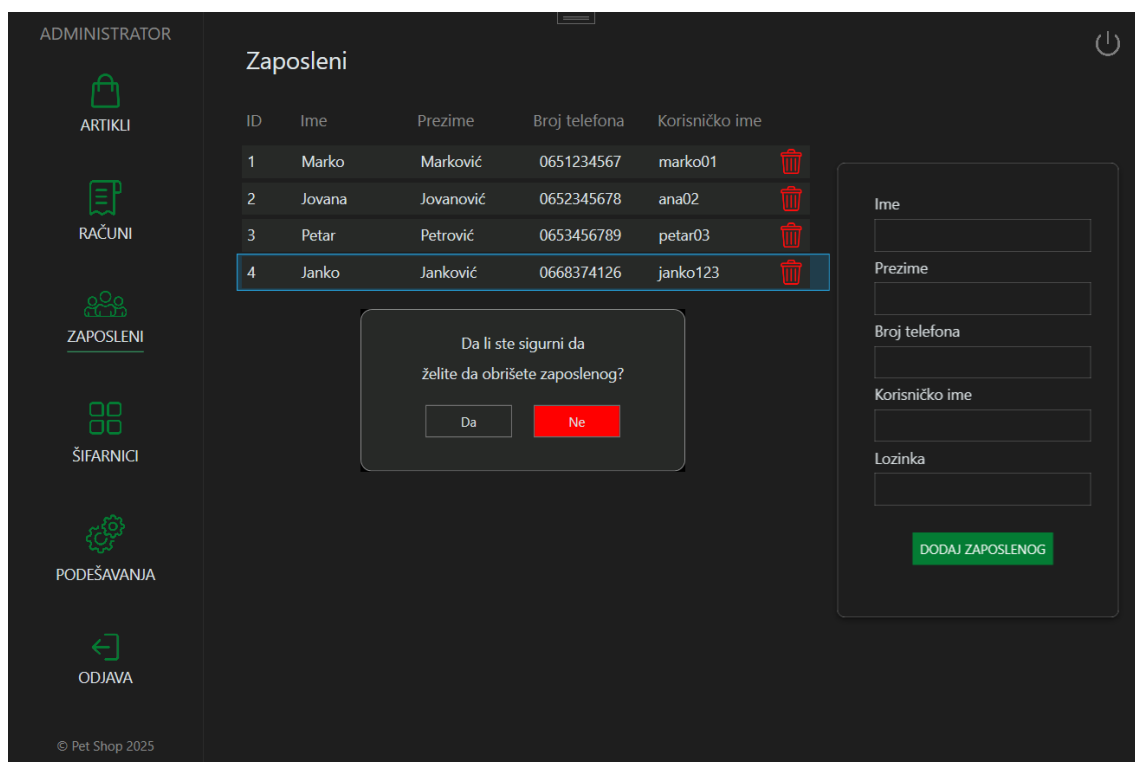
Lozinka: .....

**DODAJ ZAPOSLENOG**

Slika 8. Prikaz zaposlenih i dodavanje zaposlenog



Slika 9. Brisanje zaposlenog

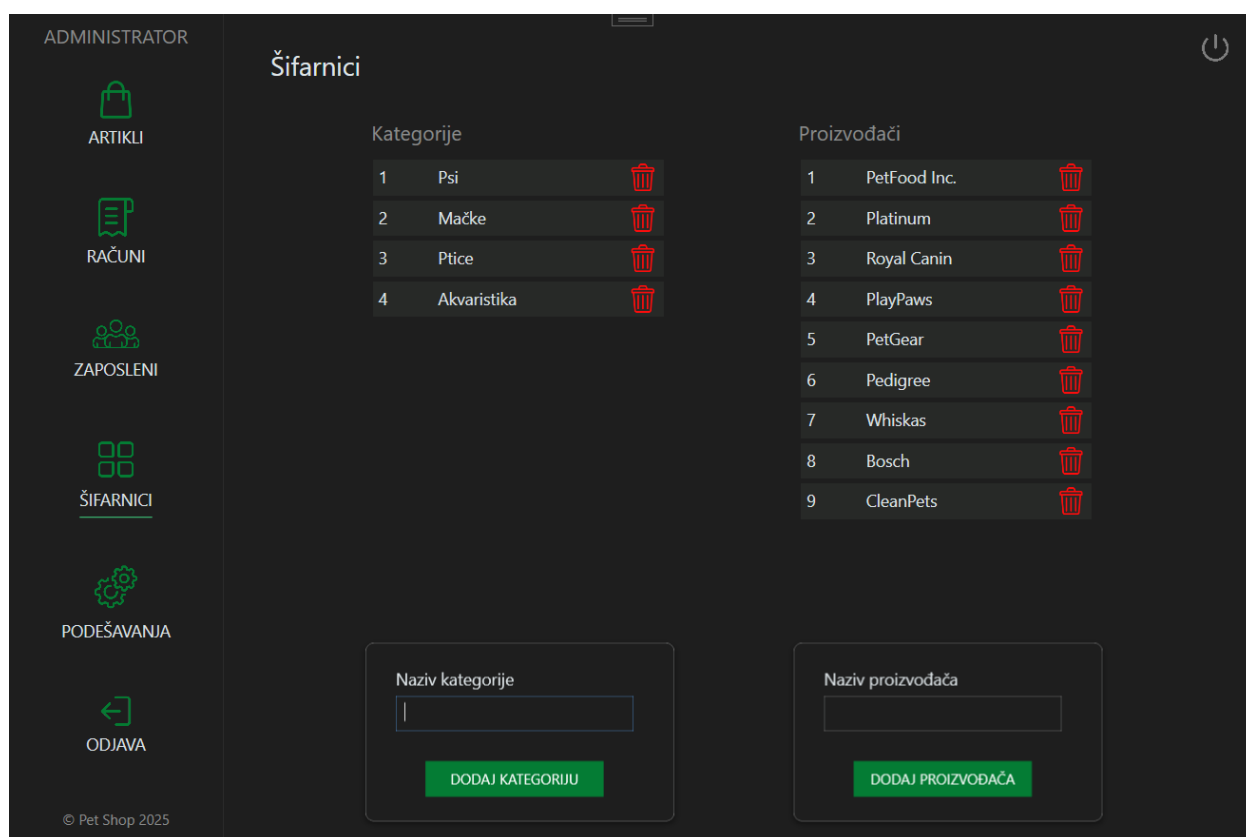


Slika 10. Potvrda za brisanje zaposlenog

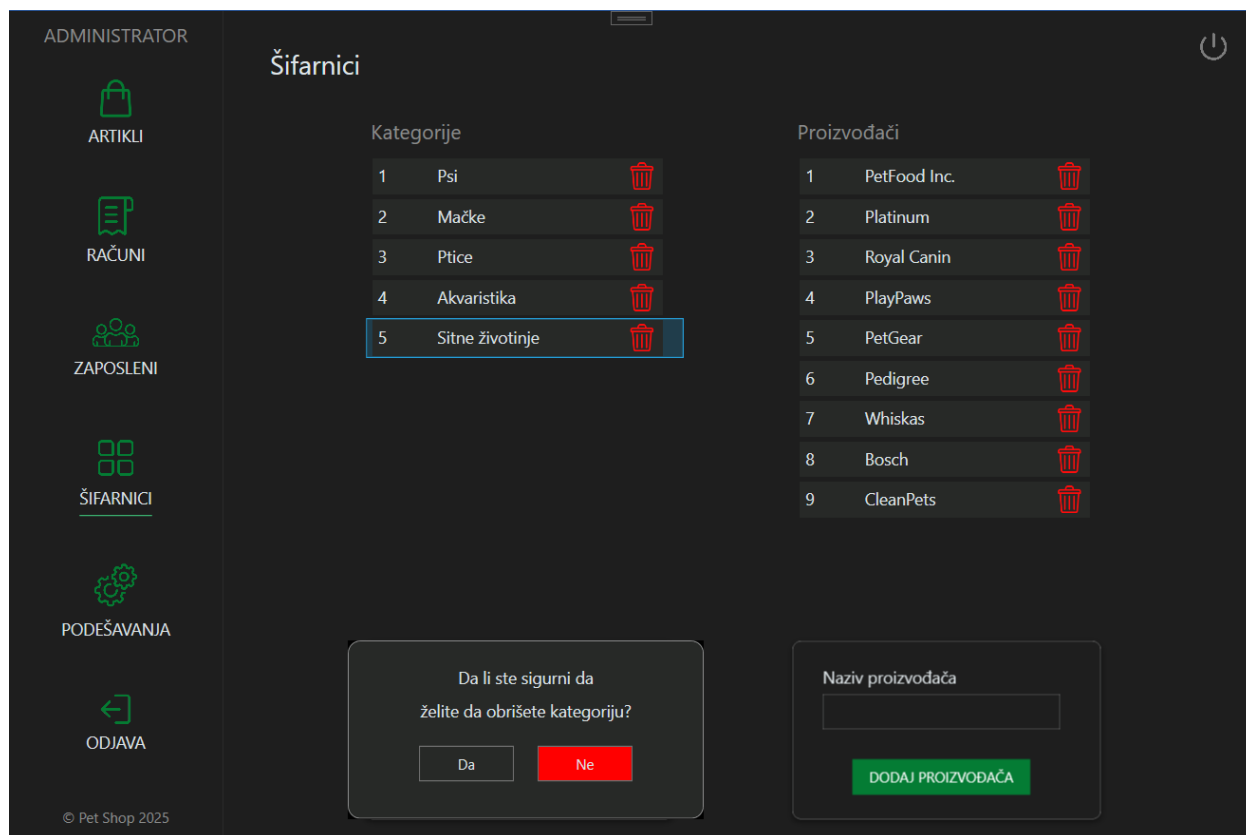
### 3.4 Šifarnici

Na lijevom dijelu ekrana se nalazi pregled kategorija i mogućnost brisanja kategorije klikom na ikonu za brisanje. Ispod se nalazi polje za dodavanje nove kategorije i klikom na dugme „Dodaj“ se potvrđuje dodavanje nakon čega se dodana kategorija nalazi na listi iznad.

Na desnom dijelu ekrana se nalazi pregled proizvođača i mogućnost brisanja proizvođača klikom na ikonu za brisanje. Ispod se nalazi polje za dodavanje novog proizvođača i klikom na dugme „Dodaj“ se potvrđuje dodavanje nakon čega se dodani proizvođač nalazi na listi iznad.



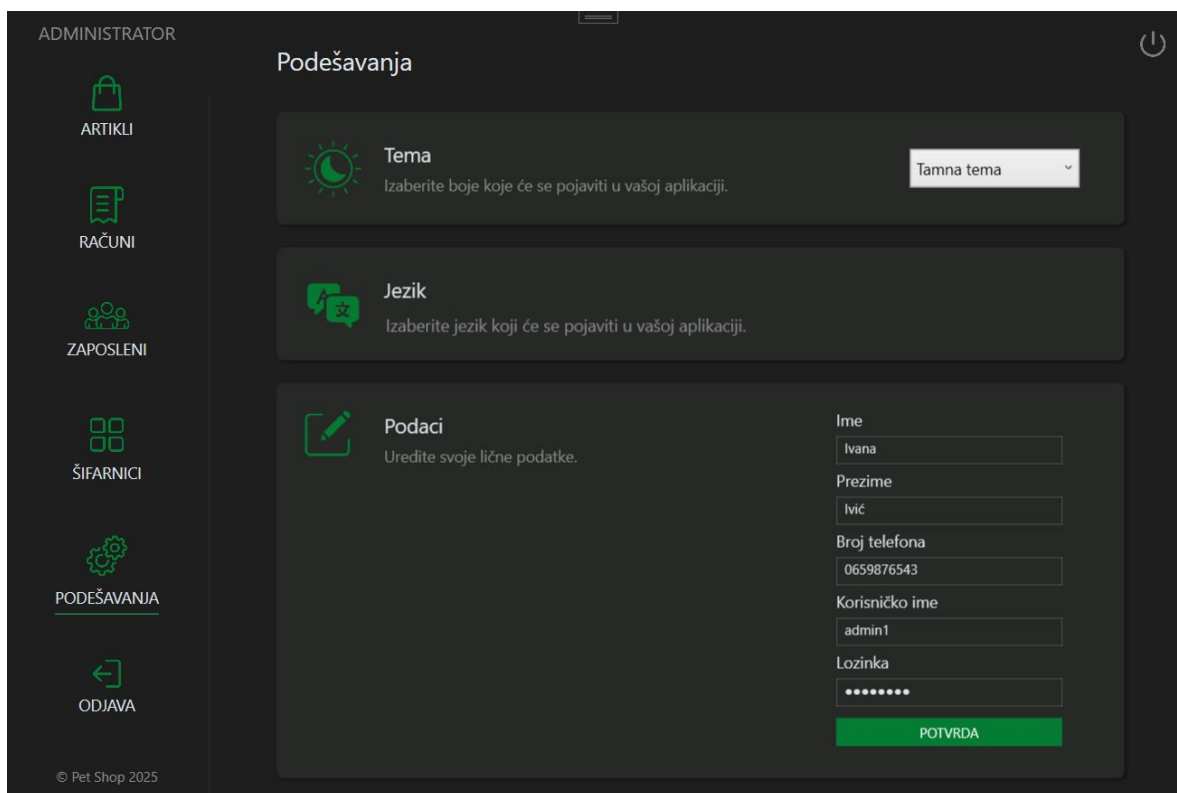
Slika 11. Prikaz kategorija i proizvođača



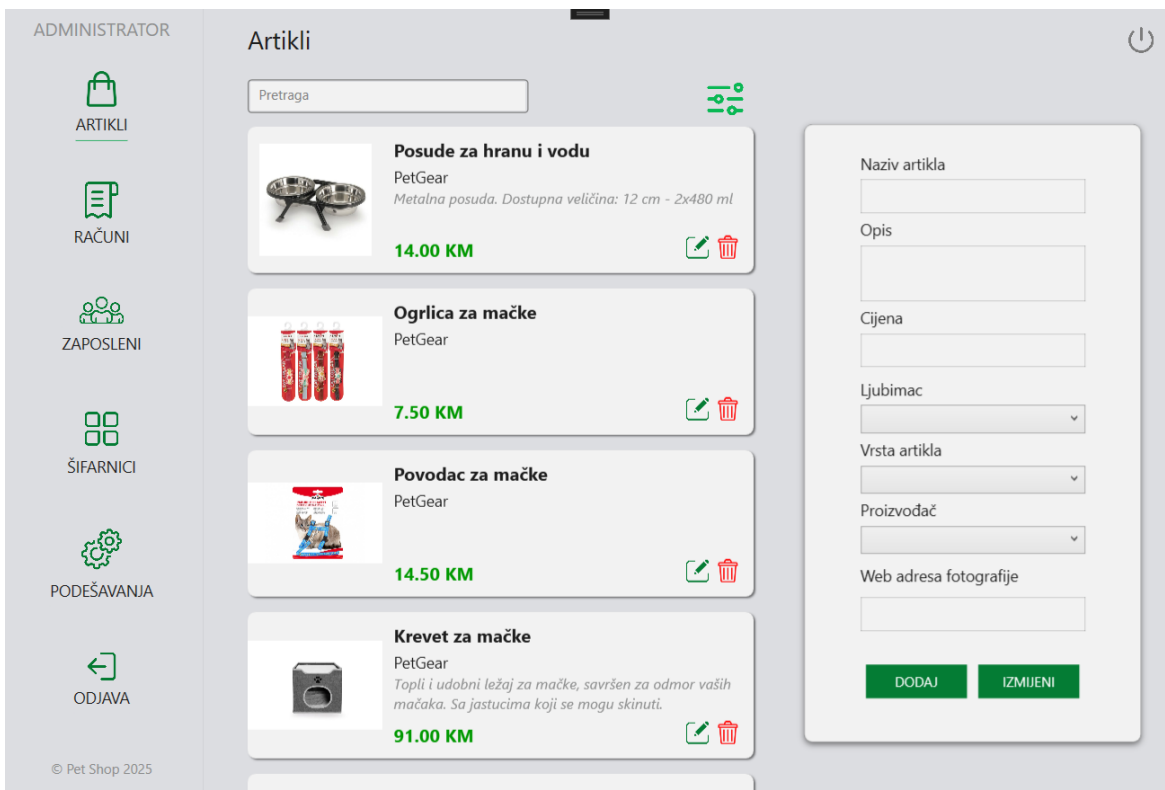
Slika 12. Prikaz brisanja kategorije

### 3.5 Podešavanja

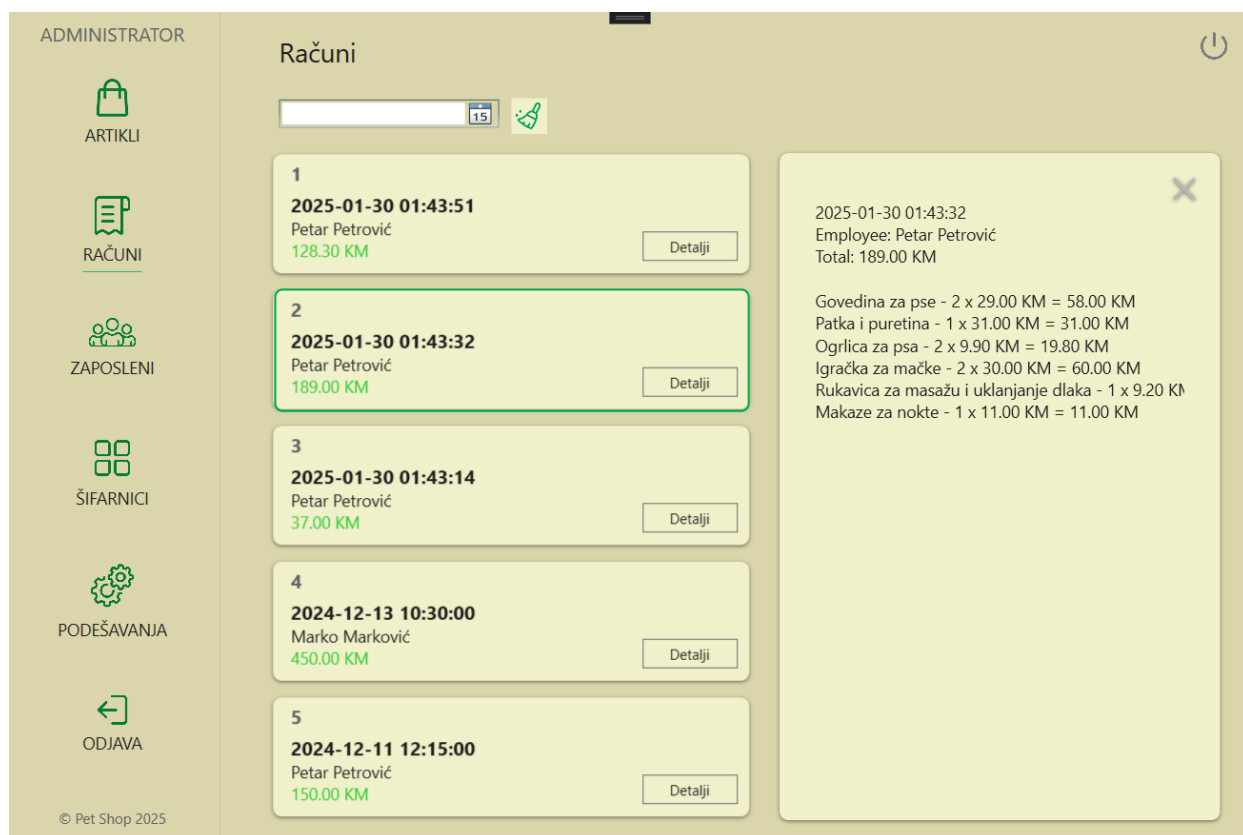
- Izbor teme. Korisnik ima mogućnost da bira boje korisničkog interfejsa u tri ponuđene opcije: *tamna*, *svijetla* i *zemljana* tema.
- Promjena ličnih podataka. Korisnik može da mijenja sve svoje podatke, uključujući *korisničko ime* i *lozinku*.



Slika 13. Prikaz podešavanja



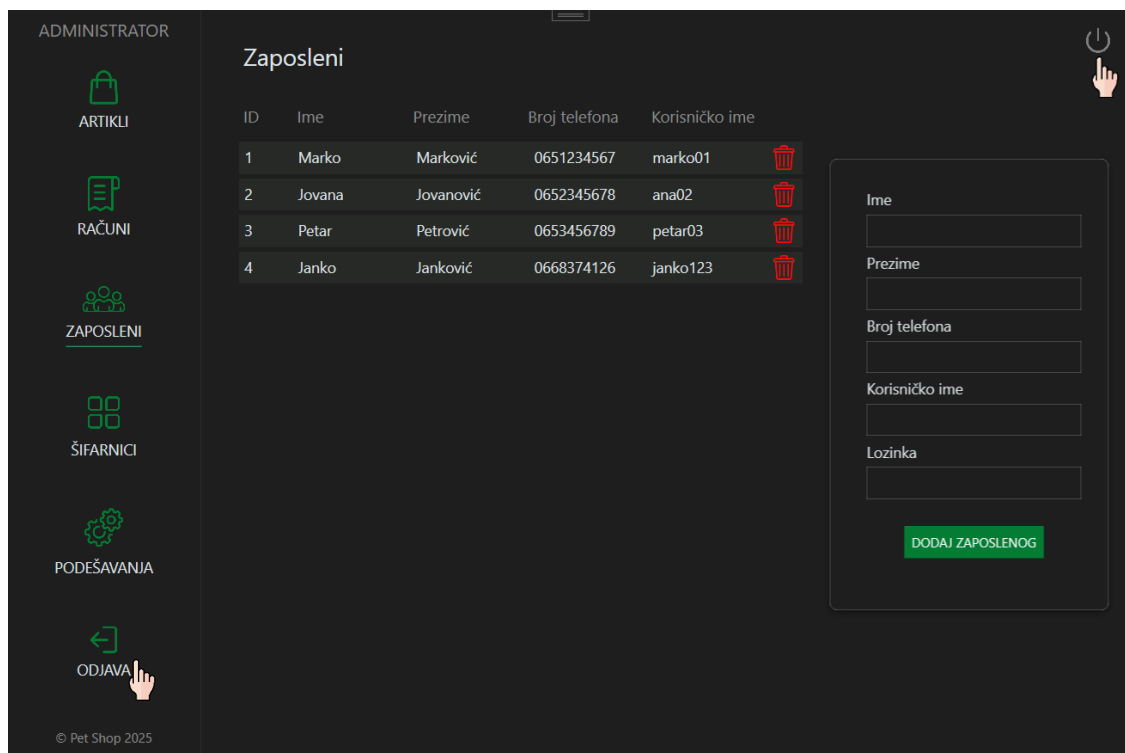
Slika 14. Svijetla tema



Slika 15. Zemljana tema

### 3.6 Odjava

Klikom na odjavu korisnik se odjavljuje iz sistema i prikazuje se prozor za prijavu kao pri pokretanju aplikacije. Takođe, postoji još jedno dugme u gornjem desnom uglu ekrana za izlazak iz aplikacije.



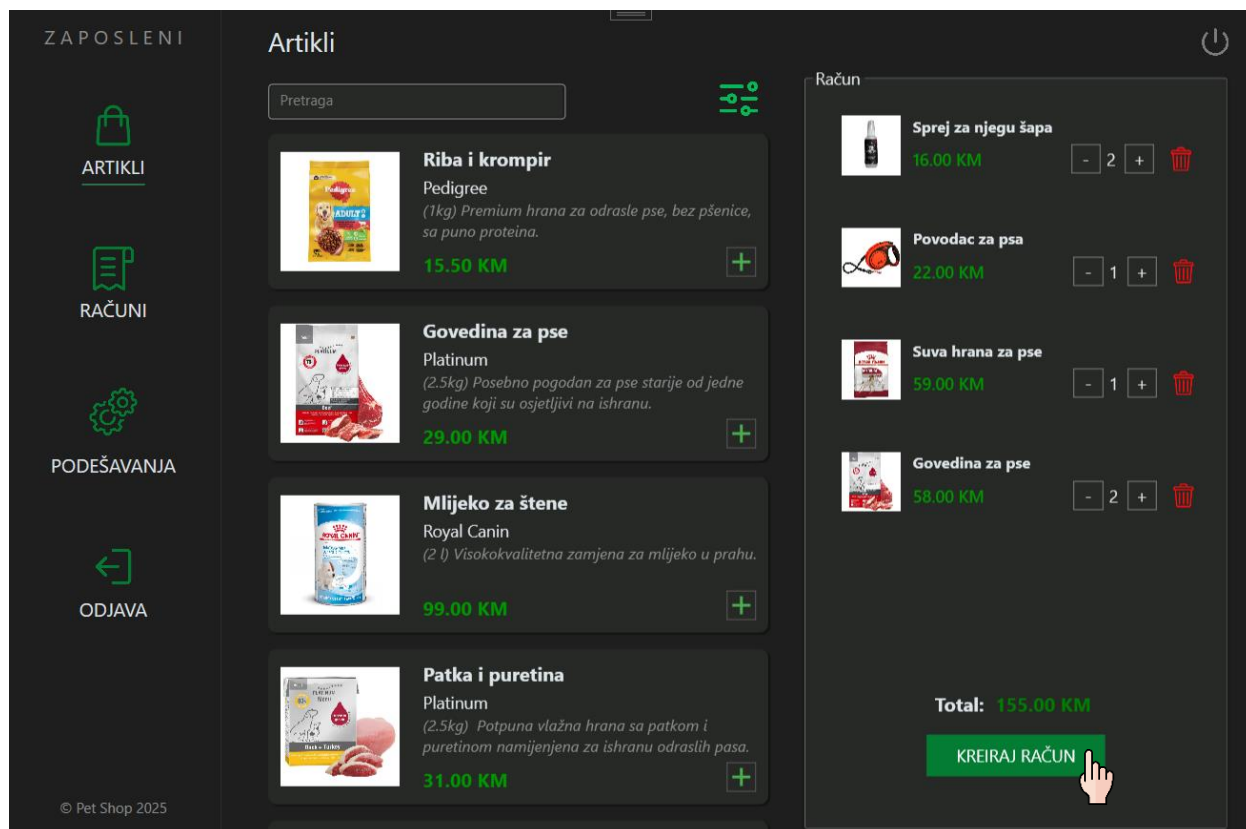
Slika 16. Odjava i izlazak iz aplikacije

## 4. Zaposleni

### 4.1 Artikli

Zaposlenom korisniku se prikazuju svi artikli sa informacijama. Ima mogućnost dinamičke pretrage po imenu artikla, u polju „Pretraga“ unoseći naziv artikla koji želi da pronađe. Filtriranje artikala po kategorijama klikom na ikonu se prikazuju postojeće kategorije i mogućnost označavanja potrebnih kategorija.

Pored izlistavanja artikala nalazi se polje za kreiranje računa. Stavke se dodaju na račun klikom na dugme plus koje se nalazi u okviru svakog artikla. Taj artikal se sada nalazi na računu sa početnom količinom 1, koja se može povećavati i smanjivati, a kontrola se vrši klikom na dugme plus i minus. Pored tog artikla na računu nalazi se još i dugme za uklanjanje tog artikla sa računa. U svakom trenutku zaposleni može da vidi trenutnu ukupnu cijenu na dnu računa. Kada je zaposleni dodao sve željene artikle, dugme „Kreiraj račun“ omogućava dodavanje novog računa koji će se naći na listi svih računa u tabu „Računi“.

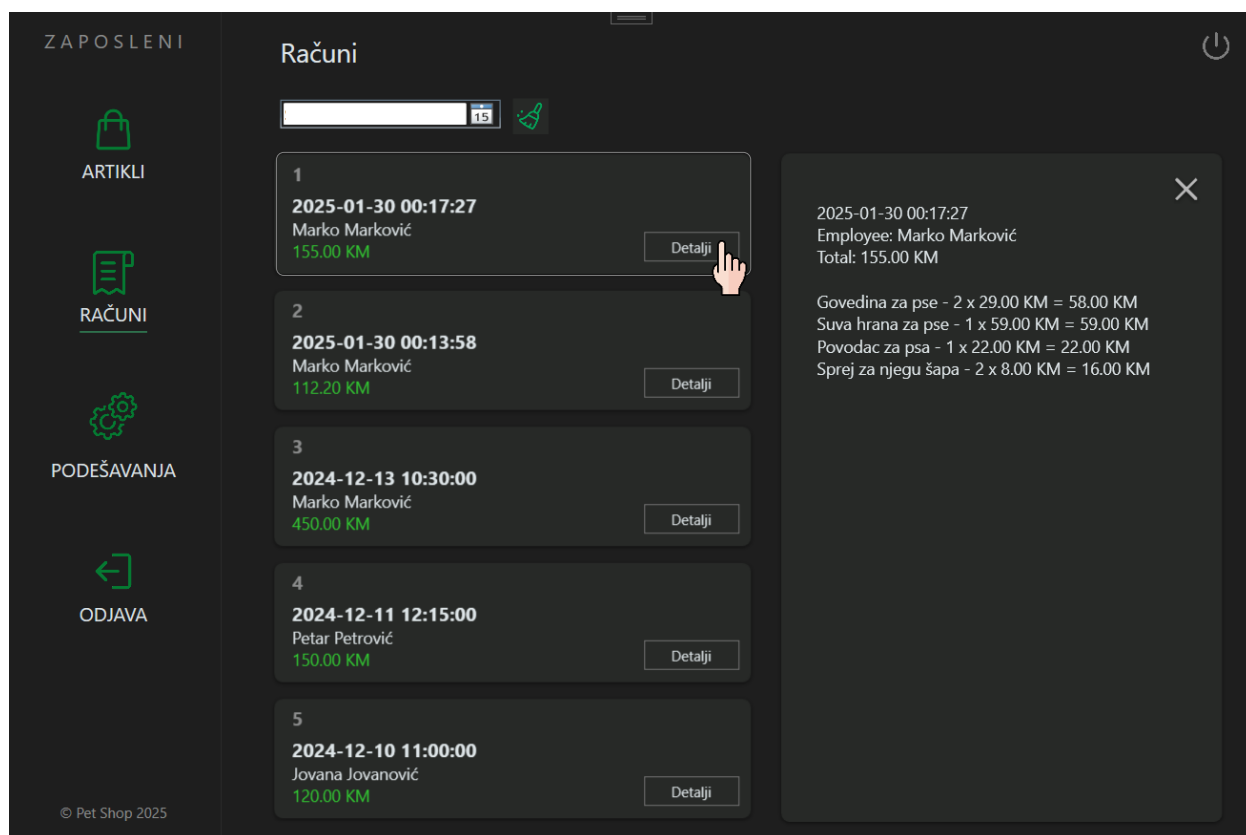


Slika 17. Kreiranje računa



## 4.2 Računi

Zaposleni pregleda sve račune u sistemu i klikom na dugme „Detalji“ prikazuju se detaljne informacije za izabrani račun, sa svim stavkama na računu, uključujući količinu i cijenu.



Slika 18. Lista svih kreiranih računa

## 4.3 Podešavanja

- Izbor teme. Korisnik ima mogućnost da bira boje korisničkog interfejsa u tri ponuđene opcije: *tamna*, *svijetla* i *zemljana* tema.
- Promjena ličnih podataka. Korisnik može da mijenja sve svoje podatke, uključujući *korisničko ime* i *lozinku*.

ZAPOSLENI

Podešavanja

ARTIKLI

RAČUNI

PODEŠAVANJA

ODJAVA

© Pet Shop 2025

**Tema**  
Izaberite boje koje će se pojaviti u vašoj aplikaciji.

Tamna tema

**Jezik**  
Izaberite jezik koji će se pojaviti u vašoj aplikaciji.

**Podaci**  
Uredite svoje lične podatke.

Ime  
Marko

Prezime  
Marković

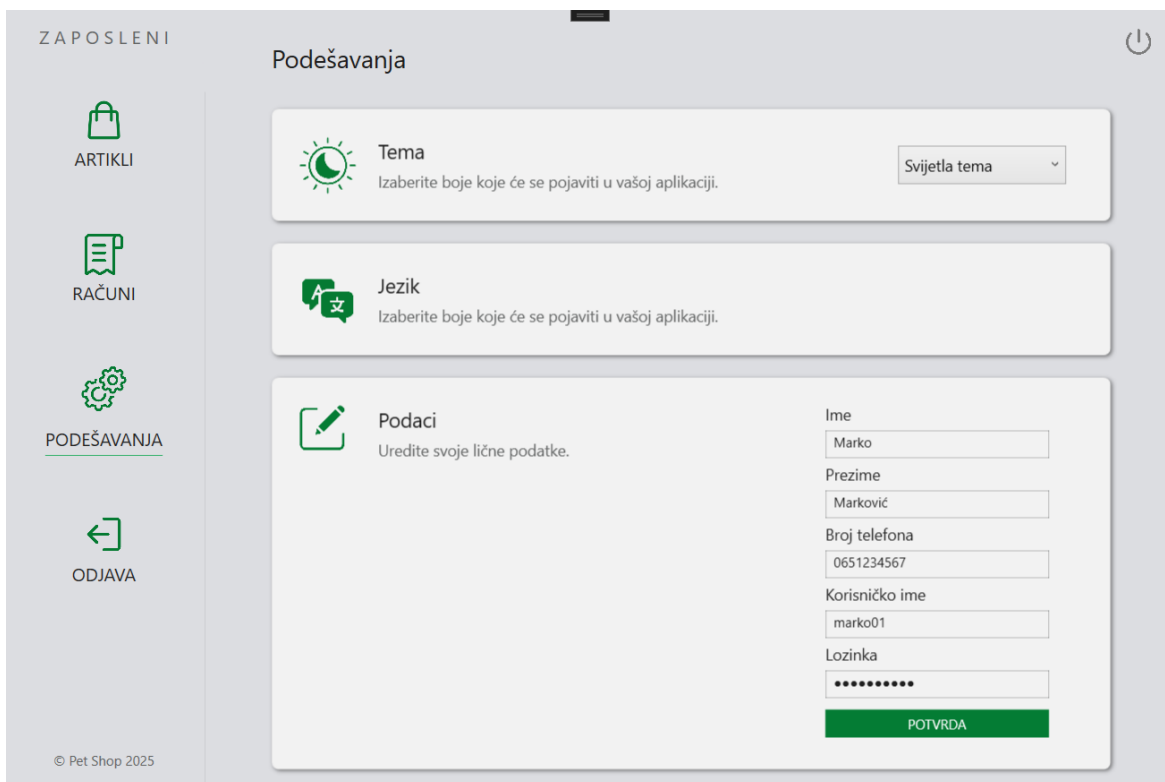
Broj telefona  
0651234567

Korisničko ime  
marko01

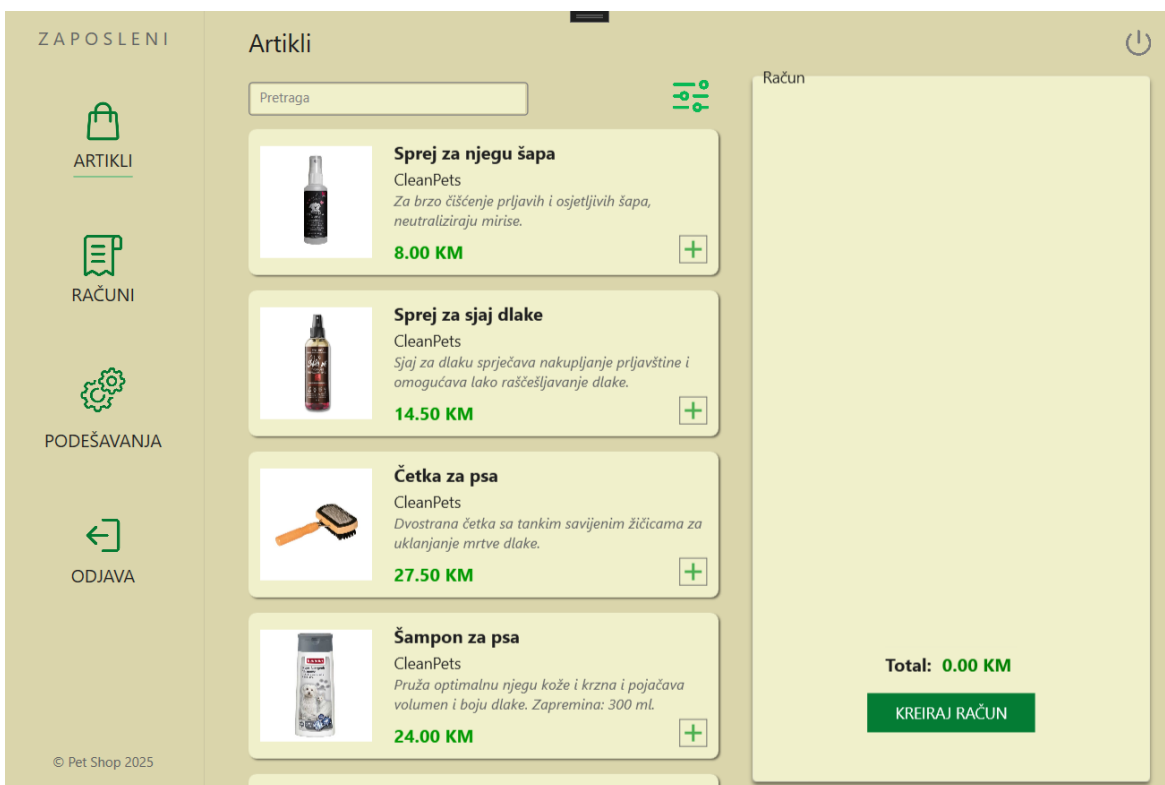
Lozinka  
.....

POTVRDA

Slika 19. Prikaz podešavanja



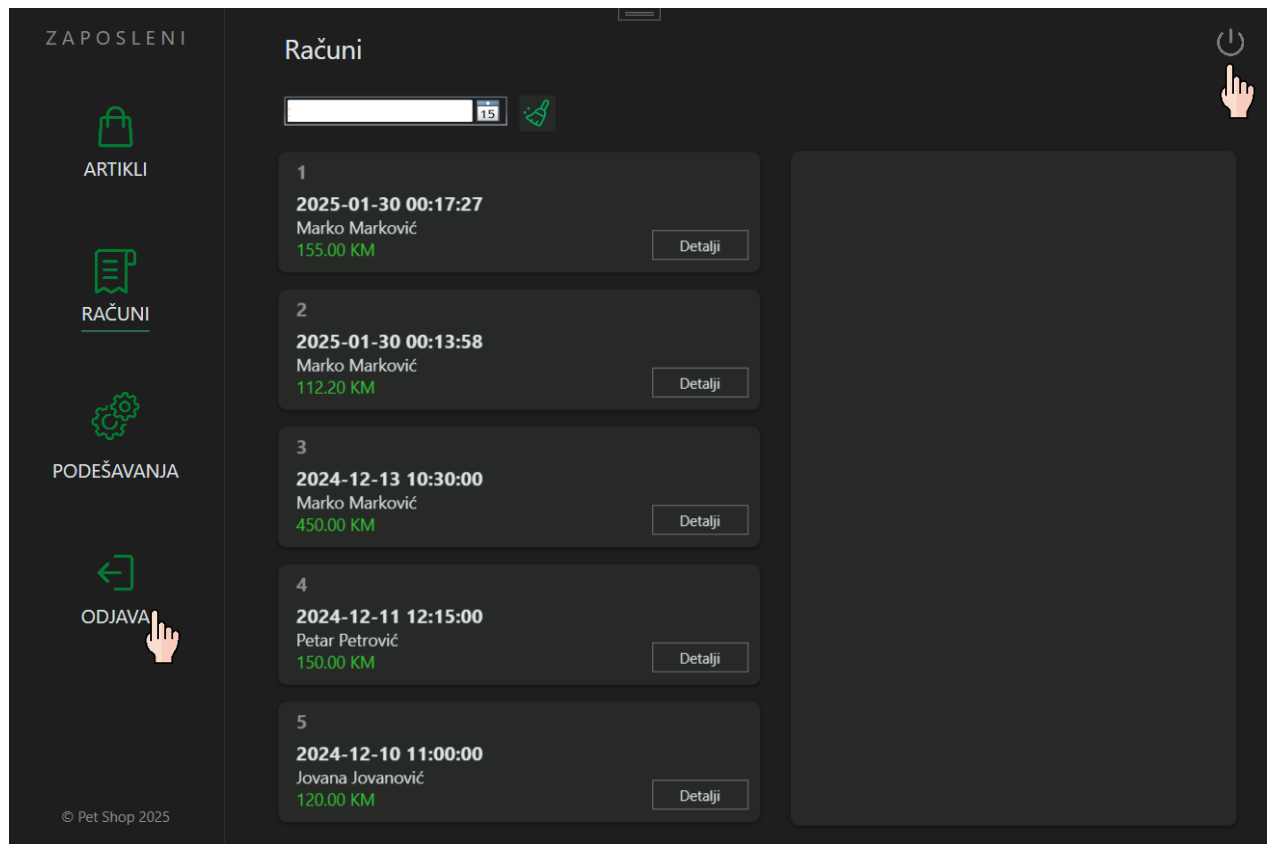
Slika 20. Prikaz svijetle teme



Slika 21. Prikaz zemljane teme

## 4.4 Odjava

Klikom na odjavu korisnik se odjavljuje iz sistema i prikazuje se prozor za prijavu kao pri pokretanju aplikacije. Takođe, postoji još jedno dugme u gornjem desnom uglu ekrana za izlazak iz aplikacije.



Slika 22. Odjava i izlazak iz aplikacije