

Svadba na dosah

SVADOBNÉ HRY

*Zábavné nápady, návody a
šablóny pre váš veľký deň*

Svadba
NA DOSAH

Úvod

Svadba je jedinečný deň, na ktorý budete spomínať celý život vy i vaši hostia. Nie je to však len o obrade a hostine – atmosféru vytvárajú aj chvíle smiechu, prekvapenia a radosti, ktoré vznikajú vďaka spoločným zážitkom. A práve na to slúžia svadobné hry.

Dobrá hra vie spojiť rodinu, priateľov aj kolegov, ktorí sa možno stretli prvýkrát. Pomôže uvoľniť náladu, rozprúdiť zábavu a vytvoriť momenty, na ktoré sa bude ešte dlho spomínať.

Práve preto som pre vás pripravila tento ebook, v ktorom nájdete overené svadobné hry, podrobné návody a praktické šablóny, ktoré môžete jednoducho vytlačiť a použiť na vlastnej svadbe. Ebook obsahuje 20+ rôznych svadobných hier pre deti i dospelých, ktoré sa postarajú o smiech a zábavu počas celého večera.

Pamätajte: nie je cieľom odohrať čo najviac hier, ale vybrať tie správne – také, ktoré vystihnú váš štýl a pobavia vašu spoločnosť.

Obsah

Úvod	2
Ice-breaker hry	4
Hry pre mladomanželov	9
Hry pre hostí	20
Tanečné a hudobné hry	32
Špeciálne hry pre deti	36
Tradičné slovenské hry a zvyky	49
Záver	56



Ice-breaker hry

Na prelomenie ľadov a spoznanie hostí

Ice-breaker hry

Bingo hostí

Cieľ: hostia sa navzájom spoznajú a nájdu spoločné témy

Ako hrať:

1. Každý hosť dostane kartičku s tabuľkou (napr. 5×5 políčok).
2. V každom políčku je krátky popis typu:
 - „Nepije kávu.“
 - „Rád vstáva skoro.“
 - „Nikdy nebol v lietadle.“
3. Úlohou hostí je chodiť po sále a pýtať sa iných, či sa na nich niektoré políčko hodí.
4. Ak áno, zapíšu meno tej osoby.
5. Cieľom je vyplniť celú tabuľku alebo aspoň riadok/ stĺpec.

Šablónu na svadobné bingo nájdete na ďalšej strane.

Svadobné BINGO

Nájdite niekoho, kto sa zhoduje s indíciami.
Prvý, kto získa bingo, vyhráva.

Má mačku	Je majiteľom firmy	Nosí kontaktné šošovky	Je vegetarián alebo vegán	Má potravinovú alergiu
Nikdy nebol v lietadle	Je ľavák	Je tu najmladšia osoba	Rád vstáva skoro	Je jedináčik
Má magisterský titul	Vie vymeniť pneumatiku		Je najmladší súrodenec	Hrá na hudobný nástroj
Nemá sociálne siete	Má kučeravé vlasy	Je najstarším súrodencom	Mal stehy	Má tetovanie
Ovláda viac ako 1 jazyk	Bol na plavbe	Nepije kávu	Má psa	Je v športovom tíme

Svadobné BINGO

Nájdite niekoho, kto sa zhoduje s indíciami.
Prvý, kto získa bingo, vyhráva.

Má mačku	Je majiteľom firmy	Nosí kontaktné šošovky	Je vegetarián alebo vegán	Má potravinovú alergiu
Nikdy nebol v lietadle	Je ľavák	Je tu najmladšia osoba	Rád vstáva skoro	Je jedináčik
Má magisterský titul	Vie vymeniť pneumatiku		Je najmladší súrodenec	Hrá na hudobný nástroj
Nemá sociálne siete	Má kučeravé vlasy	Je najstarším súrodencom	Mal stehy	Má tetovanie
Ovláda viac ako 1 jazyk	Bol na plavbe	Nepije kávu	Má psa	Je v športovom tíme

Svadobné BINGO

Nájdite niekoho, kto sa zhoduje s indíciami.
Prvý, kto získa bingo, vyhráva.

Má mačku	Je majiteľom firmy	Nosí kontaktné šošovky	Je vegetarián alebo vegán	Má potravinovú alergiu
Nikdy nebol v lietadle	Je ľavák	Je tu najmladšia osoba	Rád vstáva skoro	Je jedináčik
Má magisterský titul	Vie vymeniť pneumatiku		Je najmladší súrodenec	Hrá na hudobný nástroj
Nemá sociálne siete	Má kučeravé vlasy	Je najstarším súrodencom	Mal stehy	Má tetovanie
Ovláda viac ako 1 jazyk	Bol na plavbe	Nepije kávu	Má psa	Je v športovom tíme

Svadobné BINGO

Nájdite niekoho, kto sa zhoduje s indíciami.
Prvý, kto získa bingo, vyhráva.

Má mačku	Je majiteľom firmy	Nosí kontaktné šošovky	Je vegetarián alebo vegán	Má potravinovú alergiu
Nikdy nebol v lietadle	Je ľavák	Je tu najmladšia osoba	Rád vstáva skoro	Je jedináčik
Má magisterský titul	Vie vymeniť pneumatiku		Je najmladší súrodenec	Hrá na hudobný nástroj
Nemá sociálne siete	Má kučeravé vlasy	Je najstarším súrodencom	Mal stehy	Má tetovanie
Ovláda viac ako 1 jazyk	Bol na plavbe	Nepije kávu	Má psa	Je v športovom tíme

Ice-breaker hry

Nájdite svoju polovicu

Cieľ: hostia sa zmiešajú a spoznajú pri hľadaní svojho „páru“

Ako hrať:

1. Každý hosť dostane papierik s polovicou mena, príslovia, názvu mesta alebo hudobnej skupiny.
2. Jeho úlohou je nájsť druhú polovicu.
3. Keď sa dvojica nájde, predstavia sa navzájom ostatným alebo splnia malú úlohu (napr. odfotia sa spolu).

Šablónu na hru “Nájdite svoju polovicu” nájdete na ďalšej strane.

Rozdeľ slová z tabuliek na 2 polovice

Shrek	Fiona
Rómeo	Júlia
Mickey	Minnie
Tom	Jerry
Kráska	Zviera
Elvis	Presley
Queen	Freddie Mercury
Nevesta	Ženích
The Rolling	Stones
Láska hory	Prenáša
Trpezlivosť	Ruže prináša
Bez práce	Nie sú koláče
Aká matka	Taká Katka
Aký otec	Taký syn

Leonardo	DiCaprio
Rómeo	Júlia
New	York
Pán	Prsteňov
Kráska	Zviera
Ron	Hermiona
Pýcha a	Predsudok
Kto neskoro chodí	Sám sebe škodí
Dvakrát meraj a	Raz strihaj
Bez vetra sa	Ani lístok nepohne
Snehulienka	Sedem trpaslíkov
Banská	Bystrica
Kde sa dvaja bijú	Tretí víťazí
Kto hľadá	Nájde



Hry pre mladomanželov

*Testy, kvízy a spomienky, ktoré pobavia hostí a odhalia
viac o novomanželloch*

Hry pre mladomanželov


Topánkový kvíz

Cieľ: preveriť, ako dobre sa manželia poznajú

Ako hrať:

1. Nevesta a ženích si sadnú chrbtom k sebe.
2. Každý z nich dostane svoju a partnerovu topánku.
3. Moderátor číta otázky typu „Kto lepšie varí?“ alebo „Kto je väčší romantik?“.
4. Manželia zdvihnú topánku osoby, na ktorú sa odpoveď hodí.
5. Hostia sledujú, ako často sa ich odpovede zhodujú.

Otázky na „Topánkový kvíz“ nájdete na ďalšej strane.



1. Kto je ranné vtáča?
2. Kto lepšie varí?
3. Kto je väčší romantik?
4. Kto je trpezlivejší?
5. Kto je poriadkumilovnejší?
6. Kto častejšie mešká?
7. Kto je lepší šofér?
8. Kto lepšie tancuje?
9. Kto je väčší optimista?
10. Kto je kreatívnejší?
11. Kto sa viac bojí hmyzu alebo pavúkov?
12. Kto je lepší plánovač dovoleníek?
13. Kto je lepší v riešení hádok?
14. Kto je väčší milovník sladkého?
15. Kto lepšie spieva?
16. Kto je väčší športovec?
17. Kto je zodpovednejší?
18. Kto má väčšiu fantáziu?
19. Kto prvý povedal „Milujem ťa“?
20. Kto je väčší puntičkár?
21. Kto viac míňa na oblečenie alebo doplnky?
22. Kto lepšie zvláda stresové situácie?
23. Kto je väčší dobrodruh?
24. Kto je viac spoločenský a rád spoznáva nových ľudí?
25. Kto je lepší v riešení problémov na poslednú chvíľu?

Viac otázok na topánkový kvíz nájdeš na mojom IG profile @svadbanadosah

Hry pre mladomanželov

Novomanželský kvíz

Cieľ: zistiť, ako si manželia pamätajú spoločné momenty

Ako hrať:

1. Pred svadbou vyplňte krátky dotazník – nevesta a ženích musia každý samostatne odpovedať na tie isté otázky z dotazníka.
2. Na svadbe moderátor číta otázky a porovnáva, či sa ich odpovede zhodujú.
3. Pri nezrovnalostiach vzniká veľa smiechu.

Otázky na „Novomanželský kvíz” nájdete na ďalšej strane.

1. Kde ste mali prvé rande?
2. Čo si mal/a oblečené, keď ste sa prvýkrát stretli?
3. Aké je obľúbené jedlo partnera?
4. Kto navrhol prvý spoločný výlet?
5. Čo partner určite zabudne zbaliť na dovolenku?
6. Kto je väčší ranný vtáčik?
7. Kto viac míňa na oblečenie alebo doplnky?
8. Aký je obľúbený film alebo seriál partnera?
9. Kto prvý povedal „Milujem ťa“?
10. Aké bolo prvé spoločné zviera alebo domáci miláčik?
11. Kto je väčší puntičkár?
12. Kto má väčšiu slabosť pre sladké?
13. Kde ste strávili prvú spoločnú dovolenku?
14. Aká je obľúbená farba partnera?
15. Aký je najvtipnejší spoločný zážitok, na ktorý nikdy nezabudnete?

Hry pre mladomanželov

Hra „Prvý/Posledný“

Cieľ: spoločne si zaspomínať na dôležité momenty vzťahu

Ako hrať:


1. Moderátor kladie otázky začínajúce slovom „Prvý“ alebo „Posledný“.
2. Manželia musia odpovedať spoločne alebo každý za seba.
3. Môžu dvíhať topánky (ako pri topánkovom kvíze) alebo cedulky so svojimi menami.


Otázky na hru „Prvý/Posledný“ a šablóny ceduliek na mená nájdete na ďalšej strane.

1. PRVÝ, kto povedal Milujem ťa bol?
2. POSLEDNÝ, kto varil večeru bol?
3. PRVÝ, kto sa príde ospravedlniť je?
4. POSLEDNÝ, kto vymyslel spoločné rande bol?
5. PRVÝ, kto začal plánovať svadbu bol?
6. POSLEDNÝ, kto niečo stratil bol?
7. PRVÝ, kto sa “zahľadel” bol?
8. POSLEDNÝ, kto zaspal pri filme bol?
9. PRVÝ, kto spoznal svokrovcov bol?
10. POSLEDNÝ, kto umyl auto bol?
11. PRVÝ, kto rieši krízové situácie je?
12. POSLEDNÝ, kto vybral večerný film bol?
13. PRVÝ, kto oslovil toho druhého bol?
14. POSLEDNÝ, kto na niečo zabudol bol?
15. PRVÝ, kto sa ráno zobúdzajú je?

Nevesta

Zenich







Hry pre hostí

Tieto hry pomôžu zabaviť nielen novomanželov, ale aj celú spoločnosť, keďže hostia sa radi zapájajú do súťaží a tímových aktivít.

Hry pre hostí

Kvíz o mladomanželoch

Cieľ: zistiť, kto pozná novomanželov najlepšie

Ako hrať:

1. Moderátor položí otázky o neveste a ženíchovi (napr. Kde sa spoznali?, Kto koho oslovil prvý?, Kto je väčší spachtoš?).
2. Hostia môžu odpovedať jednotlivo alebo po stoloch. Za každú správnu odpoveď sa získavajú body.
3. Víťaz dostane malú cenu (čokoládu, víno, svadobný suvení).

Otázky na „Kvíz o mladomanželoch” nájdete na ďalšej strane.

*Odpovede na otázky pripravte dopredu, aby moderátor vedel vyhodnotiť ich správnosť.

O vzťahu



1. Kde sa spoznali nevesta a ženích?
2. Kedy mali prvé rande?
3. Kto prvý napísal správu / zavolať?
4. Kde bol ich prvý bozk?
5. Kto prvý povedal „Milujem ťa“?
6. Ako dlho spolu chodili pred zásnubami?
7. Kde prebehla žiadosť o ruku?
8. Kto navrhol spoločné bývanie?

O neveste

1. Aká je obľúbená farba nevesty?
2. Aké jedlo má nevesta najradšej?
3. Aký je obľúbený film alebo seriál nevesty?
4. Ktoré mesto by nevesta chcela navštíviť?
5. Aký je obľúbený nápoj nevesty?
6. Kto je obľúbený spevák alebo kapela nevesty?
7. Aký bol sen nevesty ako dieťaťa (čím chcela byť)?

O ženíchovi



1. Aký je obľúbený šport ženícha?
2. Aké jedlo by ženích jedol každý deň?
3. Aký je obľúbený film alebo seriál ženícha?
4. Aké je obľúbené auto/motorka ženícha?
5. Aká je obľúbená farba ženícha?
6. Kto je obľúbený spevák alebo kapela ženícha?
7. Aký je najväčší „zlozvyk“ ženícha?

Spoločné

1. Kam išli spolu na prvú dovolenku?
2. Aký je ich spoločný obľúbený film?
3. Kto z nich vie riešiť krízové situácie s väčším pokojom?
4. Kto z nich je lepší tanečník?
5. Kto z nich je viac romantický?
6. Kto z nich je väčší spachtoš?
7. Kto skôr zabudne na dôležitý dátum?
8. Aký je ich spoločný obľúbený podnik alebo reštaurácia?

Hry pre hostí

Hudobný kvíz

Cieľ: otestovať hudobné znalosti hostí a rozprúdiť zábavu

Ako hrať:

1. DJ alebo kapela pustí krátke úryvky známych pesničiek (svadobné, ľudové, popové hity).
2. Hostia hádajú názov pesničky alebo interpreta. Môžu súťažiť po tímoch.

Hru „Hudobný kvíz” skonzultujte vopred s vaším DJ. Výber piesní nechajte na neho.



Hry pre hostí

Hľadanie predmetov

Cieľ: zapojiť čo najviac hostí

Ako hrať:

1. Moderátor vyzve hostí, aby priniesli určitý predmet (napr. červenú rúž, detskú fotku v peňaženke, viazanku).
2. Kto ho prinesie prvý, vyhráva malú cenu.

Tipy na predmety, ktoré môžu hostia hľadať, nájdete na nasledujúcej strane.

- Červený rúž
- Kľúče od auta
- Slnečné okuliare
- Detská fotka v peňaženke alebo mobile
- Ponožky s veselým vzorom
- Mince presne v hodnote 50 centov
- Niečo modré
- Papierová vreckovka
- Starý účtenkový blok
- Vizitka
- Gumička do vlasov
- Balíček žuvačiek alebo cukríkov
- Svadobný program / menu z večere
- Hodinky (náramkové)
- Fotka so psom alebo mačkou v mobile
- Bankovka s číslom 5
- Parfém alebo deodorant
- Obal od čokolády/keksíku
- Kravata alebo motýlik
- Zelená bankomatová karta

Hry pre hostí

Foto výzvy

Cieľ: vytvoriť zábavné spomienky a zapojiť hostí do tvorby svadobného albumu

Ako hrať:

1. Každý stôl dostane zoznam „foto úloh“ – napríklad: urobte selfie s novomanželmi, odfotťe sa pri stole všetci so smiešnou grimasou ...
2. Hostia fotky následne pošlú novomanželom alebo zdieľajú na vopred určenom disku.

Zoznam „foto úloh“ a tipy na miesta, kde môžu hostia fotky zdieľať, nájdete na nasledujúcej strane.

Foto úlohy pre hostí:

- Odfotťe sa s novomanželmi
- Skupinová selfie pri stole
- Najvtipnejšia grimasa
- Fotka na parkete, keď tancujete
- Moment, keď sa niekto smeje
- Fotka s niečím modrým
- Odfotťe najlepší tanečný pár večera
- Selfie s niekým, koho ste spoznali až na svadbe
- Fotka novomanželov pri krájaní torty
- „Tajná“ fotka svadobných detailov (kvety, obrúčky, dekorácie)
- Skúste zachytiť najbláznivejší tanec večera
- Nájdite a odfotťe „najromantickejší pár na parkete“
- Spravte fotku pri bare alebo s vaším obľúbeným drinkom

Kde môžu vaši hostia nahrávať fotky:

1. **Google Drive** – jednoduché zdieľané priečinky, prístup cez odkaz alebo QR kódy na stoloch.
2. **Dropbox** – rýchle nahrávanie, hostia nepotrebujú účet.
3. **OneDrive** – vhodné pre tých, čo používajú Microsoft služby.
4. **iCloud Shared Album** – ideálne pre hostí s iPhone.
5. **WedShoots (by Bodas.net)** – špeciálna aplikácia určená na svadby, hostia môžu nahrávať priamo cez mobil.


Hry pre hostí

Stoličkový tanec pre hostí

Cieľ: udržať napätie a smiech, kým ostane len víťaz

Ako hrať:

1. Na parkete sa rozostavia stoličky (o jednu menej než je účastníkov).
2. Keď hrá hudba, hostia tancujú okolo stoličiek.
3. Keď sa hudba zastaví, každý si musí sadnúť.
4. Kto ostane stáť, vypadáva.



Hry pre hostí

Ľudské pexeso

Cieľ: nevesta a ženích sa snažia spárovať „pexesá“, ktorými sú hostia

Ako hrať:

1. Hostia sa rozdelia do dvojíc – každá dvojica si potom dohodne spoločné gesto (zakývanie, tanček, drep)
2. Nevesta a ženích sú „hráči“ a ich úlohou je nájsť páry medzi hostami.
3. Novomanželia vyzývajú na striedačku vždy dvoch hostí menami a tí predvedú svoje dohodnuté gesto.
4. Novomanželia musia identifikovať, ktorí hostia tvoria dvojicu a priviesť ich k sebe.
5. Hra pokračuje, kým nevesta a ženích nespoja všetky páry.
6. Vyhráva ten z novomanželov, ktorý má viac nazbieraných „pexes“.



Tanečné a hudobné hry

Hudba a tanec sú srdcom každej svadby – tieto hry rozhybu hostí, vytvoria zábavnú atmosféru a postarajú sa o nezabudnuteľné momenty na parkete.

Tanečné a hudobné hry

Tanečný duel

Ciel: rozprúdiť parket a pobaviť hostí

Ako hrať:

1. Moderátor vyzve dvoch hostí, ktorí „bojujú“ v tanečnom súboji na vybranú pesničku.
2. Publikum hlasuje potleskom o víťazovi.
3. Pre ešte lepšiu zábavu môže moderátor/DJ dávať duelantom rôzne tanečné úlohy.

Nápady na tanečné úlohy pre duelantov nájdete na nasledujúcej strane.



Úlohy na tanečný duel:

- Tancujte, akoby ste boli robot.
- Zatancujte pohyby v štýle: “Rodičia na stužkovej”.
- Predvedte tanec so zamrznutými nohami (hýbu sa len ruky).
- Zatancujte, akoby ste sedeli na koni.
- Spravte pohyb, ktorý vystihuje vašu prácu.
- Zatancujte iba s prstami na rukách.
- Ukážte najbláznivejší breakdance (aj keď to neviete).
- Zatancujte tak, akoby ste napodobovali tanec toho druhého.
- Predvedte tanec na jednej nohe.
- Urobte tanečný súboj tvárou v tvár (zrkadlenie pohybov).


Tanečné a hudobné hry

Sochy (Freeze dance)

Cieľ: zábava pre deti aj dospelých

Ako hrať:

1. Keď hrá hudba, hostia tancujú.
2. Keď hudba zrazu prestane, každý musí okamžite zamrznúť.
3. Kto sa pohne, vypadáva.





Špeciálne hry pre deti

Deti sa na svadbe často nudia, takže špeciálne hry pre nich sú skvelý spôsob, ako ich zabaviť a zároveň dať rodičom chvíľku oddychu.

Špeciálne hry pre deti

Lov pokladu


Ciel: hľadať „poklady“ ukryté po sále alebo záhrade

Ako hrať:


1. Moderátor alebo animátor pripraví mapu alebo zoznam predmetov, ktoré majú deti nájsť (malé hračky, cukríky, obrázky, puzzle).
2. Deti hľadajú podľa indícií a postupne zbierajú poklady.
3. Jednou z možností je obrázkové puzzle, ktorého jednotlivé dieliky musia deti nájsť a poskladať do obrázka.

Tip: táto hra je určená pre staršie deti, ale v prípade, že budete na svadbe mať staršie aj mladšie deti, jednoducho ich môžete rozdeliť do tímov, aby staršie deti pomáhali mladším.

Nápady na „poklady“ (obrázkové puzzle) nájdete na nasledujúcej strane.







Špeciálne hry pre deti

Kreatívny kútik

Cieľ: deti sa zabavia a vytvoria vlastné umelecké diela

Ako hrať:

1. Priprav stolík s farbičkami, fixkami, papierom, samolepkami alebo omaľovánkami.
2. Deti môžu kresliť, skladať alebo vyfarbovať obrázky.

Omaľovánky pre deti nájdete na ďalšej strane.




Sradha
NA DOSAH



Sradha
NA DOSAH






Swadha
NA DOSAH



Sradha
NA DOSAH

Sradha
NA DOSAH





Squadba
NA DOSAH


Špeciálne hry pre deti

Mini disco

Cieľ: rozhýbať deti a zabaviť ich hudbou

Ako hrať:

1. DJ alebo animátor púšťa obľúbené detské pesničky.
2. Deti tancujú, hrajú tanečné hry typu „sochy“ alebo majú svoje vlastné tanečné kolo.





Tradičné slovenské hry a zvyky

*Staré zvyky a obyčaje, ktoré dodajú svadbe čaro
tradície a folklóru.*

Tradičné hry a zvyky

Odobierka od rodičov

Cieľ: symbolické rozlúčenie nevesty (a niekde aj ženícha) s rodičmi a rodinou

Ako prebieha:

1. Tradične sa koná v dome nevesty pred odchodom do kostola alebo obradnej siene.
2. Nevesta si vypočuje slávnostný príhovor (odobierku), ktorý hovorí buď starejší, alebo rodičia.
3. Obsahom býva poďakovanie za výchovu, prosba o požehnanie a vyjadrenie, že dieťa vstupuje do nového života.

Tip pre modernú svadbu:

Odobierku je možné urobiť aj symbolicky – krátky ďakovný príhovor nevesty a ženícha rodičom počas hostiny alebo pri prvom prípitku.

Tradičné hry a zvyky

Vykúpenie nevesty

Cieľ: ženích si musí „zaslúžiť“ svoju nevestu

Ako prebieha:

1. Pred odchodom do kostola alebo pri príchode do sály ženíchovi družbovia a kamaráti pripravujú vtipné úlohy alebo prekážky, ktoré musí splniť (zaspievať pieseň, kúpiť si cestu drobnými, odpovedať na otázky).
2. Až potom mu nevesta „patrí“.

Nápady na úlohy pre ženícha nájdete na ďalšej strane.



Nápady na úlohy pre ženícha:

- Zaspievaj pieseň o láske – sólo alebo s kamarátmi.
- Povedz 5 dôvodov, prečo si chceš zobrať nevestu.
- Urob 10 drepov alebo klikov – ukáž, že si silný.
- Tanečná výzva – predved' najlepši tanečný pohyb na ľudovku alebo disco hit.
- Poznaj jej hlas – so zaviazanými očami má spoznať hlas nevesty medzi inými družičkami.
- Povedz 3 vlastnosti, ktoré si na neveste najviac vážiš.
- Vymysli spoločný sľub – krátku vetu, ktorú jej povieš ešte pred obradom.
- Predved' scénu – napríklad prvé stretnutie s nevestou.
- Uhádni jej obľúbenú pesničku – ak sa ti to nepodarí, musíš ju potom zaspievať.
- Vyhlás lásku verejne – zakrič „Milujem ťa!“ tak, aby to počuli všetci hostia.

Tradičné hry a zvyky

Únos nevesty

Cieľ: rozprúdiť zábavu a postarať sa o prekvapenie počas hostiny

Ako prebieha:

1. Pri tanci alebo nepozornosti ženíchovi hostia „ukradnú“ nevestu.
2. Ženích (s pomocou družbov) ju musí nájsť alebo vykúpiť – zaspievaním pesničky, tancom či zaplatením symbolického „výkupného“.



Tradičné hry a zvyky

Alternatíva k hádzaniu kytice

Cieľ: určiť, ktorá zo slobodných dievčat „získa“ kyticu zábavnou a originálnou formou

Ako prebieha:

1. Na kyticu sa pripevní toľko stužiek, koľko je slobodných dievčat
2. Každá dievčina si do ruky vezme jednu stužku a postaví sa do kruhu okolo nevesty.
3. Nevesta postupne naslepo strihá stužky.
4. Dievčatá, ktorým sa stužka prestrihne, sú vyradené.
5. Na konci ostane iba jedna neprestrihnutá stužka – jej držiteľka vyhráva kyticu a podľa tradície sa vydá ako ďalšia.

Tradičné hry a zvyky

Redový tanec (čepcový alebo „vykrúcačka“)

Cieľ: vyzbierať peniaze pre novomanželov

Ako prebieha:

1. Po polnoci si môžu hostia zatancovať s nevestou a ženíchom, často výmenou za symbolický dar či peniaze, ktoré sa zbierajú do košíka.
2. Košík drží najstarší hosť na svadbe sediaci v strede parketu medzi tancujúcimi hosťami.
3. Redový tanec je tradične sprevádzaný ľudovou hudbou a spevom piesní.

Záver

Svadobné hry a tradície dokážu vytvoriť úžasnú atmosféru, rozosmiať hostí a spraviť z vášho dňa nezabudnuteľný zážitok. Nezabúdajte však, že menej je niekedy viac.

Nie je potrebné napláňovať desiatky hier a aktivít – svadobný deň ubehne rýchlejšie, než si myslíte, a to najcennejšie sú chvíle, ktoré strávite spolu so svojimi blízkymi. Vyberte si len tie hry, ktoré sú vám sympatické, ktoré vystihujú vašu povahu a náladu vašej svadby.

Nech sa váš svadobný deň nesie v znamení smiechu, radosti, lásky a spontánnosti. Vtedy sa z obyčajnej oslavy stáva nezabudnuteľný životný moment.

To vám zo srdca želá,

A stylized, handwritten signature in black ink that reads "Majka". The script is fluid and elegant, with long, sweeping strokes.

svadobná asistentka