

Рисунок 3.4 - Головна сторінка

На сторінці “Як це працює” розміщується інформація про роботу даного веб-сервісу. Перелік етапів які повинен пройти замовник або той, хто бажає знайти замовлення для виконання. Також, розміщується посилання для переглядання всіх замовлень, які доступні на сайті (рисунок 3.5).

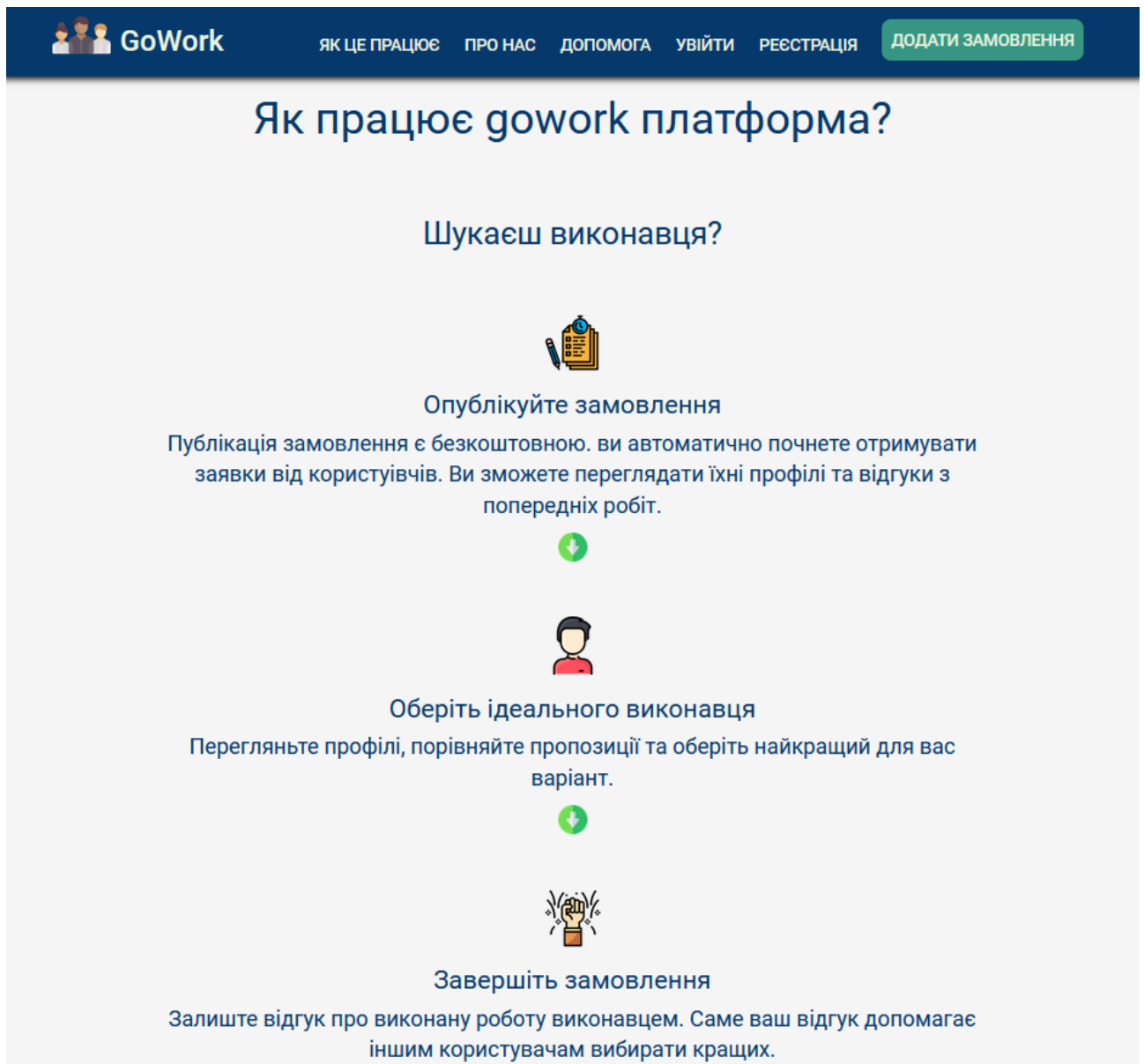


Рисунок 3.5 – Головна сторінка

На сторінці “Про нас” розміщується інформація про мету проєкту, ціль команди, та перелік розробників (рисунок 3.6).

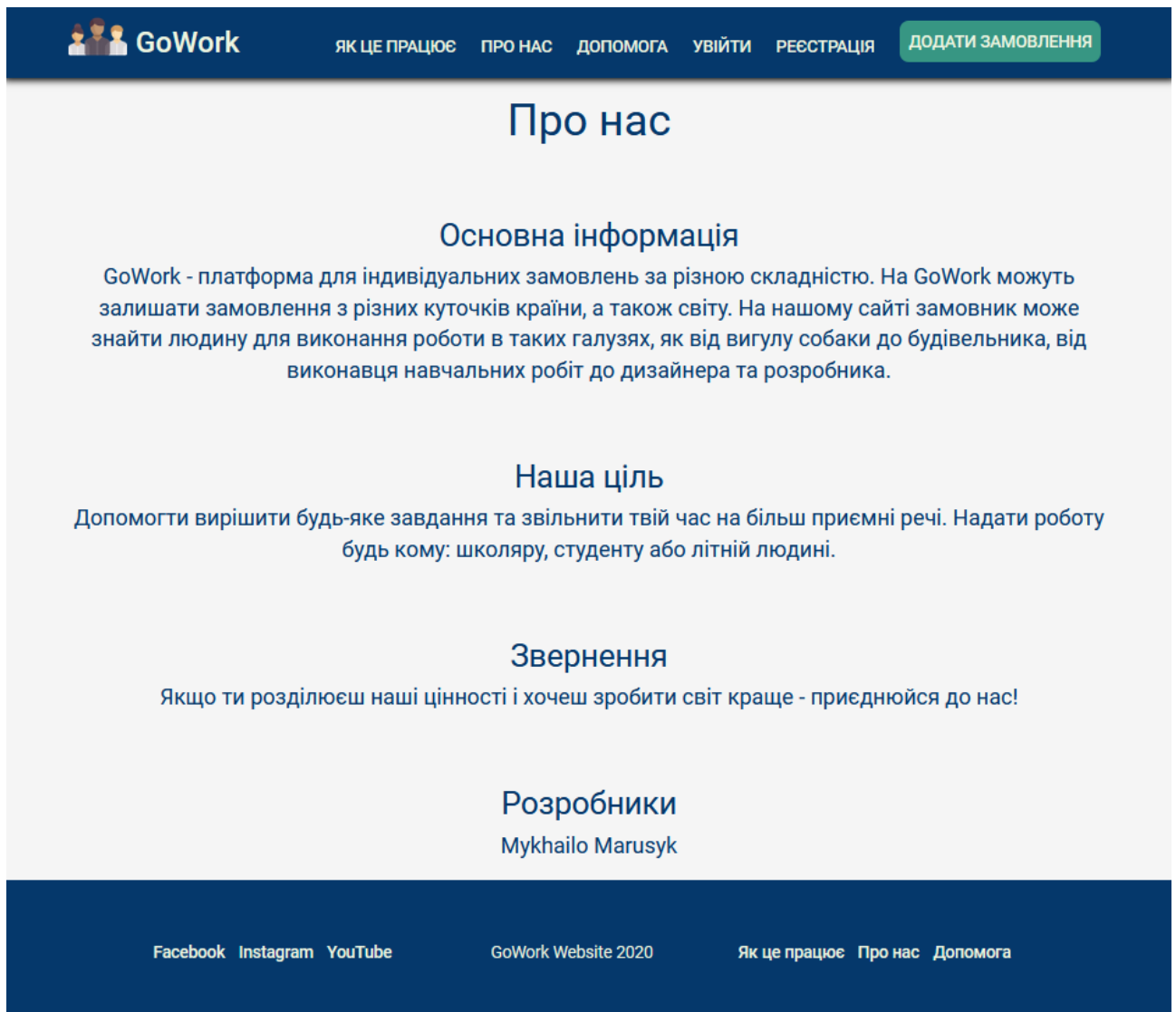


Рисунок 3.6 – Сторінка “Про нас”

На сторінці “Допомога” детально описано інструкції для користувача щодо роботи сервісом (рисунок 3.7). Вони містять таку інформацію: змінення фото профілю, змінення інформацію про користувача, змінення пароллю, відновлення пароллю, створення замовлення, перегляд власних замовлень, пошук замовлень, пошук користувачів, інформація про статус замовлення, інформація про замовлення, перегляд заявок на замовлення, видалення замовлення, редагування замовлення, інформацію про заявку, створення заявки, перегляд моїх заявок, видалення заявки, редагування заявки, створення відгуку, перегляд відгуків інших користувачів.

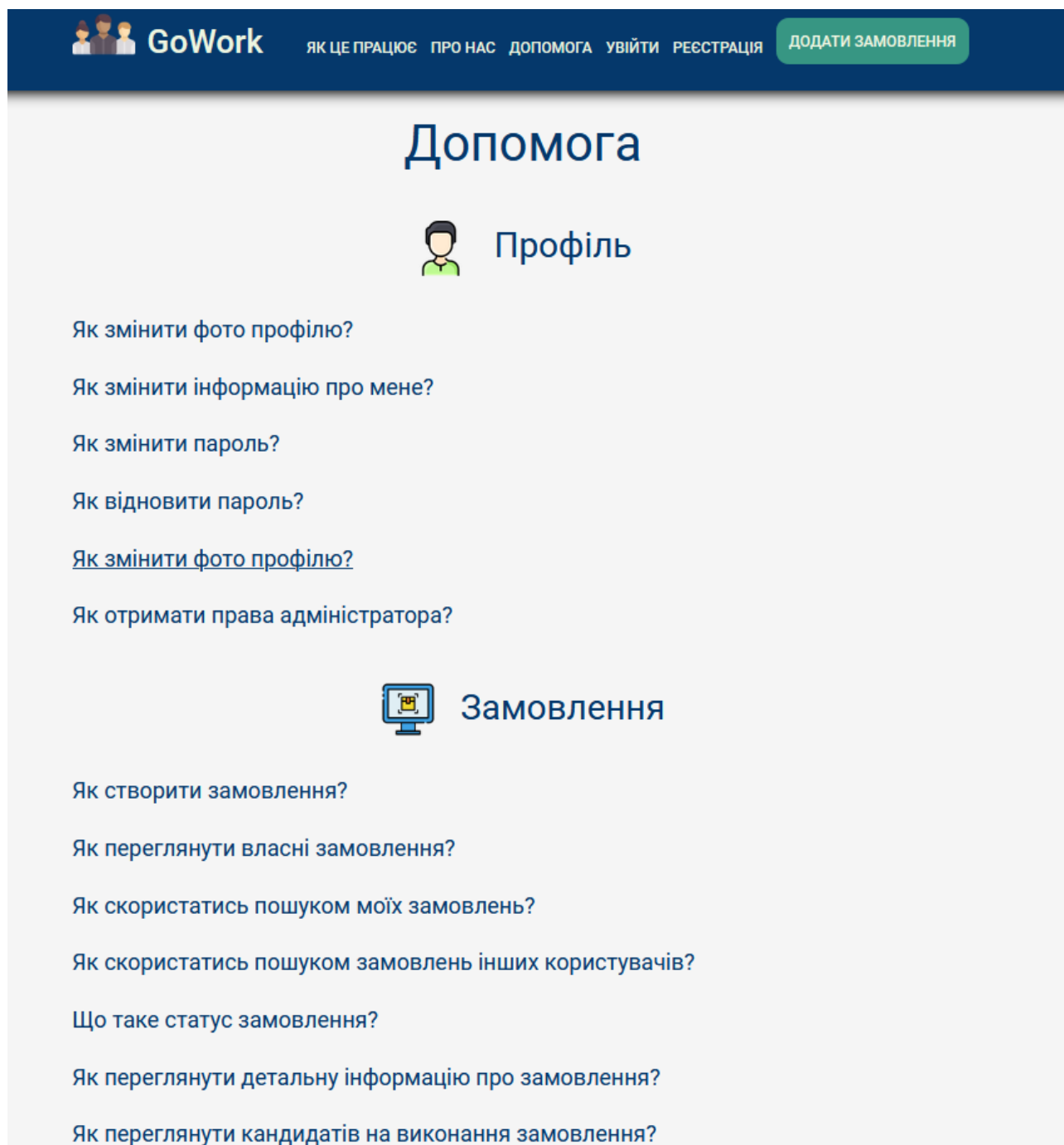


Рисунок 3.7 – Сторінка “Допомога”

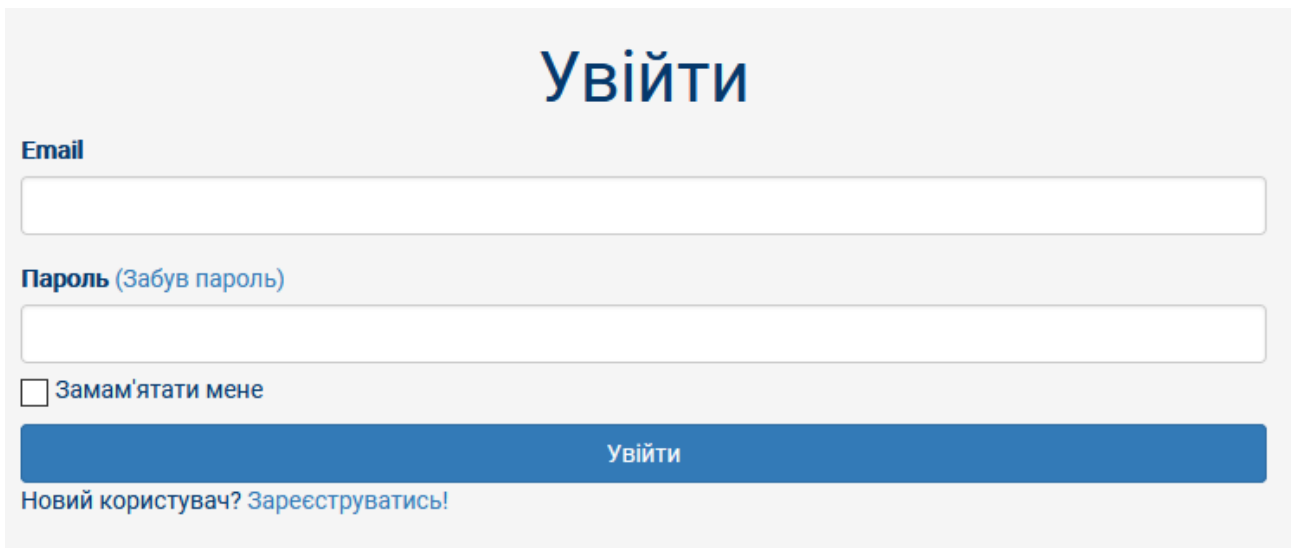
Представлення – це спеціальні компоненти, що відповідають за візуалізацію даних веб-застосунку [18]. В даному проекті використовується шаблонізатор Erb. Утиліта erb – найпростіший шаблонізатор, який дозволяє розміщувати в файлах html спеціальні Ruby-вставки. Для цього існує два типи тегів:

- `<% ... %>` - виконання Ruby коду;

- `<%= . . %>` - вставляння певного результату Ruby-виразу замість тегів.

Дана утиліта аналізує вміст erb-файлу та послідовно виконує Ruby-код зверху до низу. Даний шаблонізатор за замовчуванням є в фреймворку Ruby on Rails.

Всі представлення зберігаються в папці **app/views**. Для використання більшої частини функціоналу веб-сервісу, користувач повинен пройти процес авторизації (рисунок 3.8).



Увійти

Email

Пароль (Забув пароль)

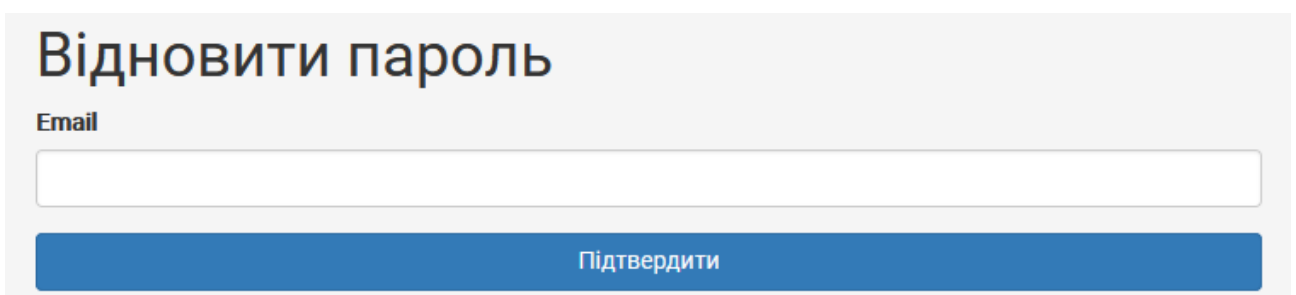
☐ Запам'ятати мене

Увійти

Новий користувач? Зареєструватись!

Рисунок 3.8 - Представлення сторінки входу

Якщо ж користувач забув пароля для входу, він може скористатися відновленням своєї сторінки натиснувши на посилання "Забув пароль". Далі відкриється вікно для введення email адреси (рисунок 3.9).



Відновити пароль

Email

Підтвердити

Рисунок 3.9 - Представлення сторінки для скидання паролю

Користувач може пройти процес реєстрації, якщо він відсутній в базі даних. Процес реєстрації містить такі необхідні поля як ім'я, прізвище, місто, опис, email адресу, пароль, завантаження фото (рисунок 3.10).

The image shows a web form titled "Реєстрація" (Registration) in a large blue font. Below the title, there are several input fields, each preceded by a label in blue text:

- Ім'я** (Name): A single-line text input field.
- Прізвище** (Surname): A single-line text input field.
- Email**: A single-line text input field.
- Місто** (City): A single-line text input field.
- Опис** (Description): A multi-line text area with a small grid icon in the bottom right corner.
- Пароль** (Password): A single-line text input field.
- Підтвердження пароля** (Password Confirmation): A single-line text input field.
- Фото профілю** (Profile Photo): A section containing a "Browse..." button and the text "No file selected."

At the bottom of the form is a wide blue button with the white text "Зареєструвати" (Register).

Рисунок 3.10 - Представлення сторінки реєстрації

Після введення користувачем правильних даних, користувач натискає на

кнопку Зареєструвати. Далі веб-сервіс за допомогою спеціального сервісу google Gmail smtp надсилає лист на введену ним пошту для підтвердження його реєстрації на даному сайті (рисунок 3.11).

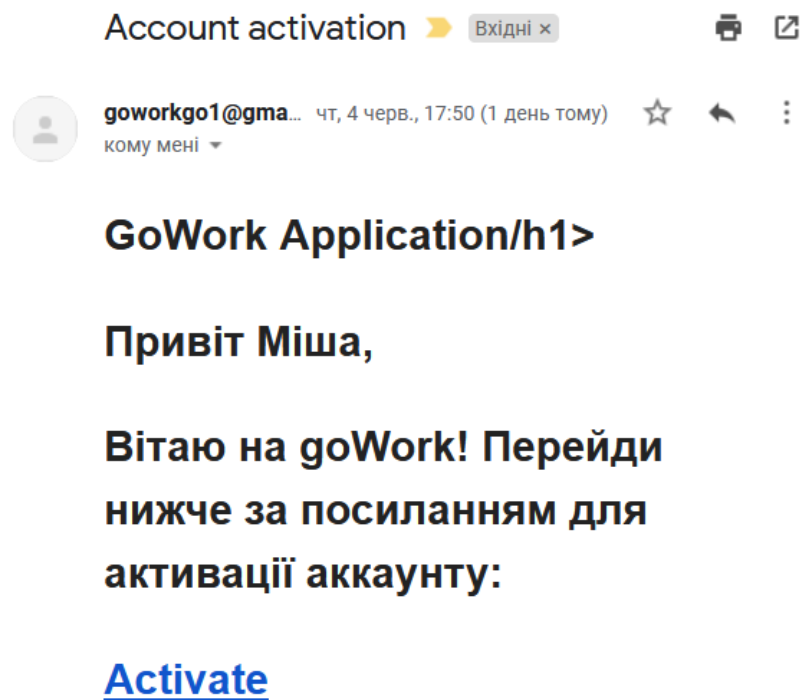
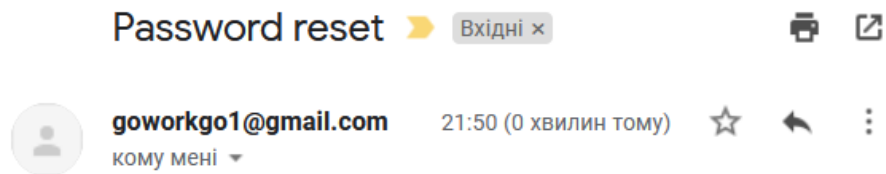


Рисунок 3.11 – Представлення листа підтвердження профілю

При натисканні на посилання в цьому листі, його профіль активується

Якщо він відновлює доступ до своєї сторінки, то йому прийде лист для скидання паролю (рисунок 3.12).



## Скидання пароля

Щоб скинути пароль перейдіть за посиланням нище:

[Скинути пароль](#)


Це посилання закінчиться через дві години.


Якщо ви не хотіли скидання паролю, проігноруйте цей лист, і ваш пароль не змінеться

Рисунок 3.12 - Представлення листа скидання паролю

Після проходження авторизації, користувач потрапляє до власного кабінету в якому він може переглянути інформацію про себе та відгуки залишені іншими користувачами (рисунок 3.13).




КОРИСТУВАЧІ
ЗАМОВЛЕННЯ
ЗАЯВКИ
ПРОФІЛЬ
НАЛАШТУВАННЯ
ВИЙТИ



## Міша Марусик

Рейтинг: 4.7

I am Ukrainian. I live in Ivano-Frankivsk. I started programming when I was fifteen years old. I am currently in my fourth year of studying at Ivano-Frankivsk National Technical University of oil and gas. I am a simple, friendly and generous person. I am hardworking and ambitious person with a great passion for designing websites, networking and databases. Development Skills: Ruby, Ruby on Rails, HTML 5, CSS 3, JavaScript, PostgreSQL, Git, Bootstrap Software Skills: Microsoft Office, Trello, Photoshop Language Level English: Pre-Intermediate

misha.marusyk@gmail.com

Івано-Франківськ

На сайті з 04.06.2020 14:50

### Відгуки (4)









1.	 <div> <p>Костянтин Таращук</p> <p>Product Manager</p> <p>Дешево та швидко виконав замовлення!</p> </div>	
2.	 <div> <p>Вадим Петренко</p> <p>District Accounting Consultant</p> <p>Все виконано вчасно. Були деякі неточності</p> </div>	
3.	 <div> <p>Владислав Гнатюк</p> <p>Lead Developer</p> <p>Показав себе із хорошої сторони. Все чітко та правильно</p> </div>	
4.	 <div> <p>Василь Гнатюк</p> <p>Future Retail Consultant</p> <p>Все вчасно та правильно зробив!</p> </div>	

Рисунок 3.13 – Представлення сторінки профілю користувача

Для авторизованих користувачів навігаційне меню є іншим. В ньому присутні такі посилання: користувачі, замовлення, заявки, профіль, налаштування.

На сторінці “Замовлення” доступні замовлення на які користувач може подати заявку на виконання. Зверху розміщується кнопка для переходу на власні замовлення та можливість додати своє замовлення. Зліва від переліку замовлень є пошук по фільтрах. Замовлення можна шукати за категорією, назвою або описом, адресою, та діапазоном бюджету. Для пошуку по заданим фільтрам необхідно

завжди вибирати потрібну категорію (рисунок 3.14).

The screenshot displays the 'GoWork' application interface. At the top is a dark blue navigation bar with the 'GoWork' logo and several menu items: 'КОРИСТУВАЧІ', 'ЗАМОВЛЕННЯ', 'ЗАЯВКИ', 'ПРОФІЛЬ', 'НАЛАШТУВАННЯ', and 'ВИЙТИ'. Below the navigation bar, the main heading is 'Всі замовлення'. There are two buttons: 'Мої замовлення' (blue) and 'Додати замовлення' (green). On the left side, there is a 'Пошук' (Search) section with filters for 'Категорія' (Category), 'Назва' (Name), 'Адреса' (Address), and 'Ціна' (Price). The 'Категорія' filter is currently set to 'Справи по дому'. The 'Ціна' filter shows a range from 0 to an empty field. A 'Шукати' (Search) button is at the bottom of the filters. The main area displays a list of job orders, each with a title, location, deadline, status, creation date, category, and budget.

Назва	Місто	Завершується	Створено	Категорія	Статус	Бюджет
Legal Architect	Connfort	11.06.2020 11:53	02.06.2020 13:29	Догляд за тваринами	Активне	156 ₴
National Director	North Keven	11.06.2020 04:14	02.06.2020 13:29	Фотозйомка	Активне	161 ₴
Construction Officer	West Boyd	07.06.2020 11:20	02.06.2020 13:29	Розробка	Активне	314 ₴
Healthcare Agent	Schmittchester	08.06.2020 17:35	02.06.2020 13:29	Авто	Активне	219 ₴
Direct Consulting Planner	Lake Janinamouth	11.06.2020 06:01	02.06.2020 13:29	Переклади	Активне	427 ₴
Internal Administration Architect	Bartonmouth	11.06.2020 16:43	02.06.2020 13:29	Навчання	Активне	483 ₴
Forward Technology Architect	Hanemouth	02.06.2020 17:12	02.06.2020 13:29	Авто	Активне	197 ₴

Рисунок 3.14 – Представлення сторінки списку замовлень

При натисканні на назву замовлення, відкривається сторінка замовлення (рисунок 3.15). На ній присутня більш детальна інформація про дане замовлення, необхідні навички, інформація про замовника. Також, внизу інформації про замовлення знаходиться кнопка “Подати заявку” та перелік пропозицій від інших

користувачів сайту. Для творців даного замовлення будуть наявні кнопки:

видалити, редагувати та вибрати виконавця.

 GoWork

КОРИСТУВАЧІЗАМОВЛЕННЯЗАЯВКИПРОФІЛЬНАЛАШТУВАННЯВИЙТИ

Future Administrator121 ₴

Категорія: Переклади

Опис

Inventore sit aut nostrum in tempore aut ea magnam perspiciatis aliquam placeat ipsa qui vitae incidunt quae neque dolorum dolorum similique voluptatem sed error perferendis voluptatem sequi corporis quia sint repellat asperiores eos quo praesentium alias quis quasi est eaque unde ut veritatis beatae tempora consequatur ut amet reprehenderit doloribus et ex rerum est consequatur quos quo magni voluptas et quas quibusdam sint facere voluptate modi qui ducimus omnis eius non delectus nihil autem quidem pariatur totam doloremque adipisci esse occaecati nemo qui laborum quia temporibus cum maiores voluptatum sit rerum architecto dicta repudiandae eum ut repellendus illo eveniet minima aut libero natus aut qui voluptas et hic minus aliquid et quis enim a eum dignissimos optio nisi harum ullam aspernatur autem ipsum quisquam maxime dolorem sit laudantium necessitatibus earum officiis voluptatem quaerat consectetur omnis iure fugit dolore consequuntur dolor porro qui est velit et nihil quod ea provident eos.

Навички

Fast learner

Місто: South ElijahСтворено: 02.06.2020 13:29Завершується: 07.06.2020 15:54Статус: Активне

Про замовника

Валерій ЛисенкоEmail: example-17@e.eРейтинг: NaN

Подати заявку

Пропозиції (10)

1.



Ілля Шинкаренко

Ut amet pariatur in aliquam qui omnis deserunt nesciunt consectetur hic modi nulla quod est quia earum provident quia mollitia et blanditiis nostrum officiis aperiam voluptas cum voluptatem nobis rem consequuntur reiciendis est deleniti ab et occaecati eum recusandae labore qui unde quis eum sunt aut eius quidem dicta consequatur.

Ціна: 356.47

Створено: 02.06.2020 13:29

Завершити до: 04.06.2020 11:32

2.



Данило Антоненко

Eos aut illum et dolore eaque voluptatibus excepturi dolor consequatur dolorem velit quis et tempora rerum eum saepe a dolorum et maxime nihil totam ea voluptas pariatur aliquam culpa molestiae ipsam voluptatem neque numquam dolores autem qui voluptatem beatae reiciendis aut et sit rem tempore sequi ipsum laborum explicabo.

Ціна: 150.95

Створено: 02.06.2020 13:29

Завершити до: 06.06.2020 19:33

Рисунок 3.15 - Представлення сторінки замовлення

Користувачу сайту доступна можливість перегляду зареєстрованих користувачів, а також у верхній частині сторінки знаходиться пошук (рисунок 3.16). Пошук дозволяє шукати ввівши тільки ім'я або прізвище користувача. Також він ігнорує прописні букви та дозволяє шукати користувача тоді, коли відомо тільки частину імені або прізвища. Для ролі адміністратора, на цій реалізовано можливість

перегляду ролі та активації користувача видаляти користувачів.

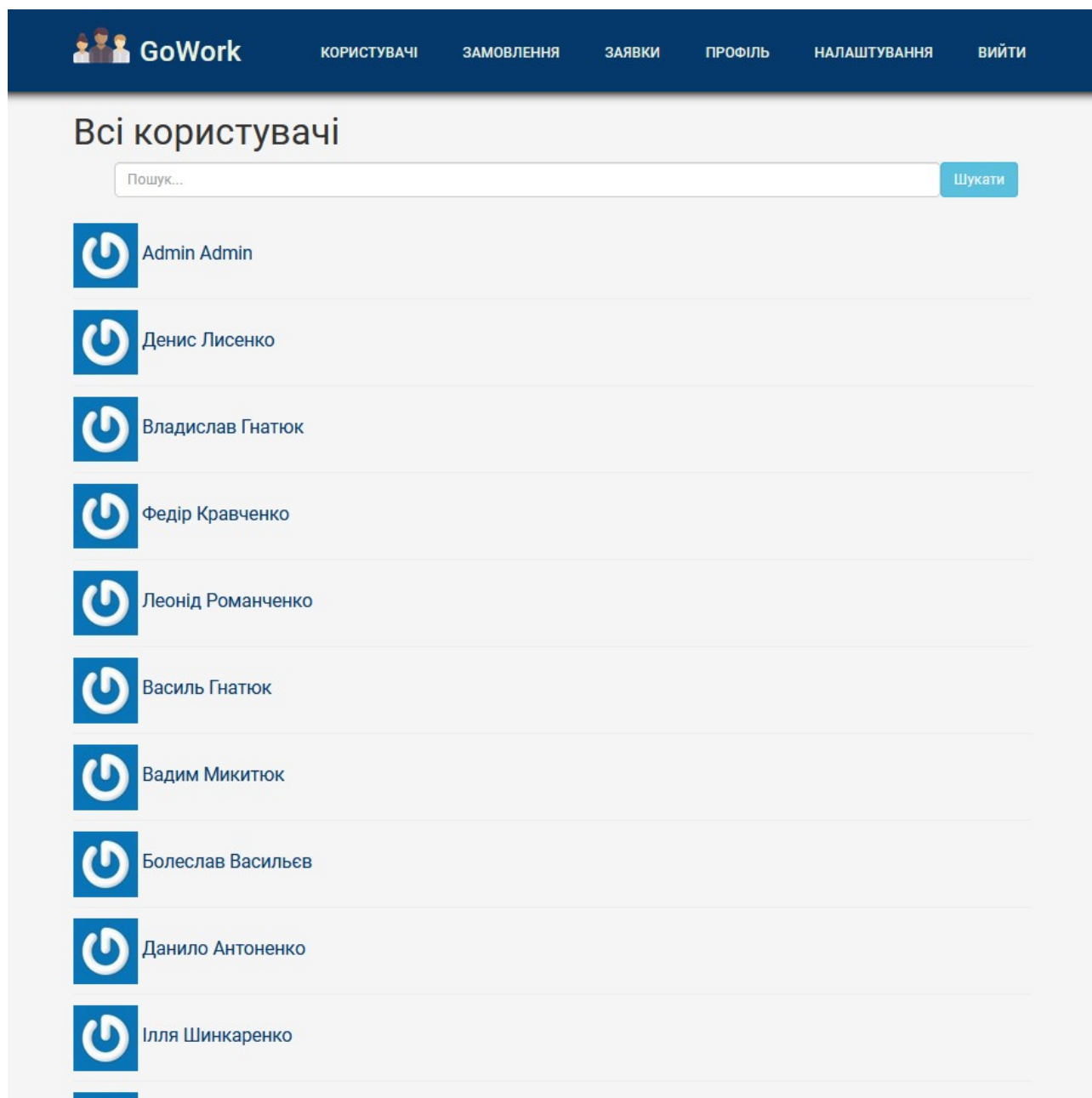


Рисунок 3.16 - Представлення сторінки списку користувачів

На сторінці “Мої замовлення” користувачу доступний перелік його створених замовлень (рисунок 3.17). На цій сторінці є пошук конкретних замовлень по полям: категорія, назва, адреса, ціна. Зверху розташовано кнопки, які відображають замовлення по статусу, а також скільки всього замовлень було створено користувачем. Для стилізації кнопок було використано технологію Bootstrap, що дозволяє швидко використовувати будь-які стилі для елементів.

GoWork

КОРИСТУВАЧІ
ЗАМОВЛЕННЯ
ЗАЯВКИ
ПРОФІЛЬ
НАЛАШТУВАННЯ
ВИЙТИ

## Мої замовлення (20)

Додати
Активні
Виконуються
Завершені
Незавершені

### Пошук

Категорія

Справи по дому

Назва

Пошук...

Адреса

Введіть адресу

Ціна

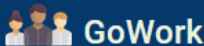
0 - До

Шукати

<b>District Accounting Consultant</b> <b>Місто:</b> Gibsonfurt <b>Завершується:</b> 07.06.2020 15:28 <b>Статус:</b> Завершене	<b>Створено:</b> 02.06.2020 13:29 <b>Категорія:</b> Будівельні роботи	<b>Бюджет:</b> 490 ₴ <span>Видалити</span>
<b>Hospitality Designer</b> <b>Місто:</b> Port Bartonside <b>Завершується:</b> 12.06.2020 14:23 <b>Статус:</b> Завершене	<b>Створено:</b> 02.06.2020 13:29 <b>Категорія:</b> Переклади	<b>Бюджет:</b> 264 ₴ <span>Видалити</span>
<b>Human Consulting Planner</b> <b>Місто:</b> Lake Dotty <b>Завершується:</b> 10.06.2020 21:16 <b>Статус:</b> Завершене	<b>Створено:</b> 02.06.2020 13:29 <b>Категорія:</b> Справи по дому	<b>Бюджет:</b> 280 ₴ <span>Видалити</span>
<b>Lead Legal Representative</b> <b>Місто:</b> Busterbury <b>Завершується:</b> 07.06.2020 04:50 <b>Статус:</b> Завершене	<b>Створено:</b> 02.06.2020 13:29 <b>Категорія:</b> Догляд за тваринами	<b>Бюджет:</b> 477 ₴ <span>Видалити</span>
<b>Direct Advertising Administrator</b> <b>Місто:</b> Welchport <b>Завершується:</b> 07.06.2020 09:41 <b>Статус:</b> Завершене	<b>Створено:</b> 02.06.2020 13:29 <b>Категорія:</b> Організація свят	<b>Бюджет:</b> 149 ₴ <span>Видалити</span>
<b>Chief Healthcare Orchestrator</b> <b>Місто:</b> South Galemouth <b>Завершується:</b> 12.06.2020 22:15 <b>Статус:</b> Завершене	<b>Створено:</b> 02.06.2020 13:29 <b>Категорія:</b> Інші категорії	<b>Бюджет:</b> 450 ₴ <span>Видалити</span>
<b>Corporate Manager</b> <b>Місто:</b> Kendalbury <b>Завершується:</b> 04.06.2020 04:47	<b>Створено:</b> 02.06.2020 13:29 <b>Категорія:</b> Кур'єрські послуги	<b>Бюджет:</b> 112 ₴ <span>Видалити</span>


Рисунок 3.17 - Представлення сторінки моїх замовлень

На сторінці “Заявки” користувач може переглянути всю інформацію про останні заявки (рисунок 3.18). На цій сторінці заявки сортуються за датою створення, тобто першою в списку буде заявка, яку створено нещодавно. На кожній сторінці відображаються тільки 20 записів. Тут присутня фотографія користувача, назва замовлення, ціна, дата створення та дата завершення. Якщо замовлення активне, користувач може в будь-який момент редагувати або видалити заявку


КОРИСТУВАЧІ
ЗАМОВЛЕННЯ
ЗАЯВКИ
ПРОФІЛЬ
НАЛАШТУВАННЯ
ВИЙТИ

## Мої заявки (147)


← Previous
1
2
3
4
5
6
7
8
Next →

- 

**Internal Administration Architect**

Voluptatem distinctio dolor odit sed vitae tenetur accusantium ipsa illum inventore cumque dolores quo soluta odio tempore nihil atque culpa quia sit rerum in suscipit deleniti accusamus voluptatibus exercitationem aspernatur quibusdam quis ut nihil aut adipisci quaerat doloribus voluptatem ad sint quae id ullam recusandae nam maxime similique nobis architecto.


**Ціна:** 184.06  
**Створено:** 02.06.2020 13:29  
**Завершити до:** 10.06.2020 11:30  

Видалити Редагувати
- 

**Direct Consulting Planner**

Perferendis eum repellat inventore et ea doloreque nesciunt enim ut quae dolorem quis facilis id quibusdam impedit doloribus repudiandae quod dicta labore corrupti repellendus est ut sit voluptatem laudantium sint quam dolore vero rerum laborum voluptatibus quia placeat perspiciatis aut consequuntur accusantium possimus qui quia nam et modi rerum id.


**Ціна:** 151.68  
**Створено:** 02.06.2020 13:29  
**Завершити до:** 08.06.2020 03:48  

Видалити Редагувати
- 

**Healthcare Agent**

Quos reiciendis omnis ullam aut nisi perferendis ex dolores facilis sint maiores itaque voluptatem cupiditate qui praesentium eligendi qui voluptatum perspiciatis ipsam ut et at minus et ut ipsum cum est aut consequatur qui voluptates aliquid nobis quod exercitationem molestiae vero cumque dolores voluptatibus quam assumenda officiis eius velit quis.


**Ціна:** 262.35  
**Створено:** 02.06.2020 13:29  
**Завершити до:** 03.06.2020 22:30  

Видалити Редагувати
- 

**National Technology Executive**

At saepe eaque quaerat officia dolorum quas voluptatem ut accusantium odit est nam dolorem et laudantium nihil corrupti omnis accusamus repellat voluptas velit dignissimos rem ut aut consequatur alias sunt ut et iusto assumenda autem impedit quod est voluptatem magnam est asperiores dolorem culpa et laboriosam perspiciatis tenetur animi rerum.


**Ціна:** 362.59  
**Створено:** 02.06.2020 13:29  
**Завершити до:** 04.06.2020 19:31  

Видалити Редагувати
- 

**Construction Officer**

Et laboriosam magnam eligendi quia fugiat iusto et voluptatibus sit dicta vitae dolor aut et aspernatur non vero illo et harum consequuntur libero architecto omnis repudiandae porro quidem sapiente culpa illum sed quae voluptas velit placeat officiis voluptatem adipisci aut impedit deserunt provident quod quis suscipit ut qui quo doloribus.

**Ціна:** 146.6  
**Створено:** 02.06.2020 13:29  
**Завершити до:** 05.06.2020 18:52  

Видалити Редагувати
- 

**National Director**

In est tempore ut necessitatibus illo reiciendis consectetur dolorem praesentium quaerat aliquam vel similique voluptas fugit autem omnis beatae velit et laboriosam voluptatem nisi molestiae animi incidunt molestiae quod suscipit culpa quia qui officia deserunt quisquam ea quae dolore non earum magni fuga explicabo provident tenetur accusantium maxime aliquid

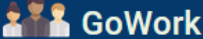
**Ціна:** 464.92  
**Створено:** 02.06.2020 13:29  
**Завершити до:** 06.06.2020 04:16  

Видалити Редагувати

Рисунок 3.18 - Представлення сторінки списку моїх заявок

Будь-якої миті користувач може змінити свою персональну інформацію та пароль (рисунок 3.19).





КОРИСТУВАЧІ

ЗАМОВЛЕННЯ

ЗАЯВКИ

ПРОФІЛЬ

НАЛАШТУВАННЯ

ВИЙТИ

## Редагування профілю

Ім'я

Леонід

Прізвище

Романченко

Email

example-4@e.e

Місто

Житомир

Опис

>Lorem ipsum dolor, sit amet consectetur adipisicing elit. Molestiae sed perferendis libero ducimus optio ipsum. Consectetur, aspernatur? Ipsum quas, vitae recusandae, 

⌵

Пароль

Підтвердження пароля

Фото профілю

Browse...

No file selected.

Змінити

Рисунок 3.19 – Представлення сторінки налаштувань

Для користувачів, які є адміністраторами, на цій сторінці відображаються всі замовлення незалежно від статусу замовлення та дати завершення. Адміністратор має повну свободу дій щодо замовлень інших користувачів: можливість видаляти, редагувати, завершувати, писати відгук. Адміністратор може створювати тільки власні замовлення. На сторінці “Категорії”, він може додавати нові категорії та видаляти вже створені.

#### 1. 1.1.1.Маршрутизація