


# Guía de usuario

# Introducción a Aura

## ¡Te damos la bienvenida a Aura!



Esta guía recoge todo lo que necesitas saber para empezar a usar Aura. Cada capítulo incluye pasos fáciles de seguir, consejos y herramientas para que domines Aura en un abrir y cerrar de ojos.



# Capítulo 01

# Aprende los aspectos básicos del inicio de sesión y de registro de **Aura**

Verás lo fácil que es empezar a utilizar **Aura**. En este capítulo, descubrirás los componentes básicos que se te presentarán en las ventanas de inicio de sesión y registro



Siempre que entres a **Aura** lo primero que encontrarás será una ventana de presentación donde tendrás dos opciones, las cuales son Registro y Login.



Email

Enter your Email

Password

Enter your Password

☐ Remember me

[Forgot password?](#)

Sign In

Dont have an account? [Sign Up](#)

Como pudiste ver hay dos opciones y dependiendo cual elijas te llevará a una ventana diferente, en este caso esta es la ventana de login donde pondrás tus datos para ingresar a [Aura](#).



Name

Email

Password

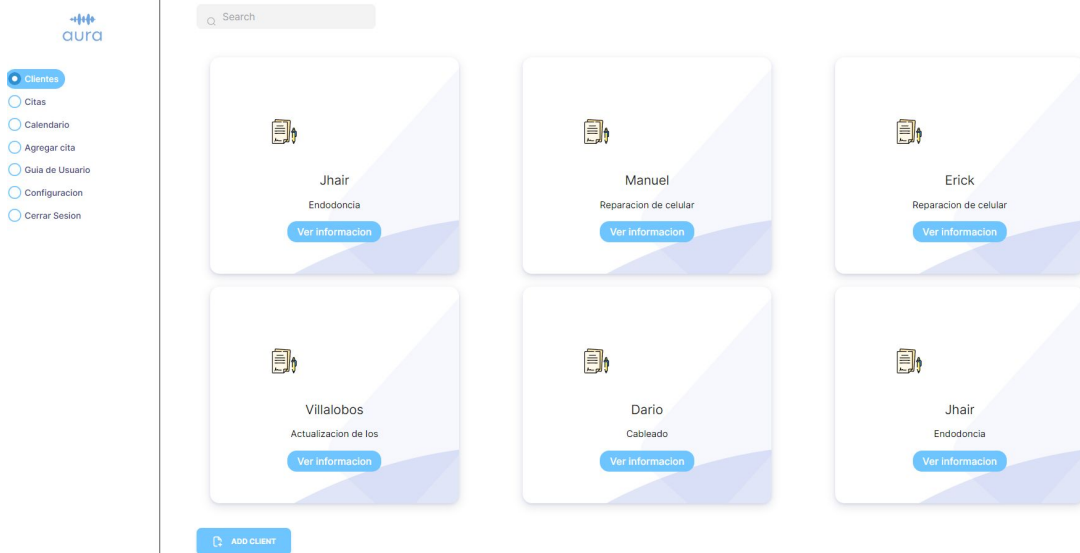
Sign Up

La última ventana sería la de registro donde solo se te piden 3 datos, tu nombre completo, correo y una contraseña, para poder ingresar a la aplicación y poder usar [Aura](#).



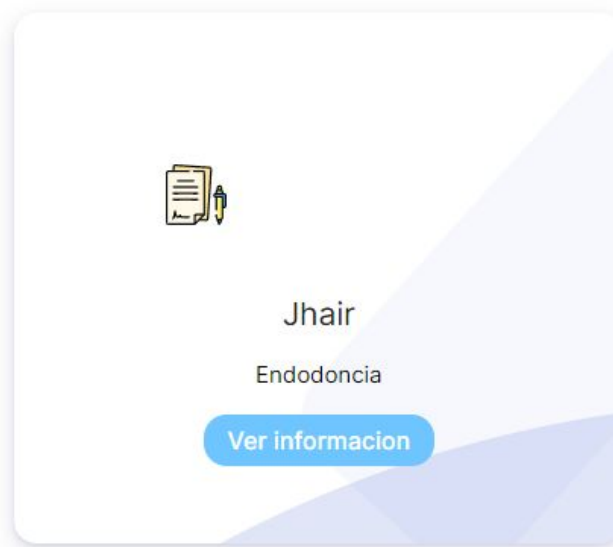
# Aprende los aspectos básicos de la ventana principal de Aura

Una vez que hayas iniciado sesión se te llevará a la ventana principal de aura donde tendrás a tu disponibilidad todas las herramientas.






# Tus clientes que tengas registrados siempre saldrán cuando entres a **Aura**



Siempre encontrarás a tus clientes en una carta donde tendrá su nombre y el motivo por el cual estas trabajando con el, pero también tendrás un botón donde podras ver toda la información.

...

# Cuando le des al botón de ver información, se te mandara a una ventana nueva.



## ● Notas de tu cliente

Your message

Guardar Nota

### Documentos

Aquí puedes ver todos los documentos de tu cliente

### Historial

Aquí puedes ver el historial de trabajo con tu cliente

Aquí tendrás diferentes opciones, como modificar el motivo del trabajo o eliminar al cliente, pero también tendrás un campo para que puedas ingresar notas y por último tendrás dos opciones para ver , una de documentos y la última un historial.

# Capítulo 03

# Navega en las diferentes herramientas que te ofrece **Aura**



- ☐ Clientes
- ☐ Citas
- ☐ Calendario
- ☐ Agregar cita
- ☒ **Guía de Usuario**
- ☐ Configuración
- ☐ Cerrar Sesión


Como podrás observar **Aura** da una variedad de opciones, las cuales te podrán ayudar a mejorar tu organización con tus clientes, una de las opciones es la de clientes, la cual vimos anteriormente.

...

# Capítulo 04

# Todas tus citas en un solo lugar con **Aura**

Aura te mostrará una lista de cartas, donde tendrás a todos tus clientes con los que agendaste alguna cita.



- ☐ Clientes
- ☒ Citas
- ☐ Calendario
- ☐ Agregar cita
- ☐ Guia de Usuario
- ☐ Configuración
- ☐ Cerrar Sesión

Citas disponibles

Motivo: Endodoncia  
Fecha: 10/10/10  
Nombre: Manuel  
Edad: 20

Motivo: Endodoncia  
Fecha: 10/10/10  
Nombre: Manuel  
Edad: 20

Motivo: Endodoncia  
Fecha: 10/10/10  
Nombre: Manuel  
Edad: 20

Motivo: Endodoncia  
Fecha: 10/10/10  
Nombre: Manuel  
Edad: 20

Motivo: Endodoncia  
Fecha: 10/10/10  
Nombre: Manuel  
Edad: 20

Motivo: Endodoncia  
Fecha: 10/10/10  
Nombre: Manuel  
Edad: 20

Motivo: Endodoncia  
Fecha: 10/10/10  
Nombre: Manuel  
Edad: 20

Motivo: Endodoncia  
Fecha: 10/10/10  
Nombre: Manuel  
Edad: 20

Motivo: Endodoncia  
Fecha: 10/10/10  
Nombre: Manuel  
Edad: 20

[Siguiente](#)

Hola, Jhair Alejandro Cruz Palacios

# Capítulo 05

# Agendar tus citas nunca fue tan fácil

Aura solo te pedirá que llenes un pequeño formulario donde se te pedirán 5 datos.



- ☐ Clientes
- ☐ Citas
- ☐ Calendario
- ☒ Agregar cita
- ☐ Guia de Usuario
- ☐ Configuracion
- ☐ Cerrar Sesion

Agregar citas  
Hola, Jhair Alejandro Cruz Palacios

## ● Ingrese los datos de la cita

Motivo

Fecha

dd/mm/aaaa



Seleccionar Cliente

Agregar Cita

Agregar Cliente



# Capítulo 06

# Con **Aura** siempre tendrás la guía de usuario a la mano.

En el contenido de Guía de usuario encontrarás diferentes videotutoriales que te ayudarán a usar todas las herramientas, incluso tendrás la opción de descargar este mismo manual.



- ☐ Clientes
- ☐ Citas
- ☐ Calendario
- ☐ Agregar cita
- ☒ Guía de Usuario
- ☐ Configuración
- ☐ Cerrar Sesión

## Bienvenido a la Guía de Usuario

¡Hola! Bienvenido a nuestra guía de usuario. Estamos encantados de tenerte aquí. Esta página está diseñada para proporcionarte información detallada y tutoriales en video que te ayudarán a aprovechar al máximo nuestro software. Explora las secciones a continuación para encontrar respuestas a tus preguntas y descubrir consejos útiles. Siempre estamos trabajando para mejorar tu experiencia, así que revisa regularmente para obtener actualizaciones y nuevos tutoriales.



## Explora nuestros Videos

Aquí encontrarás una colección de videos que hemos preparado para guiarte en el uso de nuestro software. Desde funciones básicas hasta consejos avanzados, estos videos te serán útiles para aprovechar al máximo todas las características que ofrecemos.

¡No dudes en explorar y aprender! Si tienes alguna pregunta específica, también puedes consultar nuestra sección de preguntas frecuentes o contactarnos directamente.

# Capítulo 07

# Una configuración de tu perfil sencilla pero elegante.

Con **Aura** cuando quieras modificar tu cuenta solo es cuestión de oprimir unos botones y escribir unas palabras, en esta ventana podrás modificar tu nombre y tu profesión, pero también podrás eliminar tu cuenta.

- 
- ☐ Clientes
  - ☐ Citas
  - ☐ Calendario
  - ☐ Agregar cita
  - ☐ Guia de Usuario
  - ☒ Configuración
  - ☐ Cerrar Sesión

configuracion del perfil



**Manuel Arturo**

backend developer

ELIMINAR CUENTA

MODIFICAR CUENTA

# Gracias por usar Aura!

¿Tienes otra duda?

\*\*\*\*@Aura.com

+51 xxxxxxxxx

Aura.com

