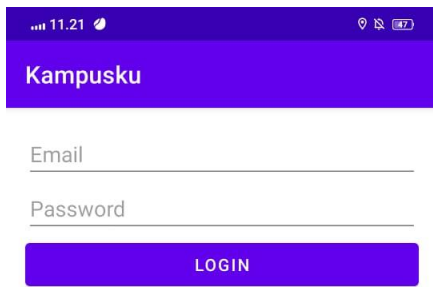


1. Splash Screen



2. Login Screen



The image shows a mobile app login screen. At the top is a dark blue header bar with the text 'Kampusku' in white. Below the header are two white input fields with light blue borders, labeled 'Email' and 'Password'. Under the password field is a blue button with the text 'LOGIN' in white. At the bottom of the screen is a white navigation bar with three icons: a hamburger menu, a home icon, and a back icon.

Kampusku

Email

Password

LOGIN



3. Welcome Splash

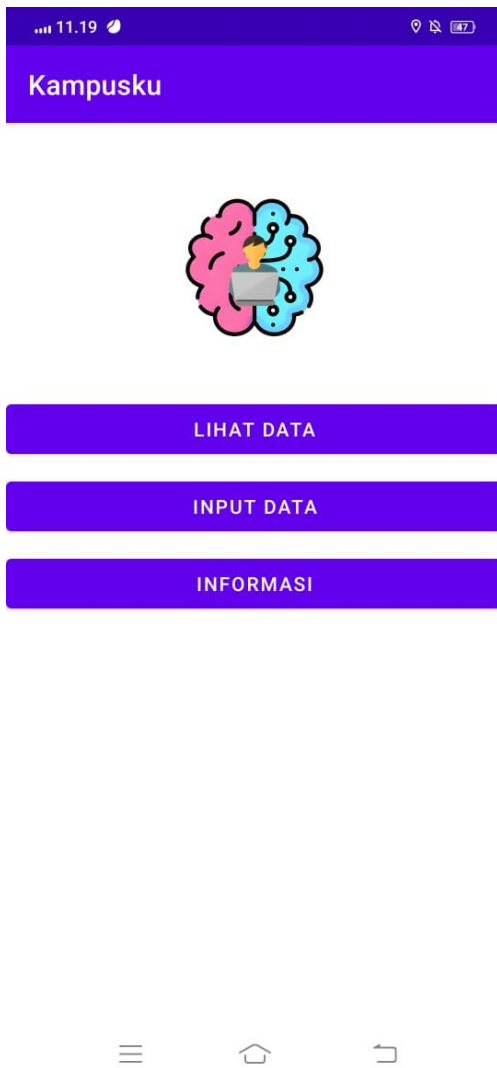


Selamat Datang

Login Sukses!



4. Dashboard



5. Input Data

11.20

Kampusku

1

Tengku Syafiq

☒ Laki-laki

☐ Perempuan

25/3/2005

Madiun

SUBMIT

≡

🏠

↩

6. Data terlihat di List



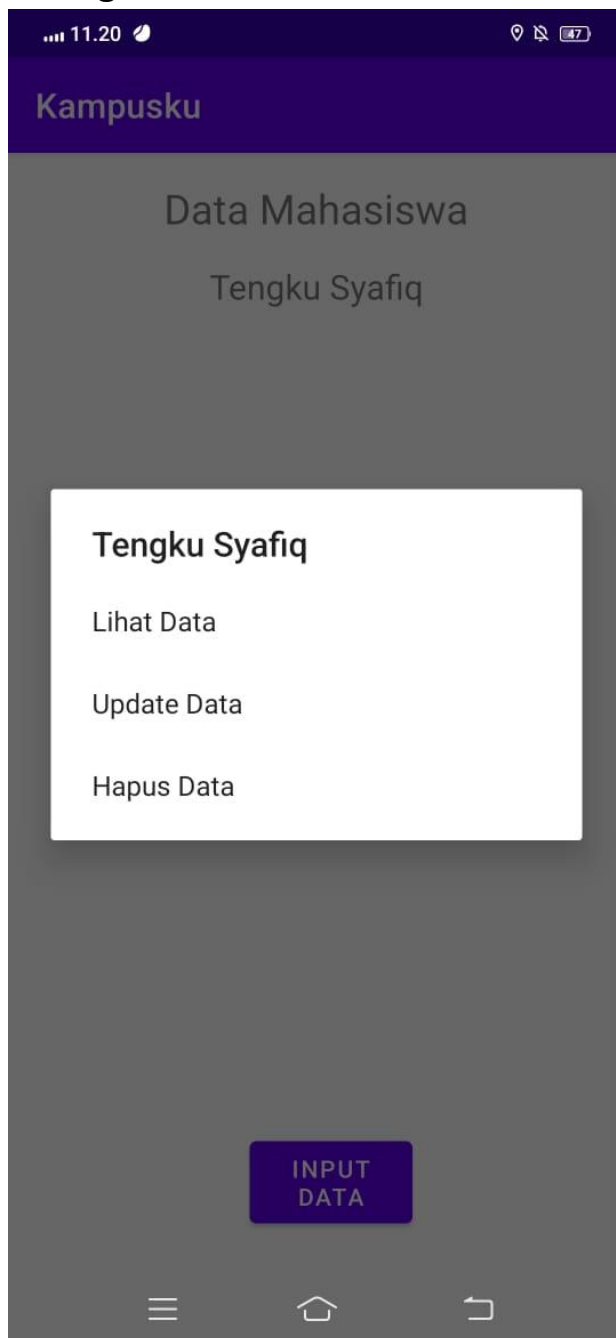
Data Mahasiswa

Tengku Syafiq

INPUT
DATA



7. Dialog ketika data di klik



8. Detail Data



Nomor: 1

Nama: Tengku Syafiq

Alamat: Madiun

Jenis Kelamin: Laki-laki

Tanggal Lahir: 25/3/2005



9. Ubah Data

Kampusku

1

Syafiq

☒ Laki-laki

☐ Perempuan

25/3/2005

Madiun

SUBMIT

10. Data berhasil diubah



Nomor: 1

Nama: Syafiq

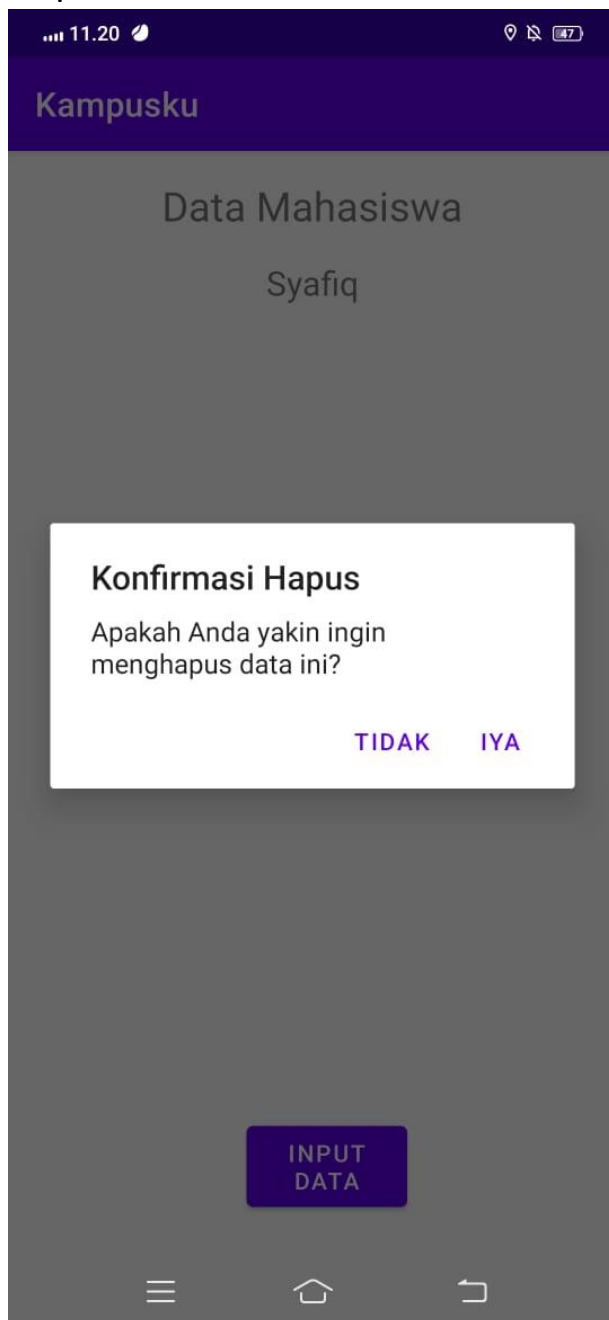
Alamat: Madiun

Jenis Kelamin: Laki-laki

Tanggal Lahir: 25/3/2005



11. Hapus Data



12. Data berhasil dihapus



Data Mahasiswa

INPUT
DATA



13. Informasi



Aplikasi Kampusku

Aplikasi Kampusku merupakan aplikasi yang digunakan untuk pendataan mahasiswa. User nantinya bisa menambahkan, update, dan hapus data mahasiswa.

