

# KINERJA KIMIA FARMA 2020-2023

Pilih rentang tanggal ▾

provinsi ▾

kota ▾

Total Transaksi

672.458



Total Nett Profit

91.214.988.059,85



Total Nett Sales

321.171.190.319



Rata-rata Rating Transaksi

4

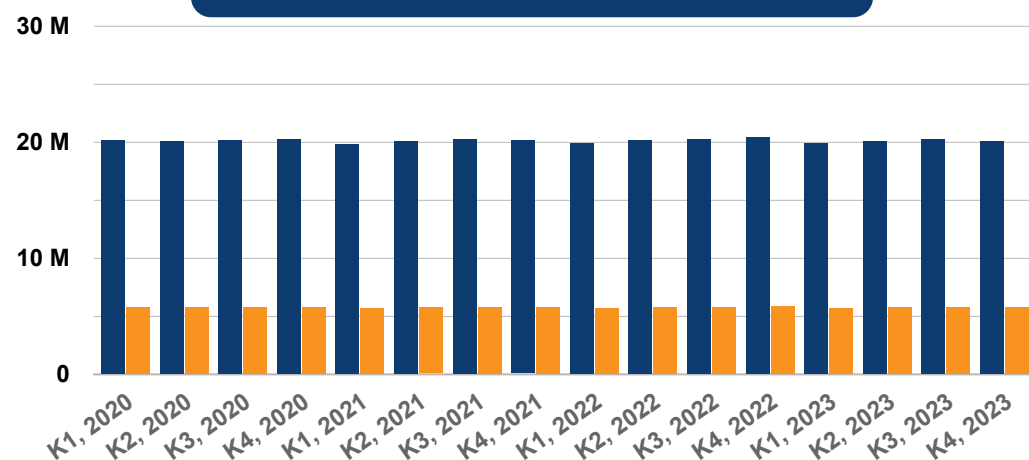


Rata-rata Rating Cabang

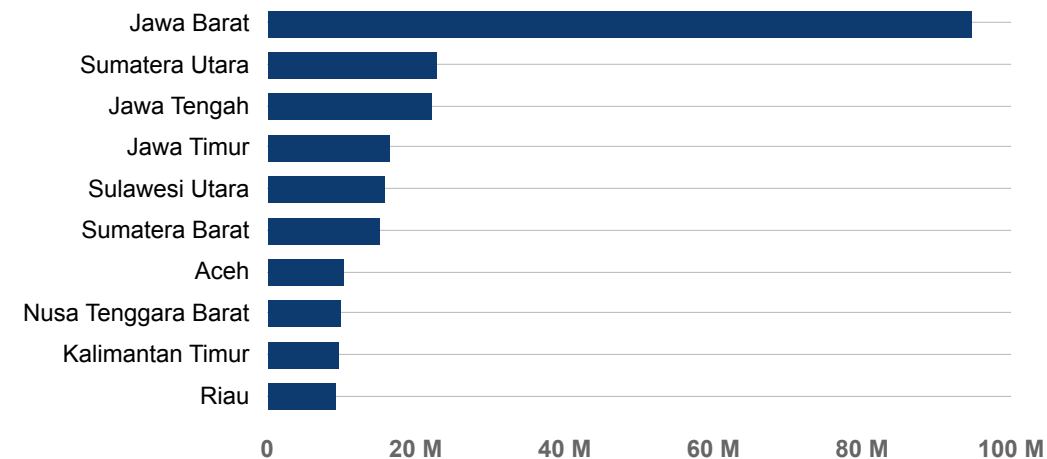
4,45



Tren Pendapatan Tahunan Kuartal



Top 10 Nett Sales Cabang Provinsi



Peta Sebaran Profit Indonesia (Provinsi)



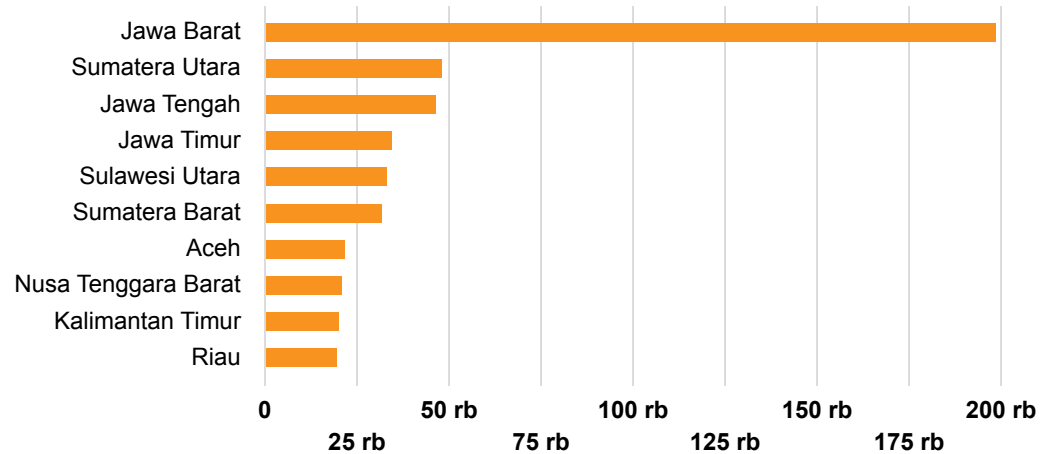
572.948.490 26.940.703.195,15

Pilih rentang tanggal ▾

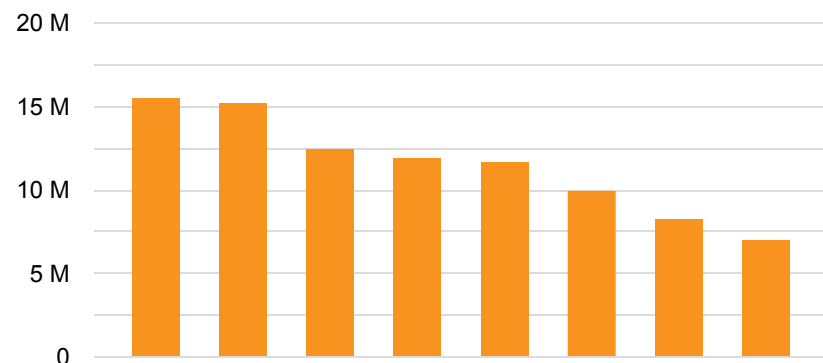
provinsi ▾

kota ▾

## Top 10 Total Transaksi Cabang Provinsi



## Daftar Obat Terlaris



## Top 5 Cabang Rating Tertinggi dengan Rating Transaksi Rendah

Nama Cabang	Kota	Rating Cabang 1 ▾	Rating Transaksi 2 ▾
Kimia Farma - Apotek	Pontianak	5	3
Kimia Farma - Klinik-Apotek-Laboratorium	Pangkalpinang	5	3
Kimia Farma - Klinik & Apotek	Purwakarta	5	3
Kimia Farma - Klinik & Apotek	Gorontalo	5	3
Kimia Farma - Apotek	Cilacap	5	3

## Top 10 Pelanggan Setia

Nama Pelanggan	Total Pembelian ▾	Jumlah Transaksi
Michael Smith	150.454.037	316
David Smith	111.728.714	215
Michael Johnson	101.925.951	219
John Smith	97.908.561	198
Jennifer Smith	97.719.265	191
Michael Brown	88.894.227	184
James Smith	86.755.011	198
Michael Williams	86.362.559	182
Michael Jones	86.052.971	183
Christopher Smith	85.755.306	175