







اردو کی بورڈ لے آؤٹ

یہاں اردو کی بورڈ لے آؤٹ کی مکمل شکل موجود ہے اور اس Key سے اردو کا کونسا حرف لکھا جائے گا وہ بھی ساتھ لکھ دیا گیا ہے۔ اردو کے تمام حروف کے علاوہ جس جگہ نشان نظر آ رہا ہے تو اس کا مطلب ہے کہ اس نشان کی جگہ کوئی حرف ہوگا اور جو اس نشان کے ساتھ نظر آ رہا ہے وہ اس حرف کے اوپر یا نیچے لکھا جائے گا مثال کے طور پر سے مراد ز رہے اور زیر ہے۔ جس کسی حرف کے ساتھ چھوٹا سا ”ع“ ہے تو اس کا مطلب ہے کہ یہ حرف جب عربی لکھی جائے تو استعمال کیا جائے گا اور جس جگہ چھوٹا سا ”ز“ ہے تو اس کا مطلب ہے کہ یہ قرآن پاک میں استعمال ہونے والے رموز اوقاف میں سے ہے۔

NORMAL

	1	2	3	4	5	6	7	8	9	0	-	=		Backspace
Tab	Q	W	E	R	T	Y	U	I	O	P	[]		
Caps Lock	A	S	D	F	G	H	J	K	L	;	'	Enter		
Shift	Z	X	C	V	B	N	M	,	.	/	Shift			
Ctrl		Alt	Space						Alt			Ctrl		

SHIFT

~	1	!	2	@	3	#	4	\$	5	%	6	٧	7	&	8	*	9	(0)	-	تھیں	-	سے	+	Backspace
Tab	Q	و	W	٥	E	R	ر	T	ث	Y	ع	U	ا	I	٥	O	٥	P	٥	{	}	←				
Caps Lock	A	آ	S	ص	D	٥	F	ا	G	غ	H	ح	J	خ	K	خ	L	:	"	Enter						
Shift	Z	ذ	X	ث	C	ظ	٥	ب	N	٥	M	<	>	٥	?	Shift	~									
Ctrl	⌨	Alt	Space												Alt	⌨	⌨	Ctrl								

[Tweet](#)

[Like 355](#)

[Share](#)

ALTGr کی بورڈ پر دائیں طرف کے [Alt] کو کہا جاتا ہے۔

1	2	3	4	5	6	7	8	9	0	-	=	Backspace	
Tab	Q	W	E	R	T	Y	U	I	O	P	[]	←
Caps Lock	A	S	D	F	G	H	J	K	L	;	,	Enter	
Shift	Z	X	C	V	B	N	M	,	.	/	Shift	↵	
Ctrl	⌨	Alt	Space						Alt	⌨	⌨	Ctrl	

ALTGr + SHIFT

1	2	3	4	5	6	7	8	9	0	-	=	Backspace		
Tab	Q	W	E	R	T	Y	U	I	O	P	[]	←	
Caps Lock	A	S	D	F	G	H	J	K	L	;	,	Enter		
Shift		Z	X	C	V	B	N	M	,	.	/	Shift	↵	
Ctrl	⌨	Alt	Space								Alt	⌨	⌨	Ctrl

Urdu Phonetic Keyboard Layout

پاک اردو انسٹالر استعمال کرتے ہوئے اردو کا کونسا حرف کیبورڈ کی کس Key سے لکھا جاتا ہے۔

T	ت	P	پ	B	ب	Shift A	آ	A	ا
Shift H	ح	C	چ	J	ج	Shift C	ث	Shift T	ٹ
R	ر	Shift Z	ز	Shift D	ڈ	D	د	Shift K	خ
X	ش	S	س	Shift X	ث	Z	ز	Shift R	ڑ
E	ع	Shift V	ظ	V	ط	Shift J	ض	Shift S	ص
G	گ	K	ک	Q	ق	F	ف	Shift G	غ
W	و	Shift N	ں	N	ن	M	م	L	ل
I	ی	U	ء	H	ھ	O	ہ	Shift W	و
•	ختمہ -	Shift P	پیش	Shift ,	زیر	Shift .	زبر	Y	ے



mBILALm.com


اردو بہتر انداز میں پڑھنے اور لکھنے کے لئے

پاک اردو انسٹالر



keys	اعراب
SHIFT+P	پْ
SHIFT+>	پَ
SHIFT+<	پِ
SHIFT+_	اَبْ
SHIFT+Q	اَبْ
SHIFT+8	بْ
`	بِ
SHIFT+~	بَ
SHIFT+7	ء
SHIFT+W	محمد ﷺ
SHIFT+6	مُحَمَّدٌ
SHIFT+E	ﷺ
SHIFT+L	جنید جمشیدؒ
\	ہ
SHIFT+4	(ی)بتائیے

Urdu Phonetic Unicode Keyboard Layout (With SHIFT) (for regular Urdu alphabets)



RightAlt with Right SHIFT (for special characters including symbols in Holy Quran can be typed by pressing Right Alt key)

