



snechipor

July 14 2022, 23:10 👁 15



## Синхронизация контактов между аккаунтом Гугла и телефоном на W10M/Build 1703 и 1709



Проблема синхронизации контактов между аккаунтом Гугла и телефоном на Windows 10 Mobile/сборки 1703 и 1709 наконец-то решена (без использования промежуточных сервисов)

Пре-реквизиты:

1. Включить 2FA на аккаунте Гугла
2. Создать в настройках безопасности аккаунта Гугла Application Specific Password для доступа к контактам. Назовем его contactspassword
3. Создать в настройках безопасности аккаунта Гугла Application Specific Password для доступа к почте. Назовем его mailpassword
4. В этом примере логин в Гугле xxxxxx@gmail.com

- Сносим установленное на Люмии приложение Mail and Calendar (иногда называется Outlook).

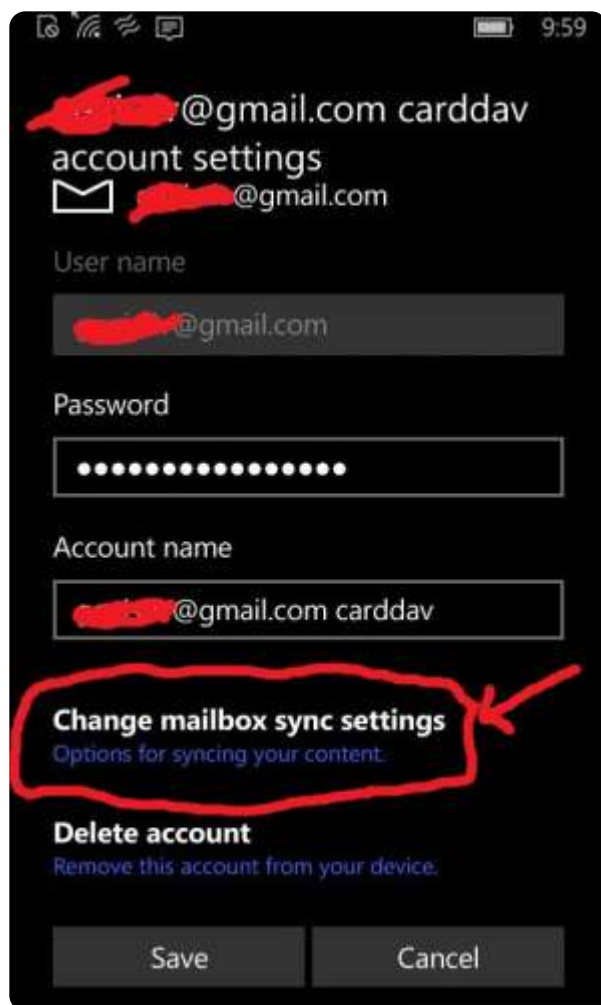
Если не сноится стандартным путем, снести приложение Google Calendar через Interop Tools

- Устанавливаем <ключную> версию Mail and Calendar 16005.14326.20090.0

- Заходим в календарь, нажимаем три точки в правом нижнем углу, заходим в accounts, создаем аккаунт iCloud с логином xxxxxx@gmail.com и паролем из п.2 contactspassword

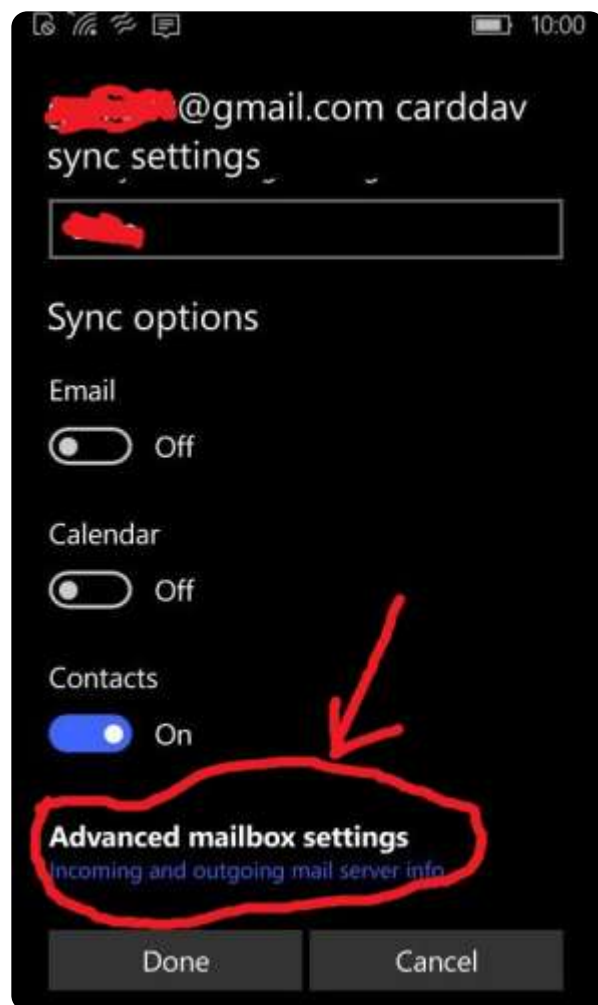
- телефон немного подумает, создаст iCloud account, но скажет, что с аккаунтом есть проблема и попросит ее исправить

- нажимаете на Modify и заходите в iCloud account

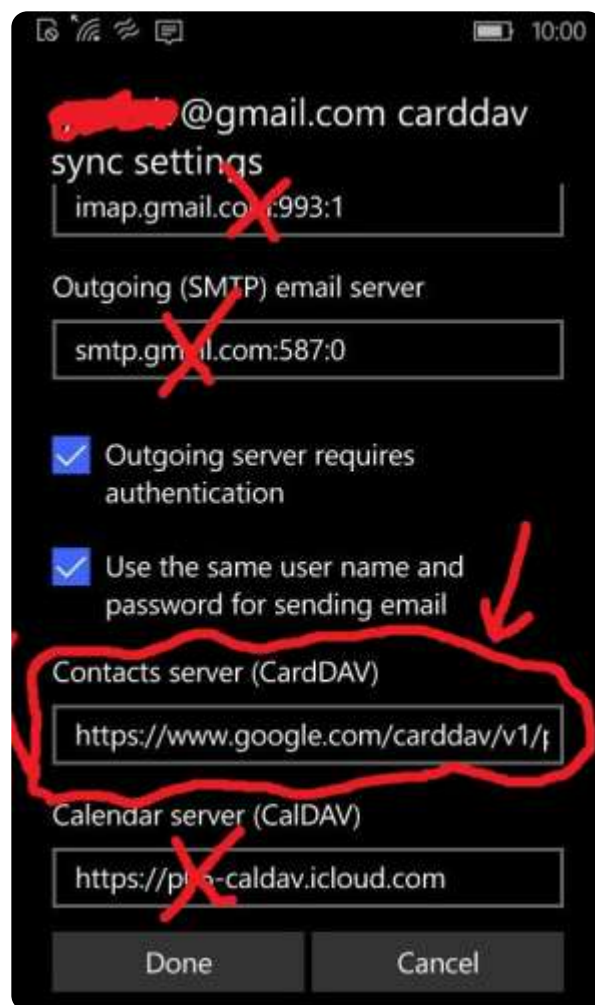


- переименовываете акк в что-нибудь вроде xxxxxx@gmail.com CardDAV

- нажимаете Change mailbox sync settings и получаете



- нажимаете Advanced Mailbox Settings и получаете



- В случае с Гуглом, отключаете синхронизацию почты и календаря, оставляете синхронизацию контактов, прописываете в поле CardDAV server вот это <https://www.google.com/carddav/v1/principals/xxxxxx@gmail.com/lists/default/> (не забудьте заменить xxxxxx на ваш логин)

В случае с Яндексом, синхронизацию календаря можно оставить, оба сервера CardDAV and CalDAV имеют один и тот же URL <https://carddav.yandex.ru>

IMAP and SMTP нас не интересуют (как и CalDAV в случае с Гуглом)

- Все сохраняете, заходите в главный экран,

— перезагрузить телефон

— заходите в контакты, три точки в правом нижнем углу, аккаунты, синхронизируете вручную новосозданный аккаунт.

Контакты вашего Гуглоаккаунта должны появиться в телефоне.

- Удаляете Mail and Calendar 16005.14326.20090.0

- Устанавливаете стоковую Mail and Calendar 16006.12026.40005.0 - Создаете Gmail (IMAP / SMTP) account используя пароль из п. 3 mailpassword

Все. CardDAV / CalDAV account можно синхронизировать вручную или задать интервал синхронизации (15 мин, 30 мин и т.д)

Я протестировал с Гуглоаккаунтом и аккаунтом Яндекса. Должно работать с любым CardDAV/CalDAV аккаунтом. Mail.ru утверждает, что у него есть CalDAV, но я не проверял.

Category: [История](#) ✕

---



 **snechipor**

[Previous post](#)

**[Синхронизация контактов между смартфонами на WP8.1, W10M ,Symbian и Gmail](#)**

[Next post](#)

**[Contacts synchronization between Google Account and Lumia under Windows 10 Mobile](#)**