

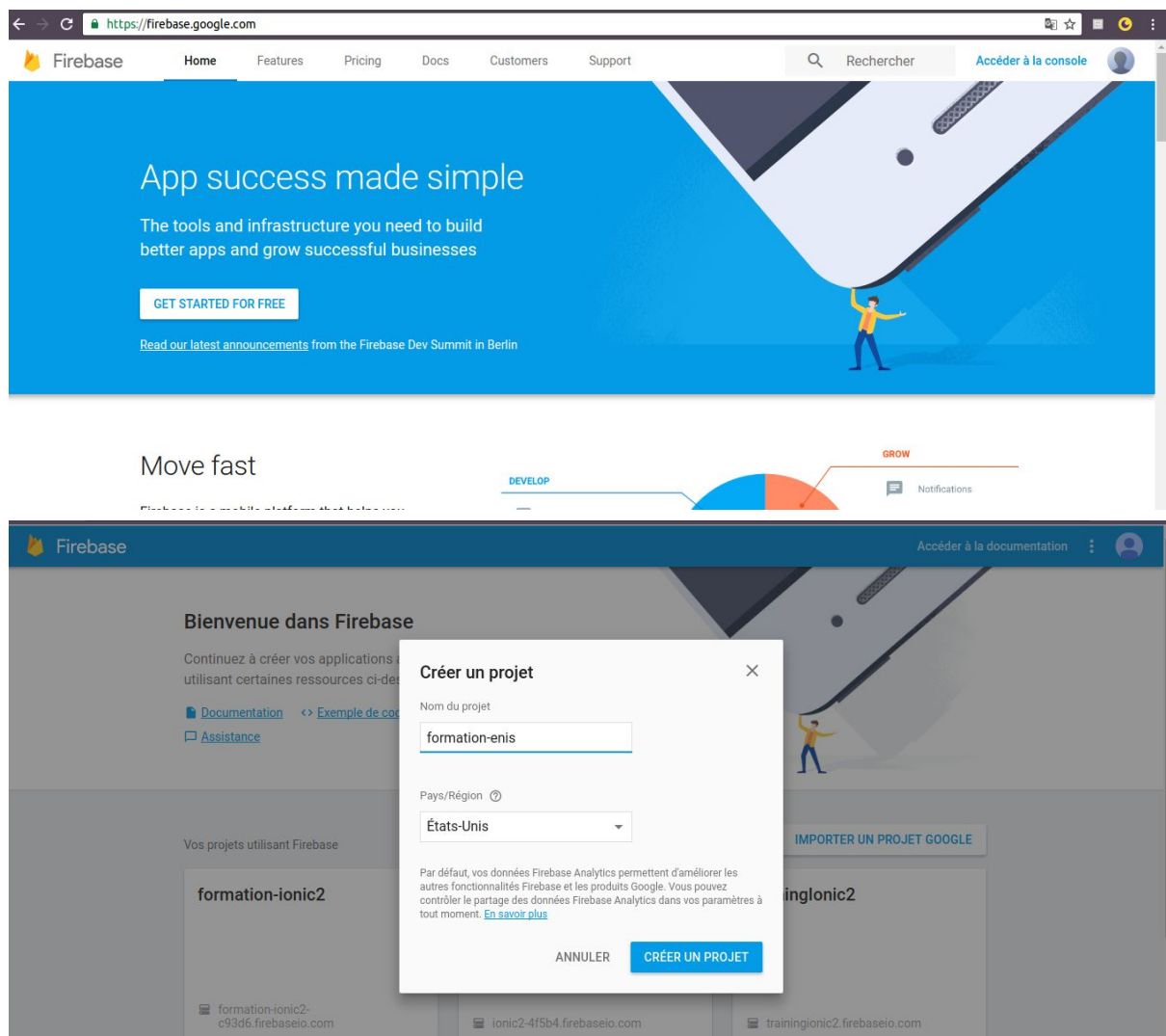
//téléchargez et décompressez le dossier «formation\_ionic2 » et mettez le dans votre répertoire home

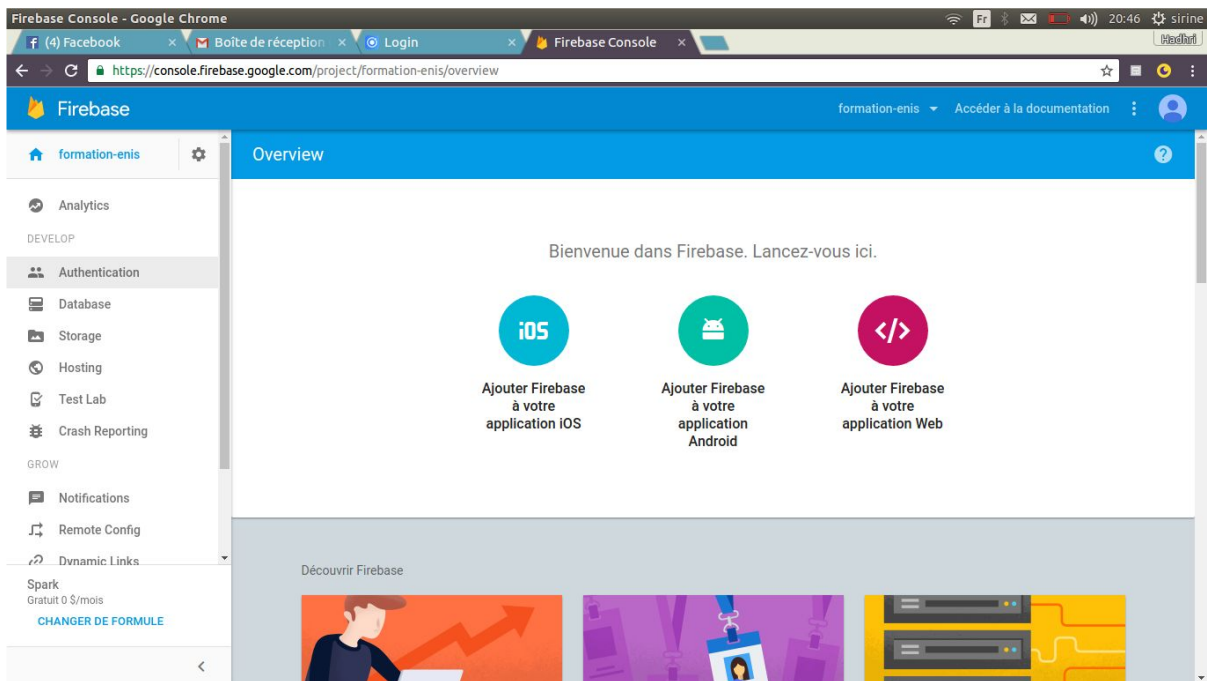
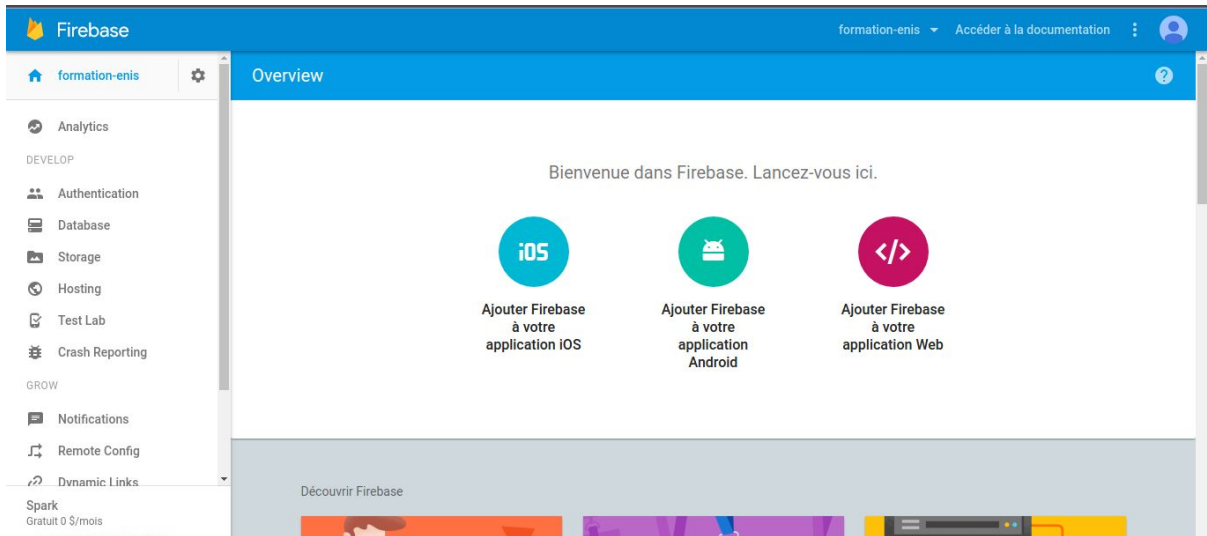
```
$ionic start myProject sidemenu --v2
$cd myProject
$rm -r src
$cp /home/formation_ionic2 /src /home/myProject
```

//ajouter le module npm du firebase

```
$npm install @ionic/app-scripts@latest --save-dev
$ npm install firebase --save
```

//créer un projet firebase





Firefox Console - Google Chrome

Facebook (4) Boîte de réception Login Firebase Console

https://console.firebase.google.com/project/formation-enis/authentication/providers

formation-enis Accéder à la documentation

Analytics

DEVELOP

Authentication

Database

Storage

Hosting

Test Lab

Crash Reporting

GROW

Notifications

Remote Config

Dynamic Links

Spark

Gratuit 0 \$/mois

CHANGER DE FORMULE

### Authentication

UTILISATEURS MODE DE CONNEXION MODÈLES D'E-MAIL CONFIGURATION WEB

Fournisseurs de connexion

Fournisseur	État
Adresse e-mail/Mot de passe	Désactivé
Google	Désactivé
Facebook	Désactivé
Twitter	Désactivé
GitHub	Désactivé
Anonyme	Désactivé

Domaines de redirection OAuth

AJOUTER UN DOMAINE

Firefox Console - Google Chrome

Facebook (4) Boîte de réception Login Firebase Console

https://console.firebase.google.com/project/formation-enis/authentication/providers

formation-enis Accéder à la documentation

Analytics

DEVELOP

Authentication

Database

Storage

Hosting

Test Lab

Crash Reporting

GROW

Notifications

Remote Config

Dynamic Links

Spark

Gratuit 0 \$/mois

CHANGER DE FORMULE

### Authentication

UTILISATEURS MODE DE CONNEXION MODÈLES D'E-MAIL CONFIGURATION WEB

Fournisseurs de connexion

Fournisseur	État
Adresse e-mail/Mot de passe	Désactivé
Google	Désactivé
Facebook	Désactivé
Twitter	Désactivé
GitHub	Désactivé
Anonyme	Désactivé

Domaines de redirection OAuth

AJOUTER UN DOMAINE

Firefox Console - Google Chrome

Facebook (4) Boîte de réception Login Firebase Console

https://console.firebase.google.com/project/formation-enis/authentication/providers

formation-enis Accéder à la documentation

### Authentication

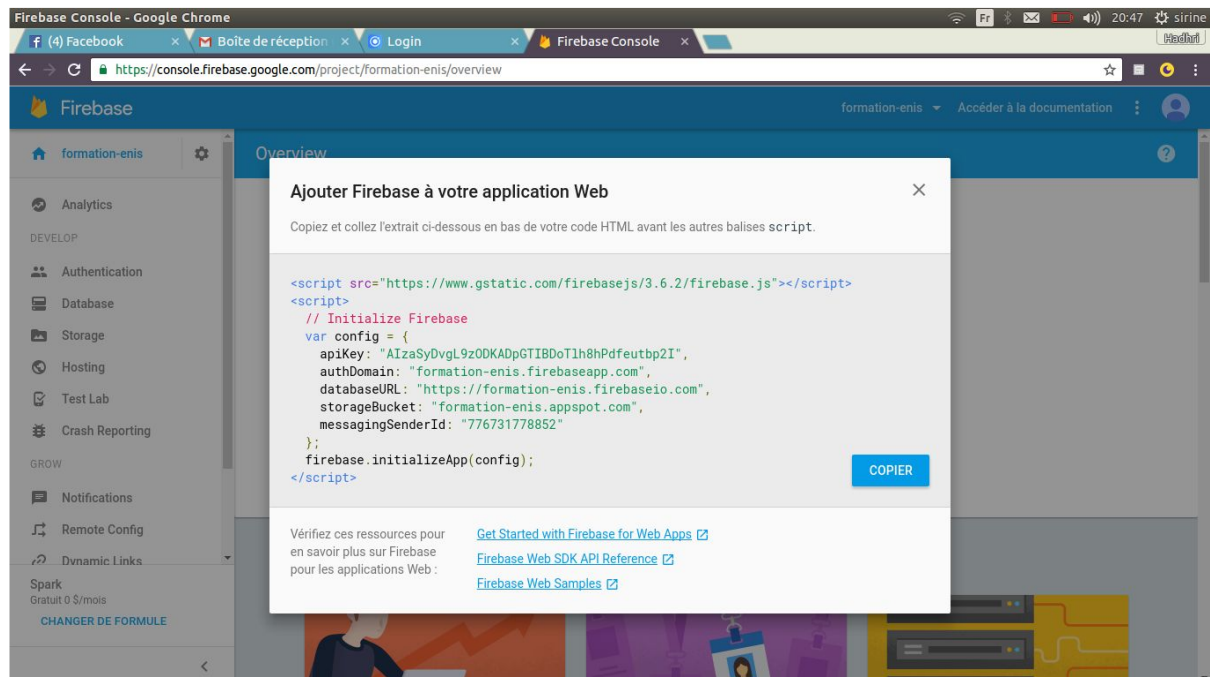
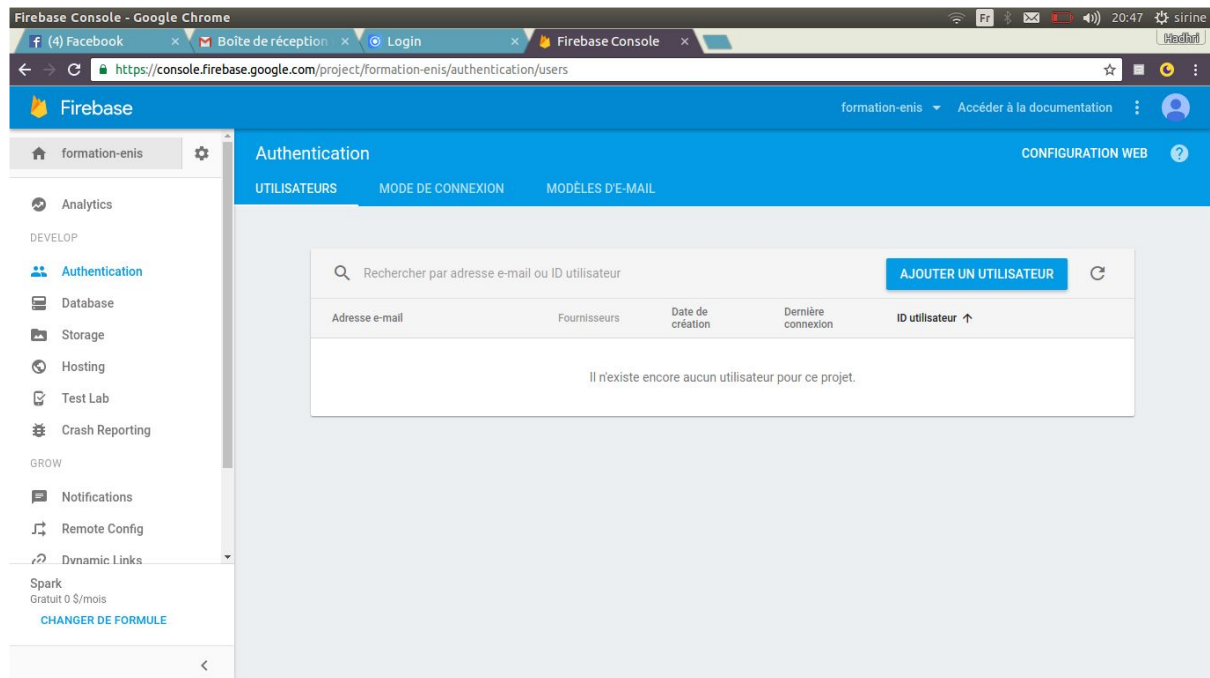
UTILISATEURS MODE DE CONNEXION MODÈLES D'E-MAIL CONFIGURATION WEB

Fournisseurs de connexion

Fournisseur	État
Adresse e-mail/Mot de passe	Activer <input checked="" type="checkbox"/>
Google	Désactivé
Facebook	Désactivé
Twitter	Désactivé

Permet aux utilisateurs de s'inscrire avec leur adresse e-mail et leur mot de passe. Nos SDK proposent également la validation de l'adresse e-mail, la récupération du mot de passe et les primitives de modification de l'adresse e-mail. [En savoir plus](#)

ANNULER ENREGISTRER



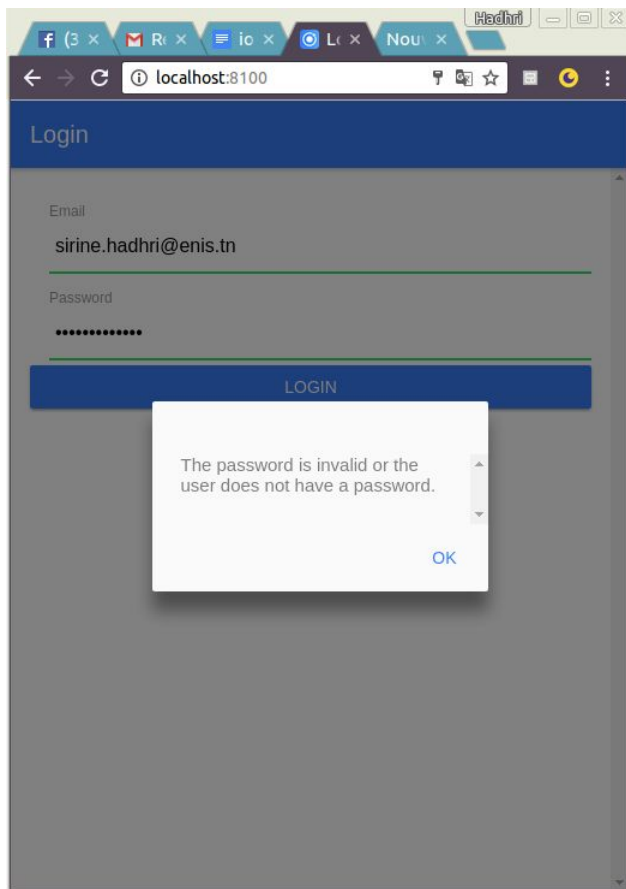
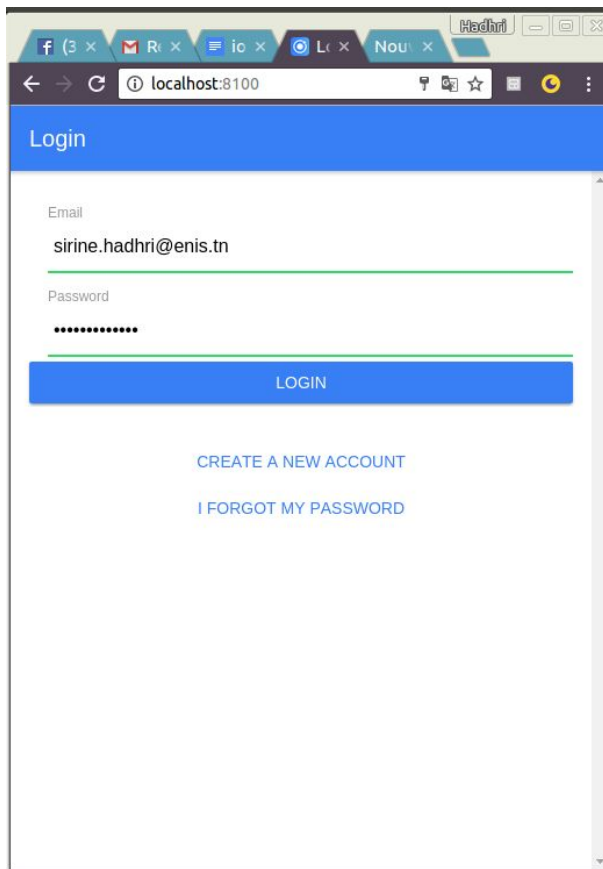
//copier ce code dans la page **app.component.ts**

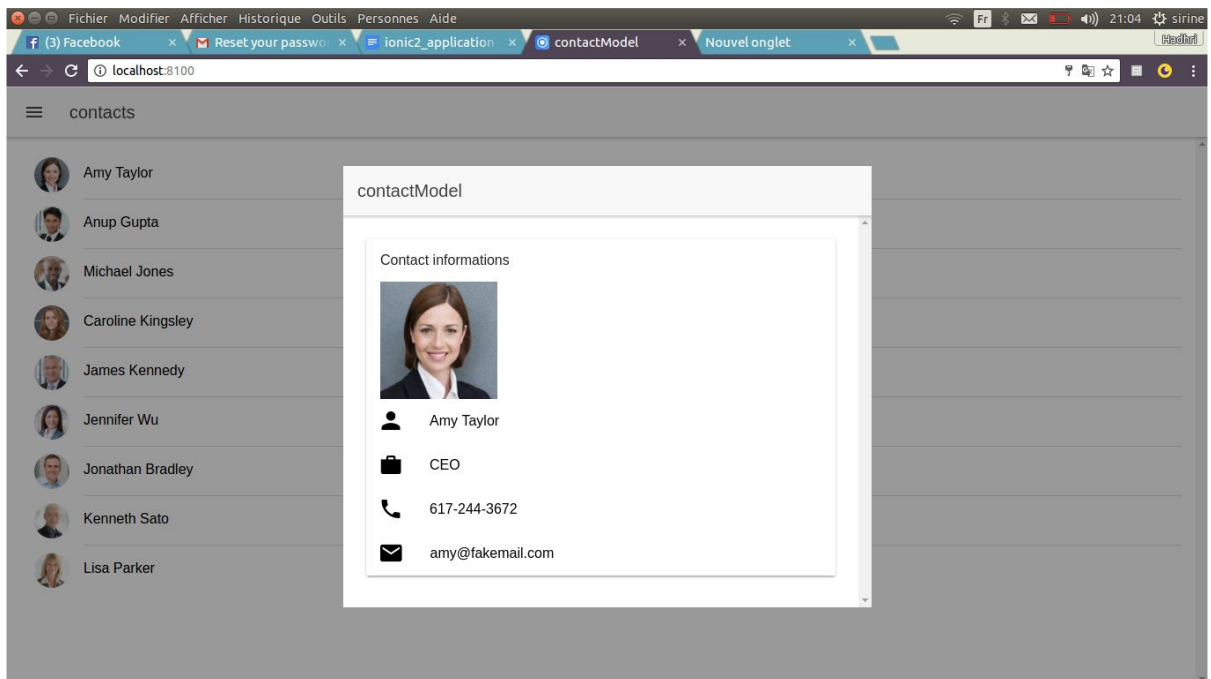
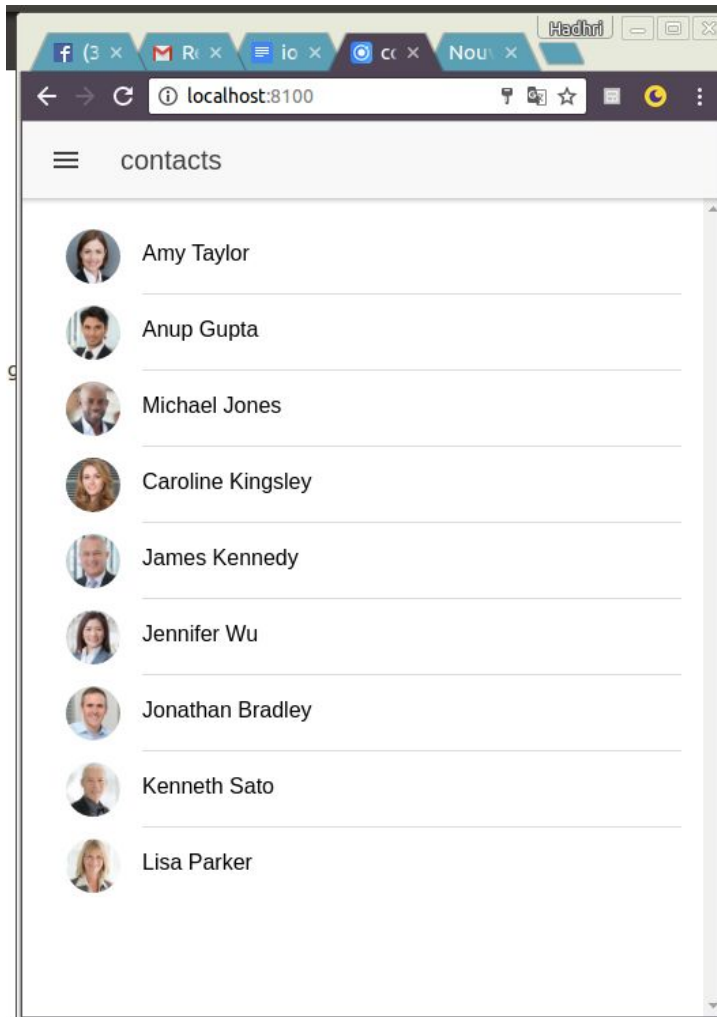
```
constructor(public platform: Platform) {
  this.initializeApp();
  firebase.initializeApp({
    apiKey: "AIzaSyD2W5HNNHyHIe7fm-501NXW-DTJ7fPF04Vc",
    authDomain: "formation-ionic2-c93d6.firebaseio.com",
    databaseURL: "https://formation-ionic2-c93d6.firebaseio.com",
    storageBucket: "formation-ionic2-c93d6.appspot.com",
    messagingSenderId: "99428485376"
  });
}
```

//puis ajouter le plugin cordova suivant

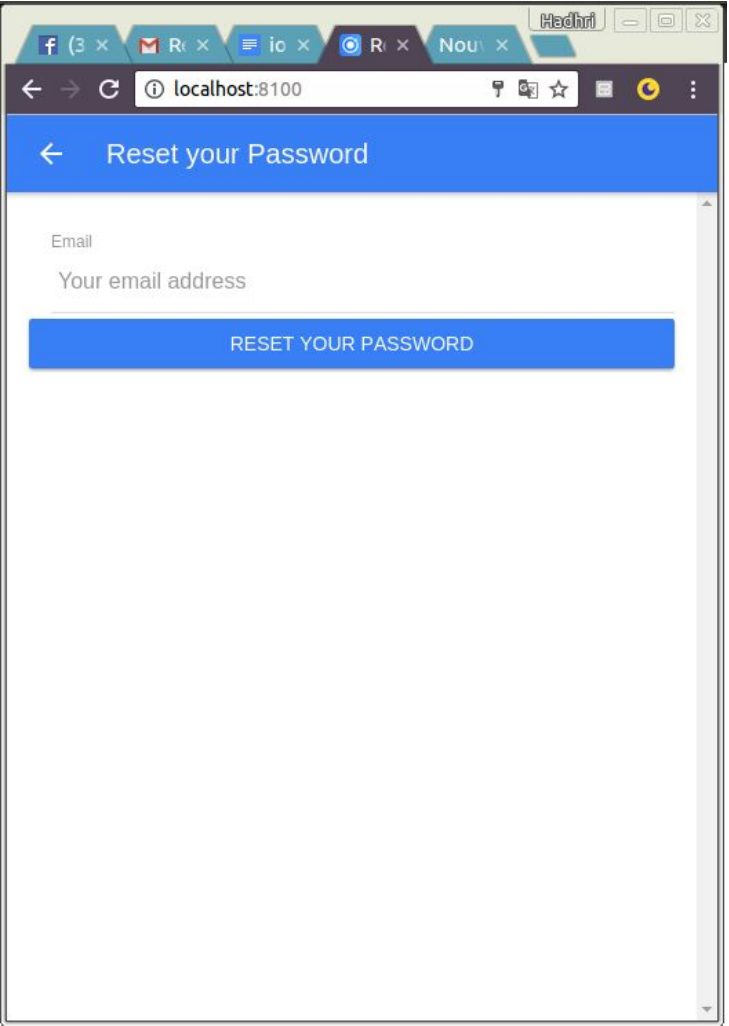
```
$cordova plugin add cordova-plugin-whitelist  
$cordova prepare
```

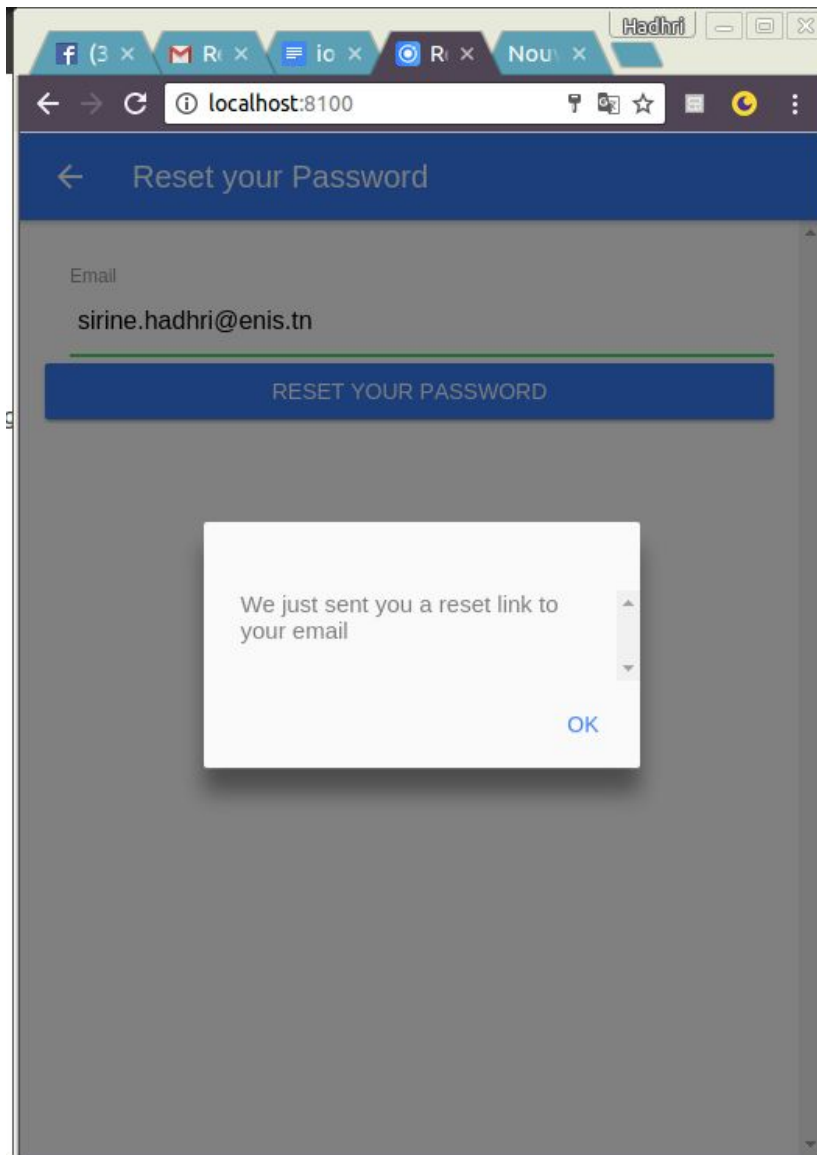
//vous pouvez maintenant tester l'application (soit par [\\$ionic serve](#) ou par [\\$ionic run android](#))













noreply@formation-ionic2-c93d6.firebaseio.com

À moi

21:00 (Il y a 4 minutes)



anglais



> français

Traduire le message

Désactiver pour : anglais



Hello,

Follow this link to reset your formation-ionic2 password for your [sirine.hadhri@enis.tn](mailto:sirine.hadhri@enis.tn) account.

[https://formation-ionic2-c93d6.firebaseio.com/\\_/auth/action?mode=resetPassword&oobCode=ibMT-C3TbDW-9YdRPqnR5d6ozpM&apiKey=AlzaSyD2W5HNHyHle7fm-501NXW-DTJ7fPFO4Vc](https://formation-ionic2-c93d6.firebaseio.com/_/auth/action?mode=resetPassword&oobCode=ibMT-C3TbDW-9YdRPqnR5d6ozpM&apiKey=AlzaSyD2W5HNHyHle7fm-501NXW-DTJ7fPFO4Vc)

...



Rechercher par adresse e-mail ou ID utilisateur

AJOUTER UN UTILISATEUR



Adresse e-mail ↓	Fournisseurs	Date de création	Dernière connexion	ID utilisateur ↑
<a href="mailto:sirine.hadhri@enis.tn">sirine.hadhri@enis.tn</a>		2 déc. 2016	2 déc. 2016	XO2Dt039RxcW3qilfTAdSvKur...
<a href="mailto:latifa.hnia@enis.tn">latifa.hnia@enis.tn</a>		2 déc. 2016	2 déc. 2016	YF2A8NcHlqR49mH1ZdeGCSa...
<a href="mailto:ameni.benmrاد@enis.tn">ameni.benmrاد@enis.tn</a>		2 déc. 2016	2 déc. 2016	u1t8viQGN0RKl9vik9EipoyTGiy2

Lignes par page : 50 1-3 sur 3 < >