

Tutorial de VACH

Introducción


VACH es una aplicación web creada para la recolección, visualización y análisis de datos obtenidos por utilización del método Coaching por Competencias sobre un equipo natural en una organización.

Dirección web

VACH es accesible en la siguiente dirección de Internet:

<http://vach.coachingpsicologicointegral.com>

Ingresada esa dirección en su navegador web favorito observaremos la siguiente pantalla.



The screenshot shows the login interface for the V.A.C.H. TEAM ASSESSMENT TOOL. At the top center is the logo, which consists of a red circular icon with a white cross-like shape inside, followed by the text "V.A.C.H." in a large, bold, sans-serif font, and "TEAM ASSESSMENT TOOL" in a smaller font below it. Underneath the logo, the word "beta" is written in a small, lowercase font. Below the logo, there are two input fields. The first is labeled "Nombre usuario" and the second is labeled "Contraseña". Below the "Contraseña" field is a blue button with the text "Ingresar". Below the "Ingresar" button is another input field labeled "Identificador de rueda". Below this field is a blue button with the text "Ejecutar". At the bottom of the page, there is a footer bar. On the left side of the footer, it says "Fundación Empowerment" followed by "Español" and "English" as links, and "Comentarios" as a link. On the right side of the footer, it says "Potenciado por Yii Framework" followed by the Yii Framework logo and a small icon.

Ingreso

Si no posee una credencial de acceso, comuníquese con el departamento de ventas de la Fundación Empowerment.

Una vez obtenido, en la pantalla de inicio de VACH, ingrese su nombre de usuario y contraseña asignados:



The image shows the login interface for V.A.C.H. TEAM-ASSESSMENT-TOOL. At the top is the logo, which consists of a red circular icon with four white arrows pointing outwards, followed by the text 'V.A.C.H.' in a large, bold, sans-serif font, and 'TEAM-ASSESSMENT-TOOL' in a smaller font below it. Underneath the logo is the word 'beta' in a small, blue, sans-serif font. Below the logo, there are two input fields. The first is labeled 'Nombre usuario' in green text, and the second is labeled 'Contraseña' in green text. Both fields have a light green border and a light green background. The first field contains the text 'usuario' and the second field contains six asterisks. Below the input fields is a blue button with the text 'Ingresar' in white.

Si su credencial es válida, inmediatamente será mostrada la pantalla con los equipos a los que usted a realizado servicio. En el primer ingreso obtendrá una pantalla como la siguiente:



The image shows the dashboard of the V.A.C.H. TEAM-ASSESSMENT-TOOL. At the top is a navigation bar with the logo on the left and several links on the right: 'Inicio', 'Tablero', 'Empresas', 'Personas', 'Equipos', 'Mi cuenta', and 'Salir (usuario)'. Below the navigation bar is a breadcrumb trail that reads 'Inicio / Equipos'. The main heading is 'Equipos'. Below the heading is a table with one column labeled 'Nombre'. The table is empty, and a message 'No se encontraron resultados.' is displayed below the table. At the bottom of the page is a blue button with the text 'Nuevo equipo'.

Primer equipo

Para comenzar la aplicación del método Coaching por Competencia a un equipo nuevo, se realiza los siguientes pasos:

- 1) Registro de empresa.
- 2) Registro de patrocinador.
- 3) Registro miembros de equipo.

Primera empresa

Para el registro de la primera empresa, haga clic en 'Empresa' en el menú superior.

Observará la siguiente pantalla:



V.A.C.H.
TEAM ASSESSMENT TOOL

Inicio Tablero Empresas Personas Equipos Mi cuenta Salir (usuario)

Inicio / Empresas

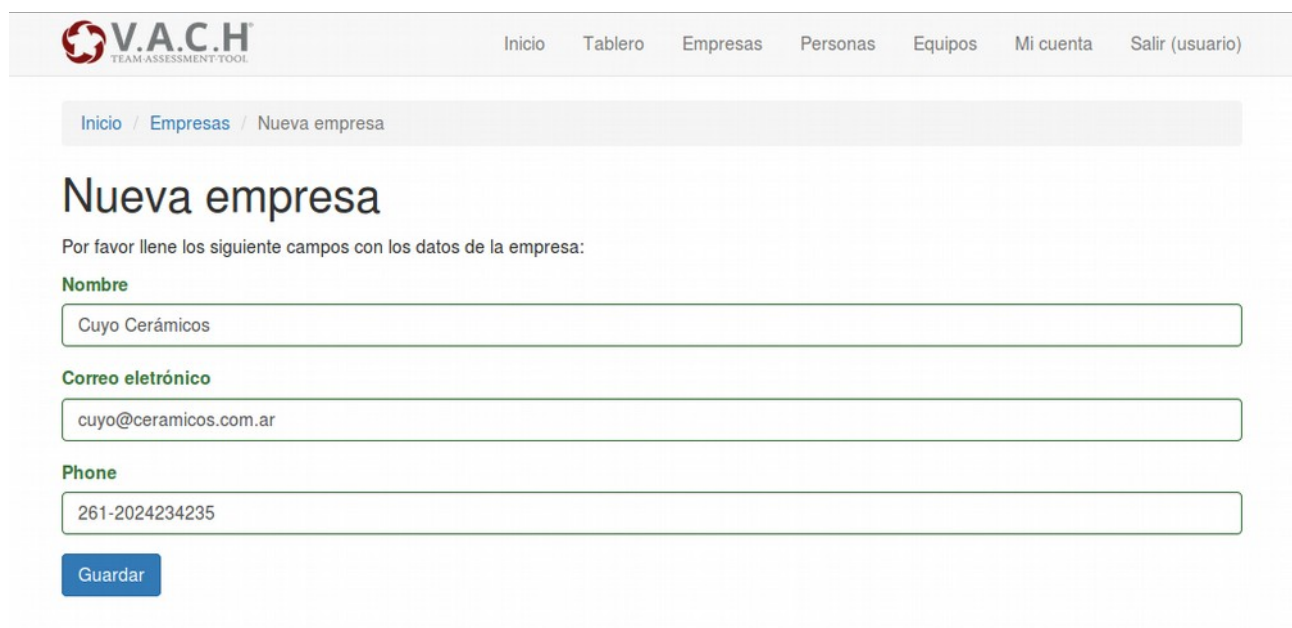
Empresas

Nombre

No se encontraron resultados.

Nueva empresa

En la pantalla anterior, haga clic en el botón 'Nueva empresa' e ingrese los datos de la empresa, como se muestra a continuación:



V.A.C.H.
TEAM ASSESSMENT TOOL

Inicio Tablero Empresas Personas Equipos Mi cuenta Salir (usuario)

Inicio / Empresas / Nueva empresa

Nueva empresa

Por favor llene los siguiente campos con los datos de la empresa:

Nombre

Cuyo Cerámicos

Correo electrónico


cuyo@ceramicos.com.ar

Phone

261-2024234235

Guardar

Una vez cargados los datos, haga clic en botón 'Guardar' y obtendrá una pantalla como la siguiente, indicándole el éxito de la operación y la empresa registrada en la lista:



Inicio Tablero Empresas Personas Equipos Mi cuenta Salir (usuario)

Inicio / Empresas

Empresa ha sido creada con éxito. ✕

Empresas

Mostrando 1-1 de 1 elemento.

| Nombre | |
|----------------|---|
| Cuyo Cerámicos |   |

Nueva empresa

Primera persona, patrocinador

Para el registro de la persona que cumplirá el rol de patrocinador del equipo, hacemos clic en 'Personas' en el menú principal. Observaremos la siguiente pantalla:

Inicio Tablero Empresas Personas Equipos Mi cuenta Salir (usuario)

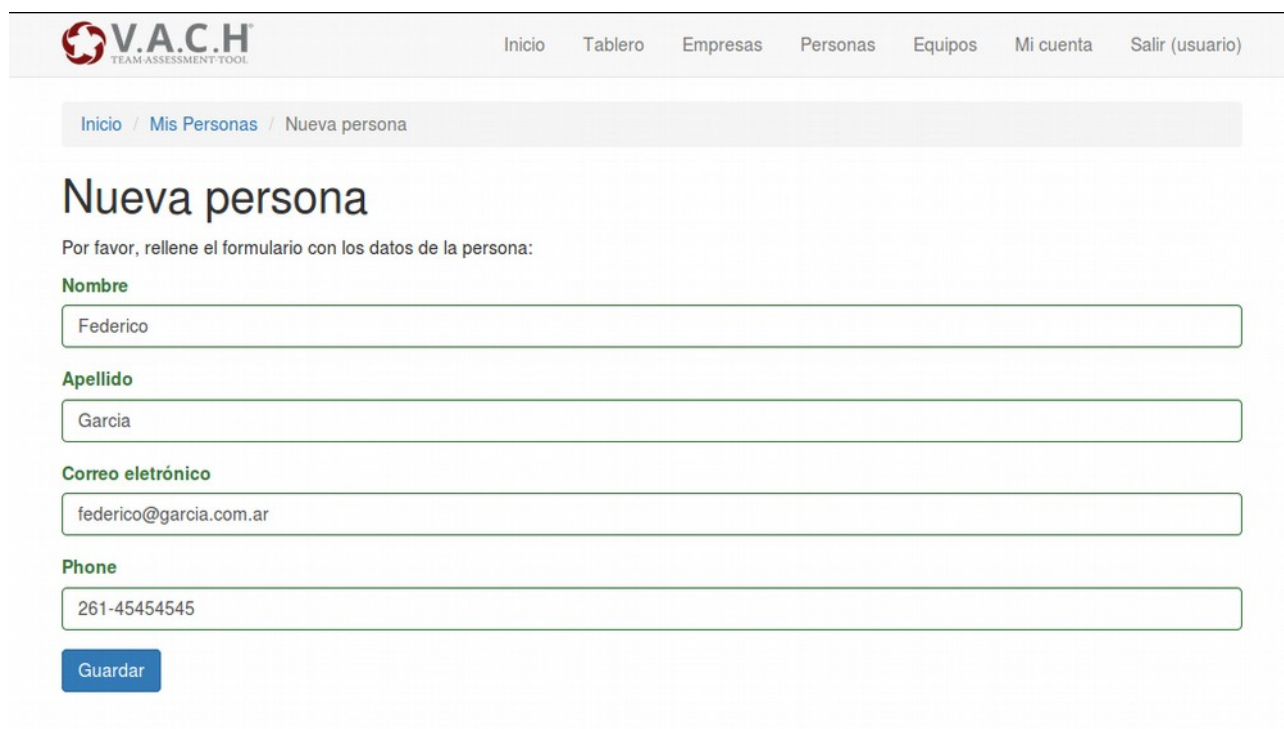
Inicio / Personas

Personas

| Nombre | |
|-------------------------------|--|
| No se encontraron resultados. | |

Nueva persona

En la pantalla anterior, haga clic en el botón 'Nueva persona' e ingrese los datos del patrocinador, como se muestra a continuación:



The screenshot shows the 'Nueva persona' form in the V.A.C.H. system. The header includes the V.A.C.H. logo and navigation links: Inicio, Tablero, Empresas, Personas, Equipos, Mi cuenta, and Salir (usuario). The breadcrumb trail is 'Inicio / Mis Personas / Nueva persona'. The form title is 'Nueva persona', followed by the instruction 'Por favor, rellene el formulario con los datos de la persona:'. The form fields are: 'Nombre' (Federico), 'Apellido' (Garcia), 'Correo electrónico' (federico@garcia.com.ar), and 'Phone' (261-45454545). A 'Guardar' button is at the bottom.

V.A.C.H.
TEAM ASSESSMENT TOOL

Inicio Tablero Empresas Personas Equipos Mi cuenta Salir (usuario)

Inicio / Mis Personas / Nueva persona

Nueva persona

Por favor, rellene el formulario con los datos de la persona:

Nombre

Federico

Apellido

Garcia

Correo electrónico

federico@garcia.com.ar

Phone

261-45454545

Guardar

Una vez cargados los datos, haga clic en botón 'Guardar' y obtendrá una pantalla como la siguiente, indicándole el éxito de la operación y la persona registrada en la lista:



The screenshot shows the 'Personas' list in the V.A.C.H. system. The header is the same as the previous screen. The breadcrumb trail is 'Inicio / Personas'. A green success message states 'Persona ha sido creado exitosamente.' with a close button. The title is 'Personas', followed by 'Mostrando 1-1 de 1 elemento.'. A table lists the person: 'Federico Garcia' with a delete icon. A 'Nueva persona' button is at the bottom.

V.A.C.H.
TEAM ASSESSMENT TOOL

Inicio Tablero Empresas Personas Equipos Mi cuenta Salir (usuario)

Inicio / Personas

Persona ha sido creado exitosamente. x

Personas

Mostrando 1-1 de 1 elemento.

| Nombre | |
|-----------------|--|
| Federico Garcia | |

Nueva persona

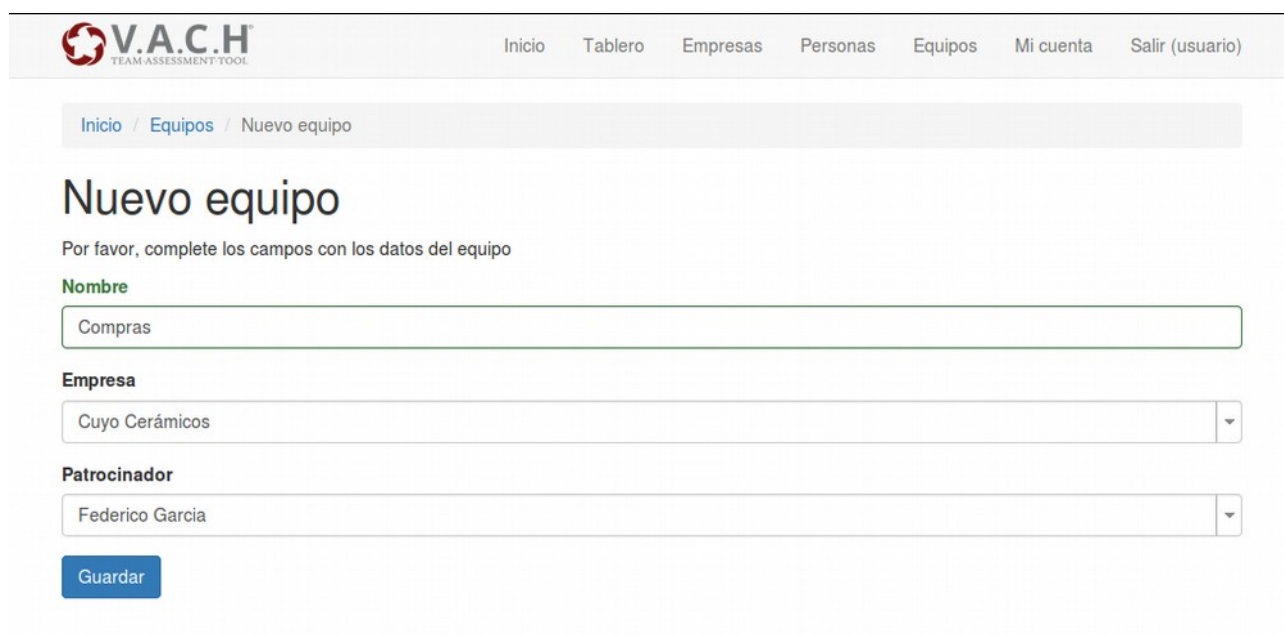
Primer equipo

Para el registro del equipo con el que se ejecutará el método Coaching por Competencias, hacemos clic en 'Equipos' en el menú principal. Observaremos la siguiente pantalla:



The screenshot shows the 'Equipos' (Teams) page. At the top is a navigation bar with the V.A.C.H. logo and links: Inicio, Tablero, Empresas, Personas, Equipos, Mi cuenta, and Salir (usuario). Below the navigation bar is a breadcrumb trail: Inicio / Equipos. The main heading is 'Equipos'. There is a table with one column labeled 'Nombre' and one empty row. Below the table, a message states 'No se encontraron resultados.' (No results were found). At the bottom left, there is a blue button labeled 'Nuevo equipo' (New team).

En la pantalla anterior, haga clic en el botón 'Nuevo equipo' e ingrese los datos del patrocinador, como se muestra a continuación:



The screenshot shows the 'Nuevo equipo' (New team) form. At the top is the same navigation bar as the previous page. Below it is a breadcrumb trail: Inicio / Equipos / Nuevo equipo. The main heading is 'Nuevo equipo'. Below the heading, a message says 'Por favor, complete los campos con los datos del equipo' (Please complete the fields with the team data). The form has three sections: 'Nombre' (Name) with a text input field containing 'Compras'; 'Empresa' (Company) with a dropdown menu showing 'Cuyo Cerámicos'; and 'Patrocinador' (Sponsor) with a dropdown menu showing 'Federico Garcia'. At the bottom left, there is a blue button labeled 'Guardar' (Save).

Como puede observar, la primera empresa y primer patrocinador son seleccionados automáticamente. En subsiguiente equipo, la aplicación le solicitará que los seleccione para poder registrar efectivamente el equipo.

Una vez cargados los datos, haga clic en botón 'Guardar' y obtendrá una pantalla como la siguiente, indicándole el éxito de la operación y los datos del equipo, en adelante la llamaremos “Pantalla del equipo”:

V.A.C.H.
TEAM ASSESSMENT TOOL

Inicio Tablero Empresas Personas Equipos Mi cuenta Salir (usuario)

Inicio / Equipos / Cuyo Cerámicos Compras

Cuyo Cerámicos Compras

Datos del equipo
Coach: **Usuario Consultor**
Empresa: **Cuyo Cerámicos**
Patrocinador: **Federico Garcia**

Miembros

| Member Fullname |
|-------------------------------|
| No se encontraron resultados. |

Nuevo miembro

Elegir nuevo miembro ...

Agregar

Relevamientos

| Name |
|-------------------------------|
| No se encontraron resultados. |

Nuevo relevamiento

Registro de miembros del equipo

En la Pantalla del equipo, hacemos clic en 'Nuevo miembro' y observaremos la siguiente pantalla:

V.A.C.H.
TEAM ASSESSMENT TOOL

Inicio Tablero Empresas Personas Equipos Mi cuenta Salir (usuario)

Inicio / Equipos / Cuyo Cerámicos Compras / Nuevo miembro

Nuevo miembro

Por favor, rellene el formulario con los datos de la persona:

Nombre

Luciana

Apellido

Bautista

Correo electrónico


luciana@bautista.com

Phone

Guardar

Nota: Preste especial atención en la carga de la dirección de correo electrónica ya que será utilizado luego

Una vez cargados los datos, haga clic en botón 'Guardar' y será llevado a la pantalla de equipo nuevamente, indicándole el éxito de la operación y un nuevo miembro en el equipo. Repita, tantas veces como miembros del equipo existan. En el ejemplo usado, se registraron tres miembros y se obtiene una pantalla como la siguiente:



[Inicio](#) [Tablero](#) [Empresas](#) [Personas](#) [Equipos](#) [Mi cuenta](#) [Salir \(usuario\)](#)

[Inicio](#) / [Equipos](#) / Cuyo Cerámicos Compras







Miembro de equipo creado exitosamente. ✕

Cuyo Cerámicos Compras


Datos del equipo

Coach: **Usuario Consultor**
Empresa: **Cuyo Cerámicos**
Patrocinador: **Federico Garcia**

Miembros

| Nombre | |
|------------------|---|
| Luciana Bautista |   |
| Marcelo Godoy |   |
| Adrian Palacios |   |

Nuevo miembro

Elegir nuevo miembro ... 

Agregar

Relevamientos

| Name |
|-------------------------------|
| No se encontraron resultados. |

Nuevo relevamiento

Nuevo relevamiento

Un vez registrados empresa, patrocinador y miembros del equipo con sus respectivos correos electrónicos, en la pantalla del equipo, haga clic en el botón 'Nuevo relevamiento', y obtendremos la siguiente pantalla:

The screenshot shows the 'Nuevo relevamiento' page in the V.A.C.H. system. At the top is a navigation bar with the V.A.C.H. logo and links: Inicio, Tablero, Empresas, Personas, Equipos, Mi cuenta, and Salir (usuario). The main heading is 'Nuevo relevamiento'. Below it, the 'Datos del equipo' (Team Data) section shows: Coach: **Usuario Consultor**, Empresa: **Cuyo Cerámicos**, and Patrocinador: **Federico Garcia**. The 'Miembros' (Members) section contains a table with three members: Luciana Bautista, Marcelo Godoy, and Adrian Palacios. The 'Relevamiento' (Assessment) section has a 'Nombre' (Name) field with the value '2015-07'. A yellow warning box states: 'Esta acción no puede ser revertida. Una vez que presione el botón 'Guardar', el equipo es bloqueado, nuevos miembros no son permitidos, el relevamiento es creado y 3 licencias serán descontadas. ¿Está seguro de continuar?'. At the bottom is a blue 'Guardar' (Save) button.

| Nombre |
|------------------|
| Luciana Bautista |
| Marcelo Godoy |
| Adrian Palacios |

Relevamiento

Nombre

2015-07

Esta acción no puede ser revertida.
Una vez que presione el botón 'Guardar', el equipo es bloqueado, nuevos miembros no son permitidos, el relevamiento es creado y 3 licencias serán descontadas.
¿Está seguro de continuar?

Guardar

En la pantalla anterior podemos destacar que el nombre sugerido por el sistema corresponde al año y mes corrientes para poder diferenciar diferentes relevamientos realizados sobre el mismo equipo en distintas ocasiones. Puede modificar el nombre según su necesidad.

Se advierte que una vez creado el relevamiento, el equipo no podrá ser modificado y la cantidad de licencias de uso serán descontadas de las disponibles.

Una vez ingresados los datos, haga clic en 'Guardar' e inmediatamente son creadas las ruedas individuales, grupales y organizacionales para cada miembro del equipo, quedando a criterio del consultor el formato de ejecución de las mismas.

V.A.C.H. TEAM ASSESSMENT TOOL

Inicio Tablero Empresas Personas Equipos Mi cuenta Salir (usuario)

Inicio / Equipos / Cuyo Cerámicos Compras / Cuyo Cerámicos Compras 2015-07

Relevamiento ha sido creado exitosamente.

Cuyo Cerámicos Compras 2015-07

Coach: **Usuario Consultor**
 Empresa: **Cuyo Cerámicos**
 Equipo: **Compras**
 Patrocinador: **Federico Garcia**

Ruedas individuales

| | | | | |
|------------------|--|--|----|--|
| Luciana Bautista | | | 0% | |
| Marcelo Godoy | | | 0% | |
| Adrian Palacios | | | 0% | |

Ruedas grupales

| Observador \ Observado | Luciana Bautista | Marcelo Godoy | Adrian Palacios |
|------------------------|------------------|---------------|-----------------|
| Luciana Bautista | 0% | 0% | 0% |
| Marcelo Godoy | 0% | 0% | 0% |
| Adrian Palacios | 0% | 0% | 0% |

En adelante llamaremos a esta será la “Pantalla del relevamiento”.




Ejecución de ruedas mediante formularios

La ejecución por formularios es el método más seguro de ejecución de una rueda, debido a que no está sujeto a la disponibilidad de electricidad, computadoras, teléfonos celulares, Internet o servidores.


En cada ocasión de ejecución de rueda, se rellenan formularios en papel físico, indicando observador, observado y las respuesta a cada pregunta con una valoración del 0 al 4.

Una vez completado el taller, los valores pueden ser registrados en la VACH, vamos a la pantalla del relevamiento y hacemos clic en el botón que se encuentra a la derecha del número porcentual del observador y observado correspondiente:

Ruedas individuales

| | | | | |
|------------------|---|---|----|---|
| Luciana Bautista |  |  | 0% |  |
|------------------|---|---|----|---|

En la imagen anterior, a la derecha de '0%' haciendo clic en el botón, nos llevará a la pantalla de ingreso del formulario de Rueda individual donde el observador es Luciana y el observado es Luciana, como se muestra a continuación:


Inicio Tablero Empresas Personas Equipos Mi cuenta Salir (usuario)

[Inicio](#) / [Equipos](#) / [Cuyo Cerámicos Compras](#) / [Cuyo Cerámicos Compras 2015-07](#) / [Formulario manual](#)

Formulario manual

Observador: **Luciana Bautista**
Observado: **Luciana Bautista**

Tiempo libre

0 1 2 3 4


Trabajo

0 1 2 3 4

| | | | |
|--|--------------------------|---|--------------------------|
| ¿Me divierto y participo del ocio? | <input type="checkbox"/> | ¿Ambiente y entorno de trabajo? | <input type="checkbox"/> |
| ¿Tengo claro cuáles son mis momentos de ocio? | <input type="checkbox"/> | ¿Se valoran mis capacidades? | <input type="checkbox"/> |
| ¿Logro separar mi familia del ocio? | <input type="checkbox"/> | ¿Mi trabajo es acorde a mi vocación? | <input type="checkbox"/> |
| ¿Logro separar mi trabajo del ocio? | <input type="checkbox"/> | ¿Tengo un trabajo estimulante? | <input type="checkbox"/> |
| ¿Desarrollo personal? | <input type="checkbox"/> | ¿Tengo posibilidad de crecimiento? | <input type="checkbox"/> |
| ¿Identifico un hobby en especial? | <input type="checkbox"/> | ¿Tengo claridad con mis Proyectos de trabajo? | <input type="checkbox"/> |
| ¿Tengo actividades de ocio programadas? | <input type="checkbox"/> | ¿Controlo el estrés? | <input type="checkbox"/> |
| ¿Tengo actividades de ocio compartidas? | <input type="checkbox"/> | ¿Tengo un presupuesto estable? | <input type="checkbox"/> |
| ¿Me estimula el juntarme con amigos? | <input type="checkbox"/> | ¿Estado de satisfacción en gral con mi trabajo? | <input type="checkbox"/> |
| ¿Qué interés tenés en trabajar esta dimensión? | <input type="checkbox"/> | ¿Qué interés tenés en trabajar esta dimensión? | <input type="checkbox"/> |



Ingrese los valores en cada uno de los cuadros de respuesta a cada pregunta, y haga clic en el botón 'Guardar' al final de pantalla. Obtendrá la siguiente pantalla:


Inicio Tablero Empresas Personas Equipos Mi cuenta Salir (usuario)










[Inicio](#) / [Equipos](#) / [Cuyo Cerámicos Compras](#) / Cuyo Cerámicos Compras 2015-07

La preguntas de ruedas guardadas.






Cuyo Cerámicos Compras 2015-07

Coach: **Usuario Consultor**
 Empresa: **Cuyo Cerámicos**
 Equipo: **Compras**
 Patrocinador: **Federico Garcia**

Ruedas individuales

| | |
|---|--|
| Luciana Bautista   | 100%  |
| Marcelo Godoy   | 0%  |
| Adrian Palacios   | 0%  |

Ruedas grupales

| Observador \ Observado | Luciana Bautista | Marcelo Godoy | Adrian Palacios |
|---|--|--|--|
| Luciana Bautista   | 0%  | 0%  | 0%  |

Observe que el porcentaje al lado del botón utilizado a cambiado de '0%' a '100%'. Los valores de respuesta del formulario pueden ser modificados a voluntad del consultor.

Como funcionalidad adicional, en la pantalla de carga de las repuesta de formulario, existe un conjunto de botones a la derecha del nombre de la dimensión o competencia, en el cual haciendo clic en uno de ellos, rellena las respuestas con valores igual, acelerando la carga del formulario:

V.A.C.H.
TEAM ASSESSMENT TOOL

Inicio Tablero

Inicio / Equipos / Cuyo Cerámicos Compras / Cuyo Cerámicos Comp

Formulario manual

Observador: **Luciana Bautista**
Observado: **Luciana Bautista**

Tiempo libre 0 1 2 **3** 4 Tral



| | |
|---|---|
| ¿Me divierto y participo del ocio? | 3 |
| ¿Tengo claro cuáles son mis momentos de ocio? | 3 |
| ¿Logro separar mi familia del ocio? | 3 |
| ¿Logro separar mi trabajo del ocio? | 3 |
| ¿Desarrollo personal? | 3 |
| ¿Identifico un hobby en especial? | 3 |
| ¿Tengo actividades de ocio programadas? | 3 |
| ¿Tengo actividades de ocio compartidas? | 3 |

Ejecución a través de Internet y teléfono celular

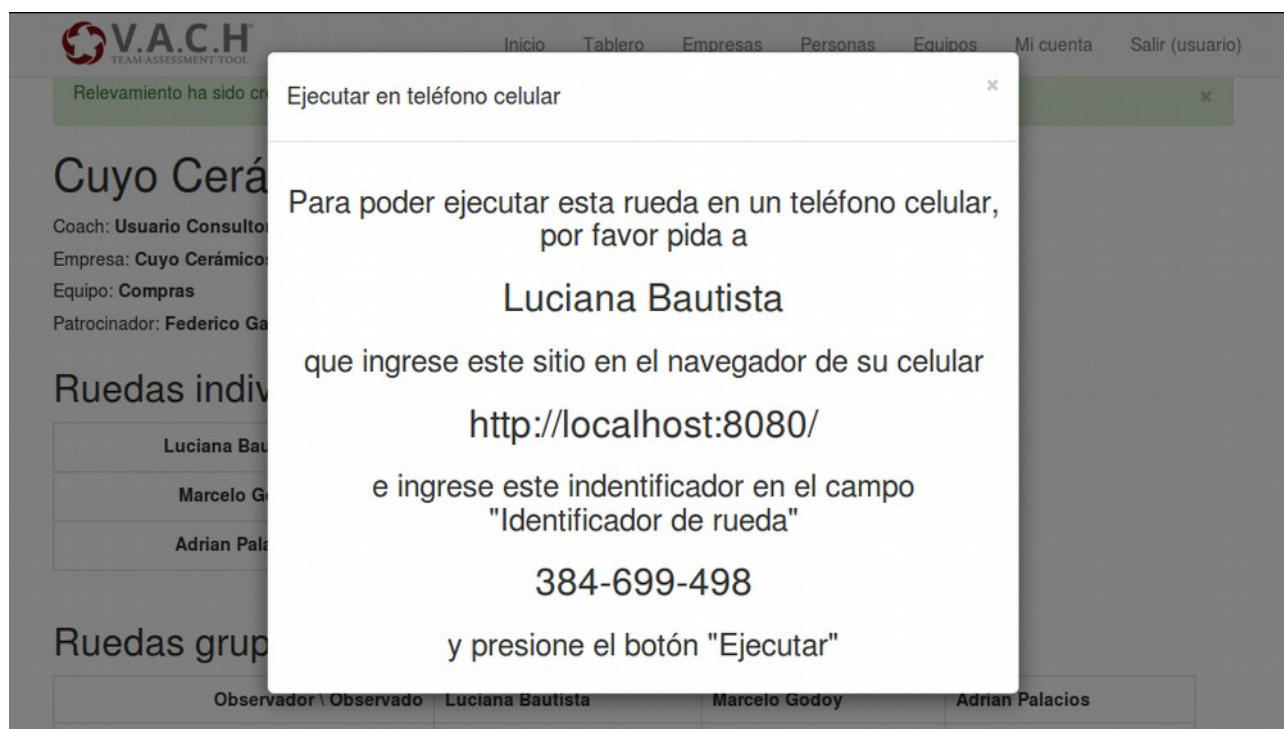
Con intención de disminuir tiempo necesario para la aplicación exitosa del método Coaching por Competencias, VACH también permite la ejecución de ruedas usando los dispositivos electrónicos de comunicación de los miembros del equipo, ya sean estos, teléfonos celulares, tablets, netbooks o notebooks.

Para ello, en la pantalla del relevamiento, a la derecha del nombre del miembro, haga clic en el botón con un icono de teléfono celular:

Ruedas individuales

Luciana Bautista  

Observará la siguiente pantalla, conteniendo ciertas instrucciones para guiar al miembro del equipo y use su dispositivo para responder las preguntas:



En el dispositivo del miembro del equipo ingrese los tres números de tres dígitos junto con los guiones, en el cuadro de texto 'Identificador de rueda' de la pantalla de inicio de VACH.



Nombre usuario

Contraseña

Ingresar

Identificador de rueda

933-104-206

Ejecutar

Inmediatamente se le mostrará una pantalla indicando cual es la rueda que está por ejecutar, quien es el observador y quien es el observado:

Ejecutando rueda grupal

Coach: **Usuario Consultor**
Observador: **Luciana Bautista**
Observado: **Luciana Bautista**

Comenzar

Haciendo clic en 'Comenzar' comenzamos la ejecución de la rueda

Ejecutando rueda grupal

Observador: **Luciana Bautista**
Observado: **Luciana Bautista**

Iniciativa

¿Es proactivo?

☐ nada ☐ raramente ☐ regularmente ☐ mayormente ☐ absolutamente

¿Ve las oportunidades de mejora?

☐ nada ☐ raramente ☐ regularmente ☐ mayormente ☐ absolutamente

¿Está comprometid@ con la mejora continua?

☐ nada ☐ raramente ☐ regularmente ☐ mayormente ☐ absolutamente

¿Tiene un criterio independiente?

☐ nunca ☐ a veces ☐ a menudo ☐ seguido ☐ siempre

¿Diseña diversos procesos/proyectos de trabajo?

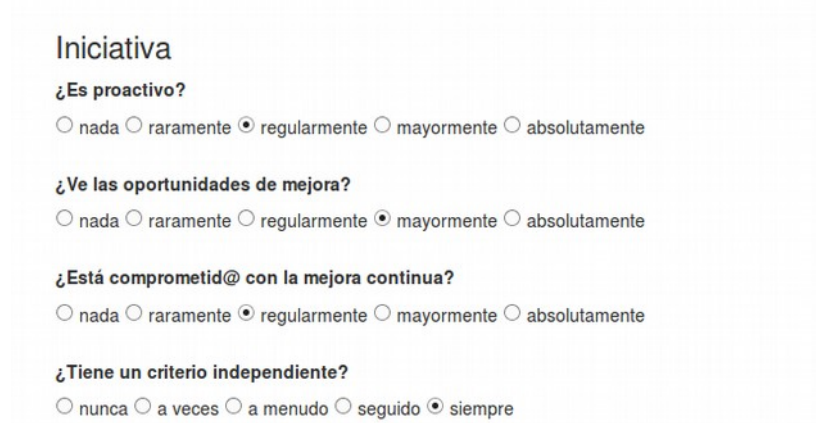
☐ nunca ☐ a veces ☐ a menudo ☐ seguido ☐ siempre

¿Propone políticas organizacionales?

☐ nunca ☐ a veces ☐ a menudo ☐ seguido ☐ siempre

¿Promueve la participación de sus compañeros?

Haciendo clic en cada botón de selección, el miembro responde a las preguntas:



Iniciativa

¿Es proactivo?

☐ nada ☐ raramente ☒ regularmente ☐ mayormente ☐ absolutamente

¿Ve las oportunidades de mejora?

☐ nada ☐ raramente ☐ regularmente ☒ mayormente ☐ absolutamente

¿Está comprometid@ con la mejora continua?

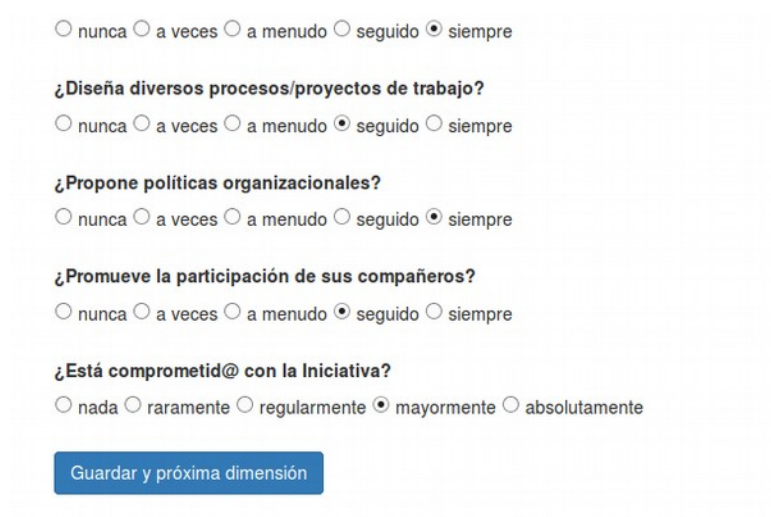
☐ nada ☐ raramente ☒ regularmente ☐ mayormente ☐ absolutamente

¿Tiene un criterio independiente?

☐ nunca ☐ a veces ☐ a menudo ☐ seguido ☒ siempre

Los cinco respuestas seleccionables por cada pregunta se corresponden con la valoración 0 a 4 de los formulario, por lo tanto la ejecución de ruedas por formularios o dispositivo electrónico es equivalente.

Respondidas todas las respuestas de una dimensión, el miembro hace clic en el botón 'Guardar' y la aplicación lo invita a responder las preguntas de la siguiente dimensión o competencia:



☐ nunca ☐ a veces ☐ a menudo ☐ seguido ☒ siempre

¿Diseña diversos procesos/proyectos de trabajo?

☐ nunca ☐ a veces ☐ a menudo ☒ seguido ☐ siempre

¿Propone políticas organizacionales?

☐ nunca ☐ a veces ☐ a menudo ☐ seguido ☒ siempre

¿Promueve la participación de sus compañeros?

☐ nunca ☐ a veces ☐ a menudo ☒ seguido ☐ siempre

¿Está comprometid@ con la Iniciativa?

☐ nada ☐ raramente ☐ regularmente ☒ mayormente ☐ absolutamente

Guardar y próxima dimensión

En caso de que el miembro olvide responder alguna pregunta, VACH se lo indicará de la siguiente forma:

Alguna respuestas faltan

Ejecutando rueda grupal

Observador: Luciana Bautista
Observado: Luciana Bautista

Pertinencia

¿Se considera idóneo en su trabajo?

☐ nada ☐ raramente ☐ regularmente ☒ mayormente ☐ absolutamente

¿Habla con fundamentos?

☐ nunca ☐ a veces ☐ a menudo ☐ seguido ☒ siempre

¿Considera que sus intervenciones aportan al Equipo?

☐ nada ☐ raramente ☐ regularmente ☒ mayormente ☐ absolutamente

¿Es consciente del efecto de sus comportamientos?

☐ nunca ☐ a veces ☐ a menudo ☐ seguido ☐ siempre

¿Es consciente de su inteligencia emocional?

☐ nunca ☐ a veces ☐ a menudo ☐ seguido ☐ siempre

¿Es ordenado?

☐ nunca ☐ a veces ☐ a menudo ☐ seguido ☐ siempre

¿Se capacita?

En la última dimensión de una rueda, el botón 'Guardar' cambia de color.

☐ nunca ☐ a veces ☐ a menudo ☐ seguido ☒ siempre

¿Reconoce las potencialidades de los demás?

☐ nada ☐ raramente ☐ regularmente ☐ mayormente ☒ absolutamente

¿Dice y actúa según lo que piensa?

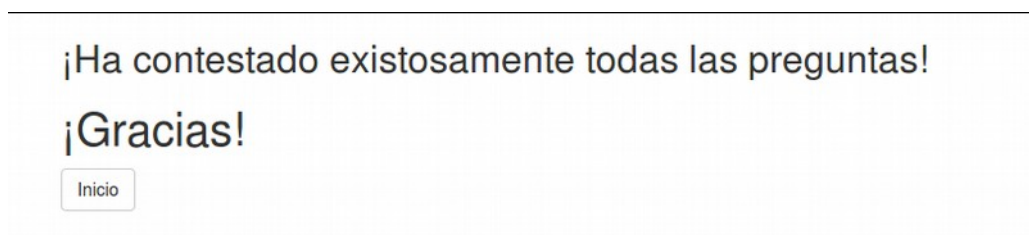
☐ nunca ☐ a veces ☐ a menudo ☐ seguido ☒ siempre

¿Está comprometid@ con la Legitimación?

☐ nada ☐ raramente ☐ regularmente ☒ mayormente ☐ absolutamente

[Guardar](#)

Una vez completadas las ruedas de observación de todos los miembros entre sí, se le muestra la siguiente pantalla, indicándole que ha completado la ejecución exitosamente:

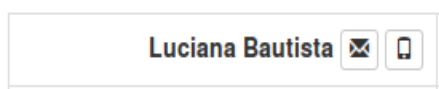


Ejecución por correo electrónico

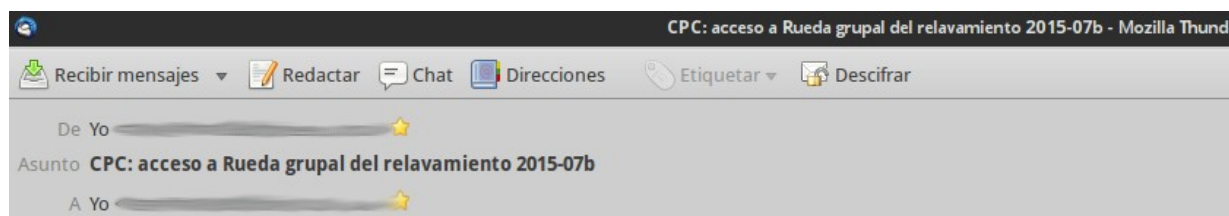
También VACH ofrece la posibilidad de enviar un correo electrónico con el link de acceso a la rueda y ejecución del mismo modo que en el caso de uso de dispositivos electrónicos.

Para ello, en la pantalla del relevamiento, a la derecha del nombre del miembro, haga clic en el botón con un icono de un sobre:

Ruedas individuales



El miembro del equipo recibirá una correo como el siguiente:



Estimad@ Evangelina,

Por favor, cliquee el siguiente vínculo para ejecutar la Rueda grupal del relevamiento 2015-07b

<http://localhost:8080/index.php/wheel/run?token=765-799-827>


¡Muchas gracias!

Fundación Empowerment










Haciendo clic en el link, se comienza la ejecución de la rueda tal como se realizó usando el identificador de rueda.

Tablero de visualización de datos










Una vez alcanzado el 100% de respuestas de todas las ruedas, de todos los miembros, de todos los niveles, el botón 'Ir al tablero...' en la pantalla de relevamiento es destacado:












[Inicio](#) [Tablero](#) [Empresas](#) [Personas](#) [Equipos](#) [Mi cuenta](#) [Salir \(usuario\)](#)

| | | | |
|------------------|---|------|---|
| Luciana Bautista |   | 100% |  |
| Marcelo Godoy |   | 100% |  |
| Adrian Palacios |   | 100% |  |

Ruedas grupales

| Observador \ Observado | Luciana Bautista | Marcelo Godoy | Adrian Palacios |
|------------------------|--|--|--|
| Luciana Bautista | 100%  | 100%  | 100%  |
| Marcelo Godoy | 100%  | 100%  | 100%  |
| Adrian Palacios | 100%  | 100%  | 100%  |

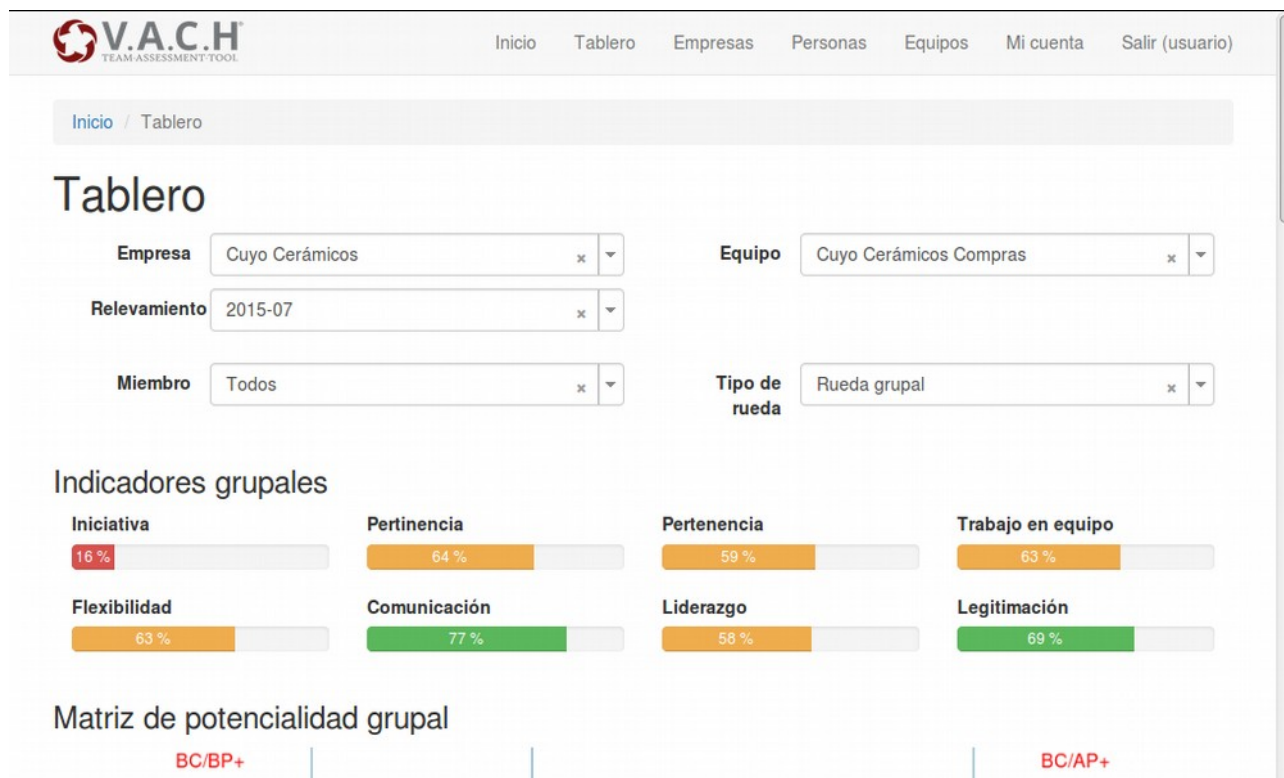
Ruedas organizacionales

| Observador \ Observado | Luciana Bautista | Marcelo Godoy | Adrian Palacios |
|------------------------|--|--|--|
| Luciana Bautista | 100%  | 100%  | 100%  |
| Marcelo Godoy | 100%  | 100%  | 100%  |
| Adrian Palacios | 100%  | 100%  | 100%  |

Refrescar

Ir al tablero...

Haciendo clic en este botón, la pantalla gráficos será mostrada:



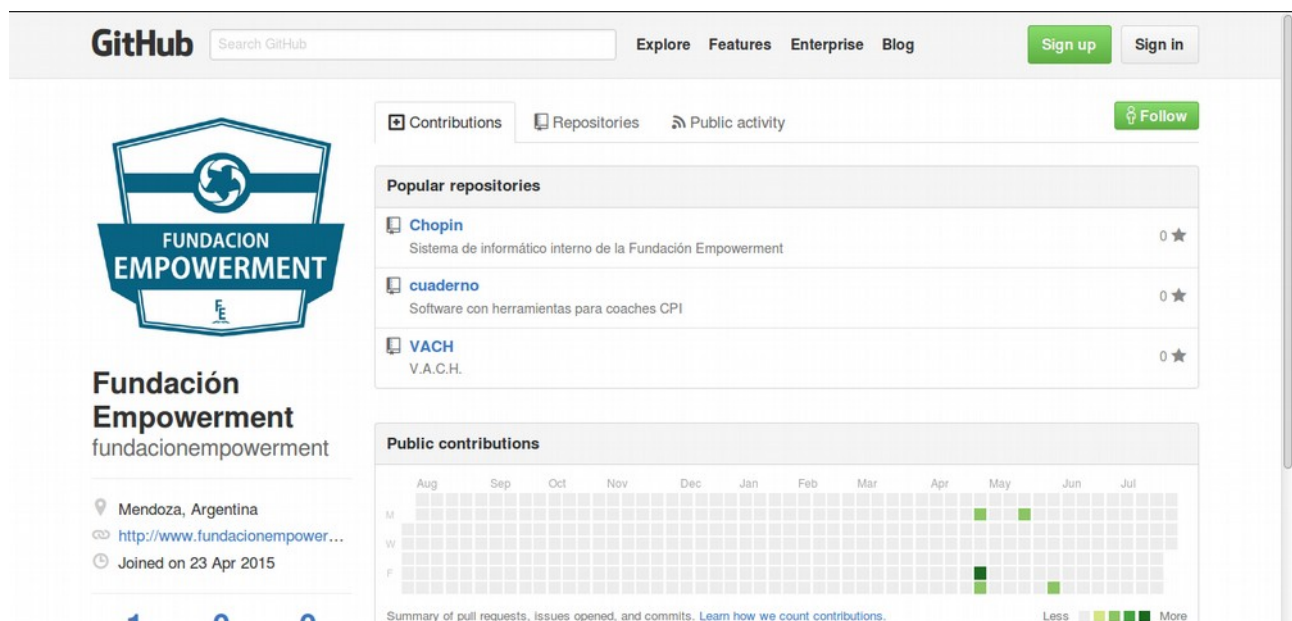
La descripción de los gráficos, cuadros, relojes indicadores y el criterio de análisis excede el alcance de este documento.

Código abierto

En la gestación de VACH, la red de creadores del método decidió darle a este proyecto los valores con la la red misma nació: Paz, Libertad, Verdad, y Dignidad.

Para que ello sucediera, la filosofía de código abierto y sistema de licenciamiento GPL fueron los que correspondían a estos valores, por lo tanto VACH es de código abierto, disponible actualmente en GitHub.com, junto con otros proyectos dela Fundación Empowerment, figura legal de la red CPI.

<https://github.com/fundacionempowerment>



The screenshot shows the GitHub profile page for 'Fundación Empowerment'. The header includes the GitHub logo, a search bar, and navigation links for 'Explore', 'Features', 'Enterprise', and 'Blog'. There are 'Sign up' and 'Sign in' buttons. The profile section on the left features the organization's logo, name, location (Mendoza, Argentina), website, and join date (23 Apr 2015). The main content area has tabs for 'Contributions', 'Repositories', and 'Public activity'. Under 'Popular repositories', three projects are listed: 'Chopin' (Sistema de informático interno de la Fundación Empowerment), 'cuaderno' (Software con herramientas para coaches CPI), and 'VACH' (V.A.C.H.). The 'Public contributions' section shows a calendar grid with green squares indicating activity from April to June. A legend at the bottom right indicates the intensity of contributions with a color scale from light green to dark green.

Invitamos a todos, desarrolladores, clientes, profesionales, empresarios, consultores, docentes, científicos, a que se integren al proyecto contribuyan a la expansión de esta aplicación.