

# JEGYZŐKÖNYV

Web technológiák I.

Féléves feladat

Készítette: **Szabó Alexandra Marianna**

Neptunkód: **R65UKG**

Dátum: 2023.12.08.

## Tartalomjegyzék

<b>Bevezetés .....</b>	<b>3</b>
<b>Otthon.....</b>	<b>3</b>
<b>Rendelés.....</b>	<b>6</b>
<b>Kapcsolat.....</b>	<b>9</b>
<b>Rólunk .....</b>	<b>11</b>
<b>Galéria .....</b>	<b>12</b>

## Bevezetés

A beadandóm témájának egy koszorúkészítéssel foglalkozó kisvállalkozás weboldalának megtervezését választottam. A weboldal témájához illően a zöld színvariációkat helyeztem előtérbe. A weboldal néhány részénél Bootstrap, előre definiált sablonokat és ikonokat használtam.

## Otthon

A weboldalhoz létrehoztam egy index.html fájlt, ami egy alap keretet ad a weblapoknak.

Az index.html fájl tartalmaz egy táblázatot, ami magába foglalja a baloldalon elhelyezkedő menüt és egy *iframe* megjelenítő ablakot. A menü sorai listászerűen vannak megoldva. A menü soraihoz más weblapokra van hivatkozás.

```
<head>
  <title>index</title>
  <meta content="text/html; charset=UTF-8">
  <style>
    body {
      margin: 0;
      background-color: #whitesmoke
    }
    ul {
      list-style-type: none;
      margin: 0;
      padding: 0;
      width: 25%;
      background-color: #f1f1f1;
      position: fixed;
      height: 100%;
      overflow: auto;
    }
    li a {
      display: block;
      color: #092213;
      padding: 8px 16px;
      text-decoration: none;
    }
    li a.active {
      background-color: #38918c;
      color: white;
    }
    li a:hover:not(.active) {
      background-color: #555;
      color: white;
    }
  }
  </style>
</head>
```

```

<table align="center" style="table-layout:fixed; font-family:tahoma; font-size:14pt; color: white" border="0">
  <ul>
    <li>
      <a href = "home.html" target="home" class="active">Otthon</a>
    </li>
    <li>
      <a href="order.html" target="home">Rendelés</a> ///48
    </li>
    <li>
      <a href="contact.html" target="home"><font>Kapcsolat</font></a>
    </li>
    <li>
      <a href="about.html" target="home">Rólunk</a>
    </li>
    <li>
      <a href="galery.html" target="home"><svg xmlns="http://www.w3.org/2000/svg" width="16" height="16" fil
        <path d="M15 12a1 1 0 0 1-1 1H2a1 1 0 0 1-1-1V6a1 1 0 0 1 1-1h1.172a3 3 0 0 0 2.12-.879l.83-.828A1
        <path d="M8 11a2.5 2.5 0 1 1 0-5 2.5 2.5 0 0 1 0 5zm0 1a3.5 3.5 0 1 0 0-7 3.5 3.5 0 0 0 0 7zM3 6.5
      </svg> Galéria</a>
    </li>
  </ul>

  <tr style="height:350px">
    <td colspan="4" stlye="text-align:right">
      <iframe name="home" src="home.html" width="100%"
        height="900" scrolling="auto" frameborder="0" marginheight="10" marginwidth="20">
        A böngésző nem támogatja a belső keretek használatát!
      </iframe>
    </td>
  </tr>
  <tr style="height:40px">
    <td colspan="3" style="width:640px; text-align:center; color: #38918c;">
      Szabó Alexandra Marianna, 2023
    </td>
  </tr>

```

A home.html van a kezdőoldalhoz társítva, ahol egy üdvözlő szöveget, egy rövid bemutatkozást és egy kis kép animációt láthatunk, amit az Animáció gomb megnyomásával tudunk megtekinteni.

```

<head>
  <title>Home</title>
  <meta content="text/html; charset=UTF-8">
  <style>
    .body-table{
      background:transparent;
      color: rgb(105, 173, 136);
      font-family:tahoma;
      font-size:10pt;
      margin-left:100px;
    }
    img{
      width:400px;
      height:300px;
      text-align: center;
    }
    div{
      position: absolute;
    }
    button {
      background-color: #04AA6D; /* Green */
      border: none;
      color: white;
      padding: 15px 32px;
      text-align: center;
      text-decoration: none;
      display: inline-block;
      font-size: 16px;
    }
  </style>
  <script src="https://ajax.googleapis.com/ajax/libs/jquery/3.7.1/jquery.min.js">
  </script>

```

```
<script>
    $(document).ready(function(){
        $("button").click(function(){
            $("div").animate({
                left: '250px',
                opacity: '0.5',
                height: '150px',
                width: '150px'
            });
        });
    });
</script>
</head>

<body class="body-table">
    <h2>Szakolcai virág <svg xmlns="http://www.w3.org/2000/svg" width="16" height="16" fill="currentColor" class="b
    <path d="M6.5 1A1.5 1.5 0 0 0 5 2.5V3H1.5A1.5 1.5 0 0 0 0 4.5v1.38417.614 2.03a1.5 1.5 0 0 0 .772 0L16 5.88
    <path d="M0 12.5A1.5 1.5 0 0 0 1.5 14h13a1.5 1.5 0 0 0 1.5-1.5V6.85L8.129 8.947a.5.5 0 0 1-.258 0L0 6.85v5.
    </svg></h2>

    <p>Közel 10 éves szakmai múlttal és dísznövény kertész végzettséggel
    rendelkező vállalkozásom, amiben szívem lelkem benne van, minden termék
    egyedi és különleges saját kézzel készített "műalkotások", úgy is mondhatnánk
    kézműves termékek. A főprofilom a koszorúkészítés, de egyedi csokrokat,
    virágdíszítést is szívesen vállalom nagyobb eseményekre, összejövetelekre,
    esküvőkre.
    </p>
    <p><span style="color: #008000;">Várom szíves megrendelésüket</span>, amit barátságos áron vállalom.</p>

    <br/>
    <button>Animáció</button>

    <div></div>

</body>
</html>
```

Otthon

Rendelés

Kapcsolat

Rólunk


🖼️ Galéria

### Szakolcai virág 🌸

Közel 10 éves szakmai múlttal és dísznövény kertész végzettséggel rendelkező vállalkozásom, amiben szívem lelkem benne van, minden termék egyedi és különleges saját kézzel készített "műalkotások", úgy is mondhatnánk kézműves termékek. A főprofilom a koszorúkészítés, de egyedi csokrokat, virágdíszítést is szívesen vállalom nagyobb eseményekre, összejövetelekre, esküvőkre.

Várom szíves megrendelésüket, amit barátságos áron vállalom.

Animáció



## Rendelés

A következő menüpontunk a Rendelés, amit az order.html fájl tartalmaz. A rendeléshez kötelezően meg kell adnunk a nevünket és az email címünket, ezekhez ellenőrzés is van társítva. Emellett ki lehet választani a koszorú színeinek fő színárnyalatát. Ki lehet választani, hogy mi legyen a koszorú alapja és lehet rá választani különböző díszeket. Emellett lehetőség nyílik, még más vásárlói igény megfogalmazására is és az elkészítés időpontját is ki lehet választani. Majd egy mentés gomb segítségével el lehet lesz majd küldeni.

```
<html>
<head>
<title>Order</title>
<meta content="text/html;charset=UTF-8">

<style>
    .row:after {
        content: "";
        display: table;
        clear: both;
    }

    .col-25 {
        float: left;
        width: 25%;
        margin-top: 6px;
    }

    .col-75 {
        float: left;
        width: 40%;
        margin-top: 6px;
        min-width: 30%;
        min-height: 50px;
    }

    .body-table{
        background:transparent;
        color: rgb(105, 173, 136);
        font-family:tahoma;
        font-size:15pt;
        text-align: center;
        margin-left:40px;
    }

    .error{
        color: red;
        text-decoration: underline;
        font-weight: bold;
        font-size: large;
    }

    .form-error{
        border-color: red;
    }

    button {
        background-color: #04AA6D; /* Green */
        border-radius: 8px;
        color: white;
        padding: 15px 32px;
        text-align: center;
        text-decoration: none;
        display: inline-block;
        font-size: 16px;
    }

    input[type=text],
    select,
    textarea {
        width: 100%;
        padding: 12px;
        border: 1px solid #ccc;
        border-radius: 4px;
        resize: vertical;
    }
</style>
<script>
    function addOrder(){
        var name = $('#name').val();
        var eaddress = $('#eaddress').val();
        $('#name').removeClass("form-error");
        $('#eaddress').removeClass("form-error");
        if(name.trim()=="|| name.length <5){
            $('#name').addClass("form-error");
        }
        if(eaddress.trim()=="|| eaddress.length <5){
            $('#eaddress').addClass("form-error");
        }
    }
</script>
</head>
```

```

<body class="body-table">
  <form action="/action_page.php" target="_self" style="width:980px; text-align: center;" class="was-validated">
    <div class="row">
      <div class="col-25">
        <label for="name">Név:</label>
      </div>
      <div class="col-75">
        <input type="text" id="name" name="name" placeholder="Teljes név" required/>
        <div class="valid-feedback">Kész!</div>
        <div class="invalid-feedback">Kérem adja meg a nevét!</div>
      </div>
    </div>
    <div class="row">
      <div class="col-25">
        <label for="eaddress">Email cím:</label>
      </div>
      <div class="col-75">
        <input type="text" id="eaddress" name="emailaddress" placeholder="Email cím" required/>
        <div class="valid-feedback">Kész!</div>
        <div class="invalid-feedback">Kérem adja meg az email címét!</div>
      </div>
    </div>
    <div class="row">
      <div class="col-25">
        <label for="color">Koszorú színe:</label>
        <svg xmlns="http://www.w3.org/2000/svg" width="16" height="16" fill="currentColor" class="bi bi-brush-fill">
          <path d="M15.825 12a5.5 0 0 1 .132 584c-1.53 3.43-4.743 8.17-7.095 10.64a6.067 6.067 0 0 1-2.373 1.53">
        </svg>
      </div>
      <div class="col-75">
        <input type="color" id="color" name="color"/>
      </div>
    </div>
  </form>

```

```

<div class="row">
  <div class="col-25">
    <label for="alap">Koszorú alap:</label>
  </div>
  <div class="col-75">
    <input type="radio" id="alap" name="alap" value="toboz"/>
    <label for="toboz">toboz</label>
    <input type="radio" id="alap" name="alap" value="szalmas"/>
    <label for="szalmas">szalmas</label>
  </div>
</div>

<div class="row">
  <div class="col-25">
    <label for="disz">Díszek:</label>
  </div>
  <div class="col-75">
    <input type="checkbox" id="disz" name="virag" value="muvirag"/>
    <label for="muvirag">művirág</label>
    <input type="checkbox" id="disz" name="toboz" value="toboz"/>
    <label for="toboz">toboz</label>
    <input type="checkbox" id="disz" name="level" value="level"/>
    <label for="level">levél</label>
  </div>
</div>

```

```
<div class="row">
  <div class="col-25">
    <label for="egyeb">Egyéb megjegyzések:</label>
  </div>
  <div class="col-75">
    <textarea cols=40 rows=4></textarea>
  </div>
</div>

<div class="row">
  <div class="col-25">
    <label for="date">Elkészítés ideje:</label>
  </div>
  <div class="col-75">
    <input type='date'>
  </div>
</div>

<br/>
<button type="button" id="addButton" value="Mentés" onclick="addOrder()">Mentés</button>
</form>
</body>
</html>
```

Otthon

Rendelés

Kapcsolat

Rólunk

📁 Galéria

Név:


Teljes név

Kérem adja meg a nevét!

Email cím:

Email cím

Kérem adja meg az email címét!

Koszorú színe: 

Koszorú alap:

☐ toboz

☐ szalmás

Díszek:

☐ művirág

☐ toboz

☐ levél

Egyéb megjegyzések:

Otthon

Rendelés

Kapcsolat


Rólunk

📁 Galéria

Email cím:

Email cím

Kérem adja meg az email címét!

Koszorú színe: 

Koszorú alap:

☐ toboz

☐ szalmás

Díszek:


☐ művirág

☐ toboz

☐ levél

Egyéb megjegyzések:

Elkészítés ideje:

éééé. hh. nn. 

Mentés



# Kapcsolat

A kapcsolat weblapot a contact.html fájl tartalmazza. A weboldal tartalmazza az üzletvezető és az adminisztrátor adatait, ami animációval jelenik meg.

```
<html>
  <head>
    <title>Contact</title>
    <meta content="text/html; charset=UTF-8">
    <style>
      .body-table{
        background:transparent;
        color: rgb(105, 173, 136);
        font-family:tahoma;
        font-size:10pt;
        margin-left:100px;
      }

      li{
        padding-top: 20px;
      }

      div {
        width: 800px;
        height: 50px;
        font-weight: bold;
        position: relative;
        animation: mymove 5s;
        animation-fill-mode: forwards;
      }

      #div1 {animation-timing-function: linear;}
      #div2 {animation-timing-function: ease;}
      #div3 {animation-timing-function: ease-in;}
      #div4 {animation-timing-function: ease-out;}
      #div5 {animation-timing-function: ease-in-out;}
```

```
    @keyframes mymove {
      from {left: 0px;}
      to {left: 50px;}
    }
  </style>
</head>
<body class="body-table">
  <div id="div2">
    <h2>Üzletvezető adatai</h2>
    <ul>
      <li>
        Email: <i>szakolczaikrisztina45@gmail.com</i>
      </li>
      <li>
        Telefonszám: <i></i>
      </li>
    </ul>
    <h2><svg xmlns="http://www.w3.org/2000/svg" width="16" height="16" fill="currentColor" class="bi bi-chat-heart"
      <path fill-rule="evenodd" d="M2.965 12.695a1 1 0 0 0-.287-.801C1.618 10.83 1 9.468 1 8c0-3.192 3.004-6 7-6
    </svg> Admin adatai</h2>
    <ul>
      <li>
        Email: <i>szaboalexandra2002@freemail.hu vagy szaboalexandram18@gmail.com</i>
      </li>
      <li>
        Telefonszám: <i>06302855820</i>
      </li>
    </ul>
  </div>
</body>
</html>
```

Öthön

Rendelés

Kapcsolat

Rólunk

 Galéria

## Üzletvezető adatai

- Email: [szakolczaikrisztina45@gmail.com](mailto:szakolczaikrisztina45@gmail.com)
- Telefonszám:

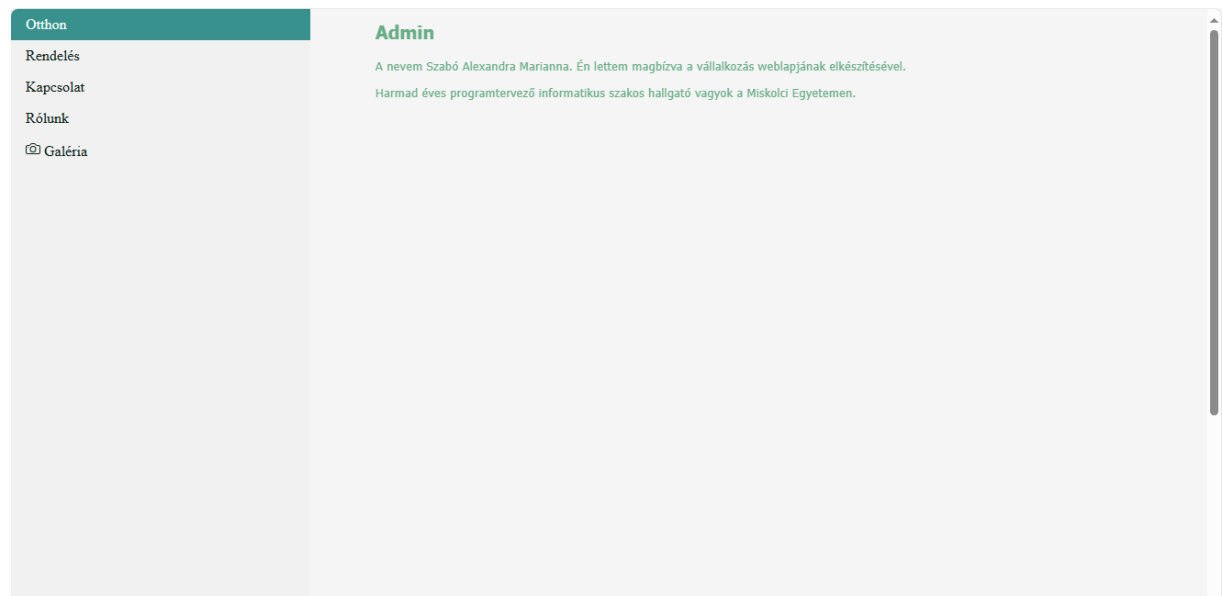
## Admin adatai

- Email: [szaboalexandra2002@freemail.hu](mailto:szaboalexandra2002@freemail.hu) vagy [szaboalexandram18@gmail.com](mailto:szaboalexandram18@gmail.com)
- Telefonszám: 06302855820

# Rólunk

A Rólunk menü pontot az about.html fájl tartalmazza. Az oldalon néhány mondatot olvashatunk rólam.

```
<html>
  <head>
    <title>About</title>
    <meta content="text/html; charset=UTF-8">
    <style>
      .body-table{
        background:transparent;
        color: ■rgb(105, 173, 136);
        font-family:tahoma;
        font-size:10pt;
        margin-left:100px;
      }
    </style>
  </head>
  <body class="body-table">
    <h2>Admin</h2>
    <p>A nevem Szabó Alexandra Marianna. Én lettem megbízva a vállalkozás weblapjának elkészítésével.</p>
    <p>Harmad éves programtervező informatikus szakos hallgató vagyok a Miskolci Egyetemen.</p>
  </body>
</html>
```



# Galéria

A Galéria több galery.html fájlból áll. A lap alján lévő navigátor segítségével meg tudjuk nézni a többi weblapon lévő képeket is.

```
<html>
  <head>
    <title>Galery</title>
    <meta content="text/html; charset=UTF-8">
    <meta name="viewport" content="width=device-width, initial-scale=1">
    <link rel="stylesheet" href="https://cdn.jsdelivr.net/npm/bootstrap@4.6.2/dist/css/bootstrap.min.css">
    <script src="https://cdn.jsdelivr.net/npm/jquery@3.6.4/dist/jquery.slim.min.js"></script>
    <script src="https://cdn.jsdelivr.net/npm/popper.js@1.16.1/dist/umd/popper.min.js"></script>
    <script src="https://cdn.jsdelivr.net/npm/bootstrap@4.6.2/dist/js/bootstrap.bundle.min.js"></script>
    <style>
      .body-table{
        background:transparent;
        color: rgb(105, 173, 136);
        font-family:tahoma;
        font-size:10pt;
        margin-left:100px;
      }
      img{
        width:500px;
        height:600px;
        text-align: center;
      }
    </style>
  </head>
  <body class="body-table">
    <div>
      
      <ul class="pagination justify-content-center" style="margin:20px 0">
        <li class="page-item"><a class="page-link" href="galery.html">Previous</a></li>
        <li class="page-item active"><a class="page-link" href="galery.html">1</a></li>
        <li class="page-item"><a class="page-link" href="galery2.html">2</a></li>
        <li class="page-item"><a class="page-link" href="galery3.html">3</a></li>
        <li class="page-item"><a class="page-link" href="galery2.html">Next</a></li>
      </ul>
    </div>
  </body>
</html>

  <div>
    
    <ul class="pagination justify-content-center" style="margin:20px 0">
      <li class="page-item"><a class="page-link" href="galery.html">Previous</a></li>
      <li class="page-item"><a class="page-link" href="galery.html">1</a></li>
      <li class="page-item active"><a class="page-link" href="galery2.html">2</a></li>
      <li class="page-item"><a class="page-link" href="galery3.html">3</a></li>
      <li class="page-item"><a class="page-link" href="galery3.html">Next</a></li>
    </ul>
  </div>
</body>
</html>
```

```

<body class="body-table">
  <div>
    
    <ul class="pagination justify-content-center" style="margin:20px 0">
      <li class="page-item"><a class="page-link" href="galery.html">Previous</a></li>
      <li class="page-item"><a class="page-link" href="galery2.html">2</a></li>
      <li class="page-item active"><a class="page-link" href="galery3.html">3</a></li>
      <li class="page-item"><a class="page-link" href="galery4.html">4</a></li>
      <li class="page-item"><a class="page-link" href="galery4.html">Next</a></li>
    </ul>
  </div>
</body>
</html>

```

Otthon

Rendelés

Kapcsolat

Rólunk

📷 Galéria



Previous 1 2 3 Next

Otthon

Rendelés

Kapcsolat

Rólunk

📷 Galéria



Previous 1 2 3 Next



Othon

Rendelés

Kapcsolat

Rólunk

 Galéria



Previous 2 3 4 Next

Othon

Rendelés

Kapcsolat

Rólunk

 Galéria



Previous 3 4 5 Next