



REGION
TIENDA- EDIFICIO
ST

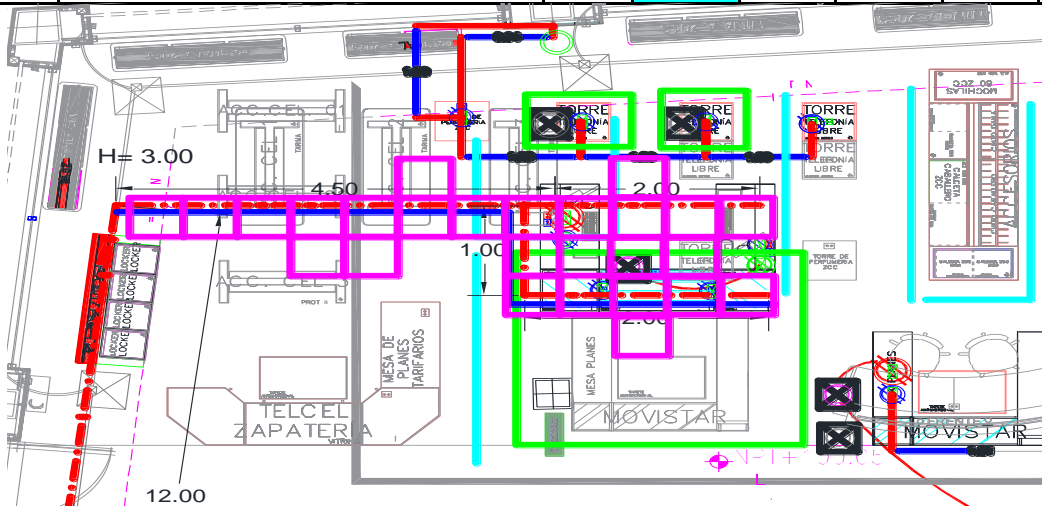
30015-IXTAPALUCA
1479- san sebastian
42633744

CONTRATISTA
ESPECIALIDAD

MIGUEL GILBERTO JASSO
INTEGRAL


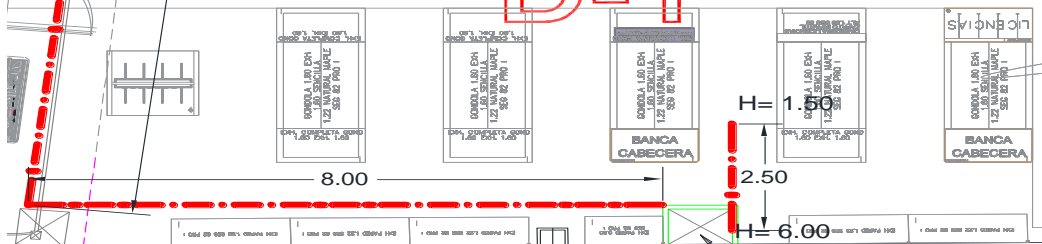
Código	Concepto		Dimensiones y memoria de cálculo							
1	Suministro y colocación de protección provisional tipo tapial de hule, sujeto de piso a techo. Incluye: mano de obra, equipo y herramienta.		Localización		Dimensiones			pza	SERV	Total
			Eje	Tramo	Largo	Ancho	Alto			
									5.00	5.00
									Total	5.00

PLANO



D-1

FOTOS



Nota:

REGION
TIENDA- EDIFICIO
ST

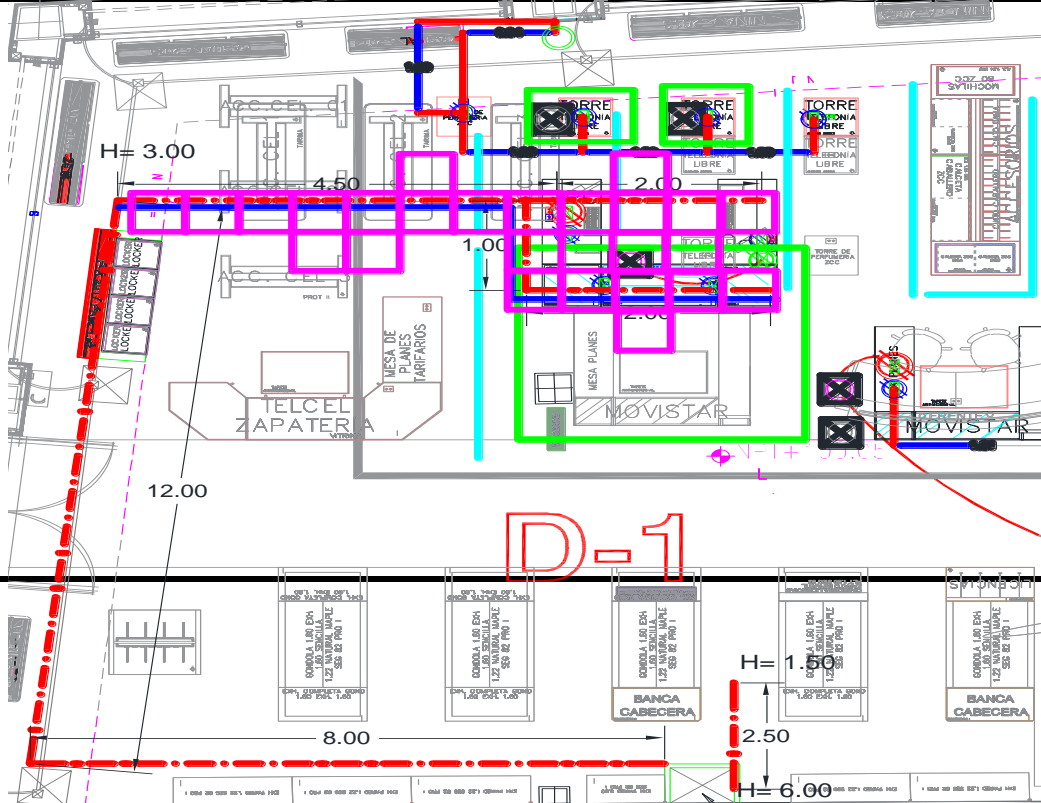
30015-IXTAPALUCA
1479- san sebastian
42633744

CONTRATISTA
ESPECIALIDAD


MIGUEL GILBERTO JASSO
INTEGRAL

Código	Concepto		Dimensiones y memoria de cálculo							
2	Movimiento y retiro de muebles de exhibición. Perfumería y cajas Incluye: desmontaje de muebles en caso de ser necesario, acarreo a zona designada, recolocación de muebles al finalizar los trabajos, mano de obra, equipo y herramienta.		Localización		Dimensiones			pza	SERV	Total
			Eje	Tramo	Largo	Ancho	Alto			
									2.00	2.00
									0.00	
									Total	2.00

PLANO



FOTOS



Nota:

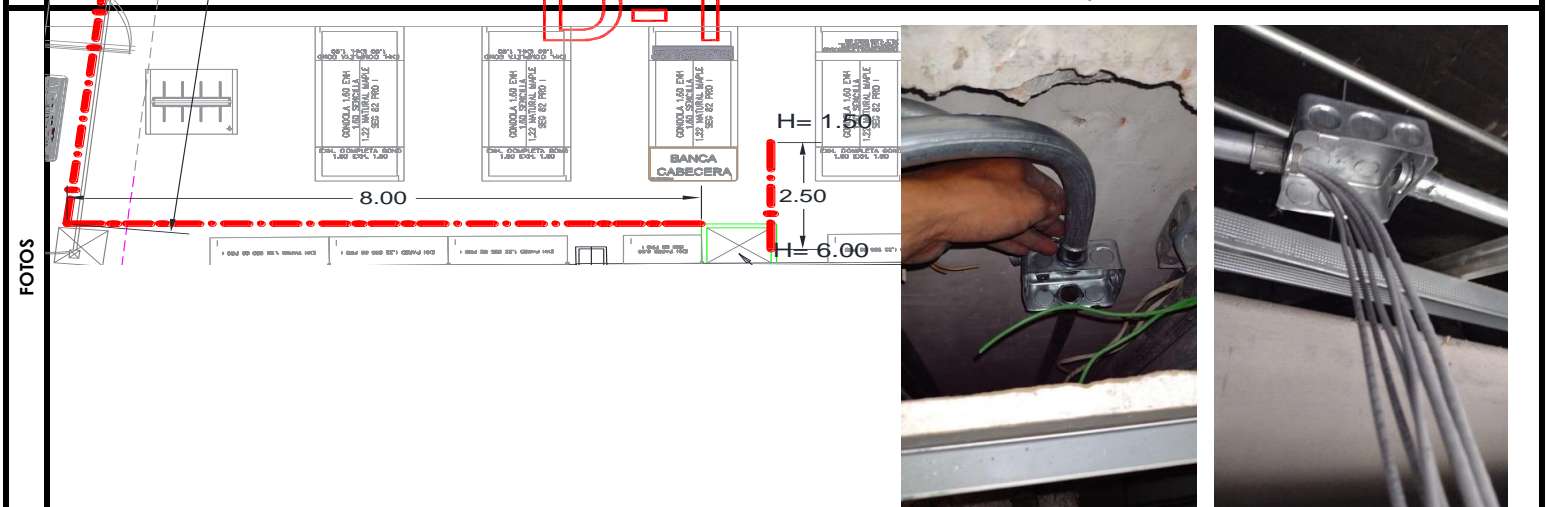
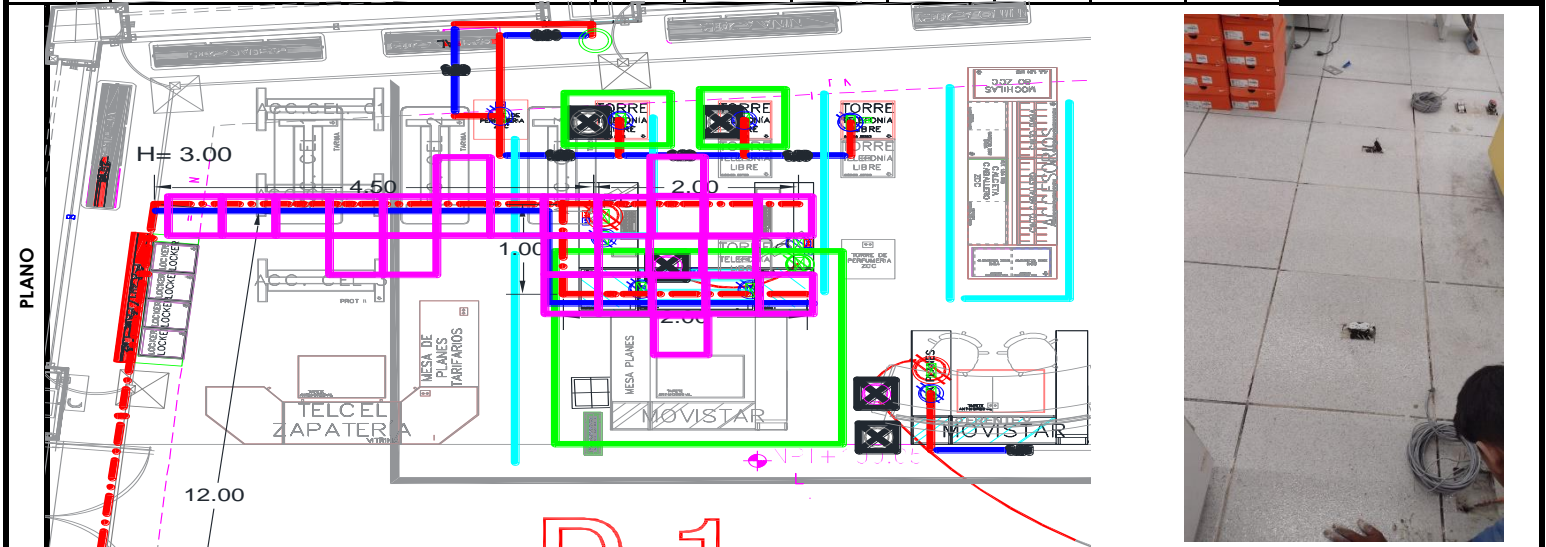
REGION
TIENDA- EDIFICIO
ST

30015-IXTAPALUCA
1479- san sebastian
42633744

CONTRATISTA
ESPECIALIDAD

MIGUEL GILBERTO JASSO
INTEGRAL

Código	Concepto		Dimensiones y memoria de cálculo							
3	Cableado de nodos de red y alarma a base de cable UTP azul, incluye; guiado de tubería, cableado en tubería , mano de obra, herramienta y equipo.		Localización		Dimensiones			HILOS	M	Total
			Eje	Tramo	Largo	Ancho	Alto			
								6.00	1.50	9.00
								6.00	2.50	15.00
								6.00	6.00	36.00
								6.00	8.00	48.00
								6.00	12.00	72.00
								6.00	3.00	18.00
								6.00	4.50	27.00
								3.00	2.00	6.00
								3.00	1.00	3.00
								3.00	2.00	6.00
									Total	240.00



Nota:

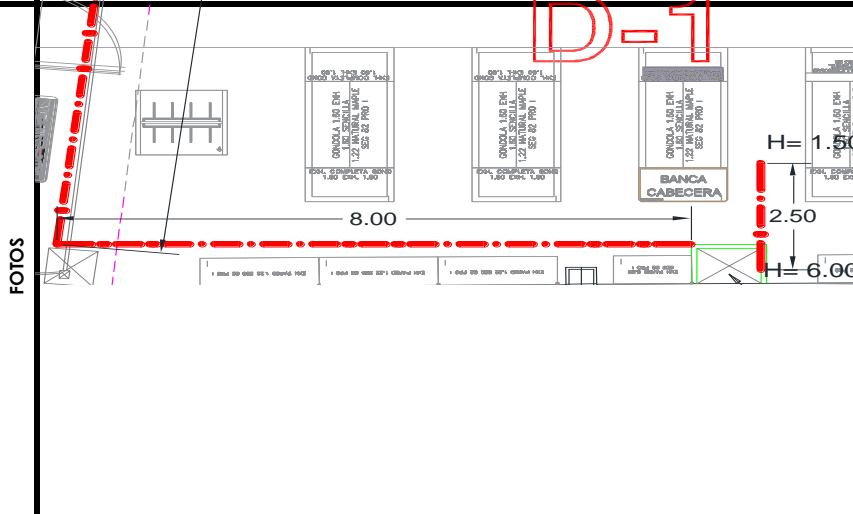
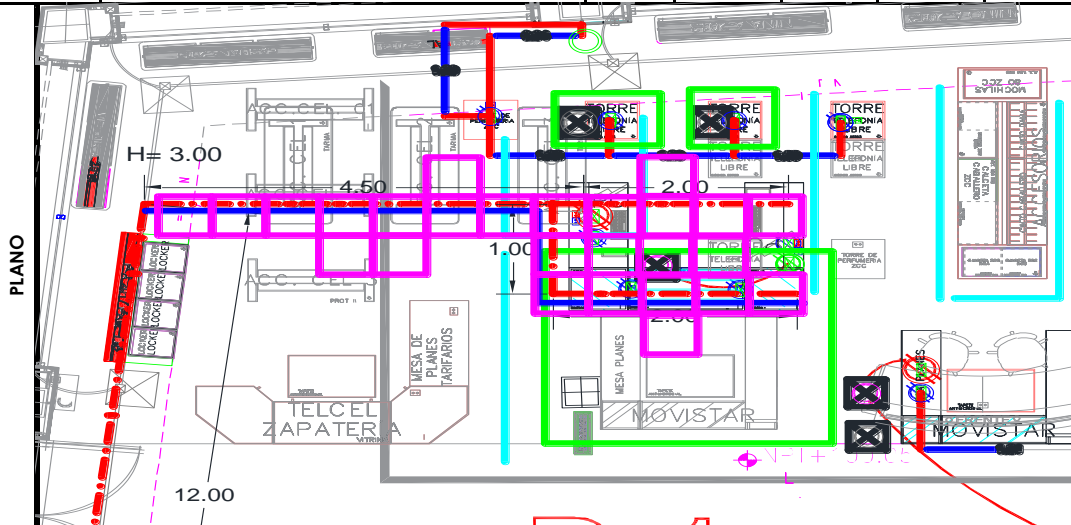
REGION
TIENDA- EDIFICIO
ST

30015-IXTAPALUCA
1479- san sebastian
42633744

CONTRATISTA
ESPECIALIDAD

MIGUEL GILBERTO JASSO
INTEGRAL

Código	Concepto		Dimensiones y memoria de cálculo								
4	Canalizacion de tuberia coduit de 1/2 para paso de cableado de red, incluye; tendido de tuberia, conexiones, mano de obra, herramienta y equipo		Localización		Dimensiones			pza	M	Total	
			Eje	Tramo	Largo	Ancho	Alto				
										1.00	1.00
										6.00	6.00
										8.00	8.00
										12.00	12.00
										3.00	3.00
											0.00
											0.00
											0.00
											0.00
											0.00
											0.00
											0.00
								0.00			
								0.00			
								0.00			
								0.00			
								0.00			
								0.00			
								0.00			
								0.00			
								0.00			
								0.00			
								0.00			
								0.00			
								0.00			
								0.00			
								0.00			
								0.00			
								0.00			
								0.00			
								0.00			
								0.00			
								0.00			
								0.00			
								0.00			
								0.00			
								0.00			
								0.00			
								0.00			
								0.00			
								0.00			
								0.00			
								0.00			
								0.00			
								0.00			
								0.00			
								0.00			
								0.00			
								0.00			
								0.00			
								0.00			
								0.00			
								0.00			
								0.00			
								0.00			
								0.00			
								0.00			
								0.00			
								0.00			
								0.00			
								0.00			
								0.00			
								0.00			
								0.00			
								0.00			
								0.00			
								0.00			
								0.00			
								0.00			
								0.00			
								0.00			
								0.00			
								0.00			
								0.00			
								0.00			
								0.00			
								0.00			
								0.00			
								0.00			
								0.00			
								0.00			
								0.00			
								0.00			
								0.00			
								0.00			
								0.00			
								0.00			
								0.00			
								0.00			
								0.00			
								0.00			
								0.00			
								0.00			
								0.00			
								0.00			
								0.00			
								0.00			
								0.00			
								0.00			
								0.00			
								0.00			
								0.00			
								0.00			
								0.00			
								0.00			
								0.00			
								0.00			
								0.00			
								0.00			
								0.00			
								0.00			
								0.00			
								0.00			
								0.00			
								0.00			
								0.00			
								0.00			
								0.00			
								0.00			
								0.00			
								0.00			
								0.00			
								0.00			
								0.00			



Nota:

MIGUEL GILBERTO JASSO
INTEGRAL

[illegible]

Nota:

REGION
TIENDA- EDIFICIO
ST


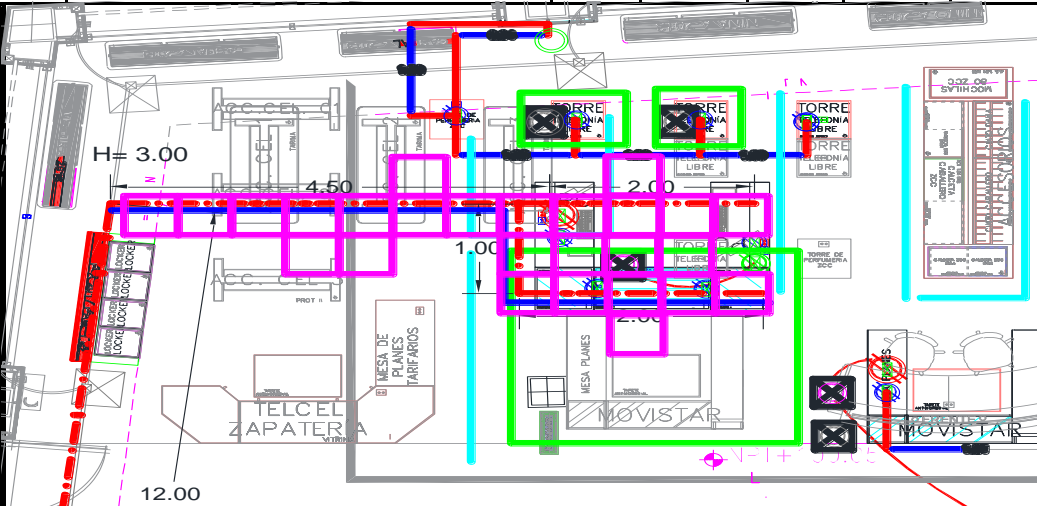
30015-IXTAPALUCA
1178-CUAUHNAHUAC

CONTRATISTA
ESPECIALIDAD

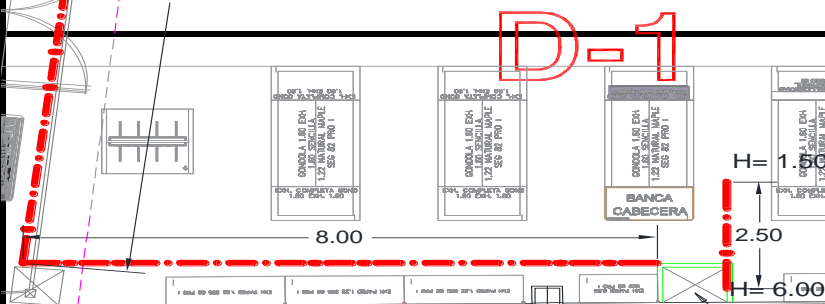
MIGUEL GILBERTO JASSO
INTEGRAL

Código	Concepto		Dimensiones y memoria de cálculo							
1	Colocacion de tuberia zapa 1/2", para conexión de contactos regulados por piso. Incluye: fijación de tuberia, coples y conectores, mano de obra especializada, equipo y herramienta.		Localización		Dimensiones			pza	M	Total
			Eje	Tramo	Largo	Ancho	Alto			
								3.00	1.50	4.50
								2.00	4.50	9.00
									2.00	2.00
								4.00	1.00	4.00
									2.00	2.00
										Total

PLANO



FOTOS



Nota:



REGION
TIENDA- EDIFICIO
ST


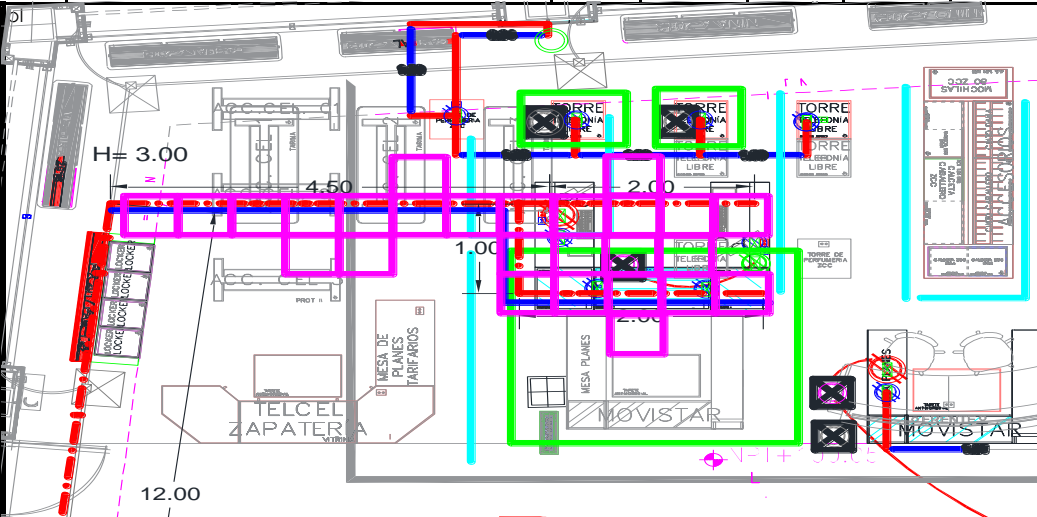
30015-IXTAPALUCA
1479- san sebastian
42633744

CONTRATISTA
ESPECIALIDAD


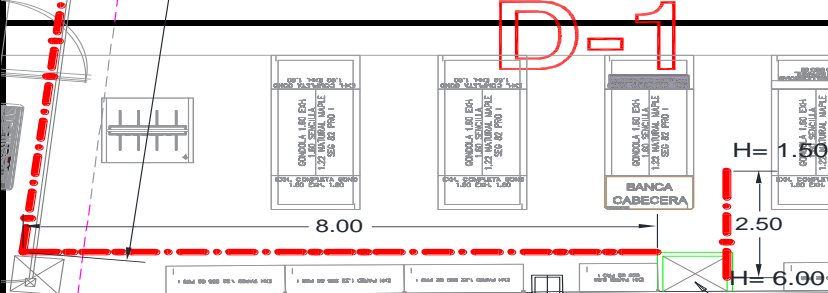
MIGUEL GILBERTO JASSO
INTEGRAL

Código	Concepto		Dimensiones y memoria de cálculo							
1	Cableado y guiado por tubería de cable negro THW #10 para fase, cable blanco THW #10 para neutro y verde o desnudo THW #12 para tierra, para conexión de contactos regulados. Incluye: cortes, empalmes, pruebas de polaridad, mano de obra especializada, equipo y herramienta.		Localización		Dimensiones			HILOS	SERV	Total
			Eje	Tramo	Largo	Ancho	Alto			
								3.00	2.00	6.00
								3.00	1.00	3.00
								3.00	2.00	6.00
										0.00
										Total

PLANO



FOTOS



Nota:

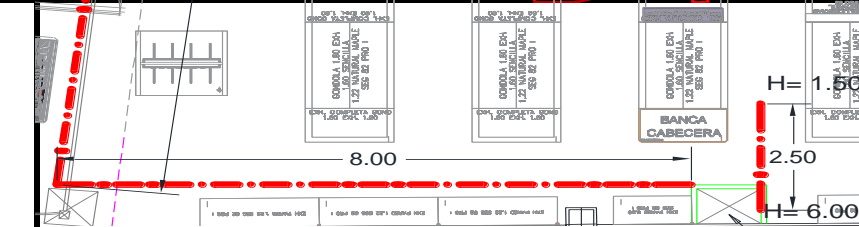
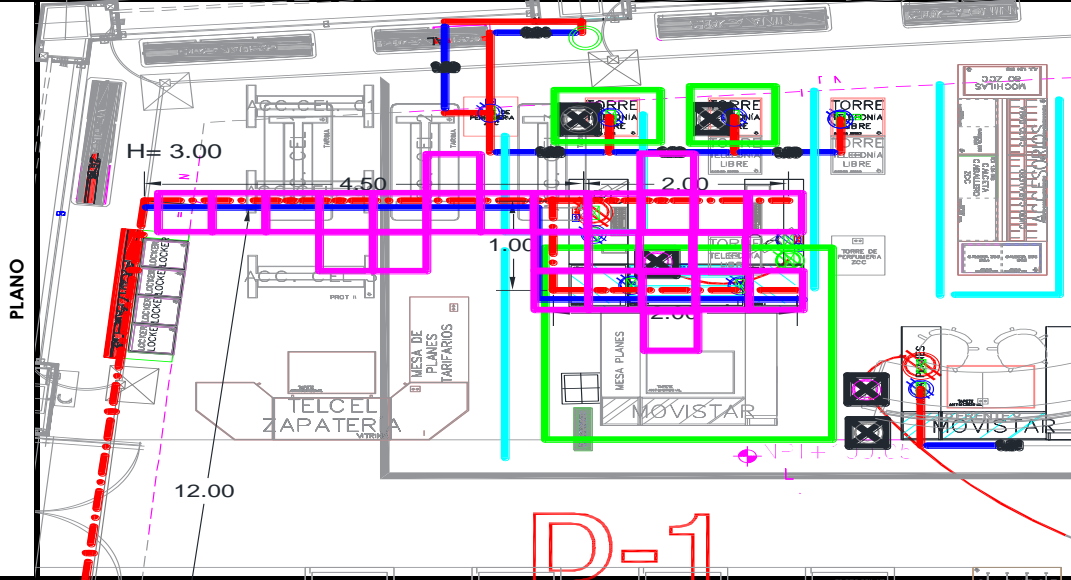
REGION
TIENDA- EDIFICIO
ST

30015-IXTAPALUCA
1479- san sebastian
42633744

CONTRATISTA
ESPECIALIDAD

MIGUEL GILBERTO JASSO
INTEGRAL

Código	Concepto		Dimensiones y memoria de cálculo							
2	Colocacion y fijación de contactos normal duplex en piso. Incluye: colocación de chalupas, cortes, empalmes, pruebas de polaridad, conexión a tableros, mano de obra especializada, equipo y herramienta.		Localización		Dimensiones			pza	PZAS	Total
			Eje	Tramo	Largo	Ancho	Alto			
									5.00	5.00
									0.00	
									Total	5.00



Nota:

REGION
TIENDA- EDIFICIO
ST

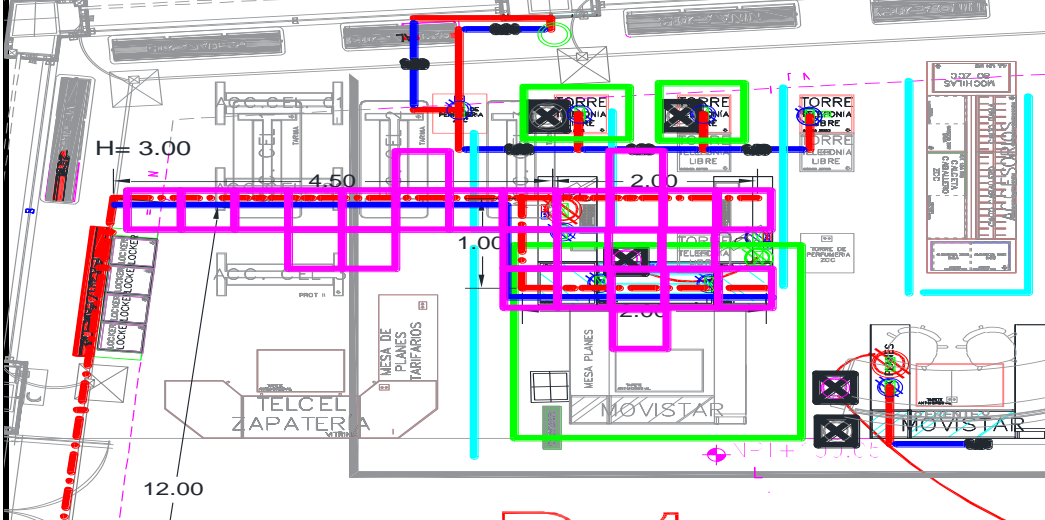
30015-IXTAPALUCA
1479- san sebastian
42633744

CONTRATISTA
ESPECIALIDAD

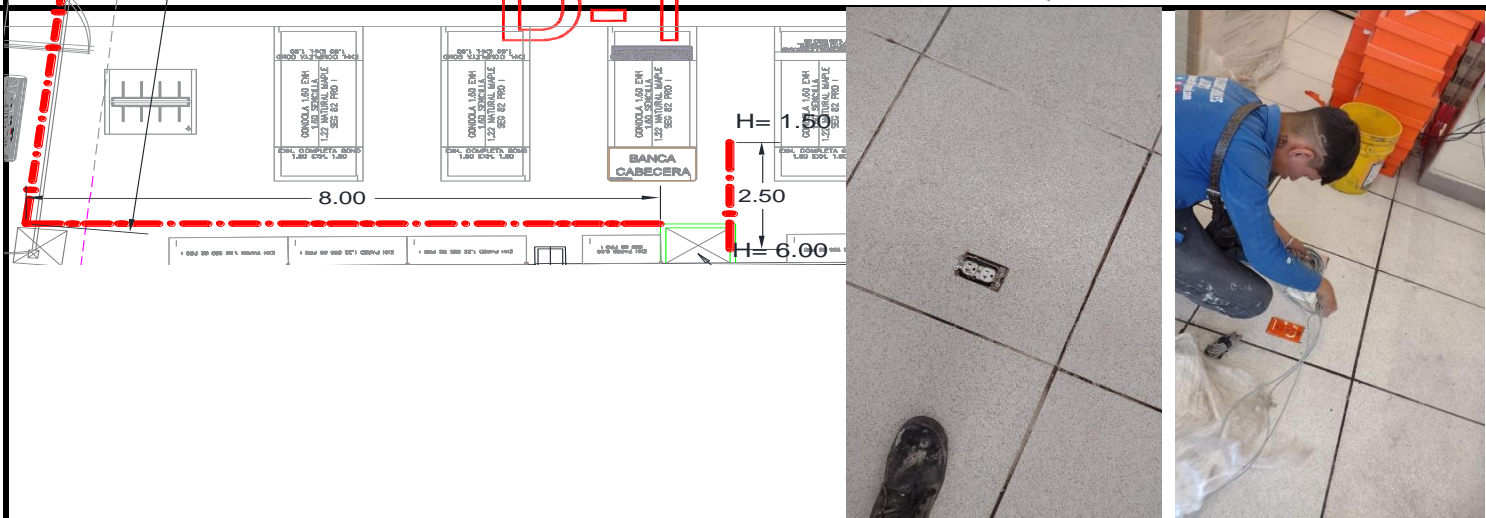
MIGUEL GILBERTO JASSO
INTEGRAL

Código	Concepto		Dimensiones y memoria de cálculo							
3	Colocacion y fijación de contactos regulado naranja duplex en piso. Incluye: colocación de chalupas, cortes, empalmes, pruebas de polaridad, conexión a tableros, mano de obra especializada, equipo y herramienta.		Localización		Dimensiones				PZAS	Total
			Eje	Tramo	Largo	Ancho	Alto			
									2.00	2.00
										0.00
										0.00
										0.00
										0.00
										0.00
										0.00
										0.00
										0.00
										0.00
										0.00
								Total	2.00	

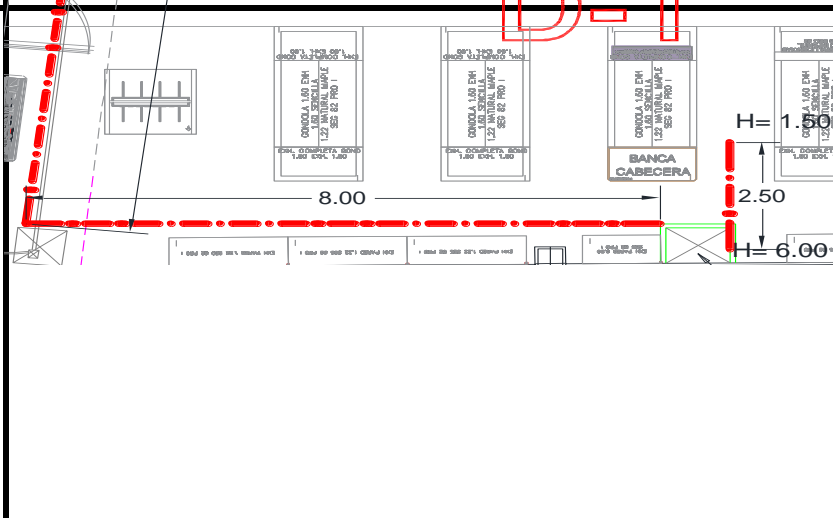
PLANO



FOTOS



D-1



Nota:

REGION
TIENDA- EDIFICIO
ST

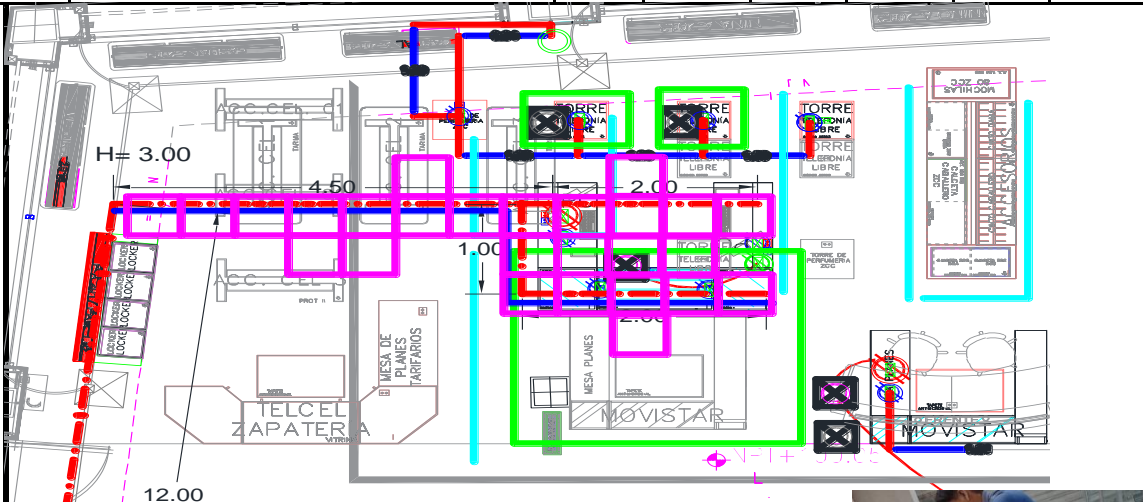
30015-IXTAPALUCA
1479- san sebastian
42633744

CONTRATISTA
ESPECIALIDAD

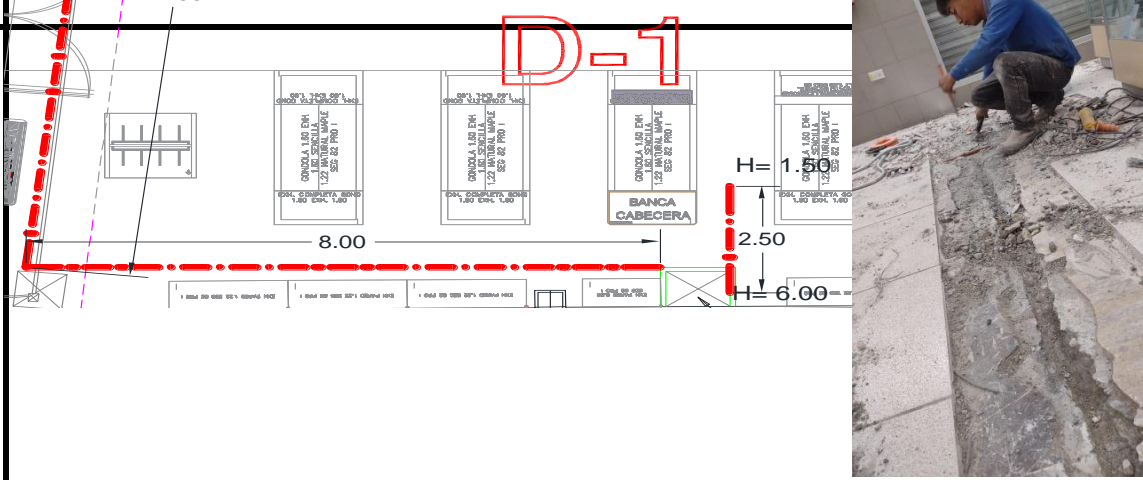
MIGUEL GILBERTO JASSO
INTEGRAL

Código	Concepto	Dimensiones y memoria de cálculo						
		Localización		Dimensiones			pza	PZAS
		Eje	Tramo	Largo	Ancho	Alto		
4	Demolición y retiro de losetas dañadas dimensiones (0.55x0.55 m) por medios manuales. Incluye: retiro de material de desperdicio a zona designada, mano de obra, equipo y herramienta.							27.00
								27.00
								0.00
								0.00
								0.00
								0.00
								0.00
								0.00
								0.00
								0.00
								Total
								27.00

PLANO



FOTOS



Nota:

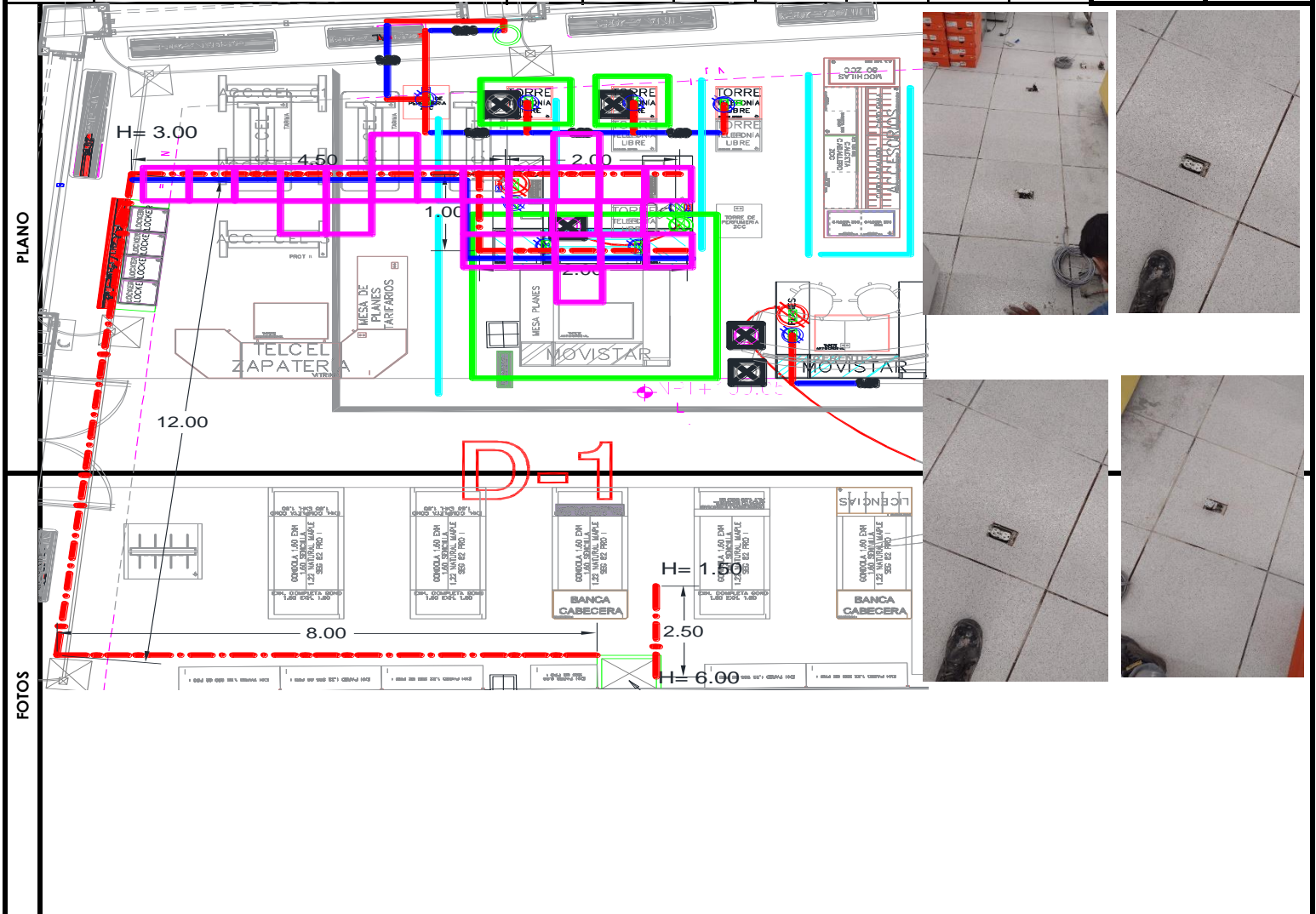
REGION
TIENDA- EDIFICIO
ST

30015-IXTAPALUCA
1479- san sebastian
42633744

CONTRATISTA
ESPECIALIDAD

MIGUEL GILBERTO JASSO
INTEGRAL

Código	Concepto		Dimensiones y memoria de cálculo							
5	Colocacion de loseta cerámica dimensiones (0.55x0.55) con aplicación de adhesivo para piso cerámico tipo pegazulejo. Incluye: aplicación de adhesvo con llana dentada, fijación de piezas de loseta, mano de obra, equipo y herramienta.		Localización		Dimensiones			LINEAS	PZAS	Total
			Eje	Tramo	Largo	Ancho	Alto			
									27.00	27.00
										0.00
										0.00
										0.00
										0.00
										0.00
										0.00
										0.00
										0.00
										0.00
								Total	27.00	



Nota:

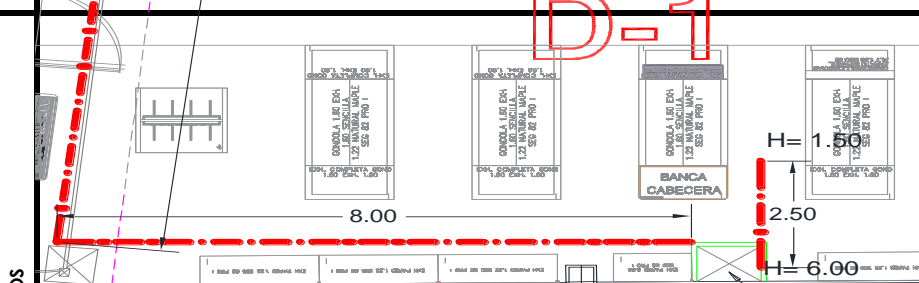
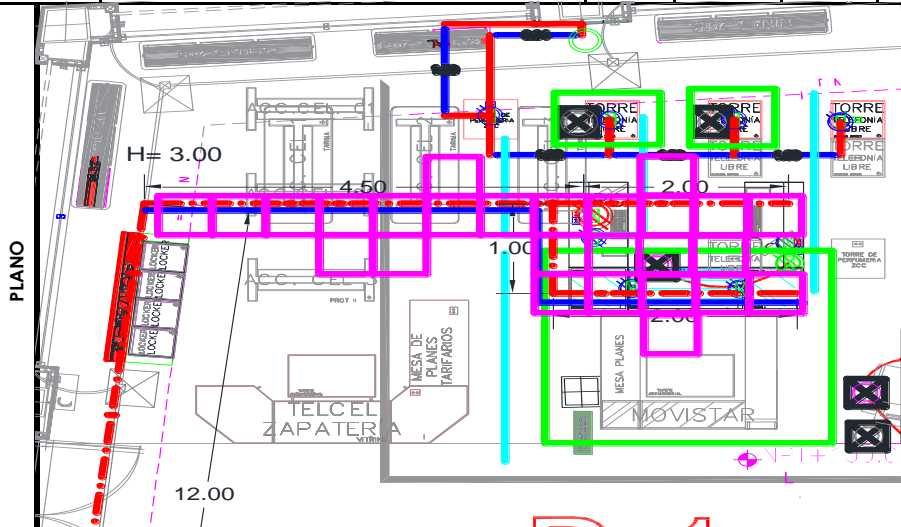
REGION
TIENDA- EDIFICIO
ST

30015-IXTAPALUCA
1178-CUAUHNAHUAC

CONTRATISTA
ESPECIALIDAD

MIGUEL GILBERTO JASSO
INTEGRAL

Código	Concepto	Dimensiones y memoria de cálculo						
		Localización		Dimensiones			pza	SERV
		Eje	Tramo	Largo	Ancho	Alto		
1	Limpieza en el área durante la ejecución de los trabajos. Incluye: retiro de material a zona designada, mano de obra, equipo y herramienta.							2.00
								0.00
								0.00
								0.00
								0.00
								0.00
							Total	2



Nota:

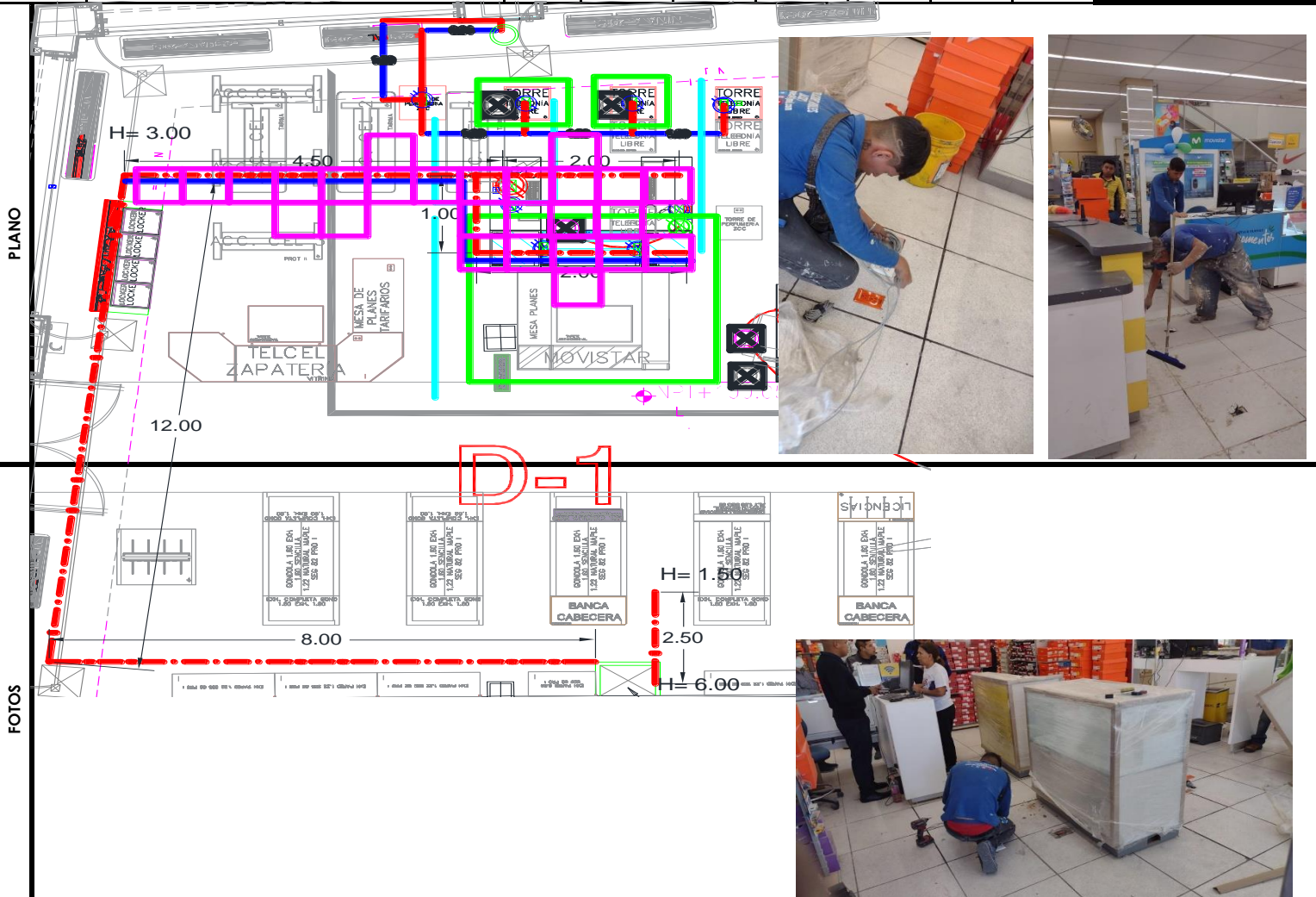
REGION
TIENDA- EDIFICIO
ST

30015-IXTAPALUCA
1178-CUAUHNAHUAC

CONTRATISTA
ESPECIALIDAD

MIGUEL GILBERTO JASSO
INTEGRAL

Código	Concepto	Dimensiones y memoria de cálculo						
		Localización		Dimensiones			pza	SERV
		Eje	Tramo	Largo	Ancho	Alto		
1	Retiro de escombros y material de desperdicio a zona designada. Incluye: acarreo fuera de tienda, mano de obra, equipo y herramienta							1.00
								Total
								1.00



Nota:
