

Eventize

La idea:

El objetivo principal de Eventize es poder brindar una herramienta que gestione los eventos de una empresa organizadora, dando la posibilidad de ingresar como varios usuarios de la misma empresa. Permite añadir, ver, editar y eliminar cualquier evento deseado, así como asignarle una categoría, fecha, y lista de invitados individual para cada evento.

Problemas:

El mayor problema fue el backend, todo lo que tiene que ver con las consultas SQL y la conexión a la base de datos, pero se solucionó a base de ensayo y error junto con información. La base de datos no ejecutaba consultas o las ejecutaba incorrectamente. La raíz de éstos problemas estaba en que los datos no se pasaban correctamente desde los componentes, así que hubo que hacer una conversión correcta del tipo de datos.

También estuvo el problema del CORS, pero se solucionó rápidamente con lo enseñado en el material.

Tecnología:

Se utilizó Angular como el framework principal del proyecto.

Para la base de datos se utilizó PostgreSQL hosteada en FLO, que se conectó al programa con ExpressJS.


Se utilizó Github como repositorio de archivos.

RECORRIDO POR EVENTIZE

La página comienza por un simple inicio en donde explica muy brevemente el cómo organizamos eventos.



En la barra de navegación encontraremos 3 secciones.



Para acceder a la de eventos es necesario tener una cuenta.



En caso de no tenerla se puede crear una en el apartado de Login/ Registrarse.

[Inicio](#) [Eventos](#) [Login](#)

Usuario:

Contraseña:

[Ingresar](#) [Registrarse](#)

Al darle al botón para registrarse se accederá a un menú de crear una cuenta en donde se pedirán datos como usuario y contraseña. estos mismos se guardan en una tabla SQL.

[Inicio](#) [Eventos](#) [Login](#)




Usuario:

Contraseña:

Confirmar contraseña:

[Registrarse](#)

A continuación mostraremos algunos registros que se han realizado en la base de datos:

ID	Usuario	Contraseña	
 Filter...	 Filter...	 Filter...	
6	Yo	333	
12	q	q	
13	w	w	
26	1	1	
28	1	1	
30	yo	yo	
31	hola	hola	
32	Agus	pepe	
38	prueba2	eventize2	
39	papu	pupu	
40	last	christmas	
42	pedrito	123	
45	doom	20163	
48	pepe	pepito	
51	tilin	sos	
52	tiago	piru	
54	eventize	prueba	
55	pepe	pepe	

Luego de loguearse se accederá a la parte de eventos donde se puede modificar, crear y borrar eventos.

Inicio Eventos Eliminar cuenta			
(Clickea en un evento para editarlo)			
Nombre	Tipo	Fecha	Invitados
Fiesta de Juan	Cumpleaños	22/09/2023	Ver Invitados Eliminar evento
Egreso de Pepe	Egreso	02/11/2023	Ver Invitados Eliminar evento
15s de Camila	15s	17/01/2024	Ver Invitados Eliminar evento
Aniversario de José	Aniversario	26/09/2023	Ver Invitados Eliminar evento
Boda de Marta	Casamiento	02/10/2023	Ver Invitados Eliminar evento
Recital Paquito	Concierto	20/09/2023	Ver Invitados Eliminar evento
<input type="text"/>	<input type="text"/>	<input type="text" value="dd/mm/aaaa"/>	Añadir evento

Para editar algún evento se debe hacer click sobre el nombre.

(Clickea en un evento para editarlo)

Nombre	Tipo	Fecha	Invitados	
Fiesta de Juan	Cumpleaños	22/09/2023	<button>Ver Invitados</button>	<button>Eliminar evento</button>
Egreso de Pepe	Egreso	02/11/2023	<button>Ver Invitados</button>	<button>Eliminar evento</button>
15s de Camila	15s	17/01/2024	<button>Ver Invitados</button>	<button>Eliminar evento</button>
Aniversario de José	Aniversario	26/09/2023	<button>Ver Invitados</button>	<button>Eliminar evento</button>
Boda de Marta	Casamiento	02/10/2023	<button>Ver Invitados</button>	<button>Eliminar evento</button>
Recital Paquito	Concierto	20/09/2023	<button>Ver Invitados</button>	<button>Eliminar evento</button>
<input type="text"/>	<input type="text"/>	<input type="text" value="dd/mm/aaaa"/>	<button>Añadir evento</button>	
Aniversario de José	<input type="text"/>	<input type="text" value="dd/mm/aaaa"/>	<button>Editar evento</button>	

Al darle al botón “Ver invitados” se pueden ver los invitados y a su vez agregarlos o quitarlos.

Nombre	Tipo	Fecha	Invitados	
Fiesta de Juan	Cumpleaños	22/09/2023	<button>Ver Invitados</button>	<button>Eliminar evento</button>
Egreso de Pepe	Egreso	02/11/2023	<button>Ver Invitados</button>	<button>Eliminar evento</button>
15s de Camila	15s	17/01/2024	<button>Ver Invitados</button>	<button>Eliminar evento</button>
Aniversario de José	Aniversario	26/09/2023	<button>Ver Invitados</button>	<button>Eliminar evento</button>
Boda de Marta	Casamiento	02/10/2023	<button>Ver Invitados</button>	<button>Eliminar evento</button>
Recital Paquito	Concierto	20/09/2023	<button>Ver Invitados</button>	<button>Eliminar evento</button>
<input type="text"/>	<input type="text"/>	<input type="text" value="dd/mm/aaaa"/>	<button>Añadir evento</button>	
Fiesta de Juan	<input type="text"/>	<input type="text" value="dd/mm/aaaa"/>	<button>Editar evento</button>	

Invitados:

Eduardo Sosa 39428191

Eliminar

Joaquín Mendoza 44296014

Eliminar

Nombre:

Apellido:

DNI:

Invitar

Invitados:

Eduardo Sosa 39428191

Eliminar

Joaquín Mendoza 44296014

Eliminar

Nombre:

Apellido:

DNI:

Invitar

Eliminar cuenta

Aparecerá una nueva opción en el menú de navegación que será para que el usuario pueda retirar la cuenta.

Está seguro de querer eliminar la cuenta ?

Aceptar

En el pie de la página se van a encontrar 2 cosas .

Se encontrarán la sección de preguntas frecuentes y la marca de Copyright.

En el apartado de preguntas frecuentes se puede hacer click sobre la misma y esta derivará a una página con algunas de nuestras preguntas frecuentes o más comunes en nuestros clientes.

Preguntas Frecuentes

¿Cómo pago sus servicios?

Facilita el pago online a través de tarjeta de crédito, Paypal y otros métodos de pago. Registra los pagos y gestiona los reembolsos desde un mismo sitio.

¿Cómo puedo difundir mi evento?

Eventize te ofrece una gran variedad de herramientas con las que promocionar tu evento y aumentar el alcance de tus campañas: widgets, enlaces personalizados, invitaciones, redes sociales y mucho más.

¿Cómo funciona nuestra página?

Dale un vistazo a la [video demostrativa](#) de nuestra herramienta y comprueba cómo podemos ayudarte.

¿Necesitas ayuda con el marketing?

¿Necesitas algún consejo sobre marketing? ¿No tienes del todo claro cómo gestionar un patrocinio? No te preocupes, visita nuestro soporte para ayudarte y encuentra la solución a todo este tipo de dudas.

¿Cuál es la política de reembolso en caso de cancelación de un evento?

La política de reembolso varía según el evento. Por lo general, puedes encontrar esta información en la página del evento o en los términos y condiciones al realizar la compra. Si tienes dudas, contáctanos para obtener detalles específicos.

¿Puedo transferir mi boleto o entrada a otra persona si no puedo asistir al evento?

Si, generalmente puedes transferir tu boleto a otra persona. Consulta las instrucciones específicas en la página del evento o comunícate con nuestro equipo de soporte para obtener ayuda en el proceso.

¿Qué debo hacer si no recibí mi boleto o confirmación de registro?

Si no has recibido tu boleto o confirmación por correo electrónico, primero verifica tu carpeta de spam o correo no deseado. Si aún no lo encuentras, comunícate con nuestro equipo de soporte para recibir asistencia.

¿Qué medidas de seguridad se implementan para proteger la información personal y financiera de los usuarios?

Priorizamos la seguridad de tus datos. Utilizamos encriptación SSL para proteger la información transmitida y cumplimos con los estándares de seguridad de la industria para garantizar la confidencialidad de tus datos.