

FUNDAÇÃO INSTITUTO DE EDUCAÇÃO DE
BARUERI
Unidade Prof. Brásio Flores de Azevedo

Curso Técnico em Informática

CASO DE USO
SISTEMA DE GERENCIAMENTO DE ADOÇÃO DE ANIMAIS

ANA JULIA NUNES MELO- n02

GIULIA SILVA NASCIMENTO ROCHA- n12

JADD MOURA E SILVA- n18

MIRELLA BERCE - n30

Barueri 2022

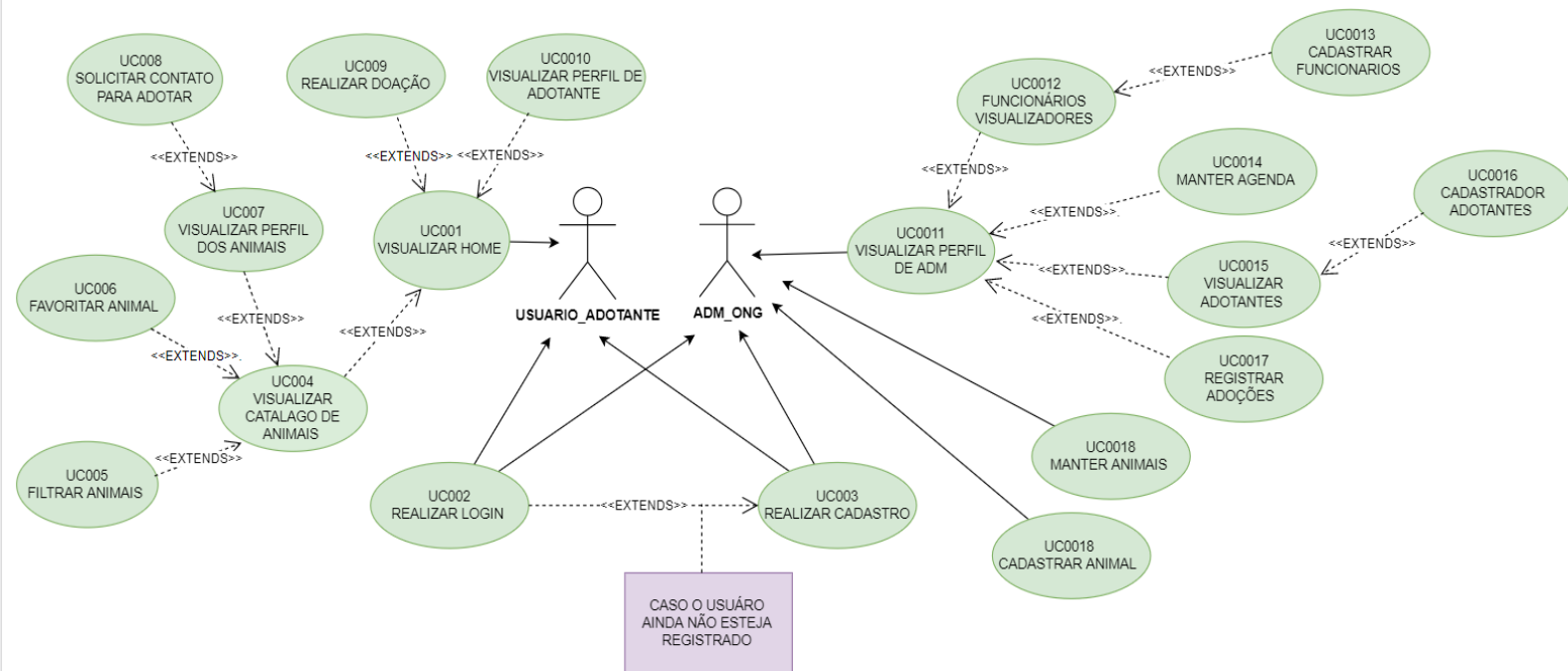
Uma ONG possui dificuldades em divulgar os animais para adoções em seus eventos e muitas das vezes não consegue atender toda demanda. Pela ausência de infraestrutura o número de animais abandonados só aumenta, e este trabalho buscará desenvolver um sistema que auxilie a ONG a gerenciar a adoção de animais, facilitando e agilizando o processo de forma que possa atender muitos animais e consequentemente reduzir os abandonos e os maus tratos que sofrem.

Visará atender as necessidades, e os interessados terão acesso as informações e consultoria online sobre os animais; por porte, raça, idade, entre outros detalhes. Possibilitando também aos usuários que façam doações de qualquer valor para ajudar a manter a ONG e os animais.

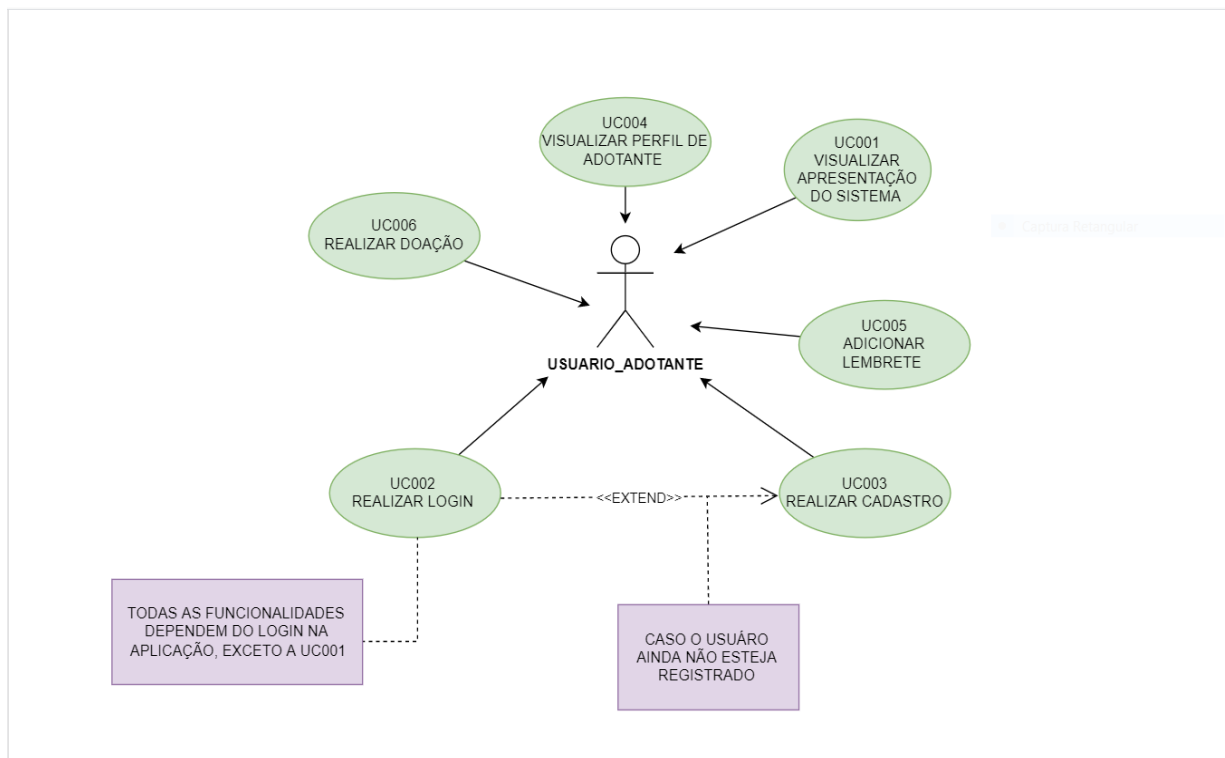
DIAGRAMAS

WEB

SISTEMA WEB GERENCIADOR DE ADOÇÃO DE ANIMAIS



MOBILE



DOCUMENTAÇÃO DO SISTEMA WEB

CASO DE USO VISUALIZAR HOME

USE CASE	UC001
NOME	VISUALIZAR HOME
ATOR PRINCIPAL	USUARIO_ADOTANTE
ATOR SECUNDARIO	ADM_ONG
PRÉ CONDIÇÃO	--
PÓS-CONDIÇÃO	--
DESCRIÇÃO	Esse caso de uso tem como função direcionar os usuários para as telas SOBRE NÓS, QUERO ADOTAR, ONG, MEU PERFIL e ENTRAR OU SE CADASTRAR
AÇÕES DO ATOR	
FLUXO PRINCIPAL:	1. Usuário clica na tela que deseja navegar (SOBRE NÓS, QUERO ADOTAR, ONG, MEU PERFIL e ENTRAR OU SE CADASTRAR) 2. Sistema direciona usuário para tela escolhida.

CASO DE USO REALIZAR LOGIN

USE CASE	UC002
----------	-------

NOME	REALIZAR LOGIN
ATOR PRINCIPAL	ADM_ONG E USUARIO_ADOTANTE
PRÉ- CONDIÇÃO	Ter criado um cadastro antes
PÓS-CONDIÇÃO	O usuário será redirecionado para a página inicial do sistema
DESCRIÇÃO	Esse caso de uso tem como função efetuar login com e-mail e senha do usuário
AÇÕES DO ATOR	
FLUXO PRINCIPAL:	1. O usuário preenche o e-mail e senha 2. O usuário clica em ‘Logar’ 3. Sistema direciona o usuário para a tela inicial.
FLUXO ALTERNATIVO 1: ERRO	2.1. O usuário preenche senha incorreta 2.2. Sistema retorna mensagem que a senha está incorreta 2.3. Sistema redireciona para o passo 1 proporcionando uma outra tentativa de logar.
FLUXO ALTERNATIVO 2: ERRO	2.1. O usuário preenche e-mail ou senha 2.2. Sistema retorna mensagem que a senha está incorreta 2.3. O usuário clica em ESQUECEU SENHA? 2.4 Sistema irá direcionar o usuário para tela de redefinição de senha.
FLUXO ALTERNATIVO 3: ERRO	UC002- Realizar cadastro

CASO DE USO REALIZAR CADASTRO

USE CASE	UC003
NOME	REALIZAR CADASTRO
ATOR PRINCIPAL	ADM_ONG E USUARIO_ADOTANTE
PRÉ-CONDIÇÃO	--
PÓS-CONDIÇÃO	O usuário irá ter uma conta para acessar o aplicativo, utilizando seu e-mail e senha.
DESCRIÇÃO	Esse caso de uso tem como função realizar o cadastro do usuário para ter uma conta e acessar o sistema utilizando seu e-mail e senha
AÇÕES DO ATOR	
FLUXO PRINCIPAL:	1. O usuário seleciona a opção cadastro 2. Sistema abre uma tela de cadastro, com campos de informações pessoais para preenchimento do usuário 3. O usuário preenche as informações da tela e clica em CADASTRAR 4. É retornado para o usuário que o cadastro foi efetuado com sucesso e ele é redirecionado para a tela de login.

FLUXO ALTERNATIVO 1: ERRO	3.1. O usuário não preenche algum campo obrigatório 3.2. Sistema retorna mensagem com o nome do campo obrigatório que não foi preenchido 3.3. O sistema retorna para o passo 3, contendo as informações que já foram preenchidas.
FLUXO ALTERNATIVO 2: ERRO	3.1. O usuário preenche um e-mail já cadastrado na aplicação. 3.2. O sistema retorna mensagem que o e-mail já foi cadastrado anteriormente 3.3. O sistema retorna para a tela de login.
FLUXO ALTERNATIVO 3: ERRO	3.1.O usuário preenche telefone ou e-mail invalido 3.2.O sistema retorna mensagem de erro informando que o telefone ou e-mail é invalido 3.3. O sistema retorna para a tela de preencher dados.

CASO DE USO VISUALIZAR CATÁLOGO DE ANIMAIS

USE CASE	UC004
NOME	VISUALIZAR CATALAGO DE ANIMAIS
ATOR PRINCIPAL	USUARIO_ADOTANTE
ATOR SECUNDÁRIO	ADM_ONG
PRÉ CONDIÇÃO	--
PÓS-CONDIÇÃO	--
DESCRIÇÃO	Esse caso de uso tem como função mostrar ao usuário a tela com os animais que estão para adoção, opções para filtrar e favoritar animais.
AÇÕES DO ATOR	
FLUXO PRINCIPAL:	1. Usuário clica em QUERO ADOTAR 2. Sistema direciona usuário para tela catálogo de animais 3.UC005 - FILTRAR ANIMAIS 4.UC006 - FAVORITAR ANIMAIS

CASO DE USO FILTRAR ANIMAIS

USE CASE	UC005
NOME	FILTRAR ANIMAIS
ATOR PRINCIPAL	USUARIO_ADOTANTE
ATOR SECUNDARIO	ADM_ONG
PRÉ CONDIÇÃO	--
PÓS CONDIÇÃO	O usuário será direcionado para uma aba com os resultados de acordo com o que foi filtrado

DESCRIÇÃO	Esse caso de uso serve para o adotante marcar filtros referente as características dos animais cadastrados no sistema de acordo com o que ele procura.
AÇÕES DO ATOR	
FLUXO PRINCIPAL:	1.O usuário deverá clicar nas opções de filtro que deseja 2. Sistema irá exibir os animais de acordo com os filtros escolhidos pelo usuário

CASO DE USO FAVORITAR ANIMAIS

USE CASE	UC006
NOME	FAVORITAR ANIMAIS
ATOR PRINCIPAL	USUARIO_ADOTANTE
ATOR SECUNDÁRIO	ADM_ONG
PRÉ CONDIÇÃO	O usuário deve estar logado
PÓS CONDIÇÃO	O usuário terá acesso aos animais favoritados em FILTRAR
DESCRIÇÃO	Esse caso de uso tem como função destacar e selecionar os animais que são do interesse do adotante, tendo a opção de filtrar para aparecer apenas animais favoritos que o adotante futuramente pretende adotar.
AÇÕES DO ATOR	
FLUXO PRINCIPAL:	1.O usuário clica no coração ao lado superior de cada animal 2. Sistema destaca o coração e deixa em cor vermelha para marcar animal favoritado 3. O usuário deverá clicar em filtrar animais favoritados 5. Sistema retornará a tela exibindo os animais que o usuário marcou como favorito.

CASO DE USO VISUALIZAR PERFIL DOS ANIMAIS

USE CASE	UC007
NOME	VISUALIZAR O PERFIL DOS ANIMAIS
ATOR PRINCIPAL	USUARIO_ADOTANTE
ATOR SECUNDARIO	ADM_ONG
PRÉ CONDIÇÃO	--
PÓS-CONDIÇÃO	--
DESCRIÇÃO	Esse caso de uso tem como função mostrar o perfil dos animais onde ficam os dados deles detalhadamente e disponibilizar contato para adoção
AÇÕES DO ATOR	
FLUXO PRINCIPAL:	1. Após ser direcionado para o catálogo de animais disponíveis o usuário irá clicar em SABER MAIS no animal desejado 2. O sistema irá encaminhar o usuário para o perfil do animal 3. O usuário terá acesso às informações detalhadas do animal

	4.UC008- SOLICITAR CONTATO PARA ADOÇÃO
--	--

CASO DE USO SOLICITAR CONTATO PARA ADOTAR

USE CASE	UC008
NOME	SOLICITAR CONTATO PARA ADOÇÃO
ATOR PRINCIPAL	USUARIO_ADOTANTE
ATOR SECUNDARIO	--
PRÉ CONDIÇÃO	O usuário deve estar logado
PÓS-CONDIÇÃO	O usuário terá contato direto para marcar visita com o Administrador
DESCRIÇÃO	Esse caso de uso tem como função disponibilizar para o usuário o contato com o administrador da ONG para marcar visita e realizar possível adoção
AÇÕES DO ATOR	
FLUXO PRINCIPAL:	<ol style="list-style-type: none"> 1. O usuário seleciona um e é aberto uma tela com todas as informações do animal 2. Usuário clica em QUERO ESSE PET 3. Abre o aplicativo (WHATSAPP) referente ao botão que o usuário clicou com uma mensagem padrão para entrar em contato com o administrador da ONG.

CASO DE USO REALIZAR DOAÇÃO

USE CASE	UC009
NOME	REALIZAR DOAÇÃO
ATOR PRINCIPAL	USUARIO_ADOTANTE
ATOR SECUNDARIO	--
PRÉ-CONDIÇÃO	--
PÓS-CONDIÇÃO	--
DESCRIÇÃO	Esse caso de uso serve para o usuário realizar uma adoção e ajudar a manter a ONG, com um valor qualquer.
AÇÕES DO ATOR	
FLUXO PRINCIPAL	<ol style="list-style-type: none"> 1.O usuário deverá clicar no menu a opção ONG 2. Clicar na opção 'Fazer uma doação' 3. Escanear o QR CORE pelo banco digital do usuário 4. Usuário realiza a doação

CASO DE USO VISUALIZAR PERFIL DE ADOTANTE

USE CASE	UC0010
NOME	VISUALIZAR PERFIL DE ADOTANTE
ATOR PRINCIPAL	USUARIO_ADOTANTE
ATOR SECUNDARIO	--
PRÉ-CONDIÇÃO	O usuário deve estar logado

PÓS-CONDIÇÃO	--
DESCRIÇÃO	Esse caso de uso serve para o usuário adotante visualizar seu perfil cadastrado e acompanhar o processo de adoção.
AÇÕES DO ATOR	
FLUXO PRINCIPAL	1.O usuário irá clicar no menu a opção meu perfil 2. Sistema exibirá seu perfil com as informações e o andamento de adoção caso haja algum processo 3.O usuário irá ter acesso as suas informações e acompanhar o processo de adoção

CASO DE USO VISUALIZAR PERFIL DE ADM

USE CASE	UC0011
NOME	VISUALIZAR PERFIL DE ADM
ATOR PRINCIPAL	ADM_ONG
ATOR SECUNDARIO	--
PRÉ-CONDIÇÃO	O usuário deve estar logado e ser administrador da ONG
PÓS-CONDIÇÃO	--
DESCRIÇÃO	Esse caso de uso serve para o administrador da ONG visualizar seu perfil e ter acesso ao gerenciamento de funcionários, agendamentos, adotantes, adoções, editar e cadastrar no sistema os animais em processo de adoção.
AÇÕES DO ATOR	
FLUXO PRINCIPAL	1.O adm deverá clicar no menu a opção meu perfil 2. Sistema irá direcioná-lo a tela que contém as opções de gerenciamento de funcionários, agendamentos, adotantes, adoções, editar e cadastrar no sistema os animais em processo de adoção 3.O adm irá clicar na opção em que ele deseja gerenciar 4. Sistema irá direcioná-lo para a tela de gerenciamento desejada.

CASO DE USO VISUALIZAR FUNCIONÁRIOS

USE CASE	UC0012
NOME	VISUALIZAR FUNCIONÁRIOS
ATOR PRINCIPAL	ADM_ONG
ATOR SECUNDARIO	--
PRÉ-CONDIÇÃO	O usuário deve estar logado e ser administrador da ONG
PÓS-CONDIÇÃO	--
DESCRIÇÃO	Esse caso de uso serve para o administrador da ONG visualizar os funcionários cadastrados no sistema, ter acesso aos dados de cada um e editar.
AÇÕES DO ATOR	
FLUXO PRINCIPAL	1.O adm deverá ir à tela meu perfil e clicar na opção funcionários cadastrados 2. O sistema irá direcioná-lo a tela exibindo todos os funcionários cadastrados no sistema 3. O adm irá clicar no botão representado por um sinal de mais (+) para mais informações do funcionário 4. O sistema irá retornar exibindo os dados do funcionário escolhido. 5. O adm clica EDITAR CADASTRO

	6. O sistema habilita os campos para serem modificados 7.O adm modifica e clica em FINALIZAR EDIÇÃO 8. O sistema atualiza as mudanças.
--	--

CASO DE USO CADASTRAR FUNCIONARIOS

USE CASE	UC0013
NOME	CADASTRAR FUNCIONÁRIO
ATOR PRINCIPAL	ADM_ONG
ATOR SECUNDÁRIO	--
PRÉ-CONDIÇÃO	O usuário deve estar logado, ser administrador da ONG
PÓS-CONDIÇÃO	--
DESCRIÇÃO	Esse caso de uso serve para o administrador da ONG cadastrar um novo funcionário no sistema
AÇÕES DO ATOR	
FLUXO PRINCIPAL	1.O adm deverá estar na tela de funcionários cadastrados 2. O adm deverá clicar em cadastrar novo funcionário 3. O sistema irá direcionar o adm para uma tela para preencher os dados do funcionário 4. O adm irá preencher os dados e clicar em cadastrar 5.O sistema irá direcioná-lo a tela atualizada do catálogo dos funcionários já cadastrados
FLUXO ALTERNATIVO: ERRO 1	4.1 O adm preenche algum dado invalido 4.2 O Sistema retorna uma mensagem de erro 'dado invalido' 4.3 O sistema direciona o adm para a tela de preenchimento de dados novamente

CASO DE USO MANTER AGENDA

USE CASE	UC0014
NOME	MANTER AGENDA
ATOR PRINCIPAL	ADM_ONG
ATOR SECUNDARIO	--
PRÉ-CONDIÇÃO	O usuário deve estar logado e ser administrador da ONG
PÓS-CONDIÇÃO	--
DESCRIÇÃO	Esse caso de uso serve para o administrador da ONG realizar o gerenciamento de visitas dos adotantes no sistema para que haja organização. Salva a data e horário no calendário, especificando o funcionário, o usuário e o animal
AÇÕES DO ATOR	
FLUXO PRINCIPAL	1.O adm deverá ir à tela do perfil ADM e clicar na opção superior na tela 'AGENDA' 2. O sistema irá exibir uma caixa de agendamento 3.O adm irá preencher a data e o horário desejado disponível e especificar quem é o adotante, animal e o funcionário com os dados exigidos de cada um e clicar em adicionar 4. O sistema irá salvar as informações e deixar a visita marcada exibida e destacada no calendário
FLUXO ALTERNATIVO: ERRO 1	3.1 Adm preenche o campo funcionario_id com o id errado 3.2 O sistema retornara com mensagem de erro 'id invalido'

CASO DE USO VISUALIZAR ADOTANTES

USE CASE	UC0015
NOME	VISUALIZAR ADOTANTES
ATOR PRINCIPAL	ADM_ONG
ATOR SECUNDARIO	--
PRÉ-CONDIÇÃO	O usuário deve estar logado e ser administrador da ONG
PÓS-CONDIÇÃO	--
DESCRIÇÃO	Esse caso de uso serve para o administrador da ONG visualizar os adotantes cadastrados do sistema, ter acesso aos dados de cada um, editar e excluir
AÇÕES DO ATOR	
FLUXO PRINCIPAL	<ol style="list-style-type: none"> 1.O adm vai até à tela do perfil ADM e clica na opção superior na tela 'ver adotantes cadastrados' 2. O sistema direciona uma tela exibindo os adotantes cadastrados 3. O adm clica no botão com um sinal de mais (+) no adotante que ele deseja ver as informações mais detalhadas 4. O sistema irá exibir os dados do adotante escolhido 5.O adm clica no botão editar adotante 6.O sistema habilita os campos para serem editados 7. O adm clica em ok após finalizar edições 8. Sistema atualiza as informações 9. O adm clica em excluir cadastro 10. O sistema exibe uma mensagem de confirmação 11. O adm confirma 12. Sistema exclui cadastro

CASO DE USO CADASTRAR ADOTANTES

USE CASE	UC0016
NOME	CADASTRAR ADOTANTES
ATOR PRINCIPAL	ADM_ONG
ATOR SECUNDARIO	--
PRÉ-CONDIÇÃO	O usuário deve estar logado e ser administrador da ONG
PÓS-CONDIÇÃO	--
DESCRIÇÃO	Esse caso de uso serve para o administrador da ONG cadastrar os adotantes no sistema e salvando as informações pessoais
AÇÕES DO ATOR	
FLUXO PRINCIPAL	<ol style="list-style-type: none"> 1.O adm clica no botão cadastrar novo adotante + 2. Sistema direciona uma tela exibindo os campos para serem preenchidos com os dados do adotante 3. O adm preenche as informações e clica em pronto 4. Sistema irá salvar informações e exibir novo adotante.

CASO DE USO MANTER ADOÇÕES

USE CASE	UC0017
NOME	MANTER DOAÇÕES
ATOR PRINCIPAL	ADM_ONG
ATOR SECUNDARIO	--

PRÉ-CONDIÇÃO	O usuário deve estar logado e ser adm
PÓS-CONDIÇÃO	--
DESCRIÇÃO	Esse caso de uso serve para o adm visualizar as adoções cadastradas informando o animal, adotante, funcionário que participaram da adoção e registrar nova
AÇÕES DO ATOR	
FLUXO PRINCIPAL	1.O adm deverá ir até a tela de perfil do adm e clicar em adoções cadastradas 2. Sistema exibirá uma tela com as adoções registradas 3.O adm irá clicar em CADASTRAR NOVA ADOÇÃO 4. Sistema exibi uma caixa com campos a serem preenchidos sobre a adoção 5. O Adm preenche as informações e clica em CADASTRAR 6.Sistema registra nova adoção
FLUXO ALTERNATIV: ERRO 1	5.1 Adm preenche id (Adotante_id, Animal_id, Funcionario_id) errado 5.2 Sistema exibi mensagem de erro "id invalido"

CASO DE USO CADASTRAR ANIMAIS

USE CASE	UC0018
NOME	CADASTRAR ANIMAIS
ATOR PRINCIPAL	ADM_ONG
ATOR SECUNDARIO	--
PRÉ-CONDIÇÃO	O usuário deve estar logado, ser administrador da ONG
PÓS-CONDIÇÃO	--
DESCRIÇÃO	Esse caso de uso serve para o administrador da ONG cadastrar novo animal no sistema
AÇÕES DO ATOR	
FLUXO PRINCIPAL	1.O adm deverá ir à tela principal que mostra todos os PET's disponíveis 2. Clicar na opção superior na tela '(+)' 3. O sistema irá direcionar o adm para a tela de cadastro 4. O adm irá preencher os dados do animal e clicar em 'cadastrar' 4. O sistema irá atualizar as informações

CASO DE USO MANTER ANIMAIS

USE CASE	UC0019
NOME	MANTER ANIMAIS
ATOR PRINCIPAL	ADM_ONG
ATOR SECUNDARIO	--
PRÉ-CONDIÇÃO	O usuário deve estar logado, ser administrador da ONG e em alguns casos o animal deve estar cadastrado no sistema
PÓS-CONDIÇÃO	--
DESCRIÇÃO	Esse caso de uso serve para o administrador da ONG realizar o gerenciamento de animais no sistema, realizar a mudança de status dos animais que já foram adotados ou que estão em processo de adoção e na edição de informações
AÇÕES DO ATOR	

FLUXO PRINCIPAL	1.O adm deverá ir à tela principal que mostra todos os PET's disponíveis 2. Clicar na opção superior na tela 'editar animais' 3. O sistema irá direcionar o adm para a tela do perfil do animal 3.Adm realiza mudança no perfil do animal e clica no botão 'pronto' 4. O sistema irá atualizar as informações
------------------------	---

DOCUMENTAÇÃO CASO DE USO SISTEMA MOBILE

CASO DE USO VISUALIZAR APRESENTAÇÃO DO SISTEMA

USE CASE	UC001
NOME	VISUALIZAR APRESENTAÇÃO DO SISTEMA
ATOR PRINCIPAL	USUARIO_ADOTANTE
ATOR SECUNDARIO	--
PRÉ CONDIÇÃO	--
PÓS-CONDIÇÃO	--
DESCRIÇÃO	Esse caso de uso tem como função apresentar nosso sistema, seus propósitos e objetivos
AÇÕES DO ATOR	
FLUXO PRINCIPAL:	1. Usuário abre aplicativo 2.Sistema direciona usuário para telas de apresentação 3. Usuário clica em PRÓXIMO 4. Sistema direciona para tela de login

CASO DE USO REALIZAR LOGIN

USE CASE	UC002
NOME	REALIZAR LOGIN
ATOR PRINCIPAL	USUARIO_ADOTANTE
PRÉ- CONDIÇÃO	Ter criado um cadastro antes
PÓS-CONDIÇÃO	O usuário será redirecionado para a página inicial do sistema
DESCRIÇÃO	Esse caso de uso tem como função efetuar login com e-mail e senha do usuário
AÇÕES DO ATOR	
FLUXO PRINCIPAL:	1. O usuário preenche o e-mail e senha 2. O usuário clica em 'Logar' 3. O sistema direciona o usuário para a tela inicial
FLUXO ALTERNATIVO 1: ERRO	2.1. O usuário preenche senha incorreta 2.2. O sistema retorna mensagem que a senha está incorreta 2.3. O sistema redireciona para o passo 1 proporcionando uma outra tentativa de logar
FLUXO ALTERNATIVO 2: ERRO	2.1. O usuário preenche e-mail ou senha 2.2. O sistema retorna mensagem que a senha está incorreta 2.3. O usuário clica em 'Esqueceu a senha?'

	2.4 Sistema irá direcionar o usuário para e tela de redefinição de senha
FLUXO ALTERNATIVO 3: ERRO	UC002- Realizar cadastro

CASO DE USO REALIZAR CADASTRO

USE CASE	UC003
NOME	REALIZAR CADASTRO
ATOR PRINCIPAL	USUARIO_ADOTANTE
PRÉ-CONDIÇÃO	--
PÓS-CONDIÇÃO	O usuário irá ter uma conta para acessar o aplicativo, utilizando seu e-mail e senha.
DESCRIÇÃO	Esse caso de uso tem como função realizar o cadastro do usuário para ter uma conta e acessar o sistema utilizando seu e-mail e senha
AÇÕES DO ATOR	
FLUXO PRINCIPAL:	<ol style="list-style-type: none"> 1. O usuário seleciona a opção cadastro 2. O sistema abre uma tela de cadastro, com campos de informações pessoais para preenchimento do usuário 3. O usuário preenche as informações da tela e clica em cadastrar 4. É retornado para o usuário que o cadastro foi efetuado com sucesso e ele é redirecionado para a tela de login
FLUXO ALTERNATIVO 1: ERRO	<ol style="list-style-type: none"> 3.1. O usuário não preenche algum campo obrigatório 3.2. O sistema retorna mensagem com o nome do campo obrigatório que não foi preenchido 3.3. O sistema retorna para o passo 3, contendo as informações que já foram preenchidas
FLUXO ALTERNATIVO 2: ERRO	<ol style="list-style-type: none"> 3.1. O usuário preenche um e-mail já cadastrado na aplicação. 3.2. O sistema retorna mensagem que o e-mail já foi cadastrado anteriormente 3.3. O sistema retorna para a tela de login
FLUXO ALTERNATIVO 3: ERRO	<ol style="list-style-type: none"> 3.1.O usuário preenche telefone ou e-mail invalido 3.2.O sistema retorna mensagem de erro informando que o telefone ou e-mail é invalido 3.3. O sistema retorna para a tela de preencher dados.

CASO DE USO VISUALIZAR PERFIL DE ADOTANTE

USE CASE	UC004
NOME	VISUALIZAR PERFIL DE ADOTANTE
ATOR PRINCIPAL	USUARIO_ADOTANTE
ATOR SECUNDARIO	--

PRÉ-CONDIÇÃO	O usuário deve estar logado
PÓS-CONDIÇÃO	--
DESCRIÇÃO	Esse caso de uso serve para o usuário adotante visualizar seu perfil cadastrado e acompanhar o processo de adoção.
AÇÕES DO ATOR	
FLUXO PRINCIPAL	1.O usuário irá clicar no menu a opção meu perfil 2. Sistema exibirá seu perfil com as informações e o andamento de adoção caso haja algum processo 3.O usuário irá ter acesso as suas informações e acompanhar o processo de adoção

CASO DE USO ADICIONAR LEMBRETE

USE CASE	UC005
NOME	ADICIONAR LEMBRETE
ATOR PRINCIPAL	USUARIO_ADOTANTE
ATOR SECUNDARIO	--
PRÉ-CONDIÇÃO	O usuário deve estar logado
PÓS-CONDIÇÃO	--
DESCRIÇÃO	Esse caso de uso serve para o usuário adicionar um lembrete marcando a hora e a data em que a visita foi marcada e o sistema o notificar quando chegar a data.
AÇÕES DO ATOR	
FLUXO PRINCIPAL	1.O usuário deverá ir à tela do próprio perfil 2. Sistema exibirá o calendário 3.O usuário irá colocar as informações, data e hora da visita 4. O sistema irá notificar quando chegar a data na barra de notificações do dispositivo móvel do usuário

CASO DE USO REALIZAR DOAÇÃO

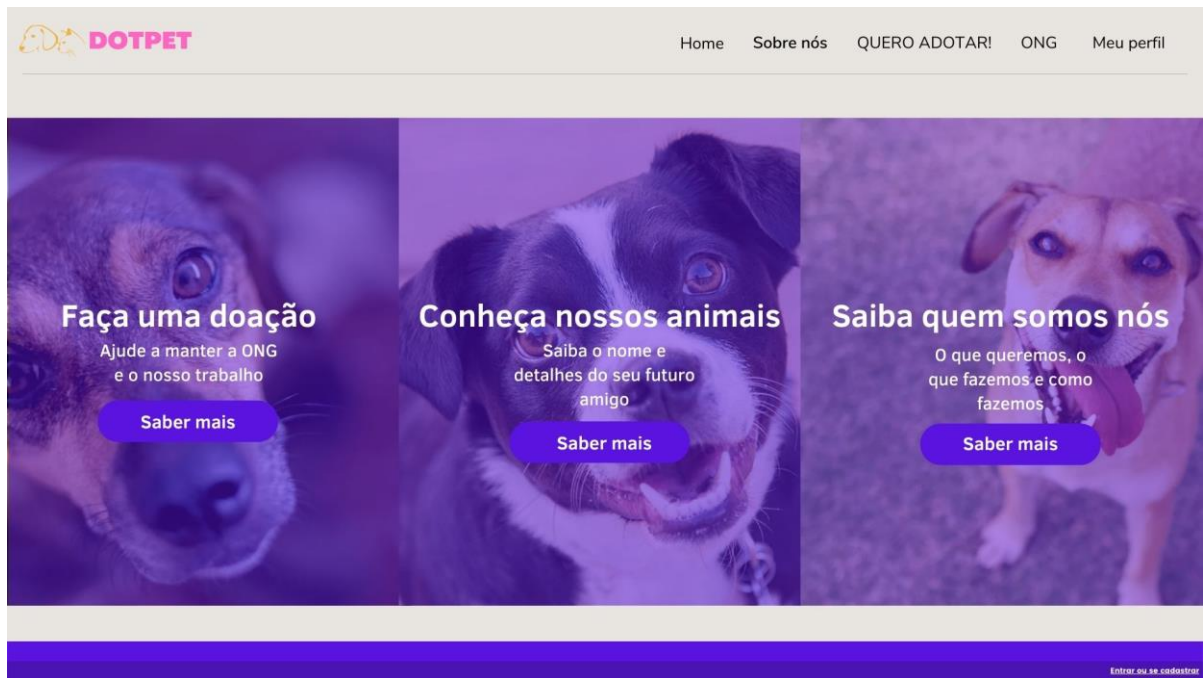
USE CASE	UC006
NOME	REALIZAR DOAÇÃO
ATOR PRINCIPAL	USUARIO_ADOTANTE
ATOR SECUNDARIO	--
PRÉ-CONDIÇÃO	O usuário deve estar logado
PÓS-CONDIÇÃO	--
DESCRIÇÃO	Esse caso de uso serve para o usuário realizar uma doação e ajudar a manter a ONG, com um valor qualquer.
AÇÕES DO ATOR	
FLUXO PRINCIPAL	1.O usuário deverá clicar no menu a terceira opção representada por um desenho de aperto de mão 2.Sistema irá direcionar usuário para tela de ajude manter a ONG 3. O usuário irá clicar na opção FAZER UMA DOAÇÃO 4. Sistema irá exibir uma caixa com QR CORE e as chaves pix pelo banco digital do usuário 4. Usuário realiza a doação através do QR CORE ou cópia e cola as chaves pix em seu banco digital

__ TELAS WEB - USUÁRIO __

Tela inicial home



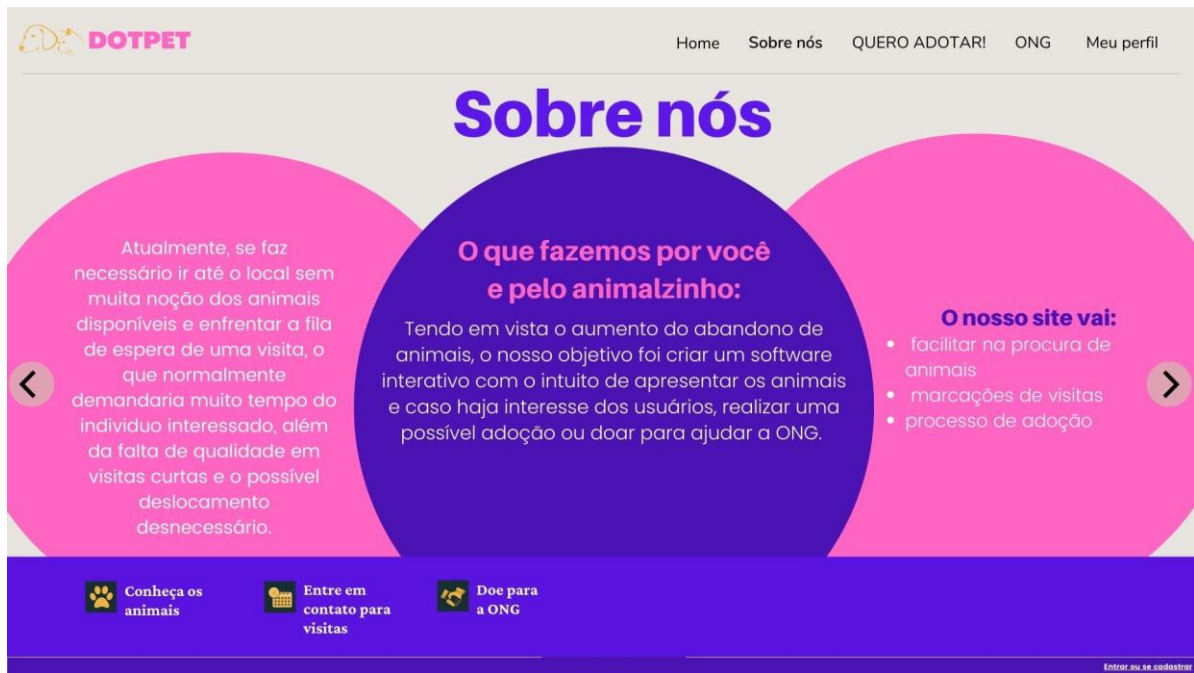
Tela home geral



Tela “sobre nós” 1/3



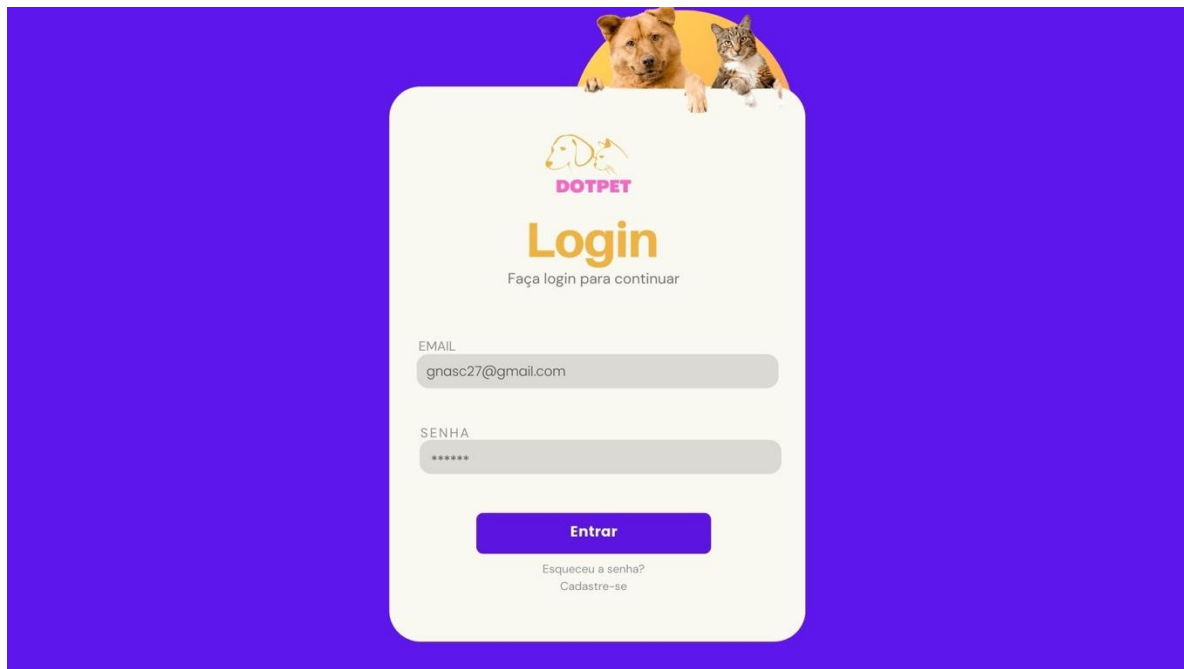
Tela “sobre nós” 2/3



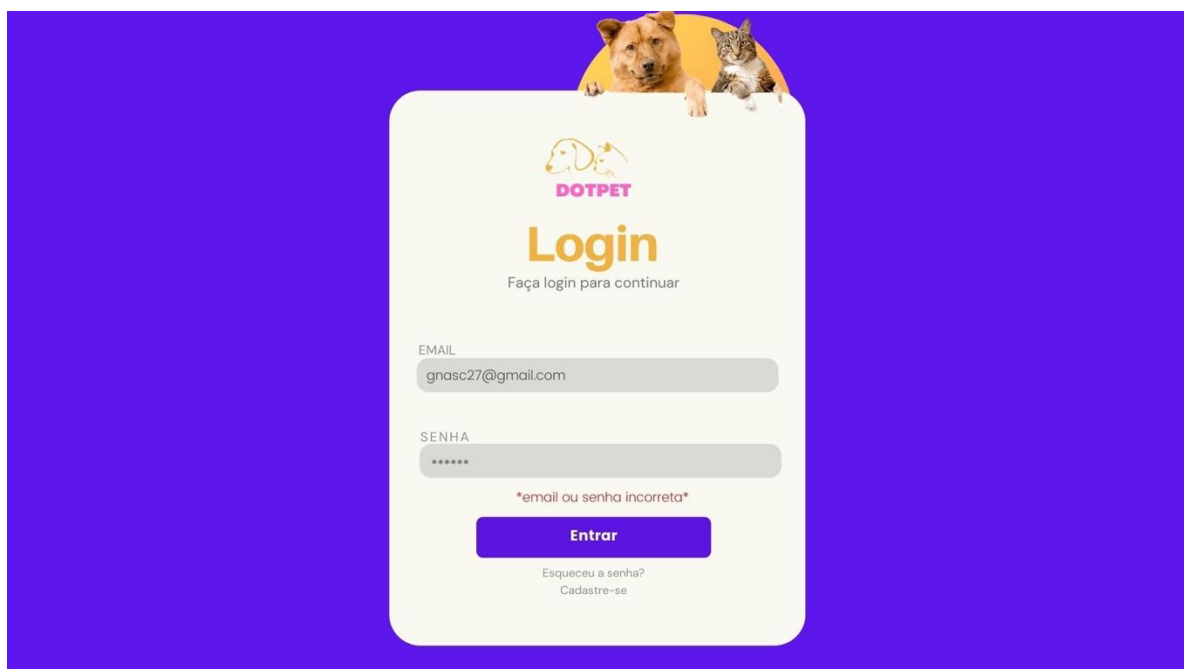
Tela “sobre nós” 3/3



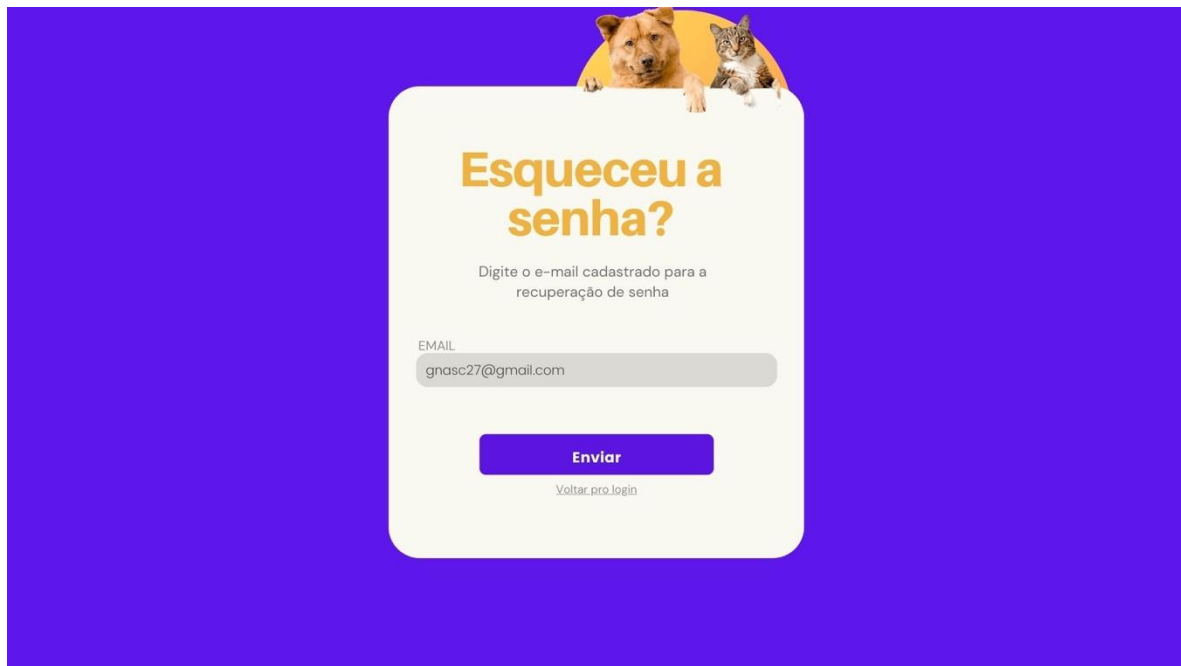
Tela login (necessário para as próximas telas)



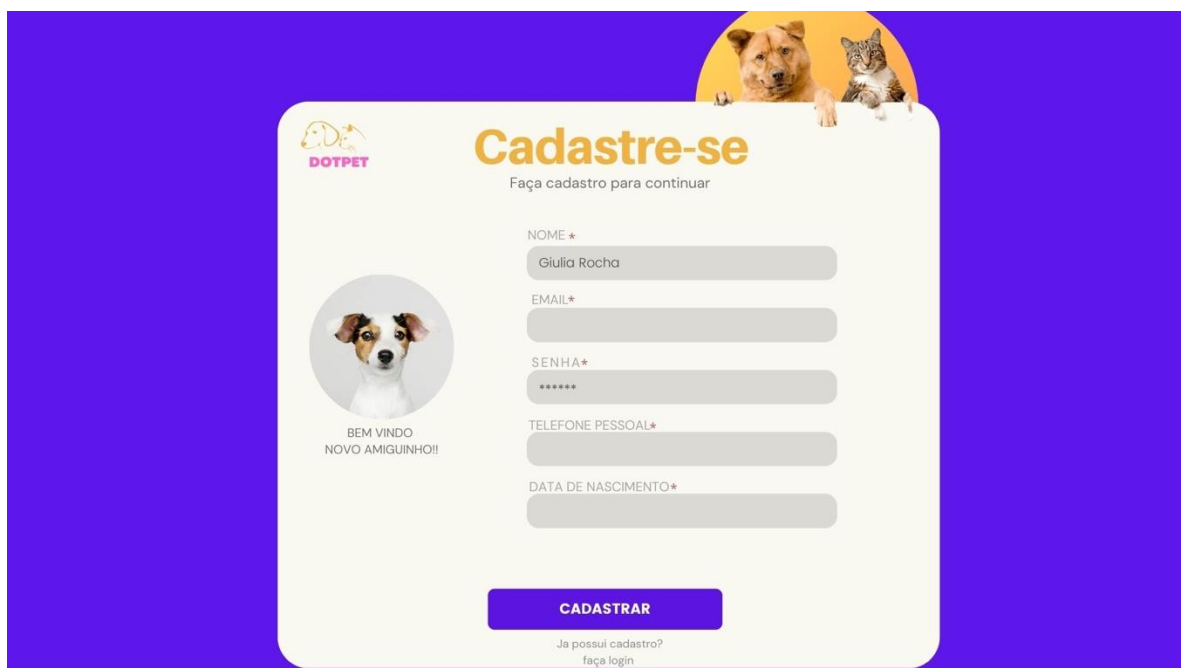
Tela login “senha incorreta”



Tela em caso de “esqueceu a senha”



Tela de cadastro



Tela catálogo de animais e filtros

[Home](#)
[Sobre nós](#)
[QUERO ADOTAR!](#)
[ONG](#)
[Meu perfil](#)

Conheça alguns dos animais para adoção

ANIMAIS

☐ cães

☐ gatos

SEXO

☐ macho

☐ fêmea

PORTE

☐ pequeno

☐ médio

☐ grande

IDADE

☐ menos de 1 ano

☐ até 5 anos

☐ mais de 5 anos

MOstrar

☐ todos

☐ favoritos

Estrela

- FÊMEA
- Porte pequeno
- Aproximadamente 2 anos
- Castrada
- Dócil, amigável e dorme bastante

Mike

- MACHO
- Porte médio
- Aproximadamente 6 anos
- Castrado
- Amigável e muito dócil

Jubileu

- MACHO
- Porte grande
- Aproximadamente 3 anos
- Castrado
- Dócil, amigável e adora brincar

Cacau

- FÊMEA
- Porte pequeno
- Aproximadamente 2 anos
- Castrada
- Muito dócil

Nina

- FÊMEA
- Porte pequeno
- Aproximadamente 2 anos
- Castrada
- Um pouco arisca com estranhos mas é dócil

Duque

- MACHO
- Porte médio
- Aproximadamente 6 meses
- Castrado
- Dócil, amigável e dorme bastante

Tobby

- MACHO
- Porte grande
- Aproximadamente 4 anos
- Castrado
- Amigável e adora brincar

Buc

- MACHO
- Porte pequeno
- Aproximadamente 3 anos
- Castrado
- Amigável e adora brincar

Entrar ou se cadastrar

Tela detalhes/informações do animal

← VOLTAR

ID ANIMAL 181205

CONHEÇA A NINA

Raça: Vira-lata

Nome: Nina

Porte: Pequeno

Vacinado: sim

Sexo: Fêmea

Cor: Cinza

Deficiência: não

Castrado: sim

Status: disponível

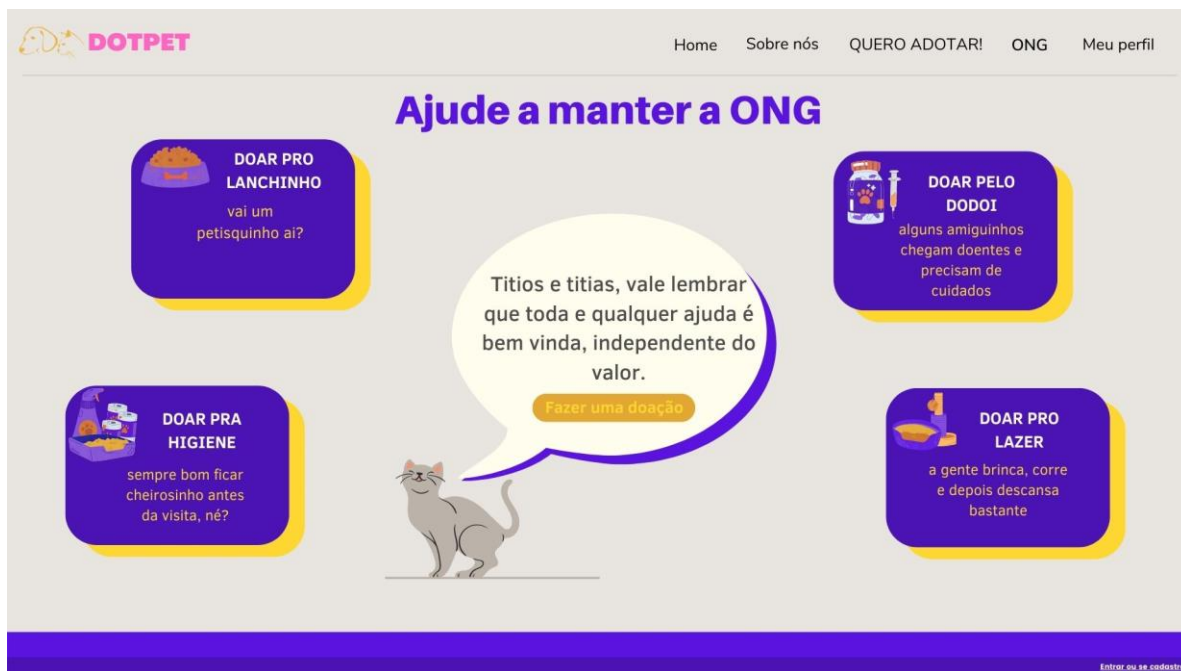
Descrição: Um pouco arisca com estranhos mas é dócil

Quer agendar uma visita e entrar no processo de adoção do pet? [Clique abaixo](#)

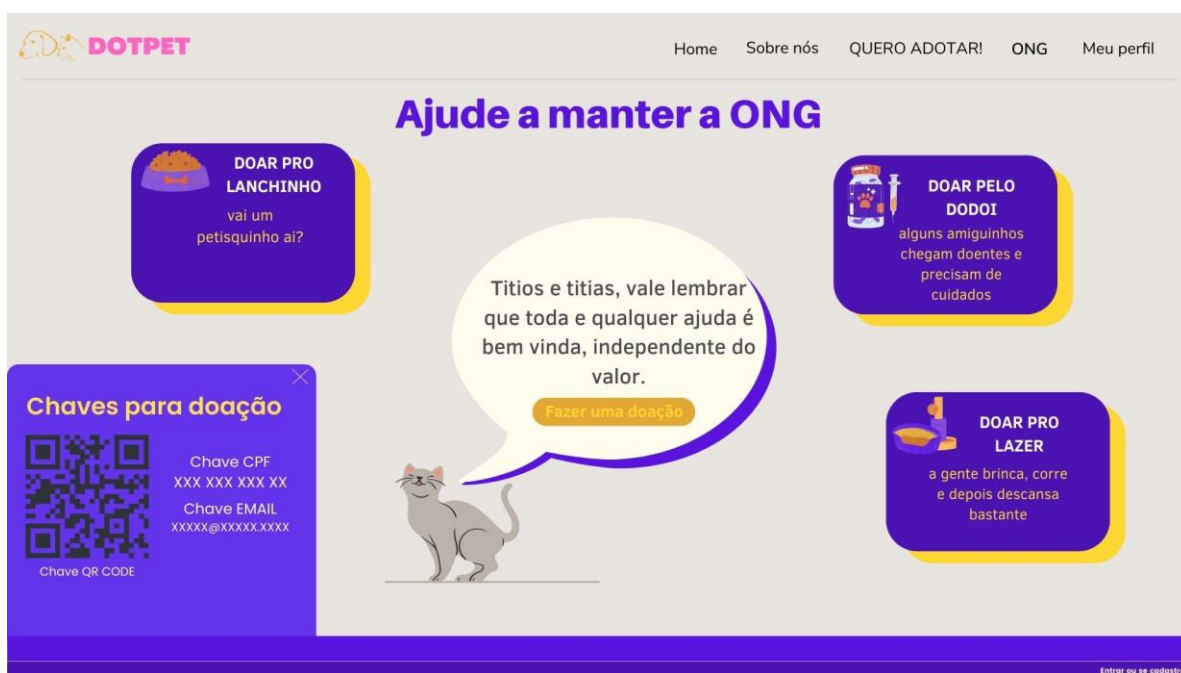
Quero esse pet!

(esse botão irá te encaminhar para o whatsapp da ong que se encontra o pet)

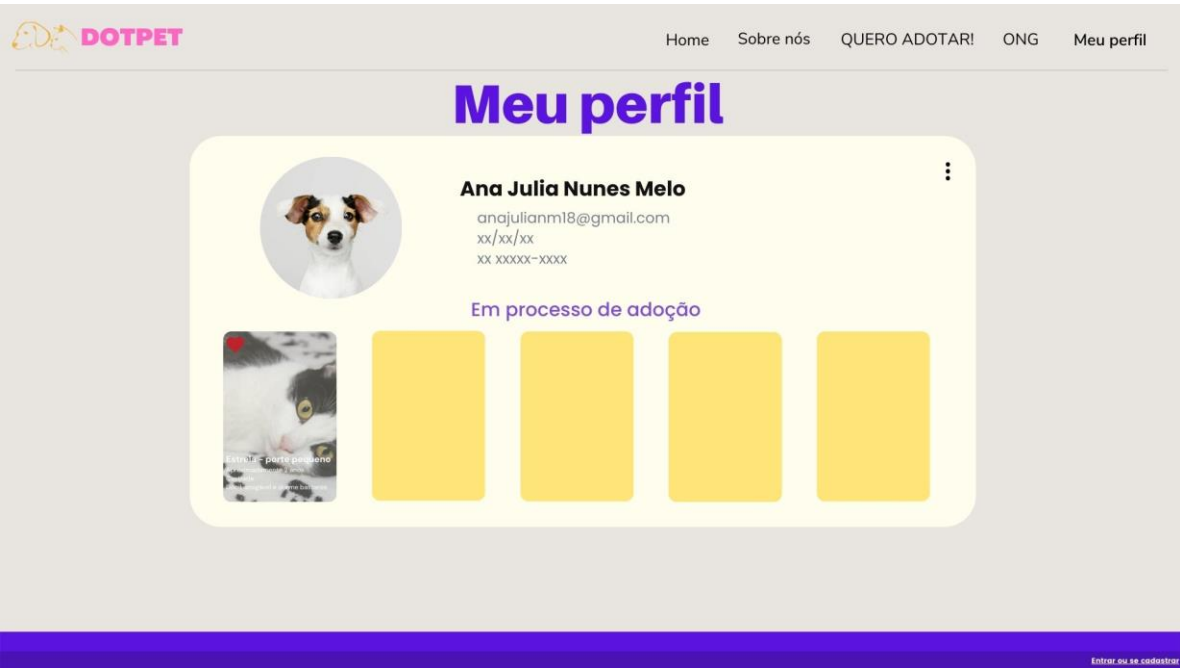
Tela “Ajude a manter a ONG”



Caixa para doação na tela “Ajude a manter a ONG”




Tela - meu perfil




__ TELAS WEB – ADM __

Tela de cadastro com botão “sou adm”



Cadastre-se

Faça cadastro para continuar



BEM VINDO
NOVO AMIGUINHO!!

☒ **SOU ADM**
Seu perfil para adotar animais
somente para cadastro do primeiro ADM

NOME *

Giulia Rocha

EMAIL *

SENHA *


TELEFONE PESSOAL *

DATA DE NASCIMENTO *

CADASTRAR

Já possui cadastro?
faça login

Catálogo de animais com função de “editar animais”



Home Sobre nós QUERO ADOTAR! ONGs Meu perfil

Conheça alguns dos animais para adoção

EDITAR ANIMAIS
(VISÍVEL SOMENTE PARA ADM)

ANIMAIS

☐ cães
☐ gatos

SEXO

☐ macho
☐ fêmea

PORTE


☐ pequeno
☐ médio
☐ grande

IDADE

☐ menos de 1 ano
☐ até 5 anos
☐ mais de 5 anos


MOSTRAR

☐ todos
☐ favoritos




Estrela

- FEMEA
- Porte pequeno
- Aproximadamente 2 anos
- Castrada
- Dócil, amigável e dorme bastante




Mike

- MACHO
- Porte médio
- Aproximadamente 6 anos
- Castrado
- Amigável e muito dócil




Jubileu

- MACHO
- Porte grande
- Aproximadamente 3 anos
- Castrado
- Dócil, amigável e adora brincar




Cacau

- FEMEA
- Porte pequeno
- Aproximadamente 2 anos
- Castrada
- Muito dócil




Nina

- FEMEA
- Porte pequeno
- Aproximadamente 2 anos
- Castrada
- Um pouco ansiosa com estranhos mas é dócil




Duque

- MACHO
- Porte médio
- Aproximadamente 6 meses
- Castrado
- Dócil, amigável e dorme bastante



Tobby

- MACHO
- Porte grande
- Aproximadamente 4 anos
- Castrado
- Amigável e adora brincar



Buc

- MACHO
- Porte grande
- Aproximadamente 3 anos
- Castrado
- Amigável e adora brincar

Entrar ou se cadastrar

Botões de editar informações

← VOLTAR

Remover animal
ID ANIMAL 181205


Editar foto 

Pronto

CONHEÇA O JUBILEU

Raça: <u>Vira-lata</u>	Sexo: <u>Macho</u>
Nome: <u>Jubileu</u>	Cor: <u>Cinza</u>
Porte: <u>Grande</u>	Deficiência: <u>não</u>
Vacinado: <u>sim</u>	Castrado: <u>sim</u>

 Status: disponível

Descrição: Dócil, amigável e adora brincar

Quer agendar uma visita e entrar no processo de adoção do pet? Clique abaixo

Quero esse pet!
(esse botão irá te encaminhar para o whatsapp da ong que se encontra o pet)

Tela de adicionar novos animais

← VOLTAR

ID ANIMAL 181206


Add foto 

Pronto

CONHEÇA

Raça: _____	Sexo: _____
Nome: _____	Cor: _____
Porte: _____	Deficiência: _____
Vacinado: _____	Castrado: _____

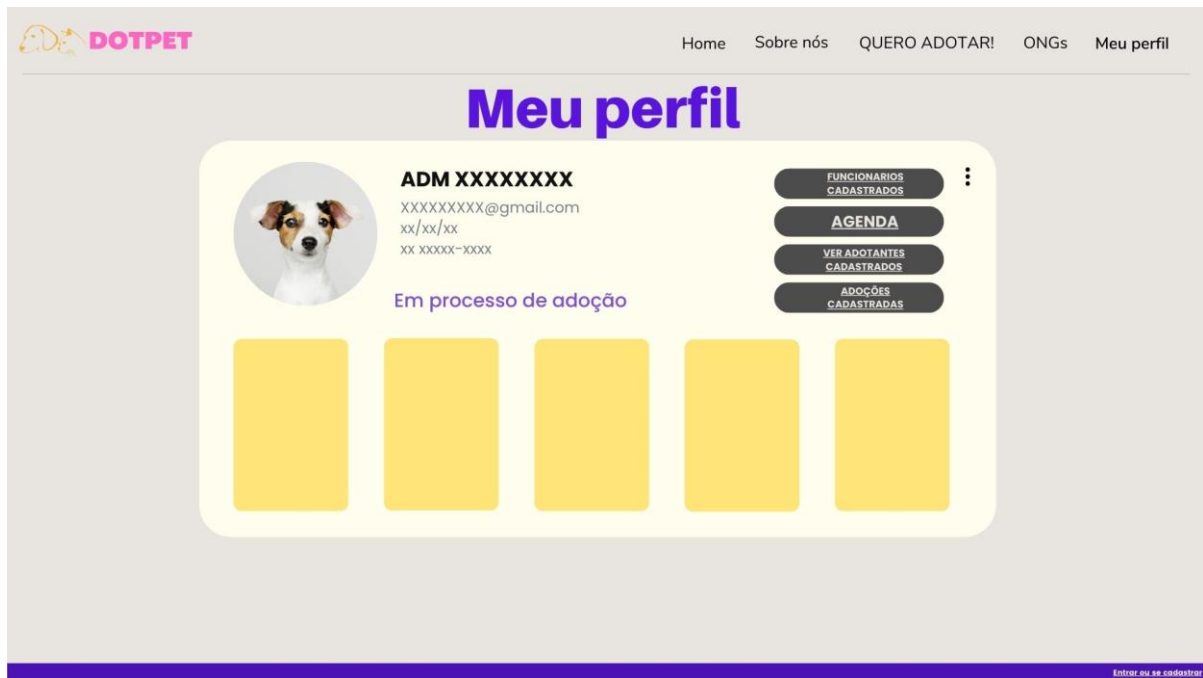
 Status: Em processo de adoção

Descrição: _____

Quer agendar uma visita e entrar no processo de adoção do pet? Clique abaixo

Quero esse pet!
(esse botão irá te encaminhar para o whatsapp da ong que se encontra o pet)

Botões no perfil do ADM



Tela de funcionários cadastrados



Tela de detalhes do funcionário



[Home](#)
[Sobre nós](#)
[QUERO ADOTAR!](#)
[ONGs](#)
[Meu perfil](#)

FUNCIONARIOS CADASTRADOS

[Voltar](#)
[Excluir cadastro](#)

Funcionário 54798071889

NOME	SEXO	LOGRADOURO	CIDADE
Ana Julia Nunes Melo	F	RUA REGINA	Barceli
EMAIL	DT_NASC	NUMERO_RESID	UF
nunesmeloanajulia@gmail.com	18/12/2005	200	SP
CPF	NOME_CARGO	COMPLEMENTO	
999997889	FUNCIONARIO	CASA X	
RG	TELEFONE	CEP	
999999999999	9 888888888	9999999	

[Editar cadastro](#)
[Finalizar edição](#)

Entrar ou se cadastrar

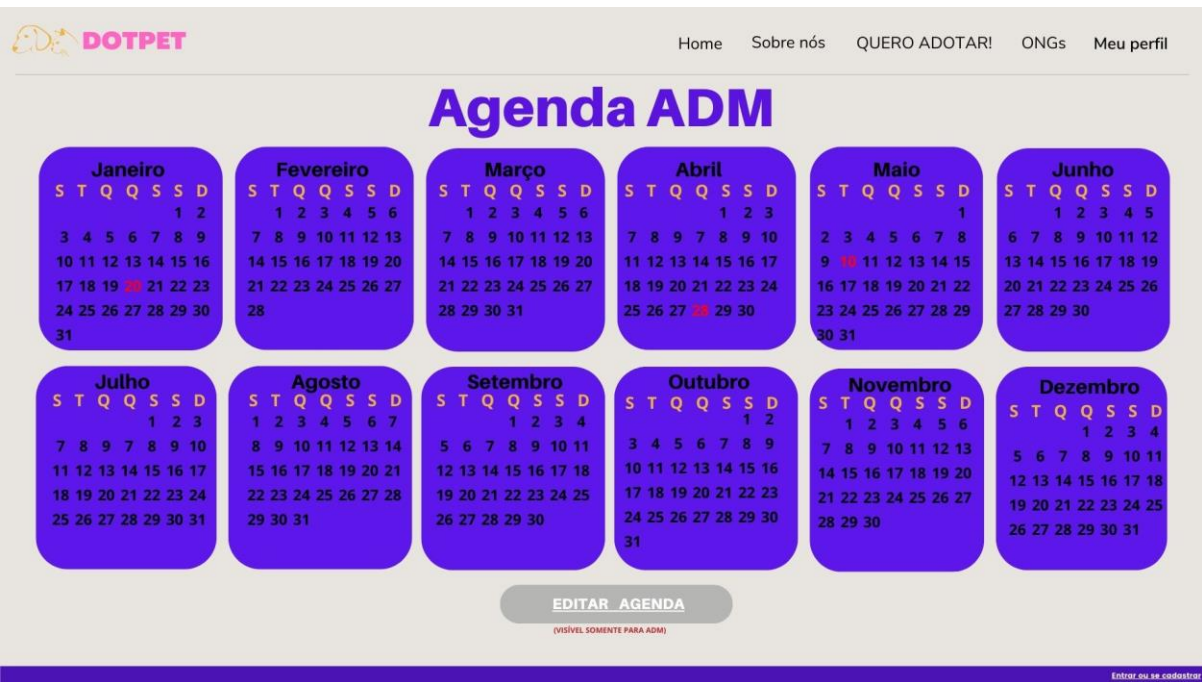
Tela para cadastro de funcionário

Cadastrar funcionario

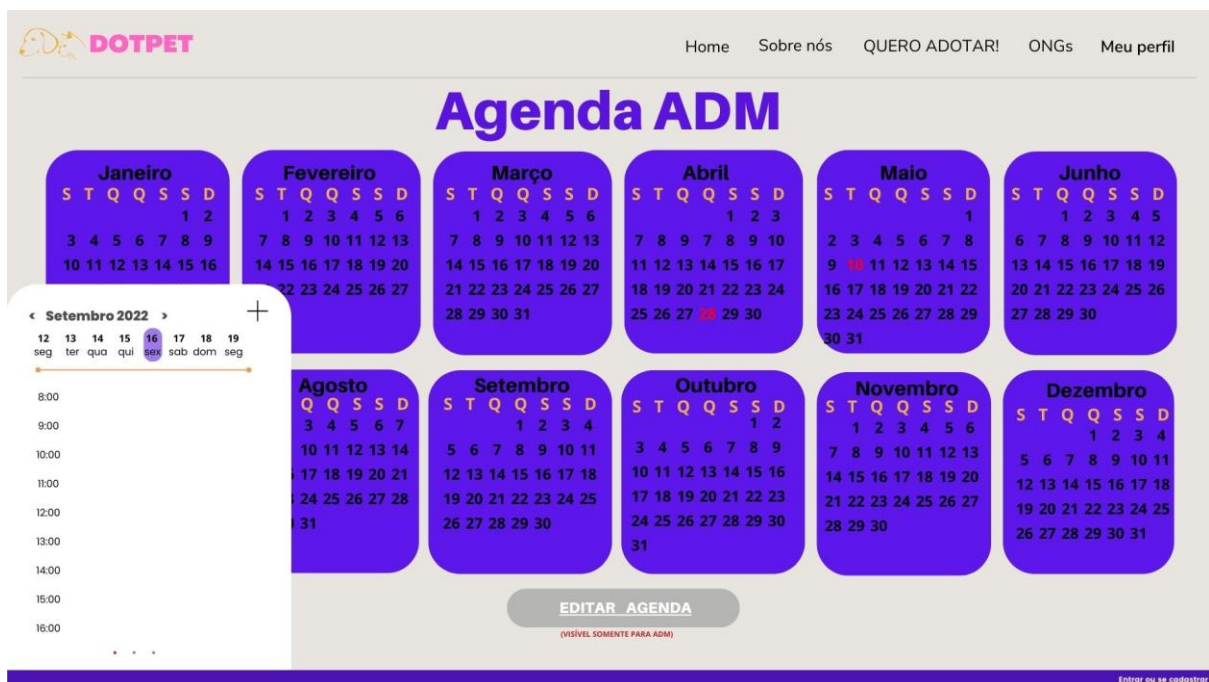
NOME *	TELEFONE *
EMAIL*	LOGRADOURO *
CPF *	NUMERO_RESID *
RG*	UF *
SEXO*	COMPLEMENTO
DT_NASC *	CEP *
NOME_CARGO *	CIDADE *
	BAIRRO *

[CADASTRAR](#)
[Voltar](#)


Tela de agenda do ADM



Função “caixa de ver agendamentos da semana”



Função “caixa de novo agendamento” DATA



[Home](#)
[Sobre nós](#)
[QUERO ADOTAR!](#)
[ONGs](#)
[Meu perfil](#)

Agenda ADM

Cancelar

Próximo

Novo agendamento

Nome

CPF

Telefone

Funcionario_id

NOME DO AGENDAMENTO/OBSERVAÇÕES

Data

16 de set. de 2022

00:00

S

T

Q

Q

S

S

D

1

2

3

4

5

6

7

8

9

10

11

12

13

14

15

16

17

18

19

20

21

22

23

24

25

26

27

28

29

30

Janeiro

S

T

Q

Q

S

S

D

1

2

3

4

5

6

9

10

11

12

13

16

17

18

19

20

23

24

25

26

27

Fevereiro

S

T

Q

Q

S

S

D

1

2

3

4

5

6

9

10

11

12

13

16

17

18

19

20

23

24

25

26

27

Março

S

T

Q

Q

S

S

D

1

2

3

4

5

6

7

8

9

10

11

12

13

14

15

16

17

18

19

20

21

22

23

24

25

26

27

28

29

30

31

Abril

S

T

Q

Q

S

S

D

1

2

3

7

8

9

7

8

9

10

11

12

13

14

15

16

17

18

19

20

21

22

23

24

25

26

27

28

29

30

Maio

S

T

Q

Q

S

S

D

1

2

3

4

5

6

7

8

9

10

11

12

13

14

15

16

17

18

19

20

21

22

23

24

25

26

27

28

29

30

31

Junho

S

T

Q

Q

S

S

D

1

2

3

4

5

6

7

8

9

10

11

12

13

14

15

16

17

18

19

20

21

22

23

24

25

26

27

28

29

30

Agosto

Q

Q

S

S

D

3

4

5

6

7

10

11

12

13

14

17

18

19

20

21

24

25

26

27

28

31

Setembro

S

T

Q

Q

S

S

D

1

2

3

4

5

6

7

8

9

10

11

12

13

14

15

16

17

18

19

20

21

22

23

24

25

26

27

28

29

30

Outubro

S

T

Q

Q

S

S

D

1

2

3

4

5

6

7

8

9

10

11

12

13

14

15

16

17

18

19

20

21

22

23

24

25

26

27

28

29

30

31

Novembro

S

T

Q

Q

S

S

D

1

2

3

4

5

6

7

8

9

10

11

12

13

14

15

16

17

18

19

20

21

22

23

24

25

26

27

28

29

30

Dezembro

S

T

Q

Q

S

S

D

1

2

3

4

5

6

7

8

9

10

11

12

13

14

15

16

17

18

19

20

21

22

23

24

25

26

27

28

29

30


31

EDITAR AGENDA

(VISÍVEL SOMENTE PARA ADM)

Entrar ou se cadastrar

Função “caixa de novo agendamento” HORA



[Home](#)
[Sobre nós](#)
[QUERO ADOTAR!](#)
[ONGs](#)
[Meu perfil](#)

Agenda ADM

Cancelar

Adicionar

Novo agendamento

Nome

CPF

Telefone

Funcionario_id

NOME DO AGENDAMENTO/OBSERVAÇÕES

Data

16 de set. de 2022

12:00

8

9

10

11

12

13

14

15

16

56

57

58

59

00

01

02

03

04

05

Janeiro

S

T

Q

Q

S

S

D

1

2

3

4

5

6

9

10

11

12

13

16

17

18

19

20

23

24

25

26

27

Fevereiro

S

T

Q

Q

S

S

D

1

2

3

4

5

6

9

10

11

12

13

16

17

18

19

20

23

24

25

26

27

Março

S

T

Q

Q

S

S

D

1

2

3

4

5

6

7

8

9

10

11

12

13

14

15

16

17

18

19

20

21

22

23

24

25

26

27

28

29

30

31

Abril

S

T

Q

Q

S

S

D

1

2

3

7

8

9

7

8

9

10

11

12

13

14

15

16

17

18

19

20

21

22

23

24

25

26

27

28

29

30

Maio

S

T

Q

Q

S

S

D

1

2

3

4

5

6

7

8

9

10

11

12

13

14

15

16

17

18

19

20

21

22

23

24

25

26

27

28

29

30

31

Junho

S

T

Q

Q

S

S

D

1

2

3

4

5

6

7

8

9

10

11

12

13

14

15

16

17

18

19

20

21

22

23

24

25

26

27

28

29

30

Agosto

Q

Q

S

S

D

3

4

5

6

7

10

11

12

13

14

17

18

19

20

21

24

25

26

27

28

31

Setembro

S

T

Q

Q

S

S

D

1

2

3

4

5

6

7

8

9

10

11

12

13

14

15

16

17

18

19

20

21

22

23

24

25

26

27

28

29

30

Outubro

S

T

Q

Q

S

S

D

1

2

3

4

5

6

7

8

9

10

11

12

13

14

15

16

17

18

19

20

21

22

23

24

25

26

27

28

29

30

31

Novembro

S

T

Q

Q

S

S

D

1

2

3

4

5

6

7

8

9

10

11

12

13

14

15

16

17

18

19

20

21

22

23

24

25

26

27

28

29

30

Dezembro

S

T

Q

Q

S

S

D

1

2

3

4

5

6

7

8

9

10

11

12

13

14

15

16

17

18

19

20

21

22

23

24

25

26

27

28

29

30


31

EDITAR AGENDA

(VISÍVEL SOMENTE PARA ADM)

Entrar ou se cadastrar

Tela de adotantes cadastrados



[Home](#)
[Sobre nós](#)
[QUERO ADOTAR!](#)
[ONGs](#)
[Meu perfil](#)

Adotantes cadastrados

Adotante 54798071889

+

Adotante 30365478673

+

Adotante 56483672911

+

Adotante 31329427485

+


Adotante 45376898712

+

Cadastrar novo adotante +

Entrar ou se cadastrar

Tela de detalhes dos adotantes



[Home](#)
[Sobre nós](#)
[QUERO ADOTAR!](#)
[ONGs](#)
[Meu perfil](#)

Adotantes cadastrados

Voltar

Editar cadastro

Adotante 54798071889

NOME

Ana Julia Nunes Melo

TRABALHA?

Sim

CEP

07635100

LOGRADOURO

Regina

SEXO

Feminino

CASO TRABALHE, QUAL PERIODO?

Melo periodo

ESTADO

São Paulo

UF

11

NUMERO

354

DATA DE NASCIMENTO

18/12/2001

EMAIL

lujunaju18@gmail.com

CIDADE

Barueri

COMPLEMENTO

casa 3

TELEFONE

11960781793

CPF

54798071889

BAIRRO

Parque dos Camargos

Editar cadastro

Finalizar edição

Entrar ou se cadastrar

Tela para cadastro de adotante 1/2

Cadastro de adotante

Informações pessoais

NOME *	Giulia Rocha	TRABALHA? *	sim/n
SEXO	Feminino/masculino/outro	CASO TRABALHE, QUAL PERÍODO?	Período integral/meio período/outro
DATA DE NASCIMENTO*	xx/xx/xxxx	EMAIL *	gnasc27@gmail.com
TELEFONE*	xx xxxxx xxxx	CPF*	xxx-xxx-xxx-xx

Próximo

Tela para cadastro de adotante 2/2


Cadastro de adotante

Endereço

CEP *				NUMERO*	
LOGRADOURO *	UF *	COMPLEMENTO			
	XX				
CIDADE*	BAIRRO*				

Pronto

Tela de adoções cadastradas


DOTPET

[Home](#)
[Sobre nós](#)
[QUERO ADOTAR!](#)
[ONGs](#)
[Meu perfil](#)

Adoções cadastradas

Cadastrar nova adoção

Adoção 1246377688

Adotante_id

xxxxxxxxxx

Animal_id

xxxxxxxxxx

Data_adoção

xx/xx/xxxx

Funcionario_id

xxxxxxxxxx

Observações

Adoção 30365478673

Adotante_id

xxxxxxxxxx

Animal_id

xxxxxxxxxx

Data_adoção

xx/xx/xxxx

Funcionario_id

xxxxxxxxxx

Observações

Adoção 56483672911

Adotante_id

xxxxxxxxxx

Animal_id

xxxxxxxxxx

Data_adoção

xx/xx/xxxx

Funcionario_id

xxxxxxxxxx

Observações

Adoção 31329427485

Adotante_id

xxxxxxxxxx

Animal_id

xxxxxxxxxx

Data_adoção

xx/xx/xxxx

Funcionario_id

xxxxxxxxxx

Observações

Adoção 12345678901

Adotante_id

xxxxxxxxxx

Animal_id

xxxxxxxxxx

Data_adoção

xx/xx/xxxx

Funcionario_id

xxxxxxxxxx

Observações

“Caixa” de função de cadastrar novas adoções


DOTPET

[Home](#)
[Sobre nós](#)
[QUERO ADOTAR!](#)
[ONGs](#)
[Meu perfil](#)

Adoções cadastradas

Cadastrar nova adoção

Cancelar

Cadastrar nova adoção

Adotante_id

xxxxxxxxxx

Animal_id

xxxxxxxxxx

Data_adoção

xx/xx/xxxx

Funcionario_id

xxxxxxxxxx

Observações

Cadastrar

Adoção 30365478673

Adotante_id

xxxxxxxxxx

Animal_id

xxxxxxxxxx

Data_adoção

xx/xx/xxxx

Funcionario_id

xxxxxxxxxx

Observações

Adoção 56483672911

Adotante_id

xxxxxxxxxx

Animal_id

xxxxxxxxxx

Data_adoção

xx/xx/xxxx

Funcionario_id

xxxxxxxxxx

Observações

Adoção 31329427485

Adotante_id

xxxxxxxxxx

Animal_id

xxxxxxxxxx

Data_adoção

xx/xx/xxxx

Funcionario_id

xxxxxxxxxx

Observações

Adoção 12345678901

Adotante_id

xxxxxxxxxx

Animal_id

xxxxxxxxxx

Data_adoção

xx/xx/xxxx

Funcionario_id

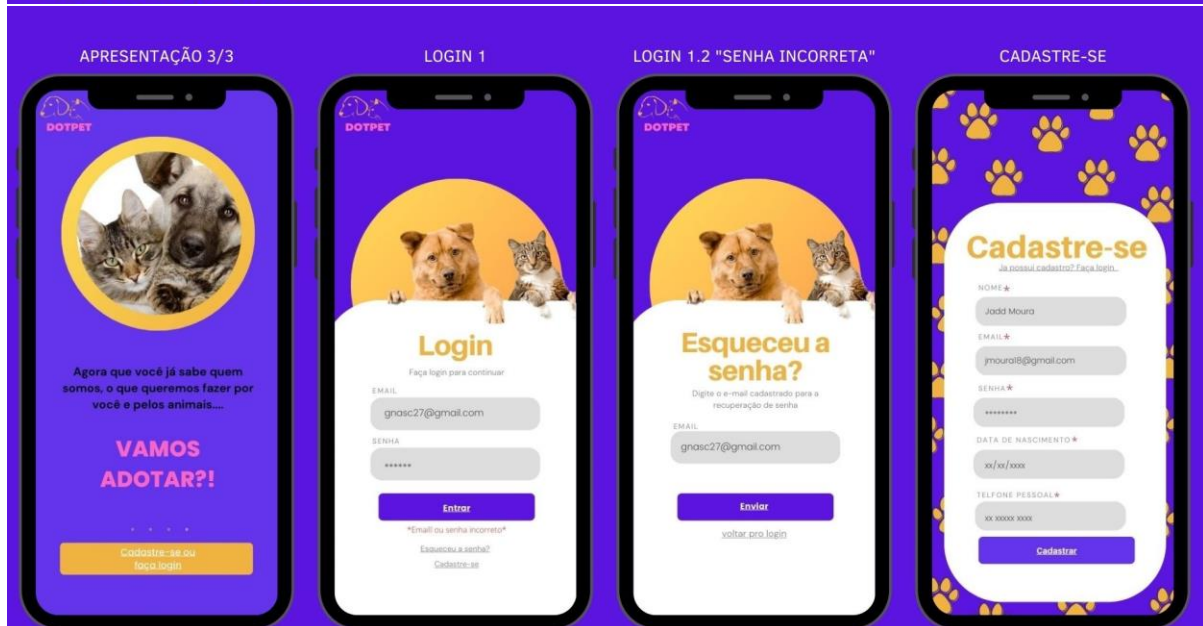
xxxxxxxxxx

Observações

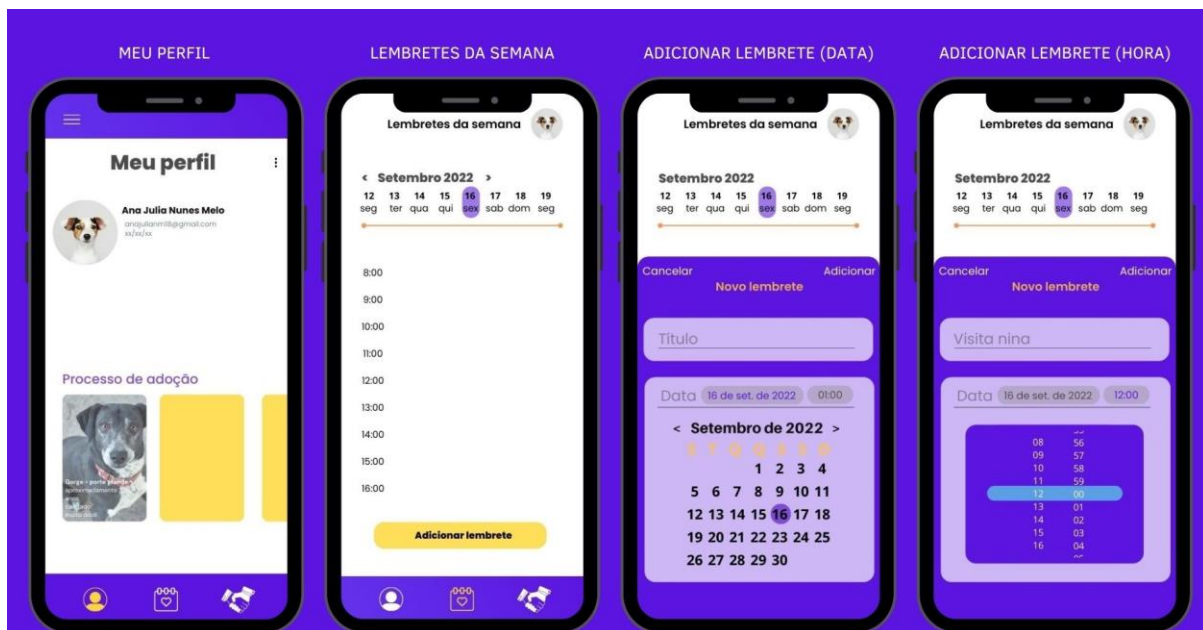
TELAS MOBILE



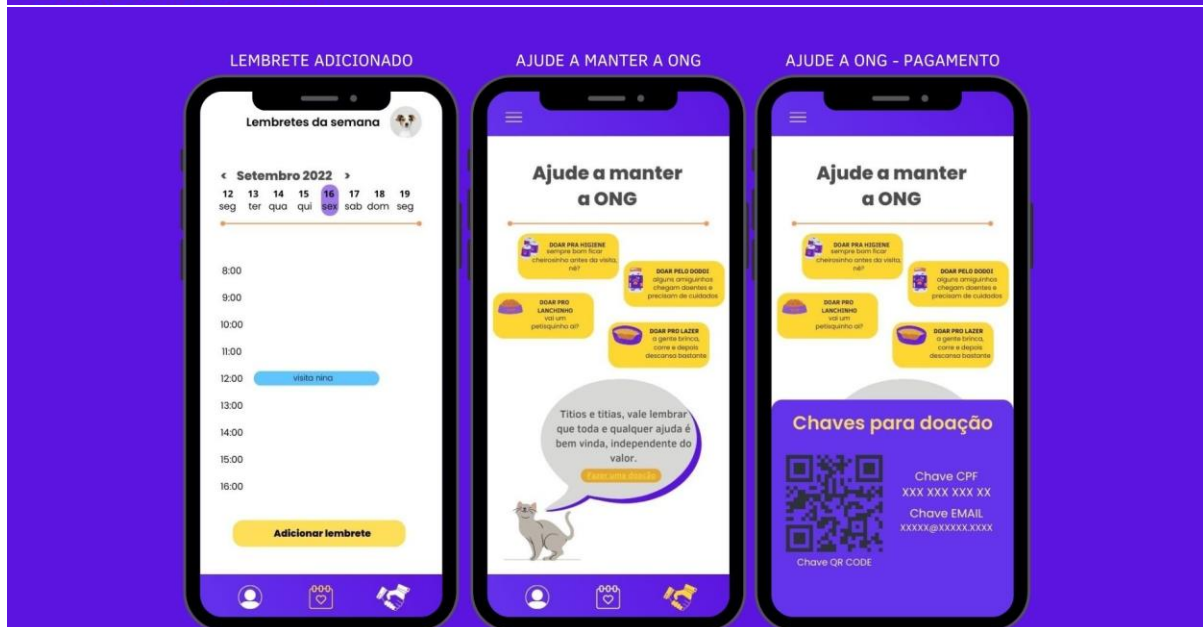
VERSÃO MOBILE



VERSÃO MOBILE



VERSÃO MOBILE



VERSÃO MOBILE