

IEEECRbot

January 13 2018

Contents

- 1. Menú Principal
- 2. Actividades
- 3. Información
- 4. [Notificaciones](#)
- 5. [Contactos](#)

1 - Menú Principal



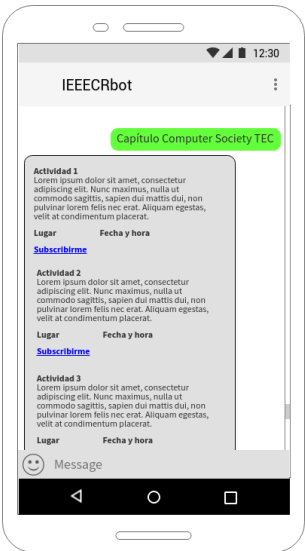
2 - Selección de Rama



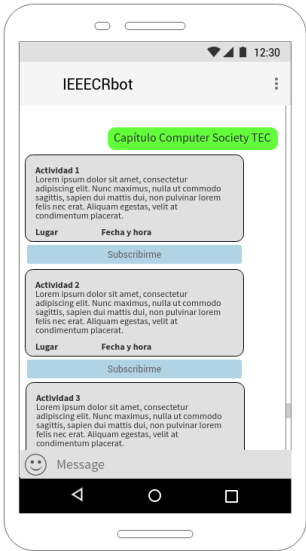
3 - Selección de Capítulo



Opción 1



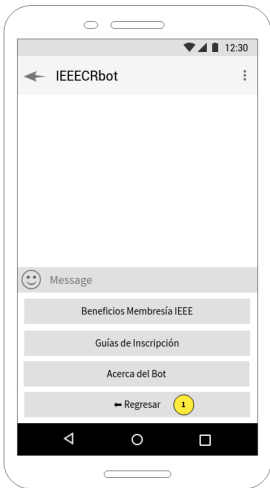
Opción 2



Callouts - Actividades

- (1) :
Muestra el teclado "1 - Menú Principal"
- (2) :
Muestra el teclado "2 - Selección de Rama"

2 - Información



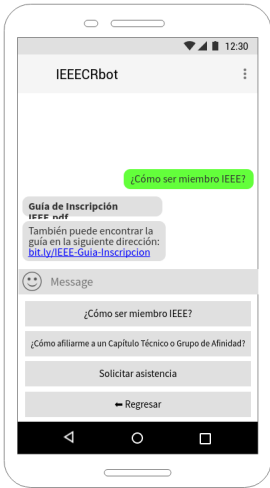
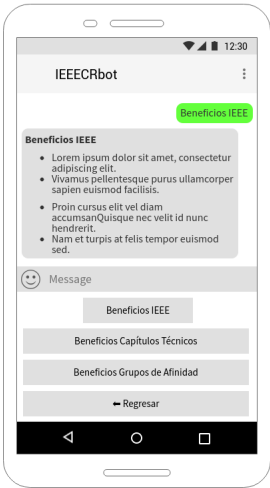
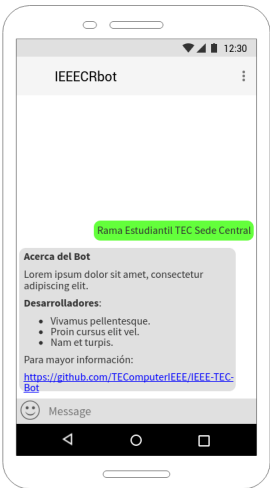
3 - Beneficios Membresía IEEE



3 - Guías de Inscripción



Acerca del Bot



Callouts - Información

(1) :
Muestra el teclado "1 - Menú Principal"

(2) :
Muestra el teclado "2 - Información"

(3) :
Muestra el teclado "2 - Información"


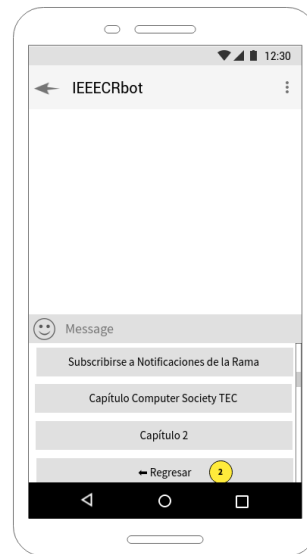
(4) :
Muestra el teclado "2 - Contacto"

Notificaciones

2 - Selección de Rama



3 - Selección de Capítulo



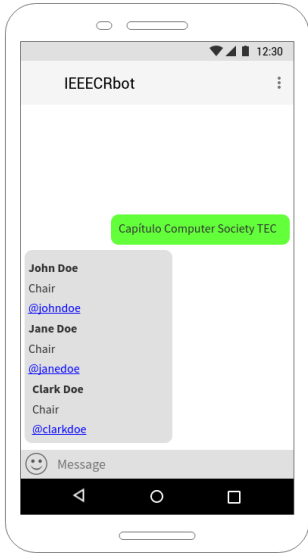
Callouts - Notificaciones

- (1) :
Muestra el teclado "1 - Menú Principal"
- (2) :
Muestra el teclado "2 - Selección de Rama"

2 - Selección de Rama



3 - Selección de Capítulo



Callouts - Contactos

- (1) :
Muestra el teclado "1 - Menú Principal"
- (2) :
Muestra el teclado "2 - Selección de Rama"