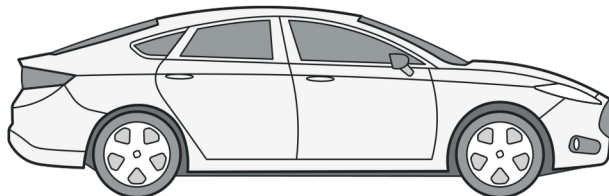

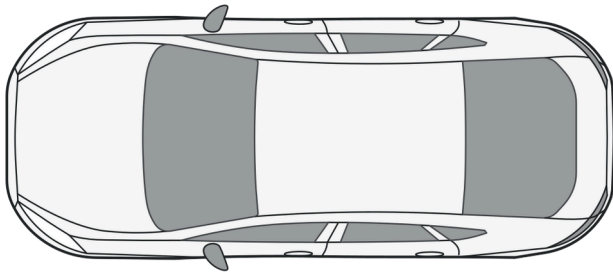

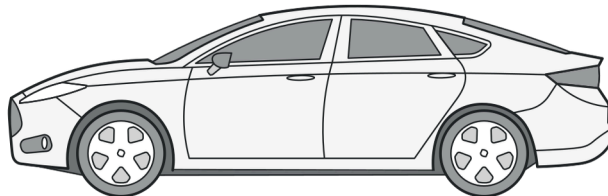


# CHECK LIST ENTRADA - EXTERNO

CLIENTE:	TELEFONE: ( )	DATA DA ENTRADA:	DATA DA SAÍDA:
VEÍCULO:	CATEGORIA:	COR:	PLACA:
SERVIÇO / OBSERVAÇÃO:			



- 01 RISCOS PROFUNDOS
- 02 RISCOS SUPERFÍCIAIS
- 03 MARCAS DE LIXA
- 04 DESPLACAMENTO DE VERNIZ
- 05 PULVERIZAÇÃO DE TINTA
- 06 VERNIZ MAL CURADO
- 07 DEFEITO DESCONHECIDO
- 08 PINTURA ÁSPERA
- 09 BATIDAS DE PEDREGULHOS
- 10 MARCAS D'ÁGUA
- 11 FEZES DE AVES
- 12 MARCAS DE INSETOS
- 13 CIMENTO
- 14 PICHE
- 15 CONTAMINAÇÃO FERROSA
- 16 RESSECAMENTO DE PLÁSTICO
- 17 DIFERENÇA DE COR
- 18 COLA DE ADESIVO
- 19 FAROL FOSCO OU ARRANHADO
- 20 REPINTURA
- 21 VIDRO DANIFICADO
- 22 AMASSADO
- 23 OBS.:

---



---



---

Serviços  
**Contratados:**

---



---



---

Equipe

CLIENTE

# CHECK LIST - CONFERÊNCIA FINAL

CLIENTE:	TELEFONE: ( )	DATA DA ENTRADA:	DATA DA SAÍDA:
VEÍCULO:	CATEGORIA:	COR:	PLACA:
SERVIÇO / OBSERVAÇÃO:			

LADO  
**ESQUERDO**  
MOTORISTA

- ☐ RODA DIANTEIRO
- ☐ CAIXA DE RODA

- ☐ PORTA DIANTEIRA
- ☐ RETROVISOR
- ☐ MAÇANETA
- ☐ VIDRO
- ☐ ENTRADA PORTA

- ☐ PORTA TRASEIRA
- ☐ MAÇANETA
- ☐ VIDRO
- ☐ ENTRADA PORTA

- ☐ RODA TRASEIRA
- ☐ CAIXA DE RODA

- ☐ TETO
- ☐ TETO SOLAR

- ☐ TAMPA COMBUSTÍVEL

LADO  
**DIREITO**  
PASSAGEIRO

- ☐ RODA TRASEIRA
- ☐ CAIXA DE RODA

- ☐ PORTA TRASEIRA
- ☐ MAÇANETA
- ☐ VIDRO
- ☐ ENTRADA PORTA

- ☐ PORTA DIANTEIRA
- ☐ RETROVISOR
- ☐ MAÇANETA
- ☐ VIDRO
- ☐ ENTRADA PORTA

- ☐ RODA DIANTEIRO
- ☐ CAIXA DE RODA

- ☐ PARA-BRISA

- ☐ CAPÔ

- ☐ FAROL (E)

- ☐ FAROL DE MILHA (E)

- ☐ GRADE
- ☐ EMBLEMA
- ☐ PARA-CHOQUE DIANTEIRO

- ☐ FAROL (D)

- ☐ FAROL DE MILHA (D)

- ☐ PORTA MALAS

- ☐ LANTERNA (E)

- ☐ VIDRO TRASEIRO

- ☐ LANTERNA (D)

- ☐ PARA-CHOQUE TRASEIRO
- ☐ ESCAPAMENTO

LIMPEZA  
**INTERNA**

- |  |  |                                      |  |   |
|--|--|--------------------------------------|--|---|
| <input type="checkbox"/> BANCO DIANTEIRO (E) | <input type="checkbox"/> CONSOLE CENTRAL | <input type="checkbox"/> PORTAS      | <input type="checkbox"/> PORTA MALAS     | <input type="checkbox"/> PERTENCES PESSOAIS |
| <input type="checkbox"/> BANCO DIANTEIRO (D) | <input type="checkbox"/> VOLANTE         | <input type="checkbox"/> PORTA LUVAS | <input type="checkbox"/> ESTEPE          |   |
| <input type="checkbox"/> BANCO TRASEIRO      | <input type="checkbox"/> VIDRO DIANTEIRO | <input type="checkbox"/> PEDAIS      | <input type="checkbox"/> VIDROS LATERAIS |   |
| <input type="checkbox"/> PAINEL FRONTAL      | <input type="checkbox"/> VIDRO TRASEIRO  | <input type="checkbox"/> TETO        | <input type="checkbox"/> ESPELHOS        |   |