
















Hướng Dẫn Các Việc Phải Hoàn Thành Ban Đầu

1. Bạn sẽ nhận được những gì?

- **Eng Breaking DVD:** Chương trình học Eng Breaking.

	Lesson 01 - Introducing Yourself	5/3/2017 10:15 PM	File folder	
	Lesson 02 - What kind of music do you like	5/3/2017 10:15 PM	File folder	
	Lesson 03 - Before Going to an Appoint...	5/3/2017 10:15 PM	File folder	
	Lesson 04 - A Lunar New Year Flight	5/3/2017 10:16 PM	File folder	
	Lesson 05 - Shopping	5/3/2017 10:16 PM	File folder	
	Lesson 06 - Dining Out	5/3/2017 10:16 PM	File folder	
	Lesson 07 - A Good Singer	5/3/2017 10:16 PM	File folder	
	Lesson 08 - In The Airport	5/3/2017 10:16 PM	File folder	
	Lesson 09 - Giving Directions	5/3/2017 10:16 PM	File folder	
	Lesson 10 - Asking Someone Out	5/3/2017 10:16 PM	File folder	
	Lesson 11 - The Clothes Shop Is Closed	5/3/2017 10:16 PM	File folder	
	Lesson 12 - Vacation to Canada	5/3/2017 10:16 PM	File folder	
	Canh bao Ban quyen Eng Breaking	4/28/2017 9:30 AM	PDF Document	216 KB
	Huong dan ban dau	1/3/2017 2:50 PM	PDF Document	278 KB
	Huong dan ban dau	1/3/2017 2:50 PM	Text Document	4 KB

- **Kế hoạch hành động:** Hướng dẫn chi tiết các bước cần thực hiện với mỗi ngày học.
- **Giáo trình tiếng Anh:** Bao gồm toàn bộ nội dung bài học.
- **Email hỗ trợ:** Cung cấp lộ trình chung và bản dịch giúp việc học của bạn trở nên dễ dàng hơn.

2. Bạn phải làm gì sau khi nhận được bộ chương trình?

Bước 1: Lưu trữ dữ liệu vào máy tính

Tạo một thư mục (folder) có tên Eng Breaking trên máy tính rồi lưu (copy) toàn bộ nội dung của DVD vào trong thư mục vừa tạo.

Lợi ích:

- Học ngay trên máy tính, không phải cho đĩa vào mỗi khi học.
- Đọc nội dung ngay trên ổ cứng, tốc độ đọc nhanh hơn, âm thanh nghe tốt hơn. Một số ổ đĩa DVD có tốc độ quay của ổ đĩa chậm dẫn tới việc nghe các file âm thanh bị rít.
- Lưu trữ dữ liệu lâu dài mà không sợ bị mất đĩa/ hỏng đĩa.

Học tiếng Anh không phải là việc bạn cố học thật nhanh cho xong, giống như việc cố chạy thật nhanh để về đích trong cuộc đua. Học tiếng Anh là cả một quá trình liên tục không ngừng nghỉ.

Lưu ý:

Khi đặt tên thư mục để lưu chương trình Eng Breaking bạn nên đặt tên là tiếng Việt không dấu ví dụ như: **Eng Breaking** hoặc **Hoc tieng anh**. Việc đặt tên thư mục là tiếng Việt có dấu sẽ dẫn tới việc thỉnh thoảng bạn sẽ không đọc được file *mp3, *pdf, ... do 1 số máy tính bị lỗi win/ cài đặt win bản lậu bị dính lỗi, không đọc được đường dẫn bằng tiếng Việt có dấu.

Bước 2: Thời gian dành cho việc học theo chương trình Eng Breaking

Các bài học của Eng Breaking được tổ chức và sắp xếp khoa học nhất cho người học:

- Bạn sẽ học mỗi chủ đề trong 1 tuần.
- Trong 7 ngày, bạn sẽ dành 6 ngày để học và 1 ngày hoàn toàn thư giãn, chuẩn bị tinh thần cho bài học tiếp theo.
- Bạn cần thực hiện theo đúng hướng dẫn chi tiết hàng ngày theo cuốn Kế Hoạch Hành Động.
- Ngoài ra, lộ trình tổng thể và bài dịch sẽ được gửi cho bạn qua email.

Trong trường hợp cần hỗ trợ, vui lòng để lại thông tin tại đây: <http://engbreaking.com/support/> hoặc email tới: support@x3english.com.

Và bây giờ, bạn đã sẵn sàng để bắt đầu nói tiếng Anh thật trôi chảy?

Hãy cùng bắt đầu nào!



Mike – Sáng lập Eng Breaking