

Руководство пользователя ПП

На рисунке 1 отображена главная страница и основной функционал ПП.

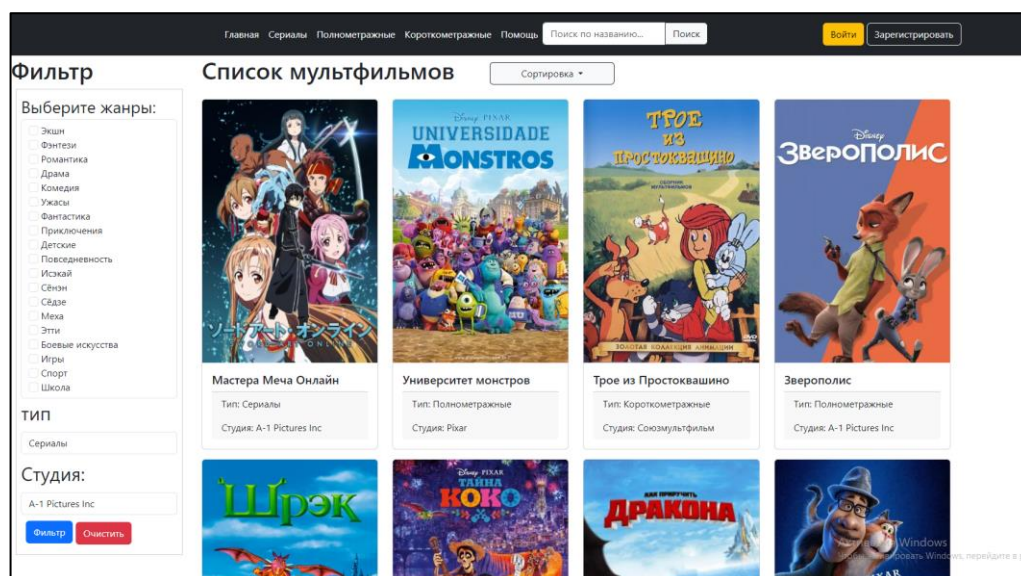


Рисунок 1 – Главная страница

При помощи навигационной панели можно отсортировать мультфильмы по трем категориям:

- сериалы;
- полнометражные;
- короткометражные.

На навигационной панели имеется поле «Поиск по названию», при помощи которого можно найти определенный мультфильм, или имеющий в название схожие буквы поиска. На рисунке 2 отображен пример поиска по буквам «оп».



Рисунок 2 – Поле поиска

На рисунке 3 отображен результат с совпадением поиска.

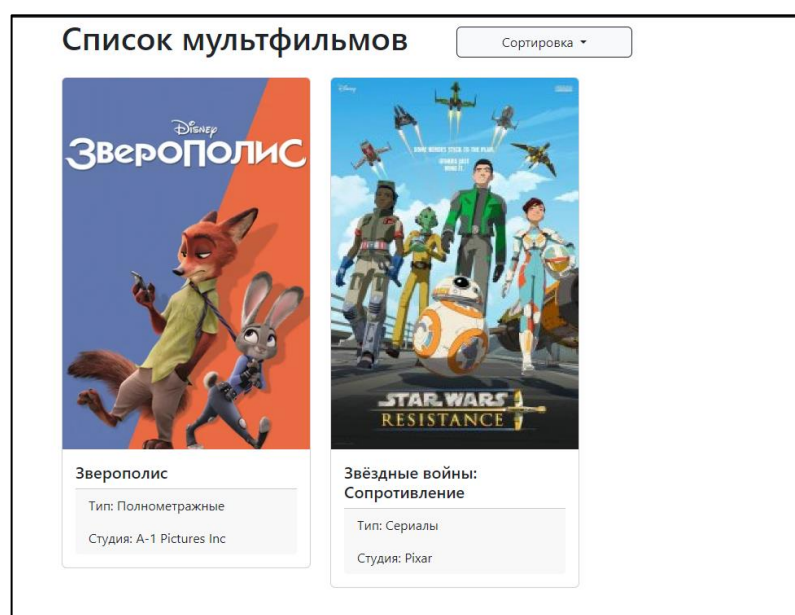


Рисунок 3 – Результат поиска

На рисунке 4 отображена сортировка всего списка мультфильмов по двум критериям:

- по названию, от А до Я;
- по дате, от новых к старым.

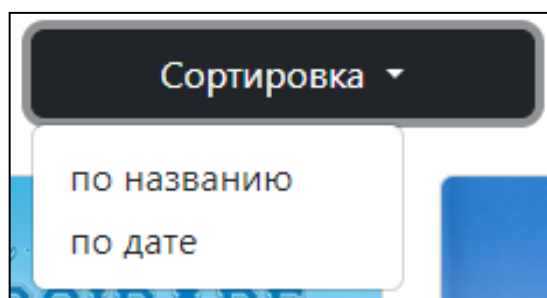


Рисунок 4 – Сортировка списка мультфильмов

На рисунке 5 отображен фильтр, при помощи которого можно отфильтровать список по 3 критериям:

- по жанрам, жанры не являются обязательными для выбора;
- по типу;
- по студиям.

Фильтр

Выберите жанры:

- ☐ Экшн
- ☐ Фэнтези
- ☐ Романтика
- ☐ Драма
- ☐ Комедия
- ☐ Ужасы
- ☐ Фантастика
- ☐ Приключения
- ☐ Детские
- ☐ Повседневность
- ☐ Исэкай
- ☐ Сёнэн
- ☐ Сёдзё
- ☐ Меха
- ☐ Этти
- ☐ Боевые искусства
- ☐ Игры
- ☐ Спорт
- ☐ Школа

ТИП

Сериалы

Студия:

A-1 Pictures Inc

Рисунок 5 – Фильтр для списка мультфильмов

Так же на навигационной панели есть кнопки, отвечающие за регистрацию и авторизацию пользователя. На рисунке 6 отображена страница регистрации нового пользователя.

Зарегистрировать

Name

Email

Password

Подтвердите Password

Рисунок 6 – Страница регистрации пользователя

На рисунке 7 отображена страница авторизации, если пользователь уже регистрировался.

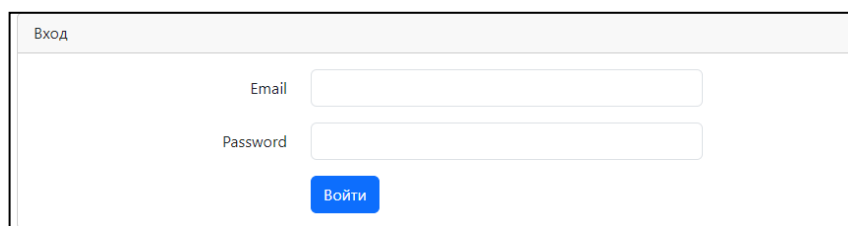


Рисунок 7 – Страница авторизации пользователя

На рисунке 8 отображена нумерация страниц мультфильмов и ссылка для перехода в раздел «О нас».

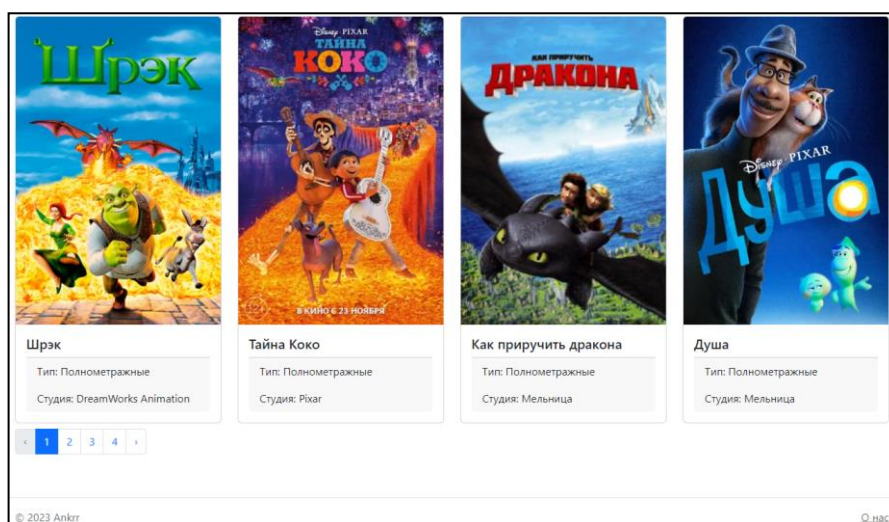


Рисунок 8 – Нижняя часть главной страницы

При помощи перехода на другие страницы, пользователь может ознакомиться со всем списком мультфильмов.

Для просмотра информации определенного мультфильма, необходимо нажать на мультфильм. На рисунке 9 отображена страница мультфильма.

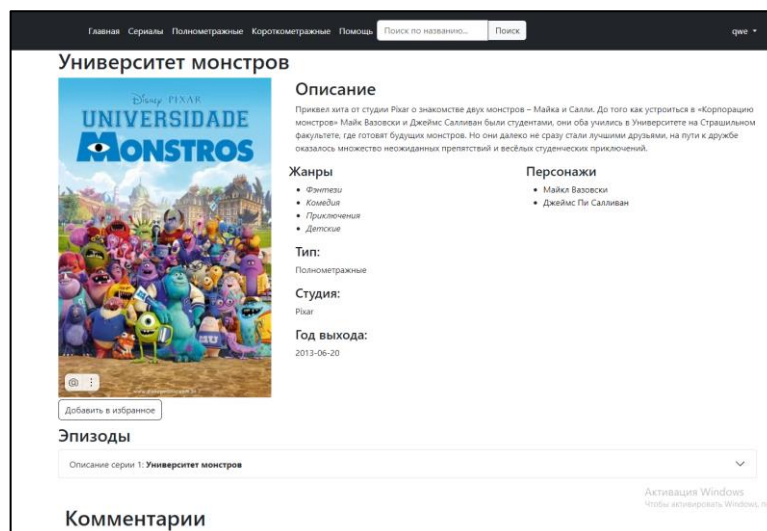


Рисунок 9 – Страница с информацией о мультфильме

Здесь можно как ознакомиться детальней с информацией, так и взаимодействовать с мультфильмом:

- название мультфильм;
- описание;
- жанры;
- персонажи;
- тип;
- студия;
- год выхода;
- описание сюжета или серий;
- картинка;
- просмотр видео, которое находится в описании сюжета;
- просмотр комментариев от других пользователей;
- оставить свой комментарий.

На рисунке 10 отображен один комментарий и поле для написания своего комментария, писать комментарии может только зарегистрированный пользователь.

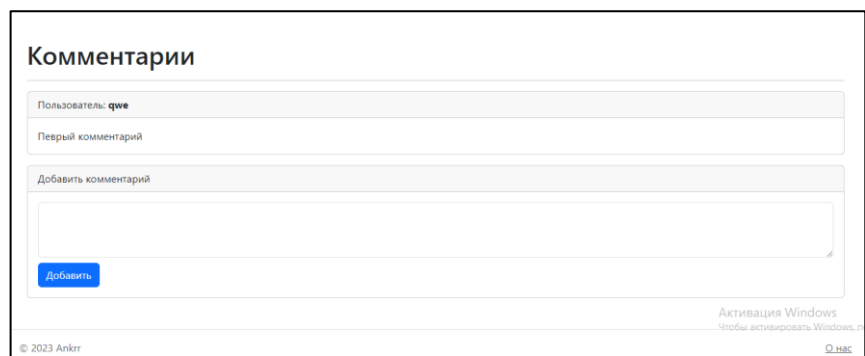


Рисунок 10 – Комментирование мультфильма

Для просмотра видео необходимо раскрыть описание серии. На рисунке 11 отображена страница с просмотром видео.

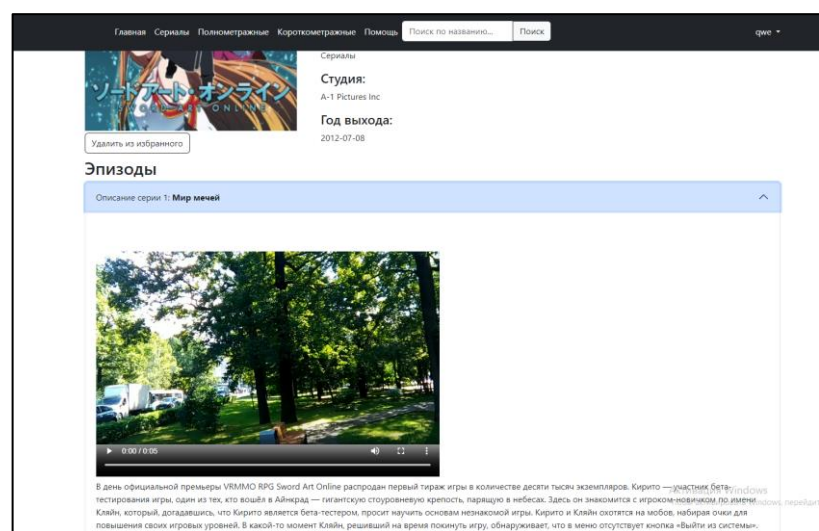


Рисунок 11 – Комментирование мультфильма

Так же можно ознакомиться с информацией о персонаже, если нажать на него имя и фамилию. На рисунке 12 отображена страница с информацией о персонаже.

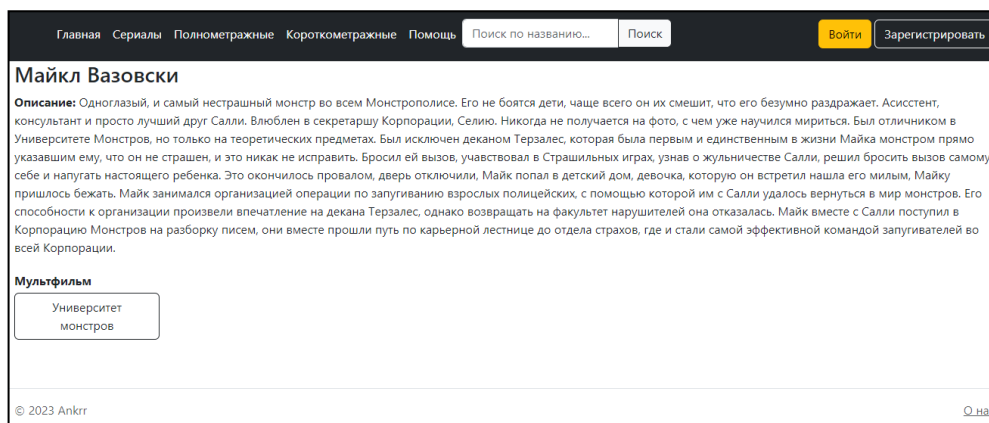


Рисунок 12 – Страница с информацией о персонаже

На данной странице можно узнать:

- имя, фамилию и отчество, если оно есть, персонажа;
- описание или интересные факты о персонаже;
- из какого мультфильма персонаж.

Что бы вернуться обратно, необходимо нажать на название мультфильма, или вернуться при помощи навигационной панели.

На рисунке 13 показано, пользователь может зайти в профиль для редактирования своих данных и посмотреть избранные мультфильмы, для этого необходимо на навигационной панели нажать на логин пользователя и выбрать в выпадающем списке «профиль».

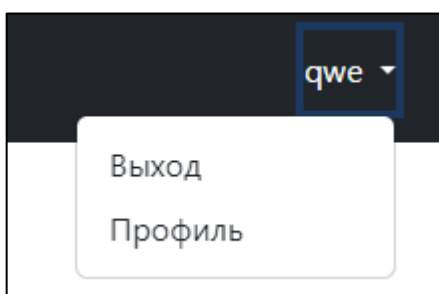


Рисунок 13 – Страница с информацией о персонаже

На рисунке 14 отображена страница профиля пользователя.

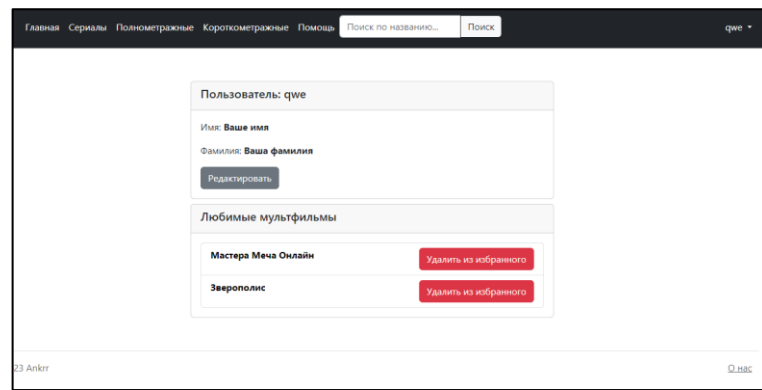


Рисунок 14 – Страница с информацией о персонаже