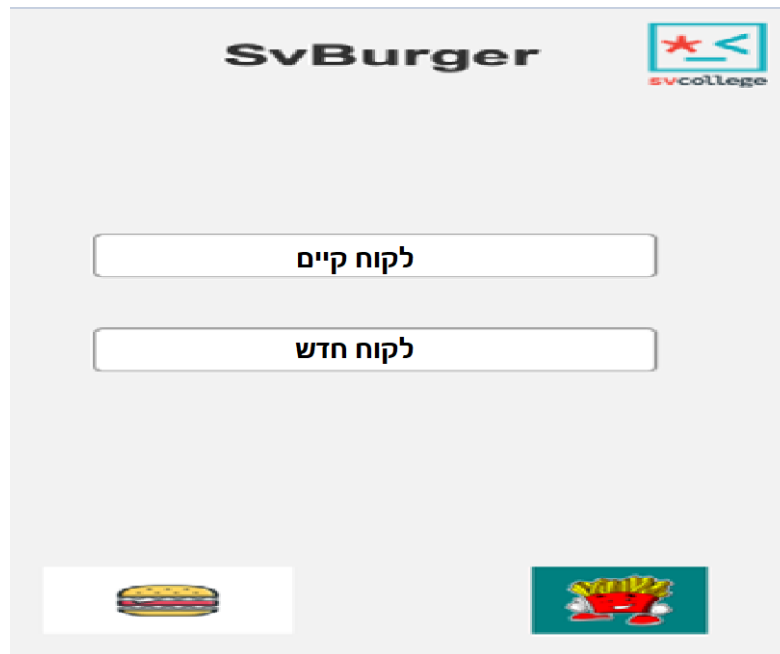


מסמך אפיון SvBurger

תוכנה זו מותקנת על כל שולחן במסעדת SvBurger ומאפשרת הזמנת מנות בקלות ללא צורך בעזרת מלצר

1. עמוד כניסה:

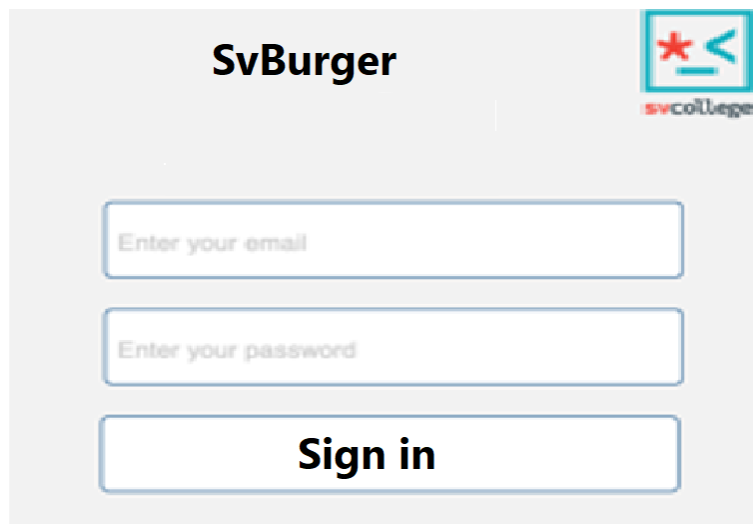


1.1 בלחיצה על "לקוח קיים" האפליקציה תעביר את המשתמש לעמוד SignIn

1.2 בלחיצה על "לקוח חדש" האפליקציה תעביר את המשתמש לעמוד SignUp

2. עמוד SignIn

עמוד זה יישמש לצורך כניסה מאובטחת לשירותי הזמנת הארוחות בSvBurger

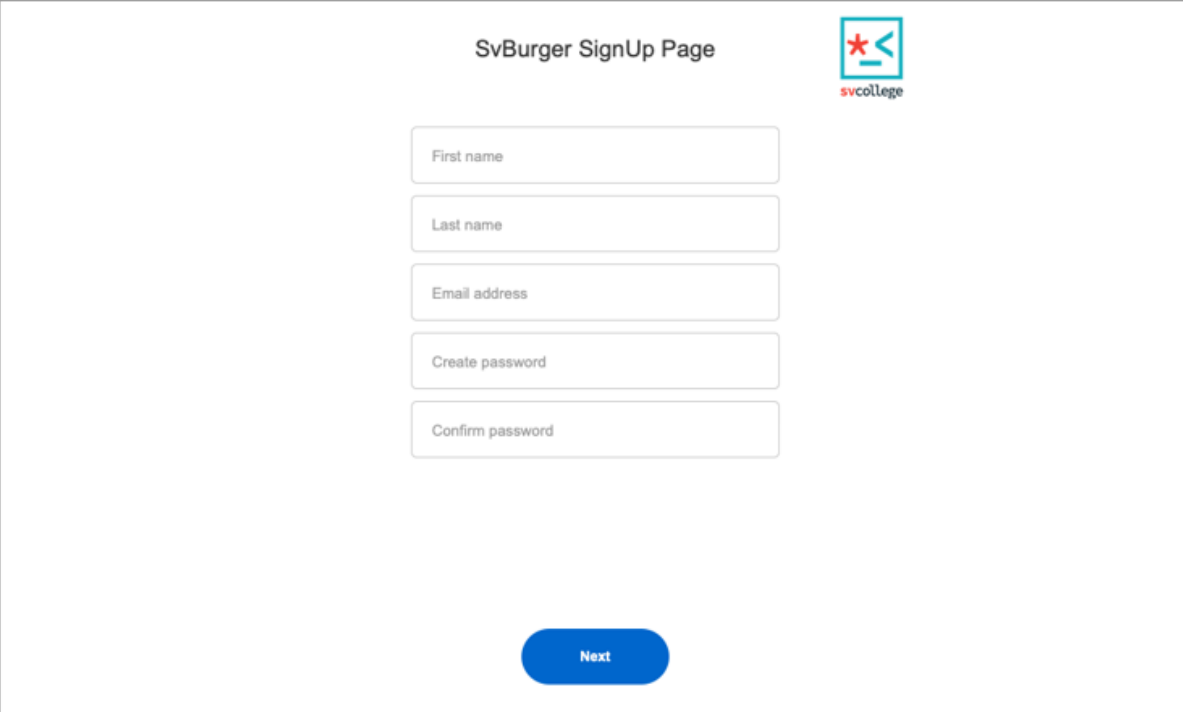


The image shows a login form for SvBurger. At the top left is the text "SvBurger" in a bold, black font. At the top right is a logo consisting of a blue square with a red star and a blue less-than sign, with the text "svcollege" in red below it. Below the header, there are three input fields: the first is labeled "Enter your email", the second is labeled "Enter your password", and the third is a button labeled "Sign in".

- 2.1 שדה מייל: השדה מקבל כתובת מייל תקינה מאחד המיילים הבאים Gmail או Yahoo
- 2.2 שדה סיסמה: הסיסמה חייבת להיות תואמת לזו שהוזמנה בעמוד הרישום
- 2.3 לאחר לחיצה על Sign In תפתח את התפריט

3. עמוד SignUp:

עמוד זה יישמש כרישום משתמשים חדשים לשירותי SvBurger



3.1.1 שם פרטי (רשות): חייב להיות בין 2-20 תווים

3.1.2 שם משפחה (רשות): חייב להיות בין 2-20 תווים

3.1.3 מייל (חובה): חייב להיות עם סיומת של "@ " ושייך לאחד משירותי המייל הבאים (Gmail, yahoo)

3.1.4 סיסמה (חובה): הסיסמה חייבת לכלול תווים מיוחדים ונוע בין 10-2.


3.1.5 אישור סיסמה (חובה): אישור סיסמה חייב להיות תואם לשדה "סיסמה".

3.1.6 לחיצה על next תוביל לעמוד התפריט. במידה שאחד משדות החובה לא הוזן תקפוץ הודעה: "יש למלא את כל שדות החובה". במידה שאחד השדות הוזן בצורה שגויה תקפוץ הודעה: "יש להזין את הערכים בשדות בצורה תקינה"


כפתור Next: יעביר אל הלקוח לעמוד SignIn, ובנוסף יעדכן את db בהתאם לפרטים שנשלחו (מפורט בסוף מסמך האפיון).

4. תפריט:






בתפריט תופיע רשימה של מנות המסעדה עם תמונה המתארת את המנה. לחיצה על המנה תוביל לעמוד תשלום.



SvBurger



svcollege
שלום: אורח

	ארוחת המבורגר + צ'יפס ושתייה 59 ש"ח
	ארוחת ילדים: שניצל + שתייה 39 ש"ח
	המבורגר 220 גרם 45 ש"ח
	Sv-vegan המבורגר טבעוני לכי אנחנו חייבים..
	צ'יפס הבית

יצירת DB :

1. מאגר המידע יהיה ב-mongoDB.
2. שם מאגר המידע יהיה SVBurgerDB.
3. סכמה (תבנית) של לקוח:
 - שם פרטי
 - שם משפחה
 - כתובת אימייל
 - סיסמה

+

ארכיטקטורת שרת-לקוח

