



METROVALORES

CASA DE VALORES S.A.

Cumplimos tus objetivos financieros



Informe Semanal de Renta Variable










Mercado de Valores – Ecuador

7 – 11 julio, 2025

**Av. República de El Salvador N34-229 y Moscú
Edif. San Salvador, Quito – Ecuador**

**www.metrovalores.com.ec
(02) 2266 400 / 098 3139 844
info@metrovalores.com.ec**

Precios de acciones:

Emisor	Última transacción	Precio	Variación semanal	Precio cierre 2024
 Banco Bolivariano	4/jul/25	\$ 1.10	→ 0.0%	\$ 0.95
 Produbanco <small>Grupo Promerica</small>	11/jul/25	\$ 0.80	↓ -5.9%	\$ 0.86
 banco del austro	11/jul/25	\$ 0.35	↓ -7.9%	\$ 0.40
 Banco Guayaquil	10/jul/25	\$ 1.31	↑ 2.3%	\$ 1.18
 BANCO PICHINCHA	11/jul/25	\$ 90.00	→ 0.0%	\$ 80.00
 BBPC	27/jun/25	\$ 50.00	→ 0.0%	\$ 35.05
 BVG Bolsa de Valores Guayaquil	2/jul/25	\$ 1.45	→ 0.0%	\$ 0.96
 BVQ BOLSA DE VALORES DE QUITO	11/jul/25	\$ 3.26	→ 0.0%	\$ 2.90
 Brik  <small>URIBE & SCHWARTZ</small>	26/jun/25	\$ 500.00	→ 0.0%	\$ 450.00
 Cervecería Nacional	9/jul/25	\$ 40.00	↓ -25.9%	\$ 46.00
 CORPORACIÓN FAVORITA	11/jul/25	\$ 1.85	→ 0.0%	\$ 1.90
 HOLCIM	11/jul/25	\$ 45.00	↓ -8.2%	\$ 43.00
 Ales	10/jul/25	\$ 0.56	→ 0.0%	\$ 0.56
 INVERSANCARLOS S.A.	9/jul/25	\$ 2.60	↓ -3.7%	\$ 2.80
 SAN CARLOS	27/jun/25	\$ 0.65	→ 0.0%	\$ 0.60
 ETF FONDO DE INVERSIÓN COTIZADO FIDUCIA	11/jul/25	\$ 1.04	↑ 0.2%	NA

Suscríbete a este reporte:

Otros reportes:


* Inversión mínima para
renta variable: \$ 1.000

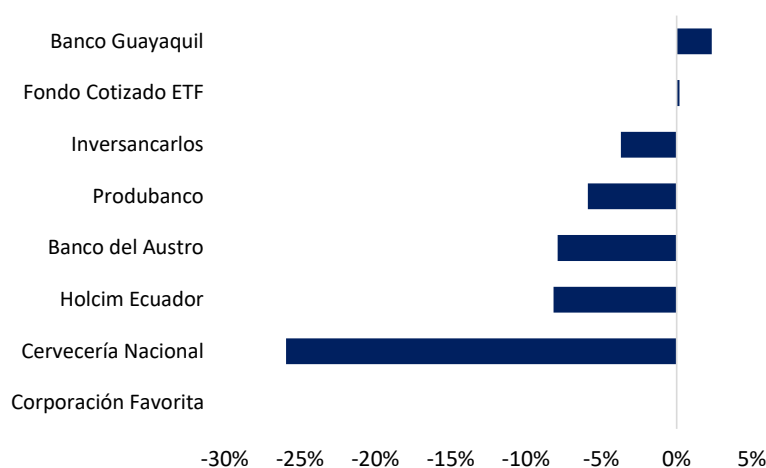
Resumen de renta variable:

Resumen	Esta semana	Cambio
Valor efectivo acciones	1,977,289	+5.9%
Acciones negociadas	1,089,235	0.0%
Valor efectivo cuotas part.	1,524,826	+47.6%
Cuotas part. negociadas	411,988	+3121.2%
Número de transacciones	192	+18.5%
Número de emisores	15	-6.3%

Esta semana (entre 7 jul - 11-jul) se negoció un valor efectivo de **\$2.0 millones en acciones**, lo que representa un cambio de **+5.9%** frente a la semana anterior.

Además, se negoció un valor efectivo de **\$1.5 millones en cuotas de participación** de fondos cotizados, lo que representa un cambio de **+47.6%** frente a la semana anterior.

Cambio en el precio de cierre semanal

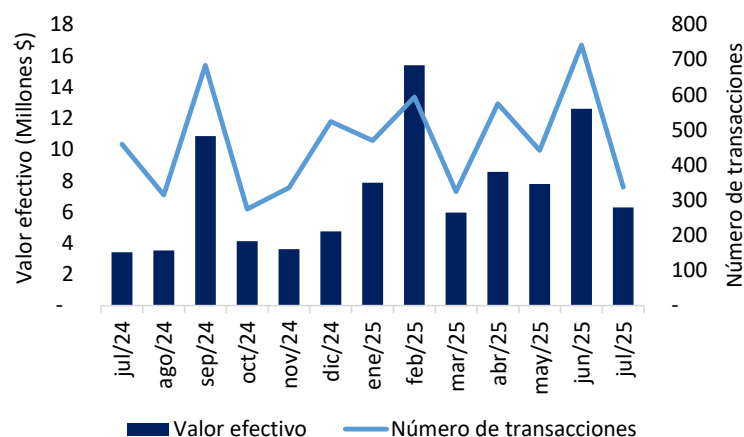


Esta semana, los precios de cierre de 2 emisores mostraron variación positiva, mientras que los precios de 5 emisores decrecieron. 8 empresas cotizadas no mostraron variación en sus precios.

La acción con mayor cambio positivo en su precio de cierre fue **Banco Guayaquil con +2.3%**. Por otro lado, la acción con el mayor cambio negativo en su precio de cierre fue **Riogrande riverforest con -25.9%**.

La tabla inferior contiene información más detallada acerca de cambios en precios por empresa.

Valor efectivo y transacciones por mes



A lo largo de este mes (hasta 11-jul), se ha negociado un valor efectivo de **\$6.3 millones en 337 transacciones** de renta variable.

En los últimos 12 meses completos (jul-24 a jun-25) se han negociado **\$88.6 millones**, lo que representa un cambio de **+71.4%** frente a lo negociado en el mismo periodo un año atrás (jul-23 a jun-24), \$52.2 millones.

En los últimos 13 meses (jul-24 a jul-25), el mes con mayor volumen de valor efectivo negociado fue feb-25 con **\$15.4 millones en 594 transacciones**.

Cambios en precios de las 20 acciones más negociadas esta semana

Empresa	Valor efectivo	Precio promedio	Precio de cierre	Cambio semanal	Cambio anual	Empresa	Valor efectivo	Precio promedio	Precio de cierre	Cambio semanal	Cambio anual
Corporación Favorita	1,465,248	1.85	1.85	0.0%	-2.6%	Mutualista Pichincha	11,800	100.00	100.00	0.0%	0.0%
Colectivo Vanguardia	1,109,500	100.00	100.00	0.0%	0.0%	Cervecería Nacional	10,630	47.00	40.00	-25.9%	-13.0%
Cotizado ETF	415,326	1.04	1.04	+0.2%	0.0%	Banco del Austro	4,438	0.35	0.35	-7.9%	-12.5%
Inversancarlos	252,058	2.63	2.60	-3.7%	-7.1%	La Cumbre F. Peakforest	3,500	14.00	14.00	0.0%	+16.7%
Banco	85,815	0.83	0.80	-5.9%	-7.0%	Natluk	92	7.70	7.70	0.0%	0.0%
Guayaquil	56,842	1.29	1.31	+2.3%	+11.0%						
Valores Quito	43,153	3.26	3.26	0.0%	+12.4%						
Pichincha	17,700	85.14	90.00	0.0%	+12.5%						
Holcim Ecuador	14,030	44.00	45.00	-8.2%	+4.7%						
Empresas Ales	11,983	0.56	0.56	0.0%	0.0%						

Descargo de responsabilidad:

Este documento es únicamente con fines informativos. La información contenida en el mismo se basa en las ofertas de inversión de Metrovalores Casa de Valores S.A., así como en las ofertas proporcionadas por las casas de valores del Ecuador y las Bolsas de Valores de Quito y Guayaquil.

Las emisiones estructuradas por Metrovalores Casa de Valores S.A. están sujetas a nuestra recomendación de inversión, la cual depende del perfil de cada inversionista. Por lo tanto, se recomienda revisar detenidamente el informe de inversión correspondiente.

Los productos mencionados en este documento pueden no ser adecuados para todos los tipos de inversionistas; su valor y los ingresos que generen pueden fluctuar y/o ser afectados negativamente por las tasas de cambio, tasas de interés y otros factores.

Los rendimientos históricos no deben considerarse como una indicación o garantía de rendimientos futuros, y no se realiza ninguna representación o garantía, ya sea expresa o implícita, con respecto a los rendimientos futuros. Queda prohibida la reproducción total o parcial de este informe sin la autorización expresa de Metrovalores Casa de Valores S.A.



Cumplimos tus objetivos financieros

Nuestros servicios:

Corretaje de
valores



Finanzas
corporativas



Administración
de portafolios



¡Contáctanos!

Nosotros:

Nuestra experiencia

30
años

Valor negociado

A mayo 2024:
\$180.29 millones

A mayo 2025:
\$170.45 millones

No. de transacciones

A mayo 2024:
1210 transacciones

A mayo 2025:
1651 transacciones