



PROGRAMMA **ARNALDO**

Tamagolem

A.A 2020/21

TamaGolem

Il delicato *Equilibrio del Mondo* si basa da sempre sull'interazione fra le diverse forze naturali, dalle più miti alle più distruttive. Ogni elemento in natura ha i suoi punti forti e le sue debolezze, caratteristiche che mantengono il nostro Universo stabile e sicuro.

Da migliaia di anni, *L'Accademia* studia le tecniche per governare tali elementi: utilizzando alcune pietre particolari e dandole in pasto a strane creature denominate TamaGolem, infatti, è possibile conservare il potere degli elementi per liberarlo al bisogno.

Gli allievi dell'Accademia, per questo motivo, sono soliti sfidarsi in combattimenti clandestini fra TamaGolem. L'abilità dei combattenti, in questo caso, sta nella scelta delle giuste Pietre degli Elementi in modo che lo scontro abbia il risultato sperato. Tale scelta non è scontata, poiché gli *Equilibri del Mondo* sono mutevoli, e possono modificarsi radicalmente da una battaglia all'altra.

Solamente il TamaGolem che resiste fino alla fine decreta la vittoria del proprio combattente.

Specifiche del programma



Il programma che dovete implementare permette a due giocatori di sfidarsi in un combattimento fra TamaGolem. Per “giocare”, l'utente deve comunicare al programma l'inizio di una nuova partita. Ogni partita si divide in tre fasi:

1. La prima è di *setup*, non richiede l'interazione dell'utente e il risultato non viene rivelato. Serve a stabilizzare gli equilibri fra le forze del Mondo, ossia a stabilire il funzionamento delle interazioni fra gli elementi per quella specifica partita.
2. La seconda comprende lo *Scontro fra i due giocatori*, secondo meccaniche che verranno spiegate nelle diapositive successive.
3. La fase finale prevede la *dichiarazione del vincitore*, e l'eventuale *rivelazione dell'Equilibrio del Mondo* (vedi slide successive).

Il programma, infine, chiede all'utente se vuole *iniziare* una *nuova partita* o se intende *terminare* l'esecuzione dello stesso.

L'Equilibrio del Mondo



All'inizio di ogni nuova partita l'Universo stabilisce casualmente le regole che governano le interazioni fra le forze naturali. L'insieme di queste interazioni è detto *Equilibrio del Mondo*.

Definire questo *Equilibrio* è ciò che deve fare il programma durante la Fase 1.

Come già detto, l'*Equilibrio* non è noto ai giocatori, e la sua creazione avviene "in background" all'inizio di una partita. Nonostante ciò, l'*Equilibrio* è fondamentale per definire l'esito degli scontri durante la fase di combattimento.

L'*Equilibrio* coinvolge tutti gli elementi presenti nella partita. Il numero di elementi N è arbitrario, può essere deciso dai programmatori e influenza direttamente la difficoltà del gioco. Tuttavia, affinché esista l'equilibrio, N deve essere almeno pari a 3; al contrario, valori di N superiori a 10 potrebbero rendere la partita impossibile per un umano non allenato.)

Creazione dell'*Equilibrio*



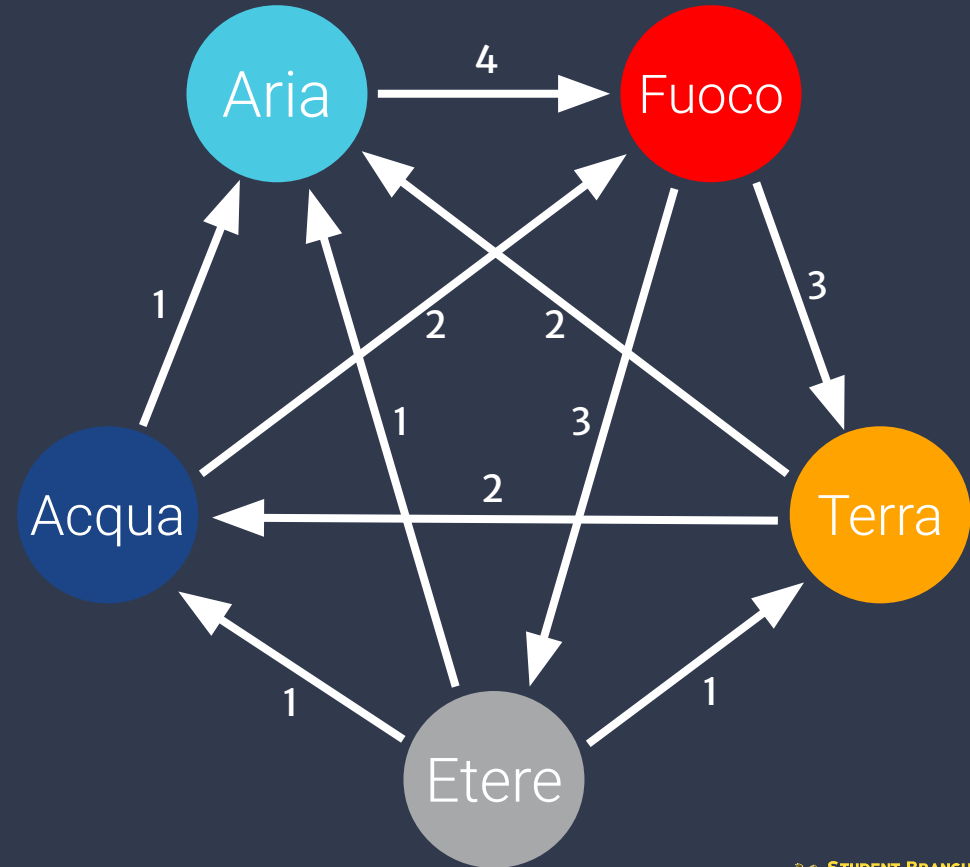
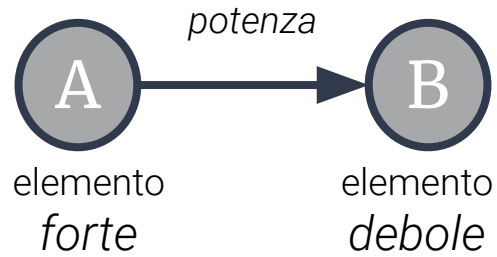
Una volta definiti gli elementi in gioco, l'*Equilibrio* viene generato in maniera pseudo-casuale, facendo attenzione che vengano rispettate le seguenti regole:

- Dati due elementi **differenti**, la loro interazione non è mai **nulla**.
- In particolare, per ciascuna coppia di elementi, **uno** solo dei due svolgerà il ruolo di elemento **forte**, mentre **l'altro** sarà l'elemento **debole**. (Questi ruoli non si modificano nel corso della partita.)
- Dati due elementi **uguali**, la loro interazione è sempre nulla. $DMG=0$
- L'interazione di due elementi è caratterizzata da uno specifico valore, detto **potenza dell'interazione** (o anche solo **potenza**). (Anch'esso non si modifica durante la partita.)
- Per ciascun elemento, la somma delle **potenze** delle interazioni in cui tale elemento è forte è uguale alla somma delle potenze delle interazioni in cui è debole (**proprietà fondamentale dell'*Equilibrio***).

Trovare l'algoritmo migliore per generare l'*Equilibrio* è la sfida che voi programmatori dovrete affrontare per implementare la Fase 1.

Esempio:
Equilibrio con 5 elementi

Legenda:








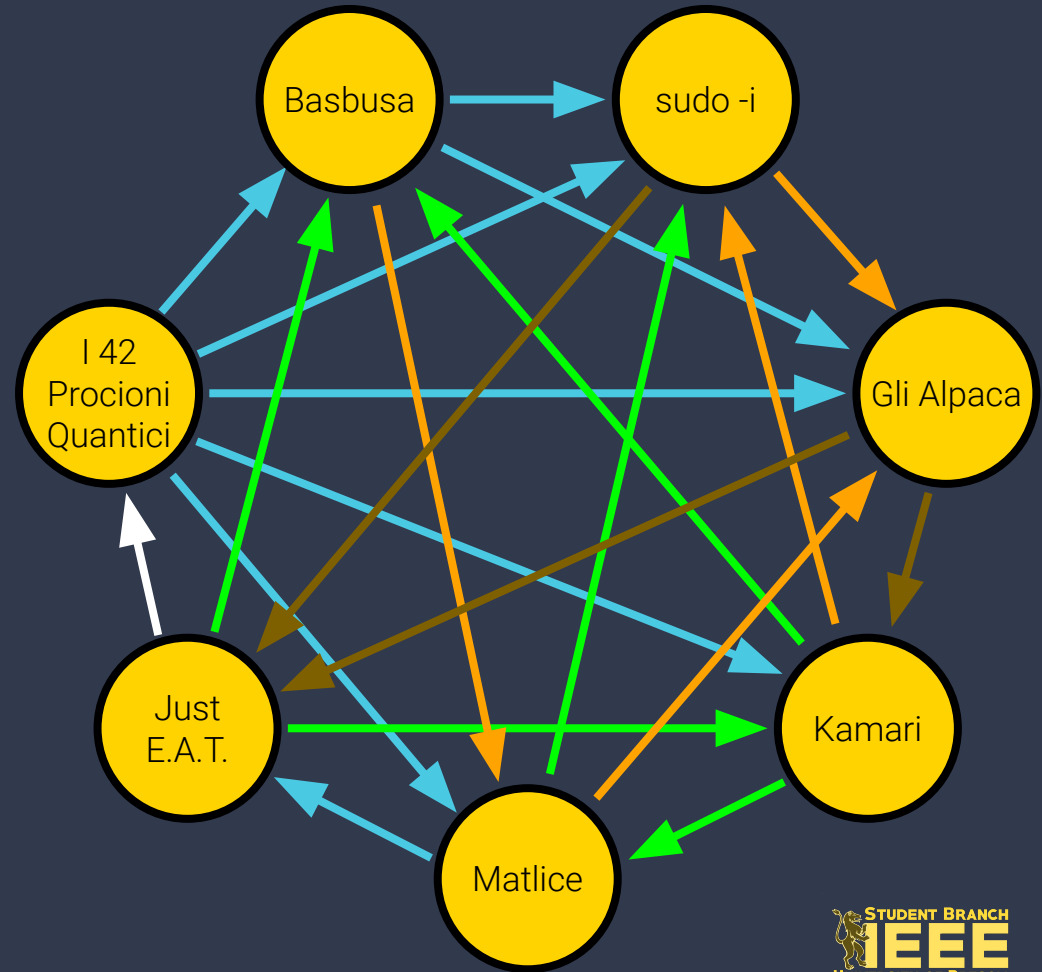
Esempio 4.2.2

Equilibrio con 7 elementi

I sette tondi in cerchio rappresentano sette elementi, a prescindere dai nomi, che interagiscono secondo le frecce.

Legenda dei valori delle frecce:

- 1 
- 2 
- 3 
- 4 
- 5 



Panoramica dello Scontro



Una volta che è stato costruito l'*Equilibrio* comincia la fase dello *Scontro*. Per la fase dello scontro, in generale succede che:

- Ogni giocatore ha a disposizione una quantità G fissata di TamaGolem, che può evocare nel corso dello *Scontro*.
- Ogni TamaGolem può ingurgitare fino a P pietre degli elementi, ossia pietre speciali caratterizzate dal loro legame con uno (e **un solo**) degli N elementi.
- Può scendere in campo solo un TamaGolem per giocatore alla volta. I due TamaGolem in campo si sfideranno scagliando uno contro l'altro pietre degli elementi.
- Due pietre scagliate l'una contro l'altra scatenano il potere dei relativi elementi, che interagiscono secondo l'*Equilibrio* generato nella Fase 1. L'elemento debole causa dei danni al TamaGolem che l'ha scagliato.
- Quando un TamaGolem subisce un certo numero massimo di danni, denominato *Vita* del TamaGolem, viene eliminato dallo scontro. Il rispettivo giocatore deve quindi evocarne un altro.
- Chi perde G TamaGolem è considerato sconfitto. L'altro giocatore è il vincitore.

Struttura dello Scontro



Lo scontro ha la seguente struttura:

1. Viene decretato il **primo giocatore**, d'ora in poi denotato con **A**.
2. Il **giocatore A schiera il primo TamaGolem**, seguendo le regole per l'*evocazione* di un *TamaGolem* (spiegate più avanti).
3. Dopodichè, il **giocatore B fa lo stesso**.
4. I due **TamaGolem cominciano un turno**:
 - Essi scagliando la pietra del turno l'uno contro l'altro: i due elementi interagiscono.
 - Il TamaGolem che ha scagliato l'elemento debole fra i due subisce un numero di danni pari alla *potenza dell'interazione* fra i due elementi, e la sua *Vita* diminuisce.
5. **Se un TamaGolem ha raggiunto un valore di Vita nullo o negativo, allora:**
 - Quel **TamaGolem è eliminato dal gioco**.
 - **Se possibile**, il relativo giocatore segue la fase di *evocazione* del nuovo TamaGolem.**Altrimenti, se il TamaGolem ferito ha ancora Vita positiva:**
 - Viene **segnalato ai giocatori il numero di danni inflitti al TamaGolem** in quel turno.

Se nessun giocatore è stato decretato vincitore, si torna al passo 4.

Evocazione di un TamaGolem



La procedura di **evocazione** di un TamaGolem è una sottofase della **fase 2** che ricorre più volte durante lo scontro. In generale l'*evocazione* interrompe lo *Scontro* ogni qualvolta sia necessario schierare in campo un nuovo TamaGolem da parte di un giocatore, **evento che si verifica quando il TamaGolem precedente del giocatore è eliminato dallo Scontro.**

L'*evocazione* si verifica solo **se il giocatore ha ancora TamaGolem disponibili**, ossia il numero di TamaGolem eliminati è strettamente inferiore a G. In caso **affermativo**:

1. Un nuovo TamaGolem viene selezionato per la fase dell'*evocazione*; la sua *Vita* viene inizializzata al valore massimo V.
2. Il giocatore seleziona esattamente P pietre degli elementi da far mangiare al TamaGolem, fra quelle a sua disposizione. Le pietre selezionate verranno scagliate ciclicamente finché il TamaGolem resterà in vita.
3. Il TamaGolem viene schierato in campo, l'*evocazione* termina e lo *Scontro* può procedere.

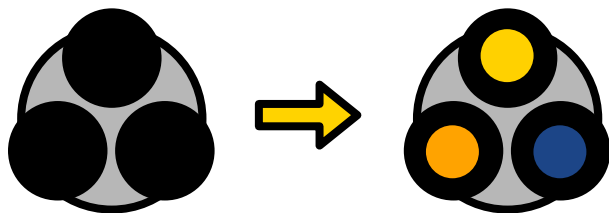
In caso **negativo**, invece:

1. Il giocatore con G TamaGolem eliminati è considerato sconfitto.
2. L'altro giocatore è decretato vincitore.

Caricamento delle Pietre



Sottofase di evocazione




Esempio di caricamento di un TamaGolem
con $P = 3$ pietre degli elementi.

Durante la sottofase di evocazione, il giocatore attivo seleziona un set di P pietre fra quelle disponibili.

Questo set verrà quindi assegnato al TamaGolem e **non potrà più essere modificato** (né durante lo scontro né durante le successive evocazioni) e resterà in gioco finché il TamaGolem non verrà eliminato.

Le pietre selezionate per il set verranno sottratte da una scorta comune ad entrambi i giocatori; tale scorta, all'inizio della partita, prevede un totale di S pietre (calcolato secondo una formula che verrà mostrata più avanti).

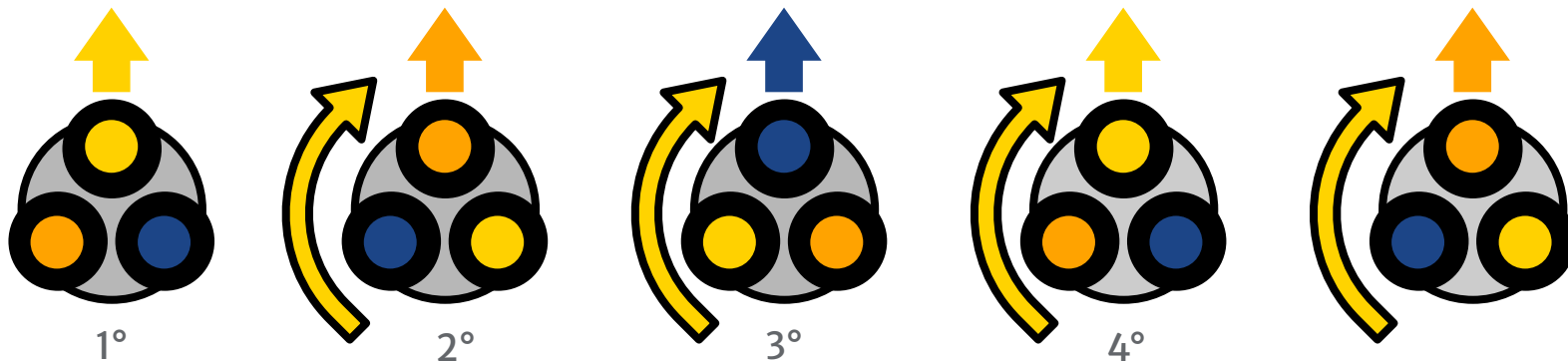
Esempio: $S = 15$
(con $N=5$, $P=3$ e $G=2$)



Liberazione delle Pietre



Fase 2 - Scontro



Come già anticipato, la particolare conformazione dell'apparato digerente dei TamaGolem permette a queste creature di "sputare" le pietre degli elementi in maniera **ciclica**, finché essi restano in vita. Può succedere, perciò, che un TamaGolem ripeta più di una volta la sequenza di pietre a lui assegnata, anche contro avversari differenti.

Finale



All'eliminazione dell'ultimo TamaGolem del giocatore sconfitto, si entra nella **fase finale**.

Questa fase prevede la **dichiarazione** del vincitore della partita, secondo le regole mostrate nelle slide precedenti, e la **rivelazione** dell'intero *Equilibrio*.

La rivelazione può essere fatta (ad esempio) visualizzando la lista di tutte le interazioni possibili fra i vari elementi, oppure attraverso una matrice. La scelta è libera, ma deve prevedere unicamente output da linea di comando.

Note:

- Deve essere possibile incominciare una nuova partita senza dover azzerare l'esecuzione del programma.
- Non è richiesta alcuna memorizzazione delle partite passate, dei giocatori o dei vecchi *Equilibri* generati.
- Non è richiesto il calcolo di alcun punteggio per i giocatori, ma solamente chi è il giocatore vincente e chi quello sconfitto.

Note sui parametri



Alcune note sui parametri citati nelle slides precedenti:

- N, G, P, S, V sono quantità intere e positive.
- La scelta del numero di elementi è arbitraria; si consideri che:
 - $3 \leq N \leq 5$ per una partita di livello facile (anche se $N=3$ ha poco senso).
 - $6 \leq N \leq 8$ per una partita di livello intermedio.
 - $9 \leq N \leq 10$ per una partita di livello difficile.
 - Altri valori di N potrebbero compromettere le meccaniche di gioco.
- Il numero di TamaGolem, in genere, vale $G = \lceil (N - 1)(N - 2) / (2 * P) \rceil$. È possibile diminuire (aumentare) G per incrementare (decrementare) la difficoltà di gioco.
- Il numero di pietre vale $P = \lceil (N + 1) / 3 \rceil + 1$.
- La quantità di pietre nella scorta comune vale $S = \lceil (2 * G * P) / N \rceil * N$. In particolare, per ciascun elemento sono presenti $S / N = \lceil (2 * G * P) / N \rceil$ pietre.
- V è arbitrario. Ad esempio, $V = 10$.
- Sia W l'insieme di tutti i valori di *potenza dell'interazione* presenti nell'*Equilibrio*. Allora vale:
 - $\sup(W) \leq V$, oppure -se riuscite- $\sup(W) = V$.
 - $\inf(W) \geq 1$ (escluse le interazioni fra un elemento e se stesso).

Esempio di gioco

Siano stati stabiliti i seguenti valori:

$N = 5$

$G = 2$

$P = 3$

$S = 15$

$V = 5$

e considero l'*Equilibrio* a cinque elementi mostrato nell'Esempio 4.2.1.

Si noti che questi valori non soddisfano a pieno tutte le richieste sui parametri (perché?).



Xing è stato scelto come primo giocatore. Durante la prima *evocazione*, nutre il suo TamaGolem con una pietra di Fuoco e due pietre d'Acqua.

Tocca a Yang, che nella sottofase *evocazione* fornisce al suo TamaGolem pietre di Aria, Fuoco e Terra.

Inizia lo **scontro**: entrambi i TamaGolem scagliano la prima pietra. L'Aria ha il sopravvento sul Fuoco, infliggendo 4 danni al TamaGolem di Xing.

Nel **secondo turno** l'Acqua vince sul Fuoco, infliggendo 2 danni al TamaGolem di Yang. Al **terzo turno**, il programma avvisa Xing che il suo TamaGolem ha perso tutti i suoi punti *Vita*, senza però specificare la *potenza dell'interazione* tra Acqua e Terra.

Xing è chiamato a svolgere una nuova *evocazione*: seleziona quindi Terra, Aria e Fuoco. In questo modo, vince i due turni successivi.

Commette però un errore, dando a Yang la possibilità di *evocare* un TamaGolem prima del turno in cui Xing lancerà la pietra di Fuoco. Yang, che ha appreso le leggi dell'*Equilibrio*, seleziona Aria, Acqua ed Etere e vince la partita.

Modalità di consegna



Una volta terminato il programma, esso dovrà essere caricato su piattaforma GitHub tramite l'account del responsabile del gruppo, all'interno di una nuova repository.

La repository dovrà chiamarsi "PgAr2021_NomeGruppo_TamaGolem", con il nome del vostro gruppo in *capitalized camel case* al posto della stringa "NomeGruppo". Tale repository dovrà contenere l'intero progetto *Eclipse* (o di un altro IDE) del vostro gruppo con le eventuali dipendenze, in modo che poi si possa clonare e sia già funzionante.

L'intero progetto è da consegnare entro la data sotto riportata. Eventuali modifiche successive all'orario di consegna non verranno accettate.

Scadenza di consegna:
ore 23.59, venerdì 14 maggio 2021

Note sulla valutazione



Oltre a valutare - come di consueto - il programma nel suo complesso, verranno valutate nello specifico le seguenti caratteristiche:

- Presenza di documentazione.
- **Progettazione** del software, struttura complessiva del codice e suddivisione in classi.
- Ideazione e implementazione dell'**algoritmo** per la creazione dell'*Equilibrio*, in particolare modo dal punto di vista dell'efficienza.
- Utilizzo delle **strutture dati** adatte per gestire alcune parti del programma.
- Comodità di **interazione** con l'utente, chiarezza nella visualizzazione dei dati e facilità d'inserimento di input durante la fase 2.
- **Rappresentazione** dell'*Equilibrio* durante la fase finale.
- **Solidità** del programma di fronte a scelte "peculiari" dell'utente (ossia: quanto è a prova di idiota il vostro codice? Avete previsto *tutti* i casi particolari?).
- Eventuali scelte di **implementazione** originali e interessanti che migliorino l'efficienza e l'esperienza dell'utente.
- Utilizzo corretto di Git e GitHub.



- Che cosa sono quelle parentesi quadre “incomplete” nelle formule dei parametri?
https://en.wikipedia.org/wiki/Floor_and_ceiling_functions
- Guida pratica per Git e GitHub:
<http://rogerdudler.github.io/git-guide/index.it.html>
- [Bonus] Immagine di esempio di un TamaGolem:
http://pre00.deviantart.net/daea/th/pre/i/2014/080/a/9/stone_golem_by_george_eracleous-d7b2y7y.jpg
- *Suggerimento nascosto*: non fatevi ingannare dalle “note sui parametri”: si tratta solo di fare molta attenzione a quali parametri fissate per primi!
- Se non vi vengono idee per i nomi degli elementi:
<https://wiki.pokemoncentral.it/Tipo> (non c’entra nulla con il programma, guardate solo i termini).



Presentazione realizzata per lo
Student Branch IEEE
dell'Università degli Studi di
Brescia, in occasione del
Programma Arnaldo 2021

*Si prega di non modificare o
distribuire il contenuto di tale
documento senza essere in possesso
dei relativi permessi*

roberto.filippini@ieee.org
e.brambilla@ieee.org
stefano.fontana@ieee.org
jacopo.tedeschi@ieee.org

ieeesb.unibs.it



Grazie per l'attenzione