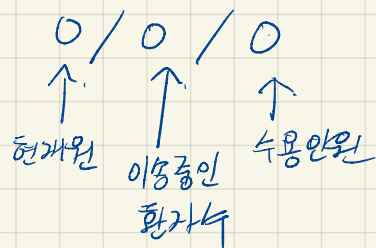
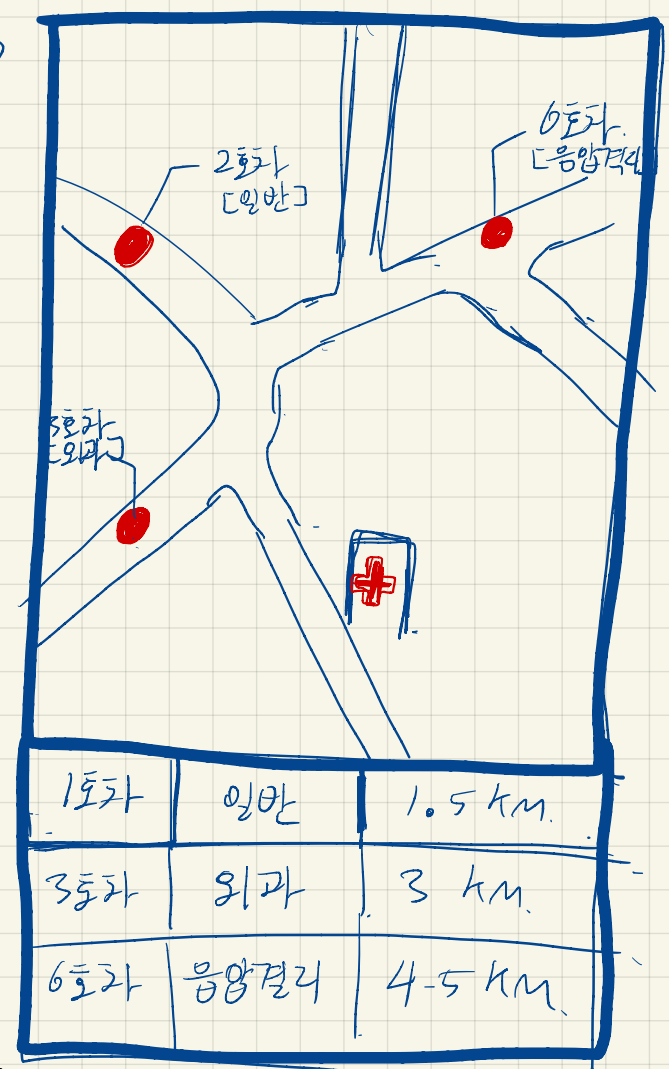
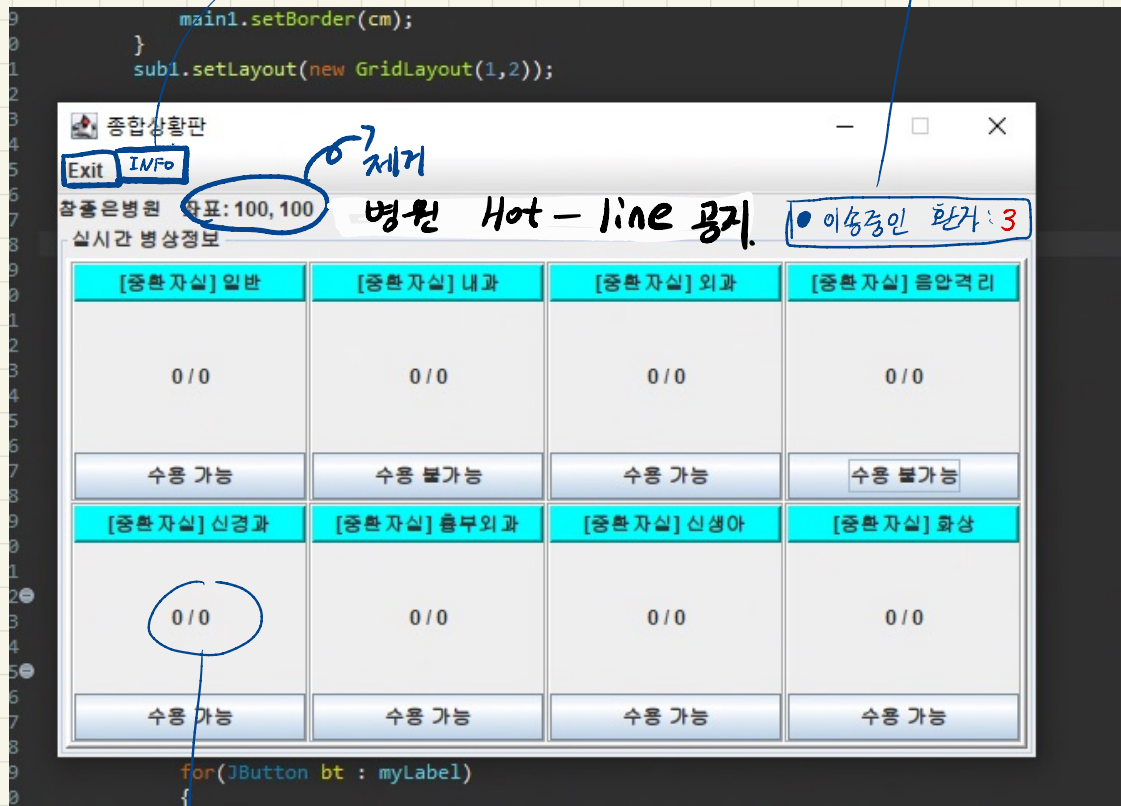


# 병원



1. Hot-line system : 병원끼리 전파해야 할 상황이 발생시 이용
2. 이송중인 환자 경로 확인
3. 응급차에서 환자의 신상정보 등록시 병원에서도 확인  
(혈액형, 성별, 특이사항...)

# 응급처.

선택시 TAP  
해제시 Double TAP

초기화

등록

[중환자]  
일반

[중환자]  
내과

[중환자]  
외과

[중환자]  
소아

[중환자]  
응급처리.

• 참 중은 병원

• 참 중은 병원

• 참 중은 병원.

거리  
배치.

성별	남	여	
혈액형	<input type="checkbox"/> RH+	<input type="checkbox"/> RH-	
	<input type="checkbox"/> A	<input type="checkbox"/> B	<input type="checkbox"/> AB
특이사항	Text Field.		
등록			

← 등록기능

1. 병원 선택시 위치정보 병원으로 전송
2. 터치 오작동방지를 위해 해제시  
Double 제스처.
3. 초기화 버튼 선택시 확인창 이후  
초기화.