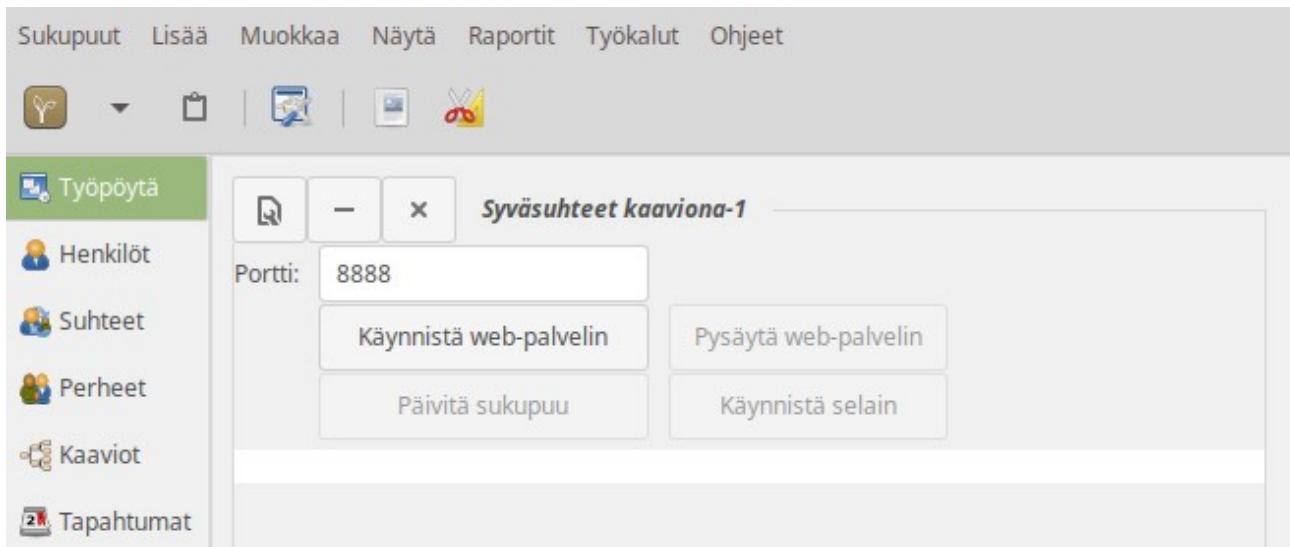
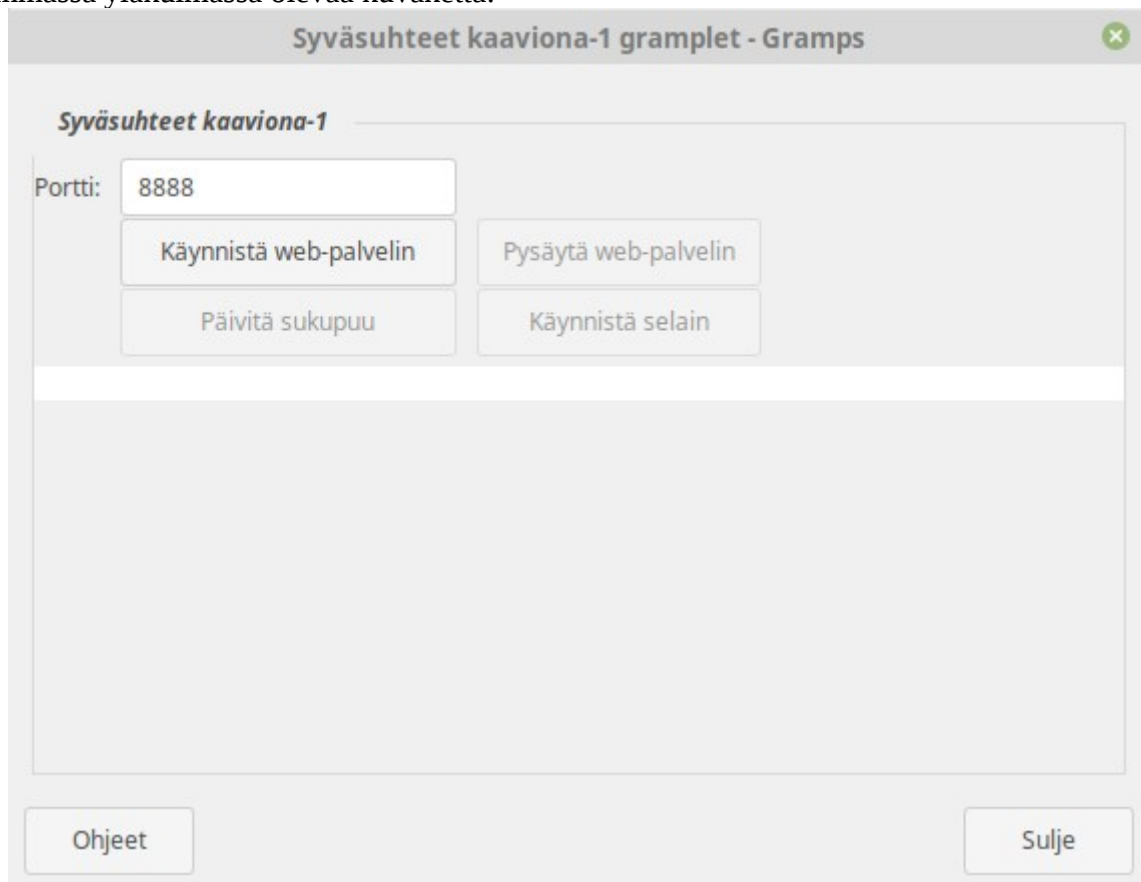


Syväsuhteet-kaaviona -gramplet tuottaa graafisen kaavion kahden henkilön välisistä suhteista – kaaviossa näkyy paitsi sukulaisuussuhteet, niin myös esim. kummisuhteet ja muut tapahtumien kautta syntyvät yhteydet.

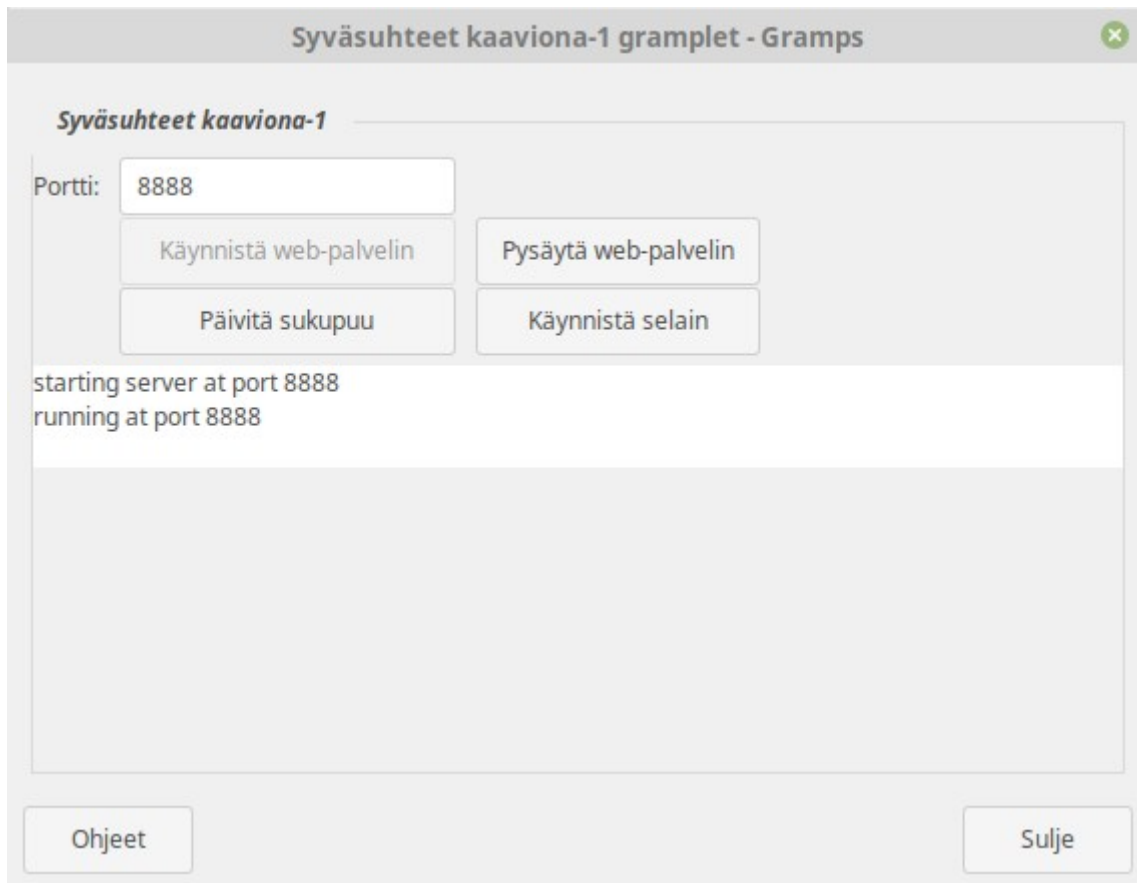
Gramplet asennetaan Grampsin työpöydälle, jossa se näyttää tältä:



Kuten muutkin grampletit, sen voi irrottaa omaksi pikkuikkunakseen painamalla grampletin vasemmassa yläkulmassa olevaa kuvaketta:

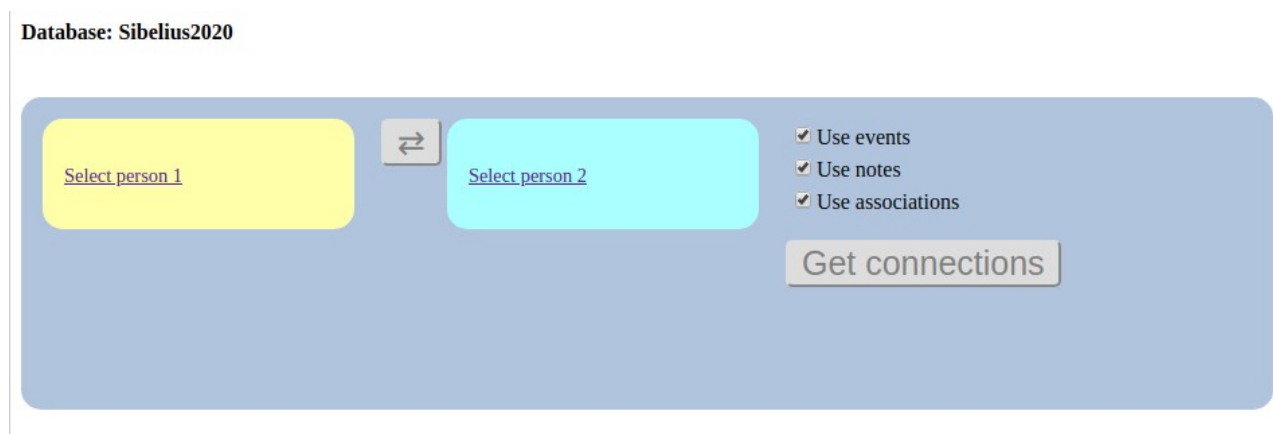


Paina “Käynnistä web-palvelin”. Grampsissa tulee olla jokin sukupuu avattuna.



Jos portti 8888 ei jostain syystä ole käytettävissä, voit ensin vaihtaa siihen jonkin toisen arvon (väliltä 1024-65535).

Tämän jälkeen voi avata selainikkunan joko painamalla nappia “Käynnistä selain” tai menemällä selaimella osoitteeseen <http://localhost:8888>. Selaimessa näkyy aluksi tällainen sivu:



Valitse henkilöt, joiden välisiä suhteita haluat tutkia: paina “Select person 1” - avautuu ikkuna, jossa on luettelo kaikista sukupuussa olevista henkilöistä. Hakukenttään voi kirjoittaa nimen osan. Klikkaa lopuksi valitun henkilön nimeä:

Database: Sibelius2020

The interface shows a search bar with the text 'sib' and a 'Cancel' button. Below the search bar is a list of search results, each with a name and birth-death years. To the right of the list are three checkboxes: 'Use events', 'Use notes', and 'Use associations', all of which are checked. Below these checkboxes is a 'Get connections' button.

Select person

sib

Cancel

- [Sibelius, Christian 1869-1922](#)
- [Sibelius, Christian Gustaf Johansson 1821-1868](#)
- [Sibelius, E.](#)
- [Sibelius, Eva 1893-1978](#)
- [Sibelius, Gustaf Hjalmar 1878](#)
- [Sibelius, Harry Christian 1919-1951](#)
- [Sibelius, Jean 1865-1957](#)
- [Sibelius, Johan Emil 1879-1959](#)
- [Sibelius, Johan Mathias Fredric 1818-1864](#)
- [Sibelius, Johannes Gustaf Christian 1904-1940](#)
- [Sibelius, Kaarina Marjatta 1901-1989](#)
- [Sibelius, Karl Edvard 1823-1863](#)
- [Sibelius, Katri](#)
- [Sibelius, Kirsti Maria 1898-1900](#)
- [Sibelius, Kristina Vilhelmina Evelina Johansdotter 1832-1893](#)
- [Sibelius, Linda Maria 1863-1932](#)

☒ Use events
☒ Use notes
☒ Use associations

Get connections

Valitse samalla tavalla toinen henkilö, esim.

Database: Sibelius2020

The interface shows two selected persons in yellow and cyan boxes. Between them is a double-headed arrow button. To the right are three checkboxes: 'Use events', 'Use notes', and 'Use associations', all of which are checked. Below these checkboxes is a 'Get connections' button.

Sibelius, Jean 1865-1957
[Select person 1](#)

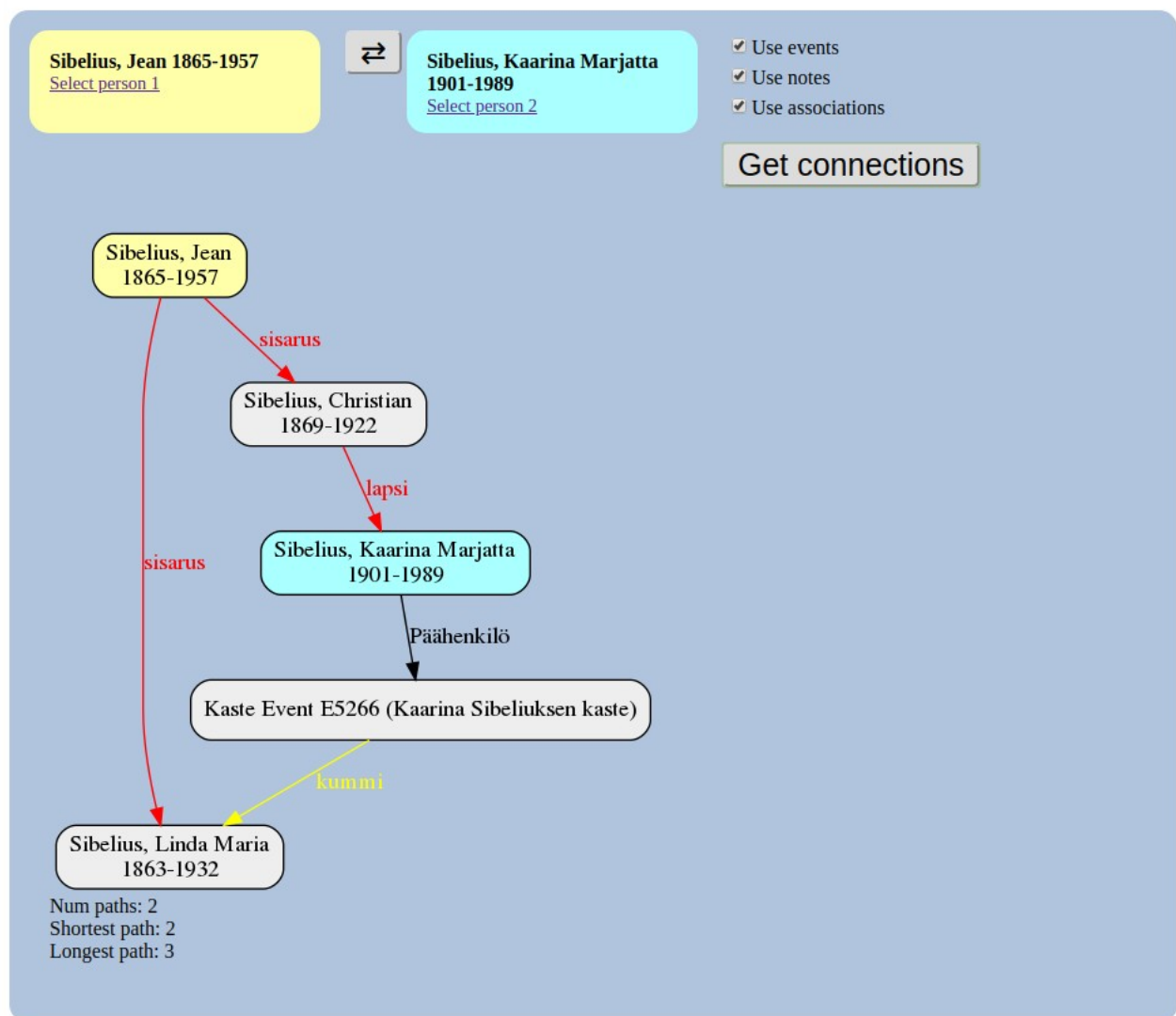
⇄

Sibelius, Kaarina Marjatta 1901-1989
[Select person 2](#)

☒ Use events
☒ Use notes
☒ Use associations

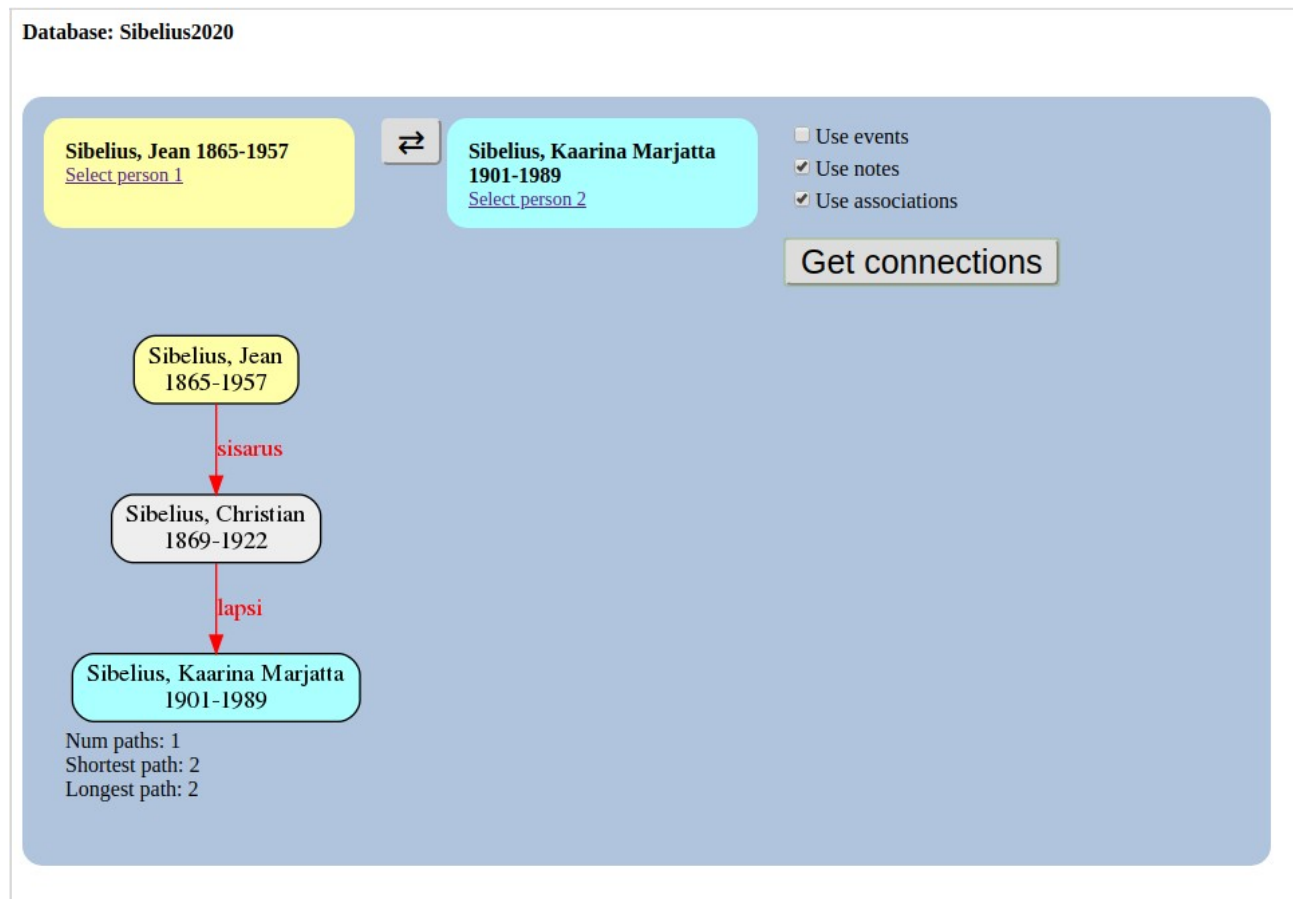
Get connections

Paina sitten "Get connections"-nappia, jolloin näyttöön tulee kaavio henkilöiden välisistä yhteyksistä:

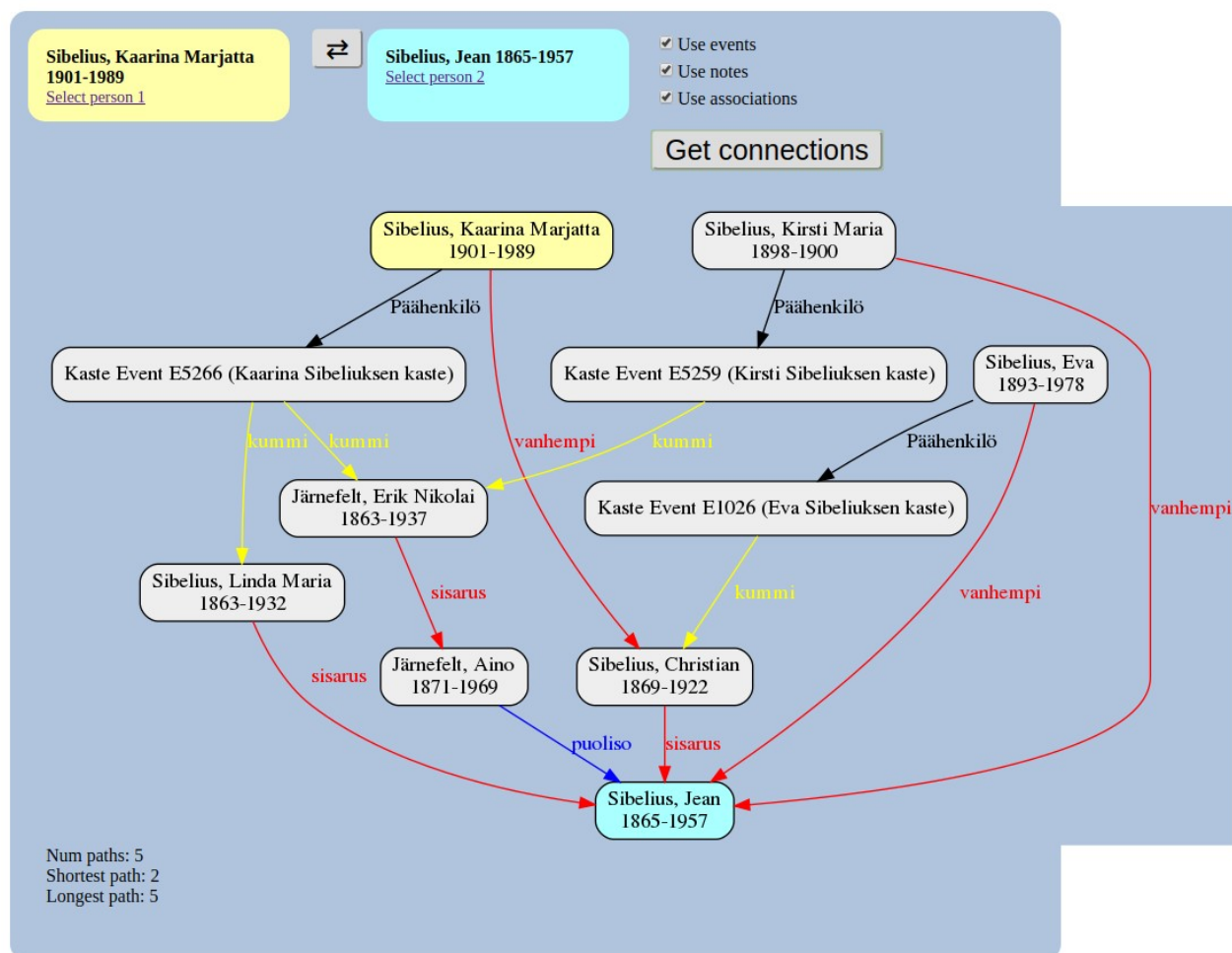


Tässä näkyy punaisella "verisukulaisuus", sinisellä puolisoitten välinen linkki ja keltaisella kummit ja muut tapahtumien kautta menevät yhteydet.

Jos ei halua kummilinkkejä näkyviin, niin voi ottaa ruksin pois kohdasta "Use events" (ja painaa uudestaan "Get connections"), jolloin jäljelle jää vain sukulaisuuteen perustuvat yhteydet:



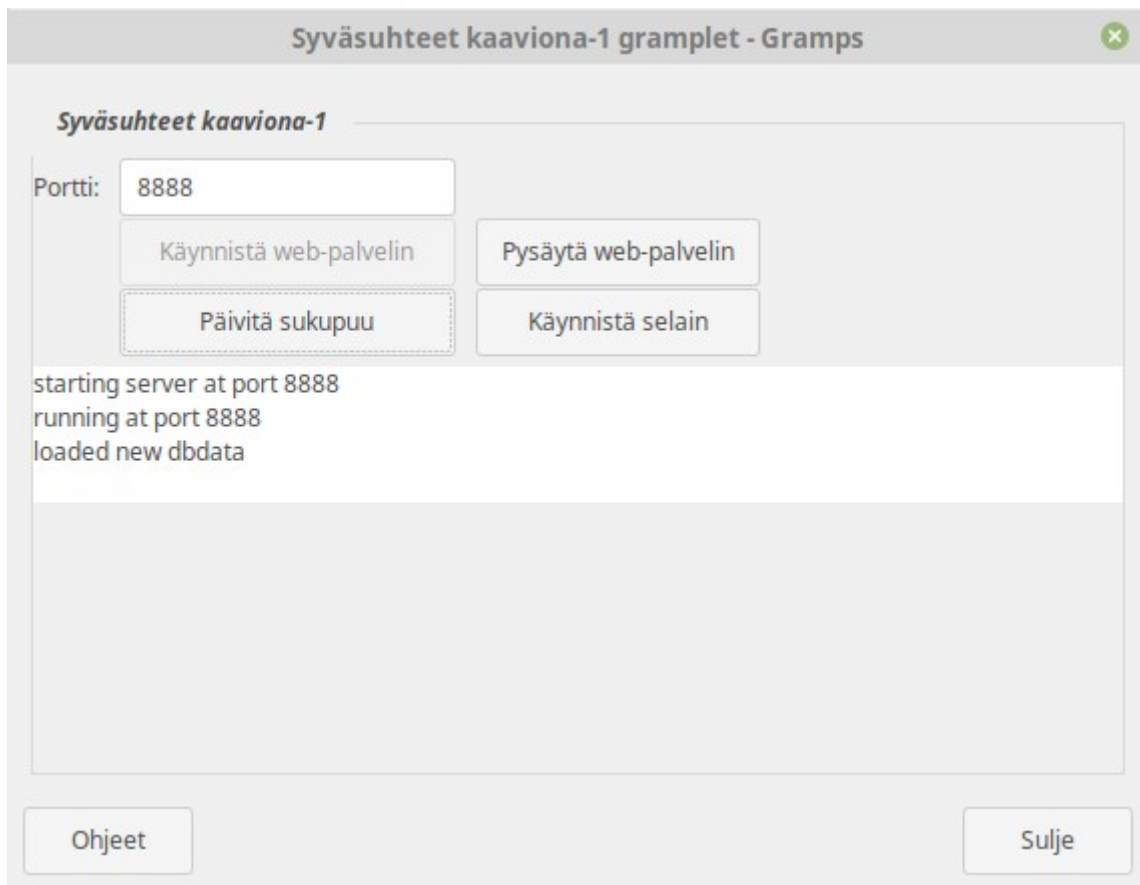
Ohjelma ei löydä kaikkia mahdollisia yhteyksiä ja saattaa jättää jotkin ilmeisetkin näyttämättä. Yhteyksien haku aloitetaan aina vasemmanpuoleisessa, keltaisessa, laatikossa olevasta henkilöstä. Jos aloitushenkilöä vaihdetaan painamalla henkilölaatikoiden välissä olevaa nappia, niin tulos saattaa olla erilainen:



Kuvan voi tallettaa selaimesta png-tiedostoksi (hiiren oikea näppäin > talleta kuva tms).

Oletuksena ohjelma käyttää myös lisätietojen (notes) sisältämiä, Grampsin sisäisiä linkkejä sekä henkilöiden välisiä "liitoksia" (associations), jos sellaisia on käytetty.

Sukupuuhun Grampsissa tehdyt muutokset eivät näy kaaviossa ennenkuin painaa grampletissä olevaa "Päivitä sukupuu"-näppäintä – tästä tulee näyttöön myös ilmoitus "loaded new dbdata":



Selaimen näyttö tulee myös päivittää (näppäin F5), jotta mahdolliset uudet henkilöt tulevat mukaan henkilölistaan.

Jos Grampsissa vaihdetaan kokonaan eri sukupuuhan, lataa ohjelma uuden sukupuun automaattisesti. Selaimen näyttö pitää silti vielä päivittää.