



TOKTOK MESSAGE

톡톡메시지

PC설치 가이드

에이엔피알만의 독보적인 기술력을 경험하세요.

01. 다운로드

끊임없이 노력하며 연구하는 에이엔피알!



톡톡메시지
TOKTOK MESSAGE

톡톡메시지 방문을 환영합니다!

로그인을 해주세요..

로그인

비밀번호를 분실 하셨나요?

방문을 환영합니다.

PW찾기

가입 하기

※ TOKTOK MESSAGE 프로그램 ※

톡톡메시지

CID

톡톡메시지

KT

톡톡메시지

KT OK

넷프레임워크 DOWN

prq.co.kr의 KTProQ.zip(4.41MB)을(를) 열거나 저장하시겠습니까?

열기(O)

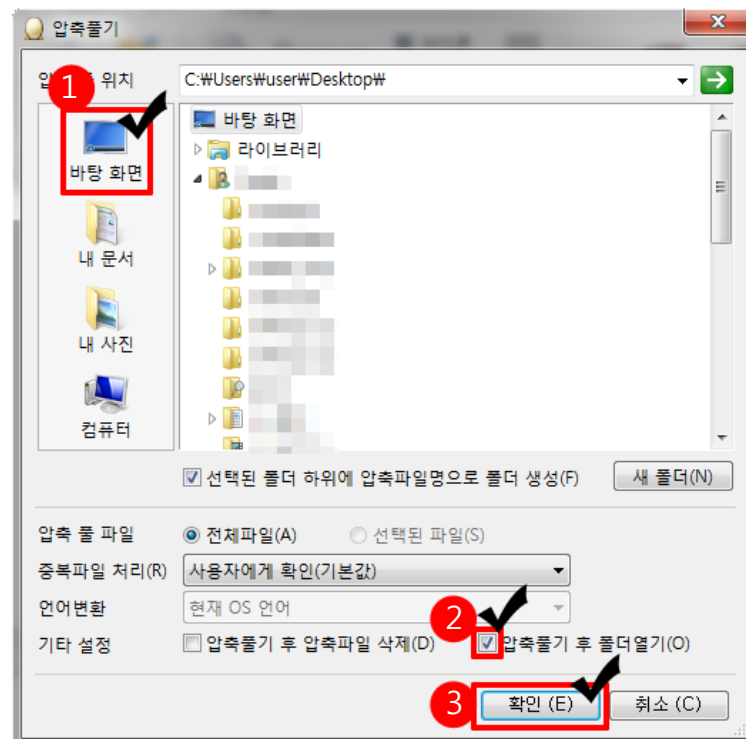
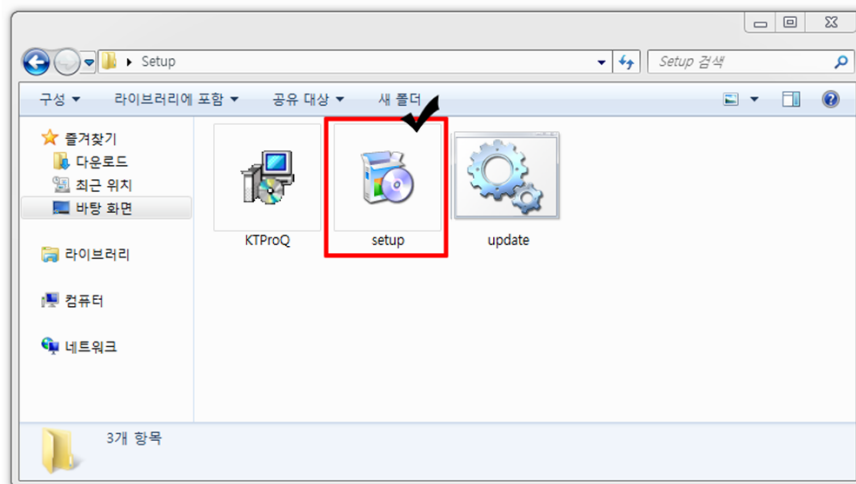
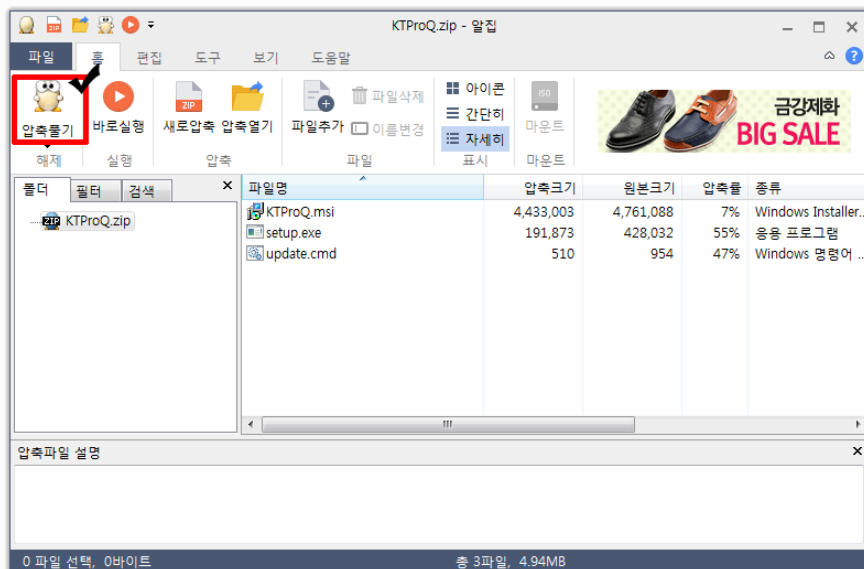
저장(S)

취소(C)

다운로드주소 : <http://prq.co.kr/prq/>
파일을 다운로드 후 압축해제

01. 다운로드 압축해제

끊임없이 노력하며 연구하는 에이엔피알!



01. 회선청약 하기1

끊임없이 노력하며 연구하는 에이엔피알!

KTProQ

아이디
비밀번호

로그인

회선청약 패스워드찾기 도움말

☐ ID/암호 저장 ☐ 자동시작 로그보기

가입가능여부확인

약관동의 **가입가능여부확인** ARS인증 정보입력 가입완료

* 회선의 가입여부와 실명을 확인하는 단계입니다.

▶ 전화번호
 - -

▶ 명의자 구분
☐ 법인 ☒ 개인 ☐ 사업자

▶ 명의자 생년월일
 년 월 일 (주민등록부 상)

▶ 명의자 이름

▶ 명의자와의 관계
 본인

▶ 신청자 이름

▶ 신청자 성별
☒ 남 ☐ 여

▶ 신청자 생년월일
 년 월 일 (예) 1990년 01월 02일

▶ 신청자 국적
☒ 내국인 ☐ 외국인

▶ 신청자 휴대폰
 - -
☐ SKT ☐ KT ☒ LG U+

● 서비스에 가입하시려는 전화번호를 지역번호부터 입력해 주세요.
 ● 개인사업자는 생년월일을, 법인사업자는 법인번호를 입력해 주세요.
 ● 아래 부가서비스에 기가입되어 있으면 서비스가입이 되지 않습니다.

* 출몰상품 : 패스콜, 알람콜, KT PC폰, U2폰, 일반전화ARS, KT ICALL, 멀티링
 * 착신전용전화 이용번호는 착신전용 해지후 가입 가능

● 개인명의로 회선인 경우 본인명의로 회선만 가입가능합니다.

▶ 다음 ▶ 취소

02. 휴대폰인증 받기2

끊임없이 노력하며 연구하는 에이엔피알!

휴대폰 인증 정보 입력 | 본인확인서비스-한국모바일인증(주)

KMC Korea Mobile Certification

본인확인서비스
한국모바일인증

휴대폰인증

① 본인확인 실패안내

☐ 개인정보 이용 동의 전문보기 ☐ 고유식별정보 처리 동의 전문보기
☐ 통신사 이용약관 동의 전문보기 ☐ 서비스 이용약관 동의 전문보기
☐ 휴대폰번호보호 수신동의(선택) 전문보기
☐ 위 전체 약관(선택사항 포함)에 동의합니다.

· 성명
· 휴대폰번호 - -
· 생년월일 년 월 일
· 성별 ☒ 남 ☐ 여

* 본인 명의의 휴대폰 정보를 정확히 입력하여 주시기 바랍니다.
* 본인확인 5회 실패 시 당일 휴대폰 인증이 제한됩니다.

확인 닫기

주인등록번호 없이도 실명확인·본인확인이 가능한 통합 인증서비스
* KMC 고객센터 : ☎ 1644-1863(09:30-18:30) ✉ cs@kmcert.com

kt 128bit SSL통신 암호화 처리 중

[KT] 개인정보취급방침 COPYRIGHT © 2012 KMC. All rights reserved.

휴대폰 인증 보안문자 입력 | 본인확인서비스-한국모바일인증(주)

KMC Korea Mobile Certification

본인확인서비스
한국모바일인증

보안문자 입력

① 본인확인 실패안내

휴대폰 부정인증 방지를 위해 보안문자를 입력하여 주시기 바랍니다.

32884

① 계속 보안문자(숫자)입력

음성듣기 새로고침

- 휴대폰 부정인증을 방지하기 위해 보안문자를 거치고 있습니다.
- 화면에 출력된 이미지(숫자)를 정확하게 입력해 주시기 바랍니다.

확인 닫기

※경고 : 타인의 명의를 도용하여 부정인증을 시도한 경우 관련 법령에 따라 처벌(3년 이하의 징역형 또는 1천만원 이하의 벌금형) 받을 수 있습니다.

주인등록번호 없이도 실명확인·본인확인이 가능한 통합 인증서비스
* KMC 고객센터 : ☎ 1644-1863(09:30-18:30) ✉ cs@kmcert.com

kt 128bit SSL통신 암호화 처리 중

[KT] 개인정보취급방침 COPYRIGHT © 2012 KMC. All rights reserved.

인증번호 입력 | 본인확인서비스-한국모바일인증(주)

KMC Korea Mobile Certification

본인확인서비스
한국모바일인증

인증번호 확인

① 본인확인 실패안내

휴대폰으로 전송된 인증번호를 입력하여 주시기 바랍니다.

· 인증번호

재전송 시간연항

(입력시간 2분 52초)

- 3분 이내에 인증번호(6자리)를 입력하셔야 합니다.
- 입력시간 초과시 "재전송" 버튼을 눌러 주시기 바랍니다.

확인

주인등록번호 없이도 실명확인·본인확인이 가능한 통합 인증서비스
* KMC 고객센터 : ☎ 1644-1863(09:30-18:30) ✉ cs@kmcert.com

LG 128bit SSL통신 암호화 처리 중

[LG U+] 개인정보취급방침 COPYRIGHT © 2012 KMC. All rights reserved.

03. ARS 인증 및 아이디생성3

끊임없이 노력하며 연구하는 에이엔피알!

ARS인증

약관동의 | 가입가능여부확인 | **ARS인증** | 정보입력 | 가입완료

* 회선의 사용여부를 인증하는 단계입니다.

전화번호 : 010-1234-5678

전화번호 명의자 : 가족

명의자 생년월일 : 1990. 12. 12

인증번호 인증번호 받기 남은시간 02:24

● 인증번호는 ARS 전화를 통해 청구하신 숫자 네자리를 정확히 입력해 주셔야 하며, 3분 이내에 입력해야 합니다.

다음 취소

정보입력

약관동의 | 가입가능여부확인 | ARS인증 | **정보입력** | 가입완료

* 신청서를 작성하고 신청자가 본인임을 확인하는 단계입니다.

전화번호 : 010-1234-5678

전체 관리자 아이디 * 이메일 형태

전체 관리자 비밀번호 * 4자리 숫자

명의자 생년월일 : 1990. 12. 12

신청자명 : 김철민

신청자 생년월일 : 1990. 12. 12

신청자 휴대폰 : 010-1234-5678

명의자와의 관계 : 가족

SMS권수 : ☒ 1000건 ☐ 100건

다음 취소

가입 완료

약관동의 | 가입가능여부확인 | ARS인증 | 정보입력 | **가입완료**

* 가입이 정상적으로 완료되었습니다.
5분안에 서비스 이용이 가능합니다.
전체관리자 ID로 로그인하여 사용하시기 바랍니다.

닫기 도움말

1. 매장전화로 ARS 승인번호 받고 인증 받기
2. 관리자 아이디 : (지역번호포함 전화번호@naver.com)
3. 비밀번호 : 매장번호 뒷자리 4자리

04. 로그인 후 본사 승인 요청4

끊임없이 노력하며 연구하는 에이엔피알!

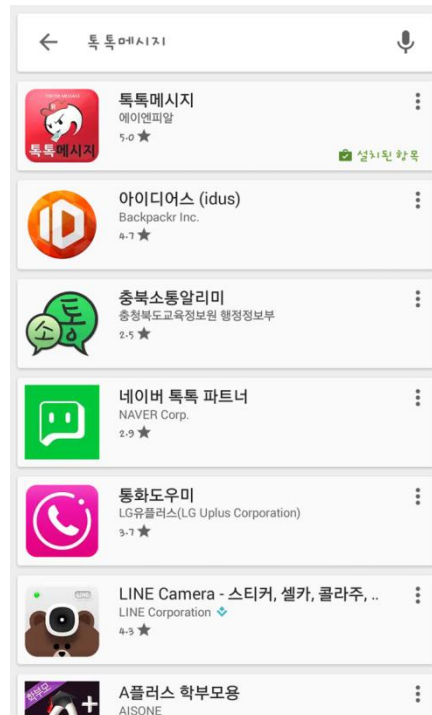
1. ID/암호 저장 **체크** / 자동시작 **체크**
2. 로그인 후 **비밀번호 재설정** 알림창이 나옵니다.
3. 처음 설정한 **비밀번호의 끝자리에 'a'를 붙여 변경** 해주세요.
4. 그리고 **로그아웃**을 하신 후 **변경된 비밀번호로 재 로그인** 해주세요.

05. PRQ 설치5


끊임없이 노력하며 연구하는 에이엔피알!




1. Play스토어 실행



2. 톡톡메시지 검색



3. 다운로드 후 열기



4. 앱 실행 후 본사승인요청