

**สรุปสาระสำคัญ (Executive Summary) คณะกรรมการพิจารณาสินเชื่อ**

<b>เรื่อง</b>	รายงานสรุป Portfolio ด้านเครดิต ณ สิ้นเดือนกันยายน 2566
<b>เพื่อ</b>	<input type="checkbox"/> อนุมัติ <input type="checkbox"/> เห็นชอบ <input checked="" type="checkbox"/> ทราบ <input type="checkbox"/> อื่นๆ.....
<b>อำนาจอนุมัติ กฎ ระเบียบ หลักเกณฑ์ที่เกี่ยวข้อง</b>	
<ul style="list-style-type: none"> <li>อ้างอิงตามคู่มือตรวจสอบความเสี่ยงด้านเครดิตของธนาคารแห่งประเทศไทยหัวข้อการติดตามความเสี่ยงและการรายงานว่าสถาบันการเงินควรมีการติดตามดูแลโครงสร้างและคุณภาพของพอร์ตสินเชื่อ และการเลื่อนไหล (Migration) ของคุณภาพลูกหนี้ที่เสื่อมลงในแต่ละช่วงเวลา โดยให้นำเสนอรายงานต่อคณะกรรมการและผู้บริหารระดับสูง เพื่อทราบ</li> <li>ธนาคารกำหนดให้มีการรายงานภาพรวมของวงเงินสะสมสินเชื่อต่อผู้บริหารระดับสูงเพื่อทราบ โดยให้รายงานและสรุปผล Credit Rating ต่อคณะกรรมการพิจารณาสินเชื่อ เพื่อทราบเป็นประจำทุกไตรมาส และคณะกรรมการธนาคาร เพื่อทราบเป็นประจำทุกปี</li> </ul>	
<b>สิ่งที่เสนอขอมติจากที่ประชุมคณะกรรมการพิจารณาสินเชื่อ</b>	
เพื่อทราบรายงานสรุป Portfolio ด้านเครดิต ณ สิ้นเดือนกันยายน 2566	

**สาระสำคัญ**

ฝ่ายบริหารความเสี่ยง (ฝ่าย บส.) ขอนำเสนอภาพรวมของ Portfolio ด้านสินเชื่อ และด้านรับประกัน ณ สิ้นเดือนกันยายน 2566 สรุปได้ดังนี้

**1. Portfolio ด้านสินเชื่อ ณ สิ้นเดือนกันยายน 2566** (รายละเอียดตามเอกสารแนบ 1 - 2) สรุปประเด็นได้ดังนี้

ภาพรวมของ Portfolio ลูกหนี้ปกติ (ณ สิ้นเดือน ก.ย. 2566 เทียบกับ ณ สิ้นเดือน มิ.ย. 2566)	
<b>จำนวนราย/ยอดคงค้างรวมภาระผูกพัน</b>	<ul style="list-style-type: none"> <li>จำนวนราย ลดลงสุทธิ 205 ราย เป็น 5,234 ราย (ลดลง 3.77% จากไตรมาสก่อน) โดยส่วนใหญ่ลดลงจากลูกหนี้ขนาด S อัตราการลดลงคิดเป็น 5.59%</li> <li>ยอดคงค้างรวมภาระฯ เพิ่มขึ้น 3,986.49 ล้านบาท เป็น 166,884.63 ล้านบาท (เพิ่มขึ้น 2.45% จากไตรมาสก่อน) โดยส่วนใหญ่เพิ่มขึ้นจากลูกหนี้ขนาด L ในขณะที่ S และ M ลดลง</li> </ul>
<b>อุตสาหกรรม (ตาม ISIC)</b>	<p>หมวดอุตสาหกรรมที่มีวงเงินสะสมสูงสุด 5 อันดับแรก คงเดิมจาก ณ สิ้นเดือน มิ.ย. 2566 โดยอุตสาหกรรมมากที่สุด ได้แก่ การผลิต การส่ง และการจ่ายไฟฟ้า (20.64%) ส่วนใหญ่เป็นการผลิตไฟฟ้าพลังงานหมุนเวียน รองลงมาคือการผลิตไฟฟ้าพลังงานน้ำ โดยเป็นโรงไฟฟ้าที่ขายไฟฟ้าให้ประเทศไทย คิดเป็น 15.12% ของวงเงินสะสมรวมทั้งหมด</p> <p>(4 อันดับ ได้แก่ 2) การผลิตเคมีภัณฑ์ขั้นมูลฐานฯ (4.61%) 3) โรงแรม (4.23%) 4) ตัวกลางทางการเงินตรา (3.99%) และ 5) การขนส่งทางทะเลฯ (3.85%)</p>
<b>อุตสาหกรรมที่มีความเสี่ยงสูง (Industry Warning Sign: IWS<sup>1</sup> ระดับ 4-5)</b> <small>(ทบทวนล่าสุด 29 มิ.ย. 2566)</small>	<ul style="list-style-type: none"> <li>มี 14 อุตสาหกรรม คงเดิมจาก ณ สิ้นเดือน มิ.ย.2566</li> <li>จำนวนรายและยอดคงค้างรวมฯ : จำนวน 632 ราย ยอดคงค้างรวมฯ 8,618.82 ล้านบาท หรือคิดเป็น 5.16% ของยอดคงค้างรวมฯ ของลูกหนี้ปกติทั้งหมด ลดลงจากสิ้นเดือน มิ.ย.2566 ที่เท่ากับ 5.55%</li> <li>เมื่อพิจารณาผลการใช้วงเงิน ณ สิ้นเดือน ต.ค. 2566 ของลูกหนี้ทุกรายที่อยู่ในอุตสาหกรรม IWS ระดับ 4-5 ทั้งหมด พบว่า ปรากฏ Overdue เกิน 30 วัน จำนวน 26 ราย ยอดคงค้างรวมฯ 113.27 ล้านบาท หรือคิดเป็น 1.31% ของยอดคงค้างรวมฯ ของ IWS ระดับ 4-5 ทั้งหมด ซึ่งจากการติดตามลูกหนี้ พบว่า 1) ชำระหนี้เรียบร้อยแล้ว (2 ราย) 2) อยู่ระหว่างติดตามการชำระเงินจากลูกค้า ซึ่งคาดว่าจะชำระหนี้ได้ภายในเดือนพฤศจิกายน 2566 (9 ราย) 3) ระงับวงเงิน (3 ราย) 4) อยู่ระหว่างเจรจาปรับโครงสร้างหนี้ (5 ราย) และ 5) โอนฝ่าย บน. (7 ราย)</li> <li>เมื่อพิจารณาอุตสาหกรรมที่มียอดคงค้างรวมฯ สูงสุด ได้แก่ เหล็ก เหล็กกล้าและผลิตภัณฑ์ คิดเป็น 46.73% ของยอดคงค้างรวมฯ ของ IWS ระดับ 4-5 ทั้งหมด ส่วนใหญ่มีระดับ Credit Rating อยู่ในกลุ่ม Bankable (A-B4) คิดเป็น 66.95% ของยอดคงค้างรวมฯ ของเหล็ก เหล็กกล้าและผลิตภัณฑ์ ทั้งหมด และผลการใช้วงเงิน พบว่า ณ สิ้นเดือนต.ค.2566 มีลูกหนี้ 1 ราย ปรากฏ Overdue จำนวน 2 วัน ได้แก่ บมจ.ไทย-เยอรมัน โปรดัคส์ ยอดคงค้างรวมฯ 660.51 ล้านบาท (ณ วันที่ 17 พ.ย. 2566 ชำระหนี้เรียบร้อยแล้ว)</li> </ul>

หมายเหตุ : <sup>1</sup>ความหมาย IWS ระดับ 4 คือ อุตสาหกรรมที่ได้รับผลกระทบทางลบปานกลาง โดยสามารถให้สินเชื่อเพิ่มกับลูกค้าเก่าได้หากจำเป็น แต่ไม่ควรให้สินเชื่อแก่ลูกค้ารายใหม่ ยกเว้น ลูกค้ามีฐานะการเงินแข็งแกร่ง

ระดับ 5 คือ อุตสาหกรรมที่ได้รับผลกระทบทางลบอย่างรุนแรง โดยไม่ควรให้สินเชื่อเพิ่มกับลูกค้ารายใด และหากเป็นไปได้อาจพิจารณาถ่วงเงินลูกค้าในอุตสาหกรรมนั้นอย่างระมัดระวัง โดยไม่ให้กระทบต่อฐานะการเงินของลูกค้าและเป็นผลกระทบต่อเนื่องต่อความเสี่ยงของธนาคาร

สาระสำคัญ (ต่อ).../2

สำหรับใช้ภายในธนาคารเท่านั้น

เรื่อง	รายงานสรุป Portfolio ด้านเครดิต ณ สิ้นเดือนกันยายน 2566 (ต่อ)
สาระสำคัญ (ต่อ)	
<p><b>อุตสาหกรรมที่มีความเสี่ยงสูง (Industry Warning Sign: IWS<sup>1</sup> ระดับ 4-5)</b> (บททวนล่าสุด 29 มิ.ย. 2566)</p>	<p><b>ภาพรวมของ Portfolio ลูกหนี้ปกติ (เทียบ ณ สิ้นเดือน ก.ย. 2566 เทียบกับ ณ สิ้นเดือน มิ.ย. 2566)</b></p> <ul style="list-style-type: none"> <li>- เมื่อพิจารณาลูกค้ายาใหม่ที่ได้รับอนุมัติวงเงินในช่วงไตรมาส 3 มีจำนวน 4 ราย วงเงินสะสม 4.13 ล้านบาท ไม่มียอดคงค้างฯ โดยอยู่ในอุตสาหกรรมค้าขาย เส้นใยประดิษฐ์ และสำลี, ผลิตภัณฑ์เหล็ก, ไม้และไม้แปรรูป และอาหารทะเลอื่น ๆ แซ่เยิ่นแซ่เจ็ง อุตสาหกรรมละ 1 ราย</li> <li>- ลูกค้ายาใหม่ที่ได้รับอนุมัติวงเงินในช่วงไตรมาส 3 จำนวน 4 ราย (ผลการใช้วงเงิน ยังไม่มีการเบิกใช้วงเงิน)             <ul style="list-style-type: none"> <li>• <b>ทุกรายได้รับอนุมัติผ่าน Credit Analyst</b> ได้แก่ อำนาจคู่ (3 ราย) และ UC (1 ราย) (ทั้งนี้ ฝ่ายพัฒนาผลิตภัณฑ์ได้สื่อสารเงื่อนไขเพิ่มเติมสำหรับอุตสาหกรรมที่มีความเสี่ยงสูง (อุตสาหกรรมที่อยู่ใน Industry Warning Signs ระดับ 4 หรือระดับ 5) โดยไม่สามารถอนุมัติวงเงินผ่านระบบ Auto Approval ได้ ตั้งแต่ 19 พ.ค.2566 และที่ประชุมคณะกรรมการ เมื่อวันที่ 19 ก.ค. 2566 มีมติระงับการอนุมัติวงเงินรายใหม่/วงเงินใหม่ ผ่านระบบ Auto Credit Approval (AA)ชั่วคราวเรียบร้อยแล้ว)</li> <li>• วงเงินภายใต้ Product Program (ไม่ได้กำหนดระดับ Credit Rating ขั้นต่ำ) จำนวน 2 ราย ซึ่งทั้ง 2 ราย มีระดับ Credit Rating ที่ C3 อย่างไรก็ดี ทั้ง 2 รายยังไม่ได้เบิกใช้วงเงิน ได้แก่                 <ol style="list-style-type: none"> <li>1. บจก.โอ.พี.พาราเวด (หาดใหญ่, ธุรกิจไม้และไม้แปรรูป) วงเงิน IBS/วงเงินรับซื้อตัวส่งออก จำนวน 2.04 ล้านบาท (Credit Rating ปี 2565 : C3) อนุมัติโดยอำนาจคู่ (ผู้บริหารฝ่ายกิจการสาขา ร่วมกับผู้บริหารส่วนของฝ่ายวิเคราะห์สินเชื่อ) โดยกำหนดให้บริษัทฯ เรียกชำระทุนจดทะเบียนเต็มจำนวน 1.00 ล้านบาท ให้แล้วเสร็จภายในเดือน ก.ย. 2566 เพื่อให้มีสัดส่วนของผู้ถือหุ้นเป็นบวก ก่อนการเบิกใช้วงเงิน ซึ่งบริษัทดำเนินการเรียบร้อยแล้ว</li> <li>2. บจก.ซีฟู้ด อินดัสเตรียล กรุ๊ป (หาดใหญ่, ธุรกิจอาหารทะเลอื่น ๆ แซ่เยิ่นแซ่เจ็ง) วงเงิน IBS/วงเงินรับซื้อตัวส่งออก 2.04 ล้านบาท (Credit Rating ปี2564 : C3) อนุมัติโดย UC (ไม่อนุมัติวงเงิน RV2/วงเงินรับซื้อเอกสารส่งออก จำนวน 5.00 ล้านบาท และ FX Forward Contract จำนวน 0.283 MUSD และกำหนดเงื่อนไขเพิ่มเติมโดยไม่ให้นำคำสั่งซื้อของ SEAFOOD OF ASIA PLE LTD. มาเบิกกู้)</li> </ol> </li> </ul> </li> </ul>
<p><b>ประเทศที่มีความเสี่ยงเพิ่มขึ้นอย่างมีนัยสำคัญ</b></p>	<p>เพิ่มขึ้นจากไตรมาสก่อนหน้า 2 ประเทศ ได้แก่ ประเทศอิสราเอลและปาเลสไตน์ เนื่องจากเข้าเงื่อนไข Political Risk (สงคราม/จลาจล) รวมเป็น 11 ประเทศ ได้แก่ ประเทศ สปป.ลาว เมียนมา รัสเซีย ยูเครน ศรีลังกา เอลซัลวาดอร์ กานา ปากีสถาน เบลารุส อิสราเอล และปาเลสไตน์ ยอดคงค้างรวมภาระฯ เท่ากับ 27,635.90 ล้านบาท หรือคิดเป็น 15.85% ของยอดคงค้างรวมฯ ทั้งหมด แบ่งเป็น</p> <ul style="list-style-type: none"> <li>• <b>ประเทศอิสราเอลและปาเลสไตน์</b> มีจำนวนลูกหนี้รวม 9 ราย ยอดคงค้างรวม 77.32 ล้านบาทหรือคิดเป็น 0.04% ของยอดคงค้างรวมภาระฯทั้งหมด             <ul style="list-style-type: none"> <li>- ลูกหนี้รายใหญ่(ยอดคงค้างมากกว่า 50 ล้านบาท) ได้แก่ บจก. ไดมอนด์ ฟู้ด โปรดักท์ (กย.1) ยอดคงค้างรวมฯ เท่ากับ 62.35 ล้านบาท โดยลูกหนี้มีสัดส่วนการขายให้กับผู้ซื้ออิสราเอล 80% ส่วนที่เหลือจำหน่ายให้กับ USA ในสัดส่วน 20% อย่างไรก็ดี ลูกคามีการติดต่อผู้ซื้อเป็นระยะ และการโอนชำระเงินอยู่ที่กรุงเทลอาวีฟ ซึ่งอยู่ห่างจากพื้นที่สงคราม (ประมาณ 92.7 กิโลเมตร) ณ วันที่ 21 พ.ย. 2566 ลูกค้ำชำระหนี้ตัว PSF ที่ครบกำหนดวันที่ 13 และ 20 พ.ย.2566 และ L/C Sight มูลค่ารวม 60.35 ล้านบาท เรียบร้อยแล้ว คงเหลือตัว PSF 1 ตัว จำนวน 2.00 ล้านบาท ครบกำหนดวันที่ 14 ธ.ค.2566 (ล่าสุดลูกค้ายาได้มาเบิกกู้เพิ่มอีก จำนวน 5 ตัว รวมมูลค่า 32.25 ล้านบาท) ทั้งนี้ คณะทำงานเพื่อติดตามสถานะลูกหนี้ฯ สั่งการให้ผู้ดูแลลูกค้ายาควบคุม Exposure ของประเทศอิสราเอลของลูกหนี้รายดังกล่าวเนื่องด้วยสถานการณ์สงครามที่มีความรุนแรงมากขึ้น และให้ติดตามผลการใช้วงเงินกับสถาบันการเงินอื่นด้วย</li> <li>- สำหรับผลการใช้วงเงินของลูกหนี้ทั้ง 9 ราย พบว่า มี 1 รายที่มียอดค้างชำระ (overdue) ได้แก่ บจก. ไทร์มาร์ค เวิร์ลด์ (พระราม 2) ยอดค้างชำระเต็มวงเงินที่ 0.20 ล้านบาท ตัวครบกำหนดชำระวันที่ 12 ต.ค.2566 ปัจจุบันยังไม่ได้ชำระ เนื่องจากยังติดต่อกับผู้ซื้อที่อิสราเอลไม่ได้ ทั้งนี้ ลูกค้ายืนยันว่าจะพยายามหาเงินมาชำระหนี้ให้ภายในเดือน พ.ย. 2566 หากไม่สามารถชำระหนี้ได้ ผู้ดูแลลูกค้ายาจะพิจารณาปรับโครงสร้างหนี้ต่อไป</li> </ul> </li> </ul>

สาระสำคัญ (ต่อ).../3



เรื่อง	รายงานสรุป Portfolio ด้านเครดิต ณ สิ้นเดือนกันยายน 2566 (ต่อ)
--------	---

สาระสำคัญ (ต่อ)

ลูกหนี้จัดชั้นมีปัญหา (ต่อ)																																																																						
NPLs Ratio		<p>- เท่ากับ <b>4.04%</b> เพิ่มขึ้นจาก ณ สิ้นเดือน มิ.ย. 2566 ที่เท่ากับ 3.64% เนื่องจากยอดหนี้ NPL ของลูกหนี้ Size S เพิ่มขึ้นเป็นจำนวนมาก (อัตราการเพิ่มขึ้น เท่ากับ 25.34%) (NPLs Ratio ณ สิ้นเดือน ก.ย. 2566 ของธนาคารพาณิชย์ เท่ากับ 2.70% ที่มา : สรุปภาพรวมของธนาคารพาณิชย์ ไตรมาส 3 ปี 2566 ที่ ธปท. แดงเมื่อวันที่ 20 พ.ย.2566) โดยลูกหนี้ NPLs ที่เกิดขึ้นใหม่ที่มียอดคงค้างรวมฯ สูงกว่า 100 ล้านบาท มีจำนวน 1 ราย คือ SCI METAL TECH (MYANMAR) COMPANY LIMITED ขนาดธุรกิจ L (ยอดคงค้างรวม 393.91 ล้านบาท)</p>																																																																				
NPLs ที่เกิดขึ้นใหม่ตั้งแต่ ม.ค.-ก.ย. 2566		<p><b>ตั้งแต่เดือน ม.ค.- ก.ย. 2566 มีลูกหนี้ NPLs ที่เกิดขึ้นใหม่ จำนวนรวม 147 ราย ยอดคงค้างรวมภาระฯ 3,585.31 ล้านบาท</b> (เพิ่มขึ้นจากปี 2565 ที่เท่ากับ 70 ราย ยอดหนี้รวมภาระฯ 764.22 ล้านบาท)</p> <p>- พิจารณาตามขนาดธุรกิจ พบว่า เมื่อพิจารณาจำนวนราย ส่วนใหญ่เป็นลูกหนี้ขนาด S แต่หากพิจารณาจากยอดหนี้ ส่วนใหญ่เป็นลูกหนี้ขนาด L</p> <table><tr><th>ขนาดธุรกิจ</th><th>จำนวนราย</th><th>% ต่อจำนวนรายทั้งหมด</th><th>ยอดหนี้</th><th>% ต่อยอดหนี้ทั้งหมด</th></tr><tr><td>S</td><td>91</td><td>61.90%</td><td>374.02</td><td>10.43%</td></tr><tr><td>M</td><td>45</td><td>30.61%</td><td>737.52</td><td>20.57%</td></tr><tr><td>L</td><td>11</td><td>7.48%</td><td>2,473.77</td><td>69.00%</td></tr><tr><td>รวม</td><td>147</td><td>100%</td><td>3,585.31</td><td>100%</td></tr></table> <table><tr><th>ฝ่ายงาน</th><th>จำนวนราย</th><th>% ต่อจำนวนรายทั้งหมด</th><th>ยอดหนี้</th><th>% ต่อยอดหนี้ทั้งหมด</th></tr><tr><td>ฝ่าย กย.</td><td>92</td><td>62.59%</td><td>827.63</td><td>23.08%</td></tr><tr><td>ฝ่าย สข.</td><td>50</td><td>34.01%</td><td>529.03</td><td>14.76%</td></tr><tr><td>ฝ่าย กส.2</td><td>2</td><td>1.36%</td><td>173.91</td><td>4.85%</td></tr><tr><td>ฝ่าย กส.3</td><td>2</td><td>1.36%</td><td>1,332.00</td><td>37.15%</td></tr><tr><td>ฝ่าย กส.5</td><td>1</td><td>0.68%</td><td>722.74</td><td>20.16%</td></tr><tr><td>รวม</td><td>147</td><td>100.00%</td><td>3,585.31</td><td>100.00%</td></tr></table> <p>- พิจารณาตามประเภทธุรกิจ พบว่า NPLs ที่เกิดขึ้นใหม่ส่วนใหญ่อยู่ในอุตสาหกรรมที่มีความเสี่ยงปานกลาง (IWS= 3) รวม 32 ราย คิดเป็นสัดส่วน 21.77% สูงสุด คือ อุตสาหกรรมผักและผลไม้สดแช่เย็นแช่แข็ง (IWS = 3, IND = B) จำนวน 15 ราย ยอดหนี้รวมภาระฯ 67.58 ล้านบาท</p> <p>ทั้งนี้ จากการพิจารณาคุณภาพลูกหนี้ปกติที่อยู่ในอุตสาหกรรมผักและผลไม้สดแช่เย็นแช่แข็ง (จำนวน 167 ราย ยอดคงค้างรวมภาระฯ เท่ากับ 1,424.12 ล้านบาท หรือคิดเป็น 3.19% และ 0.85% ของจำนวนรายและยอดคงค้างรวมฯ ของลูกหนี้ปกติทั้งหมด ตามลำดับ โดยส่วนใหญ่อยู่ Stage 1 จำนวน 143 ราย ยอดคงค้างรวมภาระฯ เท่ากับ 1,219.27 หรือคิดเป็นสัดส่วน 85.63% และ 85.62% ของจำนวนรายและยอดคงค้างรวมฯ ของลูกหนี้ปกติทั้งหมดในอุตสาหกรรมฯ ซึ่งคณะทำงานติดตามสถานะลูกหนี้ฯ ให้ฝ่ายวิเคราะห์สินเชื่อและฝ่ายวิจัยธุรกิจติดตามภาวะอุตสาหกรรมดังกล่าวอย่างใกล้ชิด หากมีสัญญาณทางลบอย่างรุนแรง อาจจะพิจารณาปรับคะแนน Industry Rating และ Industry Warning Sign ให้สอดคล้องกับสถานการณ์ต่อไป</p> <p>- พิจารณาตามระยะเวลาการเป็น NPLs ส่วนใหญ่เป็น NPLs มากกว่า 1 ปี – 3 ปี จำนวน 51 ราย คิดเป็น 34.69% ของจำนวนราย NPLs ที่เกิดขึ้นใหม่ทั้งหมดในปี 2566 อย่างไรก็ตาม ลูกหนี้ที่เป็น NPLs ภายใน 1 ปี มีอัตราการเพิ่มขึ้นจากไตรมาสก่อนหน้าสูงสุด โดยในไตรมาสที่ 3 มีจำนวน 35 ราย เพิ่มขึ้นจากไตรมาสที่ 1- 2 รวมจำนวน 11 ราย</p>									ขนาดธุรกิจ	จำนวนราย	% ต่อจำนวนรายทั้งหมด	ยอดหนี้	% ต่อยอดหนี้ทั้งหมด	S	91	61.90%	374.02	10.43%	M	45	30.61%	737.52	20.57%	L	11	7.48%	2,473.77	69.00%	รวม	147	100%	3,585.31	100%	ฝ่ายงาน	จำนวนราย	% ต่อจำนวนรายทั้งหมด	ยอดหนี้	% ต่อยอดหนี้ทั้งหมด	ฝ่าย กย.	92	62.59%	827.63	23.08%	ฝ่าย สข.	50	34.01%	529.03	14.76%	ฝ่าย กส.2	2	1.36%	173.91	4.85%	ฝ่าย กส.3	2	1.36%	1,332.00	37.15%	ฝ่าย กส.5	1	0.68%	722.74	20.16%	รวม	147	100.00%	3,585.31	100.00%
ขนาดธุรกิจ	จำนวนราย	% ต่อจำนวนรายทั้งหมด	ยอดหนี้	% ต่อยอดหนี้ทั้งหมด																																																																		
S	91	61.90%	374.02	10.43%																																																																		
M	45	30.61%	737.52	20.57%																																																																		
L	11	7.48%	2,473.77	69.00%																																																																		
รวม	147	100%	3,585.31	100%																																																																		
ฝ่ายงาน	จำนวนราย	% ต่อจำนวนรายทั้งหมด	ยอดหนี้	% ต่อยอดหนี้ทั้งหมด																																																																		
ฝ่าย กย.	92	62.59%	827.63	23.08%																																																																		
ฝ่าย สข.	50	34.01%	529.03	14.76%																																																																		
ฝ่าย กส.2	2	1.36%	173.91	4.85%																																																																		
ฝ่าย กส.3	2	1.36%	1,332.00	37.15%																																																																		
ฝ่าย กส.5	1	0.68%	722.74	20.16%																																																																		
รวม	147	100.00%	3,585.31	100.00%																																																																		

สาระสำคัญ (ต่อ).../5





เรื่อง	รายงานสรุป Portfolio ด้านเครดิต ณ สิ้นเดือนกันยายน 2566 (ต่อ)
--------	---

สาระสำคัญ (ต่อ)

ลูกหนี้จัดชั้นมีปัญหา (ต่อ)							
NPLs ภายใน 1 ปี นับจากวันอนุมัติ (ต่อ)	ทั้งนี้ ฝ่ายจัดการได้กำหนดแนวทางการปรับปรุงกระบวนการพิจารณาสินเชื่อเพื่อให้ความรัดกุมมากขึ้น โดยมีรายละเอียดการปรับปรุงดังนี้						
	หัวข้อ	รายละเอียดการปรับปรุง					
	RM	<ul style="list-style-type: none"><li>✓ เน้นย้ำการจัดสรรเงิน/Product ให้เหมาะสมกับความเสี่ยงของลูกค้า</li><li>✓ จัดทำ KM สื่อสารMKT เพื่อเพิ่มความระมัดระวังในการให้สินเชื่อ</li><li>✓ ดำเนินการจัดอบรม RM Academy ในวันที่ 25 ก.ย. 2566</li></ul>					
	Process	<ul style="list-style-type: none"><li>✓ นำข้อมูลลักษณะลูกหนี้ และสาเหตุของการเป็น NPLs ภายใน 1 ปี มากำหนดเป็นเกณฑ์ที่ใช้ในการพิจารณาสินเชื่อเบื้องต้น (Pre-Screening) เพื่อให้กระบวนการพิจารณาสินเชื่อมีความรัดกุมยิ่งขึ้น</li><li>✓ เกณฑ์ที่ใช้ในการอนุมัติสินเชื่อ (Cut Off Analysis)</li><li>✓ กำหนด Underwriting criteria เพื่อให้ฝ่ายงานด้านการตลาดใช้ในการวิเคราะห์สินเชื่อ</li><li>✓ ปรับข้อความใบคำขอสินเชื่อ ว่า ธสน. จะสุ่มสอบทานเกี่ยวกับการค้าขายกับผู้ซื้อ</li><li>✓ ระบุการอนุมัติวงเงินรายใหม่/วงเงินใหม่ ผ่านระบบ Auto Credit Approval (AA) ชั่วคราว</li><li>✓ ยกเลิกเกณฑ์การพบลูกค้า / ออกเยี่ยม แบบ Face Time / ปรับความถี่การออกเยี่ยมสถานประกอบการของลูกหนี้ SME เป็นอย่างน้อยปีละ 1 ครั้ง</li><li>✓ กำหนดแนวทางการออกเยี่ยมสถานประกอบการของลูกค้ารายใหม่ให้ชัดเจนมากขึ้น</li></ul>					
	Product	<ul style="list-style-type: none"><li>✓ ปรับปรุงเงื่อนไขผลิตภัณฑ์ให้รัดกุมยิ่งขึ้น เช่น เพิ่มเงื่อนไข D/E Ratio และ Financial Ratio อื่นๆ ให้ชัดเจน (คำนวณ DSCR จากงบการเงิน) (ทยอยทบทวนรายผลิตภัณฑ์)</li><li>✓ ทำ FAQ และสื่อสาร Product Program ให้ชัดเจน</li><li>✓ ปรับ Trigger ในการคำนวณ NPLs Product Program</li><li>✓ ระบุการอนุมัติวงเงิน Product Program ที่มี NPLs เกิน Trigger ที่กำหนด</li></ul>					
	Others	<ul style="list-style-type: none"><li>✓ เพิ่มรายชื่อบริษัทที่เกี่ยวข้องกับ NPLs ใน Warning List</li><li>✓ ทำฐานข้อมูลผู้สอบบัญชีเดียวกัน ที่ตั้งกิจการเดียวกัน</li><li>✓ สอบทานลูกหนี้ NPLs ภายใน 1 ปี และไม่สามารถชำระหนี้ได้ตั้งแต่ตัวแรกทุกราย และเพิ่มการสุ่มสอบทานลูกหนี้ Auto Approve</li></ul>					
<p>- ทั้งนี้ ในเดือน ต.ค. 2566 มีลูกหนี้ NPLs ที่เกิดขึ้นใหม่ จำนวน 77 ราย ยอดคงค้างรวมฯ 323.57 ล้านบาท โดยเป็นลูกหนี้ NPL ที่เกิดขึ้นภายใน 1 ปี นับจากวันอนุมัติ มีจำนวน 26 ราย ยอดคงค้างรวมการฯ 123.36 ล้านบาท</p> <p>อย่างไรก็ตาม สำหรับลูกหนี้ NPL ที่เกิดขึ้นภายใน 1 ปี นับจากวันอนุมัติ ส่วนสอบทานสินเชื่อ คาดว่าจะนำเสนอต่อที่ประชุมคณะจัดการ ภายในเดือน ธ.ค. 2566</p>							
ลูกหนี้ที่มีการโอนเงินผิดปกติ (กลุ่ม Special Case)	จำนวน 121 ราย เป็นลูกหนี้ NPLs จำนวน 70 ราย และยกเลิกวงเงิน 2 ราย คงเหลือลูกหนี้ Stage 1 และ 2 จำนวน 49 ราย ระบุวงเงินแล้ว 40 ราย คงเหลือใช้วงเงินได้ จำนวน 9 ราย ยอดคงค้างรวม 102.69 ล้านบาท						
	ผลการใช้วงเงิน (ณ สิ้นเดือน ต.ค. 2566)	กลุ่มระบุวงเงิน/ปรับโครงสร้างหนี้			กลุ่มยังใช้วงเงินได้		
		ราย	ยอดคงค้าง	สาเหตุ/แนวทางดำเนินการ	ราย	ยอดคงค้าง	สาเหตุ/แนวทางดำเนินการ
	Overdue มากกว่า 30 วัน	30	160.38	ส่วนใหญ่เกิดจาก พบว่าไม่ได้มีการซื้อขายจริง ปิดกิจการ และคาดว่าจะกลายเป็น NPLs ในช่วงเดือน พ.ย.-ธ.ค.66	1	25.37	ได้แก่ บจก. วนิดา ฟู้ดส์ ปรากฏ Overdue เงินต้นและดอกเบี้ย มีจำนวนวันสูงสุด 83 วัน ทั้งนี้ บริษัทได้รับอนุมัติปรับโครงสร้างหนี้ในเดือน พ.ย. 2566 และคาดว่าจะสามารถชำระงวดแรกได้
	Overdue น้อยกว่าหรือเท่ากับ 30 วัน	6	21.00	ส่วนใหญ่อยู่ระหว่างการติดตาม	-	-	-
	ไม่มี Overdue	3	16.81	-	6	77.32	-
	ไม่มียอดคงค้าง	1	-	-	2	-	-
	รวม	40	198.18		9	102.69	
	ณ สิ้นเดือน ต.ค.2566 ธสน. สำรองเทียบเท่า Stage 3 เรียบร้อยแล้วจำนวน 46 ราย (ส่วนที่เหลือไม่มียอดคงค้าง)						

สาระสำคัญ (ต่อ).../7



เรื่อง	รายงานสรุป Portfolio ด้านเครดิต ณ สิ้นเดือนกันยายน 2566 (ต่อ)
สาระสำคัญ (ต่อ)	
คุณภาพ Portfolio ด้านรับประกัน (ต่อ)	
%Overdue (ค้างชำระเกิน 60 วัน)	<p>- เท่ากับ 3.33% ลดลงจาก ณ สิ้นเดือน มิ.ย. 2566 ที่เท่ากับ 3.75% ยังคงต่ำกว่าเกณฑ์ Risk Appetite (ไม่เกิน 4.00%) เนื่องจากผู้ซื้อในประเทศอียิปต์ได้ทยอยชำระเงินให้แก่ผู้เอาประกันแต่ละราย ส่งผลให้ภาระคงค้างลดลงอย่างต่อเนื่อง อย่างไรก็ตาม ผู้ซื้อรายใหญ่ที่ไม่ชำระค่าสินค้าและปรากฏ Overdue เกิน 60 วัน ได้แก่ ผู้ซื้อ AM GROUP MISR FOR IMPORT, EXPORT AND COMMERCIAL AGENCIES ประเทศอียิปต์ ภายใต้ผู้เอาประกันราย บมจ. ไทยยูเนี่ยน กรุ๊ป จำนวน 181.50 ล้านบาท เนื่องมาจากผู้ซื้อไม่ชำระค่าสินค้า</p> <p>- เมื่อพิจารณาประเทศของผู้ซื้อที่มี Overdue มากที่สุด ได้แก่ ประเทศอียิปต์ เท่ากับ 245.74 ล้านบาท คิดเป็น 65.72% ของยอดรวม Overdue มากกว่า 60 วันทั้งหมด ลดลงจาก ณ มิ.ย. 2566 ที่เท่ากับ 296.86 ล้านบาท คิดเป็น 68.43% ของยอดรวม Overdue มากกว่า 60 วันทั้งหมด สาเหตุจากประเทศอียิปต์ประสบปัญหาการขาดแคลนเงินสดดอลลาร์สหรัฐ ทำให้ธนาคารกลางอียิปต์ (Central Bank of Egypt หรือ CBE) ต้องเข้ามาควบคุมการไหลออกของดอลลาร์สหรัฐอย่างเข้มงวด รวมถึงกำหนดให้การชำระเงินค่าสินค้าที่นำเข้า จะต้องผ่านการอนุมัติจากธนาคารกลางอียิปต์ส่งผลให้ผู้เอาประกันได้รับชำระเงินล่าช้ากว่าปกติ อย่างไรก็ตาม ผู้ส่งออกทุกรายได้ติดตามการชำระจากผู้ซื้ออียิปต์อย่างใกล้ชิด รวมทั้ง เจ้าหน้าที่ส่วนบริหารความสัมพันธ์ลูกค้า ฝ่าย สร. ได้ติดตามความคืบหน้าเรื่องการชำระเงินกับผู้เอาประกันทุกสัปดาห์</p> <p>ทั้งนี้ ฝ่าย วร. ได้ระงับวงเงินผู้ซื้อ/ธนาคารผู้ซื้อประเทศอียิปต์แล้วตั้งแต่วันที่ 10 เม.ย. 2566</p> <p><b>ณ สิ้นเดือน ต.ค.2566 %Overdue ลดลงเป็น 3.20% ต่ำกว่าเกณฑ์ Risk Appetite (ไม่เกิน 4.00%)</b></p>
การจ่ายค่าสินไหมทดแทนและ Loss Ratio	<p>ในช่วงเดือน ม.ค. - ก.ย. 2566 มีจำนวน 12 ราย มูลค่าสินไหมทดแทนรวม 29.81 ล้านบาท โดยเกิดขึ้นในช่วงเดือน ก.ค. - ก.ย. 2566 จำนวน 8 ราย มูลค่าสินไหมทดแทนรวม 9.90 ล้านบาท มูลค่าสินไหมทดแทนสูงสุด ได้แก่ บมจ. ยูนิคอร์ค (กลุ่มบริษัทซีแวลู) ผู้ซื้อราย Mahmoud Sayed Mahmoud Mohamed (อียิปต์) มูลค่าสินไหมทดแทน 5.40 ล้านบาท เนื่องจากผู้ซื้อไม่สามารถโอนเงินค่าสินค้า</p> <p>เมื่อพิจารณาภาพรวมของบริการประกัน ตั้งแต่ปี 2538 – ก.ย. 2566 พบว่า Loss Ratio เฉลี่ยเท่ากับ 40.86% ซึ่งใกล้เคียงกับ Loss Ratio เฉลี่ยตั้งแต่ปี 2538- มิ.ย. 2566 ที่เท่ากับ 41.14%</p>
Potential Claim รวม	<p>เท่ากับ 192.68 ล้านบาท ลดลงจาก ณ สิ้นเดือน มิ.ย. 2566 ที่เท่ากับ 207.96 ล้านบาท โดยลดลงจากผู้เอาประกันราย บมจ. ยูนิคอร์ค (กลุ่มบริษัทซีแวลู) ผู้ซื้อราย MAHMOUD มูลค่า 16.62 ลบ. (CL = 6.00 ลบ.) เนื่องจากได้รับอนุมัติจ่ายเคลมแล้ว เมื่อวันที่ 12 ก.ค.2566 (มูลค่า 5.40 ลบ.)</p>

ผู้นำเสนอ

นางภัทรจิต ศรีรัตน์  
ผู้บริหารฝ่ายบริหารความเสี่ยง



## Portfolio ด้านสินเชื่อ ณ สิ้นเดือนกันยายน 2566

## วงเงินสะสมและยอดคงค้าง ณ สิ้นเดือนกันยายน 2566

ขนาดธุรกิจ	สิ้นเดือน มิถุนายน 2566			สิ้นเดือน กันยายน 2566		
	จำนวน (ราย)	วงเงินสะสม (ล้านบาท)	ยอดคงค้าง รวมภาระผูกพัน (ล้านบาท)	จำนวน <sup>1/</sup> (ราย)	วงเงินสะสม <sup>2/</sup> (ล้านบาท)	ยอดคงค้าง รวมภาระผูกพัน <sup>3/</sup> (ล้านบาท)
<b>1) ลูกหนี้ปกติ</b>						
<b>1.1) Stage 1</b>						
ขนาดใหญ่	805	220,835.28	125,358.64	814	225,490.77	131,185.98
ขนาดกลาง	1,554	37,893.58	26,804.69	1,426	37,067.22	24,969.12
ขนาดเล็ก	2,788	9,505.18	5,327.96	2,529	8,635.97	4,377.56
<b>รวม</b>	<b>5,147</b>	<b>268,234.05</b>	<b>157,491.29</b>	<b>4,769</b>	<b>271,193.96</b>	<b>160,532.67</b>
<b>1.2) Stage 2</b>						
ขนาดใหญ่	29	9,042.45	2,284.60	35	9,708.61	2,630.61
ขนาดกลาง	66	2,344.63	1,933.75	141	3,143.01	2,590.15
ขนาดเล็ก	197	1,530.81	1,188.50	289	1,438.72	1,131.19
<b>รวม</b>	<b>292</b>	<b>12,917.89</b>	<b>5,406.85</b>	<b>465</b>	<b>14,290.35</b>	<b>6,351.96</b>
<b>รวม (ลูกหนี้ปกติ)</b>	<b>5,439</b>	<b>281,151.94</b>	<b>162,898.14</b>	<b>5,234</b>	<b>285,484.30</b>	<b>166,884.63<sup>4/</sup></b>
<b>2) ลูกหนี้ NPLs (Stage 3)</b>						
ขนาดใหญ่	40	5,567.48	4,861.29	40	5,791.47	5,116.25
ขนาดกลาง	87	1,396.78	1,025.11	111	1,640.00	1,239.83
ขนาดเล็ก	274	1,230.13	851.38	335	1,448.19	1,066.96
<b>รวม</b>	<b>401</b>	<b>8,194.39</b>	<b>6,737.78</b>	<b>486</b>	<b>8,879.66</b>	<b>7,423.04<sup>5/</sup></b>
<b>รวมทั้งหมด (ปกติ+NPLs)</b>	<b>5,840</b>	<b>289,346.33</b>	<b>169,635.92</b>	<b>5,720</b>	<b>294,363.97</b>	<b>174,307.67</b>

หมายเหตุ :

- กรณีเป็นลูกค้าที่ใช้งานเงินร่วมกัน มีจำนวน 55 กลุ่ม จะนับกลุ่มลูกค้าที่ใช้งานเงินร่วมกันเป็น 1 ราย
- “วงเงินสะสม” หมายถึง วงเงินสะสมหลังคุณค่าแปลงสภาพ หรือน้ำหนักความเสี่ยง ใช้อัตราแลกเปลี่ยนมาตรฐานของ ธสน. ในการคำนวณวงเงินสะสมเทียบเท่าบาท และยอดคงค้างใช้อัตราแลกเปลี่ยนเฉลี่ย ณ สิ้นเดือน โดยที่

ข้อมูล	อัตราแลกเปลี่ยน (สำหรับคำนวณวงเงินสะสม)	อัตราแลกเปลี่ยนเฉลี่ย ณ สิ้นเดือน (สำหรับคำนวณยอดคงค้างรวมภาระผูกพัน)
ณ สิ้นเดือน มิ.ย.2566	34.74 บาทต่อดอลลาร์สหรัฐ มีผลบังคับใช้ตั้งแต่วันที่ 1 มิ.ย. 2566	35.5893 บาทต่อดอลลาร์สหรัฐ
ณ สิ้นเดือน ก.ย. 2566	36.50 บาทต่อดอลลาร์สหรัฐ มีผลบังคับใช้ตั้งแต่วันที่ 29 ก.ย. 2566	36.5583 บาทต่อดอลลาร์สหรัฐ

- ยอดคงค้างรวมภาระผูกพัน แต่ไม่รวมดอกเบี้ยค้างรับและสินเชื่อพนักงาน
- ลูกหนี้ปกติที่มี Overdue 1-3 เดือน มีดังนี้ (ข้อมูลจาก Aging Overdue Report)

ระยะเวลา Overdue	ยอดหนี้คงค้าง (เงินต้น) เกินกำหนดชำระ (ล้านบาท)	
	สิ้นเดือน มิ.ย. 2566	สิ้นเดือน ก.ย. 2566
ภายใน 1 เดือน	234.98	502.52
ภายใน 2 เดือน	115.10	356.91
ภายใน 3 เดือน	36.24	121.24
<b>รวม</b>	<b>386.32</b>	<b>980.67<sup>1/</sup></b>

หมายเหตุ: <sup>1/</sup>ประเภทธุรกิจ : หากพิจารณาจากยอดหนี้คงค้างเกินกำหนดชำระ (รวม Overdue เงินต้น และ/หรือ Overdue ดอกเบี้ย) อุตสาหกรรมที่มีจำนวนรายลูกหนี้มากที่สุด 5 อันดับแรก ได้แก่ 1) ผักและผลไม้แช่เย็นแช่แข็ง (30 ราย) 2) อาหารทะเลอื่นๆ แช่เย็นแช่แข็ง (17 ราย) 3) เสื้อผ้าสำเร็จรูปและเครื่องแต่งกาย (16 ราย) 4) เวชภัณฑ์ (15 ราย) และ 5) การขนส่งอื่นๆ (14 ราย)

- หมายถึง ยอดหนี้ที่ยังไม่รวมยอดหนี้ตัดจำหน่าย ซึ่งหากรวมในส่วนของยอดหนี้ตัดจำหน่าย จำนวน 1,246.54 ล้านบาท จะทำให้ยอดหนี้รวมภาระผูกพันเท่ากับ 8,669.58 ล้านบาท

## 1 รายละเอียดของ Portfolio ด้านสินเชื่อ ณ สิ้นเดือนกันยายน 2566

### 1.1 จำนวนราย วงเงินสะสม และยอดคงค้างรวม

- ลูกหนี้ปกติทั้งหมด ณ สิ้นเดือน ก.ย. 2566 มีจำนวน 5,234 ราย ลดลงจำนวน 205 ราย จาก ณ สิ้นเดือน มิ.ย. 2566 ที่เท่ากับ 5,439 ราย โดยจำนวนรายที่เปลี่ยนแปลงเป็นลูกหนี้ปกติขนาด SMEs (ณ สิ้นเดือน ก.ย. 2566 มีจำนวน 4,385 ราย ลดลงจำนวน 220 ราย จาก ณ สิ้นเดือน มิ.ย. 2566 ที่เท่ากับ 4,605 ราย) โดยแบ่งเป็นลูกหนี้ปกติขนาด S ลดลงจำนวน 167 ราย (หรือคิดเป็นอัตราการลดลงเท่ากับ 5.59%) และลูกหนี้ปกติขนาด M ลดลงจำนวน 53 ราย (หรือคิดเป็นอัตราการลดลงเท่ากับ 3.27%)
- วงเงินสะสมของลูกหนี้ปกติทั้งหมด ณ สิ้นเดือน ก.ย. 2566 เท่ากับ 285,484.30 ล้านบาท เพิ่มขึ้น 4,332.37 ล้านบาท จาก ณ สิ้นเดือน มิ.ย. 2566 ที่เท่ากับ 281,151.94 ล้านบาท โดยส่วนที่เพิ่มขึ้นเป็นลูกหนี้ปกติขนาด L ส่วนลูกหนี้ปกติขนาด SMEs วงเงินสะสมลดลง

รายสำคัญที่มีวงเงินสะสมเพิ่มขึ้นมากกว่า 1,000 ล้านบาท จาก ณ สิ้นเดือน มิ.ย. 2566 เนื่องจากการอนุมัติวงเงินใหม่ และดำเนินการตั้งวงเงินเรียบร้อยแล้ว ได้แก่

ลำดับ	ชื่อลูกค้า	ขนาดธุรกิจ	ฝ่ายงาน	ประเภทธุรกิจ	วงเงินสะสม (ล้านบาท)		การเปลี่ยนแปลง (ก.ย. 66 กับ มิ.ย. 66)
					ณ มิ.ย. 66	ณ ก.ย. 66	
1.	บมจ.เบทาโกร	L	กส.1	การแปรรูปและการ ถนอมเนื้อสัตว์	-	2,800.00	วงเงินกู้ระยะยาว เพื่อทดแทน การออกหุ้นกู้ของบริษัทฯ ที่ ครบกำหนดไถ่ถอน ในปี 2566
2.	บมจ.บีซีพีจี	L	กส.4	การผลิต การส่ง และการ จ่ายไฟฟ้า	986.11	2,596.91	วงเงินกู้ระยะยาว เพื่อก่อสร้าง โรงไฟฟ้า – ก๊าซธรรมชาติ ที่ประเทศ สหรัฐอเมริกา
3.	บมจ.ปูนซีเมนต์นคร หลวง	L	กส.3	การผลิตผลิตภัณฑ์อื่นๆ ที่ทำจากแร่โลหะ ซึ่ง มิได้จัดประเภทไว้ในที่อื่น	300.00	1,800.00	วงเงินกู้ระยะยาว เพื่อชำระคืนวงเงินกู้ Committed Revolving Loan Facility ที่ครบกำหนด)
4.	DREAM ISLANDS DEVELOPMENT 3 PRIVATE LIMITED (อนุมัติเดือน กุมภาพันธ์ 2566 และตั้งวงเงินเดือน กันยายน 2566)	L	กส.4	ที่พักแรมระยะสั้น	-	1,230.49	วงเงินกู้ระยะยาว เพื่อก่อสร้างโรงแรม ในสาธารณรัฐมัลดีฟส์
5.	บจก.เตต้า	L	กส.3	การก่อสร้างโครงการ สาธารณูปโภค	1,325.77	2,376.57	วงเงินหมุนเวียน เพื่อใช้หมุนเวียน โครงการก่อสร้างสถานีไฟฟ้าแรงสูง ที่ ประเทศไทย
6.	บมจ.โรงแรมเซ็นทรัล พลาซา	L	กส.1	ที่พักแรมระยะสั้น	-	1,000.00	วงเงินกู้ระยะยาว เพื่อทดแทนการ ออกหุ้นกู้ของบริษัทฯ ที่ครบกำหนด ไถ่ถอนในปี 2566

ทั้งนี้ มีรายสำคัญที่มีวงเงินสะสมลดลงมากกว่า 200 ล้านบาท จาก ณ สิ้นเดือน มิ.ย. 2566 ได้แก่

ลำดับ	ชื่อลูกค้า	ขนาดธุรกิจ	ฝ่ายงาน	ประเภทธุรกิจ	วงเงินสะสม (ล้านบาท)		การเปลี่ยนแปลง (ก.ย. 66 กับ มิ.ย. 66)
					ณ มิ.ย. 66	ณ ก.ย. 66	
1	บมจ.ปตท.	L	กส.5	ปิโตรเลียม ก๊าซธรรมชาติและผลิตภัณฑ์	7,031.38	2,233.80	ลดวงเงินหมุนเวียน
2	DREAM ISLANDS DEVELOPMENT 2 PRIVATE LIMITED	L	กส.4	การบริการ	3,802.50	2,764.44	ชำระคืนและยกเลิกวงเงินกู้ระยะยาว และวงเงิน Bridging Loan
3	บจก.สยามลัคกี้มีริน	L	กส.4	พาณิชย์นาวี	924.81	56.58	ชำระคืนและยกเลิกวงเงินกู้ระยะยาว
4	บมจ.อมตะ คอร์ปอเรชั่น	L	กส.3	อสังหาริมทรัพย์	2,200.00	1,900.00	ชำระคืนวงเงินกู้ระยะยาว
5	THEUN-HINBOUN POWER COMPANY LIMITED	L	กส.3	สาธารณูปโภค (ผลิตไฟฟ้า สถานบริการน้ำมัน แก๊ส และ ประป	607.94	398.70	ชำระคืนวงเงินกู้ระยะยาว
6	บมจ.สามารถคอร์ปอเรชั่น	L	กส.3	การคมนาคมและสื่อสาร	400.00	200.00	ยกเลิกวงเงินหนังสือค้าประกัน
7	บจก.ฤทธา	L	กส.3	การก่อสร้าง	500.00	300.00	ลดวงเงินหมุนเวียน

- ยอดคงค้างรวมภาระผูกพันของลูกหนี้ปกติ ณ สิ้นเดือน ก.ย. 2566 เท่ากับ 166,884.63 ล้านบาท เพิ่มขึ้น 3,986.49 ล้านบาท จาก ณ สิ้นเดือน มิ.ย. 2566 ที่เท่ากับ 162,898.14 ล้านบาท โดยส่วนที่เพิ่มขึ้นเป็นลูกหนี้ปกติขนาด L ส่วนลูกหนี้ปกติขนาด SMEs ยอดคงค้างรวมภาระผูกพันลดลง ซึ่งมีรายสำคัญที่มียอดคงค้างรวมภาระผูกพันเพิ่มขึ้นมากกว่า 1,000 ล้านบาท จาก ณ สิ้นเดือน มิ.ย. 2566 เนื่องจากการเบิกใช้วงเงินกู้ระยะยาว ได้แก่

ลำดับ	ชื่อลูกค้า	ขนาดธุรกิจ	ฝ่ายงาน	ประเภทธุรกิจ	ยอดคงค้างรวมฯ (ล้านบาท)		การเปลี่ยนแปลง (ก.ย. 66 กับ มิ.ย. 66)
					ณ สิ้น มิ.ย. 66	ณ สิ้น ก.ย. 66	
1	LONG SON PETROCHEMICALS COMPANY LIMITED	L	กส.3	การผลิตเคมีภัณฑ์ขั้นมูลฐาน ปุ๋ยเคมีและสารประกอบไนโตรเจน พลาสติกและยางสังเคราะห์ขั้นต้น	7,580.52	10,480.53	เบิกใช้วงเงินกู้ระยะยาวเพิ่มขึ้น (ณ 29 พ.ย. 2566 จะชำระคืนทั้งจำนวน)
2	บมจ.เบทาโกร	L	กส.1	การแปรรูปและการถนอมเนื้อสัตว์	-	2,800.00	อนุมัติวงเงินใหม่และเบิกใช้ (วงเงินกู้ระยะยาว) (ทดแทนการออกหุ้นกู้ของบริษัทฯ ที่ครบกำหนดไถ่ถอนในปี 2566)
3	บมจ.บีซีพีจี	L	กส.4	การผลิต การส่ง และการจ่ายไฟฟ้า	873.51	2,498.44	อนุมัติวงเงินใหม่และเบิกใช้ (วงเงินกู้ระยะยาว) (ลงทุนที่ประเทศสหรัฐอเมริกา ประเภทซื้อเพลิงก๊าซธรรมชาติ)
4	บมจ.โรงแรมเซ็นทรัลพลาซา	L	กส.1	ที่พักแรมระยะสั้น	-	1,000.00	อนุมัติวงเงินใหม่และเบิกใช้ (วงเงินกู้ระยะยาว) (ทดแทนการออกหุ้นกู้ของบริษัทฯ ที่ครบกำหนดไถ่ถอนในปี 2566)

ทั้งนี้ มีรายชื่อหลักทรัพย์ที่ยอดคงค้างรวมภาระผูกพันลดลงมากกว่า 300 ล้านบาท จาก ณ สิ้นเดือน มิ.ย. 2566 ได้แก่

ลำดับ	ชื่อยุทธศาสตร์	ขนาดธุรกิจ	ฝ่ายงาน	ประเภทธุรกิจ	ยอดคงค้างรวมฯ (ล้านบาท)		การเปลี่ยนแปลง (ก.ย. 66 กับ มิ.ย. 66)
					ณ มิ.ย. 66	ณ ก.ย. 66	
1.	DREAM ISLANDS DEVELOPMENT 2 PRIVATE LIMITED	L	กส.4	การบริการ	3,895.46	2,768.86	ชำระคืนและยกเลิกวงเงินกู้ระยะยาว
2.	บมจ.ชินเน็ค (ประเทศไทย)	L	กส.3	เครื่องคอมพิวเตอร์และอุปกรณ์	500.00	-	ชำระคืนวงเงินหมุนเวียน
3.	บจก.วิทยุการบินแห่งประเทศไทย	L	กส.2	การคมนาคมและสื่อสาร	510.00	140.00	ชำระคืนวงเงินหมุนเวียน
4.	บมจ.ซิโน-ไทย เอ็นจีเนียริ่ง แอนด์ คอนสตรัคชั่น	L	กส.4	การก่อสร้าง	360.03	60.03	ชำระคืนวงเงินหมุนเวียน
5.	บมจ.อมตะ คอร์ปอเรชั่น	L	กส.3	อสังหาริมทรัพย์	2,200.00	1,900.00	ชำระคืนวงเงินกู้ระยะยาว

## 1.2 ข้อมูลลูกหนี้ที่มีวงเงินสะสมสูงสุด 20 อันดับแรก

ข้อมูลลูกหนี้ที่มีวงเงินสะสมสูงสุด 20 อันดับแรก ณ สิ้นเดือน ก.ย. 2566 มีดังนี้

ลำดับ	ชื่อยุทธศาสตร์/รายลูกค้า	วงเงินสะสม <sup>1</sup>		ยอดคงค้างรวมภาระผูกพัน	
		(ล้านบาท)	% ต่อ Total Port	(ล้านบาท)	% ต่อ Total Port
1	กลุ่ม SCG <sup>2</sup>	11,302.00	3.84%	10,832.53	6.21%
2	กลุ่ม การไฟฟ้าฝ่ายผลิตแห่งประเทศไทย (กฟผ.) <sup>2</sup>	11,255.06	3.82%	11,202.10	6.43%
3	กลุ่ม บริษัท ซี.พี.	6,960.00	2.36%	4,800.48	2.75%
4	กลุ่ม ช. การช่าง	6,379.19	2.17%	4,880.34	2.80%
5	กลุ่ม บางจาก คอร์ปอเรชั่น	6,378.86	2.17%	4,698.56	2.70%
6	กลุ่ม บุนรอดบริวเวอรี่	5,602.10	1.90%	5,284.82	3.03%
7	MOZ LNG1 FINANCING COMPANY LTD	5,475.00	1.86%	-	0.00%
8	กลุ่ม บ้านปู	5,224.86	1.77%	5,202.66	2.98%
9	กลุ่ม บริษัท ซูเปอร์ เอนเนอร์ยี คอร์ปอเรชั่น	4,930.14	1.67%	4,606.16	2.64%
10	กลุ่ม บี.กริม พาวเวอร์	4,837.59	1.64%	3,934.50	2.26%
11	กลุ่ม น้ำตาลมิตรผล	4,700.00	1.60%	4,700.00	2.70%
12	บมจ.การบินกรุงเทพ	4,374.79	1.49%	3,375.39	1.94%
13	กลุ่ม ฟรีเซียส ชิปปิ้ง	4,231.31	1.44%	2,761.89	1.58%
14	กลุ่ม กัลฟ์	3,985.39	1.35%	3,808.57	2.18%
15	สำนักงานความร่วมมือพัฒนาเศรษฐกิจกับประเทศเพื่อนบ้าน	3,920.28	1.33%	1,991.19	1.14%
16	กลุ่ม ไมเนอร์ อินเตอร์เนชั่นแนล	3,778.54	1.28%	3,425.29	1.97%
17	The Joint Stock Commercial Bank for Investment and development of Vietnam (BIDV)	3,650.00	1.24%	-	0.00%
18	กลุ่ม กันกุล	3,639.86	1.24%	2,321.15	1.33%
19	กลุ่ม ปตท.	3,547.33	1.21%	1,005.96	0.58%
20	NAM THEUN 1 POWER CO., LTD	3,594.22	1.22%	3,578.32	2.05%
รวม 20 อันดับแรก <sup>3</sup>		103,894.92	35.29%	78,563.45	45.07%
ยอดรวมทั้งหมดใน Port สิ้นเชื้อ (ลูกหนี้ปกติ และ NPLs)		294,363.97	100.00%	174,307.67	100.00%

จากตารางเมื่อเปรียบเทียบกับ ณ เดือน มิ.ย. 2566 พบว่ามีกลุ่มที่เปลี่ยนแปลง ดังนี้

1. กลุ่ม ฟรีเซียส ชิปปิ้ง เพิ่มขึ้น เนื่องจากมีการอนุมัติรายใหม่เข้ามาคือ 1.บจก.ฟรีเซียส เม็ททัลซ์ (เรือเทกอง) และ 2.บจก.ฟรีเซียส สโตนส์ ชิปปิ้ง (เรือเทกอง)
2. กลุ่ม อาร์ ซี แอล ลดลง เนื่องจากรายบจก.ริตติ ภูมิ ยกเลิกวงเงิน ณ วันที่ 21 ก.ย. 2566

หมายเหตุ :

1. นับเฉพาะรายที่ลงนามในสัญญาและตั้งวงเงินเรียบร้อยแล้ว
2. กลุ่มที่เกิน Single Lending Limit (SLL) ณ สิ้น ก.ย. 2566 (เงินกองทุนทั้งสิ้น เท่ากับ 28,486.18 ล้านบาท) จำนวน 2 กลุ่ม ประกอบด้วย

กลุ่ม	สัดส่วนต่อเงินกองทุนทั้งสิ้น
1. กลุ่ม SCG	41.82%
2. กลุ่ม กฟผ.	38.40%

3. ไม่นับรวมรายซ้ำ ได้แก่ Hongsa Power Company Limited (HPC) อยู่ 2 กลุ่ม คือ กลุ่ม กฟผ. และ กลุ่ม บ้านปู

### 1.3 วงเงินสะสมและยอดคงค้าง ณ สิ้นเดือนกันยายน 2566 จำแนกตามขนาดธุรกิจลูกค้า(ตามนิยามกระทรวงอุตสาหกรรม)

#### 1.3.1 ลูกค้า SMEs :

- ลูกค้า SMEs มีจำนวน 4,385 ราย หรือคิดเป็น 83.78% ของลูกหนี้ปกติทั้งหมด ลดลงสุทธิ 220 ราย (อัตราการลดลงคิดเป็น 4.78%) จาก สิ้นเดือน มิ.ย. 2566 ที่มีลูกค้า SMEs จำนวน 4,605 ราย (พบว่าจำนวนรายที่ลดลงเกิดจากสาเหตุ 1) เปลี่ยนการจัดชั้นเป็นลูกหนี้ Stage 3 2) ยกเลิกวงเงินทั้งหมด (ไม่เป็นลูกค้า ธสน. แล้ว) และ 3) ลูกหนี้ที่เปลี่ยนขนาดธุรกิจจากกลุ่ม SMEs ณ สิ้นเดือน มิ.ย. 2566 เป็น ขนาดธุรกิจ L ณ สิ้นเดือน ก.ย. 2566
  - ลูกค้าส่วนใหญ่เป็นลูกค้าขนาดเล็ก (S) ที่มีวงเงิน ไม่เกิน 10 ล้านบาท จำนวน 2,639 ราย หรือคิดเป็นสัดส่วน 60.18% ของลูกหนี้ปกติ SMEs ทั้งหมด
  - ลูกค้า SMEs มีวงเงินสะสม เท่ากับ 50,284.92 ล้านบาท และยอดคงค้างรวมฯ เท่ากับ 33,068.03 ล้านบาท คิดเป็น 17.61% และ 19.81% ของวงเงินสะสมและยอดคงค้างรวมฯ ของลูกหนี้ปกติทั้งหมดตามลำดับ และเมื่อเปรียบเทียบกับ ณ สิ้นเดือน มิ.ย. 2566 พบว่า วงเงินสะสมและยอดคงค้างรวมฯ ลดลงเท่ากับ 989.29 ล้านบาท และ 2,186.87 ล้านบาท ตามลำดับ (อัตราการลดลงของวงเงินสะสมและยอดคงค้างรวมฯ คิดเป็น 1.93% และ 6.20% ตามลำดับ) รายสำคัญที่มียอดคงค้างรวมภาระฯ เกิน 100 ล้านบาท ได้แก่
    1. SCI METAL TECH (MYANMAR) COMPANY LIMITED (ยอดคงค้างรวมภาระฯ เท่ากับ 393.91 ล้านบาท) (เปลี่ยนการจัดชั้นเป็นลูกหนี้ Stage 3 ณ ก.ค. 2566)
    2. บจก.เอ็นพีเค โซลาร์ เพาเวอร์ (ยอดคงค้างรวมภาระฯ เท่ากับ 143.72 ล้านบาท) (ลูกหนี้ที่เปลี่ยนขนาดธุรกิจจากกลุ่ม SMEs ณ สิ้นเดือน มิ.ย. 2566 เป็น ขนาดธุรกิจ L ณ สิ้นเดือน ก.ย. 2566<sup>1/</sup>)
- หมายเหตุ : <sup>1/</sup> เนื่องจากรายได้ของลูกหนี้มีการเปลี่ยนแปลง โดยกิจการในภาคการผลิตสินค้า : รายได้ต่อปีไม่เกิน 500 ล้านบาท เป็น เกิน 500 ล้านบาท และกิจการในภาคการค้า (ค้าส่ง หรือค้าปลีก) และบริการ : รายได้ต่อปีไม่เกิน 300 ล้านบาท เป็น เกิน 300 ล้านบาท
- ยอด Utilization Rate ของลูกหนี้ SMEs (เฉพาะสินเชื่อหมุนเวียน ไม่รวมวงเงิน FX Forward Contract และหนังสือค้ำประกัน) เท่ากับ 43% ซึ่งลดลง จาก ณ สิ้นเดือนมิถุนายน 2566 ที่เท่ากับ 46%

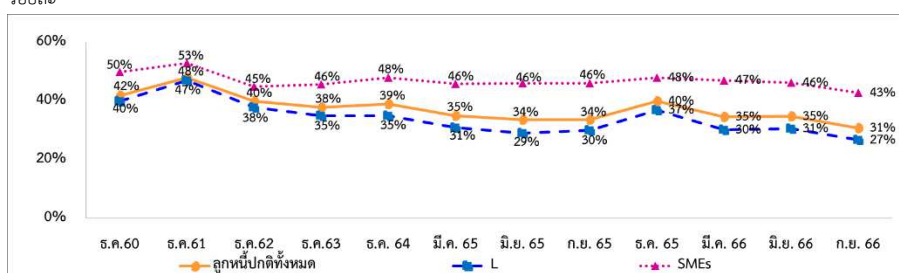
#### 1.3.2 ลูกค้าขนาดใหญ่ (L) :

- ลูกค้าขนาดใหญ่ (L) มีจำนวน 849 ราย หรือคิดเป็น 16.22% ของลูกหนี้ปกติทั้งหมด เพิ่มขึ้นสุทธิ 15 ราย (อัตราการเพิ่มขึ้นคิดเป็น 1.80%) จาก ณ สิ้นเดือน มิ.ย. 2566 ที่มีลูกค้าขนาดใหญ่ (L) จำนวน 834 ราย
- ลูกค้าขนาดใหญ่ (L) มีวงเงินสะสม เท่ากับ 235,199.39 ล้านบาท และยอดคงค้างรวมฯ เท่ากับ 133,816.60 ล้านบาท คิดเป็น 82.39% และ 80.19% ของวงเงินสะสมและยอดคงค้างรวมฯ ของลูกหนี้ปกติทั้งหมดตามลำดับ และเมื่อเปรียบเทียบกับ ณ สิ้นเดือน มิ.ย. 2566 พบว่า วงเงินสะสมและยอดคงค้างรวมฯ เพิ่มขึ้นเท่ากับ 5,321.65 ล้านบาท และ 6,173.36 ล้านบาท ตามลำดับ (อัตราการเพิ่มขึ้นของวงเงินสะสม และยอดคงค้างรวมฯ คิดเป็น 2.31% และ 4.84% ตามลำดับ) เนื่องจากมีรายลูกค้าที่อนุมัติวงเงินใหม่และเบิกใช้วงเงินกู้ระยะยาว (รายละเอียดตามหัวข้อ 1.1)
- ยอด Utilization Rate ของลูกหนี้ขนาด L (เฉพาะสินเชื่อหมุนเวียน ไม่รวมวงเงิน FX Forward Contract และหนังสือค้ำประกัน) เท่ากับ 27% ซึ่งลดลง จาก ณ สิ้นเดือน มิ.ย. 2566 ที่เท่ากับ 31%

กราฟแสดง Utilization Rate ตั้งแต่ ธ.ค. 2560 – ก.ย. 2566

(เฉพาะสินเชื่อหมุนเวียน ไม่รวมวงเงิน FX Forward Contract และหนังสือค้ำประกัน) จำแนกตามขนาดลูกค้า

ร้อยละ



ณ สิ้นเดือน ก.ย. 2566 ยอด Utilization Rate ของลูกหนี้ ปกติ (เฉพาะสินเชื่อหมุนเวียน ไม่รวมวงเงิน FX Forward Contract และหนังสือค้ำประกัน) เท่ากับ 31% ซึ่งลดลง จาก ณ สิ้นเดือน มิ.ย. 2566



1.3.3 Utilization Rate แยกตามขนาดธุรกิจและระดับ Credit Rating

ตารางแสดง Utilization Rate จำแนกตามขนาดลูกค้าและระดับ Credit Rating  
(เฉพาะสินเชื่อหมุนเวียน ไม่รวมวงเงิน FX Forward Contract และหนังสือค้ำประกัน)

Credit Rating	Utilization Rate					
	ขนาดเล็ก (S)		ขนาดกลาง (M)		ขนาดใหญ่ (L)	
	มิ.ย. 66	ก.ย. 66	มิ.ย. 66	ก.ย. 66	มิ.ย. 66	ก.ย. 66
A	40%	0%	15%	11%	21%	12%
B1	63%	55%	44%	32%	17%	12%
B2	42%	32%	34%	31%	39%	38%
B3	50%	42%	52%	49%	33%	29%
B4	42%	41%	50%	47%	37%	37%
C1	36%	38%	51%	48%	69%	53%
C2	60%	89%	72%	79%	0%	22%
C3	50%	41%	61%	66%	31%	17%
N/A	38%	41%	47%	38%	11%	9%
รวม	44%	40%	47%	44%	31%	27%

หมายเหตุ : จากตาราง Utilization Rate ณ ก.ย. 2566 ลดลง จาก ณ มิ.ย. 2566 ของธุรกิจขนาดเล็ก (S) และขนาดกลาง (M) สาเหตุหลักเกิดจาก  
เปลี่ยนการจัดชั้นเป็นลูกหนี้ Stage 3

1. Utilization Rate ของลูกค้าขนาดเล็ก (S) ณ สิ้นเดือน ก.ย. 2566 เปลี่ยนแปลง โดยรายที่มียอดคงค้างรวมภาระผูกพันมากกว่า 1 ล้านบาทขึ้นไป มีจำนวน 1 ราย ดังนี้

Credit Rating	ขนาดธุรกิจ	ชื่อลูกค้า	ยอดคงค้างรวมภาระผูกพัน (ลบ.)	
			ณ มิ.ย. 66	ณ ก.ย. 66
A	S	1.บจก.อัมไพร์ เซลท์แคร์	2.00	-

2. Utilization Rate ของลูกค้าขนาดกลาง (M) ณ สิ้นเดือน ก.ย. 2566 เปลี่ยนแปลง โดยรายที่มียอดคงค้างรวมภาระผูกพันมากกว่า 10 ล้านบาทขึ้นไป มีจำนวน 5 ราย ดังนี้

Credit Rating	ขนาดธุรกิจ	ชื่อลูกค้า	ยอดคงค้างรวมภาระผูกพัน (ลบ.)	
			ณ มิ.ย. 66	ณ ก.ย. 66
B1	M	1.บจก.เวสต์ 4 พาวเวอร์	30.00	-
		2.บจก.อินสไปร์ โอบายมีเดีย	18.65	-
		3.บจก.บริลเลียนท์ พาวเวอร์	17.96	-
		4.บจก.ซี.เค.โพรเซน ฟิช แอนด์ ฟู้ด	56.47	43.07
		5.บจก.อัมไพร์ ซิมูเลชั่น	30.00	20.00

3. Utilization Rate ของลูกค้าขนาดใหญ่ (L) ณ สิ้นเดือน ก.ย. 2566 เปลี่ยนแปลง โดยรายที่มียอดคงค้างรวมภาระผูกพันมากกว่า 20 ล้านบาทขึ้นไป มีจำนวน 5 ราย ดังนี้

Credit Rating	ขนาดธุรกิจ	ชื่อลูกค้า	ยอดคงค้างรวมภาระผูกพัน (ลบ.)	
			ณ มิ.ย. 66	ณ ก.ย. 66
C1	L	1.บมจ.ไทย-เยอรมัน โปรดัคส์	692.53	613.60
		2.บจก.ไอยรา อินเตอร์เทรด	52.15	25.45
		3.บจก.มารวย เอส ที อาร์	29.40	9.40
C3	L	บจก.วิฑูการบินแห่งประเทศไทย	510.00	140.00

4. ลูกค้า L ที่มีวงเงินขนาดใหญ่ และมี Credit Rating ที่ระดับ A-B2 แต่มีการเบิกใช้เงินกู้เพียงเล็กน้อย หรือไม่มีการเบิกใช้เงินกู้ ได้แก่

ชื่อลูกค้า	ผ่านงาน/ สาขา	Credit Rating	ประเภทวงเงิน	วงเงินหมุนเวียน (ลบ.)	ยอดคงค้างรวมภาระผูกพัน (ลบ.)	
					ณ มิ.ย. 66	ณ ก.ย. 66
บมจ.ปตท.	กส.5	B1	L/C,T/R	1,095.00	-	-
บมจ.คาราบาวกรุ๊ป	กส.3	B1	CLA/EXIM Call Loan	1,000.00	-	-
บมจ.ทีบีโก้แอสฟัลท์	กส.2	B1	CLA/EXIM Call Loan	1,000.00	-	-
บจก.แอลแอลไอที (ประเทศไทย)	กส.1	B1	XPN/Exclusive P/N 90 วัน	600.00	-	-
บมจ.ไทยเพรซิเดนซ์ฟู้ดส์	กส.1	A	CLA/Exim Call Loan	500.00	-	-

#### 1.4 วงเงินสะสมและยอดคงค้าง ณ สิ้นเดือน ก.ย. 2566 จำแนกตามประเภทสินเชื่อ

ประเภทสินเชื่อ	วงเงินสะสม (ล้านบาท)	ยอดคงค้าง (รวมภาระผูกพัน) (ล้านบาท)	% วงเงินสะสม ต่อวงเงินสะสม ทั้งหมด	% ยอดคงค้าง ต่อยอดคงค้าง ทั้งหมด	% ยอดคงค้าง ต่อวงเงินสะสม
สินเชื่อระยะยาว <sup>1</sup>	154,819.05	125,815.50	54.23%	75.39%	81.27%
สินเชื่อหมุนเวียน	126,194.58	38,932.55	44.20%	23.33%	30.85%
ปรับโครงสร้างหนี้	2,829.18	2,136.58	0.99%	1.28%	75.52%
FX Forward Contract <sup>2</sup>	1,641.49	-	0.57%	0.00%	0.00%
<b>รวม</b>	<b>285,484.30</b>	<b>166,884.63</b>	<b>100.000%</b>	<b>100.00%</b>	<b>58.46%</b>

หมายเหตุ:

1. สินเชื่อระยะยาว ณ สิ้นเดือน ก.ย. 2566 มีลูกหนี้บางรายที่ยังเบิกใช้วงเงินไม่ครบ รวมจำนวนเงิน 29,164.39 ล้านบาท โดยลูกหนี้รายใหญ่ที่ยังเบิกใช้วงเงินไม่ครบ ตั้งแต่ 1,000 ล้านบาทขึ้นไป ได้แก่

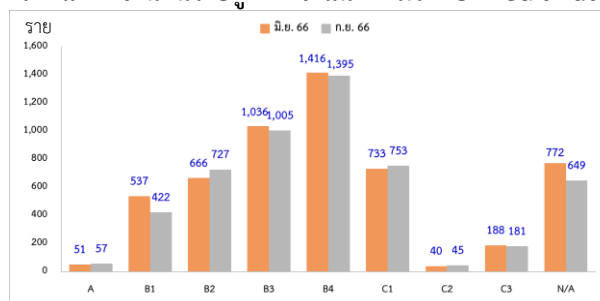
MOZ LNG1 FINANCING COMPANY LTD	5,475.00	ล้านบาท
สำนักงานความร่วมมือพัฒนาเศรษฐกิจกับประเทศเพื่อนบ้าน	1,929.09	ล้านบาท
MONSOON WIND POWER COMPANY LIMITED	1,584.38	ล้านบาท
บมจ.ปูนซีเมนต์นครหลวง	1,500.00	ล้านบาท
NCX MYANMAR COMPANY LIMITED	1,077.23	ล้านบาท
บมจ.พีทีที โกลบอล เคมิคอล	1,000.00	ล้านบาท

2. วงเงินหลังคุณค่าแปลงสภาพ ที่ 0.02 (อายุสัญญาไม่เกิน 1 ปี) และ 0.05 (อายุสัญญาเกิน 1 ปี) ภาระผูกพันของ FX Forward Contact รวม 5,436.03 ล้านบาท

ณ สิ้นเดือน ก.ย. 2566 ส่วนใหญ่เป็นประเภทสินเชื่อระยะยาวโดยเป็นวงเงินของลูกค้านาคาใหญ่ (L) ประมาณ 86.52% ของวงเงินสะสมสินเชื่อระยะยาวลูกหนี้ปกติทั้งหมด และ 85.06% ของยอดคงค้างสินเชื่อระยะยาวลูกหนี้ปกติทั้งหมด

#### 1.5 วงเงินสะสมและยอดคงค้าง ณ สิ้นเดือน ก.ย. 2566 แยกตามระดับ Credit Rating

กราฟแสดงจำนวนรายลูกค้า จำแนกตามระดับ Credit Rating



หมายเหตุ : ได้มีการปรับปรุงข้อมูล Credit Rating สำหรับรายที่มีการจัดทำ Credit Rating ด้วยงบการเงินที่ไม่เกินปี 2562 ให้เป็น N/A ส่วนใหญ่เป็นลูกหนี้ที่อยู่ในความดูแลของฝ่ายบริหารหนี้

- ลูกค้าของธนาคารส่วนใหญ่อยู่ในระดับ Credit Rating B3 – C1 จำนวน 3,153 ราย หรือคิดเป็น 65.62% ของจำนวนลูกหนี้ปกติทั้งหมด จำนวน 4,805 ราย (ไม่รวมสินเชื่อส่งออกสุใจ/สินเชื่อส่งออกเพิ่มสุข และสินเชื่อเพื่อผู้ส่งออกป้ายแดง ที่กำหนดให้ไม่ต้องจัดทำ Credit Rating ในปีแรก จำนวน 71 ราย และ 358 รายตามลำดับ)
- ลูกค้ากลุ่ม Bankable (A-B4) จำนวน 3,606 ราย หรือคิดเป็น 75.05% ของจำนวนลูกหนี้ปกติทั้งหมด จำนวน 4,805 ราย (ไม่รวมสินเชื่อส่งออกสุใจ/สินเชื่อส่งออกเพิ่มสุข และสินเชื่อเพื่อผู้ส่งออกป้ายแดง ที่กำหนดให้ไม่ต้องจัดทำ Credit Rating ในปีแรก จำนวน 71 ราย และ 358 รายตามลำดับ) ซึ่ง **ใกล้เคียง** จาก ณ สิ้นเดือน มิ.ย. 2566 ที่เท่ากับ 74.63%

ลูกค้ากลุ่ม Bankable (A - B4)	ณ สิ้น มิ.ย. 2566	ณ สิ้น ก.ย. 2566	การเปลี่ยนแปลง
จำนวนรายกลุ่ม Bankable (A-B4)	3,706	3,606	ลดลง 2.70%
จำนวนลูกหนี้ปกติทั้งหมด (ไม่รวมรายที่กำหนดให้ไม่ต้องจัดทำ Credit Rating ในปีแรก)	4,966	4,805	ลดลง 3.24%
สัดส่วนต่อจำนวนรายทั้งหมด	74.63%	75.05%	เพิ่มขึ้น 0.42%

- ลูกค้ำ Credit Rating N/A จำนวน 649 ราย หรือคิดเป็น 12.40% ของจำนวนลูกหนี้ปกติทั้งหมด โดยมีสัดส่วนลดลงจาก ณ สิ้นเดือน มิ.ย. 2566 ที่เท่ากับ 14.19% โดยส่วนใหญ่เกิดจาก
  - 1) ลูกหนี้ที่ผ่านกระบวนการอนุมัติสินเชื่อแบบอัตโนมัติภายใต้สินเชื่อเพื่อผู้ส่งออกป้ายแดง จำนวน 358 ราย และสินเชื่อส่งออกสุขใจ/สินเชื่อส่งออกเพิ่มสุข จำนวน 71 ราย ซึ่งกำหนดให้ไม่ต้องจัดทำ Credit Rating ในปีแรก
  - 2) ธนาคารไม่มี Credit Rating Model รองรับ เช่น ธนาคาร/องค์กร ร้านอาหารไทยในต่างประเทศ จำนวน 24 ราย
  - 3) รายที่เพิ่งเปิดดำเนินการกิจการ ยังไม่มีผลการดำเนินงาน จำนวน 82 ราย
  - 4) รายที่มีการจัดทำ Credit Rating ด้วยงบการเงินที่ไม่เกินปี 2562 ให้เป็น N/A จำนวน 145 ราย
- ข้อมูลวงเงินสะสม และ ยอดคงค้าง ณ สิ้นเดือน ก.ย. 2566 จำแนกตามประเภท Model และระดับ Credit Rating (เฉพาะลูกหนี้ปกติ) มีดังนี้

Credit Rating	จำนวนราย (ราย)	วงเงินสะสม (ล้านบาท)	ยอดคงค้างรวมภาระผูกพัน (ล้านบาท)	สัดส่วนยอดคงค้าง ต่อวงเงิน (%)
<b>ประเภท Normal Credit Rating</b>				
A	40	5,107.01	2,147.29	42.05%
B1	206	38,344.07	16,494.90	43.02%
B2	371	49,066.32	31,255.87	63.70%
B3	482	43,389.42	22,454.55	51.75%
B4	311	20,142.20	11,314.23	56.17%
C1	101	7,039.99	3,682.36	52.31%
C2	35	2,242.43	1,029.88	45.93%
C3	48	8,606.75	5,949.14	69.12%
<b>รวม</b>	<b>1,594</b>	<b>173,938.18</b>	<b>94,328.22</b>	<b>54.23%</b>
<b>ประเภท EXIM Credit Express</b>				
B2	2	8.22	5.90	71.80%
B3	103	778.90	408.06	52.39%
B4	621	4,220.34	2,137.78	50.65%
C1	546	3,273.48	1,700.84	51.96%
C3	127	769.73	508.31	66.04%
<b>รวม</b>	<b>1,399</b>	<b>9,050.67</b>	<b>4,760.88</b>	<b>52.60%</b>
<b>ประเภท Project Finance Rating</b>				
A	2	3,305.40	3,127.49	94.62%
B1	2	10,980.85	10,505.21	95.67%
B2	15	13,290.07	11,374.16	85.58%
B3	13	24,573.44	16,751.87	68.17%
B4	2	216.63	105.59	48.75%
C1	1	5.67	5.67	100.00%
C3	2	1,505.08	623.28	41.41%
<b>รวม</b>	<b>37</b>	<b>53,877.13</b>	<b>42,493.27</b>	<b>78.87%</b>
<b>ประเภท Retail SMEs (R)</b>				
A	7	30.66	14.63	47.73%
B1	210	457.13	301.43	65.94%
B2	270	416.75	161.88	38.84%
B3	308	501.59	262.27	52.29%
B4	363	629.82	376.01	59.70%
C1	68	64.38	39.15	60.81%
C2	5	15.55	13.93	89.58%
C3	1	0.56	0.52	91.57%
<b>รวม</b>	<b>1,232</b>	<b>2,116.44</b>	<b>1,169.82</b>	<b>55.27%</b>
<b>ประเภท Corporate (C)</b>				
A	8	653.45	197.63	30.24%
B1	4	93.05	91.05	97.85%
B2	36	9,058.71	7,649.36	84.44%
B3	31	3,999.07	3,199.31	80.00%
B4	31	4,842.80	3,281.65	67.76%
C1	17	655.27	547.99	83.63%
C2	2	95.99	87.15	90.79%
C3	1	0.70	0.70	100.00%
<b>รวม</b>	<b>130</b>	<b>19,399.03</b>	<b>15,054.85</b>	<b>77.61%</b>

Credit Rating	จำนวนราย (ราย)	วงเงินสะสม (ล้านบาท)	ยอดคงค้างรวมภาระผูกพัน (ล้านบาท)	สัดส่วนยอดคงค้าง ต่อวงเงิน (%)
<b>ประเภท SMEs (M)</b>				
B2	33	1,141.33	804.07	70.45%
B3	68	373.56	184.99	49.52%
B4	67	819.31	545.03	66.52%
C1	20	91.47	31.27	34.19%
C2	3	90.58	84.71	93.53%
C3	2	10.15	6.72	66.22%
<b>รวม</b>	<b>193</b>	<b>2,526.39</b>	<b>1,656.80</b>	<b>65.58%</b>
N/A	649	24,576.46	7,420.78	30.19%
<b>รวมทั้งหมด</b>	<b>5,234</b>	<b>285,484.30</b>	<b>166,884.63</b>	<b>58.46%</b>

หมายเหตุ : ตามที่ระบบ Credit Rating Model (CRS) ได้ Go Live เมื่อวันที่ 8 ส.ค. 2566 ได้มีการปรับปรุงแบบจำลองใหม่ ดังนี้

ก่อนปรับปรุง (พิจารณาจากขนาดธุรกิจและขนาดวงเงิน)	หลังปรับปรุง (พิจารณาจากรายได้รวมเฉลี่ย 3 ปี)
1.Normal (N) : ลูกค้าทั่วไป	1. Corporate (C) : รายได้ > 200 ลบ.
2.Express (E) : ลูกค้า SMEs วงเงินรวมไม่เกิน 25 ลบ.	2. SMEs (M) : รายได้ >10-200 ลบ.
3.Retail SMEs (R) : วงเงิน Product Program วงเงินรวมไม่เกิน 5 ลบ.	3. Retail SMEs (R) : รายได้ไม่เกิน 10 ลบ.
4.Project Finance (P) : โครงการลงทุนใหม่ที่ไม่มียรายได้จากการดำเนินงานมาก่อน	4. Project Finance (P) : โครงการลงทุนใหม่ที่ไม่มียรายได้จากการดำเนินงานมาก่อน

- **ข้อมูลลูกค้าที่ปกติจำแนกตามขนาดธุรกิจ และระดับ Credit Rating**
  - ลูกค้า SMEs ส่วนใหญ่จะมีระดับ Credit Rating ที่ B3 – C1 โดยมีจำนวนราย เท่ากับ 2,732 ราย คิดเป็นสัดส่วน 69.06% ของจำนวนรายลูกค้า SMEs ทั้งหมด จำนวน 3,956 ราย (ไม่รวมสินเชื่อส่งออกสุโข/สินเชื่อส่งออกพิเศษ และสินเชื่อเพื่อผู้ส่งออกป้ายแดง ที่กำหนดให้ไม่ต้องจัดทำ Credit Rating ในปีแรก จำนวน 71 ราย และ 358 รายตามลำดับ)
  - ลูกค้าขนาดใหญ่ (L) ส่วนใหญ่มีระดับ Credit Rating ที่ B1 – B4 โดยมีจำนวนราย เท่ากับ 703 ราย คิดเป็นสัดส่วน 82.80% ของจำนวนรายลูกค้าขนาดใหญ่ทั้งหมด (849 ราย)

Credit Rating	จำนวนราย (ราย)	วงเงินสะสม (ล้านบาท)	ยอดคงค้างรวมภาระผูกพัน (ล้านบาท)	สัดส่วนยอดคงค้าง ต่อวงเงิน (%)
<b>ขนาดเล็ก (S)</b>				
A	3	9.66	3.86	39.98%
B1	189	436.84	292.50	66.96%
B2	325	1,115.61	575.23	51.56%
B3	449	1,516.28	799.58	52.73%
B4	742	2,773.17	1,502.24	54.17%
C1	433	1,791.85	810.75	45.25%
C2	20	179.87	166.20	92.40%
C3	117	1,260.43	792.99	62.91%
N/A	540	990.98	565.41	57.06%
<b>รวม</b>	<b>2,818</b>	<b>10,074.69</b>	<b>5,508.76</b>	<b>54.68%</b>
<b>ขนาดกลาง (M)</b>				
A	20	914.37	558.79	61.11%
B1	102	2,984.47	2,160.06	72.38%
B2	203	10,709.03	8,055.60	75.22%
B3	321	9,269.34	6,806.51	73.43%
B4	515	8,060.38	4,920.43	61.04%
C1	272	3,478.14	2,031.91	58.42%
C2	15	285.01	245.35	86.09%
C3	46	2,205.79	1,282.44	58.14%
N/A	73	2,303.70	1,498.17	65.03%
<b>รวม</b>	<b>1,567</b>	<b>40,210.23</b>	<b>27,559.27</b>	<b>68.54%</b>
<b>รวมลูกค้า SMEs</b>	<b>4,385</b>	<b>50,284.92</b>	<b>33,068.03</b>	<b>65.76%</b>

Credit Rating	จำนวนราย (ราย)	วงเงินสะสม (ล้านบาท)	ยอดคงค้างรวมภาระผูกพัน (ล้านบาท)	สัดส่วนยอดคงค้างต่อวงเงิน (%)
<b>ขนาดใหญ่ (L)</b>				
A	34	8,172.48	4,924.39	60.26%
B1	131	46,453.79	24,940.03	53.69%
B2	199	61,156.75	42,620.41	69.69%
B3	235	62,830.35	35,654.96	56.75%
B4	138	20,037.54	11,337.63	56.58%
C1	48	5,860.26	3,164.62	54.00%
C2	10	1,979.68	804.12	40.62%
C3	18	7,426.75	5,013.22	67.50%
N/A	36	21,281.79	5,357.20	25.17%
<b>รวม</b>	<b>849</b>	<b>235,199.39</b>	<b>133,816.60</b>	<b>56.89%</b>
<b>รวมลูกหนี้ปกติทั้งหมด</b>	<b>5,234</b>	<b>285,484.30</b>	<b>166,884.63</b>	<b>58.46%</b>

## 1.6 วงเงินสะสมและยอดคงค้าง ณ สิ้นเดือน ก.ย. 2566 จำแนกตามอุตสาหกรรม

1.6.1 อุตสาหกรรมที่มีวงเงินสะสมสูงสุด 5 อันดับแรก จำแนกตามประเภทอุตสาหกรรม (ISIC-BOT) คงเดิม เมื่อเทียบกับ ณ สิ้นเดือน มิ.ย. 2566 โดยหมวด D351 การผลิต การส่ง และการจ่ายไฟฟ้า ยังคงเป็นหมวดอุตสาหกรรมที่มีวงเงินสะสม และยอดคงค้างรวมภาระฯ สูงสุด (คงเดิม) ส่วนใหญ่เป็นการผลิตไฟฟ้าพลังงานหมุนเวียน รองลงมาคือการผลิตไฟฟ้าพลังงานน้ำ และขายไฟฟ้าให้กับ EGAT โดยส่วนใหญ่เป็นโครงการที่ดำเนินการเชิงพาณิชย์แล้ว และที่ผ่านมามีผลการชำระเงินเป็นปกติ โดยสรุปประเภทอุตสาหกรรม ดังนี้

ประเภทอุตสาหกรรม	ก.ย. 2566				มิ.ย. 2566	
	วงเงินสะสม (ล้านบาท)	%ต่อวงเงินสะสมลูกหนี้ปกติทั้งหมด	ยอดคงค้างรวมภาระผูกพัน (ล้านบาท)	%ต่อยอดคงค้างรวมภาระผูกพันลูกหนี้ปกติทั้งหมด	%ต่อวงเงินสะสมฯ	%ต่อยอดคงค้างรวมฯ
D351 การผลิต การส่ง และการจ่ายไฟฟ้า	58,910.11	20.64%	50,866.37	30.48%	19.76%	29.51%
C201 การผลิตเคมีภัณฑ์ขั้นมูลฐาน ปุ๋ยเคมีฯ	13,159.50	4.61%	10,896.50	6.53%	4.61%	5.72%
I551 ที่พักแรมระยะสั้น	12,062.64	4.23%	10,383.96	6.22%	4.50%	4.94%
K641 ตัวกลางทางเงินตรา	11,404.69	3.99%	140.41	0.08%	3.82%	0.08%
H501 การขนส่งทางทะเลและตามแนวชายฝั่งทะเล	10,981.11	3.85%	8,893.79	5.33%	3.78%	5.89%
<b>รวม</b>	<b>106,518.06</b>	<b>37.31%</b>	<b>81,181.03</b>	<b>48.65%</b>	<b>36.47%</b>	<b>46.14%</b>
<b>รวมทั้งหมด</b>	<b>285,484.30</b>	<b>100.00%</b>	<b>166,884.63</b>	<b>100.00%</b>	<b>100.00%</b>	<b>100.00%</b>

หมายเหตุ:

- หมวดอุตสาหกรรม D351 แยกตามประเภทเชื้อเพลิง

ประเภทเชื้อเพลิง	วงเงินสะสม (ล้านบาท)	%ต่อวงเงินสะสมลูกหนี้ปกติทั้งหมด	ยอดคงค้างรวมภาระผูกพัน(ล้านบาท)	%ต่อยอดคงค้างรวมภาระผูกพันลูกหนี้ปกติทั้งหมด
พลังงานน้ำ	19,527.12	6.84%	18,675.17	11.19%
พลังงานหมุนเวียน	22,780.62	7.98%	17,117.58	10.26%
ก๊าซธรรมชาติ	12,730.76	4.46%	11,227.16	6.73%
ถ่านหิน	3,871.61	1.36%	3,846.46	2.30%
นิวเคลียร์	-	-	-	-
<b>รวม</b>	<b>58,910.11</b>	<b>20.64%</b>	<b>50,866.37</b>	<b>30.48%</b>



- ลูกค้าที่มีวงเงินสะสมสูงสุด 10 อันดับแรก ของธุรกิจ D351 : การผลิต การส่ง และการจ่ายไฟฟ้า ณ สิ้นเดือน ก.ย. 2566 ได้แก่

ชื่อลูกค้า	ประเภทเชื้อเพลิง	ประเทศที่ตั้งโครงการ	ผู้ซื้อไฟฟ้า	Credit Rating	วงเงินสะสม (ลบ.)
1.XE-PIAN XE-NAMNOY POWER COMPANY LIMITED	น้ำ	ลาว	EGAT	B2	5,330.14
2.บจก.ไชยะบุรี พาวเวอร์	น้ำ	ลาว	EGAT	B3	4,801.19
3.HONGSA POWER COMPANY LIMITED	ถ่านหิน	ลาว	EGAT	B3	3,871.61
4.NAM THEUN 1 POWER CO., LTD	น้ำ	ลาว	EGAT	B2	3,594.22
5.บมจ.บีซีพีจี	แสงอาทิตย์	ญี่ปุ่น	-	B1	2,596.91
6.บจก.บางกอก โคเจนเนอเรชั่น	ก๊าซธรรมชาติ	ไทย	EGAT	B2	2,380.95
7.MONSOON WIND POWER COMPANY LIMITED	ลม	ลาว	EVN	B3	2,190.00
8.HBRE GIA LAI WIND POWER JOINT STOCK COMPANY	ลม	เวียดนาม	EVN	B2	2,104.32
9.บจก.กัลป์ พิตี	ก๊าซธรรมชาติ	ไทย	EGAT	A	1,884.86
10.NAM NGIEP 1 POWER COMPANY LIMITED	น้ำ	ลาว	EGAT	B2	1,693.30

### 1.6.2 อุตสาหกรรมที่มีความเสี่ยงสูง (ได้แก่อุตสาหกรรมที่จัดทำ Rating โดยคณะทำงานฯ และมีระดับ Industry Warning Sign (IWS) เท่ากับ 4 - 5) (ปัจจุบันไม่มีอุตสาหกรรมที่มี IWS ระดับ 5) โดยทบทวนข้อมูลล่าสุด เมื่อวันที่ 29 มิ.ย. 2566 สรุปข้อมูลดังนี้

เดือน/ปี	จำนวนอุตสาหกรรม	จำนวนราย	%ต่อลูกหนี้ปกติทั้งหมด	วงเงินสะสม (ลบ.)	%ต่อวงเงินสะสมลูกหนี้ปกติ	ยอดคงค้างรวมภาระผูกพัน (ลบ.)	%ต่อยอดคงค้างรวมภาระผูกพันลูกหนี้ปกติ
มิ.ย. 66	14	667	12.26%	19,702.09	7.01%	9,047.05	5.55%
ก.ย. 66	14	632	12.07%	19,649.13	6.88%	8,618.82	5.16%

จากตารางจะเห็นได้ว่า

- จำนวนหมวดอุตสาหกรรม ณ ก.ย. 2566 มี 14 อุตสาหกรรม (คงเดิมจาก ณ มิ.ย. 2566) ยอดคงค้างรวมฯ 8,618.82 ล้านบาท หรือคิดเป็น 5.16% ของยอดคงค้างรวมฯ ของลูกหนี้ปกติทั้งหมด ลดลงจาก ณ มิ.ย.2566
- ในช่วงเดือน ก.ค.2566 - ก.ย. 2566 มีการอนุมัติให้กับลูกค้ารายใหม่ที่อยู่ในอุตสาหกรรมที่มีความเสี่ยงสูง จำนวน 4 ราย วงเงินสะสมรวม 4.13 ล้านบาท หรือคิดเป็นสัดส่วน 0.63% และ 0.02% ของจำนวนรายและวงเงินสะสมของลูกหนี้ IWS ระดับ 4 ทั้งหมดตามลำดับ ทั้งนี้ เมื่อพิจารณาผลการใช้วงเงิน (ณ สิ้นเดือน ต.ค. 2566) ของลูกค้าจำนวน 4 ราย พบว่า ไม่มีภาระคงค้าง ดังนี้

ชื่อลูกค้า	อุตสาหกรรม	Industry Rating	ประเภทวงเงิน	ระดับ Credit Rating	วงเงินสะสม (ล้านบาท)	ยอดคงค้างรวมภาระผูกพัน (ล้านบาท)
1.บจก.โอ.พี.พาราวูด (หาดใหญ่) อนุมัติโดยอำนาจคู่ (ผู้บริหารฝ่ายกิจการสาขา ร่วมกับผู้บริหารส่วนของฝ่ายวิเคราะห์สินเชื่อ)	ไม้และไม้แปรรูป	C	Product Program (วงเงิน IBS/วงเงิน รับซื้อตัวส่งออก)	C3	2.04	-
2.บจก.ซีฟู้ด อินดัสเตรียล กรุ๊ป (หาดใหญ่) (อนุมัติโดย Underwriting Committee (UC))	อาหารทะเลอื่น ๆ แช่เย็นแช่แข็ง	C	Product Program (วงเงิน IBS/วงเงิน รับซื้อตัวส่งออก)	C3	2.04	-
3.บจก.ที ที อุตสาหกรรมเหล็ก (ศูนย์ความเป็นเลิศด้านการค้า) อนุมัติโดยอำนาจคู่ (ผู้ช่วยผู้บริหารศูนย์ความเป็นเลิศด้านการค้าร่วมกับผู้บริหารส่วนของฝ่ายวิเคราะห์สินเชื่อ)	ผลิตภัณฑ์เหล็ก	C	วงเงินรับซื้อตัวส่งออก L/C Sight, L/C Term 90 วัน	B3	0.04	-
4.บจก.ริชชี โกลบอล (ศูนย์ความเป็นเลิศด้านการค้า) อนุมัติโดยอำนาจคู่ (ผู้ช่วยผู้บริหารศูนย์ความเป็นเลิศด้านการค้าร่วมกับผู้บริหารส่วนของฝ่ายวิเคราะห์สินเชื่อ)	ด้าย เส้นใยประดิษฐ์ และสำลี	C	วงเงินรับซื้อตัวส่งออก L/C Sight , L/C Term 90 วัน	B1	0.01	-
	รวม				4.13	-

1. เมื่อพิจารณาประเภทสินเชื่อและกระบวนการอนุมัติวงเงิน พบว่า ส่วนใหญ่เป็นวงเงินภายใต้ Product Program จำนวน 2 ราย วงเงินสะสมรวม 4.08 ล้านบาท และส่วนใหญ่อนุมัติโดยอำนาจคู่ จำนวน 3 ราย วงเงินสะสมรวม 2.09 ล้านบาท และอนุมัติโดย Underwriting Committee (UC) จำนวน 1 ราย วงเงินสะสม 2.04 ล้านบาท
2. เมื่อพิจารณาระดับ Credit Rating พบว่า อยู่ในกลุ่ม Bankable (A-B4) จำนวน 2 ราย วงเงินสะสม 0.05 ล้านบาท และอีก 2 ราย เป็นกลุ่มลูกหนี้ที่มีความเสี่ยงค่อนข้างสูง (C3) วงเงินสะสม 4.08 ล้านบาท ซึ่งทั้ง 2 รายเป็นวงเงินภายใต้ Product Program (วงเงิน IBS) (ตาม Product Program ไม่มีระบุ Rating ขั้นต่ำ)

ลูกหนี้ 2 ราย ที่มีระดับ Credit Rating : C3 คือ

1. บจก.โอ.พี.พาราวัต (สาขาหาดใหญ่) (ประกอบธุรกิจผลิต และจำหน่ายไมยางพาราแปรรูป) Composite Rating (งบการเงินปี 2565) = C3 วงเงินสะสม 2.04 ล้านบาท ไม่มีภาระคงค้าง

ผู้อนุมัติ	อนุมัติโดยอำนาจคู่ (ผู้บริหารฝ่ายกิจการสาขา ร่วมกับผู้บริหารส่วนของฝ่ายวิเคราะห์สินเชื่อ) วันที่ 26 มิถุนายน 2566 ดังนี้ 1.IBS/วงเงินรับซื้อตัวส่งออก จำนวน 2.00 ล้านบาท 2.FX Forward Contract จำนวน 0.05 MUSD หมายเหตุ : อนุมัติแบบมีเงื่อนไข โดยให้ตั้งวงเงินได้ก่อน แต่ให้ระงับการใช้วงเงิน IBS และ FX ที่ได้รับอนุมัติในครั้งนี้ทั้งจำนวน เป็นการชั่วคราว จนกว่าบริษัทฯ จะเรียกชำระหนี้จนครบถ้วนเต็มจำนวน 1.00 ล้านบาท ให้แล้วเสร็จภายในเดือน ก.ย. 2566 เพื่อให้มีสัดส่วนของผู้ถือหุ้นเป็นบวก โดยให้ผู้บริหารฝ่ายกิจการสาขาเป็นผู้พิจารณา ทั้งนี้ ได้ยกเลิกการระงับวงเงินเรียบร้อยแล้ว ณ วันที่ 8 ส.ค. 2566
หลักประกัน	ผู้บริหารหลักค้ำประกัน
ความสามารถในการชำระหนี้	บริษัทฯ เพิ่งเริ่มดำเนินการ ก่อตั้งเมื่อวันที่ 21 มิถุนายน 2566 (มีงบการเงินปี 2565 เป็นปีแรก) ผลประกอบการปี 2565 บริษัทฯ ยังไม่มียอดขาย เนื่องจากอยู่ระหว่างปรับปรุงโรงงาน มีผลขาดทุนสุทธิ 0.52 ล้านบาท มีส่วนของผู้ถือหุ้นติดลบ 0.27 ล้านบาท และมี EBITDA ติดลบ ไม่เพียงพอที่จะชำระหนี้เงินกู้ยืมระยะยาวที่ครบกำหนดชำระหนี้ใน 1 ปี ผลประกอบการปี 2566 บริษัทฯ ประเมินการยอดขายทั้งปีรวม 47.00 ล้านบาท และมีกำไรสุทธิ 0.71 ล้านบาท คาดว่าจะมียอดขายตามที่ประมาณการไว้
ผลการใช้วงเงิน	ปัจจุบันยังไม่มีเบิกใช้วงเงิน

2. บจก.ซีฟู้ด อินดัสเตรียล กรุ๊ป (สาขาหาดใหญ่) (ผลิตเนื้อปลาทูน่าสเต็ก และเนื้อปลาทูน่าสำหรับชาชิมิ) Composite Rating (งบการเงินปี 2564) = C3 (F = C1) วงเงินสะสม 2.04 ล้านบาท ไม่มีภาระคงค้าง

ผู้อนุมัติ	ผู้ดูแลลูกค้าเสนอขออนุมัติวงเงิน ดังนี้ 1.RV2/วงเงินรับซื้อเอกสารส่งออก จำนวน 5.00 ล้านบาท 2.RV2/FX Forward Contract จำนวน 0.227 MUSD 3.IBS/วงเงินรับซื้อตัวส่งออก จำนวน 2.00 ล้านบาท 4.IBS/ FX Forward Contract จำนวน 0.056 MUSD 5.วงเงินรับซื้อเอกสารส่งออกภายใต้ L/C Sight และ L/C Term จำนวน 3.00 ล้านบาท หมายเหตุ : ที่ประชุมอนุมัติโดย Underwriting Committee (UC) วันที่ 17 เมษายน 2566 (เห็นสัญญาและตั้งวงเงินเมื่อเดือน ก.ค. 2566) ดังนี้ 1. อนุมัติวงเงิน IBS/วงเงินรับซื้อตัวส่งออก (วงเงินที่ 3) จำนวน 2.00 ล้านบาท กำหนดเงื่อนไขเพิ่มเติม โดยไม่ให้นำเข้าคำสั่งซื้อของ SEAFOOD OF ASIA PLE LTD. มาเบิกกู้ 2. กำหนดให้นายปรีชญากร สายเพชรสันติ (ผู้ค้ำประกัน) แสดงรายการชำระหนี้กู้เข้าซื้อกับ บ.ซีไอเอ็มบี ไทย ออโต้ และสินเชื่อบุคคลกับ บ.ไฮเวย์ ในงวดเดือน ก.พ.-มี.ค. 2566 ให้ครบถ้วนก่อนเบิกใช้วงเงิน และให้รายงานต่อผู้บริหารฝ่ายกิจการสาขาเพื่อทราบ 3. ไม่อนุมัติวงเงินที่ 1, 2 และ 4 โดยให้กลับไปศึกษาข้อมูลเพิ่มเติม
หลักประกัน	1.ผู้บริหารหลักค้ำประกัน 2.จดทะเบียนทางธุรกิจเงินฝาก จำนวน 1.80 ล้านบาท
ความสามารถในการชำระหนี้	ผลประกอบการปี 2564 - บริษัทฯ มีรายได้จากการขายเพิ่มขึ้นจากปีก่อนหน้า 535.54% เป็น 204.96 ล้านบาท (ปี 2563 รายได้จากการขายเท่ากับ 32.25 ล้านบาท) เนื่องจากบริษัทฯ ได้ผลิตเนื้อปลาทูน่าสเต็ก และเนื้อปลาทูน่าสำหรับชาชิมิสินค้า โดยมีกำไรสุทธิ เท่ากับ 1.98 ล้านบาท คิดเป็น 0.96% ของยอดขาย - บริษัทฯ มีการกู้ยืมจากกิจการที่เกี่ยวข้อง/กรรมการ/ผู้ถือหุ้น เพิ่มขึ้นจากปีก่อนหน้า 15.36% เป็น 19.85 ล้านบาท (ปี 2563 เท่ากับ 0.03 ล้านบาท) เพื่อหมุนเวียนในกิจการ รวมถึงมีเจ้าหนี้การค้าเพิ่มขึ้นจากปีก่อนหน้า 76.38% เป็น 98.71 ล้านบาท (ปี 2563 เท่ากับ 10.85 ล้านบาท) ทำให้บริษัทฯ มี D/E Ratio สูงถึง 11.93 เท่า

	- บริษัทฯ มีจำนวนวันหมุนเวียนลูกหนี้การค้าสูง ซึ่งเกิดจากมีลูกหนี้การค้าเพิ่มขึ้นจากปีก่อนหน้า 70.96% เป็น 91.71 ล้านบาท (ปี 2563 เท่ากับ 13.08 ล้านบาท) ผลประกอบการปี 2565 บริษัทฯ มีรายได้ที่เกิดขึ้นแล้ว 362.94 ล้านบาท เพิ่มขึ้นจากปีก่อนหน้า 157.98 ล้านบาท เนื่องจากสินค้าที่ผลิตมีคุณภาพและส่งมอบตามระยะเวลาที่กำหนด ผลประกอบการปี 2566 บริษัทฯ ประมาณการยอดขายที่ 400.00 ล้านบาท ทั้งนี้จากข้อมูล ภ.พ.30 เดือน ม.ค.-มี.ค. มีรายได้จากการขายที่เกิดขึ้นแล้ว จำนวน 132.21 ล้านบาท ปัจจุบันบริษัทฯ มีคำสั่งซื้อแล้วประมาณ 70.00 ล้านบาท
ผลการใช้วงเงิน	ปัจจุบันยังไม่มีวงเงินเบิกใช้วงเงิน

ทั้งนี้ ฝ่ายพัฒนาผลิตภัณฑ์ได้สื่อสารเงื่อนไขเพิ่มเติมสำหรับอุตสาหกรรมที่มีความเสี่ยงสูง (อุตสาหกรรมที่อยู่ใน Industry Warning Signs ระดับ 4 หรือระดับ 5) โดยไม่สามารถอนุมัติวงเงินผ่านระบบ Auto Approval ได้ ตั้งแต่ 19 พ.ค.2566 และที่ประชุม คณะจัดการ เมื่อวันที่ 19 ก.ค.2566 มีมติระงับการอนุมัติวงเงินรายใหม่/วงเงินใหม่ ผ่านระบบ Auto Credit Approval (AA) ชั่วคราวเรียบร้อยแล้ว

เมื่อพิจารณาจากหนี้ที่อยู่ในอุตสาหกรรมที่มีความเสี่ยงสูง (IWS ระดับ 4) พบว่า อุตสาหกรรมที่มีจำนวนรายและยอดคงค้างรวมฯ สูงสุด ได้แก่ เหล็ก เหล็กกล้าและผลิตภัณฑ์ มีสัดส่วนจำนวนรายและยอดคงค้างรวมฯ คิดเป็น 18.67% และ 46.73% ของจำนวนรายและยอดคงค้างรวมฯ ของ IWS ระดับ 4 ทั้งหมด ตามลำดับ โดยลูกหนี้ส่วนใหญ่มีระดับ Credit Rating ที่ระดับ A –B4 คิดเป็น 66.95% ของจำนวนรายลูกหนี้ที่อยู่ในอุตสาหกรรมเหล็กฯ ทั้งหมด

และเมื่อพิจารณาผลการใช้วงเงินของลูกหนี้ที่อยู่ในอุตสาหกรรม IWS ระดับ 4 ทั้งหมด พบว่า ณ สิ้นเดือน ต.ค. 2566 ปรากฏ Overdue เกิน 30 วัน จำนวน 26 ราย ยอดคงค้างรวมฯ 113.27 ล้านบาท หรือคิดเป็น 1.31% ของยอดคงค้างรวมฯ ของ IWS ระดับ 4 ทั้งหมด ส่วนใหญ่อยู่ในอุตสาหกรรมอาหารทะเลอื่น ๆ แช่เย็นแช่แข็ง และเสื้อผ้าสำเร็จรูปและเครื่องแต่งกาย

ลำดับ	รหัสธุรกิจ	ชื่ออุตสาหกรรม	Industry Rating	จำนวน ราย ทั้งหมด	วงเงินสะสม (ล้านบาท)	ยอดคงค้าง (รวมภาระผูกพัน) (ล้านบาท)	%ยอดคงค้าง ต่อยอดคง ค้างของ ลูกหนี้ปกติ ทั้งหมด	จำนวน รายแบ่ง ตาม A –B4	Credit Rating C1 – C3, N/A	ปรากฏ Overdue เกิน 30 วัน ณ สิ้น เดือน ต.ค. 66 <sup>5</sup>	ยอดคงค้าง (รวมภาระผูกพัน) (ล้านบาท)
1	00810-15	เหล็ก เหล็กกล้าและ ผลิตภัณฑ์ <sup>1</sup>	C	118	8,910.88	4,027.49	0.15%	79	39	-	-
2	00120	ไม้และไม้แปรรูป <sup>2</sup>	C	112	1,212.47	835.46	0.21%	61	51	4	7.04
3	00511	เสื้อผ้าสำเร็จรูปและ เครื่องแต่งกาย <sup>3</sup>	C	84	1,261.70	704.73	0.18%	46	38	5	17.80
4	00111	ข้าว (โรงสี,ส่งออก) <sup>4</sup>	C	69	2,676.83	1,110.08	0.67%	32	37	2	24.20
5	00132	อาหารทะเลอื่น ๆ แช่ เย็นแช่แข็ง <sup>5</sup>	C	60	581.50	358.37	0.42%	37	23	10	55.22
6	00521	เฟอร์นิเจอร์ เครื่อง ตกแต่ง และของใช้ที่ ทำจากไม้	C	57	759.41	302.05	2.41%	37	20	2	3.25
7	00512-13	ผ้าผืน ด้าย เส้นใย ประดิษฐ์ และสำลี	C	55	527.33	261.25	0.50%	27	28	2	5.72
8	00551	อัญมณีและ เครื่องประดับแท้	C	41	766.30	251.42	0.16%	27	14	-	-
9	00240	ผลิตภัณฑ์ยาง	B	36	2,952.70	767.95	0.46%	26	10	1	0.05
รวม Industry Warning Sign ระดับ 4				632	19,649.13	8,618.82	5.16%	372	260	26	113.27

หมายเหตุ : /1/2/3/4/5 รายชื่อลูกค้าแต่ละอุตสาหกรรมที่มีวงเงินสะสมตั้งแต่ 100 ล้านบาทขึ้นไป

รหัสธุรกิจ	ชื่ออุตสาหกรรม	จำนวน ราย	ชื่อลูกค้า	Credit Rating	วงเงินสะสม (ล้านบาท)	ยอดคงค้างรวม ภาระผูกพัน (ล้านบาท)	จำนวนวัน Overdue (ณ สิ้นเดือน ต.ค 66)
00810-15	เหล็ก เหล็กกล้า และผลิตภัณฑ์	21	1.บัญชีร่วมมิลล์คอน สตีล/มิลล์คอน บุรพา	C1	1,110.95	749.40	-
			2.บมจ.ไทย-เยอรมัน โปรดัคส์	C1	1,065.91	660.51	2
			3.บมจ.สหไทยสตีลไฟฟ์	C1	700.00	227.94	-
			4.บจก.สยามชัย อินเตอร์เทรด	B4	513.87	425.67	-
			5.บจก.วิศวกิจพัฒนา	B4	335.93	48.35	-
			6.บมจ.สยามสตีลอินเตอร์เนชั่นแนล	B4	301.10	35.52	-
			7.บมจ.ทีเอ็มที สตีล	B2	300.00	-	-
			8.บจก.ไทยพรีเมี่ยมไฟฟ์	B4	264.68	261.48	-
			9.บจก.ชิน เคอ หยวน สตีล	B2	254.56	150.00	-
			10.บจก.เหล็กทรัพย์	B1	253.29	40.00	-
			11.บมจ.เอเชีย เมทัล	B2	252.19	-	-
			12.บมจ.แปซิฟิกไฟฟ์	B3	250.00	-	-
			13.บจก.เหล็กสยามยามาโตะ	B2	250.00	-	-
			14.บมจ.อุษา สยาม สตีล อินดัสทรีส์	B3	232.50	94.51	-
			15.บจก.สินธนาอุตสาหกรรม	B3	217.85	186.60	-
			16.บจก.สยามชัยสตีล	B4	199.38	190.00	-
			17.บมจ.เขาว์ สตีล อินดัสทรี	C2	189.80	-	-
			18.บมจ.2 เอส เมทัล	B1	152.92	-	-
			19.บจก.เบสท์เทคแอนด์เอ็นจิเนียริง	B4	132.74	-	-
			20.บจก.ฮีดากาโยโก เอนเตอร์ไพรส์	B1	121.46	-	-
			21.บจก.ธนาสาร เซ็นทรัล สตีล	C1	110.37	58.02	-
00120	ไม้และไม้แปรรูป	3	1.บมจ.วนชัย กรุป	C2	181.25	181.25	-
			2.บจก.วนชัย พาเนล อินดัสทรีส์	B4	140.62	40.62	-
			3.บมจ.อีสต์โคสต์เฟอร์นิเจอร์	B4	133.29	130.00	-
00511	เสื้อผ้าสำเร็จรูป และเครื่องแต่ง กาย	4	1.บจก.ไฮ-เทค แอพพาวเรล	B3	213.63	142.14	-
			2.บจก.แอลเอ็มอี	C3	138.10	129.88	-
			3.บจก.ไฮ-โพเกรสนิตติ้ง	C1	112.73	102.79	5
			4.บมจ.ยัสपाल	B3	102.28	-	-
00111	ข้าว (โรง สี,ส่งออก)	8	1.บจก.ไทยฟ้า (2511)	B3	325.84	-	-
			2.บจก.นำชัย พาวเวอร์ ซัพพลาย	N/A	290.23	180.50	-
			3.บจก.ตรีมิตร โปรดัคส์	B3	265.00	191.00	-
			4.บจก.ไทย ธิญญะ ไรซ์ (2000)	B4	180.88	86.34	-
			5.บจก.เอเชียเนน เพนนิชูล่า คอร์ปอเรชั่น	B3	175.65	-	-
			6.บจก.เอเชียทรอปิคอลเทรดดิ้ง	B4	169.63	93.34	-
			7.บจก.แมงไต้ ไรซ์	B4	164.38	143.71	-
			8.บจก.สยามเกรนส์	C2	148.29	-	-
00132	อาหารทะเลอื่น ๆ แช่เย็นแช่แข็ง		1.บจก.ไฮไท ซิฟู้ด	B4	112.41	95.83	-

<sup>/5</sup>ลูกหนี้ที่ปรากฏยอดค้างชำระเกิน 30 วัน ณ สิ้นเดือน ต.ค. จำนวน 26 ราย ได้แก่

รายชื่อ	ชื่ออุตสาหกรรม	วงเงินสะสม (ล้านบาท)	ยอดคงค้างรวมภาระผูกพัน (ล้านบาท)	จำนวนวัน Overdue	ผลการติดตาม
1.บจก.โมเสค อินเตอร์	ไม้และไม้แปรรูป	3.00	3.00	90	<ul style="list-style-type: none"> <li>เป็นลูกค้ายกลุ่มที่มีพฤติกรรมอันพึงสงสัย</li> <li>ปัจจุบันระงับวงเงินบริษัททั้งหมดแล้ว</li> </ul>
2.บจก.ไตรแล็บ	เสื้อผ้าสำเร็จรูปและเครื่องแต่งกาย	5.00	5.00	85	<ul style="list-style-type: none"> <li>เป็นลูกค้ายกลุ่มที่มีพฤติกรรมอันพึงสงสัย</li> <li>ปัจจุบันระงับวงเงินบริษัททั้งหมดแล้ว</li> </ul>
3.บจก.ชานีล่า ฟู้ด (ไทยแลนด์)	อาหารทะเลอื่น ๆ แช่เย็นแช่แข็ง	17.00	15.00	83	<ul style="list-style-type: none"> <li>อยู่ระหว่างติดตามให้ชำระหนี้</li> <li>ปัจจุบันยังไม่ติดต่อเข้ามาเจรจาเพื่อชำระหนี้ คาดว่าจะโอนหนี้ไปยังฝ่าย บบ.</li> </ul>
4.บจก.ลำซำ ซีฟู้ด	อาหารทะเลอื่น ๆ แช่เย็นแช่แข็ง	2.04	2.00	83	<ul style="list-style-type: none"> <li>บริษัทนั้นเอกสารที่ไม่ถูกต้องมาประกอบการเบิกกู้ จากการสอบถามไปยังผู้ซื้อแจ้งว่า ไม่ได้มีการซื้อขายกัน</li> <li>ได้รับอนุมัติปรับโครงสร้างหนี้แล้ว แต่บริษัทไม่ลงนามในสัญญา โดยสาขางานนำเสนอบันทึกเพื่อโอนให้อยู่ในความดูแลของฝ่าย บบ. ต่อไป</li> </ul>
5.บจก.บุญญา ฟู้ด เทรดิง	อาหารทะเลอื่น ๆ แช่เย็นแช่แข็ง	6.00	5.48	78	<ul style="list-style-type: none"> <li>บริษัทฯ แจ้งขอยกเลิกวงเงิน โดยให้ตัดชำระจากเงินฝากค้า บางส่วน เมื่อวันที่ 27/10/66 คุณบุญญาติดต่อมาเพื่อแจ้งไม่สามารถหาเงินมาชำระคืนได้ ขอเจรจาชำระเป็นการปรับผ่อน เมื่อวันที่ 30/10/66</li> <li>อยู่ระหว่างรอเอกสารเพื่อดำเนินการ</li> </ul>
6.บจก.ริชชี โรส โปรดัคส์	ข้าว (โรงสี,ส่งออก)	0.57	0.50	78	<ul style="list-style-type: none"> <li>ชำระเรียบร้อยแล้ว (ข้อมูล ณ วันที่ 10 พ.ย. 66)</li> </ul>
7.บจก.พวงพร้อมฟูด	อาหารทะเลอื่น ๆ แช่เย็นแช่แข็ง	10.00	9.61	76	<ul style="list-style-type: none"> <li>บริษัทฯ ได้เข้ามาเจรจา วันที่ 31/10/2023 ขอปรับเปลี่ยนวงเงินเป็นการชำระแบบเงินกู้ ซึ่งไม่สามารถนำเงินมาชำระได้ตามที่แจ้งไว้ก่อนหน้านี้ เนื่องจากปัจจุบัน ไม่มีเอกสารจากผู้ซื้อที่เคยเบิกกู้มาเบิกกู้แล้ว ตอนนี้ผู้ซื้อในรายดังกล่าวค้างชำระค่าสินค้าบางส่วน</li> <li>ทีม ได้เจรจาให้บริษัทฯ ปรับโครงสร้างหนี้ ผ่อนชำระ จากข้อมูลเบื้องต้นรายนี้มีการโอนเงินเข้าบัญชี กลุ่มลูกค้าต้องสงสัย อยู่ระหว่างตรวจสอบ Buyer</li> </ul>
8.ทจก.รณกฤต โกลด์	อาหารทะเลอื่น ๆ แช่เย็นแช่แข็ง	5.00	4.99	68	<ul style="list-style-type: none"> <li>ลูกค้าไม่รับสาย</li> <li>ส่วนฯ ได้พยายามติดตามแล้วแต่ไม่สามารถติดต่อบริษัทฯ ได้ จึงคาดว่าจะโอนลูกหนี้ไปยังฝ่าย บบ.</li> </ul>
9.บจก.พีดีเอ็น ฟู้ดส์ อินเตอร์เทรด	อาหารทะเลอื่น ๆ แช่เย็นแช่แข็ง	1.42	1.00	68	<ul style="list-style-type: none"> <li>ผู้บริหารบริษัทฯ แจ้งว่ามีการนำเงินไปใช้หมุนเวียนในธุรกิจ และจะนำเงินมาชำระได้ภายใน 15 พ.ย.2566</li> </ul>
10.บจก.เมจิก เมคกิ้ง แมชชีน	เสื้อผ้าสำเร็จรูปและเครื่องแต่งกาย	0.44	0.20	65	<ul style="list-style-type: none"> <li>บริษัทฯ ไม่ได้ดำเนินธุรกิจแล้วตั้งแต่ ก.ย.64 ที่ผ่านมามีกรรมการจะนำรายได้จากการจำหน่ายสินค้าในนามส่วนตัวมาช่วยชำระหนี้ แต่เนื่องจากการจำหน่ายสินค้าในนามส่วนตัวมีรายได้ลดลง จึงส่งผลกระทบต่อสภาพคล่อง ปัจจุบันอยู่ระหว่างการเปลี่ยนแปลงเงื่อนไขการผ่อนชำระให้กับบริษัทฯ</li> <li>อยู่ระหว่างการนำเสนอเรื่องต่อคณะกรรมการแก้ไขหนี้</li> </ul>
11.บจก.สวีตแมท แมทเทรล	ผ้าผืน ด้าย เส้นใยประดิษฐ์ และสำลี	3.00	2.55	65	<ul style="list-style-type: none"> <li>บริษัทฯ ประสบปัญหา ขาดสภาพคล่องทางการเงินเนื่องจากยอดขายปรับตัวลดลง และผู้ซื้อชำระล่าช้า</li> <li>ติดตามการชำระหนี้อย่างใกล้ชิด</li> </ul>
12.บจก.ฟินอม เอ็กซ์พอร์ต	อาหารทะเลอื่น ๆ แช่เย็นแช่แข็ง	0.50	0.50	62	<ul style="list-style-type: none"> <li>บริษัทฯ ได้รับผลกระทบจากภาวะเศรษฐกิจในลาว</li> <li>บริษัทฯ แจ้งจะชำระยอดค้างภายใน 10 พ.ย. 2566</li> </ul>
13.บจก.บุรินทร์ (ประเทศไทย)	เสื้อผ้าสำเร็จรูปและเครื่องแต่งกาย	2.61	2.60	62	<ul style="list-style-type: none"> <li>ไม่สามารถติดต่อกรรมการได้</li> <li>ส่วนจะดำเนินการโอนหนี้ต่อไป</li> </ul>
14.บจก.บุญมีสมบัติ 999	อาหารทะเลอื่น ๆ แช่เย็นแช่แข็ง	7.00	6.63	61	<ul style="list-style-type: none"> <li>ลูกค้าต้องการยกเลิกวงเงิน</li> <li>ทางส่วนฯติดตามแล้ว รอจดหมายยกเลิกวงเงินจากลูกค้า และชำระภาระหนี้ภายใน 15/11/2566 ที่เหลือให้นำหลักประกันเงินฝากมาตัดชำระหนี้ธสน.</li> </ul>



รายชื่อ	ชื่ออุตสาหกรรม	วงเงินสะสม (ล้านบาท)	ยอดคงค้างรวมภาระ ผูกพัน (ล้านบาท)	จำนวนวัน Overdue	ผลการติดตาม
15.หจก.เดอะโซมิน กรุ๊ป	เฟอร์นิเจอร์ เครื่องตกแต่ง และของใช้ที่ทำจากไม้	2.20	2.00	58	● จากการสอบถามข้อมูลจากผู้ซื้อพบว่าไม่ได้มีการซื้อขาย กับผู้ซื้อจริง ออกเยี่ยมพบว่าปิดกิจการ
16.บจก.สวัสดีรัตน์	ข้าว (โรงสี,ส่งออก)	34.46	23.70	56	● บริษัทฯ ได้รับชำระเงินจากผู้ซื้อล่าช้า เนื่องจากติด ปัญหาการเดินเรือ ● อยู่ระหว่างทยอยชำระ
17.บจก.จันทร์รุ่งเรือง 1968	อาหารทะเลอื่น ๆ แช่ เย็นแช่แข็ง	5.60	5.00	51	● เป็นลูกค้ากลุ่มที่มีพฤติกรรมอันพึงสงสัย ● ปัจจุบันระงับวงเงินบริษัททั้งหมดแล้ว
18.หจก.โกเสิร์ฟเทคโนโลยี จิส	ไม้และไม้แปรรูป	1.63	1.60	50	● บริษัทฯ แจ้งว่าผู้ซื้อชำระล่าช้า อยู่ระหว่างรอเรียกเก็บ เงินค่าสินค้า ● บริษัทฯ แจ้งว่าจะสามารถชำระได้ภายในเดือน พ.ย. 2566 โดยส่วนจะติดตามการชำระหนี้ต่อไป
19.บจก.ไอเอ็มจี คอร์ ปอเรชั่น	ไม้และไม้แปรรูป	1.53	1.50	47	● บริษัทฯ แจ้งว่าผู้ซื้อไม่ชำระค่าสินค้า ● บริษัทฯ จะขอปรับโครงสร้างหนี้
20.บจก.เซ็นทรัล ยูนิตี้	ผ้าผืน ด้าย เส้นใย ประดิษฐ์ และสำลี	10.22	3.17	47	● ชำระเรียบร้อยแล้ว (ข้อมูล ณ วันที่ 10 พ.ย. 66)
21.บจก.เจเค อินโนบิช	อาหารทะเลอื่น ๆ แช่ เย็นแช่แข็ง	7.00	5.00	44	● หากติดต่อไม่ได้จะดำเนินคดีแพ่งต่อไป
22.บจก.เดนนิช ฟิฟตี้	เฟอร์นิเจอร์ เครื่อง ตกแต่ง และของใช้ที่ ทำจากไม้	1.27	1.25	41	● บริษัทฯ อยู่ระหว่างขายโรงงานเพื่อนำเงินมาชำระหนี้ โดยคาดว่าจะปิดกิจการ ● ปัจจุบันผู้ดูแลลูกค้าอยู่ระหว่างดำเนินการเรื่องขอปรับ โครงสร้างหนี้
23.บจก.ท็อปบาย เวิลด์	เสื้อผ้าสำเร็จรูปและ เครื่องแต่งกาย	8.00	8.00	40	● จากการสอบถามข้อมูลจากผู้ซื้อพบว่าไม่ได้มีการซื้อขาย กับผู้ซื้อจริง ออกเยี่ยมพบว่าปิดกิจการ
24.บจก.สบาย สไมล์	ผลิตภัณฑ์ยาง	0.15	0.05	37	● ติดตามให้ชำระหนี้แล้ว ● บริษัทฯ ทยอยชำระหนี้
25.บจก.โอเดียติ	เสื้อผ้าสำเร็จรูปและ เครื่องแต่งกาย	3.00	2.00	33	● ผู้ซื้อขอเลื่อนการชำระเงิน ส่งผลให้ขาดสภาพคล่อง ● ได้ติดตามให้ลูกค้านำเงินเข้าบัญชีแล้ว โดยลูกค้าแจ้งว่า จะชำระได้ภายในวันที่ 10 พ.ย.2566
26.บจก.พีเอ็นเค(ตรัง)	ไม้และไม้แปรรูป	0.96	0.94	33	● รอเรียกเก็บเงินจากลูกหนี้การค้า ● จะชำระวันที่ 15 พ.ย. 2566
รวมทั้งสิ้น		139.62	113.27		

## 2. คุณภาพสินเชื่อ

### 2.1 ข้อมูลลูกค้าที่อยู่ในระบบ Watch List ณ สิ้นเดือนกันยายน 2566

- จำนวนลูกหนี้ที่เข้า Watch List เปรียบเทียบกับลูกหนี้ปกติ

	ณ สิ้นเดือน มิ.ย. 2566		ณ สิ้นเดือน ก.ย. 2566	
	จำนวนราย	ยอดคงค้างรวม(ล้านบาท)	จำนวนราย	ยอดคงค้างรวม(ล้านบาท)
ลูกหนี้ปกติทั้งหมด	5,439	162,898.14	5,234	166,884.63
ลูกหนี้ Watch List ทั้งหมด	1,505	35,837.84	1,713	39,940.41
%ต่อลูกหนี้ปกติทั้งหมด	27.67%	22.00%	32.73%	23.93%

ลูกหนี้ในระบบ Watch List ทั้งหมด ณ สิ้นเดือน ก.ย. 2566 จำนวน 1,713 ราย คิดเป็น 32.73% ของจำนวนรายลูกหนี้ปกติทั้งหมด **เพิ่มขึ้น** จาก ณ สิ้นเดือน มิ.ย. 2566 ที่จำนวน 1,505 ราย คิดเป็น 27.67% ของจำนวนรายลูกหนี้ปกติทั้งหมด ยอดคงค้างรวมภาระผูกพันของลูกหนี้ Watch List ณ สิ้น ก.ย. 2566 เท่ากับ 39,940.41 ล้านบาท คิดเป็น 23.93% **เพิ่มขึ้น** จาก ณ สิ้น มิ.ย. 2566 ที่เท่ากับ 35,837.84 ล้านบาท คิดเป็น 22.00%

● จำนวนลูกหนี้แบ่งตามสาเหตุการเป็นลูกหนี้ Watch List ดังนี้

สาเหตุ Watch List ระดับความรุนแรง	ณ สิ้นเดือน มิ.ย. 2566				ณ สิ้นเดือน ก.ย. 2566			
	Low	Medium	High	รวม	Low	Medium	High	รวม
● พฤติกรรมการใช้วงเงิน	-	100	110	210	-	124	281	405
● ทางการเงิน	427	496	337	1,260	444	508	365	1,317
● เชิงคุณภาพ	29	100	180	309	30	101	308	439
ระดับความรุนแรงรวมทุกกลุ่ม	406	558	541	1,505 <sup>1</sup>	408	547	758 ↑	1,713 <sup>1</sup>
ลูกหนี้ปกติทั้งหมด				5,439				5,234
%จำนวนลูกหนี้แต่ละระดับความรุนแรงต่อลูกหนี้ทั้งหมด	26.98%	37.08%	35.95%	100.00%	23.82%	31.93%	44.25%	100.00%

หมายเหตุ : <sup>1</sup> พิจารณาระดับความรุนแรงสูงสุดของลูกหนี้แต่ละราย โดยไม่นับรายซ้ำ

จากตารางส่วนใหญ่อยู่ในระดับความรุนแรง High จำนวน 758 ราย คิดเป็น 44.25% ของลูกหนี้ปกติที่ปรากฏ Watch List ทั้งหมด รองลงมาคือระดับความรุนแรง Medium จำนวน 547 ราย คิดเป็น 31.93% ของลูกหนี้ปกติที่ปรากฏ Watch List ทั้งหมด โดยเมื่อเปรียบเทียบกับ ณ สิ้นเดือน มิ.ย. 2566 พบว่า

1. ระดับความรุนแรง High เพิ่มขึ้น จำนวน 217 ราย ส่วนใหญ่เกิดจากสาเหตุ

- ระดับความรุนแรง High สาเหตุเชิงคุณภาพ (เป็นลูกหนี้ Stage 2 ตามเกณฑ์ TFRS9) ได้แก่ 1) สาเหตุอื่นๆ ที่เป็นสาเหตุรุนแรง และส่งผลกระทบต่อความสามารถชำระหนี้กับ ธสน. ได้ (เช่น บริษัทฯ ปิดกิจการ หรือไม่พบที่ตั้งบริษัทฯ หรือผู้ซื้อขอเลื่อนชำระค่าสินค้า / ชำระล่าช้า และคาดว่าจะไม่สามารถชำระหนี้คืนได้ เป็นต้น) 2) ติดตามแล้วแต่ลูกค้ายังไม่สามารถชำระหนี้ Overdue ได้ หรืออยู่ระหว่างสืบทรัพย์ 3) ลูกหนี้ที่นำเอกสารที่ผิดปกตินำมาใช้ประกอบการเบิกใช้สินเชื่อ เป็นต้น โดยรายที่เพิ่มขึ้นและมียอดคงค้างรวมภาระผูกพันมากกว่า 100 ล้านบาทขึ้นไป จำนวน 3 ราย ได้แก่

ชื่อลูกค้า	ยอดคงค้างรวมฯ (ล้านบาท)	สาเหตุ
1. บจก.นำชัย พาวเวอร์ ซัพพลาย และ 2. บจก. มิตรนำชัย โรชี	180.50 28.43	<ul style="list-style-type: none"> <li>● ลูกหนี้เป็นลูกหนี้จัดชั้น Stage 3 ในเดือน ม.ค. 2566</li> <li>● คณะกรรมการบริหาร ครั้งที่ 3/2566 เมื่อวันที่ 14 มี.ค. 2566 มีมติอนุมัติปรับโครงสร้างหนี้ ระยะเวลาผ่อนชำระ 84 งวด (มี.ค. 2566-ก.พ.2573) ซึ่งภายหลังอนุมัติปรับโครงสร้างหนี้ ลูกหนี้ชำระหนี้ได้ตามเงื่อนไข 3 งวดติดต่อกัน (มี.ค.2566-พ.ค. 2566) คณะกรรมการแก้ไขหนี้ครั้งที่ 31/2566 เมื่อวันที่ 22 มิ.ย. 2566 จึงอนุมัติปรับการจัดชั้นลูกหนี้จากลูกหนี้จัดชั้น Stage 3 เป็นลูกหนี้จัดชั้น Stage 2 โดยกันเงินสำรองตามคุณภาพหนี้ของลูกหนี้จัดชั้น Stage 3</li> <li>● ปัจจุบันลูกหนี้ บจก. นำชัย พาวเวอร์ ซัพพลาย หยุดดำเนินการชั่วคราว ในขณะที่ บจก. มิตรนำชัยโรชี ยังดำเนินการธุรกิจให้เช่าและรับจ้างผลิต ซึ่งเป็นแหล่งที่มาของการชำระหนี้ตามเงื่อนไขปรับโครงสร้างหนี้กับธนาคาร</li> </ul>
3. บจก.ไทยอีสเทิร์น พัลฟ์ แอนด์ เพเพอร์	176.53	บริษัทฯ ได้มีการปรับปรุงประสิทธิภาพเครื่องจักรเพื่อผลิตสินค้าให้ได้คุณภาพระดับพรีเมียม (Fiber Cement) ซึ่งพบว่าต้องมีการเพิ่มเวลาในกระบวนการผลิต ความร้อนพลังงาน ส่งผลให้มีกำลังการผลิตลดลง และมีต้นทุนที่สูงขึ้น บริษัทฯ จึงหยุดดำเนินการผลิตตั้งแต่เดือนก.พ.2566 เป็นต้นมา ปัจจุบันบริษัทฯ มีแผนในการพัฒนาปรับปรุงเครื่องจักร โดยการเพิ่ม Continuous Digester และ Recovery Boiler ซึ่งอยู่ระหว่างวางแผนและเตรียมเงินทุนสำหรับการดำเนินการดังกล่าว โดยจะนำส่งรายละเอียดแจ้ง ธสน.เพื่อพิจารณาอีกครั้ง ปัจจุบันบริษัทฯ จ่ายชำระหนี้ได้ตามเงื่อนไข ไม่เคยปรากฏรายการค้างชำระ โดยใช้แหล่งเงินจาก Sponsor Support สนับสนุนการชำระหนี้กับ ธสน ผลการใช้วงเงิน ปกติ (ข้อมูล ณ สิ้นเดือน ต.ค. 2566)
4. บจก.ไทยโชน พญานาค	129.89	<ul style="list-style-type: none"> <li>● สาเหตุเดิมลูกหนี้เป็นลูกหนี้จัดชั้น Stage 3 ในเดือน พ.ค. 2565</li> <li>● คณะกรรมการบริหาร ครั้งที่ 3/2566 เมื่อวันที่ 14 มี.ค. 2566 มีมติอนุมัติปรับโครงสร้างหนี้ ระยะเวลาผ่อนชำระ 84 งวด (มี.ค. 2566-ก.พ.2573) ซึ่งภายหลังอนุมัติ</li> </ul>

ชื่อลูกค้า	ยอดคงค้างรวมฯ (ล้านบาท)	สาเหตุ
		<p>ปรับโครงสร้างหนี้ ลูกหนี้ชำระหนี้ได้ตามเงื่อนไข 3 งวดติดต่อกัน (มี.ค.2566-พ.ค. 2566) คณะกรรมการแก้ไขหนี้ครั้งที่ 31/2566 เมื่อวันที่ 22 มิ.ย. 2566 จึงอนุมัติปรับการจัดชั้นลูกหนี้จากลูกหนี้จัดชั้น Stage 3 เป็นลูกหนี้จัดชั้น Stage 2 โดยกันเงินสำรองตามคุณภาพหนี้ของลูกหนี้จัดชั้น Stage 3</p> <ul style="list-style-type: none"> <li>● ปัจจุบันหยุดดำเนินการชั่วคราว โดยแหล่งที่มาในการชำระหนี้ เป็นเงินจากการทำธุรกิจอื่นของ คุณณีน ยะ ณง</li> <li>● ผลการใช้วงเงิน ปกติ (ข้อมูล ณ สิ้นเดือน ต.ค. 2566)</li> </ul>
5.บจก.เอ็น.อี.โอ.กรีน อินดัสทรี	101.87	<ul style="list-style-type: none"> <li>● ผู้ซื้อหลักในประเทศญี่ปุ่นยังคงประสบกับปัญหาภาวะเศรษฐกิจถดถอยจากผลกระทบของ Covid-19 และค่าเงินเยนเทียบดอลลาร์สหรัฐมีแนวโน้มอ่อนค่า และมีความผันผวน ส่งผลให้ราคาน้ำตาลทรายแดงนำเข้าใกล้เคียงกับราคาน้ำตาลทรายแดงจากอินกินาว่าซึ่งเป็นแหล่งผลิตน้ำตาลทรายแดงในประเทศญี่ปุ่น ทำให้ผู้ซื้อลดปริมาณคำสั่งซื้อสำหรับฤดูกาลผลิต 2565/2566 ลง รวมถึงชะลอ และเลื่อนการรับมอบสินค้า เพื่อลดต้นทุนการเก็บสินค้าที่โกดังท่าเรือ ซึ่งทำให้บริษัทฯ ได้รับเงินค่าสินค้าล่าช้า</li> <li>- ขณะที่น้ำตาลส่วนที่เหลือจะจำหน่ายให้แก่ลูกค้าในประเทศแต่เนื่องจากสินค้าของบริษัทราคาเฉลี่ยสูงกว่าสินค้าเดียวกันภายในประเทศ และผู้ซื้อในประเทศไม่มีคำสั่งซื้อระยะยาว โดยจะทยอยสั่งซื้อสินค้า ทำให้ประสบปัญหาสภาพคล่อง</li> <li>- ฝ่ายฯ อยู่ระหว่างหารือเพื่อปรับตารางการผ่อนชำระให้สอดคล้องกับรายได้ รวมถึงติดตามการขายที่ดินทรัพย์สินหลักประกันเพื่อมาชำระหนี้เงินกู้ระยะยาว</li> <li>● ผลการใช้วงเงิน มี Overdue เงินต้น และ Overdue ดอกเบี้ย สูงสุด 62 วัน (ข้อมูล ณ สิ้นเดือน ต.ค. 2566)</li> </ul>

- **ระดับความรุนแรง High สาเหตุพฤติกรรมการใช้วงเงิน** รายที่เพิ่มขึ้นและมียอดคงค้างรวมภาระผูกพันมากกว่า 100 ลบ.ขึ้นไป จำนวน 2 ราย ได้แก่
  1. **บจก.ช่างพินิจ เอ็นจิเนียริง (2539)** ยอดคงค้างรวมฯ 142.58 ล้านบาท **ผลการใช้วงเงิน** พบ Overdue เงินต้น จำนวน 110.05 ล้านบาท Overdue ดอกเบี้ย จำนวน 0.26 ล้านบาท (สูงสุด 6 วัน) (ข้อมูล ณ สิ้นเดือน ต.ค. 2566) สาเหตุจากบริษัทฯ มีการส่งมอบงานให้แก่ Hongsa Power Company Limited ล่าช้า โดยเกิดตั้งแต่กลางปี เนื่องจากขุดพบชั้นหินแข็งทำให้ต้องใช้ระเบิดเพิ่มขึ้นส่งผลกระทบต่อต้นทุน นอกจากนี้จากฝนตกทำให้ไม่สามารถขุดขุดดินได้ตามแผนที่วางไว้ ทำให้บริษัทฯ มี Cash In Flow ต่ำกว่าประมาณการ โดยบริษัทฯ มองว่าสถานการณ์ในเดือนหลังหน้าฝนจะกลับมาดำเนินงานได้เป็นปกติ โดยผู้ดูแลลูกค้าได้มีการเจรจาขอให้บริษัทฯ นำเงินจากโครงการอื่นมาชำระ แต่บริษัทฯ ไม่สามารถทำได้เนื่องจากงานรับเหมากับภาครัฐ เช่น งานตัดถนนและงานฝ่ายกักเก็บน้ำ มีการก่อสร้างเร็วกว่ากำหนด อย่างไรก็ตาม ภาครัฐชำระเงินเป็นงวดงานตามปีงบประมาณ ซึ่งงานในส่วนที่ทำล่วงหน้า จึงยังไม่ได้รับเงินค่าจ้างจากภาครัฐ โดยบริษัทฯ คาดว่าจะมีเงินส่วนนี้มาชำระประมาณช่วงเดือนมีนาคม-เมษายน 2567
  2. **บจก.เอ็น.อี.โอ.กรีน อินดัสทรี** ยอดคงค้างรวมฯ 101.87 ล้านบาท **ผลการใช้วงเงิน** พบ Overdue เงินต้น จำนวน 101.87 ล้านบาท Overdue ดอกเบี้ย จำนวน 2.68 ล้านบาท (สูงสุด 62 วัน) (ข้อมูล ณ สิ้นเดือน ต.ค. 2566) สาเหตุและแนวทางแก้ไข (รายละเอียดตามเอกสารหน้า 18)

นอกจากนี้ ลูกหนี้ที่เข้าสาเหตุเชิงคุณภาพตั้งแต่ 2558 – ก.ย. 2566 มีทั้งหมด 1,001 ราย ซึ่งปัจจุบันได้ออกจากระบบแล้วจำนวน 502 ราย ส่วนใหญ่เกิดจากลูกหนี้สถานะเป็น NPLs จำนวน 294 ราย คิดเป็น 29.37% ของรายที่เข้าสาเหตุเชิงคุณภาพตั้งแต่ 2558 – ก.ย. 2566 รองลงมาคือ สาเหตุอื่นๆ ได้แก่ ยกเลิกวงเงิน มีสถานะทางการเงินดีขึ้น และดำเนินการได้ตามแผน

• ผลการติดตามลูกหนี้ที่เข้าระบบ Watch List

ที่ประชุมคณะกรรมการ ครั้งที่ 20/2564 วันที่ 16 ก.ค. 2564 มีมติให้ผู้ดูแลลูกค้านั้นที่ผลการติดตามลูกหนี้ที่เข้าระบบ Watch List ระดับ Medium (อย่างน้อย 2 เดือน/ครั้ง) และระดับ High (เป็นประจำทุกเดือน)

จากการรวบรวมผลการบันทึกการติดตามลูกหนี้ Watch List ระดับ Medium และ High ณ สิ้น ก.ย. 2566 ผู้ดูแลลูกค้านั้นที่ผลการติดตามประมาณ 79.92% ของลูกหนี้ที่เข้าระบบ Watch List ระดับความรุนแรง Medium และ High และพบว่าส่วนใหญ่ผู้ดูแลลูกค้าได้ติดตามผลการดำเนินงานของลูกค้าอย่างใกล้ชิด ซึ่งลูกค้ายังมีผลการใช้เงินเป็นปกติ

## 2.2 พิจารณาลูกหนี้ Stage 2

Stage	ณ สิ้นเดือน มิ.ย. 2566			ณ สิ้นเดือน ก.ย. 2566		
	จำนวน (ราย)	ยอดคงค้างรวม ภาระฯ (ลบ.)	%ต่อยอดคงค้างรวม ภาระฯ ทั้งหมด	จำนวน (ราย)	ยอดคงค้าง รวมภาระฯ (ลบ.)	%ต่อยอดคงค้างรวม ภาระฯ ทั้งหมด
Stage 1	5,147	157,491.29	92.84%	4,769	160,532.67	92.10%
Stage 2	292	5,406.85	3.19%	465	6,351.96	3.64% ↑
รวม (Stage 1 + 2)	5,439	162,898.14	96.03%	5,234	166,884.63	95.74%
Stage 3	401	6,737.78	3.97%	486	7,423.04	4.26% ↑
รวมทั้งหมด	5,840	169,635.92	100.00%	5,720	174,307.67	100.00%

ลูกหนี้ Stage 2 ณ สิ้นเดือน ก.ย. 2566 เท่ากับ 465 ราย หรือคิดเป็น 8.13% ของลูกหนี้ทั้งหมด เพิ่มขึ้นสุทธิ 173 ราย จาก ณ สิ้นเดือน มิ.ย. 2566 ที่เท่ากับ 292 ราย หรือคิดเป็น 5.00% ของลูกหนี้ทั้งหมด และมียอดคงค้างรวมภาระผูกพันรวม (ไม่รวมดอกเบี้ยค้างรับ) ณ สิ้นเดือน ก.ย. 2566 เท่ากับ 6,351.96 ล้านบาท หรือคิดเป็น 3.64% ของยอดคงค้างรวมภาระผูกพันทั้งหมด เพิ่มขึ้น จาก ณ สิ้นเดือน มิ.ย. 2566 ที่เท่ากับ 5,406.85 ล้านบาท หรือคิดเป็น 3.19% ของยอดคงค้างรวมภาระผูกพันทั้งหมด เนื่องจากการปรับการจัดชั้นจาก Stage 1 เป็นลูกหนี้ Stage 2

เมื่อพิจารณาการเคลื่อนชั้น (พิจารณาจากจำนวนราย) ณ ก.ย. 2566 เปรียบเทียบกับ ณ มิ.ย. 2566 พบว่า ส่วนใหญ่มี Stage คงที่ (คิดเป็น 93.33%) รองลงมาได้แก่ Stage ด้อยลง (คิดเป็น 6.44%)

Stage ณ มิ.ย. 66	Stage ณ ก.ย. 66			รวม
	Stage 1	Stage 2	Stage 3	
Stage 1	4,669	247	37	4,953
Stage 2	12	217	53	282
Stage 3	-	-	396	396
รวม	4,769	465	486	5,720

Stage ณ ก.ย. 66	สัดส่วนการเคลื่อนชั้น
Stage ดีขึ้น	0.23%
Stage คงที่	93.33%
Stage ด้อยลง	6.44%

Stage ณ มิ.ย. 66	Stage ณ ก.ย. 66			รวม
	Stage 1	Stage 2	Stage 3	
Stage 1	94.27%	4.99% <sup>/2</sup>	0.75% <sup>/3</sup>	100.00%
Stage 2	4.26% <sup>/1</sup>	76.95%	18.79% <sup>/4</sup>	100.00%
Stage 3	-	-	100.00%	100.00%

หมายเหตุ : <sup>/1</sup> จำนวน 12 ราย ยอดคงค้างรวมฯ 53.83 ล้านบาท รายที่มียอดคงค้างรวมภาระผูกพันมากกว่า 20 ล้านบาท ได้แก่ บจก.คาซา รอคคา (ยอดคงค้างรวมฯ 23.83 ล้านบาท) ปรับเป็น Stage 1 (เดือน ส.ค. 2566) เนื่องจากมีผลการชำระเงินปกติ (ข้อมูล ณ สิ้นเดือน ต.ค. 2566)

<sup>/2</sup> จำนวน 247 ราย ยอดคงค้างรวมฯ 1,709.74 ล้านบาท รายที่มียอดคงค้างรวมภาระผูกพันมากกว่า 100 ล้านบาท ได้แก่

1. บจก.ไทยอีสเทิร์น พัลฟ์ แอนด์ เพเพอร์ (ยอดคงค้างรวมฯ 176.53 ล้านบาท) ติด Watch List เชิงคุณภาพ ระดับความรุนแรง High (รายละเอียดตามเอกสารหน้า 17)
2. บจก.ช่างพินิจ เอ็นจิเนียริง (2539) (ยอดคงค้างรวมฯ 142.58 ล้านบาท) ติด Watch List พฤติกรรมการใช้เงิน ระดับความรุนแรง High (รายละเอียดตามเอกสารหน้า 18)

<sup>/3</sup> จำนวน 37 ราย ยอดคงค้างรวมฯ 126.98 ล้านบาท รายที่มียอดคงค้างรวมภาระผูกพันมากกว่า 6 ล้านบาท ได้แก่

ชื่อลูกค้า	สาเหตุ
1. บจก.รีโลแอนด์ ซัพพลาย แอนด์ เซอร์วิส คอเปอเรชั่น (ยอดคงค้างรวม 6.96 ล้านบาท)	- บริษัทฯ ไม่เปิดดำเนินการและปัจจุบันไม่สามารถติดต่อผู้บริหารบริษัทฯ ได้ โดยที่เมื่อวันที่ 17 ก.ค. 2566 พนักงานสินเชื่อและผู้จัดการสาขา เชียงใหม่ ได้เข้าเยี่ยมกิจการที่เป็นสำนักงาน อ.สันทราย จ.เชียงใหม่ โดยได้ติดตามงบการเงินประจำปี 2565 ซึ่งบริษัทฯ แจ้งว่าต้องใช้ประกอบการทบทวนวงเงินประจำปี จึงได้สอบถามถึงผลการดำเนินงานปี 2566 ซึ่งผู้บริหารบริษัทฯ แจ้งว่าปัจจุบันอยู่ระหว่างดำเนินการปิดงบการเงิน และทั้งนี้บริษัทฯ จึงได้สอบถามถึงการรับซื้อสินค้าเกษตร (ลำไยสด) ว่าบริษัทฯ จะมีแผนดำเนินการเปิดรับซื้อวัตถุดิบเมื่อไหร่ ซึ่งผู้บริหารบริษัทฯ แจ้งว่า จะดำเนินการเปิดรับซื้อวัตถุดิบในช่วงปลายเดือน ก.ค. 2566 - วันที่ 8 ส.ค. 2566 สาขา เข้าเยี่ยมสถานประกอบการที่ อ.บ้านโฮ้ง จ.ลำพูน (โดยไม่ได้แจ้งให้บริษัทฯ ทราบล่วงหน้า) พบว่าโรงงานรับซื้อไม่เปิดดำเนินการ สาขา จึงได้ติดต่อผู้บริหารเพื่อสอบถามถึงรายละเอียดการดำเนินงานซึ่งผู้บริหารฯ ไม่รับโทรศัพท์
2. บจก.ราบรินทรัพย์ 89 (ยอดคงค้างรวมฯ 6.61 ล้านบาท)	- ผลการดำเนินงานปี 2564 บริษัทฯ ดำเนินธุรกิจเป็นปีแรก มีรายได้จากการขาย 51.56 ล้านบาท มีกำไรสุทธิ 0.80 ล้านบาท คิดเป็น 1.55% - ผลการดำเนินงานปี 2565 บริษัทฯ ประเมินการรายได้ตาม ภ.ง.ด.51 ไว้ที่ 55.00 ล้านบาท คาดว่าจะมีรายได้ไม่ต่ำกว่าที่ประมาณการไว้ และปี 2566 ประเมินการรายได้และกำไรสุทธิไม่ต่ำกว่าปีก่อนหน้า - ที่ผ่านมามีบริษัทฯ นำเอกสาร P/O ของผู้ซื้อต่างประเทศจำนวน 4 ราย รวมตัวจำนวน 7 ตัว มูลค่ารวม 10.00 ล้านบาท ปรากฏผลค้างชำระดอกเบี้ย 2 เดือน ตั้งแต่ มิ.ย. - ก.ค. 2566 - ส่วนฯ โทรติดตามการชำระดอกเบี้ยคงค้าง ไม่สามารถติดต่อกรรมการได้ แต่สามารถติดต่อเจ้าหน้าที่การตลาดของบริษัทฯ ได้แจ้งว่าเกิดปัญหาบัญชีทุจริตทำให้ไม่สามารถชำระดอกเบี้ยได้อยู่ระหว่างตรวจสอบและดำเนินการแก้ไขปัญหา โดยแจ้งว่าจะสามารถชำระดอกเบี้ยได้บางส่วนก่อนภายในวันที่ 31 ส.ค. 2566 - ส่วนฯ ออกเยี่ยมกิจการ (Surprise Visit) เมื่อวันที่ 18 ส.ค. 2566 ที่อยู่ตามหนังสือรับรองไม่พบป้ายบริษัท และไม่พบผู้บริหาร ส่วนฯ ติดต่อบริษัทในการตลาดของบริษัทฯ แจ้งว่าอยู่ระหว่างย้ายสำนักงานออฟฟิศจากที่จังหวัดเชียงใหม่ มาเป็นที่กรุงเทพฯ แทน
3. บจก.ไทย-ไต้หวัน อินเตอร์เทรด (ยอดคงค้างรวม 6.00 ล้านบาท)	- วันที่ 4 สิงหาคม 2566 ไม่รับสาย - Surprise Visit วันที่ 6 สิงหาคม 2566 อยู่ในหมู่บ้านเป็นบ้านร้างไม่มีคนอยู่ ระบุ. แจ้งว่าก่อนหน้านี้เคยเอาป้ายมาติด และเอาออกไป มีภาระหนี้ 6.00 ล้านบาท ครบกำหนดตั้งแต่เดือน ส.ค. 2566

<sup>/4</sup> จำนวน 53 ราย ยอดคงค้างรวมฯ 605.99 ล้านบาท รายที่มียอดคงค้างรวมภาระผูกพันมากกว่า 300 ล้านบาท ได้แก่ SCI METAL TECH (MYANMAR) COMPANY LIMITED (ยอดคงค้างรวมฯ 393.91 ล้านบาท) (จัดชั้น Stage 3 ณ ก.ค. 2566)

- แบ่งตามขนาดธุรกิจ พบว่า ส่วนใหญ่อยู่ในกลุ่ม SMEs คิดเป็นสัดส่วนเท่ากับ 92.47% ของจำนวนรายลูกหนี้ Stage 2 ทั้งหมด ซึ่งเพิ่มขึ้น เมื่อเปรียบเทียบกับ ณ สิ้นเดือน มิ.ย. 2566 ที่เท่ากับ 90.07%

ขนาดธุรกิจ	สิ้นเดือน มิ.ย. 66		สิ้นเดือน ก.ย. 66	
	ลูกหนี้ Stage 2	% ต่อทั้งหมด	ลูกหนี้ Stage 2	% ต่อทั้งหมด
S	197	67.47%	289	62.15%
M	66	22.60%	141	30.32%
L	29	9.93%	35	7.53%
รวม	292	100.00%	465	100.00%

- แบ่งตามประเภทธุรกิจ พบว่า ส่วนใหญ่อยู่ในอุตสาหกรรม 1.ผักและผลไม้สดแช่เย็นแช่แข็ง (จำนวน 24 ราย) 2.เสื้อผ้าสำเร็จรูปและเครื่องแต่งกาย (จำนวน 15 ราย) 3.ผักและผลไม้กระป๋องและแปรรูป (รวมน้ำผักและผลไม้) (จำนวน 14 ราย) 4.เครื่องจักรและอุปกรณ์ (จำนวน 14 ราย) และ 5.เวชภัณฑ์ (จำนวน 13 ราย)

- ลูกหนี้ Stage 2 ณ สิ้นเดือน ก.ย. 2566 ที่มียอดคงค้างรวมภาระผูกพันมากกว่า 300 ล้านบาทขึ้นไป จำนวน 2 ราย ได้แก่

ลำดับ	ชื่อลูกค้า	ฝ่ายงาน/สาขา	ยอดคงค้าง (รวมภาระผูกพัน) (ล้านบาท)
1.	MINISTRY OF FINANCE OF LAO PDR	กส.3	865.85
2.	THE ROYAL SANDS KOH RONG CO., LTD.	กส.3	370.70

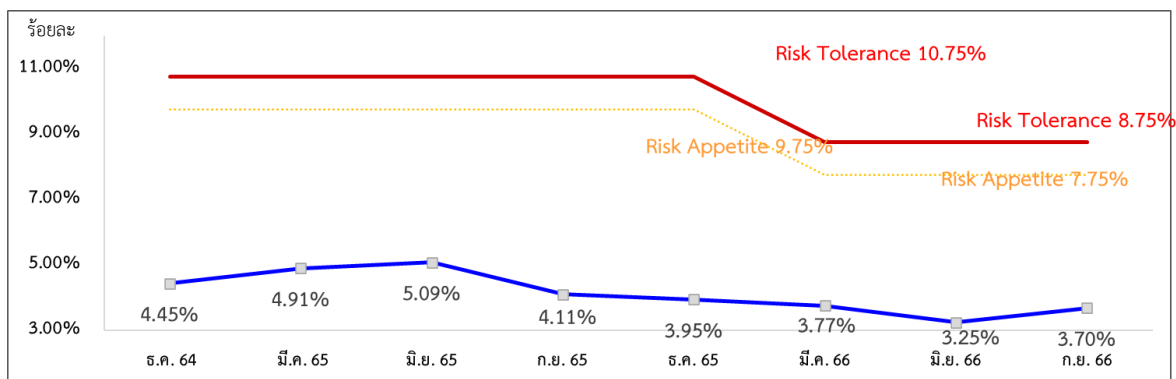
\* เป็นลูกหนี้ Watch List สาเหตุเชิงคุณภาพระดับ High ซึ่งเข้าข่ายเงื่อนไขลูกหนี้ Stage 2 ตามเกณฑ์ TFRS9 ที่ผ่านมามีลูกหนี้ทั้ง 2 ราย ไม่ปรากฏยอดคงค้างชำระ



- **% Stage 2** (คำนวณจากยอดเงินต้นรวมดอกเบี้ยของ Stage 2 ต่อเงินให้สินเชื่อรวมดอกเบี้ยค้างรับ) พบว่า **เพิ่มขึ้น** เนื่องจากยอดเงินต้นรวมดอกเบี้ยของ Stage 2 เพิ่มขึ้น

	ณ สิ้นเดือน มิ.ย.2566	ณ สิ้นเดือน ก.ย.2566	การเปลี่ยนแปลง
ยอดเงินต้นรวมดอกเบี้ยของ Stage 2	5,277.71	6,145.07	เพิ่มขึ้น 16.43%
เงินให้สินเชื่อรวมดอกเบี้ยค้างรับ	162,360.41	166,267.79	เพิ่มขึ้น 2.41%
<b>%Stage2</b>	<b>3.25%</b>	<b>3.70%</b>	<b>เพิ่มขึ้น 0.45%</b>

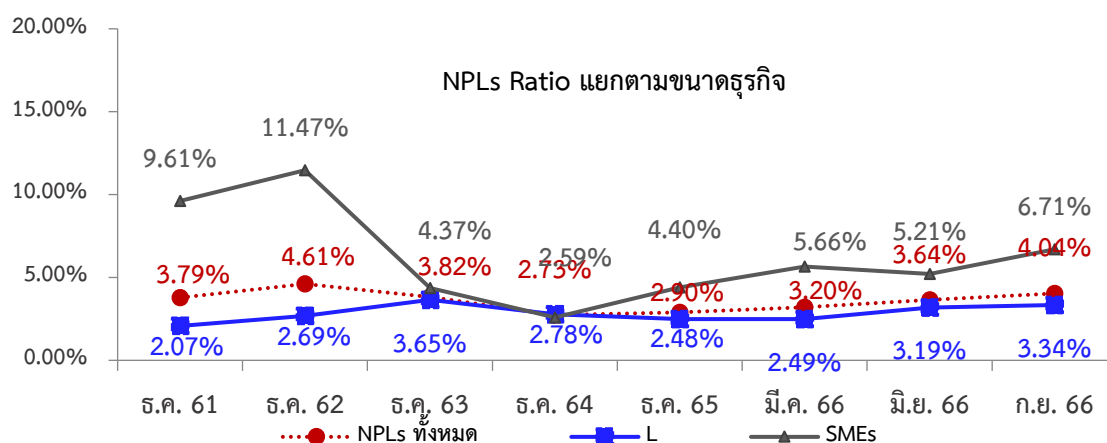
โดย % Stage 2 ต่ำกว่าเกณฑ์ Risk Appetite ที่เท่ากับ 7.75% และ Risk Tolerance ที่เท่ากับ 8.75% (ได้รับอนุมัติจากคณะกรรมการกำกับความเสี่ยงครั้งที่ 8 วันที่ 20 ก.ย. 2565) (เดิม Risk Appetite ที่เท่ากับ 9.75% และ Risk Tolerance ที่เท่ากับ 10.75%)



## 2 ลูกหนี้จัดชั้นมีปัญหา (NPLs)

### 2.1 ภาพรวมพอร์ตลูกหนี้จัดชั้นมีปัญหา

เมื่อพิจารณาอัตราส่วน NPLs Ratio ณ สิ้นเดือน ก.ย. 2566 เท่ากับ 4.04% เพิ่มขึ้นจาก ณ สิ้นเดือน มิ.ย. 2566 ที่เท่ากับ 3.64% โดยสาเหตุมาจากยอดหนี้ NPL เพิ่มขึ้น เนื่องจากลูกหนี้ขนาดธุรกิจ S เพิ่มขึ้นเป็นจำนวนมากส่งผลให้ NPL Ratio ของขนาดธุรกิจ S ณ ก.ย. 2566 เท่ากับ 16.65% เพิ่มขึ้นจาก ณ มิ.ย. 2566 ที่เท่ากับ 11.91% นอกจากนี้ NPL ที่เกิดขึ้นใหม่ในช่วงเดือน ก.ค. 2566 - ก.ย. 2566 ที่มียอดคงค้างเกิน 100 ล้านบาท คือ SCI METAL TECH (MYANMAR) COMPANY LIMITED ขนาดธุรกิจ L (ยอดคงค้างรวม 393.91 ล้านบาท)



ขนาดธุรกิจ	ณ สิ้นเดือน มิ.ย. 66			ณ สิ้นเดือน ก.ย. 66			การเปลี่ยนแปลง		
	ยอดหนี้ NPL	ยอดหนี้ ทั้งหมด	NPLs Ratio	ยอดหนี้ NPL	ยอดหนี้ ทั้งหมด	NPLs Ratio	ยอดหนี้ NPL	ยอดหนี้ ทั้งหมด	NPLs Ratio
L	3,987.82	125,020.52	3.19%	4,359.47	130,350.15	3.34%	↑ 9.32%	↑ 4.26%	↑ 0.15%
SMEs	1,873.49	35,945.64	5.21%	2,305.22	34,377.30	6.71%	↑ 23.04%	↓ 4.36%	↑ 1.49%
M	1,022.83	28,803.64	3.55%	1,238.98	27,973.35	4.43%	↑ 21.13%	↓ 2.88%	↑ 0.88%
S	850.66	7,142.00	11.91%	1,066.24	6,403.96	16.65%	↑ 25.34%	↓ 10.33%	↑ 4.74%
รวม	5,861.31	160,966.16	3.64%	6,664.69	164,727.46	4.04%	↑ 13.71%	↑ 2.34%	↑ 0.40%

หากเปรียบเทียบ NPLs Ratio ณ สิ้นเดือน ก.ย. 2566 ของ ธสน. กับ NPLs Ratio ของธนาคารพาณิชย์ พบว่า NPLs Ratio ของ ธสน. เท่ากับ 4.04% ซึ่งสูงกว่า NPLs Ratio ของธนาคารพาณิชย์ที่เท่ากับ 2.70% ตามรายงานสรุปภาพรวมธนาคารพาณิชย์ ไตรมาส 3 ปี 2566 (ธนาคารกรุงเทพ 3.00% ธนาคารกสิกรไทย 3.11% ธนาคารกรุงไทย 3.10% และธนาคารไทยพาณิชย์ 3.30%)

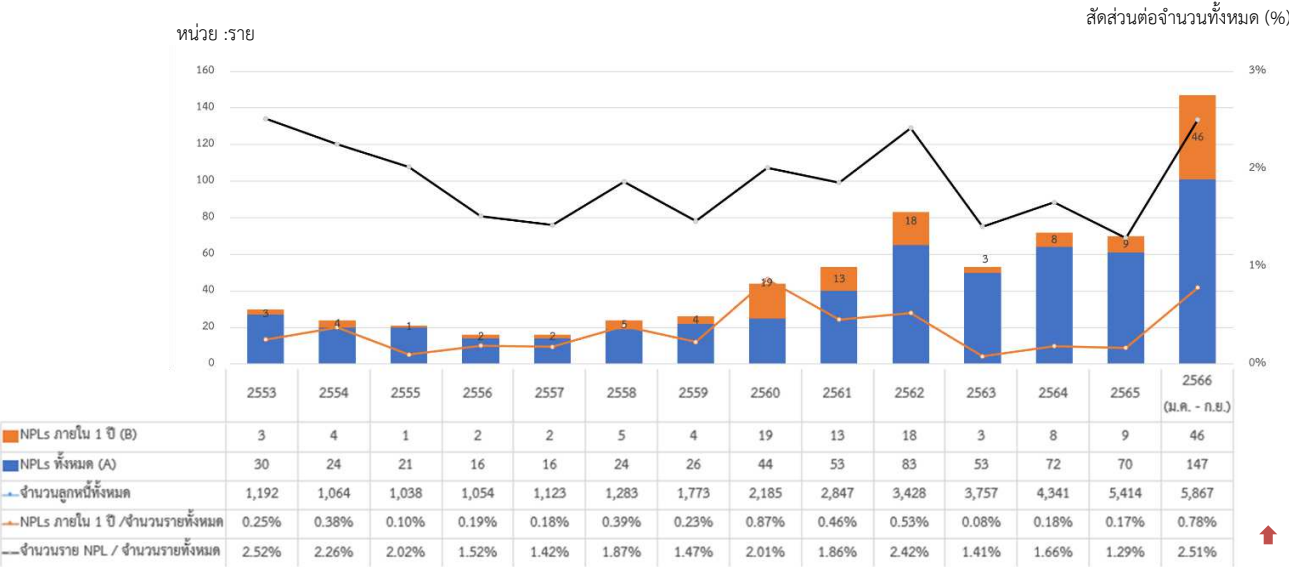
### 2.2 ลูกหนี้จัดชั้นมีปัญหาที่เกิดขึ้นใหม่ในเดือน ม.ค. - ก.ย. 2566

	ม.ค. - มี.ค. 66	เม.ย. - มิ.ย. 66	ก.ค. - ก.ย. 66	รวม	ม.ค.- ธ.ค. 65
จำนวน NPLs (ราย)	30	27	90	147	70
ยอดหนี้ (รวมภาระฯ) NPLs (ลบ.)	870.31	1,981.99	733.01	3,585.31 <sup>1/</sup>	764.22
ยอดหนี้ (รวมภาระฯ) NPLs เฉลี่ยต่อราย (ลบ.)	29.01	73.41	8.14	24.39	14.61
จำนวน NPLs ที่เกิดขึ้นภายใน 1 ปี (ราย)	9	2	35	46	9
ยอดหนี้ (รวมภาระฯ) NPLs ที่เกิดขึ้นภายใน 1 ปี (ลบ.)	68.98	10.54	137.87	217.39	60.98
ยอดหนี้ (รวมภาระฯ) NPLs ที่เกิดขึ้นภายใน 1 ปี เฉลี่ย/ราย (ลบ.)	7.66	5.27	3.94	4.73	6.77

หมายเหตุ : <sup>1/</sup> NPLs ที่มียอดหนี้ตั้งแต่ 100 ลบ. ขึ้นไป มีจำนวน 8 ราย คือ

- เดือน ม.ค. - มี.ค. 66 จำนวน 4 ราย ได้แก่ 1) บจก.ไออาร์อาร์ คอร์เปอร์เรชั่น (M) ยอดคงค้างรวมฯ 234.75 ล้านบาท 2) กลุ่ม นำชัย พาวเวอร์ ซัพพลาย ยอดคงค้างรวมฯ 209.83 ล้านบาท ประกอบด้วย 2 ราย ได้แก่ 1. บจก. นำชัย พาวเวอร์ ซัพพลาย (M) ยอดคงค้างรวมฯ 181.25 ล้านบาท และ 2. บจก. มิตรนำชัยไรซ์ (M) ยอดคงค้างรวมฯ 28.58 ล้านบาท 3) บจก.เอสเทค (ประเทศไทย) (L) ยอดคงค้างรวมฯ 116.69 ล้านบาท 4) บจก.อินไซต์ สติล (L) ยอดคงค้างรวมฯ 119.31 ล้านบาท
- เดือน เม.ย. - มิ.ย. 66 จำนวน 4 ราย ได้แก่ 5) NAM LIK 1 POWER COMPANY LIMITED (L) ยอดคงค้างรวมฯ 703.59 ล้านบาท 6) บจก.พิสุทธิ์ โลจิสติกส์ (S) ยอดคงค้างรวมฯ 147.96 ล้านบาท และ 7) กลุ่ม ทีโอเอ ยอดคงค้างรวมฯ 998.01 ล้านบาท ประกอบด้วย 2 ราย ได้แก่ 1. บจก.เฟลปส์ ดอตคอม อินเตอร์เนชั่นแนล (ไทยแลนด์) (L) ยอดคงค้างรวมฯ 921.45 ล้านบาท และ 2. บจก.เอ็ม เอ็ม โลจิสติกส์ (L) ยอดคงค้างรวมฯ 76.56 ล้านบาท
- เดือน ก.ค. - ก.ย. 66 จำนวน 1 ราย ได้แก่ 8) SCI METAL TECH (MYANMAR) COMPANY LIMITED (L) ยอดคงค้างรวม 393.91 ล้านบาท

สัดส่วนจำนวน NPLs ที่เกิดใหม่ภายใน 1 ปีนับจากวันที่อนุมัติ ต่อจำนวนรายลูกหนี้ทั้งหมด



ลูกหนี้จัดชั้นมีปัญหาที่เกิดขึ้นใหม่ในเดือน ก.ค.-ก.ย.2566 มีจำนวน 90 ราย ยอดหนี้รวมภาระฯ 733.01 ล้านบาท

1. พิจารณาจากขนาดธุรกิจ และ Product Program พบว่า NPLs ที่เกิดขึ้นใหม่ ส่วนใหญ่เป็นลูกค้าขนาดเล็ก (S) จำนวน 57 ราย ยอดหนี้รวมภาระฯ 146.59 ล้านบาท และลูกค้าขนาดกลาง (M) จำนวน 31 ราย ยอดหนี้รวมภาระฯ 175.92 ล้านบาท โดยเป็นลูกหนี้ที่ได้รับอนุมัติภายใต้ Product Program จำนวน 84 ราย ยอดหนี้รวม 305.11 ล้านบาท รายละเอียดตามตารางด้านล่าง

	แยกตามขนาดธุรกิจ					
	S		M		L	
	ราย	ยอดหนี้	ราย	ยอดหนี้	ราย	ยอดหนี้
ไม่ใช่ Product Program	3	0.54	1 <sup>2</sup>	16.86	2 <sup>1</sup>	410.50
Product Program	54	146.05	30	159.06	-	-
- สินเชื่อส่งออกทวีค่า (X22,C22)	2		3			
- สินเชื่อเอ็กซิมเพื่อส่งเสริมการจ้างงาน ระยะที่ 1 (SS1)	1					
- สินเชื่อส่งออกทันใจ (IC)	2					
- สินเชื่อส่งออกสุขใจ (HPC)	4					
- สินเชื่อส่งออกเพิ่มสุข (HP2)	3					
- สินเชื่อส่งออกเพิ่มค่า (VAC)	1		1			
- สินเชื่อเอ็กซิมลุลตลาด RCEP	16		27			
- สินเชื่อเอ็กซิมลุลตลาด RCEP (DTN)		1		1		
- สินเชื่อเอ็กซิมลุลตลาด RCEP (DT1)		6		11		
- สินเชื่อเอ็กซิมลุลตลาด RCEP (RCE)				1		
- สินเชื่อเอ็กซิมลุลตลาด RCEP (RC1)				1		
- สินเชื่อเอ็กซิมลุลตลาด RCEP Version 2 : (RC2)		8		9		
- สินเชื่อเอ็กซิมลุลตลาด RCEP Version 2 : (RV2)		1		1		
- สินเชื่อ EXIM Shield Financing (BS2)	3		1			
- สินเชื่อเอ็กซิมเพื่อซัพพลายเออร์ส่งออก (EIR)			1			
- สินเชื่อเอ็กซิมเพื่อซัพพลายเออร์ส่งออก (EI1-EI2)	5					
- สินเชื่อเพื่อผู้ส่งออกป้ายแดง (ES1 - ES6)	13		4			
- สินเชื่อเพื่อผู้ส่งออกป้ายแดง (HP3)	1					
- สินเชื่อเอ็กซิม Jump Start	4		1			
- สินเชื่อเอ็กซิม Jump Start (JUM)		3		1		
- สินเชื่อเอ็กซิม Jump Start (JU1)		1				

	แยกตามขนาดธุรกิจ		
	S	M	L
- สินเชื่อ EXIM SMEs ส่งออกสบายใจ (H1)	1		
- สินเชื่อเอ็กซิมเพื่อธุรกิจขนาดกลาง (FM1)		1	
- สินเชื่อเอ็กซิมเงินทุนส่งออก (RDY)	1		
- สินเชื่อ EXIM Logistics (LOG)	1		
<b>รวม<sup>/3</sup></b>	<b>57</b>	<b>31</b>	<b>2</b>
<b>ยอดหนี้รวม<sup>/3</sup></b>	<b>146.59</b>	<b>175.92</b>	<b>410.50</b>

หมายเหตุ : <sup>/1</sup> ลูกหนี้จัดชั้นมีปัญหาขนาด L ที่ไม่ใช่ Product Program 2 ราย คือ

1. SCI METAL TECH (MYANMAR) COMPANY LIMITED เป็น NPLs ในเดือน ก.ค. 66 ณ สิ้น ก.ย. 66 ยอดหนี้รวมภาระฯ 393.91 ล้านบาท
2. แวลูพลัสเมทัล เป็น NPLs ในเดือน ก.ย. 66 ณ สิ้น ก.ย. 66 ยอดหนี้รวมภาระฯ 16.59 ล้านบาท

<sup>/2</sup> ลูกหนี้จัดชั้นมีปัญหาขนาด M ที่ไม่ใช่ Product Program 1 ราย คือ

1. บจก. เบทเตอร์ เฟรท แอนด์ ทรานสปอร์ต เป็น NPLs ในเดือน ส.ค. 66 ณ สิ้น ก.ย. 66 ยอดหนี้รวมภาระฯ 16.86 ล้านบาท

<sup>/3</sup> ไม่นับรายเข้า กรณีที่มีวงเงิน Product Program มากกว่า 1 วงเงิน

## 2. พิจารณาจากยอดหนี้รวม

NPLs ที่เกิดขึ้นใหม่ที่มียอดหนี้รวมภาระฯ มากกว่า 100 ล้านบาทขึ้นไป จำนวน 1 ราย ได้แก่

- (1) SCI METAL TECH (MYANMAR) COMPANY LIMITED (L) ยอดคงค้างรวมฯ 393.91 ล้านบาท เนื่องจากลูกค้าได้รับผลกระทบจากการรัฐประหารในเมียนมาร์ ทำให้กลุ่มลูกค้าเป้าหมายที่เป็นผู้รับเหมางานโครงสร้างพื้นฐานของเมียนมาร์ชะลอการรับงานภาครัฐออกไปจนกว่าจะมีการเลือกตั้ง ประกอบกับได้รับผลกระทบจากเศรษฐกิจที่ซบเซาจากเหตุการณ์ Covid19 ทำให้การทำการตลาดล่าช้ากว่าที่คาด ปัจจุบัน SCI Myanmar ยังคงหยุดการผลิตชั่วคราว ทำให้มีผลการดำเนินงานขาดทุนสุทธิและไม่มีความสามารถในการชำระหนี้

## 3. พิจารณาจากภาคอุตสาหกรรม NPLs ที่เกิดขึ้นใหม่ส่วนใหญ่อยู่ในอุตสาหกรรมผักและผลไม้สดแช่เย็นแช่แข็ง (IWS = 3, IND = B)

จำนวน 14 ราย ยอดหนี้รวมภาระฯ 62.59 ล้านบาท

ประเภทอุตสาหกรรม	Industry Warning Sign <sup>1</sup> (IWS)	Industry Rating <sup>1</sup> (IND)	ยอดหนี้รวมภาระฯ (ลบ.)	ชื่อ	ฝ่ายงาน	Product Program	ขนาดลูกค้า	ยอดหนี้รวมภาระฯ (ลบ.)
1. ผักและผลไม้สดแช่เย็นแช่แข็ง	3	B	64.59	1. ดีเอฟแฮต เทรตดิง	ส่วน กย. 1	สินเชื่อเอ็กซิมลยตลาด RCEP Version 2 : RV2	M	8.00
				2. จัสมิน คอนซุมเมอร์ โปรดัคส์	ส่วน กย. 1	สินเชื่อเอ็กซิมลยตลาด RCEP Version 2 : (RC2)	M	5.41
				3. ไนน์ ฟอร์เวิร์ดเดอร์	ขอนแก่น	สินเชื่อจับคู่ กู้เงินสถาบันการเงินกับ SMEs ส่งออก (MO1) สินเชื่อเอ็กซิมลยตลาด RCEP (RC1)	M	7.85
				4. โอทูเค อินโนเวชั่น	ส่วน กย. 6	สินเชื่อเพื่อผู้ส่งออกปายแดง (ES1 - ES6)	M	3.30
				5. เวลด์ฟู้ดอัลลิแอนซ์	ส่วน กย. 6	สินเชื่อเอ็กซิมลยตลาด RCEP (DT1)	S	4.99
				6. เคที วินเนอร์	เชียงใหม่	สินเชื่อส่งออกเพิ่มสุข (HP2)	S	0.48
				7. สยามฟู้ด อินเตอร์เนชั่นแนล เทรตดิง	ส่วน กย. 6	สินเชื่อเอ็กซิมลยตลาด RCEP (DT1)	S	4.99
				8. หาดใหญ่ อิมพอร์ต แอนด์ เอ็กพอร์ต	ส่วน กย. 6	สินเชื่อเอ็กซิมลยตลาด RCEP (DT1)	M	5.00

ประเภทอุตสาหกรรม	Industry Warning Sign <sup>1</sup> (IWS)	Industry Rating <sup>1</sup> (IND)	ยอดหนี้รวม ภาระฯ (ลบ.)	ชื่อ	ฝ่ายงาน	Product Program	ขนาด ลูกค้า	ยอดหนี้ รวมภาระ (ลบ.)
				9. สมสวัสดิ์ อารีย์ไอซี	าเชียงใหม่	สินเชื่อเอ็กซิมลุลยตลาด RCEP Version 2 : RC2	S	2.00
				10. มังกรเหนือ 2020 อิม พอร์ต แอนด์ เอ็กซ์พอร์ต	ส่วน กย. 6	สินเชื่อเอ็กซิมลุลยตลาด RCEP Version 2 : RC2 สินเชื่อ EXIM Shield Financing (BS2)	S	3.00
				11. เอสเอ็ม อินเตอร์เนชั่น แนล เทรด	ส่วน กย. 1	สินเชื่อเอ็กซิมลุลยตลาด RCEP (DT1)	M	4.60
				12. กรกฎ 789	บางนา-ตราด กม.3	สินเชื่อเอ็กซิมลุลยตลาด RCEP (DT1)	M	4.97
				13. ไร่เพียงตะวัน อิมพอร์ต แอนด์ เอ็กซ์พอร์ต	ส่วน กย. 6	สินเชื่อเอ็กซิมลุลยตลาด RCEP Version 2 : RC2	S	3.00
2. อาหารทะเลอื่นๆแช่ เย็นแช่แข็ง	4	C	22	1. คอปเปอร์ ฟรีช	ส่วน กย. 1	สินเชื่อเอ็กซิมลุลยตลาด RCEP Version 2 : (RC2)	M	7.00
				2. ซี คิง ฟู้ดส์	ส่วน กย. 6	สินเชื่อเอ็กซิมเพื่อธุรกิจ ขนาดกลาง (FM1)	M	5.00
				3. โปรเฟสชั่นนอล โพร เทคชั่น	ส่วน กย. 6	สินเชื่อเอ็กซิมลุลยตลาด RCEP (DT1)	M	5.00
				4. ดับบลิว ซี ซีเคส	ส่วน กย. 1	สินเชื่อเอ็กซิมลุลยตลาด RCEP Version 2 : RC2	M	5.00
3. ไม้และไม้แปรรูป	4	C	5.80	1. วี.เอส.เอ็น. พาราวิวด์	หาดใหญ่	สินเชื่อส่งออกเพิ่มค่า (VAC)	M	2.37
				2. สมศักดิ์อินเตอร์เทรด	เสรีไทย	สินเชื่อส่งออกเพิ่มสุข (HP2)	S	0.38
				3. วายแอนด์พี พร็อพเพอร์ตี้	ส่วน กย. 3	สินเชื่อเอ็กซิมลุลยตลาด RCEP Version 2 : RV2	S	3.05
4. เสื้อผ้าสำเร็จรูปและ เครื่องแต่งกาย	4	C	5.46	1. อัลมาร์ลา กรุป	หาดใหญ่	สินเชื่อส่งออกสุขใจ (HPC)	S	0.08
				2. ซี.เอ็น. เรฟไวลูชั่น	ส่วน กย. 6	สินเชื่อเอ็กซิมลุลยตลาด RCEP (DT1)	M	5.00
				3. บี58	ส่วน กย. 4	สินเชื่อ EXIM Instant Credit (IC)	S	0.38
5. พลาสติกและ ผลิตภัณฑ์พลาสติก	3	B	10.89	1. อัลฟา เบบี แคร์	พระราม 4	สินเชื่อเอ็กซิมเพื่อ ส่งเสริมการจ้างงาน Serie 1 (SS1)	S	0.89
				2. คอมมอนเวลธ์ ดีเวลลอป เมนต์ โฮลดิ้ง	ส่วน กย. 1	สินเชื่อเอ็กซิมเพื่อชีพ พลายเออร์ส่งออก (EI1- EI3)	S	5.00
				3. พรพิพัฒนา	ส่วน กย. 1	สินเชื่อเอ็กซิมลุลยตลาด RCEP (DT1)	M	5.00

ประเภทอุตสาหกรรม	Industry Warning Sign <sup>1</sup> (IWS)	Industry Rating <sup>1</sup> (IND)	ยอดหนี้รวม ภาระฯ (ลบ.)	ชื่อ	ฝ่ายงาน	Product Program	ขนาด ลูกค้า	ยอดหนี้ รวมภาระ (ลบ.)
6. การขนส่งอื่นๆ	3	B	5.86	1. อินฟินิกซ์ โลจิสติกส์ เอ็น เตอร์ไพรส์	แหลมฉบัง	สินเชื่อเอ็กซิม Jump Start (JUM)	S	2.86
				2. ดับเบิลยูเอสซีอาร์ โลจิสติกส์	ส่วน กย. 1	สินเชื่อ EXIM Logistics (LOG)	S	3.00
7. เวชภัณฑ์	2	A <sup>2</sup>	5.21	1. วี.ดี.โกลบอล	ส่วน กย. 6	สินเชื่อเอ็กซิมลดตลาด RCEP Version 2 : (RC2)	M	5.17
				2. พี.ดี.เมดิคอล ซิสเต็ม	ขอนแก่น	-	S	0.04
8. ข้าว	4	C	5.83	1.เบลันดอนอินเตอร์พุดส์	ส่วน กย. 3	สินเชื่อส่งออกทวีค่า (X22,C22)	S	5.83
9. เพอร์นิเจอร์ไม้ ยางพารา	4	C	2.99	1. จันทร์หา	เสรีไทย	สินเชื่อเอ็กซิมลดตลาด RCEP Version 2 : (RC2)	M	2.99
10. ยางพาราแปรรูป ขั้นต้น	3	C	7.83	1. มงคลเหวิน รับเบอร์	ส่วน กย. 5	สินเชื่อเอ็กซิม Jump Start (JUM) สินเชื่อเอ็กซิมลดตลาด RCEP (RCE)	M	7.83
11. EPC สำหรับ พลังงานแสงอาทิตย์	3	B	5.79	1. กรีน เอนเนอร์จี แอนด์ ซัพพลาย	ส่วน กย. 5	สินเชื่อเอ็กซิมเงินทุน ส่งออก (RDY)	S	5.79
12. ชิ้นส่วนยานยนต์ (ทั้ง OEM และ REM) ยานยนต์สันดาป	3	B	5.00	1.พีทีโอ อินดัสตรี	ส่วน กย. 1	สินเชื่อเอ็กซิมลดตลาด RCEP (DT1)	M	5.00
13. อาหารทะเลกระป๋อง และแปรรูป (ทูน่า)	2	B	0.50	1.เอ แอนด์ ที พรอสเพอริที	พระราม 2	-	S	0.50
14. ธุรกิจอื่นๆ	-	-	585.26					
14.1. ธุรกิจการค้า				1. บุญรวย การก่อสร้าง	ส่วน กย. 2	สินเชื่อเพื่อผู้ส่งออกป้าย แดง (ES1 - ES6)	S	0.20
				2. อธิษฐานภูมิ	สาขา เชียงใหม่	สินเชื่อเอ็กซิมลดตลาด RCEP (DTN)	S	4.50
				3. ต๋อย การค้า	สาขา เชียงใหม่	สินเชื่อเอ็กซิมลดตลาด RCEP Version 2 : (RC2)	M	5.00
				4. บี.เจ.คอนวีนีเยน	ส่วน กย. 6	สินเชื่อเพื่อผู้ส่งออกป้าย แดง (ES1)	S	0.20
				5. ชัชชชา ลักซูเรีย	ส่วน กย. 6	สินเชื่อเอ็กซิมลดตลาด RCEP Version 2 : RC2 สินเชื่อ EXIM Shield Financing (BS2)	M	3.00
				6. ทีเอ็นแอล บิซิเนส กรุป	ส่วน กย. 6	สินเชื่อเอ็กซิมลดตลาด RCEP Version 2 : (RC2)	M	3.27
				7. ราบรินทรัพย์ 89	ส่วน กย. 4	สินเชื่อเอ็กซิมลดตลาด RCEP Version 2 : RC2	M	6.61
				8. ศิลป์สุวรรณไทยฟู้ดส์	ส่วน กย. 6	สินเชื่อเพื่อผู้ส่งออกป้าย แดง (ES3)	S	0.80
				9. เอเชีย เอสเอ็มอี เอ็ก พอร์ต แอนด์ อิมพอร์ต	แหลมฉบัง	สินเชื่อส่งออกสุขใจ (HPC)	S	0.65

ประเภทอุตสาหกรรม	Industry Warning Sign <sup>1</sup> (IWS)	Industry Rating <sup>1</sup> (IND)	ยอดหนี้รวม ภาระฯ (ลบ.)	ชื่อ	ฝ่ายงาน	Product Program	ขนาด ลูกค้า	ยอดหนี้ รวมภาระ (ลบ.)
14.2. พืชผลเกษตร				10. โพธิ์ทอง เครื่องดื่ม	เชียงใหม่	สินเชื่อเอ็กซ์ิมเพื่อซัพ พลายเออร์ส่งออก (EI1- EI3)	M	5.00
				11. พรทวิโลจิสติกส์	ส่วน กย. 1	สินเชื่อเอ็กซ์ิมเพื่อซัพ พลายเออร์ส่งออก (EI1- EI3)	S	5.00
				12. อภิรุณการค้า	ส่วน กย. 1	สินเชื่อเอ็กซ์ิมลุยตลาด RCEP (DT1)	M	5.00
				13. เพียรสรณ์ 789	ส่วน กย. 1	สินเชื่อเอ็กซ์ิมลุยตลาด RCEP (DT1)	S	4.00
				14. ซี วาย อินเตอร์เนชั่น แนล	เชียงใหม่	สินเชื่อเพื่อผู้ส่งออกป้าย แดง (ES1) สินเชื่อเอ็กซ์ิมลุยตลาด RCEP Version 2 : (RC2)	S	0.09
				15. รีไลแอนซ์ ซัพพลาย แอนด์ เซอร์วิส เซส คอ เปอร์ชั่น	เชียงใหม่	สินเชื่อเอ็กซ์ิม Jump Start (JU1)	S	6.96
				16. คิมไพศาล การเกษตร	ส่วน กย. 1	สินเชื่อเอ็กซ์ิมลุยตลาด RCEP (DT1)	M	5.00
				17. เอ็น เค เพิร์ส รีเทล	ส่วน กย. 1	สินเชื่อเอ็กซ์ิมเพื่อซัพ พลายเออร์ส่งออก (EI2)	S	5.00
				18. ฟู้ด แอนด์ เบฟเวอร์ เรจส์ อิมพอร์ต เอ็กซ์ พอร์ต	ส่วน กย. 6	สินเชื่อเอ็กซ์ิมลุยตลาด RCEP (DT1)	S	5.00
14.3. บริการอื่น ๆ				19. เบเทเตอร์ เฟรท แอนด์ ทรานสปอร์ต	พระราม 4	-	M	16.86
14.4. ส่วนประกอบ ของ เครื่องจักรกล				20. บี แอนด์ บี ออโตเมชั่น	ส่วน กย. 6	สินเชื่อเพื่อผู้ส่งออกป้าย แดง (ES2)	S	0.60
14.5. เคมีภัณฑ์				21. สุธีรา	ส่วน กย. 6	สินเชื่อเอ็กซ์ิมลุยตลาด RCEP (DT1)	S	5.00
14.6. เครื่องดื่มที่มี และไม่มี แอลกอฮอล์ (ยกเว้นน้ำผัก และผลไม้)				22. นภาเซลล์ แอนด์ เซอร์วิส	ส่วน กย. 6	สินเชื่อเพื่อผู้ส่งออกป้าย แดง (ES3)	S	1.00
14.7. เฟอร์นิเจอร์ เครื่องตกแต่ง และของใช้ที่ทำ จากไม้				23. เอ.เอ็ม.โอ อินเตอร์กรุป	ส่วน กย. 1	สินเชื่อเอ็กซ์ิม Jump Start (EXIM Jump Start Credit) (JU1)	S	0.81
14.8. เคมีภัณฑ์อื่น ๆ				24. ชาริเทส คอสเมติกส์ (ประเทศไทย)	ส่วน กย. 1	สินเชื่อเอ็กซ์ิมลุยตลาด RCEP Version 2 : (RC2)	S	5.00
				25. สหสมบูรณ์ บิวติง แอนด์ เซอร์วิส	ส่วน กย. 1	สินเชื่อเอ็กซ์ิมเพื่อซัพ พลายเออร์ส่งออก (EI1- EI3)	S	3.00
14.9. อื่น ๆ				26. แพน อนาคต เน็ตเวิร์ค	ส่วน กย. 1	สินเชื่อเอ็กซ์ิมลุยตลาด RCEP Version 2 : (RC2)	S	4.91

ประเภทอุตสาหกรรม	Industry Warning Sign <sup>1</sup> (IWS)	Industry Rating <sup>1</sup> (IND)	ยอดหนี้รวม ภาระฯ (ลบ.)	ชื่อ	ฝ่ายงาน	Product Program	ขนาด ลูกค้า	ยอดหนี้ รวมภาระ (ลบ.)
14.10. สินเชื่ออื่น ๆ (ในประเทศที่ไม่ สามารถแยกได้)				27. เกลือสปา	ส่วน กย. 4	สินเชื่อ EXIM Instant Credit (IC) สินเชื่อส่งออกสุขใจ (HPC)	S	0.16
14.11. สินค้า อุตสาหกรรม 2				28. เอ็กโคคอนสตรัคชั่น อินิเียริง	ส่วน กย. 1	สินเชื่อเอ็กซิมลุลยตลาด RCEP (DT1)	S	5.00
14.12. สินค้า เกษตรกรรม				29. เจ เอส จินเจอร์ แอนด์ ซิลลี	เชียงใหม่	สินเชื่อเอ็กซิม Jump Start (JUM)	S	2.09
14.13. เนื่อสัตว์อื่น ๆ แช่เย็นแชแข็ง				30. ทศกัณท์ คอร์ป	เชียงใหม่	สินเชื่อส่งออกเพิ่มสุข (HP2) สินเชื่อเอ็กซิมลุลยตลาด RCEP (DTN) สินเชื่อส่งออกเพิ่มค่า (VAC)	S	3.40
14.14. รองเท้าหนัง				31. เอสทีเจ อิมพอร์ตแอนด์ เอ็กซ์พอร์ต แอนด์ค ราฟท์ (ไทยแลนด์)	บางนา- ตราด กม.3	สินเชื่อเพื่อผู้ส่งออกปาย แดง (ES1 - ES6)	S	0.13
14.15. ผลิตภัณฑ์ โลหะ				32. โกลเด็นกรีน ไทยคอร์ ปอเรชั่น	ส่วน กย. 6	สินเชื่อเอ็กซิมเพื่อชีพ พลายเออร์ส่งออก (EIR)	M	5.00
				33. แวลูพลัสเมทัล	ส่วน กย. 4	-	L	16.59
14.16. เนื่อสัตว์ กระป๋องและ แปรรูป				34. โอเอ็นวาย คอร์ปอเรชั่น	ส่วน กย. 5	สินเชื่อส่งออกสุขใจ (HPC)	S	0.50
14.17. เครื่องเทศและ สมุนไพร				35. ก มณ ภูมิ	ส่วน กย. 2	สินเชื่อเพื่อผู้ส่งออกปาย แดง (ES1 - ES6)	S	0.20
14.18. แผงสวิทช์และ แผงควบคุม กระแสไฟฟ้า				36. อิน แอนด์ เอาท์ อินเตอร์เนชั่นแนล	ส่วน กย. 2	สินเชื่อเอ็กซิมลุลยตลาด RCEP Version 2 : (RC2)	S	1.68
14.19. สิ่งพิมพ์				37. เชียงใหม่โมเดิร์นการ พิมพ์	เชียงใหม่	สินเชื่อเอ็กซิมเพื่อชีพ พลายเออร์ส่งออก (EI1- EI3)	S	0.20
14.20. กระดาษ เยื่อ กระดาษ และ ผลิตภัณฑ์				38. โรสไลน์ อินเตอร์เนชั่น แนล	ส่วน กย. 1	สินเชื่อเพื่อผู้ส่งออกปาย แดง (ES1 - ES6)	S	0.20
14.21. เคหะสิ่งทอ (ของใช้ที่ทำจาก สิ่งทอและ ดอกไม้ประดิษฐ์)				39. เทล-แดน	บางนา- ตราด กม.3	-	S	-
14.22. จำหน่าย เสาไฟฟ้าแรงสูง เสาสื่อสาร				40. SCI METAL TECH (MYANMAR) COMPANY LIMITED	ฝ่าย กส.3	-	L	393.91
14.23. วัสดุก่อสร้าง				41. บรอส (ไทยแลนด์)	ส่วน กย. 1	สินเชื่อเอ็กซิมลุลยตลาด RCEP Version 2 : (RC2)	S	4.30
14.24. การติดตั้ง ระบบไฟฟ้า				42. เมก้า พาวเวอร์ คอม	ส่วน กย. 4	สินเชื่อ EXIM SMEs ส่งออกสบายใจ (H1)	S	11.35
14.25. เครื่องใช้ไฟฟ้า และอุปกรณ์				43. โซล่า เทค ชิสเต็ม	รังสิต	สินเชื่อส่งออกทวีค่า (X22,C22)	S	4.24



ประเภทอุตสาหกรรม	Industry Warning Sign <sup>1</sup> (IWS)	Industry Rating <sup>1</sup> (IND)	ยอดหนี้รวม ภาระฯ (ลบ.)	ชื่อ	ฝ่ายงาน	Product Program	ขนาด ลูกค้า	ยอดหนี้ รวมภาระ (ลบ.)
14.26. รองเท้ายาง และพลาสติก				44. รับเบอร์โซล	ส่วน กย. 2	สินเชื่อส่งออกทวีค่า (X22,C22)	M	10.69
14.27. การผลิต เชื้อเพลิงชีวภาพ				45. ไทยไบโอแมส อินดัสทรี	ส่วน กย. 6	สินเชื่อเพื่อผู้ส่งออกปาย แดง (ES1 - ES6)	S	2.60
14.28. การผลิต เคมีภัณฑ์ อินทรีย์อื่นๆ ขึ้น มูลฐาน				46. ไบโອชาร์	ส่วน กย. 6	สินเชื่อเพื่อผู้ส่งออกปาย แดง (ES1 - ES6)	S	0.20
14.29. ร้านขายปลีก เครื่องสำอาง และเครื่อง ประทีนโคม				47. บิวตี้เอฟเวอร์ดีงเอ็น เตอร์ไพรส์	ส่วน กย. 1	สินเชื่อเอ็กซ์ิม Jump Start (JUM)	S	5.00
14.30. การขายส่ง อาหาร เครื่องดื่ม และยาสูบ				48. กัญจันทร์ดา	ส่วน กย. 6	สินเชื่อเอ็กซ์ิมลุลตลาด RCEP (DT1) สินเชื่อ EXIM Shield Financing (BS2)	S	5.00
14.31. ปศุสัตว์				49. ช็อคโกแลตเค้ก	ส่วน กย. 6	สินเชื่อเพื่อผู้ส่งออกปาย แดง (ES3)	S	0.80
14.32. เครื่องจักรกล อื่น ๆ				50. ดิสเพลย์แมกซ์ (ประเทศไทย)	ส่วน กย. 3	สินเชื่อเพื่อผู้ส่งออกปาย แดง (ES1)	S	0.20
				51. มัลติ เพอร์โพสท์ เอ็นจิ เนียริง	ส่วน กย. 1	สินเชื่อเอ็กซ์ิมลุลตลาด RCEP Version 2 : RC2	M	5.00
14.33. ต้นไม้และ ดอกไม้สด				52. ไทย-ไต้หวัน อินเตอร์ เทรด	ส่วน กย. 1	สินเชื่อเอ็กซ์ิมลุลตลาด RCEP Version 2 : RC2	M	6.00
14.34. นมและ ผลิตภัณฑ์นม				53. อานาปานาฟู้ดบางกอก	บางนา-ตราด กม.3	สินเชื่อเพื่อผู้ส่งออกปาย แดง (HP3)	S	0.36
14.35. วัสดุก่อสร้างที่ ทำจากพลาสติก				54. สาธินี ค้าวัสดุ	ส่วน กย. 1	สินเชื่อเอ็กซ์ิมลุลตลาด RCEP (DT1)	M	5.00

หมายเหตุ : <sup>1</sup> จัดทำโดยคณะทำงานเพื่อกำหนดการให้คะแนน Industry Rating และ Industry Warning Sign เมื่อวันที่ 29 มิ.ย. 2566

<sup>2</sup> มีจำนวน 2 ราย ประกอบไปด้วย 1. บจก. วี.ดี.โกลบอล เนื่องจาก บริษัทฯ เป็นกลุ่มลูกค้าพึ่งระวัง จากการทำให้ buyer check พบว่าไม่ได้มีการซื้อขายกันจริง ส่วนฯ ได้อนุมัติดำเนินคดีและโอนให้ฝ่าย บณ. และ 2. หจก.พี.ดี.เมดิคอล ซิสเต็ม เนื่องจาก ตั้งแต่ช่วงปลายปี 2562 ผู้บริหารของห้างฯ นำเงินที่เบิกให้กับ ธสน.ไปใช้จ่ายภายในครอบครัว ทำให้ห้างฯ ไม่มีเงินหมุนเวียนในกิจการเพียงพอ ส่งผลให้ห้างฯ ไม่ได้รับคำสั่งซื้อเพิ่มเติมและมีปัญหาขาดสภาพคล่องจึงต้องขอปรับโครงสร้างหนี้ และเมื่อ 9 ต.ค.2562 และได้หยุดดำเนินกิจการมาตั้งแต่วันที่ ม.ค. 2563 รวมทั้งห้างฯ ไม่ได้จัดส่งงบการเงินประจำปี 2562-2565 ส่งผลให้เมื่อวันที่ 11 ส.ค. 2566 ห้างฯ มีสถานะกิจการ”ร้าง” ดังนั้น สาขาฯ จึงขอจัดขึ้นเป็น Stage 3 ณ สิ้น ก.ย.2566

#### 4. พิจารณาจากสาเหตุหลักของการเป็น NPLs ในเดือนกรกฎาคม – กันยายน 2566 พบว่า ส่วนใหญ่ไม่ได้มีการซื้อขายกับผู้ซื้อจริง จึงไม่ชำระหนี้ เช่น ลูกค้าได้รับชำระเงินจากผู้ซื้อแล้ว แต่ไม่นำเงินมาชำระกับ ธสน./ติดต่อลูกค้าไม่ได้

สาเหตุ	จำนวนราย
1. ไม่ได้มีการซื้อขายกับผู้ซื้อจริง	33
2. จึงไม่ชำระหนี้ เช่น ลูกค้าได้รับชำระเงินจากผู้ซื้อแล้ว แต่ไม่นำเงินมาชำระกับ ธสน./ติดต่อลูกค้าไม่ได้	32
3. ปัญหาด้านผู้ซื้อ เช่น ผู้ซื้อไม่ชำระสินค้า/ปฏิเสธการชำระเงิน ผู้ซื้อขอเลื่อนการชำระสินค้า ขอเลื่อนการส่งมอบและ ผู้ซื้อยกเลิกคำสั่งซื้อ/ชะลอคำสั่งซื้อ	28

สาเหตุ	จำนวนราย
4. ปัญหาการบริหาร/ผู้บริหาร เช่น บริหารงานผิดพลาด ปัญหาระหว่างผู้บริหาร และมีการทุจริตภายในบริษัท	6
5. รายได้ไม่เป็นไปตามประมาณการ	4
6. ปัญหาด้านคุณภาพสินค้า ผลิตภัณฑ์ไม่ได้มาตรฐาน ไม่สามารถส่งออกสินค้าได้	4
7. ใช้เงินผิดวัตถุประสงค์ เช่น การใช้เงินหมุนเวียนในกิจการส่วนตัว	2
8. เศรษฐกิจชะลอตัว, ภาวะอุตสาหกรรมซบเซา, กฎหมาย	1
9. อื่นๆ ได้แก่ <ul style="list-style-type: none"> <li>ด้านการแข่งขัน ต้นทุนวัตถุดิบสูง ค่าใช้จ่าย Fix cost สูง (4 ราย)</li> <li>สถานการณ์ความไม่สงบทางการเมือง เช่น เมียนมา (2 ราย)</li> <li>ภัยธรรมชาติ เช่น พายุ (1 ราย)</li> <li>สถานการณ์การแพร่ระบาด Covid-19 เช่น คำสั่งซื้อลดลง (2 ราย) ไม่สามารถส่งมอบงานได้ (2 ราย)</li> <li>ปัญหาตู้คอนเทนเนอร์ ค่าระวางเรือ (2 ราย)</li> </ul>	13

หมายเหตุ : \* ลูกหนี้ 1 ราย อาจมีสาเหตุที่ทำให้เป็น NPL ได้มากกว่า 1 สาเหตุ

**ลูกหนี้จัดชั้นมีปัญหาที่เกิดขึ้นใหม่ในเดือน ม.ค.-ก.ย.2566** มีจำนวน 147 ราย ยอดหนี้รวมภาระฯ 3,585.31 ล้านบาท (เพิ่มขึ้นจากช่วงเดียวกันของปีก่อนที่เท่ากับ 46 ราย ยอดหนี้รวมภาระฯ 671.91 ล้านบาท)

1. **พิจารณาจากขนาดธุรกิจ และ Product Program** พบว่า NPLs ที่เกิดขึ้นใหม่ ส่วนใหญ่เป็นลูกค้าขนาดเล็ก (S) จำนวน 91 ราย ยอดหนี้รวมภาระฯ 374.02 ล้านบาท และลูกค้าขนาดกลาง (M) จำนวน 45 ราย ยอดหนี้รวมภาระฯ 737.52 ล้านบาท โดยเป็นลูกหนี้ที่ได้รับอนุมัติภายใต้ Product Program จำนวน 123 ราย ยอดหนี้รวม 656.03 ล้านบาท รายละเอียดตามตารางด้านล่าง

	แยกตามขนาดธุรกิจ					
	S		M		L	
	ราย	ยอดหนี้	ราย	ยอดหนี้	ราย	ยอดหนี้
ไม่ใช่ Product Program	10	25.33	5	460.54	9 <sup>1</sup>	2,443.41
Product Program	81	348.69	40	276.98	2 <sup>2</sup>	30.36
- สินเชื่อเอ็กซ์ิมเพื่อโซนพิเศษ (SZC)	1					
- สินเชื่อส่งออกทวีค่า (X22,C22)	4		3			
- สินเชื่อเอ็กซ์ิมเพื่อส่งเสริมการจ้างงาน ระยะที่ 1 (SS1)	1					
- สินเชื่อเอ็กซ์ิมเพื่อส่งเสริมการจ้างงาน ระยะที่ 2 (SS3)	1					
- สินเชื่อเอ็กซ์ิมลุลยตลาด RCEP	20		28		1	
- สินเชื่อเอ็กซ์ิมลุลยตลาด RCEP (DTN)	2		2		1	
- สินเชื่อเอ็กซ์ิมลุลยตลาด RCEP (DT1) : Auto Approve	7		12			
- สินเชื่อเอ็กซ์ิมลุลยตลาด RCEP (RCE)	1		1			
- สินเชื่อเอ็กซ์ิมลุลยตลาด RCEP (RC1)			1			
- สินเชื่อเอ็กซ์ิมลุลยตลาด RCEP Version 2 : (RC2)	9		11			
- สินเชื่อเอ็กซ์ิมลุลยตลาด RCEP Version 2 : (RV2)	1		1			
- สินเชื่อ EXIM Shield Financing (BS2)	5		1			
- สินเชื่อดอกเบี้ยต่ำออมสิน Soft Loan (S4)	1		1			
- สินเชื่อเอ็กซ์ิมเพื่อซัพพลายเออร์ส่งออก	7		2			
- สินเชื่อเอ็กซ์ิมเพื่อซัพพลายเออร์ส่งออก (EIR)			2			
- สินเชื่อเอ็กซ์ิมเพื่อซัพพลายเออร์ส่งออก (EI1-EI2)	7					
- สินเชื่อเพื่อผู้ส่งออกป้ายแดง (ES1 - ES6)	14		4			
- สินเชื่อเพื่อผู้ส่งออกป้ายแดง (HP3)	1					
- สินเชื่อเอ็กซ์ิม Jump Start	7		2			
- สินเชื่อเอ็กซ์ิม Jump Start (JUM)	4		1			
- สินเชื่อเอ็กซ์ิม Jump Start (JU1)	3		1			
- สินเชื่อ EXIM SMEs ส่งออกสบายใจ (H1)	4					
- สินเชื่อส่งออกทันใจ	7		1			
- สินเชื่อส่งออกทันใจ (IC)	5		1			
- สินเชื่อส่งออกทันใจทวีค่า (IC2)	2					

	แยกตามขนาดธุรกิจ		
	S	M	L
- สินเชื่อส่งออกสุขใจ (HPC)	8	1	
- สินเชื่อส่งออกเพิ่มสุข (HP2)	3		
- สินเชื่อส่งออกเพิ่มค่า (VAC)	4	1	
- สินเชื่อจับคู่ กู้เงิน สถาบันการเงินกับ SMEs ส่งออก (MOC)	1	1	
- สินเชื่อเอ็กซิมเพื่อธุรกิจขนาดกลาง (FM1)		3	
- สินเชื่อเอ็กซิมเสริมไทยเก่ง (BD1,BD2)			1
- สินเชื่อเอ็กซิมเติมทุนส่งออก (RDY)	1		
- สินเชื่อ EXIM Logistics (LOG)	1		
<b>รวม<sup>/3</sup></b>	<b>91</b>	<b>45</b>	<b>11</b>
<b>ยอดหนี้รวม<sup>/3</sup></b>	<b>374.02</b>	<b>737.52</b>	<b>2,473.77</b>

หมายเหตุ : <sup>/1</sup> ลูกหนี้จัดชั้นมีปัญหาขนาด L ที่ไม่ใช่ Product Program 9 ราย คือ

1. บจก. เอสเทรค (ประเทศไทย) เป็น NPLs ในเดือน ก.พ. 66 ณ สิ้น ก.ย. 66 ยอดหนี้รวมภาระฯ 126.13 ล้านบาท
2. บจก. อินโซท์ สติล เป็น NPLs ในเดือน ก.พ. 66 ณ สิ้น ก.ย. 66 ยอดหนี้รวมภาระฯ 119.31 ล้านบาท
3. บจก. ทเวลท์ โซติแนค เป็น NPLs ในเดือน ก.พ. 66 ณ สิ้น ก.ย. 66 ยอดหนี้รวมภาระฯ 33.72 ล้านบาท
4. บจก. ดีเอสพี พลัส เป็น NPLs ในเดือน มี.ค. 66 ณ สิ้น ก.ย. 66 ยอดหนี้รวมภาระฯ 16.36 ล้านบาท
5. NAM LIK 1 POWER COMPANY LIMITED เป็น NPLs ในเดือน เม.ย. 66 ณ สิ้น ก.ย. 66 ยอดหนี้รวมภาระฯ 722.74 ล้านบาท
6. บจก. เอ็ม เอ็ม โลจิสติกส์ เป็น NPLs ในเดือน มิ.ย. 66 ณ สิ้น ก.ย. 66 ยอดหนี้รวมภาระฯ 76.56 ล้านบาท
7. บจก. เฟลปส์ ดอตคอม อินเตอร์เนชั่นแนล (ไทยแลนด์) เป็น NPLs ในเดือน มิ.ย. 66 ณ สิ้น ก.ย. 66 ยอดหนี้รวมภาระฯ 938.09 ล้านบาท
8. SCI METAL TECH (MYANMAR) COMPANY LIMITED เป็น NPLs ในเดือน ก.ค. 66 ณ สิ้น ก.ย. 66 ยอดหนี้รวมภาระฯ 393.91 ล้านบาท
9. บจก. แวลูพลัสเมทิล เป็น NPLs ในเดือน ก.ย. 66 ณ สิ้น ก.ย. 66 ยอดหนี้รวมภาระฯ 16.59 ล้านบาท

<sup>/2</sup> ลูกหนี้จัดชั้นมีปัญหาขนาด L ที่เป็น Product Program 2 ราย คือ

1. บจก. สยาม คอมพานไโร เป็น NPLs ในเดือน มี.ค. 66 ณ สิ้น ก.ย. 66 ยอดหนี้รวมภาระฯ 10.20 ล้านบาท
2. บจก. สวีท มีท(ประเทศไทย) เป็น NPLs ในเดือน พ.ค 66 ณ สิ้น ก.ย. 66 ยอดหนี้รวมภาระฯ 20.16 ล้านบาท

<sup>/3</sup> ไม่นับรายซ้ำ กรณีที่มีวงเงิน Product Program มากกว่า 1 วงเงิน

## 2. พิจารณาจากยอดหนี้รวม

NPLs ที่เกิดขึ้นใหม่ที่มียอดหนี้มากกว่า 100 ล้านบาทขึ้นไป จำนวน 9 ราย ได้แก่

(1) กลุ่ม ทีโอเอ (ถูกจัดชั้นเดือน มิ.ย. 66) ยอดคงค้างรวมฯ 1,014.65 ล้านบาท ประกอบด้วย 2 ราย ได้แก่

(1.1) บจก. เฟลปส์ ดอตคอม อินเตอร์เนชั่นแนล (ไทยแลนด์) (L) ยอดคงค้างรวมฯ 938.09 ล้านบาท เนื่องจาก การ Mismanagement ของผู้บริหาร ที่ไม่มีการทำ Hedging ต้นทุนวัตถุดิบทองแดงเพื่อป้องกันความผันผวนของต้นทุน ทำให้มีการขาดทุนจากความผันผวนของราคาทองแดง โดยมีการใช้กระแสเงินสดจากภายนอกทั้งจากการกู้ยืมเงินและเพิ่มทุนมาชดเชยส่วนที่ขาดทุน และปรับแต่งงบการเงินเพื่อให้ PDITL มีรายได้สูงเกินจริงและมีผลดำเนินการเป็นกำไรเพื่อปิดบังผลดำเนินงานที่ขาดทุน รวมทั้งมีการลงทุน M&A เข้าซื้อบริษัทย่อยในเวียดนามซึ่งมีมูลค่าสูงเกินความสามารถด้านกระแสเงินสดของบริษัทฯ ทำให้ต้องมีการก่อหนี้จำนวนมากและเกิดภาระดอกเบี้ยจ่าย ซึ่งเกินความสามารถของบริษัทฯ

(1.2) บจก.เอ็ม เอ็ม โลจิสติกส์ (L) ยอดคงค้างรวมฯ 76.56 ล้านบาท เนื่องจาก มติคณะกรรมการแก้ไขหนี้ ครั้งที่ 31/2566 วันที่ 22 มิ.ย. 2566 อนุมัติปรับโครงสร้างหนี้ให้กับลูกหนี้ ทั้งนี้ หากลูกหนี้ไม่ลงนามสัญญาปรับโครงสร้างหนี้ และไม่สามารถปฏิบัติตามเงื่อนไขการปรับโครงสร้างหนี้ ภายในเดือน มิ.ย.2566 ให้ฝ่าย กย. ทำบันทึกโอนลูกหนี้ให้อยู่ในความดูแลของฝ่าย บน. เพื่อดำเนินคดีแพ่งกับลูกหนี้ และผู้ค้ำประกัน พร้อมทั้งให้ระงับรับรู้ดอกเบี้ยเป็นรายได้ และจัดชั้นเป็นลูกหนี้ชั้น Non-performing (Stage 3) ในเดือน มิ.ย.2566

(3) NAM LIK 1 POWER COMPANY LIMITED (L) (ถูกจัดชั้นเดือน เม.ย. 66) ยอดคงค้างรวมฯ 722.74 ล้านบาท เนื่องจาก ผู้ซื้อไฟฟ้าของโครงการเป็นหน่วยงานภาครัฐฯ ของ สปป. ลาว (EDL) ซึ่งสปป. ลาว อยู่ในสภาวะที่ขาดสภาพคล่องอย่างรุนแรง และไม่สามารถชำระเงินค่าไฟฟ้าได้

(4) SCI METAL TECH (MYANMAR) COMPANY LIMITED (L) (ถูกจัดชั้นเดือน ก.ค. 66) ยอดคงค้างรวมฯ 393.91 ล้านบาท เนื่องจากลูกค้าได้รับผลกระทบจากการรัฐประหารในเมียนมาร์ ทำให้กลุ่มลูกค้าเป้าหมายที่เป็นผู้รับเหมางานโครงสร้างพื้นฐานของเมียนมาร์ชะลอการรับงานภาครัฐออกไปจนกว่าจะมีการเลือกตั้ง ประกอบกับได้รับผลกระทบจากเศรษฐกิจที่ซบ

เขาจากเหตุการณ์ Covid19 ทำให้การทำการตลาดล่าช้ากว่าที่คาด ปัจจุบัน SCI Myanmar ยังคงหยุดการผลิตชั่วคราว ทำให้มีผลการดำเนินงานขาดทุนสุทธิและไม่มีความสามารถในการชำระหนี้

- (5) บจก. โออาร์อาร์ คอร์เปอร์เรชั่น (M) (ถูกจัดขึ้นเดือน ก.พ. 66) ยอดคงค้างรวมฯ 234.75 ล้านบาท เนื่องจากธุรกิจที่ได้รับผลกระทบจากสถานการณ์ COVID-19 และกรรมการมีปัญหาข้อขัดแย้งภายในครอบครัวกับอดีตภรรยาโดยมีการฟ้องร้องดำเนินคดี ขึ้นศาล เพื่อเรียกร้องแบ่งทรัพย์สิน (สินสมรส) เพิ่มเติมหลายรายการทั้งเงินสด ที่ดิน อสังหาริมทรัพย์ และสังหาริมทรัพย์อื่น รวมไปถึงหุ้นของบริษัทฯและบริษัทที่เกี่ยวข้องทั้งหมด รวมมูลค่าฟ้องร้องตามคำฟ้องจากศาลประมาณ 475 ล้านบาท บริษัทฯ จึงไม่ชำระหนี้ที่มีกับธสน.

- (6) กลุ่ม นำชัย พาวเวอร์ ซัพพลาย (ถูกจัดขึ้นเดือน ม.ค. 66 และ ปรับปกติ เดือน มิ.ย. 66) ยอดคงค้างรวมฯ 208.93 ล้านบาท ประกอบด้วย 2 ราย ได้แก่

(5.1) บจก. นำชัย พาวเวอร์ ซัพพลาย (M) ยอดคงค้างรวมฯ 180.50 ล้านบาท

(5.2) บจก. มิตรนำชัยไรซ์ (M) ยอดคงค้างรวมฯ 28.43 ล้านบาท

เนื่องจาก บริษัทฯขาดทุนสะสมจากการคาดการณ์ราคาวัตถุดิบผิดพลาด ทำให้ขาดทุนใน stock สินค้า นำเงินไปลงทุนในสินทรัพย์ถาวร และลงทุนในธุรกิจอื่นเพิ่มเติม ได้แก่ บจก.มิตรพิบูลย์ พีชผล (ธุรกิจค้ำฉนวนเส้น) และ บจก.มิตรนำชัย เอ็กซ์พอร์ต (ธุรกิจส่งออกข้าว) และนำเงินกู้ระยะสั้นบางส่วนจากสถาบันการเงินไปให้กรรมการกู้ยืม รายได้จากลูกค้าหลัก คือกลุ่มซีพีลดลง เนื่องจากไม่สามารถปรับปรุงมาตรฐานการผลิตตามที่กลุ่มซีพีต้องการได้

- (7) บจก. พิสุทธิ โลจิสติกส์ (S) (ถูกจัดขึ้นเดือน พ.ค. 66) ยอดคงค้างรวมฯ 147.96 ล้านบาท เนื่องจากปัจจุบันบริษัทฯ มีที่ปรึกษาทางการเงินมาทำ Due Diligence ทานักลงทุนมาเพิ่ม และอยู่ระหว่างเจรจากับนักลงทุนตะวันออกกลาง ซึ่งต้องใช้เวลาระยะหนึ่ง อย่างไรก็ตามบริษัทฯ ขอเวลา 6 เดือน ในการทำข้อมูลแผนการดำเนินงานของบริษัทฯ และการร่วมทุน ซึ่งระหว่างนี้ บริษัทฯ ขอปรับโครงสร้างหนี้ เนื่องจากบริษัทฯ นำเงินที่ได้รับชำระไปใช้หมุนเวียนกิจการก่อน ทำให้ไม่สามารถชำระหนี้คืน ธสน. ได้ตามกำหนด

- (8) บจก. อินโซท์ สตีล (L) (ถูกจัดขึ้นเดือน ก.พ. 66) ยอดคงค้างรวมฯ 119.31 ล้านบาท เนื่องจากตามที่เมื่อ 28 ก.พ. 2566 ศาลล้มละลายมีคำสั่งพิทักษ์ทรัพย์เด็ดขาดลูกหนี้ และผู้ค้ำประกัน ดังนั้น เพื่อเป็นไปตามแนวทางปฏิบัติของ ธสน. จึงเห็นควรพิจารณาโอนลูกหนี้ให้อยู่ความดูแลของฝ่าย บน. และให้ฝ่าย บน. ยื่นขอรับชำระหนี้ของบริษัทฯ และบุคคลค้ำประกันต่อไป

- (9) บจก. เอสเทรค (ประเทศไทย) (L) (ถูกจัดขึ้นเดือน ก.พ. 66) ยอดคงค้างรวมฯ 126.13 ล้านบาท เนื่องจากปี 2563 บริษัทฯ ได้รับผลกระทบจากสถานการณ์ Covid-19 ส่งผลให้คำสั่งซื้อลดลง และผู้ซื้อขอชำระเงินล่าช้า ประกอบกับกรมสรรพากรมีการอายัดทรัพย์สิน ทำให้สถาบันการเงินทั้งหมดระงับวงเงิน ส่งผลให้บริษัทฯ ประสบปัญหาขาดสภาพคล่อง

3. พิจารณาจากภาคอุตสาหกรรม NPLs ที่เกิดขึ้นใหม่ส่วนใหญ่อยู่ในอุตสาหกรรมที่มีความเสี่ยงปานกลาง (IWS= 3) รวม 32 ราย คิดเป็นสัดส่วน 21.77% สูงสุด คือ อุตสาหกรรมผักและผลไม้สดแช่เย็นแช่แข็ง (IWS = 3, IND = B) จำนวน 15 ราย ยอดหนี้รวมภาระฯ 67.58 ล้านบาท รองลงมาอุตสาหกรรมที่มีความเสี่ยงค่อนข้างสูง (IWS= 4, IND = C) รวม 24 ราย คิดเป็น 16.33% สูงสุดคือ อุตสาหกรรมอาหารทะเลอื่นๆแช่เย็นแช่แข็ง (IWS = 4, IND = C) จำนวน 6 ราย ยอดหนี้รวมภาระฯ 25.65 ล้านบาท

ประเภทอุตสาหกรรม	Industry Rating <sup>1</sup>	Industry Warning Sign	ม.ค. - มี.ค. 66		เม.ย. - มิ.ย. 66		ก.ค. - ก.ย. 66		รวม	
			ราย	ยอดหนี้รวมภาระฯ (ลบ.)	ราย	ยอดหนี้รวมภาระฯ (ลบ.)	ราย	ยอดหนี้รวมภาระฯ (ลบ.)	ราย	ยอดหนี้รวมภาระฯ (ลบ.)
1) ผักและผลไม้สดแช่เย็นแช่แข็ง	B	3			1	4.99	14	62.59	15	67.58
2) เวชภัณฑ์	A	2	3	23.28	1	0.40	2	5.21	6 <sup>2</sup>	28.89
3) อาหารทะเลอื่นๆแช่เย็นแช่แข็ง	C	4	1	1.65	1	2.00	4	22.00	6	25.65
4) ข้าว	C	4	3	208.93	1	2.32	1	5.83	5	217.08
5) เสื้อผ้าสำเร็จรูปและเครื่องแต่งกาย	C	4	1	1.40	1	0.60	3	5.46	5	7.46
6) การขนส่งอื่นๆ	B	3			2	76.76	2	5.86	4	82.62
7) ไม้และไม้แปรรูป	C	4			1	3.43	3	5.80	4	9.23
8) พลาสติกและผลิตภัณฑ์พลาสติก	B	3					3	10.89	3	10.89
9) ปีโตรเลียม	B	3	1	234.75	1	6.69			2	241.44
10) น้ำมันปาล์ม	B	3	1	10.2	1	20.16			2	30.36

ประเภทอุตสาหกรรม	Industry Rating <sup>1</sup>	Industry Warning Sign	ม.ค. – มี.ค. 66		เม.ย. – มิ.ย. 66		ก.ค. – ก.ย. 66		รวม	
			ราย	ยอดหนี้รวม ภาระ (ลบ.)	ราย	ยอดหนี้รวม ภาระ (ลบ.)	ราย	ยอดหนี้รวม ภาระ (ลบ.)	ราย	ยอดหนี้รวม ภาระ (ลบ.)
11)อัญมณีและเครื่องประดับแท้	C	4	1	0.12	1	0.46			2	0.58
12)แผงวงจรไฟฟ้าและส่วนประกอบ	B	3	1	126.13					1	126.13
13)เหล็ก เหล็กกล้า และผลิตภัณฑ์	C	4	1	119.31					1	119.31
14)พาณิชย์นาวี	B	3	1	54.60					1	54.6
15)EPC สำหรับพลังงานแสงอาทิตย์	B	3					1	5.79	1	5.79
16)ชิ้นส่วนยานยนต์ (ทั้ง OEM และ REM) ยานยนต์สันดาป	B	3					1	5.00	1	5.00
17)เฟอร์นิเจอร์ไม้ยางพารา	C	4					1	2.99	1	2.99
18)ยางพาราแปรรูปขั้นต้น	C	3					1	7.83	1	7.83
19)ชิ้นส่วนยานยนต์ (ทั้ง OEM และ REM) ยานยนต์ไฟฟ้า	B	3			1	1.54			1	1.54
20)อาหารทะเลกระป๋องและแปรรูป (ทูน่า)	B	2					1	0.50	1	0.50
21)ธุรกิจอื่นๆ (ไม่ได้จัดทำ IND Rating)			16	89.94	15	1,862.64	53	587.26	84	2,539.84
<b>รวม</b>			<b>30</b>	<b>870.31</b>	<b>27</b>	<b>1,981.99</b>	<b>90</b>	<b>733.01</b>	<b>147</b>	<b>3,585.31</b>

หมายเหตุ : <sup>1</sup> จัดทำโดยคณะทำงานเพื่อกำหนดการให้คะแนน Industry Rating และ Industry Warning Sign เมื่อวันที่ 29 มิ.ย. 2566

<sup>2</sup> มีจำนวน 6 ราย ประกอบไปด้วย

1. **บจก. เมติคอล อินโนเวชัน เทคโนโลยี** เนื่องจาก บริษัทฯ หยุดดำเนินธุรกิจแล้ว จึงทำให้ไม่มีความสามารถในการชำระหนี้คืนให้กับ ธสน. อีกทั้งผู้บริหารมีความขัดแย้งอย่างหนักเนื่องจากปัญหานี้สินจำนวนมากทั้งในนามส่วนตัวกรรมการและในนามกิจการในกลุ่ม จึงทำให้เริ่มมีการดำเนินคดีกับกรรมการ จึงขออนุมัติดำเนินคดีแพ่งกับผู้กู้และผู้ค้ำประกัน พร้อมทั้งโอนลูกหนี้ไปอยู่ในความดูแลฝ่าย บบ.
2. **บจก.จิรัชย์ โฮลดิ้ง** เนื่องจากผู้ซื้อแจ้งเลื่อนการชำระค่าสินค้า ทำให้ขาดสภาพคล่อง ส่วนฯ เจริญเสนอปรับโครงสร้างหนี้ให้บริษัท แต่ไม่สามารถติดต่อผู้บริหารบริษัทได้ ออกเยี่ยมสำนักงานพบว่า ปิดดำเนินกิจการ
3. **บจก. ปียอนด์ ดัสท์** เนื่องจากเกิดการทุจริตฉ้อโกงในบริษัทฯ โดยผู้บริหาร (นายวีรวิษฐ์) แจ้งว่านางปริยากร เพื่อนสนิทที่ช่วยดูแลการตลาดต่างประเทศ โกงเงินไป ซึ่งตำรวจอยู่ระหว่างสอบสวนการฉ้อโกง ซึ่งอาจเป็นคดีความในอนาคต จึงเป็นเรื่องที่ซับซ้อน จึงโอนลูกหนี้ไปอยู่ในความดูแลของฝ่าย บบ.
4. **บจก. ฟอสเตอร์ เพาเวอร์** บริษัทฯ แจ้งว่า ผู้บริหารเดินทางไปต่างประเทศ ทำให้ไม่ได้ชำระหนี้ ประกอบกับพนักงานการเงินเดิมลาออก ทำให้บริษัทฯ ไม่ทราบตัวผู้ PSF ครบกำหนด จากการติดตามต่อเนื่อง บริษัทฯ มีการชำระดอกเบี้ยจ่ายบางส่วน หลังจากนั้นไม่สามารถติดต่อบริษัทฯ และผู้บริหารได้
5. **บจก. วี.ดี.โกลบอล** เนื่องจาก บริษัทฯ เป็นกลุ่มลูกค้าพึ่งระวัง จากการทำให้ buyer check พบว่าไม่ได้มีการซื้อขายกันจริง ส่วนฯ ได้อนุมัติดำเนินคดีและโอนให้ฝ่าย บบ.
6. **หจก.พี.ดี.เมติคอล ชิสเต็ม** เนื่องจาก ตั้งแต่ช่วงปลายปี 2562 ผู้บริหารของห้างฯ นำเงินที่เบิกกู้กับ ธสน.ไปใช้จ่ายภายในครอบครัว ทำให้ห้างฯ ไม่มีเงินหมุนเวียนในกิจการเพียงพอ ส่งผลให้ห้างฯ ไม่ได้รับคำสั่งซื้อเพิ่มเติมและมีปัญหาขาดสภาพคล่องจึงต้องขอปรับโครงสร้างหนี้ และเมื่อ 9 ต.ค.2562 และได้หยุดดำเนินกิจการมาตั้งแต่เดือน ม.ค. 2563 รวมทั้งห้างฯ ไม่ได้จัดส่งงบการเงินประจำปี 2562-2565 ส่งผลให้เมื่อวันที่ 11 ส.ค. 2566 ห้างฯ มีสถานะกิจการ“ร้าง” ดังนั้น สาขาฯ จึงขอจัดชั้นเป็น Stage 3 ณ สิ้น ก.ย.2566

จากตาราง พบว่า ลูกหนี้ NPLs รวมถึงลูกหนี้ที่ปรากฏ Overdue ส่วนใหญ่อยู่ในอุตสาหกรรมผักและผลไม้สดแช่เย็นแช่แข็ง (เฉพาะรหัสธุรกิจ 00114) จึงได้วิเคราะห์คุณภาพลูกหนี้ที่จัดชั้นปกติทั้งหมดที่อยู่ในอุตสาหกรรมดังกล่าว พบว่า มีจำนวนลูกหนี้ทั้งหมด 167 ราย ยอดคงค้างรวมภาระฯ เท่ากับ 1,424.12 ล้านบาท โดยที่

- ส่วนใหญ่อยู่ Stage 1 จำนวน 143 ราย ยอดคงค้างรวมภาระฯ เท่ากับ 1,219.27 หรือคิดเป็นสัดส่วน 85.63% และ 85.62% ของจำนวนรายและยอดคงค้างรวมฯ ของลูกหนี้ปกติทั้งหมดในอุตสาหกรรมผักและผลไม้สดแช่เย็นแช่แข็ง ตามลำดับ โดยมีรายละเอียดดังนี้

Stage	จำนวนราย	สัดส่วนจำนวนราย	ยอดคงค้างรวมภาระฯ	สัดส่วนยอดคงค้างรวมภาระฯ
Stage 1	143	76.47%	1,219.27	82.38%
Stage 2	24	12.83%	204.85	13.84%
Stage 3	20	10.70%	55.98	3.78%
<b>รวม</b>	<b>187</b>	<b>100%</b>	<b>1,480.10</b>	<b>100%</b>

- ณ สิ้นเดือน ต.ค. 2566 มีประวัติค้างชำระมากกว่า 30 วัน จำนวน 13 ราย ยอดคงค้างรวม 77.86 ล้านบาท หรือคิดเป็น 7.78% และ 5.47% ของจำนวนรายและยอดคงค้างรวมๆ ของลูกหนี้ปกติทั้งหมดในอุตสาหกรรมผักและผลไม้สดแช่เย็นแช่แข็ง ดังนั้น ฝ่าย บส. จึงเห็นควรให้ฝ่ายวิเคราะห์สินเชื่อและฝ่ายวิจัยธุรกิจติดตามภาวะอุตสาหกรรมดังกล่าวอย่างใกล้ชิด หากมีสัญญาณทางลบ อาจจะพิจารณาปรับคะแนน Industry Rating และ Industry Warning Sign ให้สอดคล้องกับสถานการณ์ต่อไป

4. พิจารณาจากสาเหตุหลักของการเป็น NPLs ในเดือนมกราคม – กันยายน 2566 พบว่า สาเหตุที่มีจำนวนเพิ่มขึ้นมาก ได้แก่ ไม่ได้มีการซื้อขายกับผู้ซื้อจริง ส่วนใหญ่อยู่ในอุตสาหกรรมผักและผลไม้สดแช่เย็นแช่แข็ง (จำนวน 6 ราย)

สาเหตุ	ม.ค. - มี.ค.	เม.ย. - มิ.ย.	ก.ค. - ก.ย.	รวม
1. ปัญหาด้านผู้ซื้อ เช่น ผู้ซื้อไม่ชำระสินค้า/ปฏิเสธการชำระเงิน ผู้ซื้อขอเลื่อนการชำระเงิน ค่าขอเลื่อนการส่งมอบและ ผู้ซื้อยกเลิกคำสั่งซื้อ/ชะลอคำสั่งซื้อ	13	15	28	56
2. จงใจไม่ชำระหนี้ เช่น ลูกค้าได้รับชำระเงินจากผู้ซื้อแล้ว แต่ไม่นำเงินมาชำระกับ ธสน./ติดต่อลูกค้าไม่ได้	9	9	32	50
3. ไม่ได้มีการซื้อขายกับผู้ซื้อจริง	1	2	33	36
4. ปัญหาด้านการบริหาร/ผู้บริหาร เช่น บริหารงานผิดพลาด ปัญหาระหว่างผู้บริหาร ผู้บริหาร/บริษัทถูกฟ้อง ผู้บริหารป่วย/เสียชีวิต และมีการทุจริตภายในบริษัท	8	8	6	22
5. เศรษฐกิจชะลอตัว, ภาวะอุตสาหกรรมซบเซา, กฎหมาย	-	5	1	6
6. ปัญหาด้านคุณภาพสินค้า ผลิตภัณฑ์ไม่ได้มาตรฐาน ไม่สามารถส่งออกสินค้าได้	3	-	4	7
7. รายได้ไม่เป็นไปตามประมาณการ	2	1	4	7
8. ใช้เงินผิดวัตถุประสงค์ เช่น การใช้เงินหมุนเวียนในกิจการส่วนตัว	5	2	2	9
9. อื่นๆ ได้แก่ <ul style="list-style-type: none"> <li>▪ การแพร่ระบาดเชื้อไวรัส COVID-19 เช่น คำสั่งซื้อลดลง ปิดเมืองไม่มีนักท่องเที่ยว ไม่สามารถส่งมอบงานได้ (จำนวน 11 ราย)</li> <li>▪ ด้านการแข่งขัน ต้นทุนวัตถุดิบสูง ไม่สามารถแข่งขันราคากับคู่แข่งได้ ค่าใช้จ่าย Fix cost สูง (14 ราย)</li> <li>▪ สงครามการค้าระหว่างประเทศ (สถานการณ์ความไม่สงบในประเทศเมียนมา ส่งผลให้ธนาคารปิด เกิดปัญหาการแลกเปลี่ยนเงินตราชำระค่าสินค้า และสงครามรัสเซียและยูเครน ทำให้ราคาสินค้าผันผวนอย่างรุนแรง ส่งผลให้บริษัทฯ ขาดทุน (4 ราย)</li> <li>▪ รัฐบาลขาดแคลนเงินสกุลดอลลาร์สหรัฐ ส่งผลไม่สามารถชำระหนี้ได้ตามเงื่อนไขที่กำหนด เช่น ลาว ปากีสถาน (2 ราย)</li> <li>▪ ปัญหาตู้คอนเทนเนอร์ ค่าขนส่ง ค่าระวางเรือเพิ่มสูงขึ้น (3 ราย)</li> <li>▪ ต้องนำเรือเข้าอู่ จึงไม่สามารถนำมาวิ่งรับงาน (1 ราย)</li> <li>▪ สินค้าได้รับความเสียหายจากการขนส่ง (1 ราย)</li> <li>▪ ปัญหาด้านภาษี ถูกอายัดทรัพย์สิน (1 ราย)</li> <li>▪ ภัยธรรมชาติ เช่น พายุ (1 ราย)</li> </ul>	19	6	13	38

หมายเหตุ : \* ลูกหนี้ 1 ราย อาจมีสาเหตุที่ทำให้เป็น NPL ได้มากกว่า 1 สาเหตุ

5. พิจารณาจากระยะเวลาที่เป็น NPLs หลังจากได้รับอนุมัติสินเชื่อของลูกหนี้ NPLs ที่เกิดขึ้นใหม่ในเดือน ม.ค. - ก.ย. 2566 พบว่า ส่วนใหญ่เป็น NPLs มากกว่า 1 ปี - 3 ปี มีจำนวน 51 ราย คิดเป็น 34.69% ของ NPLs ที่เกิดขึ้นใหม่ แต่อย่างไรก็ตาม ลูกหนี้ที่เป็น NPLs ภายใน 1 ปี มีอัตราส่วนการเพิ่มขึ้นจากไตรมาสก่อนหน้านี้นามากที่สุด โดยมีลูกหนี้ที่เป็น NPLs ภายใน 1 ปี จำนวน 46 ราย ยอดหนี้รวมภาระฯ 217.39 ล้านบาท หรือคิดเป็น 31.29% และ 6.06% ของจำนวนรายลูกหนี้และยอดคงค้างรวมภาระผูกพันทั้งหมดของลูกหนี้ NPLs ที่เกิดขึ้นใหม่

ระยะเวลาที่เป็น NPLs หลังจากได้รับอนุมัติสินเชื่อ	ม.ค. - มี.ค. 2566		เม.ย. - มิ.ย. 2566		ก.ค. - ก.ย.		รวม		ม.ค. - ธ.ค. 2565	
	ราย	ยอดหนี้รวม ภาระฯ (ลบ.)	ราย	ยอดหนี้รวม ภาระฯ (ลบ.)	ราย	ยอดหนี้รวม ภาระฯ (ลบ.)	ราย	ยอดหนี้รวม ภาระฯ (ลบ.)	ราย	ยอดหนี้รวม ภาระฯ (ลบ.)
ภายใน 1 ปี	9	68.98	2	10.54	35	137.87	46	217.39	9	60.98
มากกว่า 1 ปี - 3 ปี	4	6.53	12	1,082.17	35	121.32	51	1,210.02	19	227.32
มากกว่า 3 ปี	17	794.80	13	889.28	20	473.82	50	2,157.90	42	475.92
รวม	30	870.91	27	1,981.99	90	733.01	147 <sup>1</sup>	3,585.31	70	764.22

หมายเหตุ <sup>1/</sup> เมื่อพิจารณาผู้อนุมัติวงเงิน พบว่า

ผู้อนุมัติวงเงิน	NPLs ที่เกิดขึ้นใหม่		NPLs ภายใน 1 ปี	
	จำนวนราย	ยอดคงค้างรวมภาระฯ (ล้านบาท)	จำนวนราย	ยอดคงค้างรวมภาระฯ (ล้านบาท)
กระบวนการ Auto Approve	73	263.25	37	141.56
อำนาจคู่	39	114.30	5	21.05
คณะกรรมการ	35	3,207.76	4	54.71
รวม	147	3,585.31	46	217.32

### NPL ที่เกิดขึ้นภายใน 1 ปี

มีจำนวน 46 ราย เป็นลูกค้าขนาดเล็ก (S) จำนวน 24 ราย ลูกค้าขนาดกลาง (M) จำนวน 20 ราย และ ลูกค้าขนาดใหญ่ (L) จำนวน 2 ราย โดยสรุปลักษณะของลูกหนี้ที่เป็น NPLs ภายใน 1 ปี ได้ดังนี้

1) ส่วนใหญ่อนุมัติภายใต้ Product Program (45 ราย) โดยมี 6 Product Program ได้แก่

Product	ระยะเวลาอนุมัติ	Trigger Point	เกิน Trigger Point	NPLs ที่เกิดขึ้นจริง ตั้งแต่ให้บริการถึงก.ย.66		NPLs ภายใน 1 ปี (ม.ค.-ก.ย.66)		แนวทางการดำเนินการ
				ราย	ยอดหนี้	ราย	ยอดหนี้	
1. สินเชื่อเอ็กซ์อิมลยตลาด RCEP (RCE,RC2,RV2,DTN,DT1)	ก.พ.65 - ก.พ.67	56.16	✓	51	242.90	31	140.08	ระงับการอนุมัติวงเงิน เมื่อวันที่ 11 ส.ค. 2566
2. สินเชื่อเพื่อผู้ส่งออกป้ายแดง (ES1 - ES6, HP3)	มี.ค.64 - มี.ย.66	2.25	✓	18	12.96	4	1.60	หมดระยะเวลาอนุมัติ แต่ยังใช้ธุรกรรมได้ ฝ่าย พก. อยู่ระหว่างนำเสนอแนวทางการดำเนินการต่อคณะกรรมการพิจารณาผลิตภัณฑ์ในเดือน พ.ย. 2566
3. สินเชื่อเอ็กซ์อิมเพื่อซัพพลายเออร์ส่งออก (EIR,EI2)	เม.ย. 65 - มี.ค. 66	3.13	✓	10	38.40	8	33.20	
4. สินเชื่อ EXIM Logistics (LOG)	มี.ค. 65 - มี.ค. 66	1.86	✓	1	3.00	1	3.00	
5. สินเชื่อเอ็กซ์อิมเงินทุนส่งออก (RDY)	ก.ค. 65 - มี.ย. 67	0.82	✓	1	1.62	1	1.62	อนุมัติปรับปรุงเงื่อนไขผลิตภัณฑ์ เมื่อวันที่ 6 ก.ย. 2566
6. สินเชื่อ EXIM Shield Financing (BS2)	ก.ย. 65 - ธ.ค. 66	0.47	-	8	-	4	-	-

จากการพิจารณาพบว่า Product Program มี 5 Product เกิน Trigger ที่กำหนด ฝ่ายพัฒนาผลิตภัณฑ์ (ฝ่าย พก.) กำหนดแนวทางดำเนินการกับ Product Program ที่เกิน Trigger Point ดังนี้

1. Product Program ที่ยังอยู่ในระยะเวลารับอนุมัติ (ได้รับอนุมัติจากคณะกรรมการพิจารณาผลิตภัณฑ์ เมื่อ 11 ส.ค. 2566) ยุติการอนุมัติรายใหม่ หรือ ปรับปรุงผลิตภัณฑ์ หรือ แจ้งรายซื้อลูกหนี้ Stage 2 ให้แก่เจ้าหน้าที่การตลาด เพื่อดำเนินการเจรจาให้ลูกหนี้ทำ DR หรือปรับเงื่อนไขให้เหมาะสมกับลูกหนี้แต่ละราย

สำหรับสินเชื่อเอ็กซ์อิมเงินทุนส่งออก ฝ่าย พก. ปรับปรุงผลิตภัณฑ์โดย ยกเลิกเงื่อนไขหลักประกันของผลิตภัณฑ์ สินเชื่อเอ็กซ์อิมเงินทุนส่งออก “กรณีเงินกู้ไม่เกิน 2 ล้านบาท ที่กำหนดหลักประกัน ได้แก่ หนังสือค้ำประกัน บสย. (บสย. ค้ำประกันในสัดส่วน 100%) และผู้บริหารหลัก/นิติบุคคลค้ำประกัน และสามารถให้หลักประกันอื่นร่วมด้วยได้” โดยยังคงเงื่อนไขอื่น ๆ ของผลิตภัณฑ์ตามเดิม

2. Product Program ที่หมดระยะเวลาอนุมัติ แต่ยังใช้ธุรกรรมได้ มีแนวทางดังนี้

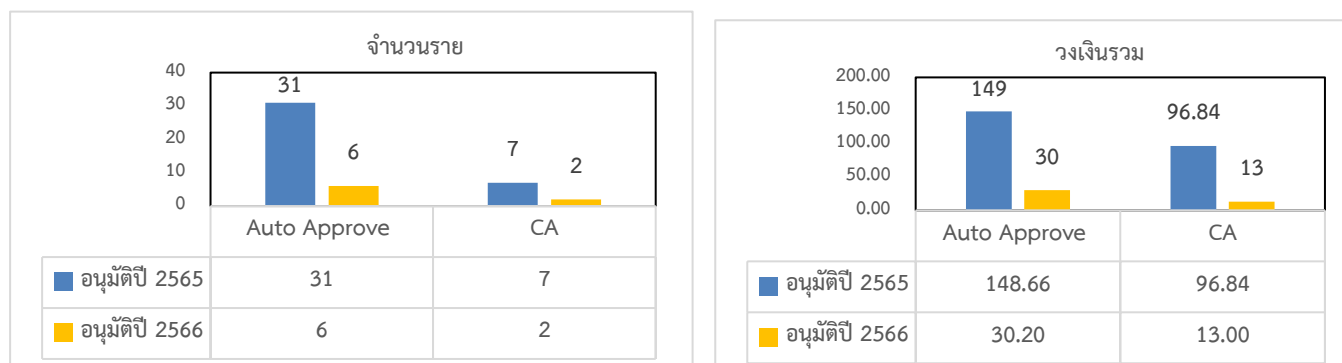
การจัดชั้นลูกหนี้	รายละเอียด
Stage 3	1. ส่งรายชื้อลูกหนี้ Stage 3 เพื่อตรวจสอบที่ฝ่าย บณ. 2. ประสานงานไปฝ่ายงานที่เกี่ยวข้องเพื่อปิด Product Code 3. หลังปิด Product Code แล้ว ไม่นำมารายงานผล และไม่นำมาคำนวณความเสียหายใน Portfolio
Stage 2	1. กรณีวงเงินหมุนเวียน ให้ฝ่ายงานการตลาดพิจารณาปรับอัตราดอกเบี้ย หรือเรียกหลักประกันเพิ่ม 2. กรณีวงเงิน Loan ให้ฝ่ายงานการตลาดเจรจากับลูกค้าเพื่อทำ DR



Stage 1	1. กรณีลูกค้าได้รับอัตราดอกเบี้ยตาม Credit Rating ให้ปรับเป็น Product Code สิ้นเชื่อมาตรฐาน และแจ้งฝ่าย บณ. ปรับปรุงฐานข้อมูล 2. กรณีลูกค้าไม่ได้รับอัตราดอกเบี้ยตาม Credit Rating ให้ปรับเป็น Product Code สิ้นเชื่อมาตรฐาน และแจ้งฝ่าย กม. แกไขสัญญา
---------	---

## 2) ส่วนใหญ่อนุมัติภายใต้ Auto Approve (37 ราย)

พบว่าลูกหนี้ NPLs ภายใน 1 ปี ส่วนใหญ่อนุมัติภายใต้ Auto Approve จำนวน 37 ราย คิดเป็น 80.43% ของลูกหนี้ NPLs ภายใน 1 ปีทั้งหมด



เมื่อพิจารณาประสิทธิภาพของการอนุมัติภายใต้ Auto Approve (ตั้งแต่ปี 2564 - ก.ย.2566) พบว่า ลูกหนี้ที่อนุมัติภายใต้ Auto Approve และกลายเป็น NPLs รวมจำนวน 81 ราย วงเงินรวม 329.83 ล้านบาท หรือคิดเป็นสัดส่วน เท่ากับ 5.46% และ 9.07% ของจำนวนรายและวงเงินรวมที่ได้รับอนุมัติทั้งหมด เพิ่มขึ้นจาก ณ สิ้นเดือน มิ.ย.2566 ที่เท่ากับ 1.56% และ 2.25% ตามลำดับ โดย NPLs ส่วนใหญ่เป็นลูกหนี้ที่ได้รับอนุมัติวงเงินในปี 2565

ทั้งนี้ ที่ประชุมคณะกรรมการ เมื่อวันที่ 19 ก.ค. 2566 มีมติระงับการอนุมัติวงเงินรายใหม่/วงใหม่ ภายใต้ Auto Approve ชั่วคราว โดยกลับมาใช้อำนาจคู่ (วงเงินรวมไม่เกิน 10 ล้านบาท) และให้ขอความเห็นเพิ่มเติมจาก ธปท. ก่อนที่จะขออนุมัติให้กลับมาใช้อีกครั้ง

NPLs ต่อจำนวนรายที่อนุมัติ (%)	จำนวนราย		วงเงินรวม	
อนุมัติปี 2564	=19/297	=0.64%	=39.45/540.31	=7.30%
อนุมัติปี 2565	=56/945	=5.93%	=260.18/2,570.22	=10.12%
อนุมัติปี 2566 (ม.ค. - ก.ค.)	=6/242	=2.48%	=30.20/527.62	=5.72%
รวม	=81/1,484	=5.46%	=3,638.14	=9.07%

## 3) สาเหตุหลักที่ผู้ดูแลลูกค้าแจ้ง ส่วนใหญ่เกิดจากการทำ Buyer check พบว่าไม่ได้มีการซื้อขายกันจริง ไม่สามารถติดต่อผู้บริหารได้ หยุดดำเนินการ ผู้ซื้อเลื่อนการชำระ ชะลอคำสั่งซื้อ โดยมีรายละเอียดดังนี้

สาเหตุ	ม.ค. - มี.ค.	เม.ย. - มิ.ย.	ก.ค. - ก.ย.	รวม
1. ไม่ได้มีการซื้อขายกับผู้ซื้อจริง	-	-	21	21
2. จงใจไม่ชำระหนี้ เช่น ลูกค้าได้รับชำระเงินจากผู้ซื้อแล้ว แต่ไม่นำเงินมาชำระกับ ธสน./ติดต่อลูกค้าไม่ได้	3	2	13	18
3. ปัญหาด้านผู้ซื้อ เช่น ผู้ซื้อไม่ชำระสินค้า/ปฏิเสธการชำระเงิน ผู้ซื้อขอเลื่อนการชำระสินค้า ขอเลื่อนการส่งมอบและ ผู้ซื้อยกเลิกคำสั่งซื้อ/ชะลอคำสั่งซื้อ	4	2	6	12
4. ปัญหาด้านการบริหาร/ผู้บริหาร เช่น บริหารงานผิดพลาด ปัญหาระหว่างผู้บริหาร ผู้บริหาร/บริษัทถูกฟ้อง ผู้บริหารป่วย/เสียชีวิต และมีการทุจริตภายในบริษัท	2	-	2	4
5. การแพร่ระบาดเชื้อไวรัส COVID-19 เช่น คำสั่งซื้อลดลง	-	-	1	1

## 4) พิจารณาจากฝ่ายงานผู้ดูแลลูกค้า

ฝ่ายงานที่มีลูกหนี้ NPLs เกิดขึ้นใหม่ ส่วนใหญ่เป็นลูกหนี้ของฝ่ายการตลาดวิสาหกิจขนาดกลางและขนาดย่อม จำนวน 39 ราย คิดเป็น 84.78% ของจำนวนรายลูกหนี้ NPLs ภายใน 1 ปีทั้งหมด รองลงมา ได้แก่ ฝ่ายกิจการสาขา จำนวน 7 ราย และเมื่อพิจารณาแยกส่วนงาน/สาขา เทียบกับจำนวนลูกหนี้ทั้งหมดของแต่ละส่วนงาน/สาขา มีรายละเอียดดังนี้

ส่วนงาน/สาขา	จำนวนลูกหนี้ปกติ ณ ก.ย. 2566	จำนวนลูกหนี้ NPLs ภายใน 1 ปี	%Default Rate
--------------	------------------------------	------------------------------	---------------



1. ส่วนการตลาดวิสาหกิจขนาดกลางและขนาดย่อม 1	306	19	5.85%
2. ส่วนการตลาดวิสาหกิจขนาดกลางและขนาดย่อม 6	290	13	4.29%
3. สาขาเชียงใหม่	226	5	2.16%
4. ส่วนการตลาดวิสาหกิจขนาดกลางและขนาดย่อม 3	255	3	1.16%
5. ส่วนการตลาดวิสาหกิจขนาดกลางและขนาดย่อม 4	287	2	0.69%
6. สาขารังสิต	265	1	0.38%
7. ส่วนการตลาดวิสาหกิจขนาดกลางและขนาดย่อม 5	298	1	0.33%
8. ส่วนการตลาดวิสาหกิจขนาดกลางและขนาดย่อม 2	373	1	0.27%
9. สาขาเสรีไทย	373	1	0.27%
รวม	2,673	46	1.69%

โดยมีรายชื่อ ดังนี้

ลำดับ	เดือนที่เป็น NPL	ชื่อลูกค้า	ส่วนงาน/สาขา	ยอดหนี้รวม ณ ก.ย. 66	อำนาจอนุมัติ	Product Program	เดือนที่ได้รับอนุมัติ	บสย.	สาเหตุการเป็น NPL
1	ม.ค. 66	บจก.สยาม โกลเบล โลจิสติกส์* (S)	ส่วน กย.4	1.82	Auto Approve	DT1	มิ.ย. 65	PGS9	ผู้ซื้อขอเปลี่ยนแปลงแบบสินค้า และให้บริษัทฯ ลดการส่งสินค้าอื่นๆ เนื่องจากต้องการให้ส่งสินค้าพร้อมกัน เพื่อประหยัดค่าใช้จ่ายในการขนส่ง ต้องการให้ส่งสินค้าพร้อมกัน เพื่อประหยัดค่าใช้จ่ายในการขนส่ง ส่วนฯ เจริญให้บริษัทฯ ทயอยชำระหนี้ หรือปรับโครงสร้างหนี้ แต่บริษัทฯ ไม่ประสงค์ปรับโครงสร้างหนี้
2	ม.ค. 66	บจก. คิงด้อม เซอร์วิส* (S)	ส่วน กย.3	2.00	อำนาจคู่	RCE	ก.ค. 65	PGS9	บริษัทฯ ส่งออกไปแล้ว เมื่อวันที่ 5 ม.ค. 2566 และอยู่ระหว่างรอผู้ซื้อชำระเงิน โดยบริษัทฯ แจ้งว่า ผู้ซื้อจะชำระเงินภายในเดือน ก.พ. 2566 ทั้งนี้ จากการติดตาม เมื่อวันที่ 27 ม.ค. 2566 บริษัทฯ ได้โอนเงินจำนวน 50,000 บาท เพื่อชำระดอกเบี้ยค้างชำระทั้งหมด แต่ไม่เพียงพอชำระเงินต้น
3	ม.ค. 66	ท จ ก . ถ า ว ร พานิชย์ 2020 (S)	รังสิต	0.20	Auto Approve	ES1	เม.ย. 65	-	ผู้บริหารไม่ให้ความร่วมมือในการแก้ไขปัญหา ไม่ชี้แจงสาเหตุของปัญหาที่เกิดขึ้นแต่อย่างใด และจากการเข้าตรวจเยี่ยมสำนักงานของห้างฯ เมื่อวันที่ 1 พ.ย. 2565 พบว่าปิดดำเนินการ และไม่สามารถติดต่อผู้บริหารได้
4	ก.พ. 66	บจก.โอ.พี. คอสเมติก กรุ๊ป* (M)	ส่วน กย.6	5.00	Auto Approve	RC2	ก.ย. 65	PGS9	: บริษัทฯ แจ้งว่าคู่ค้าต่างประเทศเลื่อนการชำระเงินทำให้บริษัทฯ ขาดสภาพคล่อง ไม่สามารถชำระหนี้กับธนาคารได้ตามกำหนด ปัจจุบัน อยู่ระหว่างติดตามการชำระเงินจากคู่ค้า
5	ก.พ. 66	บจก.ทเวลฟ์ โซติแอด (L)	ส่วน กย.6	33.72	UC	-	ส.ค. 65	-	ผู้บริหาร แจ้งว่าได้นำเงินจากการขายสินค้าไปลงทุนกิจการของหุ้นส่วน โดยซื้อรถ Moblie ทำฟัน และเครื่องฟอกไต 15 เครื่อง รวมมูลค่าลงทุนทั้งหมด 60 ล้านบาท ส่งผลทำให้เกิดปัญหาขาดสภาพคล่อง
6	มี.ค. 66	บจก.จิรัสย์ โฮลดิ้ง	ส่วน กย.6	5.00	UC	EIR	ก.ย. 65	-	ผู้ซื้อแจ้งเลื่อนการชำระค่าสินค้า ทำให้ขาดสภาพคล่อง ส่วนฯ เจริญเสนอปรับโครงสร้างหนี้ให้บริษัทฯ แต่ไม่สามารถติดต่อผู้บริหารบริษัทได้ จากการออกเยี่ยมพบว่า ปิดสำนักงานงาน และสถานประกอบการ ที่ เชียงใหม่ และปทุมธานี
7	มี.ค. 66	บจก.สยาม คอมพานี (L)	ส่วน กย.6	10.20	UC	DTN	มี.ค. 65	-	ปัญหาขัดแย้งภายในบริษัท ส่งผลทำให้เกิดประเด็นการบริหารงาน กลุ่มผู้บริหารชุดใหม่ เข้ามาบริหารแทน ยอมรับการปรับโครงสร้างหนี้ และอยู่ระหว่างดำเนินคดีฟ้องร้องกลุ่มผู้บริหารชุดเก่า

ลำดับ	เดือนที่เป็น NPL	ชื่อลูกค้า	ส่วนงาน/สาขา	ยอดหนี้รวม ณ ก.ย. 66	อำนาจอนุมัติ	Product Program	เดือนที่ได้รับอนุมัติ	บสย.	สาเหตุการเป็น NPL
8	มี.ค. 66	บจก.บียอนด์ ดิสท์* (M)	ส่วน กย.1	6.04	Auto Approve	RC2	ธ.ค. 65	-	เกิดการทุจริตฉ้อโกงในบริษัทฯ โดยผู้บริหาร (นายวิรัช) แจ้งว่านางปริยากร เพื่อนสนิทที่ช่วยดูแลการตลาดต่างประเทศ โกงเงินไป ซึ่งตำรวจอยู่ระหว่างสอบสวนการฉ้อโกง ซึ่งอาจเป็นคดีความในอนาคต จึงเป็นเรื่องที่ซับซ้อน ในครั้งนี้ จึงขออนุมัติโอนลูกหนี้ไปอยู่ในความดูแลของฝ่าย บณ.
9	มี.ค. 66	หจก.เอฟเอฟ แอนด์ พี อิมพอร์ต เอ็กซ์พอร์ต* (S)	ส่วน กย.1	5.00	Auto Approve	EIR	ส.ค. 65	PGS9	ไม่สามารถติดต่อผู้บริหารและบุคคลค้าประกันจากการออกเยี่ยมที่สำนักงาน 2 ครั้ง ล่าสุดไปเมื่อ ก.พ.2566 บริษัทฯ ถอดป้ายชื่อออก ปิดเจียบไม่มีคนอยู่
10	มิ.ย. 66	หจก.โรจนะภัทร อินโนเวชั่น	ส่วน กย.1	4.99	Auto Approve	DT1	ก.ค. 65	PGS9	สาเหตุที่เกิดการค้างชำระ พนักงานบัญชีของห้างฯ แจ้งว่า ผู้ซื้อทั้ง 2 รายเลื่อนการชำระเงิน อยู่ระหว่างติดตามผู้ซื้อให้ชำระ โดยห้างฯ แจ้งว่าจะชำระเงินให้ ธสน.บางส่วนก่อน ปัจจุบันไม่สามารถติดต่อผู้บริหารได้
11	มิ.ย. 66	บจก.อารยา พรีเมี่ยม	ส่วน กย.1	5.55	Auto Approve	RC2	พ.ย. 65	-	ผู้ซื้อขอเลื่อนการชำระเงิน และไม่สามารถติดต่อผู้บริหารได้ ออกเยี่ยมและไม่พบผู้บริหาร
12	ก.ค. 66	บจก.คอปเปอร์ ฟรีซ* (M)	ส่วน กย.1	7.00	Auto Approve	RC2	ธ.ค. 65	-	บริษัทฯ ส่งมอบสินค้าเรียบร้อยแล้ว แต่ผู้ซื้อรายหลักขอเลื่อนการชำระเงินทำให้บริษัทฯ ขาดสภาพคล่อง จึงต้องชะลอการสั่งซื้อปุ๋ยทะเลแช่แข็งจาก Suppliers ส่วน กย.1 เจรจาให้บริษัทฯ ปรับโครงสร้างหนี้แต่ยังไม่มีความคืบหน้า
13	ก.ค. 66	บจก.บรอส (ไทยแลนด์)* (S)	ส่วน กย.1	4.30	Underwriting Committee (UC)	RC2	ม.ค. 66	SMEsBI 7	ติดต่อ เมื่อ พ.ค. 2566 แจ้งเรื่องตัวครบกำหนดผู้ค้าประกันแจ้งว่าจะชำระหนี้ให้ภายในเดือน พ.ค. 2566 ตั้งแต่วันที่ 1 มิ.ย. 2566 ไม่สามารถติดต่อผู้ค้าประกันได้ ต่อมาในวันที่ 6 มิ.ย. 2566 ออกเยี่ยมสถานประกอบการ และที่อยู่ตามบัตรประชาชนของบุคคลค้าประกัน ไม่พบบุคคลค้าประกัน
14	ก.ค. 66	บจก.กรีน เอนเนอร์จี แอนด์ ซัพพลาย (S)	ส่วน กย.5	5.79	Auto Approve	RDY	ก.ย. 65	PGS9	บริษัทฯ ประสบปัญหาทางงานโครงการเกิดล่าช้า เนื่องจากการนำเข้าแผงโซลาร์ล่าช้ากว่ากำหนด และประสบปัญหาแผงโซลาร์เกิดความเสียหายบางส่วน อย่างไรก็ดี ปัจจุบันบริษัทฯ ได้ส่งมอบงานแล้วบางส่วน และอยู่ระหว่างจัดหาแผงโซลาร์ใหม่เพื่อทดแทนส่วนที่ชำรุด ส่งผลทำให้การชำระเงินล่าช้าออกไป ส่งผลให้ขาดสภาพคล่องและไม่สามารถชำระหนี้ได้
15	ก.ค. 66	บจก.วี.ดี.โกลบอล* (M)	ส่วน กย.6	5.17	Auto Approve	RC2	ก.พ. 66	-	บริษัทฯ เป็นกลุ่มลูกค้าพึ่งระวัง ได้อนุมัติดำเนินคดีและโอนให้ฝ่าย บณ. แล้ว
16	ก.ค. 66	บจก.โกลเด้น กรีน ไทยคอร์ปอเรชั่น (M)	ส่วน กย.6	5.00	Auto Approve	EIR	ก.ย. 65	PGS9	บริษัทฯ เป็นกลุ่มลูกค้าพึ่งระวัง Special Team ไม่สามารถติดต่อผู้บริหารได้ ออกเยี่ยมไม่พบที่ตั้งบริษัทฯ
17	ก.ค. 66	หจก.โพธิ์ทอง เครื่องดื่ม (M)	เชียงใหม่	5.00	Auto Approve	EI2	ก.ค. 65	PGS9	ห้างฯ มีเจตนาฉ้อโกงธนาคาร โดยนำคำสั่งซื้อที่เป็นเท็จมาประกอบการเบิกใช้วงเงิน ประกอบกับมีการปิดกิจการ
18	ก.ค. 66	หจก.ต๋อย การค้า (M)	เชียงใหม่	5.00	Auto Approve	RC2	ต.ค. 65	PGS9 SMEsBI 7	ห้างฯ มีเจตนาฉ้อโกงธนาคาร โดยนำคำสั่งซื้อที่เป็นเท็จมาประกอบการเบิกใช้วงเงิน ประกอบกับมีการปิดกิจการ

ลำดับ	เดือนที่เป็น NPL	ชื่อลูกค้า	ส่วนงาน/สาขา	ยอดหนี้รวม ณ ก.ย. 66	อำนาจอนุมัติ	Product Program	เดือนที่ได้รับอนุมัติ	บสย.	สาเหตุการเป็น NPL
19	ก.ค. 66	หจก.พรทวีโลจิสติกส์ (S)	ส่วน กย.1	5.00	Auto Approve	EI2	ส.ค. 65	PGS9	จากการติดตามให้บริษัทมาชำระเงินต้นและดอกเบี้ย ไม่สามารถติดต่อ กรรมการได้ และจากการออกเยี่ยมสถานประกอบการ จ.ปทุมธานี ไม่พบสถานประกอบการ และ ออกเยี่ยมสถานประกอบการ สาขาใหม่ ที่จดทะเบียนในหนังสือรับรอง เขตหนองจอก กทม. พบว่า เป็นบ้านอยู่อาศัย และคนในพื้นที่ รู้จักนายสมพงษ์ ไชยป่าแต่นายสมพงษ์ ย้ายออกไปแล้ว
20	ก.ค. 66	บจก.ซี.เอ็น. เรฟไวลูนซ์ (M)	ส่วน กย.6	5.00	อำนาจคู่	DT1	ก.ค. 65	PGS9	บริษัทฯ เป็นกลุ่มลูกค้าพึ่งระวัง ได้อนุมัติดำเนินคดีและโอนให้ฝ่าย บน. แล้ว
21	ก.ค. 66	หจก.จันทร์หา (M)	เสรีไทย	2.99	Auto Approve	RC2	ต.ค. 65	PGS9	บริษัทฯ นำเอกสารของผู้ซื้อที่ไม่ได้มีการค้าขายกันจริงมาประกอบการเบิกกู้ และไม่มีแนวทางในการชำระหนี้คืน ธสน.
22	ก.ค. 66	บจก.อิน แอนด์เอพาร์ท อินเตอร์เนชั่นแนล* (S)	ส่วน กย.2	1.68	Auto Approve	RC2 BS2	ธ.ค. 65	-	บริษัทฯ ได้ส่งมอบงานดังกล่าวแล้ว โดยได้รับชำระเงินบางส่วนแล้ว แต่บริษัทฯ ไม่ได้นำเงินมาชำระหนี้ให้ ธสน. โดยบริษัทฯ อ้างว่าได้จ่ายเงินไปใช้หมุนเวียน บริษัทฯ ได้ลงนามสัญญาแล้วเมื่อวันที่ 26 ก.ค. 2566 แต่เนื่องจากตาม มติคณะกรรมการแก้ไขหนี้ กำหนดเงื่อนไขให้บริษัทฯ โอนสิทธิการรับเงิน หรือมอบอำนาจรับเช็คสำหรับงานติดตั้งระบบไฟฟ้าเครื่องจักร สัญญาเลขที่ KPI-SUB-2352564 ให้แก่ธนาคาร ซึ่งบริษัทไม่สามารถปฏิบัติได้
23	ก.ค. 66	บจก.เซียงใหม่โมเดิร์นการพิมพ์ (S)	เซียงใหม่	0.20	Auto Approve	EI3	ส.ค. 65	PGS9	บริษัทฯ นำเงินที่ได้รับชำระหนี้จาก คู่ค้า จาก order ที่นำมาเบิกกับธสน. ไปใช้หมุนเวียนในธุรกิจก่อน โดยไม่ชำระ ธสน. เนื่องจากขาดสภาพคล่อง โดยผลการตรวจสอบ NCB ผู้ค้าประกันพบว่า เป็น NPL
24	ก.ค. 66	บจก.โรสไลน์อินเตอร์เนชั่นแนล* (S)	ส่วน กย.1	0.20	Auto Approve	ES2	พ.ย. 65	-	จากการติดตามให้บริษัทฯ มาชำระเงินต้นและดอกเบี้ย ในช่วงแรกของการติดตาม บริษัทฯ โอนชำระดอกเบี้ยแล้ว และแจ้งจะชำระเงินต้นภายหลัง แต่ไม่สามารถชำระหนี้ได้
25	ส.ค. 66	บจก.กัญจันทร์ดา (S)	ส่วน กย. 6	5.00	Auto Approve	DT1 BS2	ส.ค. 65	PGS9	เมื่อวันที่ 3 ส.ค. 66 สาขาเซียงใหม่ช่วย Visit เป็นบ้านพักอาศัย ไม่มีป้ายชื่อบริษัท
26	ส.ค. 66	บจก.แพน อนาคต ไช้ เน็ตเวิร์ค (S)	ส่วน กย. 1	4.91	Auto Approve	RC2	ก.ย. 65	PGS9	บริษัทฯ ได้ผลกระทบจากสถานการณ์ covid ลูกค้ารายเดิมลดลง ทำให้สินค้าจำหน่ายไม่ได้ Dead Stock
27	ส.ค. 66	บจก.อ.ภิรุมการค้า (M)	ส่วน กย. 1	5.00	Auto Approve	DT1	ส.ค. 65	PGS9	จากการสอบถามข้อมูลจากผู้ซื้อพบว่าไม่ได้มีการซื้อขายกับผู้ซื้อจริง ออกเยี่ยมพบว่าปิดกิจการ
28	ส.ค. 66	บจก.ชาวิเทสคอสเมติกส์ (ประเทศไทย) (S)	ส่วน กย. 1	5.00	Auto Approve	RC2	ก.ย. 65	PGS9	จากการสอบถามข้อมูลจากผู้ซื้อพบว่าไม่ได้มีการซื้อขายกับผู้ซื้อจริง แสดงให้เห็นว่า บริษัทฯ ใช้เอกสารที่น่าจะเป็นเอกสารปลอมหรือเอกสารที่เป็นเท็จ มาเป็นเอกสารประกอบในการเบิกกู้กับธนาคาร ซึ่งความผิดฐานนี้จึงขออนุมัติดำเนินคดีและโอนลูกหนี้ให้อยู่ในความดูแลของฝ่ายบริหารหนี้
29	ส.ค. 66	บจก.คอมมอนเวลธ์ ดีเวลลอปเม้นท์ โฮลดิ้ง (S)	ส่วน กย. 1	5.00	Auto Approve	EI1-EI3	ส.ค. 65	PGS9	จากการสอบถามข้อมูลจากผู้ซื้อพบว่าไม่ได้มีการซื้อขายกับผู้ซื้อจริง ออกเยี่ยมพบว่าปิดกิจการ

ลำดับ	เดือนที่เป็น NPL	ชื่อลูกค้า	ส่วนงาน/สาขา	ยอดหนี้รวม ณ ก.ย. 66	อำนาจอนุมัติ	Product Program	เดือนที่ได้รับอนุมัติ	บสย.	สาเหตุการเป็น NPL
30	ส.ค. 66	บจก.สหสมบุรณ์ บิวตี้ แอนด์ เซอร์วิส (S)	ส่วน กย. 1	3.00	Auto Approve	EI1-EI3	ส.ค. 65	PGS9	คู่ค้าชำระล่าช้า ทำให้บริษัทฯ ขาดสภาพคล่อง ไม่สามารถชำระหนี้กับ ธสน. ได้
31	ส.ค. 66	บจก.จัสมิน คอนซูมเมอร์ โปรดักส์ (M)	ส่วน กย. 1	5.41	Auto Approve	RC2	พ.ย. 65		จากการสอบถามข้อมูลจากผู้ซื้อพบว่าไม่ได้มีการซื้อขายกับผู้ซื้อจริง ออกเยี่ยมพบว่าปิดกิจการ
32	ส.ค. 66	บจก.ดีเอฟแซด เทรตติ้ง (M)	ส่วน กย. 1	8.00	อำนาจคู่	RV2	ก.พ. 66	-	กลุ่มลูกค้ามีพฤติกรรมอันพึงสงสัย จากการออกเยี่ยม พบมีความผิดปกติว่าเป็นอาคารพาณิชย์ และไม่มีป้ายชื่อของบริษัทฯ ซึ่งจากการสอบถามผู้พักอาศัยในบริเวณใกล้เคียงเพิ่มเติม โดยได้รับแจ้งว่าผู้อาศัยในอาคารดังกล่าว ได้มีการย้ายออกไปประมาณ 2 เดือนแล้ว
33	ก.ย. 66	บจก. ซี ซ ซา ลักซูเรีย (M)	ส่วน กย. 6	3.00	Auto Approve	RC2 BS2	พ.ย. 65	PGS9	ไม่สามารถติดต่อบริษัทฯ เพื่อสอบถามถึงสาเหตุการค้างชำระหนี้กับ ธสน. ได้
34	ก.ย. 66	หจก.นภาเซลล์ แอนด์ เซอร์วิส (S)	ส่วน กย. 6	1.00	Auto Approve	ES3	พ.ย. 65	-	ไม่สามารถติดต่อบริษัทฯ เพื่อสอบถามถึงสาเหตุการค้างชำระหนี้กับ ธสน. ได้
35	ก.ย. 66	บจก. ซี วาย อินเตอร์เนชั่นแนล (S)	เชียงใหม่	0.09	Auto Approve	ES1 RC2	ก.พ. 66	-	ผู้บริหารแจ้งว่า ไม่ได้รับชำระค่าสินค้าจากผู้ซื้อ จึงทำให้ไม่สามารถชำระหนี้คืนธสน.ได้ ซึ่งหลังจากปรับโครงสร้างหนี้บริษัทฯ ได้ลงนามสัญญาและชำระดอกเบี้ยค้างเรียบร้อยแล้ว อย่างไรก็ตามเมื่อครบกำหนดชำระงวดแรก บริษัทฯ ไม่ชำระหนี้ และเลื่อนผิดผ่อนวันชำระเรื่อยมา
36	ก.ย. 66	บจก.วายแอนด์พี พร็อพเพอร์ตี้ (S)	ส่วน กย. 3	3.05	อำนาจคู่	RV2	ก.พ. 66	SMEsBI 7	จากการสอบถามข้อมูลจากผู้ซื้อพบว่าไม่ได้มีการซื้อขายกับผู้ซื้อจริง ออกเยี่ยมพบว่าปิดกิจการ
37	ก.ย. 66	บจก.สมสวัสดิ์ อาร์บิเอส (S)	เชียงใหม่	2.00	Auto Approve	RC2	มี.ค. 66	Bilateral 8	จากการลงพื้นที่ตรวจสอบโรงงาน พบว่าบริษัทฯ ปิดกิจการ และไม่สามารถติดต่อผู้บริหารและผู้ที่เกี่ยวข้องได้ รวมถึงการลงพื้นที่แบบไม่ได้นัดหมายไปเจอผู้บริหารและผู้ถือหุ้นที่เป็นที่ปรึกษาแจ้งว่า ปัจจุบันกิจการประสบปัญหาทางธุรกิจ เนื่องจากชาวจีนที่จะมาลงทุนด้วย ปฏิเสธการลงทุน สาขาฯ จึงได้ออกจดหมายขอความกรุณาตรวจสอบคู่ค้าไปให้ บจก.พี.เอ็กซ์ อิมพอร์ต เอ็กซ์พอร์ต โดยกรรมการบริษัทฯ เข้ามาพบกับเจ้าหน้าที่สาขาฯ และผู้จัดการสาขาฯ ที่ ธสน. สาขาเชียงใหม่ โดยยินยอมให้ข้อมูลในจดหมายว่า “ทางบริษัทไม่เคยรู้จัก และไม่เคยติดต่อค้าขายกับลูกค้ารายนี้ และมีการปลอมแปลงเอกสารและตราของของบริษัทในการเบิกกู้กับธนาคารทำให้บริษัทฯ เสียหายและเสียชื่อเสียง”และขอให้ ธสน.ดำเนินคดีกับบริษัทฯ ดังกล่าวให้ถึงที่สุด
38	ก.ย. 66	บจก.ดิสเพลย์ แมกซ์ (ประเทศไทย) (S)	ส่วน กย. 3	0.20	Auto Approve	ES1	ก.ย. 65	-	ไม่สามารถติดต่อบริษัทฯ เพื่อสอบถามถึงสาเหตุการค้างชำระหนี้กับ ธสน. ได้
39	ก.ย. 66	หจก.ทีเอ็นแอล บิซิเนส กรุป (M)	ส่วน กย. 6	3.27	Auto Approve	RC2	ธ.ค. 65	-	จากการสอบถามข้อมูลจากผู้ซื้อพบว่าไม่ได้มีการซื้อขายกับผู้ซื้อจริง ออกเยี่ยมพบว่าปิดกิจการ
40	ก.ย. 66	บจก. ราบรีน ทรัพย์ 89 (M)	ส่วน กย. 4	6.61	Auto Approve	RC2	ธ.ค. 65	-	ช่วงแรกสามารถติดต่อกับพนักงานการตลาด และแจ้งว่าเกิดปัญหาบัญชีทุจริต แต่ไม่สามารถติดต่อผู้บริหารได้ จนกระทั่งปัจจุบันภรรยาของผู้บริหาร

ลำดับ	เดือนที่เป็น NPL	ชื่อลูกค้า	ส่วนงาน/สาขา	ยอดหนี้รวม ณ ก.ย. 66	อำนาจอนุมัติ	Product Program	เดือนที่ได้รับอนุมัติ	บสย.	สาเหตุการเป็น NPL
									แจ้งว่าไม่สามารถดำเนินการธุรกิจต่อไปได้ เนื่องจากไม่มีผู้ดำเนินการแทน และขาดสภาพคล่อง
41	ก.ย. 66	บจก.มังกรเหนือ 2020 อิมพอร์ต แอนด์ เอ็กส์พอร์ต (S)	ส่วน กย. 6	3.00	Auto Approve	RC2 BS2	ก.ย. 65	PSG9	บริษัทฯ มีพฤติกรรมทางการเงินที่ผิดปกติ และไม่ได้มีการซื้อขายกับผู้ซื้อจริง ไม่สามารถติดต่อบริษัทฯ เพื่อสอบถามถึงสาเหตุการค้างชำระหนี้กับ ธสน. ได้
42	ก.ย. 66	บจก.มัลติเพอร์โพสท์ เอ็นจิเนียริง (M)	ส่วน กย. 1	5.00	Auto Approve	RC2	ก.ย. 65	PSG9	บริษัทฯ มีพฤติกรรมทางการเงินที่ผิดปกติ และไม่ได้มีการซื้อขายกับผู้ซื้อจริง ไม่สามารถติดต่อบริษัทฯ เพื่อสอบถามถึงสาเหตุการค้างชำระหนี้กับ ธสน. ได้
43	ก.ย. 66	บจก.ดับเบิลยู เอสซีอาร์ โลจิสติกส์ (S)	ส่วน กย. 1	3.00	อำนาจคู่	LOG	ก.ย. 65	PSG9	เนื่องจากกรรมการทั้ง 3 ท่านมีปัญหาภายในเกี่ยวกับการบริหารที่ขัดแย้งกัน และคู่ค้าชำระล่าช้า ปัจจุบันได้รับชำระเงินค่าสินค้าแล้ว จึงทำให้นำเงินไปหมุนเวียนในธุรกิจก่อน จึงทำให้ไม่สามารถชำระหนี้ได้ตามกำหนด
44	ก.ย. 66	บจก.ไทย-ให้หนาน อินเตอร์เทรต (M)	ส่วน กย. 1	6.00	Auto Approve	RC2	ม.ค. 66	-	ไม่สามารถติดต่อบริษัทฯ เพื่อสอบถามถึงสาเหตุการค้างชำระหนี้กับ ธสน. ได้
45	ก.ย. 66	บจก.ดับบลิว ซี ซีเคเอส (M)	ส่วน กย. 1	5.00	Auto Approve	RC2	ม.ค. 66	-	จากการสอบถามข้อมูลจากผู้ซื้อพบว่าไม่ได้มีการซื้อขายกับผู้ซื้อจริง ไม่สามารถติดต่อบริษัทฯ เพื่อสอบถามถึงสาเหตุการค้างชำระหนี้กับ ธสน. ได้
46	ก.ย. 66	บจก.ไรฟ์เพียตวัน อิมพอร์ต แอนด์ เอ็กส์พอร์ต (S)	ส่วน กย. 6	3.00	Auto Approve	RC2 BS2	ก.ย. 65	PSG9	บริษัทฯ มีพฤติกรรมทางการเงินที่ผิดปกติ และไม่ได้มีการซื้อขายกับผู้ซื้อจริง ไม่สามารถติดต่อบริษัทฯ เพื่อสอบถามถึงสาเหตุการค้างชำระหนี้กับ ธสน. ได้

หมายเหตุ : \*เป็นตัวแรกที่เบิกใช้กับ ธสน.

ทั้งนี้ ณ สิ้นเดือน ต.ค. 2566 มี NPLs เกิดขึ้นใหม่จำนวน 77 ราย ยอดคงค้างรวมภาระฯ 323.57 ล้านบาท

- พิจารณาจากขนาดธุรกิจ : ส่วนใหญ่เป็นลูกหนี้ขนาดเล็ก (S)

ขนาดธุรกิจ	จำนวนราย	สัดส่วนจำนวนราย	ยอดคงค้างรวมภาระฯ	สัดส่วนยอดคงค้างรวมภาระฯ
S	50	64.94%	134.35	41.52%
M	27	35.06%	189.22	58.48%
L	-	-	-	-
รวม	77	100%	323.57	100%

- พิจารณาจากระยะเวลานับจากวันอนุมัติ : ส่วนใหญ่เป็นลูกหนี้ NPLs มากกว่า 1 ปี – 3 ปี มีจำนวน 43 ราย ยอดคงค้างรวมภาระฯ 159.19 ล้านบาท (โดยเป็นลูกหนี้ NPLs ภายใน 2 ปี จำนวน 38 ราย ยอดคงค้างรวมภาระฯ 131.12 ล้านบาท) และเป็นลูกหนี้ NPLs ภายใน 1 ปี มีจำนวน 26 ราย ยอดคงค้างรวมภาระฯ 123.36 ล้านบาท

ระยะเวลาที่เป็น NPLs หลังจากได้รับอนุมัติสินเชื่อ	รวม		เป็น Product Program *		ไม่ใช่ Product Program	
	ราย	ยอดหนี้รวมภาระฯ (ลบ.)	ราย	ยอดหนี้รวมภาระฯ (ลบ.)	ราย	ยอดหนี้รวมภาระฯ (ลบ.)
ภายใน 1 ปี	26	123.36	25	122.36	1	1
มากกว่า 1 ปี – 3 ปี	43	159.19	41	123.22	2	35.97
มากกว่า 3 ปี	8	41.02	6	33.27	2	7.75
รวม	77	323.57	72	278.85	5	44.72

หมายเหตุ : \* กรณีลูกหนี้มีวงเงิน Product Program และ ไม่ Product Program จะนับรายและยอดหนี้รวมที่เป็น Product Program

โดยมีรายละเอียด Product Program ดังนี้

ขนาดธุรกิจ / Product Program	หมวดระยะเวลา อนุมัติ	ขนาด S	ขนาด M	ขนาด L	รวม
เป็น Product Program		47	25	-	72
สินเชื่อเอ็กซิมตลาด RCEP	ระงับอนุมัติใหม่	15	21		36
สินเชื่อเพื่อผู้ส่งออกป้ายแดง	✓	14			14
สินเชื่อเอ็กซิม Jump Start	✓	8			8
สินเชื่อเอ็กซิมเพื่อซัพพลายเออร์ส่งออก	✓	3	2		5
สินเชื่อเอ็กซิม Shield Financing	-		4		4
สินเชื่อ EXIM Logistics	✓	3			3
สินเชื่อส่งออกเพิ่มค่า	✓	1	1		2
สินเชื่อจับคู่ ทุนเงิน สถาบันการเงินกับ SMEs ส่งออก	✓	1			1
สินเชื่อส่งออกเพิ่มสุข	✓	1			1
สินเชื่อส่งออกสุขใจ	✓	1			1
สินเชื่อเอ็กซิมเชื่อม SMEs ไทยสู่ CLMV	✓	1			1
สินเชื่อเอ็กซิมเพื่อส่งเสริมการจ้างงาน	✓		1		1
สินเชื่อเอ็กซิมเงินทุนส่งออก (RDY)	ปรับปรุงเงื่อนไข	1			1
ไม่ใช่ Product Program		3	2	-	5
รวม		50	27	-	77

■ พิจารณาผู้อนุมัติวงเงิน : ส่วนใหญ่อนุมัติผ่านระบบ Auto Approve

ผู้อนุมัติวงเงิน	NPLs ที่เกิดขึ้นใหม่		NPLs ภายใน 1 ปี	
	จำนวนราย	ยอดคงค้างรวมภาระฯ (ล้านบาท)	จำนวน ราย	ยอดคงค้างรวมภาระฯ (ล้านบาท)
กระบวนการ Auto Approve	56	229.04	23	119.02
อำนาจคู่	6	35.51	3	4.34
คณะกรรมการ	15	59.02	-	-
รวม	77	323.57	26	123.36

- พิจารณาจากภาคอุตสาหกรรม : ส่วนใหญ่อยู่ในอุตสาหกรรมที่มีความเสี่ยงปานกลาง (IWS = 3) รวม 7 ราย คิดเป็นสัดส่วน 26.92% ของลูกหนี้ที่เป็น NPLs ภายใน 1 ปี ได้แก่ ผักและผลไม้สดแช่เย็นแช่แข็ง จำนวน 2 ราย ยอดหนี้รวมภาระฯ 7.52 ล้านบาท พลาสติกและผลิตภัณฑ์พลาสติก จำนวน 2 ราย ยอดหนี้รวมภาระฯ 10.65 ล้านบาท การขนส่งอื่นๆ จำนวน 2 ราย ยอดหนี้รวมภาระฯ 17.82 ล้านบาท และชิ้นส่วนยานยนต์ (ทั้ง OEM และ REM) ยานยนต์สันดาป จำนวน 1 ราย ยอดหนี้รวมภาระฯ 1.97 ล้านบาท

- พิจารณาจากสาเหตุ : ส่วนใหญ่เกิดจาก ไม่สามารถติดต่อผู้บริหารได้ ปิดกิจการ (36 ราย) และพบว่าไม่ได้มีการซื้อขายกันจริง (29 ราย) และผู้ซื้อ/ผู้ว่าจ้างไม่ชำระค่าสินค้า ขอเลื่อนการชำระค่าสินค้า (18 ราย)  
ทั้งนี้ ฝ่ายจัดการได้กำหนดแนวทางการปรับปรุงกระบวนการพิจารณาสินเชื่อเพื่อให้ความเสี่ยงต่ำลงมากขึ้น เช่น

หัวข้อ	แนวทางการจัดการ
1. RM	<ul style="list-style-type: none"> <li>✓ เน้นย้ำการจัดสรรวงเงิน/Product ให้เหมาะสมกับความเสี่ยงของลูกค้า</li> <li>✓ จัดทำ KM สื่อสารMKT เพื่อเพิ่มความระมัดระวังในการให้สินเชื่อ</li> <li>✓ ดำเนินการจัดอบรม RM Academy ในวันที่ 25 ก.ย. 2566</li> </ul>
2. Process	<ul style="list-style-type: none"> <li>✓ นำข้อมูลลักษณะลูกหนี้ และสาเหตุของการเป็น NPLs ภายใน 1 ปี มากำหนดเป็นเกณฑ์ที่ใช้ในการพิจารณาสินเชื่อเบื้องต้น (Pre Screening) เพื่อให้กระบวนการพิจารณาสินเชื่อมีความรัดกุมยิ่งขึ้น</li> <li>✓ เกณฑ์ที่ใช้ในการอนุมัติสินเชื่อ (Cut Off Analysis)</li> <li>✓ กำหนด Underwriting criteria เพื่อให้ฝ่ายงานด้านการตลาดใช้ในการวิเคราะห์สินเชื่อ</li> <li>✓ ปรับข้อความใบคำขอสินเชื่อ ว่า ธสน. จะสุ่มสอบทานเกี่ยวกับการค้าขายกับผู้ซื้อ</li> <li>✓ ระงับการอนุมัติวงเงินรายใหม่/วงเงินใหม่ ผ่านระบบ Auto Credit Approval (AA) ชั่วคราว</li> <li>✓ ยกเลิกเกณฑ์การพบลูกค้า / ออกเยี่ยม แบบ Face Time / ปรับปรุงวิธีการออกเยี่ยมสถานประกอบการของลูกค้า SME เป็นอย่างน้อยปีละ 1 ครั้ง</li> <li>✓ กำหนดแนวทางการออกเยี่ยมสถานประกอบการของลูกค้ารายใหม่ให้ชัดเจนมากขึ้น</li> </ul>

หัวข้อ	แนวทางจัดการ
3. Product	<ul style="list-style-type: none"> <li>❌ ปรับปรุงเงื่อนไขผลิตภัณฑ์ให้รัดกุมยิ่งขึ้น เช่น เพิ่มเงื่อนไข D/E Ratio และ Financial Ratio อื่นๆ ให้ชัดเจน (คำนวณ DSCR จากงบการเงิน) (ทยอยทบทวนรายผลิตภัณฑ์)</li> <li>✓ ทำ FAQ และสื่อสาร Product Program ให้ชัดเจน</li> <li>✓ ปรับ Trigger ในการคำนวณ NPLs Product Program</li> <li>✓ ระวังการอนุมัติวงเงิน Product Program ที่มี NPLs เกิน Trigger ที่กำหนด</li> </ul>
4. อื่นๆ	<ul style="list-style-type: none"> <li>✓ เพิ่มรายชื่อบริษัทที่เกี่ยวข้องกับ NPLs ใน Warning List</li> <li>✓ ทำฐานข้อมูลผู้สอบบัญชีเดียวกัน ที่ตั้งกิจการเดียวกัน</li> <li>✓ สอบทานลูกหนี้ NPLs ภายใน 1 ปี และไม่สามารถชำระหนี้ได้ตั้งแต่ตัวแรกทุกราย และเพิ่มการสุ่มสอบทานลูกหนี้ Auto Approve</li> </ul>

### ลูกหนี้ที่มีการโอนเงินผิดปกติ (กลุ่ม Special Case)

จากการตรวจสอบพบความผิดปกติการทำธุรกรรมของลูกหนี้จำนวน 121 ราย (ยกเลิวงเงิน จำนวน 2 ราย) โดยมีรายละเอียดดังนี้

#### ■ การจัดชั้น ณ สิ้นเดือน ต.ค.2566

Stage	จำนวนราย	ยอดคงค้างรวมภาระฯ (ล้านบาท)
Stage 1	7	50.80
Stage 2	42	250.07
Stage 3 <sup>/1</sup>	70	394.82
ยกเลิวงเงิน	2	-
รวม	121	695.69

หมายเหตุ : <sup>/1</sup> จำนวนลูกหนี้ NPLs แยกตามเดือนที่จัดชั้น

เดือนที่จัดชั้น	NPLs ที่เกิดขึ้นใหม่		NPLs ภายใน 1 ปี	
	ทั้งหมด	กลุ่ม Special Case	ทั้งหมด	กลุ่ม Special Case
ม.ค. 2566	9 ราย <sup>/1</sup>	-	3 ราย	-
ก.พ. 2566	11 ราย	-	2 ราย	-
มี.ค. 2566	10 ราย	1 ราย	4 ราย	1 ราย
เม.ย. 2566	3 ราย	1 ราย	-	-
พ.ค. 2566	12 ราย	1 ราย	-	-
มิ.ย. 2566	12 ราย	2 ราย	2 ราย	2 ราย
ก.ค. 2566	28 ราย	7 ราย	13 ราย	7 ราย
ส.ค. 2566	27 ราย	10 ราย	8 ราย	5 ราย
ก.ย. 2566	35 ราย	14 ราย	14 ราย	7 ราย
ต.ค. 2566	77 ราย	34 ราย	26 ราย	19 ราย
รวม	224 ราย	70 ราย <sup>/2</sup>	72 ราย <sup>/3</sup>	41 ราย
ยอดหนี้รวมภาระฯ	3,886.12 ลบ.	394.82 ลบ.	340.67 ลบ.	208.59 ลบ.

หมายเหตุ : <sup>/1</sup> ปลดปกติในเดือน มิ.ย. 66 จำนวน 2 ราย คือ 1.บจก. มิตรนำชัยไรซ์ และ 2.บจก. นำชัย พาวเวอร์ ซัพพลาย

<sup>/2</sup> ประกอบด้วย ฝ่าย กย. จำนวน 69 ราย ยอดหนี้รวม 391.86 ลบ. และฝ่าย สข. จำนวน 1 ราย ยอดหนี้รวม 2.96 ลบ.

<sup>/3</sup> OYD จำนวน 72 ราย ส่วนสอบทานสินเชื่อสอบทานเรียบร้อยแล้วจำนวน 12 ราย ส่วนอีก 60 ราย จะนำเสนอที่ประชุมคณะกรรมการภายในเดือน ธ.ค. 2566

#### ■ ลูกหนี้ปกติ (ไม่รวมรายที่ยกเลิวงเงิน) จำนวน 49 ราย ยอดคงค้างรวม 300.87 ลบ. โดยมีรายละเอียดดังนี้

ผลการใช้วงเงิน (ณ สิ้นเดือน ต.ค. 2566)	ราย	ยอดคงค้าง	สาเหตุ/แนวทางดำเนินการ
Overdue มากกว่า 30 วัน	31	185.75	ส่วนใหญ่เกิดจาก พบว่าไม่ได้มีการซื้อขายจริง ปิดกิจการ และคาดว่าจะกลายเป็น NPLs ในช่วงเดือน พ.ย.-ธ.ค.66 จำนวน 31 ราย
Overdue น้อยกว่าหรือเท่ากับ 30 วัน	6	21.00	โดยส่วนใหญ่อยู่ระหว่างการติดตาม
ไม่มี Overdue	9	94.12	-
ไม่มียอดคงค้าง	3	-	-

รวม	49	300.87	
-----	----	--------	--

ลูกหนี้ปกติ จำนวน 49 ราย ส่วนใหญ่ระงับเงินเรียบร้อยแล้ว คงเหลือใช้วงเงินได้ จำนวน 9 ราย ยอดคงค้างรวม 102.69 ล้านบาท และ ณ สิ้นเดือน ต.ค. 2566 มี 1 ราย คือ บจก. วนิดา ฟู้ดส์ ปรากฏ Overdue เงินต้นและดอกเบี้ย มีจำนวนวัน สูงสุด 83 วัน ทั้งนี้ บริษัทฯ ได้รับอนุมัติปรับโครงสร้างหนี้ในเดือน พ.ย. 2566 และคาดว่าจะสามารถชำระงวดแรกได้

#### ลูกหนี้ที่คาดว่าจะเป็ น NPLs (Potential NPLs) ในช่วงเดือน พ.ย. – ธ.ค. 2566 (กรณี Base Case )

ไม่รวม Special Case		รวม Special Case		ประมาณการ NPLs Ratio	
จำนวนราย	ยอดคงค้างรวมภาระฯ (ล้านบาท)	จำนวนราย	ยอดคงค้างรวมภาระฯ (ล้านบาท)	ต.ค.2566	พ.ย. – ธ.ค. 2566
29	200.61	60	386.36	4.18%	4.63% - 4.66%

เมื่อพิจารณาแยกตามฝ่ายงาน ขนาดธุรกิจ และขนาดยอดคงค้าง (กรณีไม่รวม Special Case) พบว่า

- 1) ส่วนใหญ่อยู่ฝ่ายการตลาดวิสาหกิจขนาดกลางและขนาดย่อม (กย.) คิดเป็น 65.52% และ 37.47% ของจำนวนราย และยอดคงค้างรวมของลูกหนี้ที่คาดการณ์ทั้งหมด ตามลำดับ รองลงมาได้แก่ ฝ่ายกิจการสาขา คิดเป็น 31.03% และ 31.40% ของจำนวนรายและยอดคงค้างรวมของลูกหนี้ที่คาดการณ์ทั้งหมด ตามลำดับ
- 2) ลูกหนี้ส่วนใหญ่มีขนาดธุรกิจ S คิดเป็น 55.17% และ 30.63% ของจำนวนรายและยอดคงค้างรวมของลูกหนี้ที่ คาดการณ์ทั้งหมด โดยส่วนใหญ่มีขนาดยอดคงค้างไม่เกิน 10 ล้านบาท รองลงมาได้แก่ ขนาดธุรกิจ M คิดเป็น 41.38% และ 38.25% ของจำนวนรายและยอดคงค้างรวมของลูกหนี้ที่คาดการณ์ทั้งหมด

ฝ่ายงาน	S		M		L		รวมทั้งหมด (ไม่รวม Special Case)	
	จำนวนราย	ยอดหนี้	จำนวนราย	ยอดหนี้	จำนวนราย	ยอดหนี้	จำนวนราย	ยอดหนี้
ฝ่ายการตลาดวิสาหกิจขนาดกลางและขนาดย่อม	9	25.53	10	49.64	-	-	19	75.17
▪ ส่วนการตลาดวิสาหกิจขนาดกลางและขนาดย่อม 1	1	3.00	1	9.77	-	-	2	12.77
▪ ส่วนการตลาดวิสาหกิจขนาดกลางและขนาดย่อม 2	1	5.50	1	0.80	-	-	2	6.30
▪ ส่วนการตลาดวิสาหกิจขนาดกลางและขนาดย่อม 6	7	17.03	8	39.07	-	-	15	56.10
ฝ่ายกลุ่มอุตสาหกรรม	-	-	-	-	1	62.44	1	62.44
▪ ฝ่ายกลุ่มอุตสาหกรรม 2	-	-	-	-	1	62.44	1	62.44
ฝ่ายกิจการสาขา	7	35.91	2	27.09	-	-	9	63.00
▪ สาขาเชียงใหม่	1	3.00	1	13.59	-	-	2	16.59
▪ สาขาบางนา-ตราด กม.3	1	0.20	-	-	-	-	1	0.20
▪ สาขาพระราม 2	2	21.42	-	-	-	-	2	21.42
▪ สาขาเสรีไทย	1	0.60	-	-	-	-	1	0.60
▪ สาขาหาดใหญ่	2	10.69	1	13.50	-	-	3	24.19
รวม	16	61.44	12	76.73	1*	62.44	29	200.61

หมายเหตุ : \* ได้แก่ บมจ.เจเคเอ็น โกลบอล กรุ๊ป

## 2) การติดตามคุณภาพของ Portfolio ลูกหนี้

### 3.1 การติดตามคุณภาพลูกหนี้แบ่งตามระดับความเสี่ยง (ข้อมูลภายในของ ธสน.) ณ สิ้นเดือน ก.ย.2566

ฝ่าย บส. ได้ติดตามคุณภาพลูกหนี้ของธนาคาร โดยแบ่งตามระดับความเสี่ยง ออกเป็น 4 กลุ่ม ได้แก่ ลูกหนี้ความเสี่ยงสูง (สีแดงเข้ม) ลูกหนี้ความเสี่ยงค่อนข้างสูง (สีแดง) ลูกหนี้ความเสี่ยงปานกลาง (สีเหลือง) และลูกหนี้ความเสี่ยงต่ำ (สีเขียว) (ตามแนวทางที่ นำเสนอต่อที่ประชุมคณะจัดการ ครั้งที่ 20/2566 วันที่ 22 ส.ค.2566 รับทราบ)

หากพิจารณาภาพ Portfolio ณ สิ้นเดือน ก.ย. 2566 พบว่า ลูกหนี้ส่วนใหญ่อยู่ในกลุ่มความเสี่ยงต่ำ (สีเขียว) ยอดคงค้างรวมภาระ ผูกพัน เท่ากับ 124,245.64 ล้านบาท คิดเป็น 70.87% ของยอดคงค้างรวมภาระผูกพันของลูกหนี้ทั้งหมด สัดส่วนใกล้เคียงกับ ณ สิ้นเดือน มิ.ย.2566 ในขณะที่สัดส่วนยอดคงค้างฯ ของลูกหนี้กลุ่มความเสี่ยงสูง (สีแดงเข้ม) และกลุ่มความเสี่ยงค่อนข้างสูง (สีแดง) เพิ่มขึ้น ส่วนใหญ่ เกิดจากลูกหนี้ปรากฏข้อมูล Watch List ระดับความรุนแรง High โดยมีรายละเอียดดังนี้



ระดับความเสี่ยง		จำนวน (ราย)					ยอดคงค้างรวมภาระผูกพัน (ลบ.)				
		ม.ย. 66	สัดส่วน	ก.ย. 66	สัดส่วน	Δ	ม.ย. 66	สัดส่วน	ก.ย. 66	สัดส่วน	Δ
1. ความเสี่ยงสูง	ลูกหนี้ NPLs (ณ สิ้น ส.ค.66)	401	6.87%	486	8.50%	1.63%	6,737.78	3.97%	7,423.04	4.26%	0.29%
	ลูกหนี้ปกติ	123	2.09%	276	4.82%	2.73%	1,131.52	0.67%	2,094.18	1.20%	0.53%
	- Watch List ระดับ High สาเหตุเชิงพฤติกรรม เฉพาะ Overdue เกิน 30 วัน	90	1.52%	218	3.81%	2.29%	861.53	0.51%	1,524.38	0.88%	0.37%
	- ลูกหนี้ที่คาดว่าจะกลายเป็น NPLs (รายที่คาดว่าจะกลายเป็น NPLs สิ้น ก.ย.66)	13	0.22%	42	0.73%	0.51%	62.90	0.04%	213.58	0.12%	0.08%
	- Health Check กลุ่ม 4(ณ สิ้น ส.ค.66)	20	0.35%	16	0.28%	-0.07%	207.09	0.12%	356.21	0.20%	0.08%
	รวม	524	8.96%	762	13.32%	4.36%	7,869.30	4.64%	9,517.22	5.46%	0.82%
2. ความเสี่ยงค่อนข้างสูง		467	8.00%	517	9.04%	1.04%	16,341.23	9.63%	19,013.61	10.91%	1.28%
3. ความเสี่ยงปานกลาง*		1,118	19.14%	1,057	18.48%	-0.66%	25,411.43	14.98%	22,241.76	12.76%	-2.22%
4. ความเสี่ยงต่ำ		3,731	63.89%	3,384	59.16%	-4.73%	120,013.96	70.75%	123,535.08	70.87%	0.12%
รวมทั้งหมด		5,840	100.00%	5,720	100.00%		169,635.92	100.00%	174,535.08	100.00%	

- ลูกหนี้ในกลุ่มความเสี่ยงสูง (สีแดงเข้ม) และกลุ่มความเสี่ยงค่อนข้างสูง (สีแดง) โดยรายที่มีเปลี่ยนเป็นกลุ่มสีแดงและมียอดคงค้างรวมฯ มากกว่า 500 ล้านบาท จำนวน 1 ราย ได้แก่ DREAM ISLANDS DEVELOPMENT 2 PRIVATE LIMITED (กส.4) ยอดคงค้างรวมฯ 2,768.86 ล้านบาท เนื่องจาก Watch List สาเหตุเชิงการเงิน ระดับ High ปี 2565 บริษัทฯ มีรายได้จากการดำเนินงาน 70.06 MUSD เพิ่มขึ้นจากปีก่อนหน้าที่เท่ากับ 50.68 MUSD โดยยังขาดทุนสุทธิ 1.79 MUSD แต่ลดลงจากปี 2564 ที่เท่ากับ 7.51 MUSD และอัตราส่วนความสามารถในการชำระดอกเบี้ย (ICR) น้อยกว่า 1 เท่า ติดต่อกัน 3 ปี (ปี 2563-2565 เท่ากับ -1.99, -0.28 และ 0.75 เท่า ตามลำดับ) อย่างไรก็ดี บริษัทฯ มี EBITDA 19.37 MUSD เพียงพอต่อการชำระดอกเบี้ย และภาระหนี้ที่ครบกำหนดชำระในหนึ่งปี ปัจจุบันการชำระเงินเป็นปกติ

#### 4.2 การติดตามคุณภาพลูกหนี้ที่อยู่ในอุตสาหกรรม / ประเทศ ที่มีความเสี่ยง (ตามความเห็น ธปท.)

ความเห็นของ ธปท. (รายงานผลการตรวจสอบ ธสน. เพียงวันที่ 30 เมษายน 2565) มีความเห็นให้ ธสน. ติดตามและประเมินสถานะของกลุ่มลูกหนี้รายใหญ่และกลุ่มธุรกิจที่มีความเสี่ยงของประเทศที่เคยได้รับความช่วยเหลือแล้วแต่อาจได้รับผลกระทบเพิ่มเติมจากความไม่แน่นอนทางเศรษฐกิจและสถานการณ์ความเสี่ยงต่างๆอย่างใกล้ชิดต่อไป (ได้แก่ อุตสาหกรรมโรงแรม อุตสาหกรรมสายการบิน ประเทศ สปป.ลาว ประเทศเมียนมา และประเทศรัสเซีย) หากลูกหนี้กลุ่มดังกล่าวรวมทั้งลูกหนี้รายอื่นได้รับผลกระทบเพิ่มเติมจากสถานการณ์ความเสี่ยงต่างๆ ให้ดำเนินการช่วยเหลืออย่างทันการณ์และพิจารณากันเงินสำรองเพื่อรองรับความเสียหายอย่างเพียงพอหากลูกหนี้มีคุณภาพเสื่อมลง รวมทั้งรายงานความคืบหน้าให้คณะกรรมการธนาคารทราบอย่างต่อเนื่องต่อไป

#### Portfolio ของอุตสาหกรรม/ประเทศที่มีความเสี่ยง ณ สิ้นเดือน ก.ย.2566

	อุตสาหกรรม/ประเทศ	จำนวนราย	ยอดคงค้างรวมภาระ (ลบ.)	ระดับความเสี่ยง (จำนวนราย)				ยอดคงค้างรวมภาระลูกหนี้ความเสี่ยงค่อนข้างสูงและสูงต่อยอดคงค้างรวมภาระทั้งหมด <sup>1/</sup>		จำนวนรายที่ ธปท. ให้ติดตามอย่างใกล้ชิด <sup>5/</sup>
				ต่ำ	ปานกลาง	ค่อนข้างสูง	สูง			
อุตสาหกรรมเสี่ยง	โรงแรม	12 <sup>2/</sup>	10,383.96 (5.96%)	-	5 <sup>3/</sup>	7	-	4.09%	4	Dreams islands, Royal Sands, Hotel de la Paix, Shinta Mani
	สายการบิน	4	5,932.08 (3.40%)	-	-	3	1	3.40%	4	ไทยแอร์เอเชีย, การบินกรุงเทพ, การบินไทย, ไทย เวียดนาม
ประเทศเสี่ยง	สปป.ลาว	18 <sup>4/</sup>	25,796.83 (14.80%)	12	3	1	2	0.96%	2	MOFL, NAM LIK
	เมียนมา	6	1,341.50 (0.77%)	2	2	1	1	0.41%	2	SCI METAL TECH, Myanmar Sutech

	รัสเซีย	4	131.04 (0.08%)	-	-	1	3	0.08%	4	สยามมงคลเดินเรือ,สยามธันยานา,เจ เอ็นเอส, ทวีลาการประมง
รวม		44	43,585.40 (25.00%)	14	10	13	7	8.94%	16	6.76% ของยอดคงค้างรวมฯ ทั้งหมด

<sup>/1</sup> ลูกหนี้ทั้งหมด จำนวน 5,720 ราย และยอดคงค้างรวมภาระฯ ทั้งหมด เท่ากับ 174,307.67 ล้านบาท

<sup>/2</sup> เพิ่มขึ้น 3 ราย ได้แก่ 1) บจก.โฆเซโฮลตัง ได้รับอนุมัติเงินกู้ระยะยาว จำนวนไม่เกิน 5.43 ล้านบาท เพื่อใช้ลงทุนติดตั้ง Solar Rooftop บนหลังคาโรงแรม จาก UC เมื่อวันที่ 28 มิ.ย. 2566 2) บมจ. โรงแรมเซ็นทรัลพลาซา (ได้รับอนุมัติวงเงินเพื่อทดแทนการออกหุ้นกู้ของบริษัทที่จะครบกำหนดไถ่ถอนในปี 2566 จำนวน 1,000 ลบ. จาก กบ. เมื่อวันที่ 15 ส.ค.2566 ระดับ Credit Rating A- (TRIS) (ระยะเวลาเงินกู้ไม่เกิน 3 ปี ผ่อนชำระคืนเงินต้นทั้งจำนวน เมื่อครบอายุเงินกู้ และผ่อนชำระดอกเบี้ยทุก 6 เดือน) และ 2) DREAM ISLANDS DEVELOPMENT 3 ได้รับอนุมัติวงเงินกู้ระยะยาวภายใต้ Syndicated Loan จำนวนไม่เกิน 33.712 MUSD เพื่อลงทุนก่อสร้างโรงแรมในมัลดีฟส์ จาก กธ. เมื่อวันที่ 23 ก.พ. 2566 (ลงนามในสัญญาวันที่ 10 ส.ค. 2566 และตั้งวงเงินมีผล วันที่ 4 ก.ย.2566) (ระยะเวลาเงินกู้ไม่เกิน 12 ปี ผ่อนชำระเป็นรายไตรมาส เริ่มผ่อนเดือนแรก เดือน ก.ย. 2567 (Grace Period 1 ปี)

<sup>/3</sup> ได้แก่ BENSONLILY SURFERS, บมจ.ไมเนอร์, บมจ. โรงแรมเซ็นทรัลพลาซา และ DREAM ISLANDS DEVELOPMENT 3

<sup>/4</sup> ส่วนใหญ่เป็นโครงการโรงไฟฟ้าในประเทศ สปป.ลาว และดำเนินการเชิงพาณิชย์ แล้ว เมื่อพิจารณาจากผู้ซื้อไฟฟ้า พบว่า ขายไฟให้ EGAT เปรียบเสมือนโอนความเสี่ยงด้านเครดิตมาอยู่ที่ประเทศไทย ยอดคงค้างรวมฯ คิดเป็น 11.26% ของยอดคงค้างรวมฯ ทั้งหมด ในขณะที่ ขายไฟให้ EDL ยอดคงค้างรวมฯ คิดเป็น 0.62% ของยอดคงค้างรวมฯ ทั้งหมดส่วนใหญ่มี Thai Sponsor Support / นิติบุคคลค้ำประกันที่มีฐานะทางการเงินที่แข็งแกร่ง โดยมีเพียง 1 ราย ที่ไม่มี Thai Sponsor Support คิดเป็น 0.41% ของยอดคงค้างรวมฯ ทั้งหมด

<sup>/5</sup> ลูกหนี้ที่ ธปท. ให้ติดตามอย่างใกล้ชิด (อยู่ในกลุ่มความเสี่ยงสูง) จำนวน 16 ราย ได้แก่

อุตสาหกรรม / ประเทศ เสี่ยง	รายชื่อ
โรงแรม	1. DREAM ISLANDS DEVELOPMENT 2 PRIVATE LIMITED
	2. THE ROYAL SANDS KOH RONG CO., LTD.
	3. HOTEL DE LA PAIX CO.,LTD. (HDLP)
	4. SHINTA MANI CO.,LTD
สายการบิน	1. บจก. ไทยแอร์เอเชีย
	2. บมจ. การบินกรุงเทพ
	3. บมจ. การบินไทย
	4. บจก. ไทย เวียดนามแอร์ แอร์ จอยท์ สต็อค
สปป.ลาว	1. MINISTRY OF FINANCE OF LAO PDR
	2. NAM LIK 1 POWER COMPANY LIMITED
เมียนมา	1. SCI METAL TECH (MYANMAR) COMPANY LIMITED
	2. MYANMAR SUTECH CO.,LTD.
รัสเซีย	1. บจก. สยามมงคลเดินเรือ
	2. บจก. สยามธันยานาเดินเรือ
	3. บจก. เจ เอ็นเอส อินดามัน
	4. หจก. ทวีลาการประมง

## ○ ข้อมูล Portfolio ของอุตสาหกรรมโรงแรม

ข้อมูล Portfolio ของอุตสาหกรรมโรงแรม มีลูกค้าทั้งหมด 12 ราย ยอดคงค้างรวมภาระผูกพันรวม เท่ากับ 10,383.96 ล้านบาท คิดเป็น 5.96% ต่อยอดคงค้างรวมภาระผูกพันของลูกค้าหนี้ทั้งหมด เพิ่มขึ้น 3 ราย ได้แก่

1) บจก. โฆเซโฮลตัง ประกอบธุรกิจโรงแรม ที่จังหวัดขอนแก่น ได้รับอนุมัติเงินกู้ระยะยาว จำนวนไม่เกิน 5.43 ล้านบาท เพื่อใช้ลงทุนติดตั้ง Solar Rooftop บนหลังคาโรงแรม จาก UC เมื่อวันที่ 28 มิ.ย. 2566

2) บมจ. โรงแรมเซ็นทรัลพลาซา (ได้รับอนุมัติวงเงินเพื่อทดแทนการออกหุ้นกู้ของบริษัทที่จะครบกำหนดไถ่ถอนในปี 2566 จำนวน 1,000 ลบ. จาก กบ. เมื่อวันที่ 15 ส.ค.2566 ระดับ Credit Rating A- (TRIS) (ระยะเวลาเงินกู้ไม่เกิน 3 ปี ผ่อนชำระคืนเงินต้นทั้งจำนวน เมื่อครบอายุเงินกู้ และผ่อนชำระดอกเบี้ยทุก 6 เดือน)

3) DREAM ISLANDS DEVELOPMENT 3 ได้รับอนุมัติวงเงินกู้ระยะยาวภายใต้ Syndicated Loan จำนวนไม่เกิน 33.712 MUSD เพื่อลงทุนก่อสร้างโรงแรมในมัลดีฟส์ จาก กรธ. เมื่อวันที่ 23 ก.พ. 2566 (ลงนามในสัญญาวันที่ 10 ส.ค. 2566 และตั้งวงเงินมีผล วันที่ 4 ก.ย.2566) (ระยะเวลาเงินกู้ไม่เกิน 12 ปี ผ่อนชำระเป็นรายไตรมาส เริ่มผ่อนเดือนแรก เดือน ก.ย. 2567 (Grace Period 1 ปี) มีลูกหนี้ปรากฏข้อมูล Watch List ระดับ High จำนวน 6 ราย และ Medium จำนวน 1 ราย ได้แก่

ลำดับ	ชื่อบริษัท	Stage	Credit Rating	Watch List ณ ก.ย. 66	วงเงินสะสม (ลบ.)	ยอดคงค้างรวม ภาระผูกพัน (ลบ.)
1.	MHG CONTINENTAL HOLDING(SINGAPORE) PTE. LTD.	Stage1	B4	High	3,413.54	3,425.29 <sup>2</sup>
2.	DREAM ISLANDS DEVELOPMENT 2 PRIVATE LIMITED <sup>/4</sup>	Stage1	B3	High	2,764.44	2,768.86 <sup>1</sup>
3.	BENSONLILY SURFERS PARADISE PTY LTD.	Stage1	B3	-	1,328.67	1,344.64 <sup>3</sup>
4.	บมจ. โรงแรมเซ็นทรัลพลาซา	Stage1	B3	-	1,000.00	1,000.00
5.	DREAM ISLANDS DEVELOPMENT 3 PRIVATE LIMITED	Stage1	B3	-	1,230.49	906.23
6.	THE ROYAL SANDS KOH RONG CO., LTD. <sup>/4</sup>	Stage2 (สำรอง Stage 3)	C3	High	370.11	370.70 <sup>1</sup>
7.	THE IMPERIAL ANGKOR PALACE HOTEL CO.,LTD.	Stage1	NA	High	813.95	292.83 <sup>1</sup>
8.	HOTEL DE LA PAIX CO.,LTD. <sup>/4</sup>	Stage1 (สำรอง Stage 2)	C3	High	162.79	163.05 <sup>1</sup>
9.	SHINTA MANI CO.,LTD. <sup>/4</sup>	Stage1 (สำรอง Stage 2)	C3	High	108.22	108.40 <sup>1</sup>
10.	บจก. โฆษะโฮลตัง	Stage1	C2	High	5.43	3.97
11.	บมจ. ดุสิตธานี	Stage1	C1	Medium	500.00	-
12.	บมจ. ไมเนอร์ อินเตอร์เนชั่นแนล	Stage1	B1	-	365.00	-
รวมทั้งหมด					12,062.64	10,383.96
% ต่อลูกหนี้ทั้งหมด					4.10%	5.96%

หมายเหตุ : <sup>1</sup> ยอดคงค้างรวมภาระฯ คำนวณจากอัตราแลกเปลี่ยน ณ สิ้นเดือน ก.ย. 2566 เท่ากับ 36.5583 THB/USD (วงเงินสะสมใช้อัตราแลกเปลี่ยนมาตรฐาน เท่ากับ 36.50 THB/USD)

<sup>2</sup> ยอดคงค้างรวมภาระฯ คำนวณจากอัตราแลกเปลี่ยน ณ สิ้นเดือน ก.ย. 2566 เท่ากับ 38.67265 THB/EUR (วงเงินสะสมใช้อัตราแลกเปลี่ยนมาตรฐาน เท่ากับ 38.54 THB/EUR)

<sup>3</sup> ยอดคงค้างรวมภาระฯ คำนวณจากอัตราแลกเปลี่ยน ณ สิ้นเดือน ก.ย. 2566 เท่ากับ 23.59015 THB/AUD (วงเงินสะสมใช้อัตราแลกเปลี่ยนมาตรฐาน เท่ากับ 23.31 THB/AUD)

<sup>4</sup> ลูกหนี้ที่ รพท. ให้ติดตามอย่างใกล้ชิด

ลูกหนี้ที่ปรากฏ Watch List ระดับ High จำนวน 5 ราย และ ระดับ Medium จำนวน 1 ราย ได้แก่

รายชื่อ	Watch List (H-High, M-Medium, L-Low)	การติดตาม						
1) MHG CONTINENTAL HOLDING(SINGAPORE) PTE. LTD. (Stage 1)	High <table> <tr> <td>พฤติกรรม การใช้เงิน</td><td>งบ การเงิน</td><td>เชิง คุณภาพ</td></tr> <tr> <td>-</td><td>H</td><td>-</td></tr> </table>	พฤติกรรม การใช้เงิน	งบ การเงิน	เชิง คุณภาพ	-	H	-	<ul style="list-style-type: none"> <li>- ผลการดำเนินงาน ปี 2564 MHG มีรายได้รวม 98.29 ล้านยูโร เพิ่มขึ้นจากปีก่อนหน้า 95.69 ล้านยูโร มีกำไรสุทธิ 29.91 ล้านยูโร มี EBITDA 98.20 ล้านยูโร ซึ่งเพียงพอชำระภาระดอกเบี้ยในปี 2564 จำนวน 68.28 ล้านยูโร มี Interest Service Coverage Ratio 1.44 เท่า อย่างไรก็ตาม ส่วนของผู้ถือหุ้นติดลบ 45.42 ล้านยูโร</li> <li>- ผลการใช้วงเงิน การชำระคืนแบบ Bullet Payment (ครบกำหนด เม.ย. 2567) ที่ผ่านมาสามารถชำระดอกเบี้ยตรงตามกำหนด</li> <li>- นิติบุคคลคู่ประกัน บมจ. ไมเนอร์ อินเตอร์เนชั่นแนล สามารถสนับสนุนการชำระหนี้และดอกเบี้ยของ MHG ได้</li> </ul>
พฤติกรรม การใช้เงิน	งบ การเงิน	เชิง คุณภาพ						
-	H	-						
2) DREAM ISLANDS DEVELOPMENT 2 PRIVATE LIMITED (Stage 1)	High <table> <tr> <td>พฤติกรรม การใช้เงิน</td><td>งบ การเงิน</td><td>เชิง คุณภาพ</td></tr> <tr> <td>-</td><td>H</td><td>-</td></tr> </table>	พฤติกรรม การใช้เงิน	งบ การเงิน	เชิง คุณภาพ	-	H	-	<ul style="list-style-type: none"> <li>- ประเทศมัลดีฟส์ได้ประกาศเริ่มเปิดรับนักท่องเที่ยวในเดือน ก.ค. 2563 ซึ่งเริ่มมียอด Booking จากนักท่องเที่ยวเพิ่มขึ้น เนื่องจากสถานการณ์ท่องเที่ยวของประเทศมัลดีฟส์กลับมาฟื้นตัวเกือบเท่ากับสถานการณ์ปกติ (ปี 2562)</li> <li>- ผลการดำเนินงาน ปี 2564 มี Occupancy Rate เพิ่มขึ้น จาก 27% (ปี 2563) เป็น 59% (ปี 2564) และมีรายได้จากการขายและบริการ 50.68 MUSD เพิ่มขึ้นจากปี 2563 โดยยังคงขาดทุนสุทธิ 7.51 MUSD ลดลงจากปีก่อนที่มีผลขาดทุนสุทธิ 23.77 MUSD ปี 2565 มี Occupancy rate ปรับตัวดีขึ้นเป็น 65% และมีรายได้จากการขายและบริการ 70.06 MUSD เพิ่มขึ้นจากปี 2564 โดยยังคงขาดทุนสุทธิ</li> </ul>
พฤติกรรม การใช้เงิน	งบ การเงิน	เชิง คุณภาพ						
-	H	-						

รายชื่อ	Watch List (H-High, M-Medium, L-Low)	การติดตาม						
		<p>1.79 MUSD ลดลงจากปีก่อนที่มีผลขาดทุนสุทธิ 7.51 MUSD และมี ICR น้อยกว่า 1 เท่าติดต่อกัน 3 ปี (ปี 2563-2565 เท่ากับ -1.99, -0.28 และ 0.75 เท่า ตามลำดับ)</p> <ul style="list-style-type: none"> <li>- ผลการใช้วงเงิน วงเงิน Loan จำนวน 96 MUSD เริ่มชำระงวดแรกในเดือน มิ.ย. 2564 และชำระทุกไตรมาส ผลการชำระที่ผ่านมาเป็นปกติ</li> <li>- ณ สิ้นเดือน ธ.ค.2565 ลูกหนี้ราย Dream Island ออกจากการเป็นลูกหนี้ Watch List เชิงคุณภาพ ระดับ Medium เนื่องจากสถานการณ์การท่องเที่ยวในมัลดีฟส์ใกล้เข้าสู่ภาวะปกติ และสามารถปรับราคาห้องได้อย่างต่อเนื่อง ส่งผลให้ผลการดำเนินงานของบริษัทปรับตัวดีขึ้นต่อเนื่อง ผลการชำระหนี้ เป็นปกติ</li> <li>- นิติบุคคลค้ำประกัน ได้แก่ บมจ. เอส โฮเทล แอนด์ รีสอร์ท</li> </ul>						
3) THE ROYAL SANDS KOH RONG CO., LTD (RSKR) (Stage 2 กันสำรอง เท่ากับ Stage 3)	<p>High</p> <table border="1"> <tr> <td>พฤติกรรม การใช้วงเงิน</td><td>งบ การเงิน</td><td>เชิง คุณภาพ</td></tr> <tr> <td>-</td><td>H</td><td>H</td></tr> </table>	พฤติกรรม การใช้วงเงิน	งบ การเงิน	เชิง คุณภาพ	-	H	H	<ul style="list-style-type: none"> <li>- เนื่องจากประเทศกัมพูชามีการ Lockdown ประเทศ ทำให้บริษัทไม่สามารถรับนักท่องเที่ยว Group Tour ได้ ทั้งนี้ ประเทศกัมพูชาเริ่มเปิดประเทศแล้วตั้งแต่วันที่ 15 พ.ย.2564</li> <li>- มาตรการช่วยเหลือ : <ul style="list-style-type: none"> <li>1) ได้รับอนุมัติพักชำระหนี้เงินต้น พ.ค.2563-พ.ค.2565 และพักชำระดอกเบี้ย พ.ค.-ส.ค.2563 และ พ.ค. - พ.ย.2564 ครบกำหนดชำระดอกเบี้ยในเดือน ก.พ. 2565 (ชำระได้ตามเงื่อนไข) และเงินต้นในเดือน ส.ค.2565</li> <li>2) ในงวด ส.ค. 2565 มีภาระที่ต้องชำระเงินต้นและดอกเบี้ย ซึ่ง RSKR ยังมีกระแสเงินสดไม่เพียงพอชำระ ที่ประชุมคณะกรรมการแก้ไขหนี้ เมื่อ 30 มิ.ย. 2565 มีมติอนุมัติพักชำระคืนดอกเบี้ยงวด ส.ค. และ พ.ย. 2565 โดยให้นำเงินมาชำระเงินต้นแทน และในปี 2566 อนุมัติลดยอดผ่อนชำระคืนเงินต้นลง โดยยังคงให้ชำระดอกเบี้ย ล่าสุด งวดเดือนก.พ.2566 บริษัทฯ สามารถชำระได้ตามเงื่อนไข</li> <li>3) เนื่องจาก RSKR อยู่ในช่วงทยอยฟื้นตัวจาก COVID-19 ส่งผลให้ยังมีกระแสเงินสดจากการดำเนินงานไม่เพียงพอต่อการสำรอง DSRA และยังไม่เพียงพอสามารถชำระหนี้ให้ ธสน.ได้ เพื่อเป็นการช่วยเหลือ RSKR ฝ่ายฯจึงได้ขออนุมัติ <ul style="list-style-type: none"> <li>1) พักชำระดอกเบี้ย และปรับงวดชำระคืนเงินต้นในงวดเดือน พ.ค. - พ.ย. 2566 และปรับลดงวดการชำระคืนเงินต้นในงวดเดือน ก.พ. - พ.ย.2567 โดยชำระดอกเบี้ยเช่นเดิม เพื่อให้สอดคล้องกับความสามารถในการชำระหนี้จากกระแสเงินสดจากการดำเนินการในปัจจุบัน โดยได้รับอนุมัติจากคณะกรรมการแก้ไขหนี้ เมื่อวันที่ 16 ก.พ. 66</li> </ul> </li> </ul> </li> <li>- ผลการใช้วงเงิน สามารถชำระเงินต้นงวดเดือน ส.ค. 2566 เรียบร้อย</li> <li>- นิติบุคคลค้ำประกัน ได้แก่ Royal Group Company</li> </ul>
พฤติกรรม การใช้วงเงิน	งบ การเงิน	เชิง คุณภาพ						
-	H	H						
4) HOTEL DE LA PAIX CO.,LTD. (HDLP) (Stage 1 กันสำรอง เท่ากับ Stage 2)	<p>High</p> <table border="1"> <tr> <td>พฤติกรรม การใช้ วงเงิน</td><td>งบ การเงิน</td><td>เชิง คุณภาพ</td></tr> <tr> <td>-</td><td>H</td><td>M</td></tr> </table>	พฤติกรรม การใช้ วงเงิน	งบ การเงิน	เชิง คุณภาพ	-	H	M	<ul style="list-style-type: none"> <li>- ผลการดำเนินงาน ปี 2564 HDLP มีรายได้ลดลง 92% และมีผลขาดทุนสุทธิติดต่อกัน 4 ปี EBITDA ไม่เพียงพอชำระหนี้ เนื่องจากได้รับผลกระทบจาก COVID-19 ประกอบกับมีการปิดดำเนินการเพื่อปรับปรุงโรงแรมตั้งแต่เดือน ส.ค.2564 เพื่อให้เป็นไปตามมาตรฐานของ Hyatt และเพื่อให้สอดคล้องกับแผนการพัฒนาเมืองของรัฐบาลกัมพูชา โดยปัจจุบันกลับมาเปิดดำเนินการแล้วเมื่อวันที่ 1 ก.ค. 2565</li> <li>- มาตรการช่วยเหลือ : ได้รับอนุมัติพักชำระหนี้เงินต้น มี.ค.2563-ก.ย.2565 จะเริ่มกลับมาชำระ ธ.ค.2565 ดังนี้ <ul style="list-style-type: none"> <li>○ ครั้งที่ 1 ได้รับอนุมัติพักชำระคืนเงินต้นในงวดเดือน มี.ค., มิ.ย. และ ก.ย. 2563 รวมถึงลดการชำระคืนเงินต้นในงวดเดือน ธ.ค. 2563</li> <li>○ ครั้งที่ 2 ได้รับอนุมัติพักชำระคืนเงินต้น ในงวดเดือน ธ.ค. 2563, มี.ค., มิ.ย. และ ก.ย. 2564</li> </ul> </li> </ul>
พฤติกรรม การใช้ วงเงิน	งบ การเงิน	เชิง คุณภาพ						
-	H	M						

รายชื่อ	Watch List (H-High, M-Medium, L-Low)	การติดตาม						
		<ul style="list-style-type: none"> <li>○ ครั้งที่ 3 ได้รับอนุมัติพักชำระคืนเงินต้นงวดเดือน ธ.ค.2564 , มี.ค.2565, มิ.ย.2565 และ ก.ย.2565 (จากที่ประชุมคณะกรรมการพิจารณาสินเชื่อ เมื่อวันที่ 31 ส.ค. 2564) โดยจะเริ่มกลับมาชำระเดือน ธ.ค.2565 ทั้งนี้ เงินต้นที่ถูกพัก ให้นำไปจ่ายในงวดสุดท้าย</li> <li>- ที่ผ่านมาสามารถชำระดอกเบี้ยได้ และสามารถปฏิบัติตามเงื่อนไขที่กำหนดได้มาโดยตลอด โดยผู้ถือหุ้นได้ลงเงินในลักษณะ Shareholders' Loan เพื่อชำระในส่วนของการดอกเบี้ยจ่าย</li> <li>- ที่ผ่านมา ธสน. ได้มีการติดตามสถานการณ์ของบริษัทอย่างใกล้ชิด โดยมีการเดินทางเข้าพบและเยี่ยมชมกิจการของกลุ่มลูกค้าที่ประเทศกัมพูชาล่าสุดเมื่อ ช่วง 28-29 ก.ค. 2565</li> <li>- เนื่องจาก HDLP ยังคงได้รับผลกระทบจาก COVID-19 จึงยังคงต้องใช้ระยะเวลาในการฟื้นตัว ประกอบกับผู้ถือหุ้นต้องมีการลงเงินเพิ่มเติมเพื่อใช้ในการลงทุนของโครงการตามแผน จึงขอให้ ธสน. ช่วยเหลือเพื่อให้สอดคล้องกับกระแสเงินสดในการดำเนินงาน ซึ่งที่ประชุมคณะกรรมการพิจารณาสินเชื่อ เมื่อวันที่ 17 ต.ค. 2565 ได้อนุมัติเปลี่ยนแปลงการชำระคืนเงินต้นงวด ธ.ค.65 – ธ.ค.66 (5 งวด) จากงวดละ 250,000 USD เหลือ 90,000 USD และพักชำระดอกเบี้ยงวดดังกล่าวให้สอดคล้องกับสถานการณ์และความสามารถในการชำระหนี้</li> <li>- HDLP กลับมาเปิดดำเนินการแบบ Fully Operated ในช่วงไตรมาส 2 ปี 2566</li> <li>- ผลการใช้วงเงิน วงเงิน ล่าสุด งวดเดือน ก.ย.2566 บริษัทฯ สามารถชำระหนี้เงินต้นได้ตามเงื่อนไข และอยู่ในระหว่างการสำรองเงินในบัญชี DSAA เพื่อชำระหนี้เงินต้นสำหรับงวดเดือนธันวาคม 2566)</li> <li>- นิติบุคคลค้ำประกัน ได้แก่ Natthasouk Investment Private Limited และ บุคคลค้ำ ได้แก่ คุณเอ็ดดี้ เกียรติศรีธนกร และคุณสุคนธ์ ชาญปริดา</li> </ul>						
5) SHINTA MANI CO.,LTD (Stage 1 กั้นสำรองเท่ากับ Stage 2)	<p style="text-align: center;">High</p> <table border="1"> <tr> <td>พฤติกรรม การใช้ วงเงิน</td><td>งบ การเงิน</td><td>เชิง คุณภาพ</td></tr> <tr> <td style="text-align: center;">-</td><td style="text-align: center;">H</td><td style="text-align: center;">M</td></tr> </table>	พฤติกรรม การใช้ วงเงิน	งบ การเงิน	เชิง คุณภาพ	-	H	M	<ul style="list-style-type: none"> <li>- ผลการดำเนินงาน ปี 2564 รายได้ลดลง 97% จากผลกระทบของการแพร่ระบาดของ COVID-19 และมีผลขาดทุน EBITDA ไม่เพียงพอชำระหนี้</li> <li>- มาตรการช่วยเหลือ : ได้รับอนุมัติพักชำระหนี้เงินต้น เม.ย..2563-ต.ค.2565 จะเริ่มกลับมาชำระ ม.ค.2566</li> <li>○ ครั้งที่ 1 ได้รับอนุมัติพักชำระคืนเงินต้นในงวดเดือน เม.ย., ก.ค. ต.ค. 2563 และ ม.ค.2564</li> <li>○ ครั้งที่ 2 ได้รับอนุมัติพักชำระคืนเงินต้นในงวดเดือน เม.ย., ก.ค. และ ต.ค. 2564</li> <li>○ ครั้งที่ 3 ได้รับอนุมัติพักชำระคืนเงินต้นในงวดเดือน ม.ค., เม.ย.,ก.ค. และ ต.ค. 2565 (จากที่ประชุมคณะกรรมการพิจารณาสินเชื่อ เมื่อวันที่ 1 พ.ย. 2564) โดยเงินต้นที่พักชำระให้ไปจ่ายในงวดสุดท้าย</li> <li>- ที่ผ่านมาสามารถชำระดอกเบี้ยได้มาโดยตลอด และสามารถปฏิบัติตามเงื่อนไขที่กำหนดได้ โดยผู้ถือหุ้นได้ลงเงินในลักษณะ Shareholders' Loan เพื่อชำระในส่วนของการดอกเบี้ยจ่าย</li> <li>- ในปี 2565 การท่องเที่ยวของกัมพูชาจะค่อยๆกลับมาฟื้นตัวขึ้น โดย Shinta Mani โดยกลับมาเปิดดำเนินการแบบ Fully Operated ได้เมื่อปลายปี 2565</li> <li>- ที่ผ่านมา ธสน. ได้มีการติดตามสถานการณ์ของบริษัทอย่างใกล้ชิด โดยมีการเดินทางเข้าพบและเยี่ยมชมกิจการของกลุ่มลูกค้าที่ประเทศกัมพูชาล่าสุดเมื่อ ช่วง 28-29 ก.ค. 2565</li> <li>- เนื่องจาก Shinta Mani ยังคงได้รับผลกระทบจาก COVID-19 ซึ่งต้องใช้เวลาในการท่องเที่ยวจะกลับมาอยู่ในระดับใกล้เคียงกับช่วงก่อน COVID-19 จึงขอให้ ธสน. ช่วยเหลือเพื่อให้สอดคล้องกับกระแสเงินสดในการดำเนินงาน ซึ่งล่าสุดที่ประชุมคณะกรรมการพิจารณาสินเชื่อ เมื่อวันที่ 17 ต.ค. 2565 ได้อนุมัติ</li> </ul>
พฤติกรรม การใช้ วงเงิน	งบ การเงิน	เชิง คุณภาพ						
-	H	M						

รายชื่อ	Watch List (H-High, M-Medium, L-Low)	การติดตาม						
		<p>เปลี่ยนแปลงการชำระคืนเงินต้นงวด ม.ค.66 – ก.ค.66 (3 งวด) จากงวดละ 230,000 USD เหลือ 55,000 USD และพักชำระดอกเบี้ย และงวดสุดท้าย (ต.ค.66) ชำระส่วนที่เหลือ 2.965 MUSD</p> <ul style="list-style-type: none"> <li>- ผลการใช้วงเงิน ลำสุด งวดเดือน ก.ค.2566 บริษัทฯ สามารถชำระหนี้เงินต้นได้ตามเงื่อนไข</li> <li>- ทั้งนี้ บริษัทฯ ได้รับอนุมัติวงเงินกู้ใหม่ เพื่อชำระเงินกู้เดิมที่มีกำหนดชำระ Balloon Payment ในเดือน ต.ค.2566 จำนวน 2.965 MUSD โดยกำหนดยอดชำระคืนเงินกู้ต่องวดให้สอดคล้องกับผลการดำเนินงานที่แท้จริงในปัจจุบัน</li> <li>- บุคคลค้ำประกัน ได้แก่ คุณสุคนธ์ ชาญปรีดา</li> </ul>						
6) THE IMPERIAL ANGKOR PALACE HOTEL CO.,LTD (Stage 1)	<p>High</p> <table> <tr> <th>พฤติกรรม การใช้ วงเงิน</th><th>งบ การเงิน</th><th>เชิง คุณภาพ</th></tr> <tr> <td>-</td><td>H</td><td>M</td></tr> </table>	พฤติกรรม การใช้ วงเงิน	งบ การเงิน	เชิง คุณภาพ	-	H	M	<ul style="list-style-type: none"> <li>- ได้รับอนุมัติเงินกู้ 22.30 MUSD (เดือน พ.ย. 2564) เพื่อปรับปรุงโรงแรม และ Rebrand</li> <li>- ผลการใช้วงเงิน : อยู่ระหว่างการเบิกถอนเงินกู้ตามความคืบหน้าการปรับปรุงโรงแรมที่คาดว่าจะแล้วเสร็จในช่วงปลายปี 2566 ที่ผ่านมามีสามารถชำระดอกเบี้ยได้ตามปกติ (ชำระครั้งแรกเมื่อเดือน มี.ค.2565) (จะเริ่มชำระคืนเงินต้นงวดแรกเดือน มี.ค. 2567)</li> <li>- นิติบุคคลค้ำประกัน มีการสนับสนุนทางการเงินจาก Shareholder's Loan ประกอบกับมี บจก. ทีซีซี แลนด์ ซึ่งฐานะทางการเงินแข็งแกร่งเป็นนิติบุคคลค้ำประกัน</li> </ul>
พฤติกรรม การใช้ วงเงิน	งบ การเงิน	เชิง คุณภาพ						
-	H	M						
7) บจก. โฆษะโฮลตัง (Stage 1)	<p>High</p> <table> <tr> <th>พฤติกรรม การใช้ วงเงิน</th><th>งบ การเงิน</th><th>เชิง คุณภาพ</th></tr> <tr> <td>-</td><td>H</td><td>-</td></tr> </table>	พฤติกรรม การใช้ วงเงิน	งบ การเงิน	เชิง คุณภาพ	-	H	-	<ul style="list-style-type: none"> <li>- ประกอบธุรกิจ โรงแรม ที่จังหวัดขอนแก่น ได้รับอนุมัติเงินกู้ระยะยาวจำนวนไม่เกิน 5.43 ล้านบาท เพื่อใช้ลงทุนติดตั้ง Solar Rooftop บนหลังคาโรงแรม จาก UC เมื่อวันที่ 28 มิ.ย. 2566</li> <li>- ผลการดำเนินงาน ปี 2565 บริษัทฯมีรายได้ 56.55 ล้านบาท เพิ่มขึ้นจากปีก่อนหน้า แต่สัดส่วนต้นทุนขายเพิ่มขึ้น ส่งผลให้มีผลขาดทุนสุทธิ 15.66 ล้านบาท และขาดทุนสุทธิติดต่อกัน 2 ปี และอัตราส่วนความสามารถในการจ่ายดอกเบี้ย (Interest Coverage Ratio) น้อยกว่า 1 เท่า ติดต่อกัน 3 ปี</li> <li>- ผลการใช้วงเงิน การชำระคืนเงินต้น ผ่อนชำระรายเดือน รวม 54 งวด โดยเริ่มผ่อนชำระคืนเงินต้นงวดแรกในเดือนที่ 7 นับจากวันที่เบิกถอนเงินกู้งวดแรก (เริ่มผ่อนชำระงวดแรกในเดือน ก.พ. 2567) การชำระคืนดอกเบี้ย ให้ชำระดอกเบี้ยต่างหากทุกเดือน ผลการชำระเป็นปกติ</li> </ul>
พฤติกรรม การใช้ วงเงิน	งบ การเงิน	เชิง คุณภาพ						
-	H	-						
8) บมจ. ดุสิตธานี (Stage 1)	<p>Medium</p> <table> <tr> <th>พฤติกรรม การใช้ วงเงิน</th><th>งบ การเงิน</th><th>เชิง คุณภาพ</th></tr> <tr> <td>-</td><td>M</td><td>M</td></tr> </table>	พฤติกรรม การใช้ วงเงิน	งบ การเงิน	เชิง คุณภาพ	-	M	M	<ul style="list-style-type: none"> <li>- ผลการดำเนินงาน งบการเงินเฉพาะกิจการ ปี 2565 พบว่า Dusit มีรายได้จากการขายและให้บริการ 612.08 ล้านบาท เพิ่มขึ้นจากช่วงเดียวกันปีก่อนหน้า 166.76% จากธุรกิจหลักที่ทยอยฟื้นตัว และมีผลกำไรสุทธิ 265.50 ล้านบาท เพิ่มขึ้นจากช่วงเดียวกันปีก่อนหน้าที่มีผลขาดทุนสุทธิ 133.06 ล้านบาท ทั้งนี้ จากงบการเงินรวม ปี 2565 พบว่า Dusit มี EBITDA 299.65 ล้านบาท ขณะที่หนี้สินที่ถึงกำหนดชำระและค่าใช้จ่ายทางการเงินรวม 2,107.41 ล้านบาท ซึ่งบริษัทฯ มีเงินสดในมือต้นปี จำนวน 1,124.71 ล้านบาท และกระแสเงินสดจากการดำเนินงาน 2,440.04 ล้านบาท เมื่อคำนวณเงินสดในมือต้นปี 2564 + กระแสเงินสดจากการดำเนินงาน รวม 3,564.75 ล้านบาท พบว่าเพียงพอชำระหนี้สินและค่าใช้จ่ายทางการเงิน</li> <li>- ผลการใช้วงเงิน บริษัทมีวงเงิน Exclusive P/N 200 ลบ. และ Bridging Loan 500 ลบ. (เงื่อนไขให้ CC พิจารณาเป็นรายโครงการก่อนการใช้วงเงิน) ทั้งนี้ภาระคงค้างทั้ง 2 วงเงินต้องไม่เกิน 500 ลบ. เมื่อปี 2564 ธนาคารระงับการใช้วงเงิน Exclusive P/N 200 ลบ. (Credit Rating B4 ไม่เป็นไปตามเกณฑ์) โดยให้ติดตามความสามารถในการทำกำไร ความสามารถในการชำระหนี้</li> <li>- ณ สิ้นเดือน ก.ย. 2566 บริษัทฯ ไม่ได้ใช้วงเงิน</li> </ul>
พฤติกรรม การใช้ วงเงิน	งบ การเงิน	เชิง คุณภาพ						
-	M	M						

○ ข้อมูล Portfolio ของอุตสาหกรรมสายการบิน

ข้อมูล Portfolio ของอุตสาหกรรมสายการบิน มีลูกหนี้จำนวน 4 ราย ยอดคงค้างรวมภาระผูกพันรวม เท่ากับ 5,932.08 ลบ. (คิดเป็น 3.40% ต่อยอดคงค้างรวมภาระผูกพันของลูกหนี้ทั้งหมด) โดยปรากฏข้อมูล Watch List ระดับ High ณ สิ้นเดือน ก.ย. 2566 จำนวน 3 ราย และเป็น NPLS จำนวน 1 ราย ได้แก่

ลำดับ	ชื่อลูกค้า	Stage	Credit Rating	Watch List ณ ก.ย. 66	วงเงินสะสม (ลบ.)	ยอดคงค้างรวมภาระผูกพัน (ลบ.)
1.	บมจ. การบินกรุงเทพ <sup>/1</sup>	Stage1	C3	High	4,374.79	3,375.39
2.	บมจ. การบินไทย <sup>/1</sup>	Stage3	D	NPLs	1,500.00	1,500.00
3.	บจก. ไทยแอร์เอเชีย <sup>/1</sup>	Stage1 (สำรอง Stage 2)	C3	High	1,349.54	1,016.68
4.	บจก. ไทย เวียดนามแอร์ จอยท์ สต็อก <sup>/1</sup>	Stage2	C3	High	40.00	40.00
รวมทั้งหมด					7,264.33	5,932.08
% ต่อลูกหนี้ทั้งหมด					2.47%	3.40%

หมายเหตุ <sup>/1</sup> ลูกหนี้ที่ ธปท. ให้ติดตามอย่างใกล้ชิด

ลูกหนี้ที่ปรากฏ Watch List ระดับ High จำนวน 3 ราย และ ลูกหนี้ NPLs 1 ราย ได้แก่

รายชื่อ	Watch List (H-High, M-Medium, L-Low)	การติดตาม									
1) บมจ. การบินไทย (Stage 3)	NPLs	<ul style="list-style-type: none"> <li>- บริษัทฯ ได้รับอนุมัติแก้ไขแผนฟื้นฟูจากกลุ่มเจ้าหนี้ เมื่อวันที่ 1 ก.ย. 2565 และศาลพิจารณาทัดเทียมเห็นชอบการแก้ไขแผนดังกล่าวเมื่อวันที่ 20 ต.ค. 2565</li> <li>- เมื่อวันที่ 4 ม.ค. 2566 บริษัทฯ ชำระคืนภาระหนี้วงเงินกลุ่ม 1 (มีหลักประกัน) ก่อนกำหนดทั้งจำนวน (396.24 ลบ.) และไถ่ถอนเครื่องบินที่เป็นหลักประกันดังกล่าว</li> </ul>									
2) บมจ. การบินกรุงเทพ (Stage 1)	<table border="1"> <tr> <th colspan="3">High</th></tr> <tr> <th>พฤติกรรม การใช้ วงเงิน</th><th>งบ การเงิน</th><th>เชิง คุณภาพ</th></tr> <tr> <td>-</td><td>H</td><td>L</td></tr> </table>	High			พฤติกรรม การใช้ วงเงิน	งบ การเงิน	เชิง คุณภาพ	-	H	L	<ul style="list-style-type: none"> <li>- ผลการดำเนินงาน ปี 2565 บริษัทฯมีรายได้รวมเพิ่มขึ้นจาก 5,668 ลบ. เป็น 12,742 ลบ. โดยมีขาดทุนสุทธิลดลง จาก 8,599 ลบ. เป็น 2,125 ลบ. และ ส่วนของผู้ถือหุ้นเพิ่มขึ้นจาก 13,161 ลบ. เป็น 16,763 ลบ.</li> <li>- มาตรการช่วยเหลือ : ได้รับอนุมัติพักชำระเงินต้น ต.ค. 2563-มิ.ย.2564 และเริ่มชำระในเดือน ก.ค.2564 ดังนี้  <u>ครั้งที่ 1</u> อนุมัติพักชำระเงินต้นและดอกเบี้ยเงินกู้ระยะยาว ระยะเวลา 6 เดือน ตั้งแต่เดือน เม.ย.-ก.ย.2563  <u>ครั้งที่ 2</u> อนุมัติพักชำระเงินต้น ตั้งแต่เดือน ต.ค.2563 – มิ.ย.2564</li> <li>- แนวทางจัดการ : ที่ผ่านมามีการจัดหากระแสเงินสดเพิ่มเติม โดยได้รับอนุมัติวงเงินจากสถาบันการเงินเพื่อใช้หมุนเวียนในกิจการ นอกจากนี้ ผู้ถือหุ้นพร้อมให้การสนับสนุนทางการเงิน รวมทั้งบริษัทยังคงมีสินทรัพย์ที่ปลอดภาระผูกพัน และมีสภาพคล่อง อาทิเช่น หุ่น BDMS, BAFS เป็นต้น ซึ่งสามารถเพิ่มสภาพคล่องให้แก่บริษัทฯ ได้</li> <li>- ที่ประชุม กธ. มีมติอนุมัติวงเงินกู้ระยะยาว จำนวน 1,500 ลบ. เพื่อเสริมสภาพคล่อง หลักประกัน ได้แก่ เครื่องบิน จำนวน 4 ลำ (หลักประกันเดิมของ ธสน.) และจำนำหุ้น BDMS โดยมีเงื่อนไขให้ทยอยเบิกกู้ในปี 2565-2566 โดยมีเงื่อนไขให้เบิกเงินกู้เมื่อชำระคืนเงินกู้ระยะยาวเพื่อจัดหาเครื่องบินไม่น้อยกว่า 2 Tranche แล้วทั้งจำนวน และต่ออายุวงเงิน PND จำนวน 500 ลบ. ออกไปอีก 6 เดือน จาก ครบกำหนด 28 พ.ย. 2565 เป็น ครบกำหนด 28 พ.ค. 2566</li> <li>- บริษัทฯ ชำระคืนหนี้ก่อนกำหนด 3 วงเงิน (Tranche B/C/D) รวมเป็นจำนวนเงิน 1,263.67 ลบ. (เมื่อเดือน ธ.ค.2565, มี.ค. และ เม.ย. 2566) และไถ่ถอนเครื่องบินที่เป็นหลักประกันวงเงินดังกล่าว</li> <li>- บริษัทฯ ได้รับอนุมัติต่ออายุวงเงิน PND จำนวน 500.00 ลบ. ออกไปอีก 7 เดือน จากเดิมครบกำหนด 28 พ.ค. 2566 เป็น ครบกำหนด 31 ธ.ค. 2566 จากที่ประชุม กบ. เพื่อเสริมสภาพคล่อง</li> </ul>
High											
พฤติกรรม การใช้ วงเงิน	งบ การเงิน	เชิง คุณภาพ									
-	H	L									

รายชื่อ	Watch List (H-High, M-Medium, L-Low)	การติดตาม						
3) บจก. ไทยแอร์เอเชีย (Stage 1 กันสำรองเท่ากับ Stage 2)	High <table border="1"> <tr> <td>พฤติกรรม การใช้ วงเงิน</td><td>งบ การเงิน</td><td>เชิง คุณภาพ</td></tr> <tr> <td>-</td><td>H</td><td>M</td></tr> </table>	พฤติกรรม การใช้ วงเงิน	งบ การเงิน	เชิง คุณภาพ	-	H	M	<ul style="list-style-type: none"> <li>- ผลการใช้วงเงิน ที่ผ่านมามีผลการชำระคืนเงินต้นและดอกเบี้ยเป็นปกติ</li> <li>- ผลการดำเนินงาน ปี 2565 บริษัทมีรายได้เพิ่มขึ้นจาก 3,828 ลบ. เป็น 17,553 ลบ. โดยมีขาดทุนสุทธิลดลง จาก 11,785 ลบ. เป็น 8,185 ลบ. และ ส่วนของผู้ถือหุ้นยังคงติดลบ 12,904 ลบ.</li> <li>- มาตรการช่วยเหลือ : ได้รับอนุมัติพักชำระเงินต้น พ.ค.-พ.ย.2564 และปรับลด เงินงวดผ่อนชำระ ดังนี้ <ul style="list-style-type: none"> <li>ครั้งที่ 1 อนุมัติพักชำระเงินต้นและดอกเบี้ยเงินกู้ระยะยาว ระยะเวลา 6 เดือน ตั้งแต่เดือน เม.ย.-ก.ย.2563</li> <li>ครั้งที่ 2 อนุมัติปรับลดสัดส่วนการผ่อนชำระต่องวดตั้งแต่เดือน ต.ค.2563 เป็นต้นไป โดยคงระยะเวลาการผ่อนชำระเดิม</li> <li>ครั้งที่ 3 อนุมัติพักชำระเงินต้น ในงวดเดือน พ.ค. – พ.ย. 2564 โดยให้นำไป ชำระคืนในงวดสุดท้าย และลดสัดส่วนการผ่อนชำระของงวดที่เหลือ</li> </ul> </li> <li>- แนวทางจัดการ ณ สิ้นเดือน ม.ค. 2565 บริษัทฯดำเนินการจัดหากระแสเงินสดเพิ่มเติมเรียบร้อยแล้ว ได้แก่ การ Sales &amp; Lease Back เครื่องบิน ทั้ง 7 ลำ และการออกหุ้นเพิ่มทุน <p>อย่างไรก็ตาม ในช่วงเดือน เม.ย.-พ.ค. 2565 บริษัทมีการชำระคืนหนี้หุ้นกู้ โดยใช้กระแสเงินสดภายในกิจการทำให้กระแสเงินสดลดลง บริษัทฯ จึงอยู่ระหว่างเจรจาขอพักชำระหนี้, กู้ยืมเงินเพิ่มเติม รวมทั้งออกหุ้นกู้เพิ่ม เพื่อเพิ่มสภาพคล่อง ทั้งนี้ ที่ประชุมคณะกรรมการสินเชื่อ เมื่อวันที่ 28 มิ.ย.2565 มีมติ อนุมัติให้พักชำระเงินต้นงวดเดือน ก.ค.- ธ.ค. 2565 เรียบร้อยแล้ว และระบับวงเงินหมุนเวียนทั้งจำนวน (วงเงิน FX Forward และ วงเงิน Exclusive P/N)</p> </li> <li>- บริษัทฯ ได้รับอนุมัติจาก CC เมื่อ 11 พ.ค. 2566 ให้ยกเลิกวงเงินสินเชื่อเพื่อ ส่งเสริมการจ้างงานระยะที่ 2 (SS3) จำนวนเงิน 19.99 ลบ. และไถ่ถอน หลักประกัน คงเหลือภาระหนี้ทั้งหมด 1,147.28 ลบ.</li> <li>- ธสน. จัดชั้นอยู่ใน Stage 1 และได้กันสำรอง เท่ากับ Stage 2 (เนื่องจาก ผลการดำเนินงานด้อยลงตั้งแต่ปี 2563 ส่วนของผู้ถือหุ้นติดลบ และปี 2565 ผลการดำเนินงานมีแนวโน้มด้อยลง ธนาकरจึง Overlay สำรองอย่าง ลูกหนี้ Stage 2 ตามหลักความระมัดระวัง)</li> <li>- ผลการใช้วงเงิน ที่ผ่านมามีผลการชำระคืนเงินต้นและดอกเบี้ยได้ตามเงื่อนไข</li> </ul>
พฤติกรรม การใช้ วงเงิน	งบ การเงิน	เชิง คุณภาพ						
-	H	M						
4) บจก. ไทย เวียดนาม แอร์ จอยท์ สต็อค (Stage 2)	High <table border="1"> <tr> <td>พฤติกรรม การใช้ วงเงิน</td><td>งบ การเงิน</td><td>เชิง คุณภาพ</td></tr> <tr> <td>-</td><td>H</td><td>H</td></tr> </table>	พฤติกรรม การใช้ วงเงิน	งบ การเงิน	เชิง คุณภาพ	-	H	H	<ul style="list-style-type: none"> <li>- ผลการดำเนินงาน บริษัทฯ มีผลประกอบการขาดทุน และมีส่วนของผู้ถือหุ้น ติดลบ</li> <li>- ปัจจุบันบริษัทฯ เริ่มกลับมาทำการบินเพิ่มขึ้น ทำให้มีกระแสเงินสดจากการดำเนินงานมากขึ้น</li> <li>- ผลการใช้วงเงิน ที่ผ่านมามีผลการชำระคืนเงินต้นและดอกเบี้ยได้ตามเงื่อนไข</li> <li>- นิติบุคคลคู่ประกัน ได้แก่ บจก. เอเชีย โกลด์ โฮลดิ้งส์</li> </ul>
พฤติกรรม การใช้ วงเงิน	งบ การเงิน	เชิง คุณภาพ						
-	H	H						

อย่างไรก็ตาม ฝ่ายงานด้านการตลาดได้มีการติดตามสถานะ และผลการดำเนินงานของลูกค้าในอุตสาหกรรมสายการบินอย่างใกล้ชิด

#### ○ ข้อมูลลูกหนี้ด้านสินเชื่อของลูกค้าในประเทศ สปป. ลาว

เมื่อพิจารณาข้อมูล Portfolio ลูกหนี้สินเชื่อโครงการระหว่างประเทศ ที่อยู่ในประเทศ สปป. ลาว พบว่า

อุตสาหกรรม	จำนวน ราย	ยอดคงค้างรวมภาระ ผูกพัน (ล้านบาท)	% ยอดคงค้างรวมฯทั้งหมด ของ สปป.ลาว	% ยอดคงค้างรวมฯ ทั้งหมดของ Portfolio
1. โรงไฟฟ้า (ส่วนใหญ่เป็นโรงไฟฟ้าพลังน้ำ)	12	23,849.99	92.45%	13.68%
1) ขายไฟฟ้าให้กับ EGAT	8	20,565.62	86.23%	11.80%
1.1) Project Finance	6	19,699.77	95.79%	11.30%
			ของขายไฟฟ้าให้กับ EGAT	
1.2) Equity Finance ให้กับ MOFL	1	865.85	4.21%	0.50%



อุตสาหกรรม	จำนวน ราย	ยอดคงค้างรวมภาระ ผูกพัน (ล้านบาท)	% ยอดคงค้างรวมภาระ ของ สป.ลาว	% ยอดคงค้างรวม ทั้งหมดของ Portfolio
			ของขายไฟฟ้าให้กับ EGAT	
2) ขายไฟฟ้าให้กับ EDL	2	1,084.26	4.55%	0.62%
2.1) มี Thai Sponsor Support / นิติบุคคล ประกันที่มีฐานะทางการเงินที่แข็งแกร่ง	1	361.52	33.34%	0.21%
2.2) ไม่มี Thai Sponsor Support	1	722.74	26.98%	0.41%
3) ขายไฟฟ้าให้กับ EVN	2	2,200.12	9.22%	1.26%
2. การก่อสร้างถนน NEDA	1	1,397.61	5.42%	0.80%
3. อื่นๆ เช่น ธุรกิจการค้า การขนส่ง เป็นต้น	5	549.23	2.13%	0.32%
<b>รวม</b>	<b>18</b>	<b>25,796.83</b>	<b>100.00%</b>	<b>14.80%</b>

ณ สิ้นเดือน ก.ย.2566 มีลูกหนี้สินเชื่อ จำนวน 18 ราย วงเงินสะสมรวม 28,966.11 ล้านบาท และมียอดคงค้างรวมภาระผูกพัน 25,796.83 ล้านบาท หรือคิดเป็น 14.80% ของยอดคงค้างรวมภาระฯ ของลูกหนี้ทั้งหมด ส่วนใหญ่เป็นการให้สินเชื่อให้กับโครงการโรงไฟฟ้าในประเทศ สป.ลาว และดำเนินการเชิงพาณิชย์ (COD) เรียบร้อยแล้ว และเมื่อพิจารณาจากผู้ซื้อไฟฟ้า พบว่า มีจำนวน 8 ราย ที่ขายไฟฟ้าให้ EGAT ซึ่งเปรียบเสมือนโอนความเสี่ยงด้านเครดิตมาอยู่ที่ประเทศไทย ยอดคงค้างรวมภาระผูกพัน เท่ากับ 20,565.62 ล้านบาท หรือคิดเป็น 11.80% ของยอดคงค้างรวมภาระฯ ของลูกหนี้ทั้งหมด โดยมี 2 ราย ที่ขายไฟฟ้าให้ EDL 100% ยอดคงค้างรวมภาระผูกพัน เท่ากับ 1,084.26 ล้านบาท หรือคิดเป็น 0.62% ของยอดคงค้างรวมภาระฯ ของลูกหนี้ทั้งหมด ส่วนใหญ่มี Thai Sponsor Support / นิติบุคคลค้ำประกันที่มีฐานะทางการเงินที่แข็งแกร่ง โดยมีเพียง 1 ราย ที่ไม่มี Thai Sponsor Support ได้แก่ NAM LIK 1 POWER COMPANY LIMITED ยอดคงค้างรวมภาระผูกพัน 722.74 ล้านบาท คิดเป็น 0.41% ของยอดคงค้างรวมฯ ทั้งหมด โดยมีรายละเอียดดังนี้

- 1) **ลูกหนี้ที่ขายไฟฟ้าให้กับ EGAT** (สัดส่วนอยู่ที่ 80% - 95%) จำนวน 8 ราย ยอดคงค้างรวมภาระผูกพัน เท่ากับ 20,565.62 ล้านบาท แบ่งออกเป็น
  - 1.1) การให้สินเชื่อโครงการ (Project Finance) จำนวน 7 ราย ยอดคงค้างรวมฯ เท่ากับ 19,623.05 ล้านบาท ซึ่งดำเนินการเชิงพาณิชย์ (COD) เรียบร้อยแล้ว
  - 1.2) การให้สินเชื่อในรูปแบบเงินลงทุน (Equity Finance) จำนวน 1 ราย ได้แก่ MINISTRY OF FINANCE OF LAO PDR เพื่อใช้ในการลงทุนของโครงการเขื่อนและโรงไฟฟ้าพลังน้ำ น้ำจิม 2 และ น้ำเจียบ ยอดคงค้างรวมฯ 865.85 ล้านบาท เนื่องจากภาระหนี้ต่างประเทศ ของ สป.ลาว ที่มีแนวโน้มปรับตัวสูงขึ้น ซึ่งอาจกระทบต่อสภาพคล่องของรัฐบาล รวมทั้งการถูกปรับลดอันดับเครดิตจากบริษัทจัดอันดับเครดิตต่างๆ ธสน.จึงได้บันทึก Watch List ของ MOFL เป็นระดับ High และได้มีการติดตามสถานะทางการเงินของสป.ลาว และการชำระคืนภาระเงินกู้ที่มีกับ ธสน. อย่างใกล้ชิด รวมทั้งได้มีการติดต่อลูกค้าในทุกไตรมาส ที่ผ่านมาชำระได้ตามปกติ และสามารถสำรองเงินในบัญชี DSRA ได้ตามเงื่อนไข ล่าสุดสามารถชำระเงินต้นในเดือน ส.ค.2566 ได้ครบถ้วนเรียบร้อยแล้ว
- 2) **ลูกหนี้ที่ขายไฟฟ้าให้กับ EDL 100%** จำนวน 2 ราย ยอดคงค้างรวมฯ เท่ากับ 1,084.26 ล้านบาท แบ่งเป็น
  - 2.1) มี 1 รายที่มี Thai Sponsor Support / นิติบุคคลค้ำประกันที่มีฐานะทางการเงินที่แข็งแกร่ง ได้แก่ XENAMNOY AND XEKATAM HYDROPOWER CO.,LTD. (Sponsor Support ได้แก่ บี.กริม เพาเวอร์ : BGP)
  - 2.2) มี 1 ราย ที่ไม่มี Thai Sponsor Support ได้แก่ NAM LIK 1 POWER COMPANY LIMITED ยอดคงค้างรวม 722.74 ล้านบาท ซึ่งผู้ดูแลลูกค้ามีการติดตามความคืบหน้าของการแก้ไขปัญหาอย่างใกล้ชิด เนื่องจากยังไม่ได้ข้อสรุปการแก้ไขสัญญา PPA และการขยายระยะเวลาการชำระหนี้งวดแรก ธนาคารจึงพิจารณาจัดชั้นลูกหนี้ Stage 3 ในเดือน เม.ย.2566 โดยมีการ Overlay สำรอง 100%
- 3) **ลูกหนี้ที่ขายไฟฟ้าให้กับ EVN** จำนวน 2 ราย ยอดคงค้างรวมฯ เท่ากับ 2,200.12 ล้านบาท ได้แก่ 1) MONSOON WIND POWER COMPANY LIMITED และ 2) บจก. บีซีพีจี อินโดไชน่า (นิติบุคคลค้ำประกัน ได้แก่ บมจ. บีซีพีจี)

ลำดับ	ชื่อลูกค้า	Stage	Credit Rating	Watch List ณ ก.ย. 66	วงเงินสะสม (ลบ.)	ยอดคงค้างรวม ภาระผูกพัน (ลบ.)
<b>1) โครงการที่ขายไฟฟ้าให้กับ EGAT</b>						
1	XE-PIAN XE-NAMNOY POWER COMPANY LIMITED	Stage1 <sup>2</sup>	B2	-	5,311.36	5,316.01
2	โซยะบุรี พาวเวอร์	Stage1	B3	-	4,801.19	4,803.62
3	HONGSA POWER COMPANY LIMITED	Stage1	B3	-	3,840.32	3,846.46

ลำดับ	ชื่อลูกค้า	Stage	Credit Rating	Watch List ณ ก.ย. 66	วงเงินสะสม (ลบ.)	ยอดคงค้างรวม ภาระผูกพัน (ลบ.)
4	NAM THEUN 1 POWER CO., LTD	Stage1	-	Medium	3,594.22	3,578.32
5	NAM NGIEP 1 POWER COMPANY LIMITED	Stage1	B2	-	1,679.43	1,679.62
6	MINISTRY OF FINANCE OF LAO PDR <sup>/1</sup>	Stage2	B2	High	978.67	865.85
7	THEUN-HINBOUN POWER COMPANY LIMITED	Stage1	A	-	398.70	399.02
8.	หลวงพระบาง พาวเวอร์	Stage1	B2	-	778.00	76.72
<b>2) โครงการที่ขายไฟฟ้าให้กับ EDL</b>						
1	NAM LIK 1 POWER COMPANY LIMITED <sup>/1</sup>	Stage3	D	NPL	-	722.74
2	XENAMNOY AND XEKATAM HYDROPOWER CO.,LTD.	Stage1	B2	Medium	360.94	361.52
<b>3) โครงการที่ขายไฟฟ้าให้กับ EVN</b>						
1	บีซีพีจี อินโดไชน่า	Stage1	B3	Low	1,591.95	1,594.49
2	MONSOON WIND POWER COMPANY LIMITED	Stage1	-	-	2,190.00	605.02

หมายเหตุ <sup>/1</sup> ลูกหนี้ที่ สปท. ให้ติดตามอย่างใกล้ชิด

<sup>/2</sup> ข้อมูลเพิ่มเติม : ที่ประชุมคณะกรรมการแก้ไขหนี้ เมื่อวันที่ 29 พ.ย.2564 มีมติอนุมัติปรับการจัดชั้นลูกหนี้ราย Xe-Pian Xe-Namnoy Power Company จาก Stage 2 เป็น Stage 1 และให้คงการ Overlay การกันสำรองไว้ตามเดิม ทั้งนี้ หากลูกหนี้มีการ Resume Drawdown แล้ว ให้นำเรื่องกลับมาพิจารณาการกันเงินสำรองอีกครั้งหนึ่ง

ลูกหนี้ที่ปรากฏ Watch List ระดับ High จำนวน 2 ราย ระดับ Medium จำนวน 3 ราย และ NPLs จำนวน 1 ราย ได้แก่

รายชื่อ	Watch List (H-High, M-Medium, L-Low)	การติดตาม						
1) NAM LIK 1 POWER CO., LTD (Stage 3 กันสำรองเท่ากับ 100%)	NPLs	<ul style="list-style-type: none"> <li>- โครงการขายไฟฟ้าให้กับ EDL 100% โดยอยู่ระหว่างเจรจาแก้ไขเงื่อนไขภายใต้สัญญาซื้อขายไฟฟ้ากับ EDL</li> <li>- ผลการใช้วงเงิน NLPC1 วงเงิน NLPC1 ได้รับอนุมัติเลื่อนการชำระคืนเงินต้นงวดแรก มาแล้ว 6 ครั้ง (ตั้งแต่ ส.ค.2563 -&gt; ก.พ.2564 -&gt; ส.ค.2564 -&gt; ก.พ.2565 -&gt; ส.ค.2565 -&gt; ก.พ.2566 -&gt; ส.ค.2566) โดยมีระยะเวลาเงินกู้คงเดิม เพื่อรอผลสรุปการแก้ไขสัญญา PPA ทั้งนี้ กำหนดให้บริษัทฯ แจ้งความคืบหน้าของการแก้ไขปัญหาและการแก้ไขสัญญาซื้อขายไฟฟ้ากับ EDL เป็นลายลักษณ์อักษรให้แก่กลุ่มเจ้าหนี้เป็นรายเดือนหรือตามที่กลุ่มเจ้าหนี้กำหนด โดยฝ่าย กส.5 ติดตามแนวทางแก้ไข ปัญหา และความสามารถในการชำระหนี้อย่างใกล้ชิด</li> <li>- ที่ผ่านมามีบริษัทมีผลการชำระดอกเบี้ยเป็นปกติ</li> <li>- ผลการเจรจาวันที่ 25 เม.ย. 2566 ยังไม่สามารถตกลงร่วมกับ EDL ดังนั้น เนื่องจากยังไม่ได้ข้อสรุปการแก้ไขสัญญา PPA และการขยายระยะเวลาการชำระหนี้งวดแรก ธนาคารจึงพิจารณาจัดชั้นลูกหนี้ Stage 3 ในเดือน เม.ย.2566</li> <li>- ที่ประชุม กบ. เมื่อวันที่ 15 ส.ค. 2566 อนุมัติเลื่อนการชำระคืนเงินต้นงวดเดือน ส.ค. 2566 ออกไปเป็นชำระรวมกับงวดเดือน ก.พ.2567 โดยมีระยะเวลาเงินกู้คงเดิม รวมถึงรับทราบแนวทางการเจรจาปรับโครงสร้างหนี้และปรับเปลี่ยนเงื่อนไขเงินกู้ภายใต้ Syndicated Loan</li> <li>- ทั้งนี้ บริษัทฯ จะชำระดอกเบี้ยงวดต่อไปเดือน พ.ย. 2566</li> </ul>						
2) MINISTRY OF FINANCE OF LAO PDR (Stage 2)	<div>High</div> <table> <tr> <td>พฤติกรรมการใช้วงเงิน</td><td>งบการเงิน</td><td>เชิงคุณภาพ</td></tr> <tr> <td>-</td><td>-</td><td>H</td></tr> </table>	พฤติกรรมการใช้วงเงิน	งบการเงิน	เชิงคุณภาพ	-	-	H	<ul style="list-style-type: none"> <li>- เนื่องจากภาระหนี้ต่างประเทศ ของ สปป.ลาว ที่มีแนวโน้มปรับตัวสูงขึ้น ซึ่งอาจกระทบต่อสภาพคล่องของรัฐบาล รวมทั้งการถูกปรับลดอันดับเครดิตจากบริษัทจัดอันดับเครดิตต่างๆ ธสน.จึงได้บันทึก Watch List ของ MOFL เป็นระดับ High และได้มีการติดตามสถานะทางการเงินของสปป.ลาว และการชำระคืนภาระเงินกู้ที่มีกับ ธสน. อย่างใกล้ชิด รวมทั้งได้มีการติดต่อกู้ค้าในทุกไตรมาส</li> <li>- ผลการใช้วงเงิน ที่ผ่านมาชำระหนี้ได้ตามเงื่อนไขที่กำหนด (ชำระเงินต้นปีละ 2 ครั้ง ทุกเดือน ก.พ. และ ส.ค.) และสามารถสำรองเงินในบัญชี DSRA ได้ตามเงื่อนไข ล่าสุดสามารถชำระเงินต้นในเดือน ส.ค.2566 ได้ครบถ้วนเรียบร้อยแล้ว</li> </ul>
พฤติกรรมการใช้วงเงิน	งบการเงิน	เชิงคุณภาพ						
-	-	H						

รายชื่อ	Watch List (H-High, M-Medium, L-Low)	การติดตาม						
3) บจก.ช่างพินิจ เอ็นจิเนียริง (Stage 1)	High <table border="1"> <tr> <td>พฤติกรรม การใช้ วงเงิน</td><td>งบ การเงิน</td><td>เชิง คุณภาพ</td></tr> <tr> <td>H</td><td>-</td><td>-</td></tr> </table>	พฤติกรรม การใช้ วงเงิน	งบ การเงิน	เชิง คุณภาพ	H	-	-	<ul style="list-style-type: none"> <li>- ดำเนินธุรกิจรับเหมาเปิดหน้าดินในอุตสาหกรรมเหมืองแร่</li> <li>- บริษัทฯประสบปัญหาขาดสภาพคล่อง เนื่องจากบริษัทฯ ดำเนินงานล่าช้า ทำให้ได้รับเงินค่าจ้างล่าช้า</li> <li>- ผลการใช้วงเงิน เนื่องจาก ณ สิ้นเดือน ก.ย. 2566 ปรากฏ Overdue มากกว่า 30 วัน (34 วัน) จำนวน 3.0 ล้านบาท ซึ่งปัจจุบันชำระได้เรียบร้อยแล้ว อย่างไรก็ตามในเดือน ต.ค. 2566 ปรากฏยอดค้างชำระ จำนวน 6 วัน จำนวน 2.0 ล้านบาท ผู้ดูแลลูกค้าอยู่ระหว่างติดตามการชำระหนี้</li> </ul>
พฤติกรรม การใช้ วงเงิน	งบ การเงิน	เชิง คุณภาพ						
H	-	-						
4) NAM THEUN 1 POWER CO., LTD (Stage 1)	Medium <table border="1"> <tr> <td>พฤติกรรม การใช้ วงเงิน</td><td>งบ การเงิน</td><td>เชิง คุณภาพ</td></tr> <tr> <td>-</td><td>-</td><td>M</td></tr> </table>	พฤติกรรม การใช้ วงเงิน	งบ การเงิน	เชิง คุณภาพ	-	-	M	<ul style="list-style-type: none"> <li>- เดิมโครงการไม่สามารถ COD ได้ตามแผนที่กำหนด (เดือน พ.ค. 2565) เนื่องจากโครงการไม่สามารถดำเนินการทดสอบตามเงื่อนไข EGAT PPA ทำให้กำหนดการ COD เลื่อนออกไปเป็นภายในเดือน ส.ค. 2565 ทั้งนี้ กลุ่มเจ้าหนี้ยังมี Sponsor Support รองรับ Project Costs Overrun ปัจจุบันโครงการดำเนินการทดสอบให้เป็นไปตามเงื่อนไข EGAT PPA เรียบร้อยแล้ว และสามารถ COD ได้เมื่อ 12 ส.ค. 2565 และชำระคืนเงินกู้งวดแรกในวันที่ 31 ต.ค. 2565 โดยแหล่งชำระคืนเงินกู้จะมาจากรายได้จากการขายไฟฟ้าให้กับ EGAT ซึ่ง NT1 ประมาณการรายได้หลังหักค่าใช้จ่าย ประมาณ 10.32 MUSD</li> <li>- จากเหตุการณ์น้ำที่รั่วซึมเกิดขึ้นบริเวณชั้นหินด้านข้างตัวเขื่อน ซึ่ง LTA พิจารณาแล้วเห็นว่าการรั่วซึมดังกล่าวไม่ส่งผลกระทบต่อโครงสร้างและความปลอดภัยของเขื่อน โดยบริษัทฯ ดำเนินการแก้ไขปัญหาน้ำที่รั่วซึมเรียบร้อยแล้ว อย่างไรก็ตาม จากเหตุการณ์ดังกล่าวส่งผลกระทบต่อกระแสเงินสดของโครงการ อยู่ระหว่างเจรจากับกลุ่มเจ้าหนี้และ Sponsors เพื่อหาแนวทางในการบริหารจัดการสภาพคล่องของโครงการ</li> <li>- ผลการใช้วงเงิน เดือน เม.ย. 2566 สามารถชำระเงินต้นได้ตามเงื่อนไขที่กำหนด ล่าสุด เดือน ต.ค. 2566 สามารถชำระเงินต้นได้ตามเงื่อนไขที่กำหนด โดยลูกค้าแจ้งว่าแหล่งเงินที่นำมาชำระเป็นรายได้ของ NT1 ชำระงวดถัดไปเดือน เม.ย. 2567</li> <li>- Sponsors Support (EGCO, PSG, CSE และ EdL Gen) มีฐานะทางการเงินที่แข็งแกร่ง สามารถให้การ Support โครงการได้</li> </ul>
พฤติกรรม การใช้ วงเงิน	งบ การเงิน	เชิง คุณภาพ						
-	-	M						
5) XENAMNOY AND XEKATAM HYDROPOWER CO.,LTD. (Stage 1)	Medium <table border="1"> <tr> <td>พฤติกรรม การใช้ วงเงิน</td><td>งบ การเงิน</td><td>เชิง คุณภาพ</td></tr> <tr> <td>-</td><td>-</td><td>M</td></tr> </table>	พฤติกรรม การใช้ วงเงิน	งบ การเงิน	เชิง คุณภาพ	-	-	M	<ul style="list-style-type: none"> <li>- โครงการขายไฟให้ EDL 100%</li> <li>- ผลการใช้วงเงิน ที่ผ่านมายังสามารถชำระเงินกู้และดอกเบี้ยได้เป็นปกติ</li> <li>- Sponsor Support กลุ่มป.กริม. พาวเวอร์ ในฐานะ Sponsor หลักของโครงการให้การสนับสนุนโครงการด้วยดีมาโดยตลอด และมีฐานะทางการเงินที่แข็งแกร่ง</li> </ul>
พฤติกรรม การใช้ วงเงิน	งบ การเงิน	เชิง คุณภาพ						
-	-	M						
6) CKL CO.,LTD. (Stage 1)	Medium <table border="1"> <tr> <td>พฤติกรรม การใช้ วงเงิน</td><td>งบ การเงิน</td><td>เชิง คุณภาพ</td></tr> <tr> <td>-</td><td>M</td><td>-</td></tr> </table>	พฤติกรรม การใช้ วงเงิน	งบ การเงิน	เชิง คุณภาพ	-	M	-	<ul style="list-style-type: none"> <li>- ปี 2564 มีรายได้จากการขาย 1,792 ลบ. เพิ่มขึ้นจากปีก่อนหน้า 34.81% มีกำไรสุทธิ 3.01 ลบ. และมีส่วนของผู้ถือหุ้น 32.42 ลบ. มี Current Ratio 0.61 เท่า และ D/E Ratio 17.51 เท่า และมี EBITDA 54.96 ลบ. เพียงพอชำระดอกเบี้ยจ่าย และส่วนเงินกู้ยืมระยะยาวที่ครบกำหนดชำระใน 1 ปี</li> <li>- ปี 2565 ประมาณการรายได้ 3,092 ลบ. และมีกำไรสุทธิ และประมาณการ D/E Ratio เท่ากับ 5.88 เท่า เนื่องจากภาระหนี้จะลดลง</li> <li>- ที่ผ่านมาชำระเป็นปกติ</li> </ul>
พฤติกรรม การใช้ วงเงิน	งบ การเงิน	เชิง คุณภาพ						
-	M	-						

○ ข้อมูลลูกหนี้ด้านสินเชื่อของลูกหนี้ในประเทศเมียนมา

ข้อมูลลูกค้าด้านสินเชื่อในประเทศเมียนมา ณ สิ้นเดือน ก.ย. 2566 มีจำนวน 6 ราย วงเงินสะสมรวม 1,682.26 ล้านบาท และมียอดคงค้างรวมภาระผูกพัน 1,341.50 ล้านบาทหรือคิดเป็น 0.77% ของยอดคงค้างรวมภาระฯ ของลูกหนี้ทั้งหมด รายละเอียดดังนี้

ลำดับ	ชื่อลูกค้า	อุตสาหกรรม	Stage	Credit Rating	Watch List ณ ก.ย. 66	วงเงินสะสม (ลบ.)	ยอดคงค้างรวมภาระผูกพัน (ลบ.)
1.	TOYO THAI POWER MYANMAR COMPANY LIMITED	โรงไฟฟ้า พลังงานก๊าซธรรมชาติ	Stage1	B2	Medium	584.00	584.93
2.	SCI METAL TECH ( MYANMAR) COMPANY LIMITED <sup>/1</sup>	อุปกรณ์การเดินสายไฟฟ้า	Stage3 <sup>/2</sup>	D	-	-	393.91

ลำดับ	ชื่อลูกค้า	อุตสาหกรรม	Stage	Credit Rating	Watch List ณ ก.ย. 66	วงเงินสะสม (ลบ.)	ยอดคงค้างรวม ภาระผูกพัน (ลบ.)
3.	MYANMAR SUTech CO.,LTD. <sup>/1</sup>	อุตสาหกรรมกรรมการเกษตร (น้ำตาล)	Stage1	B4	Medium	319.38	319.89
4.	บมจ. ธนบุรี เฮลท์แคร์ กรุ๊ป	โรงพยาบาล	Stage1	B2	-	25.00	25.00
5.	NCX MYANMAR COMPANY LIMITED	ขายรถจักรยานยนต์	Stage1	B3	Medium	365.00	17.77
6.	สำนักงานความร่วมมือพัฒนาเศรษฐกิจกับประเทศเพื่อนบ้าน	ระบบน้ำประปาและระบบบริหารจัดการขยะ	Stage1	-	-	388.89	-
รวมทั้งหมด						1,682.26	1,341.50
% ต่อลูกหนี้ทั้งหมด						0.57%	0.77%

หมายเหตุ <sup>/1</sup> ลูกหนี้ที่ ธพท. ให้ติดตามอย่างใกล้ชิด

<sup>/2</sup> จัดชั้นเป็น NPLs ในเดือน ก.ค.66 เนื่องจากได้รับผลกระทบจาก COVID และความไม่แน่นอนทางการเมือง จึงปิดดำเนินการชั่วคราวมาตั้งแต่ปี 2564

ลูกหนี้ที่ปรากฏ Watch List ระดับ Medium จำนวน 3 ราย และ NPL 1 ราย ได้แก่

รายชื่อ	Watch List (H-High, M-Medium, L-Low)	การติดตาม						
1) SCI METAL TECH(MYANMAR) COMPANY LIMITED (Stage 3 ณ เดือน ก.ค. 2566)	NPLs	<ul style="list-style-type: none"> <li>- ผลการดำเนินงาน บริษัทฯ ได้รับผลกระทบจากสถานการณ์ COVID และความไม่แน่นอนทางการเมือง ต้องปิดโรงงานชั่วคราว</li> <li>- มาตรการช่วยเหลือ : ได้รับอนุมัติพักชำระคืนดอกเบี้ยตั้งแต่ ก.ย. 2564 - มิ.ย. 2565 และพักชำระเงินต้นถึง ธ.ค. 2565 รวมทั้งปรับงวดชำระเงินต้นในปี 2566 (4 งวด) โดยจะเริ่มชำระดอกเบี้ยในเดือน ก.ย.2565 และเงินต้นในเดือน มี.ค.2566</li> <li>- ผลกระทบจากสถานการณ์ที่ CBM สั่งให้บริษัทและผู้กู้ชะลอ/ระงับการชำระดอกเบี้ยและเงินต้นของเงินกู้ต่างประเทศต่างๆ ผู้ดูแลลูกค้าแจ้งว่า ลูกค้าได้รับผลกระทบ ซึ่งปัจจุบันผู้ดูแลลูกค้า ได้หารือร่วมกับ SCI Myanmar และ SCI ในฐานะนิติบุคคลค้าประกัน โดยที่ประชุมคณะกรรมการแก้ไขหนี้เมื่อวันที่ 7 ก.ย. 2565 มีมติอนุมัติเปลี่ยนแปลงงวดการชำระคืนเงินต้นและดอกเบี้ย โดยให้พักชำระดอกเบี้ยเดือน ก.ย. 2565 - ก.ย. 2566 ครอบคลุมชำระดอกเบี้ยอีกครั้งในเดือน ธ.ค. 2566 และปรับลดงวดการผ่อนชำระคืนเงินต้นในเดือน มี.ค. 2566 - มี.ค. 2567 และชำระคืนเงินกู้ทั้งหมดจำนวนในเดือน มิ.ย. 2567</li> <li>- ล่าสุดลูกหนี้ได้ชำระเงินกู้ล่วงหน้าจำนวน 3 งวด เดือน มี.ค.2566 มิ.ย.2566 และ ก.ย.2566</li> <li>- นิติบุคคลค้าประกัน ได้แก่ บมจ.เอสซีไอ อิเล็คทริก</li> <li>- ธนาคารจัดชั้นเป็น NPLs ในเดือน ก.ค.2566 ตามความเห็นของ ธพท. เนื่องจากบริษัทปิดดำเนินการชั่วคราวมาตั้งแต่ปี 2564</li> </ul>						
2) MYANMAR SUTech CO.,LTD. (Stage 1)	Medium <table border="1"> <tr> <td>พฤติกรรมการใช้วงเงิน</td><td>งบการเงิน</td><td>เชิงคุณภาพ</td></tr> <tr> <td>-</td><td>-</td><td>M</td></tr> </table>	พฤติกรรมการใช้วงเงิน	งบการเงิน	เชิงคุณภาพ	-	-	M	<ul style="list-style-type: none"> <li>- ผลการดำเนินงาน งบการเงิน ของ MSC ในช่วงระหว่างเดือน ต.ค. 2563 - ก.ย. 2564 MSC มีรายได้จากการจำหน่ายน้ำตาลลดลงจากปีก่อนหน้า เนื่องจากปริมาณอ้อยเข้าหีบลดลง แต่ราคาน้ำตาลในเมียนมาเพิ่มขึ้น ประกอบกับบริษัทสามารถควบคุมค่าใช้จ่ายได้ดี ส่งผลให้บริษัทกลับมามีกำไรสุทธิ 0.01 MUSD และมี EBITDA เพียงพอชำระภาระหนี้กับ ธสน.</li> <li>- มาตรการช่วยเหลือ : ได้รับอนุมัติพักชำระเงินต้นงวดเดือน ต.ค. 2563 ทั้งนี้ สถานการณ์แพร่ระบาด COVID - 19 ยังไม่คลี่คลาย และ ได้รับผลกระทบจากสถานการณ์ทางการเมืองในเมียนมา บริษัทฯ ได้รับอนุมัติพักชำระหนี้เงินต้นงวดเดือน เม.ย. และ ต.ค. 2564 และ เม.ย. 2565 จะเริ่มกลับมาชำระ ต.ค.2565</li> <li>- ผลการใช้วงเงิน ในส่วนของดอกเบี้ยยังสามารถชำระได้ตามปกติ</li> <li>- ธสน. จะมีการพิจารณาช่วยเหลือเพิ่มเติมตามสถานการณ์และความเหมาะสมอีกครั้ง ตามความสามารถในการชำระหนี้ของโครงการหลังจากครบกำหนดพักชำระหนี้</li> <li>- ผลกระทบจากสถานการณ์ที่ CBM สั่งให้บริษัทและผู้กู้ชะลอ/ระงับการชำระดอกเบี้ยและเงินต้นของเงินกู้ต่างประเทศต่างๆ ผู้ดูแลลูกค้าแจ้งว่า ลูกค้าได้รับผลกระทบ โดยบริษัทฯ ไม่สามารถโอนเงินเพื่อชำระคืนเงินกู้งวดเดือนตุลาคม</li> </ul>
พฤติกรรมการใช้วงเงิน	งบการเงิน	เชิงคุณภาพ						
-	-	M						

รายชื่อ	Watch List (H-High, M-Medium, L-Low)	การติดตาม						
		<p>2565 ได้ ลูกค้าขอให้ ธสน. ประสานกับกระทรวงการต่างประเทศเพื่อช่วยเหลือ ซึ่งต่อมาหน่วยงานราชการของเมียนมาได้อนุมัติให้บริษัทฯ สามารถโอนเงินออกนอกประเทศได้ เพื่อชำระคินดอกเบี้ยเงินกู้ที่มีกับ ธสน. เรียบร้อยแล้ว</p> <ul style="list-style-type: none"> <li>- ดังนั้น เพื่อเป็นการช่วยเหลือบริษัทฯ ซึ่งปัจจุบันยังไม่สามารถโอนเงินออกจากเมียนมาเพื่อนำมาชำระภาระเงินต้นที่มีกับ ธสน. ได้ ดังนั้น ที่ประชุมคณะกรรมการพิจารณาสินเชื่อ เมื่อวันที่ 27 ก.ย. 2565 มีมติอนุมัติการพักชำระเงินต้นของบริษัทฯ ในงวดเดือน ต.ค. 2565 และ เม.ย. 2566 โดยให้เงินต้นที่พักชำระดังกล่าวนำไปชำระพร้อมกันในช่วงสุดท้าย</li> <li>- ที่ผ่านมา ธสน. ได้มีการติดตามสถานการณ์ในเมียนมาอย่างใกล้ชิดร่วมกับทาง Representative Office ที่เมียนมา รวมถึงการติดต่อลูกค้าตามเกณฑ์ลูกหนี้ที่มีความเสี่ยงทั้งจากการโทรศัพท์สอบถาม และ Video Conference กับผู้บริหารเป็นระยะ</li> <li>- สถานทูตไทยได้ออกหนังสือถึง CBM เพื่อขอให้พิจารณาอนุญาตให้ MSC สามารถโอนเงินออกมาเพื่อชำระหนี้เงินต้นและดอกเบี้ยให้แก่ ธสน. ในช่วงเดือน ต.ค. 2566</li> <li>- CBM อนุมัติให้โอนดอกเบี้ย และทยอยโอนเงินต้นเพื่อชำระหนี้เดือน ต.ค. 2566 เรียบร้อยแล้ว และ MSC ได้ยื่นคำอนุมัติดังกล่าวต่อ Foreign Exchange Supervisory Committee (FESC) โดย FESC ได้อนุมัติให้ MSC โอนเงินเพื่อชำระดอกเบี้ยแก่ ธสน. แล้ว แต่ยังไม่ได้อนุมัติการโอนเงินต้น</li> <li>- MSC มีการชำระคินเงินกู้งวดเดือนตุลาคม 2566 ได้ตามปกติ โดย MSC ได้โอนเงินออกมาจากเมียนมาเพื่อชำระดอกเบี้ย สำหรับเงินต้น เนื่องจาก MSC ยังไม่ได้รับอนุมัติจาก FESC ในการโอนเงินออกมา ทำให้ บจก. ชูเทค เอ็นจิเนียริง (STE) ซึ่งเป็นบริษัทแม่ ยินยอมให้ ธสน. ตัดภาระของ MSC จากเงินในหลักประกันทางธุรกิจเงินฝากของ STE ที่มีกับ ธสน. โดยหาก MSC ได้รับอนุมัติจาก FESC แล้ว ให้โอนเงินออกมาเพื่อนำเงินคืนเข้าบัญชีหลักประกันของ STE ตามเดิม</li> <li>- กำหนดชำระคินเงินกู้งวดต่อไปในเดือน เม.ย. 2567 ปัจจุบันอยู่ระหว่างเตรียมยื่นขออนุมัติจาก CBM และ FESC ในการโอนเงินออกมาชำระคินเงินกู้</li> <li>- นิติบุคคลค้ำประกัน ได้แก่ บจก. ชูเทค เอ็นจิเนียริง ซึ่งเป็นนิติบุคคลไทย ที่มีฐานะทางการเงินและสภาพคล่องดี ค้ำประกันเงินกู้ ที่ผ่านมาบริษัทสามารถชำระคินเงินกู้ และปฏิบัติตามเงื่อนไข ธสน. ได้</li> </ul>						
3) TOYO THAI POWER MYANMAR COMPANY LIMITED (Stage 1)	<p>Medium</p> <table border="1"> <tr> <td>พฤติกรรม การใช้ วงเงิน</td><td>งบ การเงิน</td><td>เชิง คุณภาพ</td></tr> <tr> <td>-</td><td>-</td><td>M</td></tr> </table>	พฤติกรรม การใช้ วงเงิน	งบ การเงิน	เชิง คุณภาพ	-	-	M	<ul style="list-style-type: none"> <li>- ผลการดำเนินงาน บริษัทฯ มีกำไรสุทธิโดยตลอด โดยปี 2564 (สิ้นสุด ก.ย. 2564) มีรายได้ 36.06 MUSD เพิ่มขึ้นจากปี 2563 และกำไรสุทธิ 9.85 MUSD</li> <li>- ผลการใช้วงเงิน ที่ผ่านมาสามารถชำระหนี้ได้เป็นปกติ</li> <li>- ผลกระทบจากสถานการณ์ที่ CBM สั่งให้บริษัทและผู้กู้ชะลอ/ระงับการชำระดอกเบี้ยและเงินต้นของเงินกู้ต่างประเทศต่างๆ ผู้ดูแลลูกค้าแจ้งว่าไม่ได้รับผลกระทบ เนื่องจากการโอนเงินของ EPGE (ผู้ซื้อไฟฟ้า) เป็นการโอนเงินเพื่อนำมาชำระค่าสินค้าและบริการ จึงไม่เข้าข่ายเกณฑ์ข้างต้น</li> <li>- ผลกระทบจากสถานการณ์ที่ประเทศสหรัฐอเมริกาออกแถลงการณ์เมื่อวันที่ 22 มิ.ย. 2566 ประกาศใช้มาตรการลงโทษกระทรวงกลาโหมประเทศเมียนมา พร้อมด้วยธนาคารรัฐ 2 แห่ง ซึ่งอยู่ภายใต้การควบคุมของรัฐบาลทหาร ได้แก่ ธนาคารการค้าระหว่างประเทศเมียนมา (MFTB) และธนาคารการลงทุนและการพาณิชย์เมียนมา (MICB) ผู้ดูแลลูกค้าแจ้งว่าในเบื้องต้นคาดว่าจะได้รับผลกระทบ อย่างไรก็ดีตาม งวดเดือน พ.ย. 2566 ได้โอนเงินเข้าใน บัญชี FCD ที่มีกับ ธสน. เพื่อตัดชำระหนี้เรียบร้อยแล้ว</li> <li>- Sponsor support ได้แก่ บมจ. ทีทีซีแอล มีฐานะการเงินดี</li> </ul>
พฤติกรรม การใช้ วงเงิน	งบ การเงิน	เชิง คุณภาพ						
-	-	M						
4) NCX MYANMAR COMPANY LIMITED (Stage 1)	<p>Medium</p> <table border="1"> <tr> <td>พฤติกรรม การใช้ วงเงิน</td><td>งบ การเงิน</td><td>เชิง คุณภาพ</td></tr> <tr> <td></td><td></td><td></td></tr> </table>	พฤติกรรม การใช้ วงเงิน	งบ การเงิน	เชิง คุณภาพ				<ul style="list-style-type: none"> <li>- ผลการดำเนินงาน บริษัทได้รับผลกระทบจากเหตุการณ์รัฐประหาร และสถานการณ์ COVID-19 ส่งผลให้มีช่วง 9 เดือนแรกของปี 2564 มีผลการดำเนินงานขาดทุนสุทธิ แต่ยังสามารถชำระหนี้ค่าสินค้าได้ทันตามกำหนด ซึ่งปัจจุบันสามารถดำเนินธุรกิจได้เป็นปกติ</li> </ul>
พฤติกรรม การใช้ วงเงิน	งบ การเงิน	เชิง คุณภาพ						

รายชื่อ	Watch List (H-High, M-Medium, L-Low)	การติดตาม			
	<table border="1"> <tr> <td>-</td><td>-</td><td>M</td></tr> </table>	-	-	M	<ul style="list-style-type: none"> <li>- ผลการใช้วงเงิน NCXM มีเพียงวงเงิน SBLC กับ ธสน. เพื่อค้ำประกันการชำระค่าสินค้ากับ Asian Honda ซึ่งจะมีการวางตามประมาณการยอดขาย ซึ่งที่ผ่านมาไม่เคยมีประวัติชำระเงินล่าช้าจนทำให้ถูก Claim SBLC มาก่อน และมีการชำระค่าธรรมเนียม SBLC ตามกำหนดและครบถ้วน ผู้ดูแลลูกค้าแจ้งว่าปัจจุบันธุรกิจมีรายได้จากการขายมอเตอร์ไซค์เพิ่มขึ้น และไม่ได้รับผลกระทบด้านการขาย จึงไม่มีโอกาสถูก Claim</li> <li>- UC ครั้งที่ 52/2565 เมื่อวันที่ 21 ธ.ค. 2565 อนุมัติระงับวงเงินสำหรับออก SBLC คงเหลือให้ใช้ได้จำนวน 10.00 ล้านดอลลาร์สหรัฐ</li> <li>- Sponsor support ยังมีฐานะการเงินที่ดี พร้อมให้การ Support บริษัทให้ผ่านช่วงเหตุการณ์ไม่ปกติไปได้</li> </ul>
-	-	M			

○ ข้อมูลลูกหนี้ด้านสินเชื่อ ที่เคยได้รับผลกระทบจากสถานการณ์ระหว่างรัสเซียและยูเครน

มีจำนวน 4 ราย ณ สิ้นเดือน ก.ย. 2566 มียอดคงค้างรวมภาระผูกพัน 131.04 ล้านบาทหรือคิดเป็น 0.08%ของยอดคงค้างรวมภาระฯ ของลูกหนี้ทั้งหมด รายละเอียดดังนี้

รายชื่อ	Watch List (H-High, M-Medium, L-Low)	การติดตาม									
1) บจก. สยามมงคลเดินเรือ (Stage 3 ณ สิ้นเดือน ก.พ. 2566)	NPLs	<ul style="list-style-type: none"> <li>- ผลการดำเนินการ ปี 2565 มีรายได้ 72.35 ล้านบาท มีผลขาดทุนสุทธิ 40.40 ล้านบาท</li> <li>- บริษัทนำเรือ SM 22 ไปให้เช่าแบบ Bareboat Charter สัญญา 7 เดือน 1 มิ.ย. - 31 ธ.ค. 2566 ค่าเช่า 904,150 บาท/เดือน</li> <li>- ปัจจุบันมีแหล่งที่มาการชำระหนี้ ธสน. เนื่องจากบริษัทมีรายได้จากการให้เช่าเรือ มิ.ย.-ธ.ค.66</li> <li>- ผลการใช้วงเงิน เมื่อ 28 ก.พ. 2566 บริษัทถูกจัดขึ้นเป็นลูกหนี้ NPLs เนื่องจากไม่สามารถชำระหนี้ได้ บริษัทได้รับอนุมัติการปรับโครงสร้างหนี้เมื่อ 29 มิ.ย. 2566 เริ่มชำระงวดแรกเดือน ก.ค. 2566 โดยสามารถชำระได้ตามเงื่อนไข</li> </ul>									
2) บจก. สยามธันยาเดินเรือ (Stage 2 กันสำรอง เท่ากับ Stage 3)	<table border="1"> <tr> <th colspan="3">High</th></tr> <tr> <th>พฤติกรรม การใช้ วงเงิน</th><th>งบ การเงิน</th><th>เชิง คุณภาพ</th></tr> <tr> <td>-</td><td>M</td><td>H</td></tr> </table>	High			พฤติกรรม การใช้ วงเงิน	งบ การเงิน	เชิง คุณภาพ	-	M	H	<ul style="list-style-type: none"> <li>- ผลการดำเนินการ ปี 2565 มีรายได้ 55.84 ล้านบาท มีผลขาดทุนสุทธิ 21.31 ล้านบาท</li> <li>- ผลการใช้วงเงิน บริษัทได้รับอนุมัติการปรับโครงสร้างหนี้เมื่อ 29 มิ.ย. 2566 เริ่มชำระงวดแรกเดือน ก.ค. 2566 โดยสามารถชำระได้ตามเงื่อนไข</li> </ul>
High											
พฤติกรรม การใช้ วงเงิน	งบ การเงิน	เชิง คุณภาพ									
-	M	H									
3) บจก. ทวีลาการประมง (Stage 2 สำรอง Stage 3)	<table border="1"> <tr> <th colspan="3">High</th></tr> <tr> <th>พฤติกรรม การใช้ วงเงิน</th><th>งบ การเงิน</th><th>เชิง คุณภาพ</th></tr> <tr> <td>-</td><td>H</td><td>H</td></tr> </table>	High			พฤติกรรม การใช้ วงเงิน	งบ การเงิน	เชิง คุณภาพ	-	H	H	<ul style="list-style-type: none"> <li>- จากการเข้าพบผู้บริหารพบว่าปัจจุบันห่างๆ มีรายได้จากผลิตปลาป่นเพื่อจำหน่ายในประเทศเพียงอย่างเดียว ทำให้รายได้ไม่เพียงพอต่อการชำระหนี้ที่มีกับสถาบันการเงิน</li> <li>- ผลการใช้วงเงิน ได้รับอนุมัติปรับโครงสร้างหนี้ โดยลดค่างวดเดือนมี.ค.2566 - ก.พ.2567 ข้อมูล ณ 31 ต.ค. 2566 ปรากฏ ยอด Overdue จำนวน 1 วัน เท่ากับ 0.03 ลบ. ผู้ดูแลลูกค้าคาดว่าลูกหนี้จะมาชำระภายในเดือน พ.ย. 2566</li> </ul>
High											
พฤติกรรม การใช้ วงเงิน	งบ การเงิน	เชิง คุณภาพ									
-	H	H									
4) บจก. เจ เอ็นเอส อัน ดามัน (Stage 2 สำรอง Stage 3)	<table border="1"> <tr> <th colspan="3">Medium</th></tr> <tr> <th>พฤติกรรม การใช้ วงเงิน</th><th>งบ การเงิน</th><th>เชิง คุณภาพ</th></tr> <tr> <td>-</td><td>L</td><td>M</td></tr> </table>	Medium			พฤติกรรม การใช้ วงเงิน	งบ การเงิน	เชิง คุณภาพ	-	L	M	<ul style="list-style-type: none"> <li>- ผลการดำเนินการ ลูกคามีปัญหาการส่งสินค้าไปประเทศรัสเซีย เนื่องจากสินค้าที่ส่งออกไปรัสเซียพบสารปนเปื้อน จึงต้องมีการตรวจสอบก่อน</li> <li>- ผลการใช้วงเงิน บริษัทฯ ได้รับอนุมัติปรับโครงสร้างวงเงินหมุนเวียนเป็นเงินกู้เรียบร้อยแล้ว สามารถชำระหนี้ได้ตามเงื่อนไข</li> </ul>
Medium											
พฤติกรรม การใช้ วงเงิน	งบ การเงิน	เชิง คุณภาพ									
-	L	M									

#### 4.3 การติดตาม Portfolio ของประเทศที่มีความเสี่ยงเพิ่มขึ้นอย่างมีนัยสำคัญ

ตามที่ที่ประชุมคณะกรรมการ เมื่อวันที่ 20 พ.ค.2565 ให้คณะทำงานเพื่อติดตามสถานะลูกหนี้ฯ เป็นผู้กำหนดประเทศที่มีความเสี่ยงเพิ่มขึ้นอย่างมีนัยสำคัญเพื่อให้กระบวนการขออนุมัติและการเบิกใช้วงเงินมีความรัดกุมมากขึ้น และที่ประชุมคณะกรรมการ เมื่อ

แนวทางการกำหนดประเทศที่ต้องติดตามอย่างใกล้ชิด	แนวทางการกำหนดประเทศที่มีความเสี่ยงเพิ่มขึ้นอย่างมีนัยสำคัญ
<p>ประกอบด้วย 4 เงื่อนไข โดยเข้าเงื่อนไขข้อใดข้อหนึ่งต่อไปนี้</p> <ol style="list-style-type: none"> <li>1. OECD Rating Downgrade เป็นระดับ 5 - 7</li> <li>2. Agency's Rating Downgrade เป็นระดับที่ต่ำกว่า Investment Grade ในช่วง 1 ปีที่ผ่านมา และมี Outlook เป็น Negative หรือ Not Rate</li> <li>3. ระดับ Credit Default Swap (CDS) ในปัจจุบันเพิ่มขึ้นมากกว่า 100% เมื่อเทียบกับค่าเฉลี่ยในช่วง 5 ปีที่ผ่านมา (เนื่องด้วยระดับ CDS ค่อนข้างมีความผันผวน ดังนั้นถึงแม้จะไม่เข้าเงื่อนไข แต่ขอกำหนดให้ติดตามสถานการณ์ต่ออีก 3 เดือน)</li> <li>4. ประเทศที่ถูก Sanction จาก FATF</li> </ol>	<p>ประกอบด้วย 3 เงื่อนไข โดยเข้าเงื่อนไขข้อใดข้อหนึ่งต่อไปนี้</p> <ol style="list-style-type: none"> <li>1. ประเทศที่ Default/มีความเสี่ยงสูงที่จะผิดนัดชำระหนี้ (หนี้สินสูงหรือมี Hidden Debt สูง และขาดแคลนเงินตราต่างประเทศ และ เงินทุนสำรองระหว่างประเทศลดลงต่อเนื่อง)</li> <li>2. ประเทศที่ประกาศอย่างเป็นทางการว่าห้ามการโอนเงินออกนอกประเทศหรือห้ามแลกเงิน Hard Currencies</li> <li>3. ประเทศที่มี Political Risk (เช่น สงคราม / จลาจล / ยึดกิจการของเอกชนเป็นของรัฐ)</li> </ol>

2) **ประเทศอื่นๆ** มีจำนวนลูกหนี้รวม 128 ราย ยอดคงค้างรวม 27,558.58 ล้านบาท หรือคิดเป็น 15.81% ของยอดคงค้างรวมภาระทั้งหมด และเมื่อพิจารณาผลการใช้เงิน พบว่า **ส่วนใหญ่ชำระหนี้ปกติ** โดยปรากฏยอดค้างชำระ (overdue) จำนวน 23 ราย (ผู้ซื้ออยู่ในประเทศ สปป.ลาว และเมียนมา) ยอดคงค้างรวม 31.40 ล้านบาท ซึ่งผู้ดูแลลูกค้าอยู่ระหว่างติดตามให้มาชำระหนี้ ส่วนใหญ่คาดว่าจะชำระภายในเดือน พ.ย. 2566 (13 ราย) / จะนำเสนอปรับโครงสร้างหนี้ (6 ราย) /ไม่สามารถติดต่อได้โดยติดตามอย่างใกล้ชิด (2 ราย) และโอนฝ่าย บน. (2 ราย)

[illegible]

ประเทศ	สินเชื่อโครงการระหว่างประเทศ <sup>1/</sup> (ณ สิ้นเดือน ก.ย. 66)		สินเชื่อเพื่อเตรียมการส่งออก และ บริการรับซื้อตัวส่งออก(เฉพาะตัว ประเทศนั้น) (ณ สิ้นเดือน ต.ค. 66)		Buyer's Credit/ Buyer's Bank Credit (ณ สิ้นเดือน ต.ค. 66)		รวม ยอดคงค้าง รวมภาระฯ	% ต่อยอดคงค้าง รวมภาระฯทั้งหมด <sup>2/</sup>
	จำนวน ราย	ยอดคงค้างรวม ภาระฯ	จำนวน ราย	ยอดคงค้าง รวมภาระฯ	จำนวน ราย	ยอดคงค้าง รวมภาระฯ		
ยูเครน	-	-	-	-	-	-	-	0.00%
ศรีลังกา	-	-	3	10.07	-	-	10.07	0.01%
เอลซัลวาดอร์	-	-	-	-	-	-	-	0.00%
กานา	-	-	1	2.80	-	-	2.80	0.002%
ปากีสถาน	-	-	4	17.44 <sup>5/</sup>	-	-	17.44	0.01%
เบลารุส	-	-	-	-	-	-	-	0.00%
อิสราเอล	-	-	8	75.82	-	-	75.82	0.043%
ปาเลสไตน์	-	-	1	1.50	-	-	1.50	0.001%
รวม							27,635.90	15.85%

<sup>1/</sup> สินเชื่อโครงการระหว่างประเทศ ได้แก่ วงเงิน Loan และวงเงินหมุนเวียนที่ให้แก่อุตสาหกรรมต่างประเทศ หรือนิติบุคคลไทยที่นำไปใช้ในกิจการที่ดำเนินการในต่างประเทศ (ไม่รวมวงเงินหมุนเวียนของผู้รับเหมาไทย) เป็นข้อมูล ณ สิ้นเดือน ก.ย. 66 เนื่องจากการประชุมคณะทำงานฯ ในวันที่ 8 พ.ย. 66 ยังไม่ได้รับข้อมูลของเดือน ต.ค. 2566 ซึ่งอยู่ระหว่างการ Reconcile

<sup>2/</sup> ยอดคงค้างรวมภาระผูกพันของ Portfolio ณ สิ้นเดือน ก.ย.2566 เท่ากับ 174,307.67 ล้านบาท

<sup>3/</sup> มีจำนวน 91 ราย ยอดคงค้างรวมฯ 331.39 ลบ. (ลดลงจากเดือน ก.ย.2566 ที่เท่ากับ 97 ราย ยอดคงค้างรวมฯ 376.48 ลบ.) โดยมี 18 รายที่ปรากฏยอด Overdue ยอดคงค้างรวมฯ 24.87 จากการติดตามพบว่า อยู่ระหว่างติดตาม/ คาดว่าจะชำระภายในเดือน พ.ย. 2566 (13 ราย), อยู่ระหว่างนำเสนอปรับโครงสร้างหนี้ (3 ราย) , โอน บณ. (2 ราย)

ชื่อ	ยอดคงค้าง	สาเหตุ / แนวทางการจัดการ
1) บจก. อินฟินิตี้ เติ้นทิล แคร่ (กย.6)	0.45 ลบ. (OD 86 วัน)	- บริษัทฯ ไม่สามารถส่งสินค้าตามคำสั่งซื้อได้ โดยให้เหตุผลว่า คู่ค้าที่ประเทศลาวมีปัญหาในการรับมอบสินค้า - คาดว่าจะสามารถชำระภายในเดือน พ.ย. 2566
2) หจก. โชควิจิตรฟาร์ม (ขอนแก่น)	3.60 ลบ. (OD 64 วัน)	- คู่ค้าชำระเงินล่าช้า - อยู่ระหว่างขอเข้าอนุมัติปรับโครงสร้างหนี้ให้กับห้างฯ
3) หจก. ต้นน้ำ แอปป์ พลัส (กย.4)	0.60 ลบ. (OD 56 วัน)	- คู่ค้าชำระเงินล่าช้า - เบื้องต้นได้มีการเจรจาให้นำเงินมาชำระ หรือปรับโครงสร้างหนี้ บริษัทฯ อยู่ระหว่างตัดสินใจ แต่ปัจจุบันไม่สามารถติดต่อลูกค้าได้ หากยังไม่สามารถติดต่อได้อีก ส่วนฯ จะดำเนินการโอนหนี้ต่อไป
4) บจก. บุรินทร์ (ประเทศไทย) (กย.6)	1.60 ลบ. (OD 55 วัน)	- ไม่สามารถติดต่อกรรมการได้ - อยู่ระหว่างดำเนินการโอนฝ่าย บณ.
5) บจก. เพอเฟิล ทรานสปอร์ต (กย.4)	0.37 ลบ. (OD 51 วัน)	- ลูกค้าได้รับชำระเงินจากผู้ซื้อแล้ว แต่นำไปหมุนเวียนในธุรกิจ ไม่สามารถชำระคืน ธสน. ได้ - ส่วนฯ อยู่ระหว่างนำเสนอปรับโครงสร้างหนี้ ภายในเดือน ธ.ค. 2566
6) หจก. เดอะ วัน ไคเรก 1990 (เชียงใหม่)	0.20 ลบ. (OD 44 วัน)	- คู่ค้าชำระค่าสินค้าล่าช้า - ลูกค้าแจ้งนัดชำระวันที่ 10 พ.ย. 2566 ทั้งจำนวน
7) บจก. ฟีนอม เอ็กซ์พอร์ต (สรีไทย)	0.50 ลบ. (OD 37 วัน)	- คู่ค้าชำระเงินล่าช้า - คาดว่าจะสามารถชำระภายในเดือน พ.ย. 2566
8) บจก. โอ-เอ็ก อิมเอ็กซ์พอร์ต (กย.5)	0.77 ลบ. (OD 30 วัน)	- คู่ค้าชำระเงินล่าช้า - คาดว่าจะสามารถชำระภายในเดือน 24 พ.ย. 2566
9) บจก. เทปญา คอร์ปอเรชั่น (กย.6)	0.60 ลบ. (OD 28 วัน)	- ไม่สามารถติดต่อกรรมการได้ - ส่วนฯ จะดำเนินการติดตามอย่างใกล้ชิด ทั้งนี้ หากยังไม่สามารถติดต่อได้ จะโอนฝ่าย บณ.
10) บจก. บางกอก อาย พัฒนา (กย.4)	0.20 ลบ. (OD 27 วัน)	- คู่ค้าชำระเงินล่าช้า - เบื้องต้นได้มีการเจรจาให้นำเงินมาชำระ หรือปรับโครงสร้างหนี้ บริษัทฯ อยู่ระหว่างตัดสินใจ แต่ปัจจุบันไม่สามารถติดต่อลูกค้าได้ หากยังไม่สามารถติดต่อได้อีก ส่วนฯ จะดำเนินการโอนหนี้ต่อไป
11) บจก. เกรเทอร์ฟู้ด (เชียงใหม่)	0.80 ลบ. (OD 22 วัน)	- ลูกค้ารอรับชำระเงินจากผู้ซื้อ - อยู่ระหว่างขอปรับโครงสร้างหนี้
12) บจก. ศรีสุวรรณ อินเตอร์กรุ๊ป (กย.3)	0.58 ลบ. (OD 22 วัน)	- คู่ค้าชำระเงินล่าช้า - คาดว่าจะสามารถชำระภายในเดือน 24 พ.ย. 2566
13) บจก. ช้างทอง การค้า 666 (ขอนแก่น)	0.73 ลบ. (OD 20 วัน)	- คู่ค้าชำระเงินล่าช้า - คาดว่าจะสามารถชำระภายใน 16 พ.ย. 2566
14) บจก. โกลเด้นทาวน์ ซี08 (กย.6)	3.00 ลบ. (OD 16 วัน)	- ไม่สามารถติดต่อกรรมการได้ - อยู่ระหว่างดำเนินการโอนฝ่าย บณ.
15) บจก. ซี เอ็ม เมดแคร์ (กย.6)	0.39 ลบ.	- ผู้ซื้อยังไม่ชำระเงิน และกำลังติดตามอยู่



ชื่อ	ยอดคงค้าง	สาเหตุ / แนวทางการจัดการ
	(OD 15 วัน)	- คาดว่าจะชำระได้ภายใน พ.ย. 2566
16) บจก. สิงห์ไทยชิปปิง (ขอนแก่น)	3.00 ลบ. (OD 8 วัน)	- คู่ค้าชำระเงินล่าช้า - คาดว่าจะสามารถชำระภายใน 20 พ.ย. 2566
17) บจก. โคล่าแม็กซ์ กรุ๊ป (กย.1)	0.69 ลบ. (OD 6 วัน)	- บริษัทฯ ขาดสภาพคล่อง ปัญหาทางเศรษฐกิจ และผู้ซื้อสั่งซื้อน้อยลง บริษัทฯ นำเงินไปลงทุนก่อสร้างโรงงาน - บริษัทฯ ขอเจรจาเรื่องการชำระหนี้ กรรมการนัดเจรจา วันที่ 3 พ.ย. 2566 เบื้องต้นตรวจสอบผู้ซื้อในกัมพูชา สำนักฯ กัมพูชา แจ้งว่า ไม่พบข้อมูลเบอร์ติดต่อผู้ซื้อรายที่นำมาเบิกให้กับ ธสน. ปัจจุบันอยู่ระหว่างติดตามให้ บริษัทฯ จ่ายชำระหนี้คืน ธสน.
18) บจก. เอสเอ็มอี ซัพพลาย แอนด์ เดเวลลอปเม้นท์ (แหลมฉบัง)	6.80 ลบ. (OD 1 วัน)	- บริษัทฯ โอนเงินไม่ทันสิ้นเดือน - บริษัทฯ นำเงินเข้ามาชำระหนี้ได้ในวันที่ทำการถัดไป วันที่ 1 พ.ย.66 ชำระหนี้ได้ตามเงื่อนไข ไม่ปรากฏ Overdue แล้ว

<sup>4/</sup> มีจำนวน 32 ราย ยอดคงค้างรวมฯ 91.65 ลบ. (ลดลงจากเดือน ก.ย.2566 ที่เท่ากับ 36 ราย ยอดคงค้างรวมฯ 143.87 ลบ.) โดยมี 6 รายปรากฏ Overdue ยอดคงค้างรวมฯ 6.52 ลบ. จากการติดตาม พบว่า อยู่ระหว่างนำเสนอปรับโครงสร้างหนี้ (4 ราย) อยู่ระหว่างติดตาม (2 ราย)

ชื่อ	ยอดคงค้าง	สาเหตุ / แนวทางการจัดการ
1) บจก. กรีน อะกริคัลเจอร์ โปรดักส์ (กย.4)	3.30 ลบ. (OD 86 วัน)	- ผู้ซื้อขอเลื่อนการชำระเงิน - อยู่ระหว่างจัดเตรียมเอกสารนำเสนอปรับโครงสร้างหนี้
2) บจก. เบทเทอร์ ซิตส์ (เชียงใหม่)	1.18 ลบ. (OD 62 วัน)	- ลูกค้าประสบปัญหา ส่งสินค้าให้ลูกค้าไม่ได้ ปัจจุบันสามารถชำระดอกเบี้ยได้ - สาขายู่ระหว่างนำเสนอปรับโครงสร้างหนี้ ในวันที่ 10 พ.ย. 2566
3) บจก. เพอเพิล ทรานสปอร์ต (กย.4)	0.24 ลบ. (OD 51 วัน)	- ลูกค้าได้รับชำระเงินจากผู้ซื้อแล้ว แต่นำไปหมุนเวียนในธุรกิจ ไม่สามารถชำระคืน ธสน. ได้ - ส่วนฯ อยู่ระหว่างนำเสนอปรับโครงสร้างหนี้ ภายในเดือน ธ.ค. 2566
4) บจก. บางกอก เบปัส แคร่ (กย.6)	1.00 ลบ. (OD 48 วัน)	- ไม่สามารถติดต่อกรรมการได้ - ส่วนจะดำเนินการติดตามอย่างไรอีก ทั้งนี้ หากยังไม่สามารถติดต่อได้ จะโอนฝ่าย บณ.
5) บจก. บางกอก เบปัส แคร่ (นครศรีธรรมราช) (กย.6)	0.60 ลบ. (OD 22 วัน)	- ไม่สามารถติดต่อกรรมการได้ - ส่วนจะดำเนินการติดตามอย่างไรอีก ทั้งนี้ หากยังไม่สามารถติดต่อได้ จะโอนฝ่าย บณ.
6) บจก. สุวรรณพาณิชย์ (กย.4)	0.20 ลบ. (OD 13 วัน)	- ผู้ซื้อขอเลื่อนการชำระเงิน - ส่วนฯ อยู่ระหว่างนำเสนอปรับโครงสร้างหนี้ ภายในเดือน ธ.ค. 2566

<sup>5/</sup> มีจำนวนลูกหนี้รวม 9 ราย ยอดคงค้างรวมฯ เท่ากับ 77.32 ล้านบาท หรือคิดเป็น 0.04% ของยอดคงค้างรวมฯ ทั้งหมด ส่วนใหญ่ชำระได้ตามตัวที่ครบกำหนด ยกเว้น 1 ราย ได้แก่ บจก. ไทร์มาร์ค เวิร์ลด์

ประเทศ	ชื่อ	ฝ่ายงาน	ยอดคงค้าง (ลบ.)	ตัวครบกำหนดเร็วสุด
อิสราเอล	1) บจก. ไดมอนด์ ฟู้ด โปรดักท์	กย.1	62.35	ณ 21 พ.ย.2566 ชำระแล้ว 60.35 ล้านบาท คงเหลือ 2.00 ล้านบาท ครบกำหนดวันที่ 14 ธ.ค. 2566
	2) บจก. สันติภาพ (ฮั่วเหิง 1958)	บางนา	6.21	10 พ.ย. 2566 ชำระเรียบร้อยแล้ว
	3) บจก. สตาร์ แคนเนอร์รี่	กย.4	3.00	8 ธ.ค. 2566
	4) บจก. วีแอนด์ ผลิตภัณฑ์เด็ก	เสรีไทย	1.04	4 ธ.ค. 2566
	5) บจก. คิวนาถ เอ็กซ์พอร์ต แอนด์ อิมพอร์ต	เสรีไทย	1.00	18 ธ.ค. 2566
	6) บจก. ไทยสุพรีมซอส	กย.1	1.07	ชำระตัวที่ครบวันที่ 6 พ.ย.66 แล้ว จำนวน 0.22 ลบ. ตัวครบกำหนดต่อไป 23 พ.ย. 2566
	7) บจก. นารา โกลบอล	พระราม 2	0.96	20 พ.ย. 2566 (ชำระเรียบร้อยแล้วทั้งจำนวน)
	8) บจก. ไทร์มาร์ค เวิร์ลด์	พระราม 2	0.20	12 ธ.ค. 2566 จำนวน 0.20 ลบ. (เนื่องจากยังติดต่อผู้ซื้อที่อิสราเอลไม่ได้ ทั้งนี้ ลูกค้าแจ้งว่าจะพยายามหาเงินมาชำระหนี้ให้ภายในเดือน พ.ย. 2566 หากไม่สามารถชำระหนี้ได้ ผู้ดูแลลูกค้าจะเจรจาปรับโครงสร้างหนี้ต่อไป)
ปาเลสไตน์	1) บจก. สตาร์ แคนเนอร์รี่	กย.4	3.80	4 ม.ค. 2567

#### Portfolio ด้านรับประกัน ณ วันที่ 1 พ.ย. 2566

- ประเทศอิสราเอล มียอดคงค้างฯ ภายใต้ EXIM Flexi เท่ากับ 130.34 ล้านบาท (ภายใต้ผู้ซื้อ 7 รายจากทั้งหมด 41 ราย) ลดลงจากเดือนก่อนหน้าที่เท่ากับ 190 ล้านบาท (มี Overdue ไม่ถึง 1 เดือน ประมาณ 34 ล้านบาท แต่ยังไม่ถึงเกณฑ์การยื่น Overdue Report) โดยผู้ซื้ออยู่ห่างจากฉนวนกาซาระหว่าง 30 - 200 กิโลเมตร

- ประเทศปาเลสไตน์ ยอดคงค้างฯ EXIM Flexi เท่ากับ 10 ลบ. (ภายใต้ผู้ซื้อ 1 ราย) เป็นยอดคงค้างที่ induce โดยผู้ซื้ออยู่ห่างจากฉนวนกาซาราว 108 กิโลเมตร  
อย่างไรก็ตาม ในวันที่ 9 ต.ค. 2566 ฝ่ายวิเคราะห์และปฏิบัติการรับประกัน (ฝ่าย วร.) ได้ดำเนินการระงับวงเงินผู้ซื้อ/ธนาคารผู้ซื้อสำหรับประเทศอิสราเอล และปาเลสไตน์ (WEST BANK AND GAZA (PALESTINIAN TERRITORY) เรียบร้อยแล้ว
  - ประเทศเมียนมา มียอดคงค้างบริการประกันการลงทุน จำนวน 1 ราย ได้แก่ Toyo – Thai Power Myanmar Company Limited (TTPMC) เป็นการประกันในส่วนของเงินลงทุน (ส่วนของผู้ถือหุ้น) โดยมีการทำประกันต่อกับ NEXI สัดส่วน 57% สถานะปกติ
- นอกจากนี้ ธนาคารกำหนดเงื่อนไขการรับประกันของแต่ละประเทศ เช่น สามารถรับประกันเฉพาะเทอม L/C หรือหากต้องการเป็น Non-L/C ต้องขออนุมัติจากคณะกรรมการพิจารณาวงเงินประกันการส่งออกเป็นรายกรณี หรือระงับวงเงินผู้ซื้อ/ธนาคารผู้ซื้อและไม่ให้การรับประกันผู้ซื้อ/ธนาคารผู้ซื้อรายใหม่ เป็นต้น

รายละเอียดลูกหนี้จัดชั้นมีปัญหาที่เกิดขึ้นในเดือน ม.ค.- ก.ย. 2566 มีจำนวน 147 ราย

ลำดับที่	เดือนที่เป็น NPLs	ชื่อลูกค้า (ฝ่ายงาน ผู้ดูแลลูกค้า)	ประเภท ธุรกิจ	Product Program	อำนาจ อนุมัติ	Credit Rating ที่อนุมัติ ครั้งแรก		Credit Rating ก่อนเป็น NPLs		ยอดคงค้างรวม ภาระผูกพัน (ล้านบาท)	สาเหตุการเป็น NPLs	Watch List
1	ม.ค. 66	บจก.สยาม โกลเบล โลจิสติกส์ (ส่วน กย. 4 ฝ่าย กย.) (S) (NPL ภายใน 1 ปี)	เฟอร์นิเจอร์ เครื่อง ตกแต่ง และของใช้ ที่ทำจากไม้	สินเชื่อเอ็กซ์ ิม ลุยตลาด RCEP (DT1)	Auto Approve	2564	B1	2564	B1	1.82	ผู้ซื้อขอเปลี่ยนแปลงแบบสินค้า และให้บริษัทฯ ชะลอการส่ง สินค้าอื่นๆ เนื่องจากต้องการให้ ส่งสินค้าพร้อมกัน เพื่อประหยัด ค่าใช้จ่ายในการขนส่ง ส่วน เจรจาให้บริษัทฯ ทயอยชำระหนี้ หรือปรับโครงสร้างหนี้ แต่ บริษัทฯ ไม่ประสงค์ปรับ โครงสร้างหนี้ โดยเมื่อ 12 ม.ค. 2566 บริษัทฯ ชำระหนี้บางส่วน จำนวน 0.20 ล้านบาท เพื่อแสดง เจตนาในการชำระหนี้ สำหรับ หนี้ที่เหลือบริษัทฯ จะนำกระแส เงินสดจากการส่งสินค้าใน Lot นี้ มาชำระ	H
2	ม.ค. 66	บจก.คิงด้อม เซอร์วิส (ส่วน กย. 3 ฝ่าย กย.) (S) (NPL ภายใน 1 ปี)	พืชผล เกษตร	สินเชื่อเอ็กซ์ ิมลุยตลาด RCEP (RCE)	อำนาจ คู่	2564	C1	2564	C1	2.00	บริษัทฯ ส่งออกสินค้าแล้วเมื่อ วันที่ 5 ม.ค. 2566 ปัจจุบัน อยู่ ระหว่างรอผู้ซื้อชำระเงิน โดย บริษัทฯ แจ้งว่าผู้ซื้อจะชำระเงิน ภายในเดือน ก.พ.2566 ทั้งนี้ จากการติดตาม บริษัทฯ ได้โอน เงินจำนวน 50,000 บาท เพื่อ ชำระดอกเบี้ยค้างชำระทั้งหมด เมื่อวันที่ 27 ม.ค. 2566	H
3	ม.ค. 66	หจก.คำเล็ก อกริ เทรดดิ้ง (ส่วน กย. 1 ฝ่าย กย.) (S)	สินค้า เกษตรกรรม	สินเชื่อเอ็กซ์ ิม Jump Start (EXIM Jump Start Credit) (JU1) สินเชื่อเอ็กซ์ ิมลุยตลาด RCEP (DTN)	Auto Approve	2563	B1	2564	B2	4.00	ภรรยาที่ช่วยกันบริหารงานมา ป่วยหนัก เป็นมะเร็งลำไส้ ต้อง ไปผ่าตัดตั้งแต่เดือน ต.ค.65 ทำให้หยุดธุรกิจไปชั่วคราว ตั้งแต่เดือน ต.ค.2565- กลางเดือนม.ค.2566 เมื่อจัดงาน ศพภรรยาเรียบร้อยแล้ว จึงกลับมา ดำเนินธุรกิจต่อ (ในระหว่างที่ ภรรยาป่วย นายกิตติพันธ์ ไม่ สะดวกดูแลเรื่องการชำระหนี้)	H
4	ม.ค. 66	บจก.มิตรนำชัยไรซ์ (ส่วน กย. 1 ฝ่าย กย.) (M) <i>ปลดปกติ เดือน มิ.ย. 66</i>	ข้าว	-	คณะกรรมการ การบริหาร	2549	B3	2563	C3	28.43	บริษัทฯ ขาดทุนสะสมจากการ คาดการณ์ราคาวัตถุดิบ ผิดพลาด ทำให้ขาดทุนใน stock สินค้า นำเงินไปลงทุน	H
5	ม.ค. 66	บจก.นำชัย พาว เวอร์ ชีพพลาย (ส่วน กย. 1 ฝ่าย กย.) (M) <i>ปลดปกติ เดือน มิ.ย. 66</i>		-		2550	B1	2563	C3	180.50	ในสินทรัพย์ถาวร และลงทุนใน ธุรกิจอื่นเพิ่มเติม และนำเงินกู้ ระยะสั้นบางส่วนจากสถาบัน การเงินไปให้กรรมการกู้ยืม รายได้จากลูกค้าหลัก คือ กลุ่ม ซีพีลดลง เนื่องจากไม่สามารถ	H

ลำดับที่	เดือนที่เป็น NPLs	ชื่อลูกค้า (ฝ่ายงาน ผู้ดูแลลูกค้า)	ประเภท ธุรกิจ	Product Program	อำนาจ อนุมัติ	Credit Rating ที่อนุมัติ ครั้งแรก		Credit Rating ก่อนเป็น NPLs		ยอดคงค้างรวม ภาระผูกพัน (ล้านบาท)	สาเหตุการเป็น NPLs	Watch List
											ปรับปรุงมาตรฐานการผลิต ตามที่กลุ่มซีพีต้องการได้	
6	ม.ค. 66	หจก.โรงอุปสมควร รุ่งเรือง (ขอนแก่น) (S)	สินเชื่ออื่น ๆ (ในประเทศที่ไม่ สามารถแยกได้)	สินเชื่อ เพื่อผู้ ส่งออก ปายแดง (ES1 - ES6)	Auto Approve			2563	B3	0.77	ห้างฯ มีปัญหาเรื่องคุณภาพ วัตถุดิบ ทำให้ไม่สามารถผลิต สินค้าได้ตามกำหนด อีกทั้งเมื่อ ได้รับเงินค่าสินค้ามาแล้ว บางส่วน ก็ไม่นำมาชำระหนี้ให้ ธสน. รวมทั้งห้างฯ มีปัญหา เรื่องต้นทุนสินค้าที่เพิ่มสูงขึ้น ทำให้ขาดทุนจนต้องหยุดการ ผลิตตั้งแต่ ต.ค.2565 เป็นต้นมา โดยปัจจุบันสาขาฯ ไม่สามารถ ติดต่อผู้บริหารห้างฯ ได้	H
7	ม.ค. 66	บจก.เมดิคอล อิน โนเวชั่น เทคโนโลยี (พระราม 2) (S)	เวชภัณฑ์		CC ราย กลาง	2554	C2	2563	B4	12.24	บริษัทฯ หยุดดำเนินธุรกิจแล้ว จึงทำให้ไม่มีความสามารถในการ ชำระหนี้คืนให้กับ ธสน. อีกทั้งผู้บริหารมีความขัดแย้ง อย่างหนักเนื่องจากปัญหา หนี้สินจำนวนมากทั้งในนาม ส่วนตัวกรรมการและในนาม กิจการในกลุ่ม จึงทำให้เริ่มมี การดำเนินคดีกับกรรมการ จึงขอ อนุมัติดำเนินคดีแพ่งกับผู้กู้และ ผู้ค้ำประกัน พร้อมทั้งโอนลูกหนี้ ไปอยู่ในความดูแลฝ่าย บณ.	H
8	ม.ค. 66	หจก.ถาวร พาณิชย์ 2020 (รังสิต) (S) (NPL ภายใน 1 ปี)	พืชผลเกษตร	สินเชื่อเพื่อผู้ ส่งออกปาย แดง (ES1 - ES6)	Auto Approve			2564	B4	0.20	เนื่องจากติดต่อผู้บริหารได้ยาก ไม่ยอมรับนัดหมาย ไม่ยอม เจรจา/ร่วมแก้ไขปัญหาใดๆ อีกทั้ง ไม่ชำระหนี้ตามที่รับปาก จึงพิจารณาได้ว่าอาจมีการนำ เงินไปใช้ผิดวัตถุประสงค์ ซึ่งมี เจตนาประวิงเวลาชำระหนี้ และจงใจไม่ชำระหนี้	H
9	ม.ค. 66	หจก.โชคธนาฯ (ขอนแก่น) (S)	ธุรกิจ การค้า	สินเชื่อ EXIM SMEs ส่งออก สบายใจ (H1)/สิน เชื่อส่งออก ทันใจทวี ค่า (IC2)	CC SMEs express	2557	B4	2563	C1	5.79	ผู้บริหารห้างฯ มีการนำเงินไป ใช้หมุนเวียนในธุรกิจส่วนตัว, ซื้อสังหาริมทรัพย์ และชำระ หนี้สินส่วนตัว ทำให้ห้างฯ มี สภาพคล่องลดลง และต่อมา ห้างฯ ประสบปัญหาในช่วงโค วิด ทำให้ยอดขายลดลง จึงได้ ขอปรับโครงสร้างหนี้กับ ธสน. มาแล้ว 4 ครั้ง โดยเมื่อวันที่ 22 ธ.ค.2565 สาขาฯ ได้ขอปรับ โครงสร้างหนี้ครั้งที่ 5 ให้แก่	H

ลำดับที่	เดือนที่เป็น NPLs	ชื่อลูกค้า (ฝ่ายงาน ผู้ดูแลลูกค้า)	ประเภท ธุรกิจ	Product Program	อำนาจ อนุมัติ	Credit Rating ที่อนุมัติ ครั้งแรก		Credit Rating ก่อนเป็น NPLs		ยอดคงค้างรวม ภาระผูกพัน (ล้านบาท)	สาเหตุการเป็น NPLs	Watch List
											ทำงา แต่ทำงา ไม่สามารถชำระหนี้ตามเงื่อนไขที่ได้รับอนุมัติไว้ได้ ทำให้เป็น NPL	
10	ก.พ. 66	บจก.สยามมงคล เดินเรือ (ฝ่าย กส. 2) (M)	พาณิชย์ นาวี	สินเชื่อ ดอกเบี้ย ต่ำออมสิน Soft Loan (S4)	CC	2546	B2	2564	C3	54.60	ตั้งแต่ ม.ค. 2565 เรือวิ่งรับงานเพียงเที่ยวเดียว และเดือนเม.ย. 2565 ทำสัญญาเช่าซื้อเรือ 85 ล้านบาท ให้แก่ บจก. บี.พี.พี. ซัพพลาย โดยในเดือนเม.ย. - ต.ค. 2565 บริษัทได้รับชำระค่าเรือ 6 ล้านบาท น้อยกว่าที่ระบุในสัญญาที่ต้องได้รับชำระ 19 ล้านบาท เนื่องจากเรือต้องจอดซ่อม ไม่สามารถวิ่งรับงานได้จนถึงปัจจุบัน ทำให้ขาดสภาพคล่อง ผู้ซื้อเรือยังคงต้องการซื้อเรืออยู่ โดยเปลี่ยนชื่อในนาม บจก.ปลาวาฬ แมนเนจเม้นท์ แทน ซึ่งปัจจุบันได้รับวงเงินสินเชื่อจาก BBL แล้ว โดยจะเบิกกู้ 40 ล้านบาท นำมาจ่ายชำระหนี้ให้ ธสน. เมื่อวันที่ 19 ม.ค 2566 ได้รับอนุมัติปรับโครงสร้างหนี้และต้องชำระงวดแรกในเดือน ก.พ. 2566 ซึ่งไม่สามารถชำระได้	H
11	ก.พ. 66	บจก.โคว์ ไโด (เชียงใหม่) (S)	เสื้อผ้า สำเร็จรูป และเครื่อง แต่งกาย	สินเชื่อ ส่งออกสุข ใจ (HPC) สินเชื่อ ส่งออก เพิ่มค่า (VAC)	อำนาจ คู่			2564	B4	1.40	ผู้ซื้อประเทศญี่ปุ่นได้รับผลกระทบจากสถานการณ์ COVID และได้มีการขอเลื่อนชำระค่าสินค้าบ่อยครั้งตลอดจนรวมถึงปัญหาในการส่งสินค้าของบริษัทฯ เอง เนื่องจากค่าขนส่งปรับตัวสูงขึ้น และประมาณปลายปี 2564 บริษัทฯ ขยายตลาดภายในประเทศเพิ่มขึ้น อย่างไรก็ตามตั้งแต่กลางปี 2565 ผู้ซื้อภายในประเทศเริ่มมีการขอเลื่อนการชำระค่าสินค้าเรื่อยมาเนื่องจากได้รับผลกระทบจากสถานการณ์โควิด จนทำให้บริษัทฯ นำเงินที่ได้จากการชำระค่าสินค้าของผู้ซื้อต่างประเทศ ไปใช้เป็นเงินทุนหมุนเวียน และปัจจุบันก็ยังไม่สามารถเก็บหนี้ผู้ซื้อได้ และยัง	H

ลำดับที่	เดือนที่เป็น NPLs	ชื่อลูกค้า (ฝ่ายงาน ผู้ดูแลลูกค้า)	ประเภท ธุรกิจ	Product Program	อำนาจ อนุมัติ	Credit Rating ที่อนุมัติ ครั้งแรก		Credit Rating ก่อนเป็น NPLs		ยอดคงค้างรวม ภาระผูกพัน (ล้านบาท)	สาเหตุการเป็น NPLs	Watch List
											ไม่มีแหล่งเงินทุนเพื่อจะมาชำระหนี้คืนธสน.	
12	ก.พ. 66	บจก.โอ.พี. คอสเมติก กรุ๊ป (ส่วน กย. 6 ฝ่าย กย.) (M) (NPL ภายใน 1 ปี)	ธุรกิจการค้า	สินเชื่อเอ็กซ์ิม ลุยตลาด RCEP Version 2 : (RC2)	Auto Approve	2564	B4	2564	B4	5.00	บริษัทฯ แจ้งว่าลูกค้าต่างประเทศเลื่อนการชำระเงินทำให้บริษัทฯ ขาดสภาพคล่องและบริษัทฯ กำลังจะรับหาเงินจากการจำหน่ายสินค้าอื่นๆ มาชำระหนี้กับธนาคาร	H
13	ก.พ. 66	บจก.ที.เอ็น. หาดใหญ่ ซิปป์ แอนด์ เซอร์วิส (หาดใหญ่) (S)	บริการอื่น ๆ		อำนาจ คู่	2560	B3	2564	C2	1.82	บริษัทฯ ได้รับผลกระทบจากสถานการณ์การแพร่ระบาดของ Covid-19 ประกอบกับเทอมการรับชำระเงินจากผู้ว่าจ้างที่ 150 วัน ในขณะที่ผู้ว่าจ้างขอขยายระยะเวลาการชำระเงิน ทำให้บริษัทฯ ต้องปฏิเสธการรับงาน ทำให้ปริมาณงานลดลง ประกอบกับบริษัทฯ มีต้นทุนที่สูงขึ้นเนื่องจากราคาน้ำมันที่ปรับตัวสูงขึ้นในปัจจุบัน จึงทำให้ขาดสภาพคล่อง	H
14	ก.พ. 66	บจก.หัวหิน อินเตอร์ พู๊ดส์ (หาดใหญ่) (S)	เนื้อสัตว์อื่น ๆ แช่เย็นแช่แข็ง	-	CC SMEs	2556	C1	2562	C3	3.54	บริษัทฯ ได้รับผลกระทบจากสถานการณ์การแพร่ระบาดของ Covid-19 ที่มีการปิดประเทศ ไม่มีนักท่องเที่ยว ทำให้สถานประกอบการโรงงานร้านอาหารต่าง ๆ หายไปปิดตัวชั่วคราว ทำให้ยอดขายไม่เป็นไปตามประมาณการณ อีกทั้งมีการดอกเบี้ยจ่ายและค่างวดที่ต้องผ่อนชำระ ทำให้บริษัทขาดสภาพคล่อง อีกทั้ง ธสน. ได้รับหนังสือจากสำนักงานบังคับคดีแพ่งเรื่องขอให้ส่งโฉนดและหนังสือสัญญาจำนอง สาขาจึงได้ติดต่อลูกค้า และสอบถามส่วนคดีถึงแนวทางที่จะปฏิบัติ ซึ่งได้คำแนะนำให้ส่งเรื่องขออนุมัติฟ้องร้องดำเนินคดีเพื่อยื่นขอรับชำระหนี้บุริมสิทธิจากทรัพย์จำนองเป็นหลักประกันที่มีกับ ธสน.	H

ลำดับที่	เดือนที่เป็น NPLs	ชื่อลูกค้า (ฝ่ายงาน ผู้ดูแลลูกค้า)	ประเภท ธุรกิจ	Product Program	อำนาจ อนุมัติ	Credit Rating ที่อนุมัติ ครั้งแรก		Credit Rating ก่อนเป็น NPLs		ยอดคงค้างรวม ภาระผูกพัน (ล้านบาท)	สาเหตุการเป็น NPLs	Watch List
15	ก.พ. 66	บจก.ทเวลฟ์ โซติ แอด (ส่วน กย. 6 ฝ่าย กย.) (L) (NPL ภายใน 1 ปี)	เครื่องใช้ใน ครัวเรือนที่ทำ จากพลาสติก	-	UC	2564	B3	2564	B3	33.72	ผู้บริหารบริษัทฯ นำเงินไป ลงทุนใน project รถ Mobile ทำพื้น และเครื่องฟอกไต มูลค่ารวม 60 ล้านบาท ส่งผล ทำให้เกิดปัญหาขาดสภาพ คล่อง	H
16	ก.พ. 66	บจก.ไทยแสงดี อุตสาหกรรม (พระราม 2) (M)	ข้าว	-	UC	2559	C1	2563	C1	-	เนื่องจากผู้ซื้อชะลอการสั่งซื้อ สินค้า ประกอบกับอัตรา แลกเปลี่ยนมีการผันผวน บริษัทฯ ทำการจองอัตรา แลกเปลี่ยนไว้ แต่ไม่ใช้สัญญา ให้ครบตามกำหนดเวลา จึงทำ ให้เกิดค่าปรับ ซึ่งบริษัทฯ ไม่ ประสงค์ชำระค่าปรับ	H
17	ก.พ. 66	บจก.เอสเทรค (ประเทศไทย) (ส่วน กย. 4 ฝ่าย กย.) (L)	ส่วนประกอบ คอมพิวเตอร์	-	CC SMEs	2557	B2	2564	C3	126.13	ปี 2563 บริษัทฯ ได้รับ ผลกระทบจากสถานการณ์ Covid-19 ส่งผลให้คำสั่งซื้อ ลดลง และผู้ซื้อขอชำระเงิน ล่าช้า ประกอบกับกรมสรรพากร มีการอายัดทรัพย์สิน ทำให้สถาบัน การเงินทั้งหมดระงับวงเงิน ส่งผลให้บริษัทฯ ประสบปัญหา ขาดสภาพคล่อง	H
18	ก.พ. 66	บจก.ไออาร์อาร์ คอร์เปอร์เรชั่น (เสรีไทย) (M)	ปิโตรเลียม ก๊าซธรรมชาติ และผลิตภัณฑ์	-	CC SMEs	2557	B2	2564	B4	234.75	ธุรกิจที่ได้รับผลกระทบจาก สถานการณ์ COVID- 19 และ กรรมการมีปัญหาข้อขัดแย้ง ภายในครอบครัวกับอดีต ภรรยาโดยมีการฟ้องร้อง ดำเนินคดี ขึ้นศาล เพื่อ เรียกร้องแบ่งทรัพย์สิน (สินสมรส) เพิ่มเติมหลาย รายการทั้งเงินสด ที่ดิน อสังหาริมทรัพย์ และ สังหาริมทรัพย์อื่น รวมไปถึง หุ้นของบริษัทฯและบริษัทฯที่ เกี่ยวข้องทั้งหมด รวมมูลค่า ฟ้องร้องตามคำฟ้องจากศาล ประมาณ 475 ล้านบาท บริษัทฯ จึงไม่ชำระหนี้ที่มีกับธน.	H
19	ก.พ. 66	บจก.ชาโตครีเอชั่น (บางนา-ตราด กม. 3) (S)	อัญมณีและ เครื่องประดับ แท้	สินเชื่อ ส่งออก ทันใจ (IC) สินเชื่อ EXIM	อำนาจ คู่			2563	C3	0.12	บริษัทฯ ได้รับผลกระทบจาก สถานการณ์ Covid-19 ทำให้ผู้ ซื้อบางรายยกเลิกคำสั่งซื้อ ในขณะที่บริษัทฯ มีภาระ ค่าใช้จ่าย Fix Cost ในจำนวน	H

ลำดับที่	เดือนที่เป็น NPLs	ชื่อลูกค้า (ฝ่ายงาน ผู้ดูแลลูกค้า)	ประเภท ธุรกิจ	Product Program	อำนาจ อนุมัติ	Credit Rating ที่อนุมัติ ครั้งแรก		Credit Rating ก่อนเป็น NPLs		ยอดคงค้างรวม ภาระผูกพัน (ล้านบาท)	สาเหตุการเป็น NPLs	Watch List
				Instant Credit (IC2)							สูง ส่วนใหญ่เป็นเงินเดือน พนักงาน และเกิดปัญหา Stock ในปริมาณสูง และ กระทบต่อสภาพคล่องของ บริษัทฯ	
20	ก.พ. 66	บจก.อินโซท์ สตีล (ฝ่าย กส.2) (L)	เหล็ก เหล็กกล้า และผลิตภัณฑ์	-	CC	2555	B3	2564	C3	119.31	ตามที่เมื่อ 28 ก.พ. 2566 ศาล ล้มละลายมีคำสั่งพิทักษ์ทรัพย์ เด็ดขาดลูกหนี้ และผู้ ค้ำ ประกัน ดังนั้น เพื่อเป็นไปตาม แนวทางปฏิบัติของ ธสน. จึง เห็นควรพิจารณาโอนลูกหนี้ให้ อยู่ ความดูแลของฝ่าย บน. และให้ฝ่าย บน. ยื่นขอรับชำระ หนี้ของบริษัท และบุคคลค้ำ ประกันต่อไป	H
21	มี.ค. 66	บจก.อันดามัน เทรดดิ้ง อิมพอร์ต แอนด์ เอ็กซ์พอร์ต (ส่วน กย. 1 ฝ่าย กย.) (S)	รองเท้าหนัง	สินเชื่อ ส่งออก เพิ่มค่า (VAC) สินเชื่อ ดอกเบี้ย ต่ำออมสิน Soft Loan (S4)	อำนาจ คู่	2560	B4	2564	C1	6.21	อะไหล่รองเท้านำเข้าจาก ประเทศจีนมาล่าช้า จากการ ปิดเมืองบางช่วงทำให้ส่งล่าช้า บริษัทฯ จึงไปซื้ออะไหล่ใน ประเทศซึ่งมีราคาสูงกว่า ทำให้ ขาดทุน และอะไหล่ที่สั่งจาก จีน ติดตราบ่อยหือเฉพาะของผู้ซื้อ ทำให้ไม่สามารถไปใช้กับราย อื่นได้ เป็น dead stock 5.00 ล้านบาท ประกอบกับยอดขาย ลดลง ผู้ซื้อชำระเงินล่าช้า จึง ทำให้บริษัทฯ ขาดสภาพคล่อง	H
22	มี.ค. 66	บจก.จิรัชย์ โฮลดิ้ง (ส่วน กย. 6 ฝ่าย กย.) (M) (NPL ภายใน 1 ปี)	เวชภัณฑ์	สินเชื่อเอ็ก ซิมเพื่อชีพ พลาย เออร์ ส่งออก (EIR)	UC	2564	B4	2564	B4	5.00	ผู้ซื้อ แจ้งเลื่อนการชำระค่า สินค้า ทำให้ขาดสภาพคล่อง ส่วนฯ เจริญเสนอปรับ โครงสร้างหนี้ให้บริษัท แต่ไม่ สามารถติดต่อผู้บริหารบริษัท ได้ ออกเยี่ยมสำนักงานพบว่า ปิดดำเนินการกิจการ	H
23	มี.ค. 66	บจก.สยาม คอม พานโร (ส่วน กย. 6 ฝ่าย กย.) (L) (NPL ภายใน 1 ปี)	ไขมันและ น้ำมันจากพืช และสัตว์	สินเชื่อเอ็ก ซิมลุย ตลาด RCEP (DTN)	UC	2563	B4	2563	B4	10.20	ปัญหาขัดแย้งภายในบริษัท ส่งผลทำให้เกิดประเด็นการ บริหารงาน กลุ่มผู้บริหารชุด ใหม่' เข้ามาบริหารแทน ยอมรับการปรับโครงสร้างหนี้ และอยู่ระหว่างดำเนินคดี ฟ้องร้องกลุ่มผู้บริหารชุดเก่า	H



ลำดับที่	เดือนที่เป็น NPLs	ชื่อลูกค้า (ฝ่ายงาน ผู้ดูแลลูกค้า)	ประเภท ธุรกิจ	Product Program	อำนาจ อนุมัติ	Credit Rating ที่อนุมัติ ครั้งแรก		Credit Rating ก่อนเป็น NPLs		ยอดคงค้างรวม ภาระผูกพัน (ล้านบาท)	สาเหตุการเป็น NPLs	Watch List
24	มี.ค. 66	บจก.สยาม กรู๊ป พลัส (พระราม 2) (S)	อาหารทะเลอื่น ๆ แซ่เย็นแช่ แข็ง	สินเชื่อ จับคู่ กู้เงิน สถาบัน การเงินกับ SMEs ส่งออก (MO1)	UC	2562	N/A	2564	B4	1.65	จากการที่บริษัทฯ ได้รับคำสั่ง ซื้อเป็น L/C และทางผู้ซื้อได้ ขอ Cancel L/C เนื่องจากทาง ผู้ซื้อได้ย้ายคำสั่งซื้อไปยัง ประเทศเวียดนามที่มีราคาถูก กว่า ในขณะที่บริษัทฯ ได้เบิกกู้ และทยอยผลิตสินค้าไปแล้ว ทำให้บริษัทฯ ไม่สามารถชำระ หนี้กับ ธสน. ได้ โดยสินค้าที่ บริษัทฯ ผลิตไปเป็นสินค้า เฉพาะรายทำให้ในการขายสินค้า เป็นไปยาก ซึ่งทางบริษัทฯ พยายามทยอยขายสินค้าที่มี อยู่แต่ยังไม่สามารถขายได้ อีก ทั้ง บริษัทฯ ขาดสภาพคล่อง เงินทุนหมุนเวียนในการผลิต จึงทำให้เป็นหนี้ NPL	H
25	มี.ค. 66	บจก.บียอนด์ ดัสท์ (ส่วน กย. 1 ฝ่าย กย.) (M) (NPL ภายใน 1 ปี)	เวชภัณฑ์	สินเชื่อเอ็ก ซิมลุย ตลาด RCEP Version 2 : (RC2)	Auto Approve	2564	B4	2564	B4	6.04	เกิดการทุจริตฉ้อโกงในบริษัทฯ โดยผู้บริหาร (นายวิรัช) แจ้ง ว่านางปริยากร เพื่อนสนิทที่ ช่วยดูแลการตลาดต่างประเทศ โกเงินไป ซึ่งตำรวจอยู่ระหว่าง สอบสวนการฉ้อโกง ซึ่งอาจ เป็นคดีความในอนาคต จึงเป็น เรื่องที่ซับซ้อน ในครั้งนี้ จึงขอ อนุมัติโอนลูกหนี้ไปอยู่ในความ ดูแลของฝ่าย บณ.	H
26	มี.ค. 66	บจก.ดีไลฟ์ พลัส (พระราม 2) (L)	ผลิตภัณฑ์โลหะ		UC	2559	B4	2564	C1	16.36	บริษัทฯ ประสบปัญหาหลัก คือ สินค้าเหล็กม้วนเกิดความ เสียหายจากการขนส่งทางเรือ bulk และผลกระทบจาก สงครามรัสเซียและยูเครน ทำ ให้ราคาสินค้าผันผวนอย่าง รุนแรง จึงทำให้บริษัทฯ ขาดทุนไปประมาณ 721.80 ล้านบาท ด้วยสาเหตุดังกล่าว จึงทำให้บริษัทฯ มีเงิน หมุนเวียนในการทำธุรกิจลดลง ส่งผลให้บริษัทฯ มีรายได้ที่ ลดลง และทำให้บริษัทฯ ไม่ สามารถชำระภาระหนี้ของ สถาบันการเงินได้ ทำให้ทุก สถาบันการเงินระงับการใช้ วงเงินของบริษัทฯ ไว้ บริษัทฯ จึงไม่สามารถใช้วงเงิน	H

ลำดับที่	เดือนที่เป็น NPLs	ชื่อลูกค้า (ฝ่ายงาน ผู้ดูแลลูกค้า)	ประเภท ธุรกิจ	Product Program	อำนาจ อนุมัติ	Credit Rating ที่อนุมัติ ครั้งแรก		Credit Rating ก่อนเป็น NPLs		ยอดคงค้างรวม ภาระผูกพัน (ล้านบาท)	สาเหตุการเป็น NPLs	Watch List
											หมุนเวียนกับสถาบันการเงินใด ได้ ผู้บริหารยืนยันที่จะไม่ปรับ โครงสร้างหนี้ได้อย่างเด็ดขาด และไม่ให้ความร่วมมือในการ เจรจาหาทางแก้ไขหนี้ เท่าที่ควรและยังไม่มีแนว ทางการแก้ไขปัญหาที่ชัดเจน รวมถึงจากการเช็คสอบสถาบัน การเงินบางแห่งได้ข้อมูลมาว่า เริ่มมีการดำเนินการทาง กฎหมายกับบริษัทฯ แล้ว สาขาฯ จึงได้อนุมัติดำเนินคดี แพ่งกับลูกหนี้ และผู้ค้ำประกัน พร้อมทั้งขอโอนลูกหนี้ให้อยู่ใน ความดูแลของฝ่ายบริหารหนี้ ต่อไป	
27	มี.ค. 66	บจก.แอล.พี.แก๊ส (1993) (ส่วน กย. 6 ฝ่าย กย.) (S)	ธุรกิจการค้า	-	อำนาจ คู่	2561	C1	2563	C3	1.95	บริษัทฯ ประสบปัญหาจาก สถานการณ์ความไม่สงบใน ประเทศเมียนมา และได้รับ ผลกระทบจากสถานการณ์ Covid-19 ทำให้มีรายได้ไม่ เป็นไปตามประมาณการและผู้ ซื้อขอเลื่อนการชำระเงิน ส่งผล ให้บริษัทฯ ขาดสภาพคล่อง	H
28	มี.ค. 66	หจก.เอฟเอฟแอนด์ พี อิมพอร์ต เอ็กซ์ พอร์ต (ส่วน กย. 1 ฝ่าย กย.) (S) (NPL ภายใน 1 ปี)	ของขวัญ ของ ที่ระลึก และ ของชำร่วยจาก สิ่งทอ	สินเชื่อเอ็กซ์ ซิมเพื่อชีพ หลาย เออร์ ส่งออก (EIR)	Auto Appro ve	2564	B1	2564	B1	5.00	ไม่สามารถติดต่อกับผู้บริหารและ บุคคลค้ำประกัน ทุกช่องทาง ออกเยี่ยมที่สำนักงาน 2 ครั้ง พบว่าบริษัทฯ ถอดป้ายชื่อออก ปิดเสียไม่มีคนอยู่	H
29	มี.ค. 66	บจก.ปาโก้ มาร์เกต ติ้ง (ประเทศไทย) (บางนา-ตราด กม. 3) (S)	เคมีภัณฑ์		อำนาจ คู่	2562	C1	2564	C3	1.36	ไม่สามารถติดต่อกับผู้บริหารฯ และเจ้าหน้าที่ของบริษัทฯ ได้ อีกทั้ง จากการออกเยี่ยม กิจการล่าสุดเมื่อ 31 มี.ค. 2566 พบว่า มีการถอดป้าย กิจการออกจากสถานที่ตั้งแล้ว ตลอดจน ได้สอบถามบุคคลอื่น ในละแวกเดียวกัน ได้รับแจ้งว่า เคยเห็นมีการขนย้ายสิ่งของ ออกจากสถานที่	H

ลำดับที่	เดือนที่เป็น NPLs	ชื่อลูกค้า (ฝ่ายงาน ผู้ดูแลลูกค้า)	ประเภท ธุรกิจ	Product Program	อำนาจ อนุมัติ	Credit Rating ที่อนุมัติ ครั้งแรก		Credit Rating ก่อนเป็น NPLs		ยอดคงค้างรวม ภาระผูกพัน (ล้านบาท)	สาเหตุการเป็น NPLs	Watch List
30	มี.ค. 66	บจก.บ้านกล้วย (2017) (หาดใหญ่) (S)	พืชผลเกษตร	สินเชื่อเอ็ก ซิม Jump Start (EXIM Jump Start Credit) (JU1)	Auto Appro ve	2563	B4	2563	B4	0.40	เนื่องจากภาระเศรษฐกิจชะลอตัวจากการระบาดของโรค Covid 19 ประกอบกับกลุ่มผู้ซื้อหลักเป็นส่วนใหญ่เป็น Modern Trade เทอมการชำระเงินอยู่ที่ 45-60 วัน ในขณะที่บริษัทฯ จัดซื้อสินค้าจาก Supplier ด้วยเงินสด นอกจากนี้บริษัทฯ ได้ลงทุนเพิ่มเติมในการจำหน่ายเข้าไปใน 7-11 และบริษัทต้องปรับปรุงอาคารโรงงานด้วย เนื่องจาก 7-11 ต้องเข้ามาตรวจมาตรฐานการผลิตที่โรงงาน ส่งผลให้มีกระแสเงินสดไม่เพียงพอจึงกระทบต่อความสามารถในการชำระหนี้คืนสถาบันการเงิน	H
31	เม.ย. 66	บจก.เอกอุทัย (ส่วน กย. 5 ฝ่าย กย.) (M)	ธุรกิจการค้า	สินเชื่อเอ็ก ซิมเพื่อ ธุรกิจ ขนาด กลาง (FM1) สินเชื่อ จับคู่ กู้เงิน สถาบัน การเงินกับ SMEs ส่งออก (MOC)	UC	2563	B3	2564	B4	16.43	บริษัทฯ ถูกกรมโรงงานและอุตสาหกรรมสั่งให้หยุดประกอบกิจการโรงงาน และให้ปรับปรุงโรงงานทั้ง 3 แห่ง ให้แล้วเสร็จ จึงจะกลับมาดำเนินธุรกิจได้ จึงทำให้มีรายได้ไม่ไปตามประมาณการ ประกอบกับปัจจุบันบริษัทฯ มีภาระหนี้กับสถาบันการเงินอื่นสูง ทำให้ขาดสภาพคล่องและไม่สามารถชำระหนี้ได้ ทั้งนี้บริษัทฯ แจ้งว่ามีแนวทางขายทรัพย์สินเพื่อชำระหนี้ โดยบริษัทอยู่ระหว่างพิจารณาราคาขายทรัพย์สิน	H
32	เม.ย. 66	NAM LIK 1 POWER COMPANY LIMITED (ฝ่าย กส. 5) (L)	สาธารณูปโภค (ผลิตไฟฟ้า สถานบริการ น้ำมัน แก๊ส และประปา)		คณะกรรมการ ธนาคาร	2555	B2	2564	B4	722.74	ผู้ซื้อไฟฟ้าของโครงการเป็นหน่วยงานภาครัฐฯ ของ สปป.ลาว (EDL) ซึ่งสปป.ลาว อยู่ในสถานะที่ขาดสภาพคล่องอย่างรุนแรง และไม่สามารถชำระเงินค่าไฟฟ้าได้	H
33	เม.ย. 66	หจก.ทรัพย์สมบูรณ์ อิมพอร์ต เอ็ก พอร์ต (บางนาช ตราด กม.3) (S)	ธุรกิจการค้า	สินเชื่อ EXIM Instant Credit (IC) สินเชื่อ	อำนาจ คู่			2561	B3	0.47	ปัจจุบัน จากการสอบถามข้อมูลจากแหล่งข้อมูลของกรรมการ พบว่า ยังมีรายได้จากการทำธุรกิจส่วนตัว แต่ที่ผ่านมา สาขา ได้พยายามติดต่อไปยังบริษัทฯ หลายครั้ง ซึ่งพบว่ากรรมการฯ มีเจตนา	H

ลำดับที่	เดือนที่เป็น NPLs	ชื่อลูกค้า (ฝ่ายงาน ผู้ดูแลลูกค้า)	ประเภท ธุรกิจ	Product Program	อำนาจ อนุมัติ	Credit Rating ที่อนุมัติ ครั้งแรก		Credit Rating ก่อนเป็น NPLs		ยอดคงค้างรวม ภาระผูกพัน (ล้านบาท)	สาเหตุการเป็น NPLs	Watch List
				ส่งออกสุ ใจ (HPC)							หลักเลียง ไม่รับสาย และไม่ ติดต่อกลับสาขา แต่อย่างไร อย่างไรก็ตาม ปัจจุบันสาขา ได้นำเสนอต่อคณะกรรมการ แก้ไขหนี้ครั้งที่ 21/2566 เมื่อ วันที่ 26 เม.ย. 2566 เพื่อ พิจารณาฟ้องร้องลูกค้า ดังกล่าวแล้ว และขอโอนให้ ฝ่าย บณ. เป็นผู้ดูแลต่อไป	
34	พ.ค. 66	บจก.เชียงใหม่ พี. เค. โรส (เชียงใหม่) (M)	ข้าว	สินเชื่อ EXIM Instant Credit (IC) สินเชื่อ ส่งออกสุ ใจ (HPC)	อำนาจ คู่			2564	C2	2.32	เนื่องจากสถานการณ์ COVID- 19 และสภาพเศรษฐกิจที่ซบเซา ทำให้ในช่วงเวลาที่ผ่านมามีผู้ซื้อ หลายรายชะลอการชำระหนี้ รวมถึงไม่สามารถเรียกเก็บหนี้ ได้ ทำให้บริษัทฯ ขาดสภาพ คล่อง นอกจากนี้ผู้ซื้อหลายราย เริ่มไปซื้อขายกับโรงสีข้าว โดยตรง ทำให้กรรมการขาด รายได้ และทำให้ไม่สามารถ นำมาช่วยบริษัทฯ ได้	H
35	พ.ค. 66	บจก.บอร์นทูปี เฟรท แอนด์ โลจิสติกส์ (ส่วน กย. 2 ฝ่าย กย.) (S)	การขนส่งอื่น ๆ	สินเชื่อเอ็ก ซิมเพื่อ ซัพพลาย เออร์ ส่งออก (EI1)	Auto Approve	2563	B2	2563	B2	0.20	บริษัทฯ นำเอกสารใบวางบิล โดยบจก. โชคมาชัย ออโต้เพรส ซึ่ง ผู้ว่าจ้าง มาประกอบการ เบิกถอนวงเงินที่ได้รับอนุมัติ จากการติดตามการชำระหนี้ บริษัทฯ แจ้งว่าผู้ว่าจ้างมีปัญหา ขาดสภาพคล่อง ไม่สามารถ ชำระเงินค่าจ้างให้แก่บริษัทฯ ได้ ส่งผลให้บริษัทฯ ไม่สามารถ นำมาชำระหนี้กับ ธสน. ได้	H
36	พ.ค. 66	บจก.ฟอสเตอร์ เพาเวอร์ (ส่วน กย. 5 ฝ่าย กย.) (S)	เวชภัณฑ์	สินเชื่อ EXIM Instant Credit (IC) สินเชื่อ ส่งออกสุ ใจ (HPC)	อำนาจ คู่			2563	C1	0.40	จากการติดตาม บริษัทฯ แจ้ง ว่าผู้ บริหารเดินทางไป ต่างประเทศ ทำให้ไม่ได้ชำระ หนี้ ประกอบกับพนักงาน การเงินเดิมลาออก ทำให้ บริษัทฯ ไม่ทราบทั่วถ้วน PSF ครบกำหนด จากการติดตาม ต่อเนื่อง บริษัทฯ มีการชำระ ดอกเบี้ยจ่ายบางส่วน หลังจาก นั้นไม่สามารถติดต่อบริษัทฯ และผู้บริหารได้	H

ลำดับที่	เดือนที่เป็น NPLs	ชื่อลูกค้า (ฝ่ายงาน ผู้ดูแลลูกค้า)	ประเภท ธุรกิจ	Product Program	อำนาจ อนุมัติ	Credit Rating ที่อนุมัติ ครั้งแรก		Credit Rating ก่อนเป็น NPLs		ยอดคงค้างรวม ภาระผูกพัน (ล้านบาท)	สาเหตุการเป็น NPLs	Watch List
37	พ.ค. 66	หจก.คมไทยฟู้ด (ส่วน กย. 2 ฝ่าย กย.) (S)	เนื้อสัตว์อื่น ๆ แช่เย็นแช่แข็ง	สินเชื่อ ส่งออกสุข ใจ (HPC)	อำนาจ คู่	2563	C1	2564	B4	0.09	ในปี 2563 ห้างฯ ได้รับผลกระทบจากการแพร่ระบาดของไวรัส Covid-19 ทำให้ห้างฯ ไม่สามารถส่งออกได้ และมีปริมาณคำสั่งซื้อลดลง อีกทั้งจากการแพร่ระบาดอย่างหนักในประเทศเมียนมาและกัมพูชา ส่งผลให้ห้างฯ ประสบปัญหาจากการเรียกเก็บเงินจากผู้ซื้อ	H
38	พ.ค. 66	บจก.สรีท มีท (ประเทศไทย) (ส่วน กย. 4 ฝ่าย กย.) (L)	ผลิตภัณฑ์จาก ธัญพืชอื่น ๆ	สินเชื่อเอ็ก ซิมเสริม ไทยเก่ง (BD1,BD2)	อำนาจ คู่	2562	B4	2564	B3	20.16	ภาวะเศรษฐกิจถดถอย ส่งผลให้ผู้ซื้อขอเลื่อนการชำระเงิน ประกอบกับการวางแผนธุรกิจผู้บริหารที่ผิดพลาด เนื่องจากสั่งซื้อสินค้าต่างประเทศเพื่อรองรับโครงการ Free Zone & Customs ที่ อ.สัตหีบ จ.ชลบุรี เพื่อให้ได้ประโยชน์เรื่อง Tax Fee (Free Trade Area) แต่ไม่สามารถจำหน่ายได้ เนื่องจากพื้นที่ดังกล่าวยังดำเนินการไม่แล้วเสร็จ ส่งผลให้ปัจจุบันบริษัทฯ มี stock ต่างประเทศรอจำหน่าย ประมาณ 80.00 ล้านบาท บริษัทฯ จึงมีความประสงค์ขอปรับโครงสร้างหนี้ทั้งนี้บริษัทฯ ได้รับอนุมัติปรับโครงสร้างหนี้ แต่ไม่สามารถชำระงวดแรกได้	H
39	พ.ค. 66	หจก.วายเจ กรุ๊ป (ส่วน กย. 6 ฝ่าย กย.) (S)	อัญมณีและ เครื่องประดับ แท้	สินเชื่อ ส่งออกสุข ใจ (HPC)	อำนาจ คู่			2563	B1	0.46	ห้างฯ มีภาระตัว Overdue ครบกำหนดเดือน ส.ค. 2565 รวม 3 ตัว จำนวน 0.50 ล้านบาท จากการส่งออกไปยังผู้ซื้อราย FERRARI EXPEDITIONS FRANCE / ประเทศฝรั่งเศส โดยได้ปรับโครงสร้างหนี้เป็นระยะยาว ลงนามสัญญาเมื่อเดือน พ.ย.2565 ปัจจุบันห้างฯ ค้างชำระค้างงวดตั้งแต่ ม.ค. 2566 ติดต่อบริษัทบริหารแจ้งว่าจะพยายามชำระเข้ามา แต่ปัจจุบันยังไม่มีชำระยอดดังกล่าว	H

ลำดับที่	เดือนที่เป็น NPLs	ชื่อลูกค้า (ฝ่ายงาน ผู้ดูแลลูกค้า)	ประเภท ธุรกิจ	Product Program	อำนาจ อนุมัติ	Credit Rating ที่อนุมัติ ครั้งแรก		Credit Rating ก่อนเป็น NPLs		ยอดคงค้างรวม ภาระผูกพัน (ล้านบาท)	สาเหตุการเป็น NPLs	Watch List
40	พ.ค. 66	หจก.ทุ่งสงสหพันธ์ 1982 (หาดใหญ่) (M)	ปิโตรเลียม ก๊าซธรรมชาติ และผลิตภัณฑ์	สินเชื่อเอ็ก ซิมเพื่อ ธุรกิจ ขนาด กลาง (FM1) สินเชื่อเอ็ก ซิมลุย ตลาด RCEP (DTN)	UC	2562	C1	2564	C1	6.69	ต้นปี 2566 ห้างฯ ประสบ ปัญหาไม่ได้รับชำระค่าสินค้า จากผู้ซื้อ 3 ราย รวม 6.28 ล้าน บาท ทำให้ห้างฯ ประสบ ปัญหาขาดสภาพคล่องไม่มีเงิน จ่ายชำระหนี้ที่ครบกำหนดของ ธสน.	H
41	พ.ค. 66	บจก.เอซีเอส เอ็นจิ เนียริง แอนด์ ชัพ พลาย (แหลมอับัง) (S)	การก่อสร้าง		อำนาจ คู่	2561	B2	2564	B4	3.00	บริษัทฯ รับงานใหญ่กว่า โครงการที่เคยรับ ทำให้ ศักยภาพในการทำงานไม่ เพียงพอและไม่สามารถส่งมอบ ได้ตามที่กำหนดไว้ 4 เดือน โดยส่งมอบงานล่าช้าออกไปอีก 4 เดือน รวมเป็น 8 เดือน ซึ่ง บริษัทฯ ต้องแบกรับค่าใช้จ่าย แรงงาน รวมถึงมีค่าปรับจาก การล่าช้าของงานโครงการ ดังกล่าว ทั้งนี้บริษัทฯ ประเมิน ว่าขาดทุนจากโครงการ ดังกล่าวประมาณ 3.00 ลบ. โดยที่ผ่านมา บริษัทฯ จึงต้อง นำกระแสเงินสดที่ได้รับชำระ จากลูกค้าแล้วนำไปใช้ หมุนเวียนในโครงการอื่น ไม่ได้ นำมาชำระหนี้กับ ธสน.	H
42	พ.ค. 66	บจก.อัสวา (พระราม 2) (S)	ธุรกิจการค้า	สินเชื่อ EXIM SMEs ส่งออกสบาย ใจ (H1) สินเชื่อ ส่งออกทวีค่า (X22,C22)	cc SMEs	2556	C3	2564	C2	5.14	บริษัทฯ แจ้งว่าในปี 2565 เป็น ต้นมา ได้โอนฐานลูกค้าทั้งหมด ไปให้ บจก.ไทยธัญญาอินเตอร์ ฟู้ด เป็นผู้รับคำสั่งซื้อ และใช้ กระแสเงินจาก บจก.ไทย ธัญญาอินเตอร์ฟู้ด มาชำระหนี้ คืน ธสน. แต่เนื่องจาก บจก. ไทยธัญญาอินเตอร์ฟู้ด ประสบ ปัญหาทางธุรกิจอย่างต่อเนื่อง อาทิ ขาดแคลนวัตถุดิบ มีการ แข่งขันด้านราคาสินค้า ประกอบกับผู้ซื้อชำระค่าสินค้า ล่าช้า ส่งผลให้ บจก.ไทยธัญญา อินเตอร์ฟู้ด ประสบปัญหาขาด สภาพคล่องอย่างหนัก อีกทั้ง ยังมีภาระหนี้ค่อนข้างสูง ด้วย	H

ลำดับที่	เดือนที่เป็น NPLs	ชื่อลูกค้า (ฝ่ายงาน ผู้ดูแลลูกค้า)	ประเภท ธุรกิจ	Product Program	อำนาจ อนุมัติ	Credit Rating ที่อนุมัติ ครั้งแรก		Credit Rating ก่อนเป็น NPLs		ยอดคงค้างรวม ภาระผูกพัน (ล้านบาท)	สาเหตุการเป็น NPLs	Watch List
											สาเหตุดังกล่าวจึงทำให้ไม่มีกระแสเงินสดมาผ่อนชำระคืน ธสน. สาขา จึงเห็นว่า บริษัท และนิติบุคคลค้าประกันไม่มีความสามารถในการชำระหนี้คืน ธสน. ได้ และวงเงินปรับโครงสร้างหนี้ที่มีกับธนาคารไทยพาณิชย์จำนวน 17.85 ล้านบาท ก้อยู่ระหว่างกระบวนการทางกฎหมาย อีกทั้งบริษัทฯ ก็ไม่มีแนวทางใดๆ ในการชำระหนี้ส่วนที่เหลือ ดังนั้น สาขา จึงได้ขออนุมัติดำเนินคดีแพ่งกับลูกหนี้ และผู้ค้าประกัน พร้อมทั้งขอโอนลูกหนี้ให้อยู่ในความดูแลของฝ่ายบริหารหนี้	
43	พ.ค. 66	บจก.แบริท มาร์เก็ตติ้ง (ส่วน กย. 1 ฝ่าย กย.) (M)	สินค้าอุตสาหกรรม การเกษตร 1	สินเชื่อเอ็กซ์ิม Jump Start (EXIM Jump Start Credit) (JU1)	Auto Approve	2563	B4	2563	B4	9.98	บจก.เอ็น อาร์ เค แอนด์ เค ซึ่งเป็นลูกหนี้การค้ารายใหญ่ ไม่ชำระค่าสินค้า อีกทั้งบริษัทฯ มีปัญหาความขัดแย้งในการบริหารงานของผู้ถือหุ้นใหม่ และเก่า ทำให้ต้องใช้เงินลงทุนจำนวนมาก จึงไม่สามารถชำระหนี้กับ ธสน. ได้	H
44	พ.ค. 66	บจก.วีโว อินเทอร์เน็ต (ส่วน กย. 1 ฝ่าย กย.) (S)	รถยนต์ อุปกรณ์ และส่วนประกอบ	สินเชื่อเอ็กซ์ิมเพื่อส่งเสริมการจ้างงาน ระยะที่ 2 (SS3)	อำนาจคู่	2562	B2	2564	B4	1.54	ธนาคารประเทศปากีสถานไม่สามารถโอนเงินสกุล USD ออกนอกประเทศได้ เนื่องจากประเทศมีฐานะการเงินไม่แข็งแกร่ง ไม่มีเงินสกุล USD และบริษัทฯ มี stock ยางบางส่วนที่ซื้อไว้ราคาสูง และเก็บไว้รอขาย ไม่อยากขายขาดทุน ทำให้เงินจมอยู่กับ Stock บางส่วน	H
45	พ.ค. 66	บจก.พิสุทธิ์ โลจิสติกส์ (แหลมฉบัง) (S)	บริการอื่น ๆ	สินเชื่อเอ็กซ์ิมเพื่อโซนพิเศษ (SZC)	cc	2562	B3	2565	C2	147.96	บริษัทฯ ประสบปัญหาการดำเนินโครงการก่อสร้างลำช้า และเมื่อเปิดดำเนินการได้ต้องเจอกับผลกระทบจากภาวะเศรษฐกิจจะล่อตัวจากสถานการณ์การระบาดของไวรัสโควิด-19 ทำให้รายได้ไม่เป็นไปตามประมาณการ จึงส่งผลกระทบต่อสภาพคล่องและความสามารถในการชำระหนี้	H

ลำดับที่	เดือนที่เป็น NPLs	ชื่อลูกค้า (ฝ่ายงาน ผู้ดูแลลูกค้า)	ประเภท ธุรกิจ	Product Program	อำนาจ อนุมัติ	Credit Rating ที่อนุมัติ ครั้งแรก		Credit Rating ก่อนเป็น NPLs		ยอดคงค้างรวม ภาระผูกพัน (ล้านบาท)	สาเหตุการเป็น NPLs	Watch List
											ของบริษัทฯ ต่อเนื่องมา อย่างไรก็ตาม หลังจากการ ปรับโครงสร้างหนี้ บริษัทฯ พยายามชำระหนี้และให้ ความร่วมมือปฏิบัติตาม เงื่อนไขที่กำหนด โดยบริษัทฯ มีแนวทางการแก้ไขปัญหาด้วย การจัดหาแหล่งเงินทุนเพิ่มเติม เข้ามาในกิจการ ซึ่งปัจจุบัน บริษัทฯ มีที่ปรึกษาทางการเงิน มาทำ Due Diligence หานัก ลงทุนมาเพิ่ม และอยู่ระหว่าง เจรจากับนักลงทุนตะวันออก กลาง ซึ่งต้องใช้เวลาระยะหนึ่ง อย่างไรก็ตามบริษัทฯ ขอเวลา 6 เดือน ในการทำข้อมูล แผนการดำเนินงานของบริษัท และการร่วมทุน ซึ่งระหว่างนี้ บริษัทฯ ขอปรับโครงสร้างหนี้ วงเงิน PSF เนื่องจากบริษัทฯ นำเงินที่ได้รับชำระไปใช้ หมุนเวียนกิจการก่อน ทำให้ไม่ สามารถชำระหนี้คืน ธสน. ได้ ตามกำหนด	
46	มิ.ย. 66	บจก. นานาสิ่งทอ (ส่วน กย. 4 ฝ่าย กย.) (S)	เสื้อผ้า สำเร็จรูปและ เครื่องแต่งกาย	สินเชื่อ เพื่อผู้ ส่งออก ป้ายแดง (ES1 - ES6)	Auto Approve					0.60	บัญชีของบริษัทฯ แจ้งว่าผู้ซื้อ ขอชำระล่าช้า ประกอบกับ ผู้บริหารเดินทางไปต่างประเทศ ทำให้การติดตามการชำระหนี้ ล่าช้า เนื่องจากที่ผ่านมา ผู้บริหารจะเป็นคนติดตามการ ชำระเงินเอง อย่างไรก็ตาม เนื่องจากปัจจุบันผู้บริหารยัง ไม่ได้กลับประเทศไทย ดังนั้น บัญชีของบริษัทฯ จึงแจ้งขอ ปรับโครงสร้างหนี้ โดยส่วนฯ ได้ขออนุมัติปรับโครงสร้างหนี้ แต่ไม่สามารถลงนามในสัญญา ได้	H
47	มิ.ย. 66	บจก. เค วัน พารา วู้ด (หาดใหญ่) (S)	ไม้และไม้แปรรูป	สินเชื่อ ส่งออกทวี ค่า (X22,C22 )	UC	2558	B4	2564	C3	3.43	จากสถานการณ์ไม้ยางพาราที่ ตกต่ำ รวมถึงรัฐบาลจีนมีความ เข้มงวดด้านสิ่งแวดล้อม ส่งผล ให้โรงงานเฟอร์นิเจอร์ใน ประเทศจีน ที่เป็นผู้ซื้อหลัก หลายรายต้องทยอยปิดโรงงาน ทำให้ราคาไม้ยางปรับลดลง	H



ลำดับที่	เดือนที่เป็น NPLs	ชื่อลูกค้า (ฝ่ายงาน ผู้ดูแลลูกค้า)	ประเภท ธุรกิจ	Product Program	อำนาจ อนุมัติ	Credit Rating ที่อนุมัติ ครั้งแรก		Credit Rating ก่อนเป็น NPLs		ยอดคงค้างรวม ภาระผูกพัน (ล้านบาท)	สาเหตุการเป็น NPLs	Watch List
											และผู้ซื้อที่ยังดำเนินธุรกิจมี คำสั่งซื้อลดลง อีกทั้งราคาที่ ลดลงทำให้บริษัทฯ ขาดทุน จากไม่ท่อนที่เป็นวัตถุดิบหลัก รวมถึงบริษัทฯ มีการนำเงินทุน หมุนเวียนไปลงทุนในสินทรัพย์ ถาวร	
48	มิ.ย. 66	หจก.โรจนะภัทร อินโนเวชั่น (ส่วน กย. 1 ฝ่าย กย.) (M) (NPL ภายใน 1 ปี)	พืชผลเกษตร	สินเชื่อเอ็ก ซิมลุย ตลาด RCEP (DT1)	Auto Approve	2563	B1	2563	B1	4.99	สาเหตุที่เกิดการค้างชำระ พนักงานบัญชีของห้างฯ แจ้งว่า ผู้ซื้อทั้ง 2 รายเลื่อนการชำระ เงิน อยู่ระหว่างติดตามผู้ซื้อให้ ชำระ โดยห้างฯ แจ้งว่าจะ ชำระเงินให้ ธสน.บางส่วนก่อน ปัจจุบันไม่สามารถติดต่อ ผู้บริหารได้	H
49	มิ.ย. 66	บจก.อารยา พร เมี่ยม (ส่วน กย. 1 ฝ่าย กย.) (S) (NPL ภายใน 1 ปี)	อื่น ๆ	สินเชื่อเอ็ก ซิมลุย ตลาด RCEP Version 2 : (RC2)	Auto Approve	2564	B4	2564	B4	5.55	บริษัทฯ แจ้งว่า ผู้ซื้อขอเลื่อน การชำระเงิน จึงไม่สามารถนำ เงินมาชำระหนี้กับธสน.ได้ โดยได้ ขอเข้าพบผู้บริหาร แต่ผู้บริหาร แจ้งว่า ต้องเดินทางไปคุยงาน กับผู้ซื้อที่ต่างจังหวัดบ่อยครั้ง จึงยังไม่สะดวกให้ทางธนาคาร เข้าพบ วันที่ 6 มิ.ย. 2566 ไม่ สามารถติดต่อผู้บริหารได้ทุก ช่องทาง จึงได้ออกเยี่ยมกิจการ ตามที่อยู่ในหนังสือรับรอง และ ที่อยู่ตามบัตรประชาชน ทะเบียนบ้านของผู้บริหาร แต่ ไม่พบผู้บริหาร วันที่ 5 ก.ค. 2566 ผู้บริหารแจ้งว่าจะชำระ หนี้ให้ทั้งหมด แต่จากการ ติดตามยังไม่ชำระมา	H
50	มิ.ย. 66	หจก.วิคตอรี อิม พอร์ต (พระราม 2) (S)	ส่วนประกอบ ของ เครื่องจักรกล	สินเชื่อ EXIM SMEs ส่งออก สบายใจ (H1)	CC SMEs Express	2557	C1	2564	B4	1.85	เนื่องจากสภาวะเศรษฐกิจ ชะลอตัว ทำให้ผู้ซื้อชะลอคำสั่ง ซื้อและได้ขอขยายเทอมการ ชำระเงิน ในขณะที่บริษัทฯ ได้ นำเงินบางส่วนไปลงทุนใน ธุรกิจอื่น ซึ่งยังไม่ก่อให้เกิด รายได้ ทำให้บริษัทฯ ขาด สภาพคล่อง และไม่สามารถ ชำระหนี้คืนให้กับ ธสน. ได้	H

ลำดับที่	เดือนที่เป็น NPLs	ชื่อลูกค้า (ฝ่ายงาน ผู้ดูแลลูกค้า)	ประเภท ธุรกิจ	Product Program	อำนาจ อนุมัติ	Credit Rating ที่อนุมัติ ครั้งแรก		Credit Rating ก่อนเป็น NPLs		ยอดคงค้างรวม ภาระผูกพัน (ล้านบาท)	สาเหตุการเป็น NPLs	Watch List
51	มิ.ย. 66	บจก.สยามโอเซียน มารีน ฟู้ดส์ (พระราม 2) (S)	อาหารทะเลอื่น ๆ แช่เย็นแช่ แข็ง	สินเชื่อ ส่งออก เพิ่มค่า (VAC)	อำนาจ คู่	2560	C1	2564	C3	2.00	เนื่องจากบริษัทฯ ไม่สามารถ จัดหาสินค้าให้ลูกค้าได้ครบ ตามจำนวน ทำให้ผู้ซื้อขอ ยกเลิกคำสั่งซื้อทั้งจำนวน ในขณะที่บริษัทฯ ได้เบิกกู้จาก ธสน. และนำไปผลิตสินค้าแล้ว จึงไม่มีกระแสเงินสดมาชำระ หนี้คืน ธสน. อีกทั้ง บริษัทฯ มี ประวัติค้างชำระกับสถาบัน การเงินมากกว่า 90 วัน รวมทั้ง ผู้บริหารมีประวัติค้างชำระและ อยู่'ใน กระบวนการทาง กฎหมาย	H
52	มิ.ย. 66	บจก.สมาร์ท นาโน (ส่วน กย. 1 ฝ่าย กย.) (M)	ปุ๋ยและ เคมีภัณฑ์ใน งานเกษตร	สินเชื่อเอ็ก ซิม Jump Start (EXIM Jump Start Credit) (JU1)	Auto Approve	2563	C1	2564	C1	6.87	บริษัทฯ ประสบปัญหาขาด สภาพคล่องทางการเงิน จาก การที่ได้รับคำสั่งซื้อน้อยลง และเงินทุนหมุนเวียนส่วนใหญ่ ไปจมอยู่'ในโครงการปุ๋ย นวัตกรรมที่ประเทศกัมพูชา 5.00 ล้านบาท ซึ่งอยู่ระหว่าง ติดตามผลการทดลองใช้ปุ๋ย ดังกล่าว และอยู่'ในรูป ของสต็อกปุ๋ย และฮอโมโนพืช เพื่อรอการขายอีก 2.00 ล้าน บาท จึงไม่สามารถชำระหนี้ PSS ได้ทั้งจำนวน ต่อมา มีการ ปรับโครงสร้างหนี้ แต่ชำระ ไม่ได้ตามเงื่อนไข	H
53	มิ.ย. 66	บจก.พงษ์นิภา บรรจุภัณฑ์ (ส่วน กย. 2 ฝ่าย กย.) (S)	บรรจุภัณฑ์ กระดาษ	สินเชื่อเอ็ก ซิม Jump Start (JUM)	อำนาจ คู่	2563	B4	2564	C2	2.99	บริษัทฯ มีปัญหาจากการ บริหารจัดการเงินที่ไม่ มีประสิทธิภาพ (ผู้ซื้อชำระล่าช้า ทำให้ขาดสภาพคล่อง และเป็น คำสั่งซื้อ lot เล็กๆ เฉลี่ย 0.02- 0.10 ล้านบาท ซึ่งเป็นการ ทยอยโอนชำระ ประกอบกับ บริษัทฯ ได้นำเงินที่ทยอยรับ ชำระค่าสินค้าไปจ่ายค่าแรง และซื้อวัตถุดิบ พอถึงวันครบ กำหนดชำระหนี้ให้กับ ธสน. ซึ่งเป็นเงินจำนวนมาก (เป็น การรวมเอกสารในการเบิกกู้แต่ ละครึ่ง หลายคำสั่งซื้อรวมกัน) จึงไม่สามารถนำเงินมาชำระ หนี้ให้กับ ธสน. ได้ ประกอบ กับราคาวัตถุดิบ(กระดาษ)	H

ลำดับที่	เดือนที่เป็น NPLs	ชื่อลูกค้า (ฝ่ายงาน ผู้ดูแลลูกค้า)	ประเภท ธุรกิจ	Product Program	อำนาจ อนุมัติ	Credit Rating ที่อนุมัติ ครั้งแรก		Credit Rating ก่อนเป็น NPLs		ยอดคงค้างรวม ภาระผูกพัน (ล้านบาท)	สาเหตุการเป็น NPLs	Watch List
											สูงขึ้น 30% ส่งผลให้ต้นทุนบริษัทเพิ่มขึ้น แต่ไม่สามารถปรับราคาขายให้สอดคล้องกับต้นทุนที่สูงขึ้นได้ ทำให้ได้รับคำสั่งซื้อลดลง โดยบริษัทฯ เป็นหนี้มีปัญหากับสถาบันการเงินด้วยเช่นกัน และไม่สามารถติดต่อได้แล้ว	
54	มิ.ย. 66	บจก.เชอราส อิมพลาย (บางนา-ตราด กม.3) (S)	เชรามิค		ผู้อำนวยการสำนักงานกิจการสาขา และผู้จัดการสำนักงานประจำกรมส่งเสริมการส่งออก	2546	B3	2563	C3	0.88	เนื่องจากอุตสาหกรรมมีภาวะการแข่งขันสูง ผู้ซื้อชะลอการสั่งซื้อสินค้าของบริษัทฯ และเลื่อนการชำระเงิน ทำให้ขาดเงินทุนหมุนเวียน เกิดปัญหาชำระกับหลายสถาบันการเงิน ทั้งในนามบริษัทฯ และส่วนตัว	H
55	มิ.ย. 66	บจก.เฟรช่า เทรดิง (ประเทศไทย) (ส่วน กย. 6 ฝ่าย กย.) (S)	สินเชื่่อื่น ๆ (ในประเทศที่ไม่สามารถแยกได้)	สินเชื่อเพื่อผู้ส่งออกป้ายแดง (ES1 - ES6)	Auto Approve			2564	C3	0.60	บริษัทฯ แจ้งว่าผู้ซื้อเลื่อนการชำระเงิน ทำให้ชำระหนี้ล่าช้า ต่อมาภายหลังเมื่อบริษัทได้รับชำระเงินจากคู่ค้าแล้ว ก็นำไปชำระหนี้ในระบบและไปใช้หมุนเวียนในกิจการก่อนจึงทำให้ไม่มีเงินเพียงพอที่จะชำระหนี้ให้ ธสน. ดังนั้นจึงขอปรับโครงสร้างหนี้ เมื่อเดือน ม.ค. 2566 จำนวน 0.60 ล้านบาท โดยผ่อนชำระ 36 งวด (ก.พ. 2566-ม.ค.2569) หลังจากการปรับโครงสร้างหนี้แล้วบริษัทฯ ก็ยังไม่สามารถชำระหนี้ได้ เนื่องจากสินค้ามีปัญหาไม่สามารถส่งจำหน่ายได้ต่อ ทั้งนี้กรรมการก็ได้หารายได้จากทางอื่นเสริมแล้ว แต่ก็ยังคงมีรายได้ไม่เพียงพอที่จะชำระหนี้ได้	H
56	มิ.ย. 66	บจก.เอ็ม เอ็ม ลอจิสติกส์ (ส่วน กย. 6 ฝ่าย กย.) (L)	การขนส่งอื่น ๆ		cc	2555	B3	2564	B3	76.56	สืบเนื่องมาจากที่ บมจ.สตาร์ค คอร์เปอเรชั่น (STARK) ซึ่งมีนายวรรัชต์ ตั้งคารวคุณ เป็นกรรมการบริหาร ไม่นำส่งงบการเงินสำหรับปีสิ้นสุดวันที่ 31 ธ.ค. 2565 ภายในระยะเวลาที่กฎหมายกำหนด ซึ่งกรรมการ STARK ลาออกยกชุด พร้อม	H

ลำดับที่	เดือนที่เป็น NPLs	ชื่อลูกค้า (ฝ่ายงาน ผู้ดูแลลูกค้า)	ประเภท ธุรกิจ	Product Program	อำนาจ อนุมัติ	Credit Rating ที่อนุมัติ ครั้งแรก		Credit Rating ก่อนเป็น NPLs		ยอดคงค้างรวม ภาระผูกพัน (ล้านบาท)	สาเหตุการเป็น NPLs	Watch List
											<p>แต่งตั้งกรรมการใหม่มาแทนด้วยเหตุผลที่ไม่สามารถจัดทำงบการเงินปี 2565 ได้ทันตามกฎหมายกำหนด ซึ่งจากเหตุการณ์นี้ทำให้กลุ่มสถาบันการเงินที่เป็นเจ้าหนี้เกิดความกังวลกับการบริหารงาน และความสามารถในการชำระหนี้ จึงส่งผลกระทบต่อ บจก.เอ็มเอ็ม โลจิสติกส์ ซึ่งมีนายวรวิทย์ ตั้งคารวคุณ เป็นผู้ค้ำประกันวงเงินทั้งหมด</p> <p>ที่ประชุม CC มีมติระงับวงเงินทั้งหมดไว้ชั่วคราว และจากการติดตามอย่างใกล้ชิด บริษัทฯ ไม่สามารถชำระหนี้กับ ธสน. ส่วนฯ จึงได้นัดหมายเข้าพบนายอภิชาติ โดยมีข้อสรุปว่า บริษัทฯ จะขอปรับโครงสร้างหนี้ โดยส่วนฯ ได้แจ้งให้บริษัทฯ ทำจดหมายแจ้งความประสงค์มายัง ธสน. โดยที่ประชุมมีมติอนุมัติตามเสนอ ทั้งนี้ หากบริษัทฯ ไม่ดำเนินการลงนามสัญญาปรับโครงสร้างหนี้ และไม่ปฏิบัติตามเงื่อนไขการปรับโครงสร้างหนี้ ภายในเดือน มิ.ย.2566 ให้ฝ่ายกย. ทำบันทึกโอนลูกหนี้ให้อยู่ในความดูแลของฝ่าย บณ. เพื่อดำเนินคดีแพ่งกับลูกหนี้ และผู้ค้ำประกัน</p>	
57	มิ.ย. 66	บจก.เฟลปส์ ดอจเจอร์อินเตอร์เนชั่นแนล (ไทยแลนด์) (ฝ่าย กส.3) (L)	สายไฟฟ้าสายเคเบิล		คณะกรรมการบริหาร	2563	B4	2564	B4	938.09	สาเหตุจากการ Mismanagement ของผู้บริหารที่ไม่มีการทำ Hedging ต้นทุนวัตถุดิบทองแดงเพื่อป้องกันความผันผวนของต้นทุน ทำให้มีการขาดทุนจากความผันผวนของราคาทองแดง โดยมีการใช้กระแสเงินสดจากภายนอกทั้งจากการกู้ยืมเงินและเพิ่มทุนมาชดเชยส่วนที่ขาดทุน และปรับแต่งงบการเงินเพื่อให้ PDITL มีรายได้สูงเกินจริงและมีผลดำเนินการเป็นกำไรเพื่อปิดบังผลดำเนินงานที่ขาดทุน รวมทั้งมีการลงทุน M&A เข้าซื้อบริษัทย่อยในเวียดนามซึ่งมี	H

ลำดับที่	เดือนที่เป็น NPLs	ชื่อลูกค้า (ฝ่ายงาน ผู้ดูแลลูกค้า)	ประเภท ธุรกิจ	Product Program	อำนาจ อนุมัติ	Credit Rating ที่อนุมัติ ครั้งแรก		Credit Rating ก่อนเป็น NPLs		ยอดคงค้างรวม ภาระผูกพัน (ล้านบาท)	สาเหตุการเป็น NPLs	Watch List
											มูลค่าสูงเกินความสามารถด้าน กระแสเงินสดของบริษัทฯ ทำให้ ต้องมีการก่อหนี้จำนวนมากและ เกิดการดกเบี้ยจ่าย ซึ่งเกิน ความสามารถของบริษัทฯ	
58	ก.ค. 66	บจก.โอเอ็นวาย คอร์ปอเรชั่น (ฝ่าย กย. ส่วน กย. 5) (S)	เนื้อสัตว์ กระป๋องและ แปรรูป	สินเชื่อ ส่งออกสุข ใจ (HPC)	อำนาจคู่	2561	C1	2564	B2	0.50	จากการติดตามกรรมการ แจ้ง ว่าอยู่ต่างประเทศ ไม่สะดวก ชำระดอกเบี้ยจ่ายให้ โดยส่วน ฯ ได้ติดตามการชำระดอกเบี้ย จ่ายอย่างต่อเนื่อง แต่บริษัทฯ ผลัดผ่อนการชำระหนี้ ทั้งนี้ เมื่อวันที่ 25 พ.ค. 2566 ส่วนฯ พยายามติดต่อผู้บริหารแต่ไม่ สามารถติดต่อได้อีก ปัจจุบันมี สถานะเป็น NPLs - ส่วนฯ ได้ออกเยี่ยมลูกค้า ตามที่อยู่หนังสือรับรองแต่ ไม่ได้พบผู้บริหาร และปัจจุบัน ไม่สามารถติดต่อบริษัทฯ ได้ ทั้งนี้ ส่วนฯ ได้ขออนุมัติ ดำเนินคดีแพ่งกับลูกหนี้ และผู้ ค้ำประกัน พร้อมโอนลูกหนี้ไป อยู่ในความดูแลของฝ่าย บริหารหนี้	H
59	ก.ค. 66	หจก.บุญรย การ ก่อสร้าง(ฝ่าย กย. ส่วน กย.2)(S)	ธุรกิจการค้า	สินเชื่อ เพื่อผู้ ส่งออก ปายแดง (ES1 - ES6)	Auto Approve			2564	B2	0.20	ตั้งแต่เริ่ม Overdue ส่วนฯ ไม่ สามารถติดต่อทางโทรศัพท์ได้ ทั้งนี้ ส่วน กย.2 ได้รับความ ร่วมมือจากสาขาหาดใหญ่ให้ ช่วยติดตามลูกค้ารายดังกล่าว ซึ่งคนในพื้นที่จังหวัดระนอง และผู้ค้าวัสดุก่อสร้างในพื้นที่ ไม่มีใครรู้จักห้าง และผู้บริหาร ของห้างฯ แต่อย่างใด	H
60	ก.ค. 66	บจก.SCI METAL TECH (MYANMAR) COMPANY LIMITED(ส่วน อุตสาหกรรม 3.3) (L)	อุตสาหกรรม	-	คณะกรร มการ บริหาร	2559	B1	2564	C3	393.91	เนื่องจากลูกค้าได้รับผลกระทบ จากการรัฐประหารในเมียนมาร์ ทำให้กลุ่มลูกค้าเป้าหมายที่เป็น ผู้รับเหมางานโครงสร้างพื้นฐาน ของเมียนมาร์ชะลอการรับงาน ภาครัฐออกไปจนกว่าจะมีการ เลือกตั้ง ประกอบกับได้รับ ผลกระทบจากเศรษฐกิจที่ซบเซา จากเหตุการณ์ Covid19 ทำให้ การทำการตลาดล่าช้ากว่าที่คาด ปัจจุบัน SCI Myanmar ยังคง หยุดการผลิตชั่วคราว ทำให้มีผล การดำเนินงานขาดทุนสุทธิและ ไม่มีความสามารถในการชำระ หนี้	H

ลำดับที่	เดือนที่เป็น NPLs	ชื่อลูกค้า (ฝ่ายงาน ผู้ดูแลลูกค้า)	ประเภท ธุรกิจ	Product Program	อำนาจ อนุมัติ	Credit Rating ที่อนุมัติ ครั้งแรก		Credit Rating ก่อนเป็น NPLs		ยอดคงค้างรวม ภาระผูกพัน (ล้านบาท)	สาเหตุการเป็น NPLs	Watch List
61	ก.ค. 66	บจก.ไนน์ พอร์ เวอร์เตอร์ (ขอนแก่น)(M)	ผักและผลไม้ สดแช่เย็นแช่ แข็ง	สินเชื่อ จับคู่ กู้เงิน สถาบัน การเงินกับ SMEs ส่งออก (MO1) สินเชื่อเอ็ก ซิมลุย ตลาด RCEP (RC1)	Auto Approve	2563	B1	2564	B3	7.85	เนื่องจากภาวะเศรษฐกิจชะลอตัว ทำให้ผู้ซื้อหลักของบริษัทฯ ในเวียดนามขาดสภาพคล่อง จึงขอเลื่อนการชำระค่าสินค้า ออกไปถึงสิ้นปี 2566 รวมทั้ง ช่วงนี้ได้ชะลอคำสั่งซื้อใหม่ ประกอบกับผู้บริหารบริษัทฯ นำเงินบางส่วนไปลงทุนใน ธุรกิจส่วนตัว และชำระหนี้สิน ส่วนตัว ทำให้บริษัทฯ ขาดสภาพคล่องทางการเงิน และไม่สามารถชำระหนี้ให้ ธสน.ได้ ตามกำหนด ทั้งนี้บริษัทฯ ได้รับอนุมัติ ปรับโครงสร้างหนี้ และชำระหนี้ได้เพียงบางส่วน ทำให้เป็นหนี้ NPL	H
62	ก.ค. 66	หจก.ก มณ ภูมิ (ฝ่าย กย. ส่วน กย. 2) (S)	เครื่องเทศและ สมุนไพร	สินเชื่อ เพื่อผู้ ส่งออก ป้ายแดง (ES1 - ES6)	Auto Approve					0.20	ห้างฯ นำคำสั่งซื้อผู้ซื้อประเทศ เวียดนาม มาประกอบการเบิก ถอนวงเงิน จากการติดตามการ ชำระหนี้ ห้างฯ แจ้งว่ายังไม่ได้ ผลิตสินค้าส่งออกเป็นการผลิต เพื่อรองรับคำสั่งซื้อในประเทศ เท่านั้น เนื่องจากห้างฯ ต้อง ย้ายสถานที่ ผลิต สินค้า เนื่องจากผู้เช่าเดิมไม่ต่อสัญญา เช่า และจากปัญหาสุขภาพ ทำ ให้กำลังการผลิตลดลง สำหรับ แหล่งเงินที่จะนำมาชำระหนี้มา จากการขายสินค้าและรายได้ จากร้าน รินนา สมุนไพร	H
63	ก.ค. 66	บจก.อิน แอนด์ เอาร์ท อินเตอร์ เนชั่นแนล (ฝ่าย กย. ส่วน กย. 2) (S) (NPL ภายใน 1 ปี)	แผงสวิตช์และ แผงควบคุม กระแสไฟฟ้า	สินเชื่อเอ็ก ซิมลุย ตลาด RCEP Version 2 : (RC2)	Auto Approve	2564	B2	2564	B2	1.68	บริษัทฯ ได้รับชำระเงินบางส่วน แล้ว แต่บริษัทฯ ไม่ได้นำเงินมา ชำระหนี้ให้ ธสน. โดยบริษัทฯ แจ้งว่าได้นำเงินไปใช้หมุนเวียน ในงานของ บจก.เกษตรภัณฑ์ อุตสาหกรรม ลงวันที่ 24 มิ.ย. 2565 เพื่อดำเนินงานระบบไฟฟ้า ส่วนขยายเพิ่มเติม ซึ่งบริษัทฯ ได้ดำเนินการติดตั้งระบบไฟฟ้า เรียบร้อยแล้ว แต่ยังไม่ได้รับเงิน เนื่องจาก บมจ. นู ทริคซ์ เปลี่ยนแปลงผู้รับผิดชอบ โครงการ และอยู่ระหว่างหาคน มาแทน จึงยังไม่มีคนตรวจรับ งาน ประกอบกับงานระบบ ไฟฟ้าต้องใช้เวลาในการทดสอบ ระบบ ทำให้ยังไม่สามารถตรวจ	H

ลำดับที่	เดือนที่เป็น NPLs	ชื่อลูกค้า (ฝ่ายงาน ผู้ดูแลลูกค้า)	ประเภท ธุรกิจ	Product Program	อำนาจ อนุมัติ	Credit Rating ที่อนุมัติ ครั้งแรก		Credit Rating ก่อนเป็น NPLs		ยอดคงค้างรวม ภาระผูกพัน (ล้านบาท)	สาเหตุการเป็น NPLs	Watch List
											รับงาน และชำระเงินค่างานให้บริษัทฯ ได้ ส่งผลให้กระแสเงินสดหมุนเวียนไม่เป็นไปตามประมาณการ ปัจจุบัน บริษัทฯ แจ้งว่า บจก. เกษตรภัณฑ์อุตสาหกรรม และบมจ. นูทริกซ์ นัดหมายเพื่อตรวจรับงานดังกล่าวในวันที่ 24 ก.ค. 2566 คาดว่าจะได้รับชำระหนี้และสามารถชำระหนี้ให้กับ ธสน. ได้ ภายในเดือนเดือน ก.ย. 2566 ส่วนฯ จึงได้ปรับโครงสร้างหนี้บริษัทฯ ได้ลงนามสัญญาแล้ว เมื่อวันที่ 26/7/66 แต่เนื่องจากตามมติคณะกรรมการแก้ไขหนี้ กำหนดเงื่อนไขให้บริษัทฯ โอนสิทธิการรับเงิน หรือมอบอำนาจรับเช็คสำหรับงานติดตั้งระบบไฟฟ้าเครื่องจักร สัญญาเลขที่ KPI-SUB-2352564 ให้ แก่ ธนาคาร ซึ่งไม่บริษัทฯ ไม่สามารถปฏิบัติได้ อย่างไรก็ดี เมื่อครบกำหนดผ่อนชำระหนี้ บริษัทฯ แจ้งว่าจะนำเงินมาชำระหนี้ส่วนที่เหลือให้กับ ธสน.	
64	ก.ค. 66	บจก.กรีน เอนเนอร์จี แอนด์ ซัพพลาย (ฝ่าย กย. ส่วน กย. 5) (S) (NPL ภายใน 1 ปี)	ไฟฟ้าและแสงสว่าง และไฟฟ้าพลังงาน	สินเชื่อเอ็กซิมเติมทุนส่งออก (RDY)	UC	2564	B1	2564	B1	5.79	บริษัทฯ ประสบปัญหาทางการเงิน โครงการเกิดล่าช้า เนื่องจากการนำเข้าแผงโซลาร์เซลล์ล่าช้ากว่ากำหนด เนื่องจากโรงงานผลิตที่จีนมี Order จำนวนมาก และการส่งมอบแผงโซลาร์ล่าช้า เนื่องจากติดวันหยุดวันชาติจีน และประสบปัญหาแผงโซลาร์เกิดความเสียหายบางส่วนในวันที่ส่งมอบแผงโซลาร์ อย่างไรก็ดี ปัจจุบันบริษัทฯ ได้ส่งมอบงานแล้วบางส่วน และอยู่ระหว่างจัดหาแผงโซลาร์ใหม่เพื่อทดแทนส่วนที่ชำรุด ส่งผลทำให้การชำระเงินล่าช้าออกไป ส่งผลให้ขาดสภาพคล่องและไม่สามารถชำระหนี้ได้ - บริษัทฯ ได้รับอนุมัติปรับโครงสร้างหนี้ โดยปรับโครงสร้างหนี้วงเงิน L/C, T/R 7.00 ล้านบาท โดยนำเงินเงินฝากตัดชำระหนี้บางส่วน ส่วนที่เหลือทยอยผ่อนชำระ สำหรับวงเงิน	H

ลำดับที่	เดือนที่เป็น NPLs	ชื่อลูกค้า (ฝ่ายงาน ผู้ดูแลลูกค้า)	ประเภท ธุรกิจ	Product Program	อำนาจ อนุมัติ	Credit Rating ที่อนุมัติ ครั้งแรก		Credit Rating ก่อนเป็น NPLs		ยอดคงค้างรวม ภาระผูกพัน (ล้านบาท)	สาเหตุการเป็น NPLs	Watch List
											RDY/Loan 2.00 ล้านบาท บริษัทฯ แจ้งว่าจะสามารถชำระหนี้ได้ตามเงื่อนไขการผ่อนชำระเดิม ส่วนฯ จึงไม่นำเสนอขอปรับโครงสร้างหนี้ อย่างไรก็ตาม บริษัทฯ ไม่สามารถชำระหนี้ได้ จึงเป็น NPL	
65	ก.ค. 66	บจก.มงคลเหวิน รับเบอร์ (ฝ่าย กย. ส่วน กย.5) (M)	ยางพารา (ยาง แผ่น ยางแท่ง น้ำยางข้น และ ยางเครพ)	สินเชื่อเอ็ก ซิม Jump Start (JUM) สินเชื่อเอ็ก ซิมลุย ตลาด RCEP (RCE)	อำนาจคู่	2564	B3	2564	B3	7.83	บริษัทฯ ได้รับผลกระทบจากสถานการณ์การแพร่ระบาดของโควิด19 ทำให้ผู้ซื้อขอเลื่อนการชำระค่าสินค้า ประกอบกับจากราคาวัตถุดิบยางพาราที่ผันผวน และต้นทุนค่าขนส่งสูง ทำให้บริษัทฯ มีต้นทุนสูงขึ้น บริษัทฯ จึงเลือกจำหน่ายสินค้าเฉพาะ Lot ที่มีกำไร อีกทั้ง บริษัทฯ มีปัญหากับหุ้นส่วนชาวจีน จึงชะลอการขายให้กับผู้ซื้อที่เป็น Connection ของหุ้นส่วน ทำให้ยอดขายลดลงมาก - ที่ผ่านมา บริษัทฯ ได้รับการปรับโครงสร้างหนี้แล้ว 1 ครั้ง และจากยอดผ่อนชำระที่ Step Up ทำให้บริษัทฯ ไม่สามารถชำระหนี้ได้ และเป็น NPLs	H
66	ก.ค. 66	บจก.เชียงใหม่ โมเดิร์นการพิมพ์ (เชียงใหม่) (S) (NPL ภายใน 1 ปี)	สิ่งพิมพ์	สินเชื่อเอ็ก ซิมเพื่อชีพ พลาย เออร์ ส่งออก (EI1-EI3)	Auto Approve					0.20	บริษัทฯ นำเงินที่ได้รับชำระหนี้จากคู่ค้า จาก order ที่นำมาเบิกกับธสน. ไปใช้หมุนเวียนในธุรกิจก่อนโดยไม่ชำระธสน. เนื่องจากขนาดสภาพคล่อง โดย NCB ส่วนตัวผู้ค้าประกัน เป็น NPL	H
67	ก.ค. 66	หจก.อธิษฐานภูมิ (เชียงใหม่) (S)	ธุรกิจการค้า	สินเชื่อเอ็ก ซิมลุย ตลาด RCEP (DTN)	อำนาจคู่	2563	B3	2563	B3	4.50	ห้างฯ มีเจตนาฉ้อโกงธนาคาร โดยนำคำสั่งซื้อที่เป็นเท็จมาประกอบการเบิกใช้วงเงิน ประกอบกับปิดกิจการ	H
68	ก.ค. 66	หจก.โพธิ์ทอง เครื่องดื่ม (เชียงใหม่) (M) (NPL ภายใน 1 ปี)	พืชผลเกษตร	สินเชื่อเอ็ก ซิมเพื่อชีพ พลาย เออร์ ส่งออก (EI1-EI3)	Auto Approve	2564	B1	2564	B1	5.00	ห้างฯ มีเจตนาฉ้อโกงธนาคาร โดยนำคำสั่งซื้อที่เป็นเท็จมาประกอบการเบิกใช้วงเงิน ประกอบกับมีการปิดกิจการ	H
69	ก.ค. 66	หจก.ต๋อย การค้า (เชียงใหม่) (M) (NPL ภายใน 1 ปี)	ธุรกิจการค้า	สินเชื่อเอ็ก ซิมลุย ตลาด RCEP	Auto Approve	2564	B2	2565	B4	5.00	ห้างฯ มีเจตนาฉ้อโกงธนาคาร โดยนำคำสั่งซื้อที่เป็นเท็จมาประกอบการเบิกใช้วงเงิน ประกอบกับมีการปิดกิจการ	H



ลำดับที่	เดือนที่เป็น NPLs	ชื่อลูกค้า (ฝ่ายงาน ผู้ดูแลลูกค้า)	ประเภท ธุรกิจ	Product Program	อำนาจ อนุมัติ	Credit Rating ที่อนุมัติ ครั้งแรก		Credit Rating ก่อนเป็น NPLs		ยอดคงค้างรวม ภาระผูกพัน (ล้านบาท)	สาเหตุการเป็น NPLs	Watch List
				Version 2 : (RC2)								
70	ก.ค. 66	บจก.วี.เอส.เอ็น. พาราวัต (หาดใหญ่) (M)	ไม้และไม้แปรรูป	สินเชื่อ ส่งออก เพิ่มค่า (VAC)	UC	2556	B4	2564	C2	2.37	บริษัทฯ ขยายการลงทุนเพิ่มเติม และมีการก่อหนี้กับสถาบันการเงินเพิ่ม ประกอบกับปี 2562 อุตสาหกรรมไม้ยางพาราตกถอย ส่งผลให้รายได้ปรับลดลง ในขณะที่ต้นทุนต่าง ๆ เพิ่มขึ้น	H
71	ก.ค. 66	หจก.อัลเมวาลากี๊ป (หาดใหญ่) (S)	เสื้อผ้าสำเร็จรูปและเครื่องแต่งกาย	สินเชื่อ ส่งออกสุขใจ (HPC)	อำนาจคู่			2564	C2	0.08	เนื่องจากผู้ซื้อมาเลเซีย ขอเลื่อนและชะลอการส่งมอบโดยไม่มีกำหนด และเมื่อถึงกำหนดชำระ ห้างฯ ไม่สามารถชำระหนี้ได้ เนื่องจากได้นำสินค้าไปจำหน่ายในนามส่วนตัว และนำเงินไปใช้ชำระค่าใช้จ่ายจำเป็นอย่างอื่นในกิจการ ได้แก่ ค่าวัตถุดิบ ค่าแรงงาน และเงินเดือน เป็นต้น	H
72	ก.ค. 66	บจก.สมศักดิ์อินเตอร์เทรด (เสรีไทย) (S)	ไม้และไม้แปรรูป	สินเชื่อ ส่งออก เพิ่มสุข (HP2)	อำนาจคู่			2563	C1	0.38	บริษัทฯ ส่งมอบสินค้าแล้ว แต่สินค้าไม่ได้มาตรฐาน ส่งผลให้ผู้ซื้อไม่ชำระเงิน และได้รับผลกระทบจากโควิด-19 สาขาฯ ติดตามยอดค้างชำระ ทางผู้บริหารบ่ายเบี่ยง ไม่ยินยอมเจรจา ไม่ตอบรับ และไม่สามารถติดต่อผู้บริหารได้	H
73	ก.ค. 66	หจก.พรทวีโลจิสติกส์ (ฝ่าย กย. ส่วน กย. 1) (S) (NPL ภายใน 1 ปี)	พืชผลเกษตร	สินเชื่อเอ็กซ์ิมเพื่อชีพพลายเออร์ ส่งออก (EI1-EI3)	Auto Approve	2564	B1	2564	B1	5.00	จากการติดตามให้บริษัทฯ ชำระเงินต้นและดอกเบี้ย ไม่สามารถติดต่อ กรรมการได้ และจากการออกเยี่ยมสถานประกอบการ จ.ปทุมธานี เมื่อวันที่ 6 มิ.ย.66 ไม่พบสถานประกอบการ และวันที่ 16 มิ.ย.66 ออกเยี่ยมสถานประกอบการ สาขาใหม่ ที่จดทะเบียนในหนังสือรับรอง เขตหนองจอก กทม. พบว่า เป็นบ้านอยู่อาศัย และคนในพื้นที่รู้จักนายสมพงษ์ ไชยป่า แต่นายสมพงษ์ ย้ายออกไปแล้ว	H
74	ก.ค. 66	บจก.โรสไลน์อินเตอร์เนชั่นแนล (ฝ่าย กย. ส่วน กย. 1) (S) (NPL ภายใน 1 ปี)	กระดาษ เยื่อกระดาษ และผลิตภัณฑ์	เพื่อผู้ ส่งออก ป้ายแดง (ES1 - ES6)	Auto Approve	2564	B1	2564	B1	0.20	จากการติดตามให้บริษัทฯ ชำระเงินต้นและดอกเบี้ย ในช่วงแรกของการติดตาม บริษัทฯ โอนชำระดอกเบี้ยแล้ว และแจ้งจะชำระเงินต้นภายในสิ้นเดือน พ.ค. 2566 อย่างไรก็ตาม ยังไม่ชำระหนี้	H

ลำดับที่	เดือนที่เป็น NPLs	ชื่อลูกค้า (ฝ่ายงาน ผู้ดูแลลูกค้า)	ประเภท ธุรกิจ	Product Program	อำนาจ อนุมัติ	Credit Rating ที่อนุมัติ ครั้งแรก		Credit Rating ก่อนเป็น NPLs		ยอดคงค้างรวม ภาระผูกพัน (ล้านบาท)	สาเหตุการเป็น NPLs	Watch List
											บริษัทฯ ยังไม่ได้ชำระเงินต้น เมื่อวันที่ 26 มิ.ย.66 เจริญกับ กรรมการ นางสาวจารีศรี สป ริส แจ้งขอผ่อนชำระคืน กำลัง เร่งติดตามเอกสารจากลูกค้า	
75	ก.ค. 66	บจก.บรอส (ไทยแลนด์) (ฝ่าย กย. ส่วน กย. 1) (S) (NPL ภายใน 1 ปี)	สินค้าอุตสาหกรรม 3	สินเชื่อกู้ยืม ตลาต RCEP Version 2 : (RC2)	Auto Approve	2564	B4	2564	B4	4.30	ติดต่อกัน เมื่อ พ.ค. 2566 แจ้ง เรื่องตัวครบกำหนด ผู้ค้า ประกันแจ้งว่าจะชำระหนี้ให้ ภายในเดือน พ.ค. 2566 ตั้งแต่ วันที่ 1 มิ.ย. 2566 ไม่สามารถ ติดต่อผู้ค้าประกันได้ ต่อมาใน วันที่ 6 มิ.ย.	H
76	ก.ค. 66	บจก.โกลเด้นกรีน ไทยคอร์ปอเรชั่น (ฝ่าย กย. ส่วน กย. 6) (M) (NPL ภายใน 1 ปี)	ผลิตภัณฑ์โลหะ	สินเชื่อกู้ยืมเพื่อซื้อ พลาย เออร์ ส่งออก (EIR)	อำนาจคู่	2564	B4	2564	B4	5.00	บริษัทฯ เป็นกลุ่มลูกค้าที่พึ่งระวัง Special Team ระงับวงเงิน โทเรติดต่อไม่รับสาย ออกเยี่ยม ไม่พบที่ตั้งบริษัทฯ ตามแผนที่	H
77	ก.ค. 66	บจก.เมก้า พาวเวอร์ คอม (ฝ่าย กย. ส่วน กย. 4) (S)	การบริการ	สินเชื่อกู้ยืม EXIM SMEs ส่งออก สบายใจ (H1)	CC SMEs	2557	B3	2564	B4	11.35	บริษัทฯ ได้รับผลกระทบจาก สถานการณ์ Covid-19 และ ภาวะเศรษฐกิจชะลอตัว ทำให้ ผู้ซื้อชะลอคำสั่งซื้อ และเลื่อน การชำระเงิน ส่งผลให้บริษัทฯ ไม่สามารถชำระหนี้ได้ตาม เงื่อนไข	H
78	ก.ค. 66	บจก.คอปเปอร์ ฟริช (ฝ่าย กย. ส่วน กย. 1) (M) (NPL ภายใน 1 ปี)	อาหารทะเลอื่น ๆ แช่เย็นแช่แข็ง	สินเชื่อกู้ยืม ตลาต RCEP Version 2 : (RC2)	Auto Approve	2564	B4	2564	B4	7.00	บริษัทฯ ส่งมอบสินค้า เรียบร้อยแล้ว แต่ผู้ซื้อรายหลัก ขอเลื่อนการชำระเงินทำให้ บริษัทฯ ขาดสภาพคล่อง จึง ต้องชะลอการสั่งซื้อปูทะเลแช่แข็งจาก Suppliers ส่วน กย.1 เจริญให้ บริษัทฯ ปรับ โครงสร้างหนี้แต่ยังไม่มี ความ คืบหน้า	H
79	ก.ค. 66	บจก.ซี.เอ็น. เรฟ วอลูชั่น (ฝ่าย กย. ส่วน กย. 6) (M) (NPL ภายใน 1 ปี)	เสื้อผ้าสำเร็จรูปและเครื่องแต่งกาย	สินเชื่อกู้ยืม ตลาต RCEP (DT1)	Auto Approve	2564	B2	2564	B2	5.00	บริษัทฯ เป็นกลุ่มลูกค้าที่พึ่งระวัง ได้อนุมัติดำเนินคดีและโอนให้ ฝ่าย บณ. แล้ว	H
80	ก.ค. 66	หจก.บี58 (ฝ่าย กย. ส่วน กย. 4) (S)	เสื้อผ้าสำเร็จรูปและเครื่องแต่งกาย	สินเชื่อกู้ยืม EXIM Instant Credit (IC)	อำนาจคู่			2560	C1	0.38	- ห้างฯ ไม่ได้จัดทำงบการเงิน ตั้งแต่ปี 2561 - 2565 เนื่องจาก สถานการณ์ Covid-19 ทำให้ คำสั่งซื้อลดลง และต้องปิดหน้าร้านที่ จตุจักร ประกอบกับไม่ ต้องการมีค่าใช้จ่ายในการจัดทำ งบการเงินเพิ่ม ส่งผลให้ข้อมูลใน กรมพัฒนาธุรกิจการค้า ห้างฯ มี	H

ลำดับที่	เดือนที่เป็น NPLs	ชื่อลูกค้า (ฝ่ายงาน ผู้ดูแลลูกค้า)	ประเภท ธุรกิจ	Product Program	อำนาจ อนุมัติ	Credit Rating ที่อนุมัติ ครั้งแรก		Credit Rating ก่อนเป็น NPLs		ยอดคงค้างรวม ภาระผูกพัน (ล้านบาท)	สาเหตุการเป็น NPLs	Watch List
											สถานภาพกิจการ "ร้าง" เมื่อ 6 ก.พ. 2566 ซึ่งตามกฎหมายให้ถือว่านิติบุคคลนั้น สิ้นสภาพนิติบุคคลตั้งแต่เมื่อนายทะเบียนขีดชื่อออก - ที่ผ่านมาห้างฯ ใช้กระแสเงินสดส่วนตัวของกรรมการมาชำระหนี้กับ ธสน. แต่เนื่องจากเงื่อนไขการผ่อนชำระงวดเดือน มิ.ย. 2566 ปรับเพิ่มขึ้น จาก 5,000 บาท เป็น 20,000 บาท ทำให้ห้างฯ ไม่สามารถหากระแสเงินสดมาชำระได้ตามเงื่อนไข	
81	ก.ค. 66	บจก.โซล่า เทค ซิสเต็ม (รังสิต) (S)	เครื่องอิเล็กทรอนิกส์และอุปกรณ์	สินเชื่อส่งออกทวีค่า (X22,C22)	CC SMEs Express	2559	C1	2564	C3	4.24	จากสถานะเศรษฐกิจชะลอตัวทำให้ยอดขายไม่เป็นไปตามเป้าหมาย ประกอบกับผู้ซื้อของ บจก.เอส เอ็น เอ มาร์เก็ตติ้ง แอนด์ เมนูแฟคเจอร์ริง (นิติบุคคลค้าประกัน) ขอเลื่อนการชำระเงิน บริษัทฯ จึงไม่มีเงินเข้ามาสนับสนุนในการผ่อนชำระหนี้ อย่างไรก็ตาม บริษัทฯ แจ้งว่าจะทยอยชำระหนี้ภายในเดือน ก.ย. 2566	H
82	ก.ค. 66	หจก.จันทร์หา (เสรีไทย) (M) (NPL ภายใน 1 ปี)	เฟอร์นิเจอร์เครื่องตกแต่งและของใช้ที่ทำจากไม้	สินเชื่อเอ็กซ์ิมลุยตลาด RCEP Version 2 : (RC2)	Auto Approve	2564	B1	2564	B1	2.99	บริษัทฯ นำเอกสารของผู้ซื้อที่ไม่ได้มีการค้าขายกันจริงมาประกอบการเบิกกู้ และไม่มีแนวทางในการชำระหนี้คืน ธสน.	H
83	ก.ค. 66	บจก.เทล-แดน(บางนา-ตราด กม.3) (S)	เคหะสิ่งทอ (ของใช้ที่ทำจากสิ่งทอและดอกไม้ประดิษฐ์)		UC	2546	B4	2563	C1	-	ผู้ซื้อต่างประเทศโอนชำระหนี้ ไม่ครบมูลค่าสินค้า	H
84	ก.ค. 66	บจก.เอสทีเจ อิมพอร์ตแอนด์เอ็กซ์พอร์ต แอนด์คิราฟท์ (ไทยแลนด์) (บางนา-ตราด กม. 3) (S)	รองเท้าหนัง	สินเชื่อเพื่อผู้ส่งออกป้ายแดง (ES1 - ES6)	Auto Approve					0.13	ผู้ซื้อปฏิเสธการรับสินค้าเนื่องจากสินค้าไม่ได้คุณภาพ และปัจจุบันบริษัทฯ แจ้งว่าสินค้าอยู่ท่าเรือปลายทาง	H
85	ก.ค. 66	บจก.วี.ดี.โกลบอล (ฝ่าย กย. ส่วน กย. 6) (M) (NPL ภายใน 1 ปี)	เวชภัณฑ์	สินเชื่อเอ็กซ์ิมลุยตลาด RCEP	Auto Approve	2564	B4	2564	B4	5.17	บริษัทฯ เป็นกลุ่มลูกค้าพึ่งระวังได้อนุมัติดำเนินคดีและโอนให้ฝ่าย บณ. แล้ว	H

ลำดับที่	เดือนที่เป็น NPLs	ชื่อลูกค้า (ฝ่ายงาน ผู้ดูแลลูกค้า)	ประเภท ธุรกิจ	Product Program	อำนาจ อนุมัติ	Credit Rating ที่อนุมัติ ครั้งแรก		Credit Rating ก่อนเป็น NPLs		ยอดคงค้างรวม ภาระผูกพัน (ล้านบาท)	สาเหตุการเป็น NPLs	Watch List
				Version 2 : (RC2)								
86	ส.ค. 66	บจก.เจ เอส จีน เจอร์ แอนด์ ซิลลี่ (เชียงใหม่) (S)	สินค้า เกษตรกรรม	สินเชื่อกู้ ชิม Jump Start (JUM)	อำนาจคู่	2563	B3	2565	C1	2.09	ลูกหนี้ไม่มีความสามารถในการชำระหนี้ ผู้บริหารบริษัทามีเจตนาบ่ายเบี่ยง ไม่ให้ความร่วมมือและไม่จ่ายชำระหนี้ ธสน. ตั้งแต่วันที่ 1 เดือน พ.ค. , มิ.ย. ก.ค. 2566 รวม 3 งวด แม้ล่าสุด ธสน. จะมีการปรับโครงสร้างครั้งที่ 2 ผ่อนปรนให้ใหม่แล้ว แต่ลูกหนี้ก็ยังมีการบ่ายเบี่ยงการทำสัญญาและการชำระหนี้	H
87	ส.ค. 66	บจก.รับเบอร์โซล (ฝ่าย กย. ส่วน กย. 2) (M)	รองเท้ายาง และพลาสติก	สินเชื่อ ส่งออกทวี ค่า (X22,C22 )	UC	2558	B4	2564	C1	10.69	บริษัทฯ แจ้งว่าผู้ซื้อเลื่อนการชำระเงิน ต่อมา บริษัทฯ เริ่มทยอยมีภาระตัว Overdue หลายตัว ส่วนใหญ่เป็นช่วง Pre shipment จึงได้ขอตรวจสอบเอกสารการส่งออก ทำให้ทราบว่าสำหรับตัว Post shipment บริษัทฯ ได้ส่งออกและผู้ซื้อชำระเงินค่าสินค้าแล้ว แต่ไม่ได้นำเงินมาชำระคืนแก่ ธสน. สำหรับการเบิกถอนช่วง Pre shipment บริษัทฯ แจ้งว่าผู้ซื้อขอคำสั่งซื้อ ทำให้ไม่สามารถส่งออกได้ตามคำสั่งซื้อเนื่องจากผลกระทบจากโควิด-19 เศรษฐกิจซบเซา และปัญหาภายในประเทศ อาทิ ประเทศเมียนมา มีการรัฐประหาร ประเทศเวียดนาม ประสบปัญหาน้ำท่วม ส่งผลให้ชำระเงินล่าช้าและมีคำสั่งซื้อสินค้าลดลง บริษัทฯ เริ่มประสบปัญหาขาดสภาพคล่อง จึงได้นำเงินไปหมุนเวียนในธุรกิจ และไม่สามารถนำเงินมาชำระหนี้ ธสน.	H
88	ส.ค. 66	บจก.ไทยไบโอแมส อินดัสทรี (ฝ่าย กย. ส่วน กย. 6) (S)	พืชผลเกษตร	สินเชื่อ เพื่อผู้ ส่งออก ป่ายแดง (ES1 - ES6)	Auto Approve			2564	B3	2.60	ส่วนกย.4 ไม่สามารถติดต่อผู้บริหารได้ แต่จากการ Surprise Visit พบแม่ของกรรมการ ซึ่งแจ้งว่าบริษัทฯ ประสบปัญหาขาดสภาพคล่อง เนื่องจากผู้ซื้อไม่ชำระเงิน ทั้งนี้ ส่วน กย.4 ขอให้กรรมการติดต่อกลับเพื่อทราบปัญหาที่แท้จริงและหาแนวทางการชำระหนี้กับ ธสน.	H

ลำดับที่	เดือนที่เป็น NPLs	ชื่อลูกค้า (ฝ่ายงาน ผู้ดูแลลูกค้า)	ประเภท ธุรกิจ	Product Program	อำนาจ อนุมัติ	Credit Rating ที่อนุมัติ ครั้งแรก		Credit Rating ก่อนเป็น NPLs		ยอดคงค้างรวม ภาระผูกพัน (ล้านบาท)	สาเหตุการเป็น NPLs	Watch List
											- ปัจจุบันยังไม่สามารถติดต่อ กรรมการได้ ทำให้ไม่สามารถ เจรจาแนวทางการปรับโครงสร้าง หนี้ได้	
89	ส.ค. 66	บจก.ไบโอชาร์ (ฝ่าย กย. ส่วน กย. 6) (S)	พืชผลเกษตร	สินเชื่อ เพื่อผู้ ส่งออก ปายแดง (ES1 - ES6)	Auto Approve			2564	B3	0.20	ส่วนกย.4 ไม่สามารถติดต่อ ผู้บริหารได้ แต่จากการ Surprise Visit พบแม่ของกรรมการ ซึ่งแจ้ง ว่าบริษัทฯ ประสบปัญหาขาด สภาพคล่อง เนื่องจากซื้อไม่ชำระ เงิน ทั้งนี้ ส่วน กย.4 ขอให้ กรรมการติดต่อกลับเพื่อทราบ ปัญหาที่แท้จริงและหาแนว ทางการชำระหนี้กับ ธสน. - ปัจจุบันยังไม่สามารถติดต่อ กรรมการได้ ทำให้ไม่สามารถ เจรจาแนวทางการปรับโครงสร้าง หนี้ได้	H
90	ส.ค. 66	บจก.โอทูเค อิน โนเวชั่น (ฝ่าย กย. ส่วน กย. 6) (M)	ผักและผลไม้ สดแช่เย็นแช่ แข็ง	สินเชื่อ เพื่อผู้ ส่งออก ปายแดง (ES1 - ES6)	Auto Approve			2564	B3	3.30	ส่วนกย.5 ปัจจุบันไม่สามารถ ติดต่อกรรมการได้ ทำให้ไม่ สามารถเจรจาแนวทางการปรับ โครงสร้างหนี้ได้ และจากการ Surprise Visit ที่อยู่ตามหนังสือ รับรอง ไม่พบสถานประกอบการ	H
91	ส.ค. 66	หจก.บิวตี้เฟฟเวอร์รี ดิงเอ็นเตอร์ไพรส์ (ฝ่าย กย. ส่วน กย. 1) (S)	เคมีภัณฑ์อื่น ๆ	สินเชื่อเอ็ก ซิม Jump Start (JUM)	อำนาจคู่	2564	B4	2564	B4	5.00	จากการติดตามวันที่30 มิ.ย. 2566 บริษัทฯ แจ้งว่าผู้ซื้อ ชำระเงินล่าช้า เนื่องจากลูกค้า ของผู้ซื้อผิดนัดชำระ บริษัทฯ ประสงค์ขอปรับโครงสร้างหนี้ ผ่อนชำระ 50,000 บาท/เดือน ปัจจุบันอยู่ระหว่างประกาศ ขายทรัพย์สินชำระหนี้(ที่ดินเปล่า มูลค่า 30 ล้านบาท)	H
92	ส.ค. 66	บจก.เวิร์ลด์ฟู้ดอัลลิ แอนด์ (ฝ่าย กย. ส่วน กย. 6) (S)	ผักและผลไม้ สดแช่เย็นแช่ แข็ง	สินเชื่อเอ็ก ซิมลุย ตลาด RCEP (DT1)	Auto Approve	2564	B4	2564	B4	4.99	จากการออกเยี่ยมสถาน ประกอบการตามหนังสือ รับรอง ที่ จ.เชียงใหม่ พบ บริษัทฯ แต่ไม่พบกรรมการ โดยเจ้าหน้าที่การเงินของ บริษัทฯ แจ้งว่า บริษัทฯ จะ ได้รับเงินจากลูกค้าและชำระ หนี้ได้ปลายเดือน ส.ค. 2566 อย่างไรก็ดี ปัจจุบันบริษัทฯ ยัง ไม่ชำระหนี้ได้	H
93	ส.ค. 66	บจก.เบลินด์ อินเตอร์ฟูดส์ (ฝ่าย กย. ส่วน กย. 3) (S)	ข้าว	สินเชื่อ ส่งออกทวี ค่า (X22,C22 )	CC ราย เล็ก	2554	B4	2564	C1	5.83	ได้รับผลกระทบจากการแพร่ ระบาดของไวรัสโควิด-19 ที่ ผ่านมาส่งผลกระทบกับบริษัทฯ เป็นอย่างมาก ไม่ว่าจะเป็น ต้นทุนค่าขนส่งที่เพิ่มขึ้น การ	H

ลำดับที่	เดือนที่เป็น NPLs	ชื่อลูกค้า (ฝ่ายงาน ผู้ดูแลลูกค้า)	ประเภท ธุรกิจ	Product Program	อำนาจ อนุมัติ	Credit Rating ที่อนุมัติ ครั้งแรก		Credit Rating ก่อนเป็น NPLs		ยอดคงค้างรวม ภาระผูกพัน (ล้านบาท)	สาเหตุการเป็น NPLs	Watch List
											ขาดแคลนสายเรือที่จะส่งสินค้า อีกทั้งผู้ซื้อขอเลื่อนรับสินค้าและเลื่อนการชำระค่าสินค้า ส่งผลต่อสภาพคล่องของกิจการ แม้ว่าปัจจุบันการแพร่ระบาดของไวรัสโควิด-19 จะคลี่คลายลง แต่รายได้ก็ยังไม่กลับมาตามที่บริษัทฯ เคยประมาณการไว้	
94	ส.ค. 66	บจก.กัญจันทร์ดา (ฝ่าย กย. ส่วน กย. 6) (S) (NPL ภายใน 1 ปี)	ธุรกิจการค้า	สินเชื่อเอ็ก ซิมลุย ตลาด RCEP (DT1) สินเชื่อ EXIM Shield Financin g (BS2)	Auto Approve	2564	B4	2564	B4	5.00	เมื่อวันที่ 3 ส.ค. 66 สาขาเชียงใหม่ช่วย Visit เป็นบ้านพักอาศัย ไม่มีป้ายชื่อบริษัท	H
95	ส.ค. 66	บจก.เคที วินเนอร์ (เชียงใหม่) (S)	ผักและผลไม้ สดแช่เย็นแช่ แข็ง	สินเชื่อ ส่งออก เพิ่มสุข (HP2)	อำนาจคู่	2563	C1	2564	C1	0.48	บริษัทฯ เจตนาผัดผ่อนไปเรื่อยๆ วันต่อวันไม่ชำระหนี้ โดยแจ้งว่ารอเงินจากผู้ซื้อ ทั้งนี้จากการ verify statement ของทั้งบริษัทฯ และกรรมการก่อนเข้าคณะแก้ไขหนี้ในวันที่ 17 ส.ค.66 พบว่าลูกหนี้มีเงินโอนเข้าบัญชีมาจริง แต่ไม่นำมาชำระหนี้ให้ อสน. แต่นำไปผ่อนรถ Hyundai Staria ที่เพิ่งซื้อมา	H
96	ส.ค. 66	บจก.เบทเตอร์ เฟ รท แอนด์ ทรา สปอร์ต (พระราม 4) (M)	บริการอื่น ๆ		อำนาจคู่	2548	B2	2564	B4	16.86	บริษัทฯ มีการนำเงินไปใช้ผิดวัตถุประสงค์ ทำให้มี Mismatch Fund ต่อเนื่องจนถึงปัจจุบันจนขาดสภาพคล่องอย่างหนัก ประกอบกับกิจการแจ้งโดยวาจาว่าเกิดการฟ้องร้องพนักงานในคดีโกงเงินภายในบริษัทฯ ซึ่งกระทบโดยตรงกับการประกอบกิจการ นอกจากนี้ รายได้ลดลงไปตามสภาวะเศรษฐกิจ บาท ในขณะที่ภาระหนี้ที่ต้องชำระกับธนาคารต่างๆ มีจำนวนมาก จึงไม่สามารถชำระหนี้กับอสน.	H
97	ส.ค. 66	บจก.แพน อนาคต เน็ตเวิร์ค (ฝ่าย กย.)	อื่น ๆ	สินเชื่อเอ็ก ซิมลุย ตลาด	Auto Approve	2564	B1	2564	B1	4.91	บริษัทฯ ได้ผลกระทบจากสถานการณ์ covid ลูกค้ายาย	H

ลำดับที่	เดือนที่เป็น NPLs	ชื่อลูกค้า (ฝ่ายงาน ผู้ดูแลลูกค้า)	ประเภท ธุรกิจ	Product Program	อำนาจ อนุมัติ	Credit Rating ที่อนุมัติ ครั้งแรก		Credit Rating ก่อนเป็น NPLs		ยอดคงค้างรวม ภาระผูกพัน (ล้านบาท)	สาเหตุการเป็น NPLs	Watch List
		ส่วน กย. 1) (S) (NPL ภายใน 1 ปี)		RCEP Version 2 : (RC2)							เดิมลดลง ทำให้สินค้าจำหน่าย ไม่ได้ Dead Stock	
98	ส.ค. 66	บจก.เอ.เอ็ม.โอ อินเตอร์กรุ๊ป (ฝ่าย กย. ส่วน กย. 1) (S)	เฟอร์นิเจอร์ เครื่องตกแต่ง และของใช้ที่ทำ จากไม้	สินเชื่อกู้ ชิม Jump Start (EXIM Jump Start Credit) (JU1)	Auto Approve	2564	B4	2564	B4	0.81	ลูกค้ามีโครงการขาย เฟอร์นิเจอร์ให้โรงแรมที่เกาะ กวม แต่เกิดพายุเข้า ทำให้ไม่ สามารถเข้าทำงานได้	H
99	ส.ค. 66	บจก.อภิรุณการค้า (ฝ่าย กย. ส่วน กย. 1) (M) (NPL ภายใน 1 ปี)	พืชผลเกษตร	สินเชื่อกู้ ชิมลุย ตลาด RCEP (DT1)	Auto Approve	2564	B1	2564	B1	5.00	จากการสอบถามข้อมูลจากผู้ ซื้อพบว่าไม่ได้มีการซื้อขายกับ ผู้ซื้อจริง ออกเยี่ยมพบว่าปิด กิจการ	H
100	ส.ค. 66	บจก.ชาไรเทส คอส เมติกส์ (ประเทศ ไทย) (ฝ่าย กย. ส่วน กย. 1) (S) (NPL ภายใน 1 ปี)	เคมีภัณฑ์อื่น ๆ	สินเชื่อกู้ ชิมลุย ตลาด RCEP Version 2 : (RC2)	Auto Approve	2564	B1	2564	B1	5.00	จากการสอบถามข้อมูลจากผู้ ซื้อพบว่าไม่ได้มีการซื้อขายกับ ผู้ซื้อจริง แสดงให้เห็นว่า บริษัทฯ ใช้เอกสารที่น่าจะเป็นเอกสาร ปลอมหรือเอกสารที่เป็นเท็จ มาเป็นเอกสารประกอบในการ เบิกกู้กับธนาคาร ซึ่งความผิด ฐานนี้จึงขออนุมัติดำเนินคดีและ โอนลูกหนี้ให้อยู่ในความดูแล ของฝ่ายบริหารหนี้	H
101	ส.ค. 66	บจก.คอมมอนเวลท์ ดีเวลลอปเม้นท์ โฮ ลดิ้ง (ฝ่าย กย. ส่วน กย. 1) (S) (NPL ภายใน 1 ปี)	เม็ดพลาสติก	สินเชื่อกู้ ชิมเพื่อชีพ พลาย เออร์ ส่งออก (EI1-EI3)	Auto Approve	2564	B1	2564	B1	5.00	กลุ่มลูกค้ามีพฤติกรรมอันพึง สงสัย จากการออกเยี่ยม พบมี ความผิดปกติ	H
102	ส.ค. 66	บจก.สหสมบูรณ์ ปี วติง แอนด์ เซอร์วิส (ฝ่าย กย. ส่วน กย. 1) (S) (NPL ภายใน 1 ปี)	เคมีภัณฑ์อื่น ๆ	สินเชื่อกู้ ชิมเพื่อชีพ พลาย เออร์ ส่งออก (EI1-EI3)	Auto Approve	2564	B1	2564	B1	3.00	คู่ค้าชำระล่าช้า ทำให้บริษัทฯ ขาดสภาพคล่อง ไม่สามารถ ชำระหนี้กับ ธสน. ได้	H
103	ส.ค. 66	บจก.จัสมิน คอน ซูมเมอร์ โปรดักส์ (ฝ่าย กย. ส่วน กย. 1) (M) (NPL ภายใน 1 ปี)	สินค้า เกษตรกรรม	สินเชื่อกู้ ชิมลุย ตลาด RCEP Version 2 : (RC2)	Auto Approve	2564	B4	2564	B4	5.41	จากการสอบถามข้อมูลจากผู้ซื้อ พบว่าไม่ได้มีการซื้อขายกับผู้ซื้อ จริง ออกเยี่ยมพบว่าปิดกิจการ	H

ลำดับที่	เดือนที่เป็น NPLs	ชื่อลูกค้า (ฝ่ายงาน ผู้ดูแลลูกค้า)	ประเภท ธุรกิจ	Product Program	อำนาจ อนุมัติ	Credit Rating ที่อนุมัติ ครั้งแรก		Credit Rating ก่อนเป็น NPLs		ยอดคงค้างรวม ภาระผูกพัน (ล้านบาท)	สาเหตุการเป็น NPLs	Watch List
104	ส.ค. 66	บจก.อินฟินิทซ์ โลจิสติกส์ เอ็นเตอร์ไพรส์ (แหลมฉบัง) (S)	บริการอื่น ๆ	สินเชื่อเอ็กซิม Jump Start (JUM)	อำนาจคู่	2563	B4	2564	C3	2.86	บริษัทฯ มีสถานะเป็น NPLs กับสถาบันการเงินอื่น จากการสอบถามทราบว่า ผู้บริหารหลักมีปัญหาเกี่ยวกับสามี (ไม่ได้จดทะเบียนสมรส) โดยสามีได้ยืมรถของกิจการไปใช้จำนวน 8 คัน และไม่นำรถมาคืน ซึ่งบริษัทฯ ได้แจ้งความและออกตามหารถแต่ไม่สามารถหารถเจอได้ ประกอบกับรถที่สามีนำไปใช้ไม่ได้สร้างรายได้ให้กับบริษัทฯ ตามที่ได้วางแผนไว้ ทำให้เมื่อมีปัญหาการชำระหนี้ในส่วนของบริษัทที่ถูกสามีนำไป จึงทยอยส่งผลกระทบต่อวงเงินอื่นๆ มาเป็นลำดับ ทั้งนี้ บริษัทฯ เริ่มมีปัญหาการใช้จ่ายเงินกับธสน. ซึ่งสาขาได้ขออนุมัติปรับโครงสร้างหนี้ให้แก่บริษัทฯ แล้ว แต่บริษัทฯ ไม่ประสงค์ลงนามสัญญาเนื่องจาก ไม่ประสงค์ให้เพิ่มนิติบุคคลคู่ประกัน	H
105	ส.ค. 66	บจก.อัลฟา เบปี้ แคร่ (พระราม 4) (S)	พลาสติกและผลิตภัณฑ์พลาสติก.	สินเชื่อเอ็กซิมเพื่อส่งเสริมการจ้างงาน Serie 1 (SS1)	อำนาจคู่	2560	B3	2565	C2	0.89	บริษัทฯ ได้รับผลกระทบจากการระบาดของโรค Covid-19 ประกอบกับได้รับผลกระทบจากปัญหาขาดแคลนตู้คอนเทนเนอร์และสายเรือที่ค่อนข้างล่าช้าทำให้ไม่สามารถจองสายเรือเพื่อส่งมอบสินค้าให้กับผู้ซื้อได้ และอีกส่วนหนึ่งเกิดจากการที่ Supplier รายหลัก หักลดค่าเงินธุรกิจบริษัทฯ จึงต้องจัดหา Supplier รายอื่นเพื่อผลิตสินค้าทำให้มีค่าใช้จ่ายในส่วนของแม่พิมพ์เพิ่มเติม ส่งผลให้บริษัทฯ มีรายได้ลดลง อีกทั้ง ผู้ซื้อชำระเงินล่าช้า ทำให้บริษัทฯ มีสภาพคล่องลดลง และไม่สามารถชำระหนี้กับ ธสน. ได้	H
106	ส.ค. 66	หจก.เกลียวสปา (ฝ่าย กย. ส่วน กย. 4) (S)	สินเชื่ออื่น ๆ (ในประเทศที่ไม่สามารถแยกได้)	สินเชื่อ EXIM Instant Credit (IC) สินเชื่อส่งออกสุขใจ (HPC)	อำนาจคู่					0.16	ปี 2563 ห้างฯ ได้รับผลกระทบจากสถานการณ์ Covid-19 ทำให้ผู้ซื้อ CLMV ไม่สามารถมารับสินค้าได้ และต่อมาต้องปิดหน้าร้านสปา ทำให้ห้างฯ ต้องใช้แหล่งเงินจากกรรมการในการชำระหนี้ - ห้างฯ ไม่ได้จัดส่งงบการเงินตั้งแต่ปี 2561 เนื่องจากไม่	H



ลำดับที่	เดือนที่เป็น NPLs	ชื่อลูกค้า (ฝ่ายงาน ผู้ดูแลลูกค้า)	ประเภท ธุรกิจ	Product Program	อำนาจ อนุมัติ	Credit Rating ที่อนุมัติ ครั้งแรก		Credit Rating ก่อนเป็น NPLs		ยอดคงค้างรวม ภาระผูกพัน (ล้านบาท)	สาเหตุการเป็น NPLs	Watch List
											ประสงค์จะมีค่าใช้จ่ายในการจัดทำเพิ่ม ส่งผลให้ข้อมูลนิติบุคคลในกรมพัฒนาธุรกิจการค้า มีสถานภาพกิจการ "ร้าง" เมื่อ 6 ก.พ. 2566	
107	ส.ค. 66	บจก.ซี คิง ฟู้ดส์ (ฝ่าย กย. ส่วน กย. 6) (M)	อาหารทะเลอื่น ๆ แช่เย็นแช่แข็ง	สินเชื่อบริษัท เพื่อ ธุรกิจ ขนาด กลาง (FM1)	UC	2561	B4	2564	C1	5.00	จากการสอบถามบริษัทฯ แจ้งว่า ผู้ซื้อในประเทศสหรัฐอเมริกา ชะลอการชำระค่าสินค้ามูลค่าประมาณ 5 ล้านบาท ทำให้บริษัทฯ ขาดสภาพคล่อง ไม่สามารถชำระหนี้กับ ธสน. ได้ ซึ่งปัจจุบันบริษัทฯ อยู่ระหว่างติดตามเงินค่าสินค้าดังกล่าว เพื่อนำเงินมาชำระหนี้ให้กับ ธสน.	H
108	ส.ค. 66	บจก.โปรเฟสชั่น นอล โพรเทคชั่น (ฝ่าย กย. ส่วน กย. 6) (M)	อาหารทะเลอื่น ๆ แช่เย็นแช่แข็ง	สินเชื่อบริษัท ซิมลุย ตลาด RCEP (DT1)	Auto Approve	2564	B1	2564	B1	5.00	จากการสอบถามข้อมูลผู้ซื้อ แล้วพบว่าไม่ได้มีการซื้อขายกับผู้ซื้อจริง ที่ผ่านมา ส่วนฯ ได้พยายามโทรติดต่อแต่ไม่รับสามารถติดต่อได้ และไม่ได้รับการติดต่อกลับแต่อย่างใด และจากการออกเยี่ยมสถานประกอบการเมื่อวันที่ 14 มิ.ย. 2566 พบว่าปิดกิจการ	H
109	ส.ค. 66	บจก.เพียร์สตัน 789 (ฝ่าย กย. ส่วน กย. 1) (S)	พืชผลเกษตร	สินเชื่อบริษัท ซิมลุย ตลาด RCEP (DT1)	Auto Approve	2564	B1	2564	B1	4.00	เส้นทางการเงินน่าสงสัย มีบุคคลที่ 3 ชำระหนี้ให้กับบริษัทฯ จากการสอบถามข้อมูลผู้ซื้อ แล้วพบว่าไม่ได้มีการซื้อขายกับผู้ซื้อจริง	H
110	ส.ค. 66	หจก.เอ็กโคคอน สตรักชั่น อินยิ เนียริง (ฝ่าย กย. ส่วน กย. 1) (S)	สินค้า อุตสาหกรรม 2	สินเชื่อบริษัท ซิมลุย ตลาด RCEP (DT1)	Auto Approve	2564	B1	2564	B1	5.00	จากการสอบถามข้อมูลจากผู้ซื้อพบว่าไม่ได้มีการซื้อขายกับผู้ซื้อจริง ออกเยี่ยมพบว่าปิดกิจการ	H
111	ส.ค. 66	บจก.ดีเอฟแสด เท รคดิง (ฝ่าย กย. ส่วน กย. 1) (M) (NPL ภายใน 1 ปี)	พืชผลเกษตร	สินเชื่อบริษัท ซิมลุย ตลาด RCEP Version 2 : RV2	อำนาจคู่	2564	B4	2564	B4	8.00	กลุ่มลูกค้ามีพฤติกรรมอันพึงสงสัย จากการออกเยี่ยม พบมีความผิดปกติว่าเป็นอาคารพาณิชย์และไม่มีป้ายชื่อของบริษัทฯ ซึ่งจากการสอบถามผู้พักอาศัยในบริเวณใกล้เคียงเพิ่มเติม โดยได้รับแจ้งว่าผู้อาศัยในอาคารดังกล่าว ได้มีการย้ายออกไปประมาณ 2 เดือนแล้ว	H
112	ส.ค. 66	บจก.พรทิพัฒนา (ฝ่าย กย. ส่วน กย. 1) (M)	เม็ดพลาสติก	สินเชื่อบริษัท ซิมลุย ตลาด	Auto Approve	2563	B1	2563	B1	5.00	จากการสอบถามข้อมูลจากผู้ซื้อพบว่าไม่ได้มีการซื้อขายกับผู้ซื้อจริง ออกเยี่ยมพบว่าปิดกิจการ	H

ลำดับที่	เดือนที่เป็น NPLs	ชื่อลูกค้า (ฝ่ายงาน ผู้ดูแลลูกค้า)	ประเภท ธุรกิจ	Product Program	อำนาจ อนุมัติ	Credit Rating ที่อนุมัติ ครั้งแรก		Credit Rating ก่อนเป็น NPLs		ยอดคงค้างรวม ภาระผูกพัน (ล้านบาท)	สาเหตุการเป็น NPLs	Watch List
				RCEP (DT1)								
113	ก.ย. 66	บจก.แวลูพลัส เมทัล (ฝ่าย กย. ส่วน กย. 4) (L)	ผลิตภัณฑ์โลหะ	-	CC SMEs	2556	C1	2564	C1	16.59	บริษัทฯ แจ้งว่าผู้ซื้อขอเลื่อน การชำระเงิน ประกอบกับ ราคาวัตถุดิบเหล็กลดลง ในขณะที่บริษัทฯ มีต้นทุน เหล็กสูง เนื่องจากซื้อมาในช่วง ปี 2565 ซึ่งมีราคาสูง และ ภาวะเศรษฐกิจชะลอตัว โครงการก่อสร้างลดลง ทำให้ ความต้องการสินค้าลดลง และไม่สามารถชำระหนี้ได้	H
114	ก.ย. 66	บจก.ทศกัณฑ์ คอร์ป (เชียงใหม่) (S)	เนื้อสัตว์อื่น ๆ แช่เย็นแช่แข็ง	สินเชื่อ ส่งออก เพิ่มสุข (HP2) สินเชื่อเอ็ก ซิมลู่ ตลาด RCEP (DTN) สินเชื่อ ส่งออก เพิ่มค่า (VAC)	อำนาจคู่			2564	B3	3.40	บริษัทฯ ยังคงประสบปัญหา รายได้ลดลงเป็นอย่างมาก ซึ่ง เป็นผลต่อเนื่องมาจากการ ชะลอตัวของเศรษฐกิจประเทศ คู่ค้าในสาธารณรัฐ ประชาธิปไตยประชาชนลาว หลังสถานการณ์โรคระบาด COVID 19 ทำให้คู่ค้าใน ต่างประเทศชะลอคำสั่งซื้อ และลดปริมาณคำสั่งซื้อสินค้า ลง ซึ่งกระทบกับรายได้ของ บริษัทฯ ตั้งแต่ ปี 2565-2566 ล่าสุดได้ผ่านการปรับ โครงสร้างหนี้ แต่ลูกค้าก็ยังไม ชำระเงินเข้ามา	H
115	ก.ย. 66	บจก.ซ็อกโกแลท เค้ก (ฝ่าย กย. ส่วน กย. 6) (S)	ปศุสัตว์	สินเชื่อ เพื่อผู้ ส่งออก ปายแดง (ES3)	Auto Approve			2564	B4	0.80	บริษัทฯ แจ้งว่าด้านที่แนว ขายแดนปิด โดยยังไม่มีการ เปิด ทำให้ไม่สามารถส่งไปให้ผู้ ซื้อที่ประเทศจีนได้ บริษัทฯ จึง ขาดสภาพคล่อง	H
116	ก.ย. 66	บจก.บี แอนด์ บี อโตเมชัน (ฝ่าย กย. ส่วน กย. 6) (S)	ส่วนประกอบ ของ เครื่องจักรกล	สินเชื่อ เพื่อผู้ ส่งออก ปายแดง (ES2)	Auto Approve			2564	B4	0.60	กลุ่มบริษัทฯ ผลิตสินค้าถ่าน เชื้อเพลิงอัดแท่ง ซึ่งเกิด ความชื้นไม่ได้มาตรฐานทำให้ไม่ สามารถขายได้ ส่งผลให้บริษัทฯ ในกลุ่มขาดสภาพคล่อง ทั้งนี้อยู่ ระหว่างเจรจาชำระหนี้บางส่วน และขอปรับโครงสร้างหนี้	H
117	ก.ย. 66	บจก.บี.เจ.คอนวิ เนียน (ฝ่าย กย. ส่วน กย. 6) (S)	ธุรกิจการค้า	สินเชื่อ เพื่อผู้ ส่งออก ปายแดง (ES1)	Auto Approve					0.20	ไม่สามารถติดต่อบริษัทฯ เพื่อ สอบถามถึงสาเหตุการค้าง ชำระหนี้กับ ธสน. ได้	H

ลำดับที่	เดือนที่เป็น NPLs	ชื่อลูกค้า (ฝ่ายงาน ผู้ดูแลลูกค้า)	ประเภท ธุรกิจ	Product Program	อำนาจ อนุมัติ	Credit Rating ที่อนุมัติ ครั้งแรก		Credit Rating ก่อนเป็น NPLs		ยอดคงค้างรวม ภาระผูกพัน (ล้านบาท)	สาเหตุการเป็น NPLs	Watch List
118	ก.ย. 66	บจก.สยามฟู้ด อินเตอร์เนชั่นแนล เทรดดิ้ง (ฝ่าย กย. ส่วน กย. 6) (S)	ผักและผลไม้ สดแช่เย็นแช่ แข็ง	สินเชื่อกี๊ ชิมลู่ ตลาด RCEP (DT1)	Auto Approve	2564	B1	2564	B1	4.99	ไม่สามารถติดต่อบริษัท เพื่อ สอบถามถึงสาเหตุการค้าง ชำระหนี้กับ ธสน. ได้	H
119	ก.ย. 66	บจก.หาดใหญ่ อิม พอร์ต แอนด์ เอ็ก พอร์ต (ฝ่าย กย. ส่วน กย. 6) (M)	ผักและผลไม้ สดแช่เย็นแช่ แข็ง	สินเชื่อกี๊ ชิมลู่ ตลาด RCEP (DT1)	Auto Approve	2564	B1	2564	B1	5.00	ไม่สามารถติดต่อบริษัท เพื่อ สอบถามถึงสาเหตุการค้าง ชำระหนี้กับ ธสน. ได้	H
120	ก.ย. 66	บจก.ฟู้ด แอนด์ เบฟเวอร์เรจส์ อิม พอร์ต เอ็กซ์พอร์ต (ฝ่าย กย. ส่วน กย. 6) (S)	พืชผลเกษตร	สินเชื่อกี๊ ชิมลู่ ตลาด RCEP (DT1)	Auto Approve	2564	B1	2564	B1	5.00	จากการสอบถามข้อมูลจากผู้ ซื้อพบว่าไม่ได้มีการซื้อขายกับ ผู้ซื้อจริง ออกเยี่ยมพบว่าปิด กิจการ	H
121	ก.ย. 66	บจก.ซัชซซา ลักชู เรีย (ฝ่าย กย. ส่วน กย. 6) (M) (NPL ภายใน 1 ปี)	ธุรกิจการค้า	สินเชื่อกี๊ ชิมลู่ ตลาด RCEP Version 2 : RC2 สินเชื่อกี๊ EXIM Shield Financin g (BS2)	Auto Approve	2564	B1	2564	B1	3.00	จากการสอบถามข้อมูลจากผู้ ซื้อพบว่าไม่ได้มีการซื้อขายกับ ผู้ซื้อจริง ออกเยี่ยมพบว่าปิด กิจการ	H
122	ก.ย. 66	หจก.นภาเซลล์ แอนด์ เซอร์วิส (ฝ่าย กย. ส่วน กย. 6) (S) (NPL ภายใน 1 ปี)	เครื่องดื่มที่มี และไม่มี แอลกอฮอล์ (ยกเว้นน้ำผัก และผลไม้)	สินเชื่อ เพื่อผู้ ส่งออก ป้ายแดง (ES3)	Auto Approve					1.00	จากการสอบถามข้อมูลจากผู้ ซื้อพบว่าไม่ได้มีการซื้อขายกับ ผู้ซื้อจริง ออกเยี่ยมพบว่าปิด กิจการ	H
123	ก.ย. 66	บจก.ซี วาย อินเตอร์เนชั่นแนล (เชียงใหม่) (S) (NPL ภายใน 1 ปี)	พืชผลเกษตร	สินเชื่อ เพื่อผู้ ส่งออก ป้ายแดง (ES1) สินเชื่อกี๊ ชิมลู่ ตลาด RCEP Version 2 : (RC2)	Auto Approve					0.09	ผู้บริหารแจ้งว่า ไม่ได้รับชำระ ค่าสินค้าจากผู้ซื้อ จึงทำให้ไม่ สามารถชำระหนี้คืนธสน.ได้ โดยบริษัทฯ ทายอดชำระคืน เป็นรายสัปดาห์ จนเหลือยอด หนี้ 0.085 ล้านบาท แล้วจึง ปรับโครงสร้างหนี้ ซึ่งหลังจาก ปรับโครงสร้างหนี้บริษัทฯ ได้ ลงนามสัญญาและชำระ ดอกเบี้ยค้างเรียบร้อยแล้ว อย่างไรก็ตามเมื่อครบกำหนด ชำระงวดแรก บริษัทฯ ไม่ชำระ	H

ลำดับที่	เดือนที่เป็น NPLs	ชื่อลูกค้า (ฝ่ายงาน ผู้ดูแลลูกค้า)	ประเภท ธุรกิจ	Product Program	อำนาจ อนุมัติ	Credit Rating ที่อนุมัติ ครั้งแรก		Credit Rating ก่อนเป็น NPLs		ยอดคงค้างรวม ภาระผูกพัน (ล้านบาท)	สาเหตุการเป็น NPLs	Watch List
											หนี้ และเลื่อนผิดผ่อนวันชำระ เรื่อยมา	
124	ก.ย. 66	บจก.วายแอนด์พี พร็อพเพอร์ตี้ (ฝ่าย กย. ส่วน กย. 3) (S) (NPL ภายใน 1 ปี)	ไม้และไม้แปรรูป	สินเชื่อกู้ ชิมลุย ตลาด RCEP Version 2 : RV2	อำนาจคู่	2564	B3	2564	B3	3.05	จากการสอบถามข้อมูลจากผู้ ซื้อพบว่าไม่ได้มีการซื้อขายกับ ผู้ซื้อจริง ออกเยี่ยมพบว่าปิด กิจการ	H
125	ก.ย. 66	บจก.รีไลแอนด์ ซัพ พลาย แอนด์ เซอร์วิส เซส คอเปอ เรชั่น (เชียงใหม่) (S)	พืชผลเกษตร	สินเชื่อกู้ ชิม Jump Start (JU1)	Auto Approve	2563	B1	2564	B1	6.96	ผู้บริหารแจ้งว่า ไม่ได้รับชำระ ค่าสินค้าจากผู้ซื้อ จึงทำให้ไม่ สามารถชำระหนี้คืนธน.ได้ โดยบริษัทฯ ทอยยชำระคืน เป็นรายสัปดาห์ จนเหลือยอด หนี้ 0.085 ล้านบาท แล้วจึง ปรับโครงสร้างหนี้ ซึ่งหลังจาก ปรับโครงสร้างหนี้บริษัทฯ ได้ ลงนามสัญญาและชำระ ดอกเบี้ยค้างเรียบร้อยแล้ว อย่างไรก็ตามเมื่อครบกำหนด ชำระงวดแรก บริษัทฯ ไม่ชำระ หนี้ และเลื่อนผิดผ่อนวันชำระ เรื่อยมา	H
126	ก.ย. 66	บจก.สมสวัสดิ์ อาร์ บีไอซี (เชียงใหม่) (S) (NPL ภายใน 1 ปี)	ผักและผลไม้ สดแช่เย็นแช่ แข็ง	สินเชื่อกู้ ชิมลุย ตลาด RCEP Version 2 : RC2	Auto Approve	2563	B1	2563	B1	2.00	จากการลงพื้นที่ตรวจสอบ โรงงาน พบว่าบริษัทฯ ปิด กิจการ และไม่สามารถติดต่อ ผู้บริหารและผู้ที่เกี่ยวข้องได้ รวมถึงการลงพื้นที่แบบไม่ได้ นัดหมาย ไปเจอผู้บริหารและผู้ ถือหุ้นที่เป็นที่ปรึกษาแจ้งว่า ปัจจุบันกิจการประสบปัญหา ทางธุรกิจ เนื่องจากชาวจีนที่ จะมาลงทุนด้วย ปฏิเสธการ ลงทุน สาขาฯ จึงได้ออก จดหมายขอความกรุณา ตรวจสอบคู่ค้าไปให้ บจก.พี. เอ็กซ์ อิมพอร์ต เอ็กซ์พอร์ต โดยออกจากฝ่ายกิจการสาขาฯ เมื่อวันที่ 4 ก.ย. 2566 - บจก.พี.เอ็กซ์ อิมพอร์ต เอ็กซ์ พอร์ต โดยกรรมการบริษัทฯ นางกาญจนา เชียง เข้ามาพบ กับเจ้าหน้าที่สาขาฯ และ ผู้จัดการสาขาฯ ที่ ธสน. สาขา เชียงใหม่ โดยยินยอมให้ข้อมูล ในจดหมายว่า “ทางบริษัทไม่ เคยรู้จัก และไม่เคยติดต่อ ค้าขายกับลูกค้ารายนี้ (บจก.	H

ลำดับที่	เดือนที่เป็น NPLs	ชื่อลูกค้า (ฝ่ายงาน ผู้ดูแลลูกค้า)	ประเภท ธุรกิจ	Product Program	อำนาจ อนุมัติ	Credit Rating ที่อนุมัติ ครั้งแรก		Credit Rating ก่อนเป็น NPLs		ยอดคงค้างรวม ภาระผูกพัน (ล้านบาท)	สาเหตุการเป็น NPLs	Watch List
											รีไลแอนซ์ ซัพพลาย แอนด์ เซอร์วิส เซส คอเปอร์เรชั่น) และ มีการปลอมแปลงเอกสารและ ตราขายของบริษัทในการเบิกกู้ กับธนาคารทำให้บริษัทฯ เสียหายและเสียชื่อเสียง”และ ขอให้ ธสน.ดำเนินการกับบริษัทฯ ดังกล่าวให้ถึงที่สุด	
127	ก.ย. 66	บจก.ดิสเพลย์ แมกซ์ (ประเทศ ไทย) (ฝ่าย กย. ส่วน กย. 3) (S) (NPL ภายใน 1 ปี)	เครื่องจักรกล อื่น ๆ	สินเชื่อ เพื่อผู้ ส่งออก ป้ายแดง (ES1)	Auto Approve					0.20	ไม่สามารถติดต่อบริษัทฯ เพื่อ สอบถามถึงสาเหตุการค้างชำระหนี้กับ ธสน. ได้	H
128	ก.ย. 66	หจก.ทีเอ็นแอล บิซิเนส กรุป (ฝ่าย กย. ส่วน กย. 6) (M) (NPL ภายใน 1 ปี)	ธุรกิจการค้า	สินเชื่อเอ็ก ซิมลุย ตลาด RCEP Version 2 : (RC2)	Auto Approve	2564	B4	2564	B4	3.27	จากการสอบถามข้อมูลจากผู้ซื้อพบว่าไม่ได้มีการซื้อขายกับผู้ซื้อจริง ออกเยี่ยมพบว่าปิดกิจการ	H
129	ก.ย. 66	บจก.ราปรินทร์ทรัพย์ 89 (ฝ่าย กย. ส่วน กย. 4) (M) (NPL ภายใน 1 ปี)	ธุรกิจการค้า	สินเชื่อเอ็ก ซิมลุย ตลาด RCEP Version 2 : RC2	Auto Approve	2564	B4	2564	B4	6.61	ช่วงแรกสามารถติดต่อ พนักงานการตลาด และแจ้งว่า เกิดปัญหาบัญชีทุจริต แต่ไม่สามารถติดต่อผู้บริหารได้ จนกระทั่งปัจจุบันภรรยาของผู้บริหารแจ้งว่าไม่สามารถ ดำเนินธุรกิจต่อไปได้ เนื่องจาก ไม่มีผู้ดำเนินการแทน และขาดสภาพคล่อง	H
130	ก.ย. 66	หจก.พี.ดี.เมดิคอล ชิสเต็ม (ขอนแก่น) (S)	เวชภัณฑ์		อำนาจคู่	2559	B3	2561	C1	0.04	ตั้งแต่ช่วงปลายปี 2562 ผู้บริหารของห้างฯ นำเงินที่ เบิกกู้กับ ธสน.ไปใช้จ่ายภายใน ครอบครัว ทำให้ห้างฯ ไม่มีเงิน หมุนเวียนในกิจการเพียงพอ ส่งผลให้ห้างฯ ไม่ได้รับคำสั่งซื้อ เพิ่มเติมและมีปัญหาขาดสภาพ คล่องจึงต้องขอปรับโครงสร้าง หนี้(ครั้งแรก)กับ ธสน.เมื่อ 9 ต.ค.2562 และได้หยุดดำเนิน กิจการมาตั้งแต่เดือน ม.ค. 2563 รวมทั้งห้างฯ ไม่ได้จัดส่ง งบการเงินประจำปี 2562- 2565 ส่งผลให้เมื่อวันที่ 11 ส.ค. 2566 ห้างฯ มีสถานะ กิจการ”ร้าง” ดังนั้น สาขาฯ จึงขอจัดชั้นเป็น Stage 3 ณ สิ้น ก.ย.2566 อย่างไรก็ตาม ห้างฯ ยังผ่อนชำระหนี้คืนให้	H

ลำดับที่	เดือนที่เป็น NPLs	ชื่อลูกค้า (ฝ่ายงาน ผู้ดูแลลูกค้า)	ประเภท ธุรกิจ	Product Program	อำนาจ อนุมัติ	Credit Rating ที่อนุมัติ ครั้งแรก		Credit Rating ก่อนเป็น NPLs		ยอดคงค้างรวม ภาระผูกพัน (ล้านบาท)	สาเหตุการเป็น NPLs	Watch List
											ธสน.ตามที่ได้รับอนุมัติปรับโครงสร้างหนี้ไว้	
131	ก.ย. 66	บจก.ศิลปสุวรรณ ไทยฟู้ดส์ (ฝ่าย กย. ส่วน กย. 6) (S)	ธุรกิจการค้า	สินเชื่อ เพื่อผู้ ส่งออก ปายแดง (ES3)	Auto Approve			2564	B4	0.80	บริษัทฯ เกิดปัญหาผู้ซื้อไม่ซื้อตามสัญญาโดยได้รับการแนะนำผู้ซื้อมาจาก FA อีกที จึงทำให้ขาดสภาพคล่องและปัจจุบันได้หยุดผลิตสินค้าทั้งหมด	H
132	ก.ย. 66	บจก.คิมไพศาล การเกษตร (ฝ่าย กย. ส่วน กย. 1) (M)	พืชผลเกษตร	สินเชื่อเอ็ก ซิมลุย ตลาด RCEP (DT1)	Auto Approve	2564	B1	2564	B1	5.00	ไม่สามารถติดต่อบริษัทฯ เพื่อสอบถามถึงสาเหตุการค้างชำระหนี้กับ ธสน. ได้	H
133	ก.ย. 66	บจก.มังกรเหนือ 2020 อิมพอร์ต แอนด์ เอ็กซ์พอร์ต (ฝ่าย กย. ส่วน กย. 6) (S) (NPL ภายใน 1 ปี)	ผักและผลไม้ สดแช่เย็นแช่ แข็ง	สินเชื่อเอ็ก ซิมลุย ตลาด RCEP Version 2 : RC2 สินเชื่อ EXIM Shield Financin g (BS2)	Auto Approve	2564	B1	2564	B1	3.00	บริษัทฯ มีพฤติกรรมการณ์โอนเงินที่ผิดปกติ และไม่ได้มีการซื้อขายกับผู้ซื้อจริง ไม่สามารถติดต่อบริษัทฯ เพื่อสอบถามถึงสาเหตุการค้างชำระหนี้กับ ธสน. ได้	H
134	ก.ย. 66	บจก.มัลติ เพอร์ โพสต์ เอ็นจิเนียริง (ฝ่าย กย. ส่วน กย. 1) (M) (NPL ภายใน 1 ปี)	เครื่องจักรกล อื่น ๆ	สินเชื่อเอ็ก ซิมลุย ตลาด RCEP Version 2 : RC2	Auto Approve	2564	B1	2564	B1	5.00	บริษัทฯ มีพฤติกรรมการณ์โอนเงินที่ผิดปกติ และไม่ได้มีการซื้อขายกับผู้ซื้อจริง ไม่สามารถติดต่อบริษัทฯ เพื่อสอบถามถึงสาเหตุการค้างชำระหนี้กับ ธสน. ได้	H
135	ก.ย. 66	บจก.ดับเบิลยูเอสซี อาร์ โลจิสติกส์ (ฝ่าย กย. ส่วน กย. 1) (S) (NPL ภายใน 1 ปี)	การบริการ	สินเชื่อ EXIM Logistics (LOG)	อำนาจคู่	2563	B4	2563	B4	3.00	เนื่องจากกรรมการทั้ง 3 ท่านมีปัญหาภายในเกี่ยวกับการบริหารที่ขัดแย้งกัน และลูกค้าชำระล่าช้า ปัจจุบันได้รับชำระเงินค่าสินค้าแล้ว จึงทำให้นำเงินไปหมุนเวียนในธุรกิจก่อน จึงทำให้ไม่สามารถชำระหนี้ได้ตามกำหนด	H
136	ก.ย. 66	บจก.ไทย-ไต้หวัน อินเตอร์เทรด (ฝ่าย กย. ส่วน กย. 1) (M) (NPL ภายใน 1 ปี)	ต้นไม้และ ดอกไม้สด	สินเชื่อเอ็ก ซิมลุย ตลาด RCEP Version 2 : RC2	Auto Approve	2564	B3	2564	B3	6.00	ไม่สามารถติดต่อบริษัทฯ เพื่อสอบถามถึงสาเหตุการค้างชำระหนี้กับ ธสน. ได้	H

ลำดับที่	เดือนที่เป็น NPLs	ชื่อลูกค้า (ฝ่ายงาน ผู้ดูแลลูกค้า)	ประเภท ธุรกิจ	Product Program	อำนาจ อนุมัติ	Credit Rating ที่อนุมัติ ครั้งแรก		Credit Rating ก่อนเป็น NPLs		ยอดคงค้างรวม ภาระผูกพัน (ล้านบาท)	สาเหตุการเป็น NPLs	Watch List
137	ก.ย. 66	บจก.ดับบลิว ซี ซัค เซส (ฝ่าย กย. ส่วน กย. 1) (M) (NPL ภายใน 1 ปี)	อาหารทะเลอื่น ๆ แช่เย็นแช่ แข็ง	สินเชื่อเอ็ก ซิมลุย ตลาด RCEP Version 2 : RC2	Auto Approve	2564	B2	2564	B2	5.00	จากการสอบถามข้อมูลจากผู้ ซื้อพบว่าไม่ได้มีการซื้อขายกับ ผู้ซื้อจริง ไม่สามารถติดต่อ บริษัทฯ เพื่อสอบถามถึงสาเหตุ การค้างชำระหนี้กับ ธสน. ได้	H
138	ก.ย. 66	บจก.เอสเอ็ม อินเตอร์เนชั่นแนล เทรด (ฝ่าย กย. ส่วน กย. 1) (M)	ผักและผลไม้ สดแช่เย็นแช่ แข็ง	สินเชื่อเอ็ก ซิมลุย ตลาด RCEP (DT1)	Auto Approve	2563	B1	2563	B1	4.60	บริษัทฯ มีพฤติกรรมการโอน เงินที่ผิดปกติ และไม่ได้มีการ ซื้อขานกับผู้ซื้อจริง ไม่สามารถ ติดต่อบริษัทฯ เพื่อสอบถามถึง สาเหตุการค้างชำระหนี้กับ ธสน. ได้	H
139	ก.ย. 66	บจก.ไร่เพียงตะวัน อิมพอร์ต แอนด์ เอ็กพอร์ต (ฝ่าย กย. ส่วน กย. 6) (S) (NPL ภายใน 1 ปี)	พืชผลเกษตร	สินเชื่อเอ็ก ซิมลุย ตลาด RCEP Version 2 : RC2 สินเชื่อ EXIM Shield Financin g (BS2)	Auto Approve	2564	B1	2564	B1	3.00	บริษัทฯ มีพฤติกรรมการโอน เงินที่ผิดปกติ และไม่ได้มีการ ซื้อขานกับผู้ซื้อจริง ไม่สามารถ ติดต่อบริษัทฯ เพื่อสอบถามถึง สาเหตุการค้างชำระหนี้กับ ธสน. ได้	H
140	ก.ย. 66	บจก.เอเชีย เอส เอ็มอี เอ็กพอร์ต แอนด์ อิมพอร์ต (แหลมฉบัง) (S)	ธุรกิจการค้า	สินเชื่อ ส่งออกสุข ใจ (HPC)	อำนาจคู่			2564	B1	0.65	เนื่องจาก คู่ค้าใหม่ราย MY LITTLE COCONUT PTE. LTD./SINGAPORE ขอเลื่อน การชำระเงินค่าสินค้า มูลค่า 234,580 บาท โดยที่ผ่านมา เจรจาขอขยายการชำระเงินมา โดยตลอด โดยคู่ค้าให้เหตุผล ว่าติดภารกิจ ยังไม่สะดวกโอน ชำระเงินยอดดังกล่าว ทั้งนี้ บริษัทฯ ได้ดำเนินการแจ้ง Notice ไปยังบริษัทฯ และจ้าง ทีมติดตามหนี้ในสิงคโปร์ให้ ดำเนินการ จนถึงปัจจุบันก็ ไม่สามารถติดตามการชำระเงินได้ จึงทำให้ที่ผ่านมาบริษัทฯ ขาด สภาพคล่อง ไม่สามารถนำเงิน มาชำระหนี้คืนกับ ธสน. ได้ ทั้งนี้ บริษัทฯ มีความประสงค์ จะขอปรับโครงสร้างหนี้แปลง วงเงินหมุนเวียนเป็นวงเงินกู้ทั้ง จำนวน และทยอยผ่อนชำระ ให้กับธนาคาร โดยจะ ดำเนินการให้แล้วเสร็จได้ ภายในเดือน ต.ค. 2566	H

ลำดับที่	เดือนที่เป็น NPLs	ชื่อลูกค้า (ฝ่ายงาน ผู้ดูแลลูกค้า)	ประเภท ธุรกิจ	Product Program	อำนาจ อนุมัติ	Credit Rating ที่อนุมัติ ครั้งแรก		Credit Rating ก่อนเป็น NPLs		ยอดคงค้างรวม ภาระผูกพัน (ล้านบาท)	สาเหตุการเป็น NPLs	Watch List
141	ก.ย. 66	บจก.เอ แอนด์ ที พรอสเพอริที (สาขาพระราม 2) (S)	อาหารทะเล กระป๋องและ แปรรูป		อำนาจคู่	2560	C1	2564	B4	0.50	ทั้งนี้ ตั้งแต่บริษัทฯ มีรายการ Overdue ดอกเบี้ยสิ้นเดือน มิ.ย.2566 สาขาฯ ก็ไม่สามารถ ติดต่อบริษัทฯ ได้ อย่างไรก็ ตาม เมื่อวันที่ 3 ตุลาคม 2566 กรรมการบริษัทฯ ได้โทรศัพท์ ติดต่อกลับมาทางสาขาฯ และ ได้มีการโอนชำระภาระหนี้เงิน ต้นและดอกเบี้ยทั้งหมด เรียบร้อยแล้ว	H
142	ก.ย. 66	บจก.สุธีรา (ฝ่าย กย. ส่วน กย. 6) (S)	เคมีภัณฑ์	สินเชื่อเอ็ก ซิมลุย ตลาด RCEP (DT1)	Auto Approve	2564	B1	2564	B1	5.00	จากการสอบถามข้อมูลจากผู้ ซื้อพบว่าไม่ได้มีการซื้อขายกับ ผู้ซื้อจริง ออกเยี่ยมพบว่าปิด กิจการ	H
143	ก.ย. 66	บจก.เอ็น เค เพียร์ส รีเทล (ฝ่าย กย. ส่วน กย. 1) (S)	พืชผลเกษตร	สินเชื่อเอ็ก ซิมเพื่อชีพ ปลาย เออร์ ส่งออก (EI2)	Auto Approve	2564	B1	2564	B1	5.00	จากการสอบถามข้อมูลจากผู้ ซื้อพบว่าไม่ได้มีการซื้อขายกับ ผู้ซื้อจริง ไม่สามารถติดต่อ บริษัทฯ เพื่อสอบถามถึงสาเหตุ การค้างชำระหนี้กับ ธสน. ได้	H
144	ก.ย. 66	บจก.อานาปา นาฟูดบางกอก (สาขาบางนา-ตราด กม.3) (S)	นมและ ผลิตภัณฑ์นม	สินเชื่อ เพื่อผู้ ส่งออก ป้ายแดง (HP3)	อำนาจคู่			2554	B4	0.36	บริษัทฯ แจ้งว่ามีผู้ซื้อปฏิเสธ การชำระค่าสินค้าเนื่องจาก ผลิตไม่ได้มาตรฐาน แต่ยังคงให้ บริษัทฯ ผลิตสินค้าตามคำสั่ง ซื้อที่ให้ครบถ้วน จึงจะจ่าย ชำระค่าสินค้าส่วนที่ไม่เสียหาย อย่างไรก็ตาม ปัจจุบัน สาขาฯ อยู่ระหว่างนำเสนอเข้า คณะกรรมการแก้ไขหนี้ภายใน เดือน พ.ย. 2566	H
145	ก.ย. 66	บจก.พีทีไอ อินดัสตรี (ฝ่าย กย. ส่วน กย. 1) (M)	รถยนต์ อุปกรณ์ และ ส่วนประกอบ	สินเชื่อเอ็ก ซิมลุย ตลาด RCEP (DT1)	Auto Approve	2564	B4	2564	B4	5.00	บริษัทฯ แจ้งขอปรับโครงสร้าง หนี้ เนื่องจากบริษัทฯ มีปัญหา กับผู้ซื้อหลักผู้ซื้อลดคำสั่งซื้อ สินค้า	H
146	ก.ย. 66	บจก.สาธินี ค้าวัสดุ (ฝ่าย กย. ส่วน กย. 1) (M)	วัสดุก่อสร้างที่ ทำจาก พลาสติก	สินเชื่อเอ็ก ซิมลุย ตลาด RCEP (DT1)	Auto Approve	2564	B1	2564	B1	5.00	บริษัทฯ มีพฤติกรรมการณ์โอน เงินที่ผิดปกติ และไม่ได้มีการ ซื้อขายกับผู้ซื้อจริง ไม่สามารถติดต่อบริษัทฯ เพื่อ สอบถามถึงสาเหตุการค้าง ชำระหนี้กับ ธสน. ได้	H
147	ก.ย. 66	บจก.กรกฎ 789 (บางนา-ตราด กม. 3) (M)	ผักและผลไม้ สดแช่เย็นแช่ แข็ง	สินเชื่อเอ็ก ซิมลุย ตลาด	Auto Approve	2564	B3	2564	B3	4.97	บริษัทฯ นำเอกสารที่ไม่มีการ ค้าขายกันจริงมาเบิกกู้กับ ธสน. และหลังจากที่ ธสน. สอบถามความจริงแล้ว ผู้	H



ลำดับที่	เดือนที่เป็น NPLs	ชื่อลูกค้า (ฝ่ายงาน ผู้ดูแลลูกค้า)	ประเภท ธุรกิจ	Product Program	อำนาจ อนุมัติ	Credit Rating ที่อนุมัติ ครั้งแรก		Credit Rating ก่อนเป็น NPLs		ยอดคงค้างรวม ภาระผูกพัน (ล้านบาท)	สาเหตุการเป็น NPLs	Watch List
				RCEP (DT1)							บริหารฯ พยายามหลีกเลี่ยง การติดต่อและไม่ชำระหนี้ อย่างไรก็ตาม ปัจจุบัน สาขา ดำเนินการขออนุมัติส่งฟ้อง และดำเนินคดีกับบริษัทฯ และ ผู้ค้าประกันแล้ว อีกทั้ง โอน ลูกค้าดังกล่าวไปยังฝ่าย บณ. เป็นผู้ดูแลต่อไป	
					รวม					3,585.31		

## Portfolio ด้านรับประกันการส่งออกและประกันความเสี่ยงจากการลงทุน ณ สิ้นเดือนกันยายน 2566

## บริการรับประกันการส่งออกระยะสั้น – ผู้ซื้อ (Buyer)

## วงเงินผู้ซื้อ (CL) และภาระค้ำ

	สิ้นเดือนมิถุนายน 2566	สิ้นเดือนกันยายน 2566
CL จัดสรร (ล้านบาท) <sup>1</sup>	119,706.61	121,049.30
ภาระค้ำ (ล้านบาท)	54,104.41	44,720.89 <sup>2</sup>
%ภาระค้ำต่อ CL จัดสรร	45.20%	36.94%

หมายเหตุ : <sup>1</sup> CL จัดสรรในที่นี้ไม่รวม CL ที่หมดอายุและไม่มีการต่ออายุชั่วคราว

<sup>2</sup> ภาระค้ำบริการประกันการส่งออกระยะสั้น EXIM SURE เท่ากับ 1,421.83 ลบ., EXIMFLEXI เท่ากับ 33,399.68 ลบ. และ EXIM for SMEs เท่ากับ 948.73 ลบ.

## วงเงินผู้ซื้อ (CL) และภาระค้ำ แยกตามรายการกลุ่มประเทศ

กลุ่มประเทศ	สิ้นเดือนมิถุนายน 2566			สิ้นเดือนกันยายน 2566		
	CL จัดสรร (ล้านบาท)	สัดส่วนต่อ CL จัดสรรรวม	ภาระค้ำ (ล้านบาท)	CL จัดสรร (ล้านบาท)	สัดส่วนต่อ CL จัดสรรรวม	ภาระค้ำ (ล้านบาท)
G 0	77,366.14	64.63%	37,414.43	76,799.02	63.44%	31,512.07
G 1	1,641.18	1.37%	614.03	0.75	0.001%	0.42
G 2	18,299.75	15.29%	7,226.24	22,142.68	18.29%	5,976.40
G 3	13,081.82	10.93%	4,571.36	12,887.33	10.65%	3,412.50
G 4	3,222.74	2.69%	1,116.97	3,160.89	2.61%	889.06
G 5	3,188.60	2.66%	809.15	2,802.30	2.32%	603.19
G 6	2,366.88	1.98%	1,427.59	2,815.83	2.33%	1,414.79
G 7	539.50	0.45%	924.64	440.50	0.36%	912.47
N/A <sup>1</sup>	0.00	0.00%	0.00	0.00	0.00%	0.00
รวม	119,706.61	100.00%	54,104.41	121,049.30	100.00%	44,720.89

หมายเหตุ : <sup>1</sup> มีผู้ซื้อที่เปลี่ยนประเภทของกรรมธรรม์จาก EXIM Sure เป็น EXIM for SMEs และผู้ซื้อดังกล่าวยังมีภาระค้ำจากกรรมธรรม์เดิมอยู่

มูลค่า CL จัดสรร ณ สิ้นเดือน ก.ย. 2566 เพิ่มขึ้น จาก ณ สิ้นเดือน มิ.ย. 2566 เท่ากับ 1,342.69 ล้านบาท โดยมีสาเหตุหลักมาจากผู้ซื้อรายใหม่ภายใต้ผู้เอาประกัน บมจ. ปตท. โดยผู้ซื้อรายใหญ่ ได้แก่ PETCO TRADING LABUAN COMPANY LIMITED (วงเงิน CL จัดสรร 2,223.36 ลบ.) และ บจก. แปซิฟิก ซูการ์ คอร์ปอเรชั่น โดยผู้ซื้อรายใหญ่ ได้แก่ LOUIS DREYFUS COMPANY SUISSE SA (วงเงิน CL จัดสรร 500.00 ลบ.) ส่วนกลุ่มประเทศ G1 ที่ CL จัดสรรลดลง เนื่องมาจากประเทศไต้หวัน ที่มี CL จัดสรรเท่ากับ 1,625.42 ล้านบาท เปลี่ยนไปอยู่กลุ่มประเทศ G2

ภาระค้ำ ณ สิ้นเดือน ก.ย. 2566 ลดลง จาก ณ สิ้นเดือน มิ.ย. 2566 เท่ากับ 9,383.52 ล้านบาท โดยมีสาเหตุหลักมาจากผู้ซื้อภายใต้ผู้เอาประกัน บมจ. ปตท. มีภาระค้ำลดลง เท่ากับ 8,445.71 ล้านบาท โดยผู้ซื้อที่มีภาระค้ำลดลงมากที่สุด ได้แก่ TRAFIGURA PTE. LTD. (ภาระค้ำลดลง 467.29 ล้านบาท)

อย่างไรก็ตาม ประเทศในกลุ่มประเทศ G0 ที่ ชสน. จัดสรรวงเงินผู้ซื้อ (CL) มากที่สุด ได้แก่ ประเทศสหรัฐอเมริกา วงเงิน CL รวมเท่ากับ 17,871.47 ล้านบาท หรือคิดเป็นสัดส่วนต่อวงเงิน CL รวมของกลุ่ม G0 ทั้งหมด เท่ากับ 23.27% ใกล้เคียงกับไตรมาส 2 ที่เท่ากับ 23.28% (ผู้ซื้อที่มีวงเงิน CL มากที่สุด ได้แก่ UNIPEC AMERICA, INC เท่ากับ 1,746.50 ล้านบาท) รองลงมา ได้แก่ สิงคโปร์ วงเงิน CL รวมเท่ากับ 15,847.74 ล้านบาท หรือคิดเป็นสัดส่วนต่อวงเงิน CL รวมของกลุ่ม G0 ทั้งหมดเท่ากับ 20.64% ใกล้เคียงกับไตรมาส 2 ที่เท่ากับ 20.73% (ผู้ซื้อที่มีวงเงิน CL มากที่สุด ได้แก่ TRAFIGURA PTE. LTD. เท่ากับ 2,192.64 ล้านบาท)

วงเงินผู้ซื้อ (CL) แยกตามลำดับความน่าเชื่อถือผู้ซื้อ

ลำดับความ น่าเชื่อถือ	สิ้นเดือนมิถุนายน 2566			สิ้นเดือนกันยายน 2566		
	จำนวนราย	CL จัดสรร (ล้านบาท)	สัดส่วนต่อ CL จัดสรรรวม	จำนวนราย	CL จัดสรร (ล้านบาท)	สัดส่วนต่อ CL จัดสรรรวม
1	10	3,592.00	3.00%	10	3,682.00	3.04%
2	80	13,417.03	11.21%	76	13,111.07	10.83%
3	450	49,276.38	41.16%	448	54,022.29	44.63%
4	1,289	33,046.53	27.61%	1,198	30,875.26	25.51%
5	2,221	19,736.53	16.49%	2,075	18,738.69	15.48%
6	88	469.74	0.39%	82	434.04	0.36%
N/A	87	168.40	0.14%	84	185.95	0.15%
รวม	4,225	119,706.61	100.00%	3,973	121,049.30	100.00%

หมายเหตุ : 1 มีความน่าเชื่อถือเป็นอย่างยิ่ง 2 มีความน่าเชื่อถือสูงมาก 3 มีความน่าเชื่อถือสูง 4 มีความน่าเชื่อถือ,ค้าขายได้ตามปกติ 5 มีความน่าเชื่อถือ,ค้าขายได้โดยควรติดตามสถานการณ์ของผู้ซื้อบ้าง 6 ค้าขายได้,ควรติดตามสถานการณ์ของผู้ซื้ออย่างใกล้ชิด N/A ไม่สามารถจัดอันดับได้เนื่องจากข้อมูลไม่เพียงพอ

ณ สิ้นเดือน ก.ย. 2566 ผู้ซื้อส่วนใหญ่อยู่ในกลุ่มที่มีลำดับความน่าเชื่อถือที่ 3-5 โดยมี CL จัดสรรรวมเท่ากับ 103,636.24 ล้านบาท คิดเป็น 85.61% ของมูลค่า CL จัดสรรทั้งหมด และเมื่อพิจารณาระดับที่ค้าขายได้ตามปกติ ได้แก่ ลำดับความน่าเชื่อถือระดับ 1 – 4 มีจำนวน 1,732 ราย คิดเป็นสัดส่วน 43.59% เพิ่มขึ้นจาก ณ สิ้นเดือน มิ.ย. 2566 ที่เท่ากับ 43.29%

วงเงินผู้ซื้อ (CL) แยกตามอุตสาหกรรมของผู้เอาประกัน

ลำดับ	อุตสาหกรรม	สิ้นเดือนมิถุนายน 2566			สิ้นเดือนกันยายน 2566		
		จำนวน ผู้เอาประกัน	CL จัดสรร (ล้านบาท)	สัดส่วนต่อ CL จัดสรรรวม	จำนวน ผู้เอาประกัน	CL จัดสรร (ล้านบาท)	สัดส่วนต่อ CL จัดสรรรวม
1	ปิโตรเลียม ก๊าซธรรมชาติและผลิตภัณฑ์	4	48,177.52	40.25%	4	50,180.04	41.45%
2	อาหารทะเลกระป๋องและแปรรูป	8	25,695.80	21.47%	9	26,549.80	21.93%
3	น้ำตาลทรายและกากน้ำตาล	1	8,127.41	6.79%	1	8,912.41	7.36%
4	เหล็กแผ่นและแท่ง	1	5,106.50	4.27%	1	4,700.50	3.88%
5	เนื้อสัตว์กระป๋องและแปรรูป	2	2,417.20	2.02%	2	2,485.30	2.05%
รวม 5 อันดับแรก		16	89,524.43	74.79%	17	92,828.05	76.69%
อื่นๆ		277	30,182.18	25.21%	251	28,221.25	23.31%
รวม		293	119,706.61	100.00%	268	121,049.30	100.00%

ณ สิ้นเดือน ก.ย. 2566 อุตสาหกรรมที่มีการจัดสรรวงเงินผู้ซื้อ (CL) สูงสุด 5 อันดับแรก เปลี่ยนแปลงจาก ณ มิ.ย. 2566 กล่าวคือ ลำดับ 1 – 4 เป็นอุตสาหกรรมเดียวกับ มิ.ย. 2566 และลำดับ 5 เปลี่ยนแปลงจากข้าว เป็น เนื้อสัตว์กระป๋องและแปรรูป โดยมีสัดส่วนต่ออุตสาหกรรมทั้งหมด 76.69% ซึ่งเพิ่มขึ้นจาก ณ สิ้นเดือน มิ.ย. 2566 ที่เท่ากับ 74.79% โดยอุตสาหกรรมที่มีการเปลี่ยนแปลงการจัดสรรวงเงินผู้ซื้อ ได้แก่ ปิโตรเลียม ก๊าซธรรมชาติและผลิตภัณฑ์ เพิ่มขึ้น 2,002.52 ล้านบาท และ อาหารทะเลกระป๋องและแปรรูป เพิ่มขึ้น 854.00 ล้านบาท โดยมีรายละเอียดดังนี้

ลำดับที่	ผู้เอาประกัน	CL จัดสรร (ล้านบาท)		
		ณ มิ.ย. 2566	ณ ก.ย. 2566	เปลี่ยนแปลง
ปิโตรเลียม ก๊าซธรรมชาติและผลิตภัณฑ์				
1	บมจ. ปตท. (กรมธรรม์ฯ เลขที่ 5-53-0001)	38,908.29	41,023.49	↑ 2,115.20
อาหารทะเลกระป๋องและแปรรูป				
1	บมจ. ไทยยูเนี่ยน กรุ๊ป (กรมธรรม์ฯ เลขที่ 2-51-0004)	19,865.00	20,523.00	↑ 658.00
ข้าว				
1	บจก. โรงสีเอกไรซ์ (กรมธรรม์ฯ เลขที่ 2-54-0056)	2,933.50	2,451.00	↓ 482.50

### บริการรับซื้อสิทธิเรียกร้อง

#### วงเงินผู้ซื้อ (CL) ของบริการรับซื้อสิทธิเรียกร้อง

สิ้นเดือนมิถุนายน 2566		สิ้นเดือนกันยายน 2566	
จำนวนราย	มูลค่า CL จัดสรร (ล้านบาท)	จำนวนราย	มูลค่า CL จัดสรร (ล้านบาท)
1,193	14,918.00	1,148	14,306.00

มูลค่า CL จัดสรร ณ สิ้นเดือน ก.ย. 2566 ลดลง จาก ณ สิ้นเดือน มิ.ย. 2566 เท่ากับ 612.00 ล้านบาท โดยมีสาเหตุหลักมาจากวงเงินผู้ซื้อภายใต้ผู้เอาประกัน บจก. รีทิล จิวเวลลี แมนูแฟคเจอร์ ลดวงเงิน โดยผู้ซื้อ ได้แก่ บริษัท แพนดอร่า โพรดัคชั่น จำกัด (วงเงิน CL จัดสรรลดลงจาก 550.00 ลบ. เหลือ 380.00 ลบ.) และ ผู้ซื้อภายใต้ผู้เอาประกัน บจก. ชุมิโตโม อีเล็กทริก (ประเทศไทย) หมดอายุ โดยผู้ซื้อ ได้แก่ บริษัท โจโฮคุ (ประเทศไทย) จำกัด (วงเงิน CL จัดสรร 51.00 ลบ.)

#### วงเงินผู้ซื้อ (CL) แยกตามลำดับความน่าเชื่อถือผู้ซื้อ

ลำดับความ น่าเชื่อถือ	สิ้นเดือนมิถุนายน 2566			สิ้นเดือนกันยายน 2566		
	จำนวนราย	CL จัดสรร (ล้านบาท)	สัดส่วนต่อ CL จัดสรรรวม	จำนวนราย	CL จัดสรร (ล้านบาท)	สัดส่วนต่อ CL จัดสรรรวม
1	-	-	-	-	-	-
2	6	292.50	1.96%	5	290.50	2.03%
3	67	4,241.95	28.44%	53	3,973.95	27.78%
4	289	5,152.61	34.54%	272	4,984.81	34.84%
5	742	5,070.50	33.99%	726	4,896.30	34.23%
6	89	160.44	1.08%	92	160.44	1.12%
N/A	-	-	-	-	-	-
รวม	1,193	14,918.00	100.00%	1,148	14,306.00	100.00%

ผู้ซื้อส่วนใหญ่อยู่ในกลุ่มที่มีลำดับความน่าเชื่อถือที่ 3 - 5 โดยมี CL จัดสรรรวม เท่ากับ 13,855.06 ล้านบาท คิดเป็น 96.85% ของมูลค่า CL จัดสรรทั้งหมด

### วงเงินผู้ซื้อ (CL) แยกตามอุตสาหกรรมของผู้เอาประกัน

ลำดับ	อุตสาหกรรม	สิ้นเดือนมิถุนายน 2566			สิ้นเดือนกันยายน 2566		
		จำนวน ผู้เอา ประกัน	CL จัดสรร (ล้านบาท)	สัดส่วนต่อ CL จัดสรรรวม	จำนวน ผู้เอา ประกัน	CL จัดสรร (ล้านบาท)	สัดส่วนต่อ CL จัดสรรรวม
1	ปิโตรเลียม ก๊าซธรรมชาติและผลิตภัณฑ์	4	2,660.01	17.83%	4	2,644.01	18.48%
2	เคมีภัณฑ์อื่น ๆ	2	2,453.10	16.44%	2	2,438.10	17.04%
3	อาหารทะเลกระป๋องและแปรรูป	2	2,287.33	15.33%	2	2,334.63	16.32%
4	น้ำตาลทรายและกากน้ำตาล	1	1,156.50	7.75%	1	1,179.70	8.25%
5	เครื่องสุขภัณฑ์และวัสดุก่อสร้างที่ทำจากเซรามิก	1	1,114.00	7.47%	1	1,163.50	8.13%
รวม 5 อันดับแรก		10	9,670.94	64.83%	10	9,759.94	68.22%
อื่นๆ		18	5,247.06	35.17%	15	4,546.06	31.78%
รวม		28	14,918.00	100.00%	25	14,306.00	100.00%

ณ สิ้นเดือน ก.ย. 2566 อุตสาหกรรมที่มีการจัดสรรวงเงินผู้ซื้อ (CL) สูงสุด 5 อันดับแรก ได้แก่ อุตสาหกรรมปิโตรเลียม ก๊าซธรรมชาติและผลิตภัณฑ์, เคมีภัณฑ์อื่นๆ, อาหารทะเลกระป๋องและแปรรูป, น้ำตาลทรายและกากน้ำตาล และเครื่องสุขภัณฑ์ และวัสดุก่อสร้างที่ทำจากเซรามิก โดยมีสัดส่วนต่ออุตสาหกรรมทั้งหมด เท่ากับ 68.22% ซึ่งเพิ่มขึ้นจาก ณ สิ้นเดือน มิ.ย. 2566 ที่เท่ากับ 64.83% โดยที่การจัดสรรวงเงินผู้ซื้อ (CL) รวม ใน 5 ลำดับแรก ใกล้เคียง จาก ณ สิ้นเดือน มิ.ย. 2566

และเมื่อพิจารณาสัดส่วนจำนวนรายผู้ซื้อภายใต้บริการประกันการส่งออกกระยะสั้นและบริการรับซื้อสิทธิ เรียกร่อง ที่มีลำดับความน่าเชื่อถือ 1 - 4 ณ สิ้นเดือน ก.ย. 2566 เท่ากับ 40.27% ใกล้เคียงกับ ณ สิ้นเดือน มิ.ย. 2566 ที่เท่ากับ 40.44%

หมายเหตุ : <sup>1/</sup> ความหมายของลำดับความน่าเชื่อถือมีดังนี้ 1 = มีความน่าเชื่อถือเป็นอย่างยิ่ง 2 = มีความน่าเชื่อถือสูงมาก 3 = มีความน่าเชื่อถือสูง 4 = มีความน่าเชื่อถือ, ค่าขายได้ตามปกติ 5 = มีความน่าเชื่อถือ, ค่าขายได้โดยควรติดตามสถานการณ์ของผู้ซื้อบ้าง 6 = ค่าขายได้, ควรติดตามสถานการณ์ของผู้ซื้ออย่างใกล้ชิด N/A = ไม่สามารถจัดอันดับได้ เนื่องจากมีข้อมูลไม่เพียงพอในการจัดลำดับความน่าเชื่อถือ

### การคำนวณ KRIs

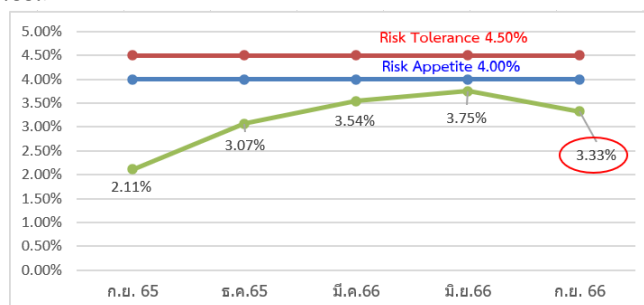
ที่ประชุมคณะกรรมการธนาคาร อนุมัติดัชนีชี้วัดความเสี่ยง (Key Risk Indicator : KRI) ด้านบริการประกัน โดยกำหนดให้ KRI คือ อัตราส่วนภาระผูกพันที่ค้างชำระเกินกว่า 60 วันต่อภาระผูกพันรวมของบริการรับประกันการส่งออกกระยะสั้น (%Overdue)

#### วิธีการคำนวณ:

- ① ผลรวมของภาระผูกพันจากตัวส่งออกภายใต้บริการรับประกันการส่งออกกระยะสั้น ที่ค้างชำระเกินกว่า 60 วัน
- ② ผลรวมของภาระผูกพันจากการรับประกันที่เกิดจากบริการรับประกันการส่งออกกระยะสั้นของลูกค้าแต่ละราย จะต้องไม่เกินมูลค่าสูงสุดที่ ธสน. จะต้องจ่ายให้แก่ลูกค้า

**ผลการติดตาม :** ณ สิ้นเดือนกันยายน 2566 %Overdue เท่ากับ 3.33% ซึ่งยังคงต่ำกว่า Risk Appetite (ที่ 4.00%)

ร้อยละ



	ก.ย. 65	ธ.ค. 65	มี.ค. 66	มิ.ย. 66	ก.ย. 66	การเปลี่ยนแปลง (ก.ย. 66 เทียบกับ มิ.ย. 66)
รวมยอด Overdue มากกว่า 60 วัน (ล้านบาท)	266.85	467.92	448.94	473.80	412.57	ลดลง 61.23 (หรือ 12.92%)
ยอดคงค้างรับประกัน (ล้านบาท)	12,626.02	15,231.52	12,691.33	12,633.37	12,398.01	ลดลง 235.36 (หรือ 1.86%)
%Overdue	2.11%	3.07%	3.54%	3.75%	3.33%	0.42%

ณ สิ้นเดือน ก.ย. 2566 %Overdue ลดลงจากสิ้นเดือน มิ.ย. 2566 เป็น 3.33% โดยมีสาเหตุหลักมาจากยอดรวม Overdue มากกว่า 60 วันลดลง โดยที่ผู้ซื้อในประเทศอียิปต์ได้ทยอยชำระเงินให้แก่ผู้เอาระประกันแต่ละราย ส่งผลให้ภาระคงค้างลดลงอย่างต่อเนื่อง อย่างไรก็ตาม ผู้ซื้อรายใหญ่ที่ไม่ชำระค่าสินค้าและปรากฏ Overdue เกิน 60 วัน ได้แก่

- 1) ผู้ซื้อ AM GROUP MISR FOR IMPORT, EXPORT AND COMMERCIAL AGENCIES ประเทศอียิปต์ ภายใต้ผู้เอาระประกันราย บมจ. ไทยยูเนี่ยน กรุ๊ป จำนวน 181.50 ล้านบาท
- 2) ผู้ซื้อ บริษัท ซี พี ซี คอร์ปอเรชั่น จำกัด ประเทศไทย ภายใต้ผู้เอาระประกันราย เอสซีจี อินเทอร์เน็ตเนชั่นแนล คอร์ปอเรชั่น จำกัด จำนวน 46.61 ล้านบาท
- 3) ผู้ซื้อ ALMANSOUR CO. FOR TRADING AND DISTRIBUTION S.A.E. ประเทศอียิปต์ ภายใต้ผู้เอาระประกันราย บมจ. ไทยยูเนี่ยน กรุ๊ป จำนวน 41.29 ล้านบาท

ณ สิ้นเดือน ต.ค. 2566 %Overdue ลดลงเป็น 3.20% ต่ำกว่าเกณฑ์ Risk Appetite (ไม่เกิน 4.00%) โดยมีสาเหตุมาจากยอดรวม Overdue มากกว่า 60 วันลดลงเท่ากับ 21.21 ล้านบาท เป็น 391.36 ล้านบาท ในขณะที่หากพิจารณาเฉพาะผู้ซื้อประเทศไทย พบว่า มียอดรวม Overdue เพิ่มขึ้นมาจากกลุ่มบริษัทไทยยูเนี่ยน กรุ๊ป โดยที่ผู้ซื้อประเทศไทยไม่ใช้ลูกค้าสินเชื่อ รายละเอียด ดังนี้

- 1) ผู้ซื้อ บริษัท ซี พี ซี คอร์ปอเรชั่น จำกัด ประเทศไทย ภายใต้ผู้เอาระประกันราย เอสซีจี อินเทอร์เน็ตเนชั่นแนล คอร์ปอเรชั่น มียอดภาระผูกพันที่ค้างชำระเกินกว่า 60 วัน ลดลง 8.22 ล้านบาท
- 2) ผู้ซื้อ FIVES PILLARD ประเทศฝรั่งเศส, TRINIDAD CEMENT LIMITED ประเทศตรินิแดดและโตเบโก และ AL SAFWA CEMENT COMPANY ประเทศซาอุดีอาระเบีย ภายใต้ผู้เอาระประกันราย สยามอุตสาหกรรมวัสดุทนไฟ มียอดภาระผูกพันที่ค้างชำระเกินกว่า 60 วัน ลดลง 12.07 ล้านบาท

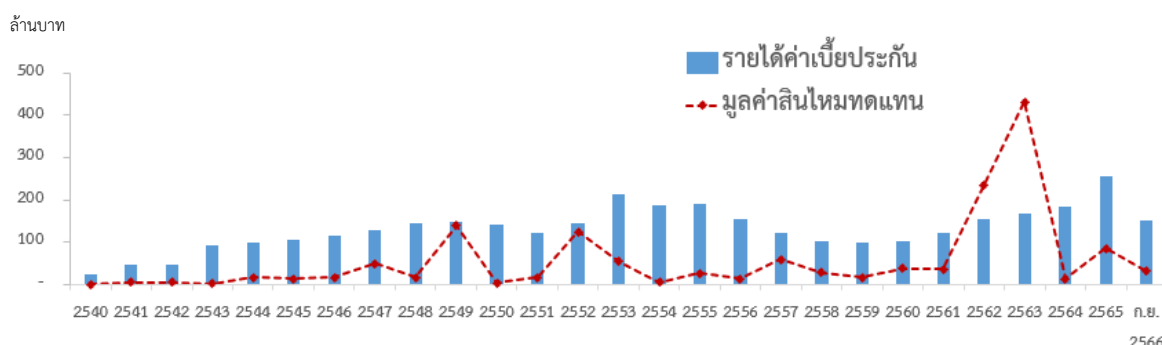
ส่วนผู้เอาระประกันในประเทศอียิปต์ทั้ง 2 ราย ได้แก่ราย กลุ่มบริษัทไทยยูเนี่ยน กรุ๊ป และ กลุ่มบริษัทซีแวลู ยังไม่ได้รับชำระเงินจากผู้ซื้อ จึงยื่นรายงานการชำระเงินล่าช้าต่อ ธสน. โดยผู้เอาระประกันทั้ง 2 ราย ได้ติดตามการชำระเงินกับผู้ซื้ออย่างใกล้ชิด นอกจากนี้ ฝ่าย สร. ได้ติดตามความคืบหน้าเรื่องการชำระเงินกับผู้เอาระประกันทุกสัปดาห์ เช่นกัน โดยที่ล่าสุดกลุ่มบริษัทไทยยูเนี่ยน กรุ๊ป ทาง ธสน. อนุมัติขยายยื่นเคลมออกไปอีก 120 วัน ดังนี้

ผู้เอาระประกัน	ผู้ซื้อ	ความคืบหน้า
กลุ่มบริษัทไทยยูเนี่ยน กรุ๊ป	AM GROUP MISR FOR IMPORT, EXPORT AND COMMERCIAL AGENCIES	วันที่ 30 ก.ย. 2566 อนุมัติขยายยื่นเคลมออกไปอีก 120 วัน เป็นครั้งที่ 2
	ALMANSOUR CO. FOR TRADING AND DISTRIBUTION S.A.E.	วันที่ 5 ก.ย. 2566 อนุมัติขยายยื่นเคลมออกไปอีก 120 วัน
	DAR ELWAFAA FOR IMPORT / ABDEL MENEAM MOSTAFA KAMAL	วันที่ 27 ต.ค. 2566 อนุมัติขยายยื่นเคลมออกไปอีก 120 วัน

## การจ่ายค่าสินไหมทดแทน

	ม.ค. – ก.ย. 2565	ม.ค. – ธ.ค. 2565	ม.ค. – ก.ย. 2566	การเปลี่ยนแปลงเมื่อเทียบกับช่วง เดียวกันของปีก่อน
จำนวนผู้เอาประกัน (ราย)	8	11	12	
ค่าสินไหมทดแทน (ล้านบาท)	63.03	84.02	29.81	↓ 52.71%
รายได้ค่าเบี้ยประกัน (ล้านบาท)	178.34	257.32	152.55	↓ 14.46%
สัดส่วนค่าสินไหมทดแทน/รายได้ค่าเบี้ยประกัน	35.34%	32.65%	19.54%	↓ 44.71%

จากตารางพบว่า ในช่วงเดือน ม.ค. – ก.ย. 2566 รายได้ค่าเบี้ยประกันและค่าสินไหมทดแทนลดลงจากช่วงเดียวกันของปีก่อน อย่างไรก็ตาม เมื่อพิจารณาภาพรวมของบริการประกัน ตั้งแต่ปี 2538- ก.ย. 2566 พบว่า Loss Ratio เฉลี่ย เท่ากับ 40.86% ซึ่งใกล้เคียงกับ Loss Ratio เฉลี่ยตั้งแต่ปี 2538- มิ.ย. 2566 ที่เท่ากับ 41.14%



ลำดับ ที่	ชื่อผู้เอาประกัน	ประเภทสินค้า	มูลค่าสินไหม ทดแทน (ล้านบาท)	ผู้ซื้อ	ประเทศ	Rank	สาเหตุ
<b>ไตรมาส 1: ม.ค. – มี.ค. 2566</b>							
1	บจก. อุตสาหกรรม วินิลเทค	เม็ดพลาสติก พีวีซีคอมพาวด์	0.50	INGRESS AUTOVENTURES INDIA PVT LTD.	India	5	ผู้ซื้อไม่ชำระ ค่าสินค้า
2	บจก. เอช สตาร์ อินเตอร์ เนชั่นแนล เทรดิง	ผัก และผลไม้สด	0.70	PT. Karunia Pangan Utama	Indonesia	5	ผู้ซื้อไม่ชำระ ค่าสินค้า
<b>ไตรมาส 2: เม.ย. – มิ.ย. 2566</b>							
1	บจก. ไทยอีสเทิร์น รับเบอร์	น้ำยางข้น	17.99	บจก. เนเชอรัล กรีน ลาเท็กซ์	Thailand	6	ผู้ซื้อไม่ชำระ ค่าสินค้า
2	หจก. ซี.เค.เค. ฟู้ด	ผัก และผลไม้สด	0.72	AL-KA'OOD EST.	Kuwait	5	ผู้ซื้อไม่ชำระ ค่าสินค้า
<b>ไตรมาส 3: ก.ค. – ก.ย. 2566</b>							
1	บจก. เอสซีจี อินเทอร์เน็ต แนล คอร์ปอเรชั่น	ถ่านหิน	1.33	บจก. ไทยโอโซวอลล์	Thailand	5	ผู้ซื้อไม่ชำระค่า สินค้า
2	บจก. พาเนล พลัส	วัสดุทดแทนไม้	0.82	บจก. เอส.อาร์.เอส. เฟอร์นิเจอร์	Thailand	5	ผู้ซื้อไม่ชำระค่า สินค้า
3	บจก. ฟู้ด คอนเนค	อาหารกระป๋อง	0.75	Ranrea General Trading LLC	U.A.E.	5	ผู้ซื้อไม่ชำระค่า สินค้า
4	บจก. ผลิตภัณฑ์อาหารเซฟ ซ้อยส์	อาหารกระป๋อง	0.90	The Very Good Food	Canada	5	ผู้ซื้อล้มละลาย
5	บมจ. ยูนิคอร์น (กลุ่มบริษัท ซีแวลู)	อาหารกระป๋อง	5.40	Mahmoud Sayed Mahmoud Mohamed	Egypt	5	ผู้ซื้อไม่สามารถ โอนเงินค่า สินค้า
6	บจก. เอฟเวอร์ชานี้ จิวเวลรี ครีเอชั่น	เครื่องประดับอัญ มณี	0.07	Paul Valentine GMBH	Germany	5	ผู้ซื้อล้มละลาย
7	บจก. สองเอส บุตรา	สินค้าอุปโภค บริโภค	0.21	SLRH Discovery SDN.BHD.	Malaysia	N/A	ผู้ซื้อไม่ชำระค่า สินค้า
8	บมจ. เฌอรา	เฌอราบอร์ด	0.42	Pacific Build Supply Limited	New Zealand	5	ผู้ซื้อล้มละลาย

หมายเหตุ :<sup>1</sup> จากการรวบรวมข้อมูลการจ่ายค่าสินไหมทดแทนตั้งแต่ ม.ค. 2551 – ก.ย. 2566 พบว่า ส่วนใหญ่ธนาคารมีการจ่ายค่าสินไหมทดแทนให้กับผู้เอาประกันที่มีการค้าขายกับผู้ซื้อที่มีลำดับความน่าเชื่อถือเท่ากับ 5 และหากพิจารณาตามประเทศผู้ซื้อส่วนใหญ่อยู่ในประเทศสหรัฐอเมริกา (OECD ลำดับที่ 0) และสหราชอาณาจักร (OECD ลำดับที่ 0) ในลำดับต่อมา

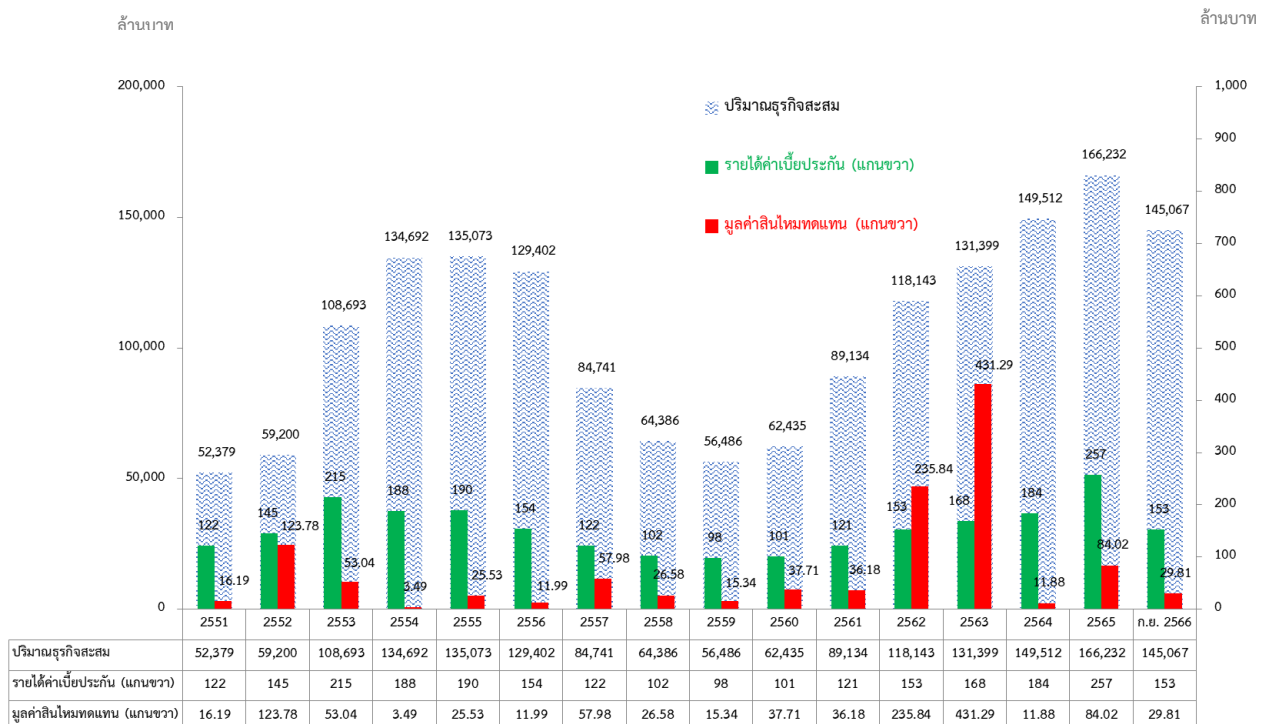
ลำดับความน่าเชื่อถือ	จำนวนรายของผู้ซื้อ	% ต่อจำนวนรายทั้งหมด
3	4	2.13%
4	25	13.30%
5	134	71.28%
6	16	8.51%
N/A	9	4.79%
รวม	188	100.00%

ประเทศ	จำนวนรายของผู้ซื้อ	% ต่อจำนวนรายทั้งหมด
Thailand	21	11.17%
U.S.A	30	15.96%
U.K.	21	11.17%
อื่นๆ	116	61.70%
รวม	188	100.00%

โดยที่ ณ สิ้นเดือน ต.ค. 2566 มีการจ่ายค่าสินไหมทดแทนจำนวน 1 ราย มูลค่ารวมเท่ากับ 0.07 ล้านบาท มีรายละเอียดดังนี้

ลำดับที่	ชื่อผู้เอาประกัน	ประเภทสินค้า	มูลค่าสินไหมทดแทน (ล้านบาท)	ผู้ซื้อ	ประเทศ	Rank	สาเหตุ
1	บจก. โกลเด็น เอ็ม	เครื่องประดับอัญมณี	0.07	K-Mail Order GMBH & CO. KG	Germany	3	ผู้ซื้อล้มละลาย

## Loss Ratio ตามปีปฏิทิน





ปี	ปริมาณธุรกิจสะสม (มูลค่าแจ้งการส่งออก)	รายได้ค่าเบี้ย ประกัน (1)	มูลค่าสินไหม ทดแทน (2)	Recovery	Loss Ratio (2) / (1)	รายใหญ่ที่มีการ Claim
2551	52,379.00	122.29	16.19	5.52	13.24%	-
2552	59,200.22	145.35	123.78	35.04	85.16%	- THE ROYAL GEMS DIAMOND & JEWELRY CO.,LTD. (จิวเวลรี่) จำนวน 45.26 ล้านบาท (จ่าย Claim เดือน มิ.ย. 52) - PRESIDENT AUTOMOBILE INDUSTRIES CO., LTD. (อะไหล่รถยนต์) จำนวน 23.30 ล้านบาท (จ่าย Claim เดือน ก.ค. 52) - บจก. เลนโซ่ วิล (ล้อแม็กซ์) จำนวน 10.86 ล้านบาท (จ่าย Claim เดือน ก.ค. 52) สาเหตุมาจากผู้ซื้อในประเทศสหรัฐอเมริกาไม่ชำระค่าสินค้า
2553	108,693.20	214.71	53.04	5.36	24.70%	- UNIFINE CREATIONS CO., LTD. (จิวเวลรี่) จำนวน 38.75 ล้านบาท (จ่าย Claim เดือน พ.ย.53) สาเหตุมาจากผู้ซื้อในประเทศตุรกีไม่ชำระค่าสินค้า
2554	134,691.95	187.70	3.49	0.73	1.86%	-
2555	135,072.90	189.86	25.53	8.45	13.45%	- บมจ. ซาบีน่า (ชุดชั้นในสตรี) จำนวน 13.50 ล้านบาท (จ่าย Claim เดือน พ.ค. 55) สาเหตุมาจากผู้ซื้อในประเทศอังกฤษล้มละลาย
2556	129,402.40	154.15	11.99	0.35	7.78%	-
2557	84,740.86	121.66	57.98	28.52	47.66%	- PTT PUBLIC COMPANY LIMITED (TRADING INDUSTRY) (น้ำมัน) จำนวน 53.45 ล้านบาท (จ่าย Claim เดือน ก.พ. 57) สาเหตุมาจากผู้ซื้อในประเทศมาเลเซีย ไม่ชำระค่าสินค้า <sup>/1</sup>
2558	64,385.82	102.03	26.58	8.96	26.05%	-
2559	56,486.22	97.59	15.34	0.78	15.72%	- บจก. โรงส์เอกโรซ์ (ข้าวสาร) จำนวน 10.80 ล้านบาท (จ่าย Claim เดือน พ.ย. 59) สาเหตุมาจากผู้ซื้อในประเทศสิงคโปร์ ไม่ชำระค่าสินค้า
2560	62,434.52	101.14	37.71	1.78	37.28%	- กลุ่มบริษัทไทยยูเนียน กรู๊ป (ไทยรวมสิน) (ถุงน้ำกระป๋อง) จำนวน 21.04 ล้านบาท (จ่าย Claim เดือน ส.ค. 60) สาเหตุมาจากผู้ซื้อในประเทศสวิตเซอร์แลนด์ไม่ชำระค่าสินค้า
2561	89,133.99	121.03	36.18	1.76	29.89%	-
2562	118,142.59	152.98	235.84	18.08	154.16%	- บมจ. ปตท - กลุ่ม Trading (อลูมิเนียมก้อน (Primary Aluminium Ingots)) จำนวน 190.00 ล้านบาท (จ่าย Claim เดือน ก.พ. 62) สาเหตุมาจากผู้ซื้อในประเทศสิงคโปร์ไม่ชำระค่าสินค้า <sup>/2</sup> - กลุ่มบริษัทไทยยูเนียน กรู๊ป (กลุ่มบริษัทไทยรวมสิน) (ปลากระป๋อง) จำนวน 23.53 ล้านบาท (จ่าย Claim เดือน ส.ค. 62) สาเหตุมาจากผู้ซื้อในประเทศเปรู ไม่ชำระค่าสินค้า
2563	131,398.87	168.21	431.29	77.15	256.40%	- บจก. แคปปิตัลซีเรียลส์ (ข้าวสาร) จำนวน 173.05 ล้านบาท (จ่าย Claim เดือน พ.ค. 63) สาเหตุมาจากผู้ซื้อในประเทศสหรัฐอเมริกาหับเอมิเรตส์ไม่ชำระค่าสินค้า <sup>/3</sup> - บจก. ทิมพรีซีชั่น (แผงวงจรอิเล็กทรอนิกส์) จำนวน 23.92 ล้านบาท (จ่าย Claim เดือน ส.ค. 63) สาเหตุมาจากผู้ซื้อในประเทศสหรัฐอเมริกา ไม่ชำระค่าสินค้า - บจก. กุญบุรีผลไม้กระป๋อง (สับปะรดกระป๋อง) จำนวน 11.04 ล้านบาท (จ่าย Claim เดือน มิ.ย. 63) สาเหตุมาจากผู้ซื้อในประเทศสหรัฐอเมริกาหับเอมิเรตส์ไม่ชำระค่าสินค้า - บจก. แคปปิตัลซีเรียลส์ (ข้าว) จำนวน 194.64 ล้านบาท (จ่าย Claim เดือน พ.ย. 63) สาเหตุมาจากผู้ซื้อในประเทศสหรัฐอเมริกาหับเอมิเรตส์ล้มละลาย
2564	149,511.84	183.72	11.88	5.41	6.47%	-
2565	166,232.28	257.32	84.02	2.33	32.65%	- บจก. วีนิไทย (พีวีซี เรซิน) จำนวน 57.00 ล้านบาท (จ่าย Claim เดือน เม.ย. 65) สาเหตุมาจากผู้ซื้อในประเทศไทยไม่ชำระค่าสินค้า - บจก. บางกอกไอเคิล อินดัสเตเรียล (จักรเย็บผ้า) จำนวน 18.00 ล้านบาท (จ่าย Claim เดือน ธ.ค. 65) สาเหตุมาจากผู้ซื้อในประเทศสหรัฐอเมริกา ไม่ชำระค่าสินค้า
ก.ย. 2566	145,067.27	152.55	29.81	0.86	19.54%	- บจก. ไทยอีสเทิร์น รีบเบอร์ (น้ำยางข้น) จำนวน 17.99 ล้านบาท (จ่าย Claim เดือน เม.ย. 66) สาเหตุมาจากผู้ซื้อในประเทศไทยไม่ชำระค่าสินค้า

หมายเหตุ : <sup>/1</sup> ผู้ซื้อราย BAN HOE LEONG MARINE SUPPLIES SDN BHD ประเทศมาเลเซีย ไม่ชำระเงินค่าสินค้า จำนวน 53.45 ล้านบาท ซึ่งต่อมา ธสน. สามารถติดตามส่วนเรียกคืนได้จำนวนครึ่งหนึ่งเท่ากับ 26.72 ล้านบาท

<sup>/2</sup> ผู้ซื้อราย KYEN RESOURCES PTE LTD ประเทศสิงคโปร์ ไม่ชำระเงินค่าสินค้าและไม่รับมอบสินค้าจำนวน 190.00 ล้านบาท ซึ่งปัจจุบัน ธสน. อยู่ระหว่างติดตามการชำระเงินจากผู้ซื้อ (อยู่ระหว่างการทำแผนปรับโครงสร้างหนี้ในชั้นศาล)

<sup>/3</sup> ผู้ซื้อราย Platinum Corporation FZE ประเทศ สหรัฐอาหรับเอมิเรตส์ ไม่ชำระค่าสินค้า จำนวน 173.05 ล้านบาท ต่อมาได้เสนอแผนการชำระเงินเข้ามาโดยแบ่งจ่ายเดือนละงวด จำนวนทั้งสิ้น 18 งวด โดยเริ่มจ่ายงวดแรกแล้ววันที่ 31 ก.ค. 2563 เป็นจำนวนเงิน 11.52 ล้านบาท

### การพิจารณาจ่ายค่าสินไหมทดแทน

ณ สิ้นเดือนกันยายน 2566 มีรายชื่อผู้เอาประกันที่อยู่ระหว่างการพิจารณาจ่ายค่าสินไหมทดแทน จำนวน 32 ราย (นับซ้ำในกรณีที่มีการแจ้งขอรับค่าสินไหมฯ สำหรับผู้ซื้อมากกว่า 1 ราย) ภาระคงค้างรวม 192.68 ล้านบาท ลดลงจาก ณ สิ้นเดือนมิถุนายน 2566 ที่เท่ากับ 37 ราย และมีภาระคงค้างรวม 207.96 ล้านบาท โดยผู้เอาประกันที่มีประเด็นสำคัญ ได้แก่

#### ผู้เอาประกันรายเดิม

**กลุ่มของคุณประสิทธิ์** (ธุรกิจเหล็กและเครื่องทำอิฐมวลเบา) (ลำดับที่ 15-22 วันที่ยื่นเคลม 23 เม.ย. 2563 และลำดับที่ 23-24 วันที่ยื่นเคลม 30 เม.ย. 2563) ซึ่งเป็นผู้บริหารของบริษัทในลำดับที่ 15 ถึง 24 ภาระคงค้างรวม 11.62 ล้านบาท (ผู้ซื้อจำนวน 6 ราย แบ่งออกเป็น ผู้ซื้อในประเทศกัมพูชา จำนวน 4 ราย ได้แก่ LY MEAS CONSTRUCTION, WHALEWOLF TRADING CO., LTD., ECOBRIDGE LIMITED และ AZ BUILDERS CO., LTD. และผู้ซื้อในประเทศเมียนมา จำนวน 2 ราย ได้แก่ AYE CHAN PYAE CONSTRUCTION CO., LTD และ NAY LINN TUN CO., LTD.)

โดยผู้ซื้อได้ปฏิเสธว่าไม่ได้มีการสั่งซื้อสินค้าใดๆ ซึ่งเป็นหน้าที่ของผู้ส่งออกที่จะต้องพิสูจน์ว่าผู้ซื้อได้ทำการสั่งซื้อสินค้าจากบริษัทฯจริง โดยฝ่าย วร. ได้แนะนำบริษัททนายความในประเทศผู้ซื้อกับบริษัทฯ เพื่อดำเนินการฟ้องร้องต่อไป ซึ่งปัจจุบันคุณประสิทธิ์แจ้งว่าอยู่ระหว่างดำเนินการฟ้องร้องผู้ซื้อ

คุณประสิทธิ์แจ้งว่าอยู่ระหว่างดำเนินการฟ้องร้องบริษัทขนส่งสินค้า เนื่องจากที่ผ่านมาบริษัทขนส่งยังไม่เคยให้เอกสารตามที่บริษัทฯร้องขอ ซึ่งเอกสารดังกล่าวจะนำไปพิสูจน์ทราบได้ว่าผู้ซื้อได้รับมอบสินค้าของบริษัทฯเรียบร้อยแล้ว แต่ยังไม่ได้ชำระเงิน และบริษัทฯ ยังไม่ได้ดำเนินการฟ้องผู้ซื้อฯกัมพูชา เนื่องจากต้องมีค่าใช้จ่ายล่วงหน้าจำนวนมาก ประกอบกับสถานการณ์โควิด ทำให้ไม่สามารถสะดวกในการติดต่อเข้าพบกับบริษัทติดตามหนี้ในกัมพูชาเพื่อพิจารณาข้อมูลและเอกสารต่างๆ

**บจก. เอสซีจี อินเตอร์เนชั่นแนล คอร์ปอเรชั่น** (ถ่านหิน) (วันที่ยื่นเคลม 31 ม.ค. 2566) โดยมีผู้ซื้อ บริษัท ซี พี ซี คอร์ปอเรชั่น จำกัด ภาระคงค้างรวม 46.61 ลบ.

บริษัทฯ แจ้งว่าผู้ซื้อสินค้ามีปัญหาสภาพคล่องทางการเงิน โดยเมื่อ 24 พ.ย. 2565 ผู้ซื้อได้ทยอยชำระเงินมาบางส่วนประมาณ 2.0 ลบ. อยู่ระหว่างรอบริษัทฯ ทำใบแจ้งการชำระเงินให้ ธสน. ทั้งนี้ บริษัทฯ ประสงค์ให้ ธสน. ติดตามไปยังผู้ซื้อสินค้าได้ แต่ฝ่าย วร. รอบริษัทฯ สรุปภาระคงค้างให้แก่ ธสน. จึงจะสามารถติดตามการชำระเงินไปยังผู้ซื้อสินค้าได้

เมื่อวันที่ 2 พ.ค. 2566 ฝ่าย วร. ได้ส่งหนังสือแจ้งให้บริษัทฯ จัดส่งเอกสารประกอบการยื่นเคลม เมื่อวันที่ 14 ก.ค. 2566 ธสน. ได้ประชุมผ่าน Google meet กับทางบริษัทฯ เพื่อติดตามเอกสารที่ยังขาดส่ง อย่างไรก็ดี วันที่ 29 ส.ค. 2566 ส่วนฯ ได้รับเอกสารจากบริษัทฯ เรียบร้อยแล้ว ทั้งนี้ บริษัทฯ แจ้งว่าผู้ซื้อได้ออกเช็คเมื่อเดือน ส.ค. 2566 เพื่อให้บริษัทฯ นำไปขึ้นเงินในเดือน ก.ย. 2566 แต่ผู้ซื้อได้แจ้งบริษัทฯ ว่าเช็คจะไม่ผ่าน ซึ่งบริษัทฯ จะโอนเงินให้บริษัทฯ คาดว่าเงินจะเข้าภายใน 22 ก.ย. 2566 นอกจากนี้ บริษัทฯ แจ้งว่ายังไม่ดำเนินการแจ้งความเรื่องเช็คเค็ง เนื่องจากรอว่าผู้ซื้อจะโอนเงินมาให้หรือไม่ หากไม่โอนจะดำเนินการแจ้งความต่อไป ล่าสุดเมื่อวันที่ 16 ต.ค. 2566 บริษัทฯ ได้ยืนยันภาระคงค้างและนำส่งใบแจ้งการชำระเงินเรียบร้อยแล้ว

**บมจ. ไทยยูเนี่ยน กรุ๊ป** (ปลาหมึกกระปอง) (วันที่ยื่นเคลม 16 ก.พ. 2566) โดยมีผู้ซื้อ MOON LIGHT or SHERIF RASHAD MOHAMED ABO SHANAB ประเทศอียิปต์ ภาระคงค้างรวม 20.74 ลบ.

สินค้าส่งออกเดือน ส.ค. และ ต.ค. 2565 ผู้ซื้อแจ้งว่า HARD CURRENCY / SHORTAGE IN EGYPT โดยที่เหตุการณ์ ณ ปัจจุบัน ผู้ซื้อจะหาเงินสกุลดอลลาร์สหรัฐจำนวน USD 477,801.10 (17.81 ลบ.) เพื่อชำระค่าสินค้า ซึ่งจำนวนเงินดังกล่าวไม่ครอบคลุมมูลค่าสินค้าทั้งหมดซึ่งเท่ากับ USD 556,581.10 (20.74 ลบ.) โดยมีส่วนต่างจำนวน USD 78,780.00 (2.93 ลบ.) และจะสามารถโอนเงินจำนวนดังกล่าวให้แก่บริษัทฯ ผ่าน BANQUE MISR ได้ภายในวันที่ 20 มิ.ย. 2566 โดยผู้ซื้อแจ้งว่ามีผู้ส่งออกไทยรายอื่นที่ประสบปัญหาเดียวกันสามารถดำเนินการด้วยวิธีนี้ได้ สำหรับกรณีนี้ ธสน.

พิจารณาแล้วมีความเห็นว่าแนวทางนี้สามารถหยุดความเสียหายจากค่า Demurrage Charge ได้เร็วที่สุด ดังนั้น 6 มิ.ย. 2566 ธสน. จึงอนุมัติแนวทางยอมรับการชำระเงินจำนวน USD 477,801.10 (17.81 ล้านบาท) ตามที่ผู้ซื้อเสนอ

7 มิ.ย. 2566 บริษัทฯ ได้รับแจ้งจากผู้ซื้อว่า BANQUE MISR ปฏิเสธการอนุมัติโอนเงินให้แก่บริษัทฯ ดังนั้น ผู้ซื้อจึงขอให้บริษัทฯ นำสินค้าทั้งหมดกลับ ทั้งนี้ บริษัทฯ และ ธสน. รวมถึงผู้ซื้อ ได้พยายามหาแนวทางในการลดความเสียหายในกรณีนี้จนมาถึงที่สุดแล้ว และการนำสินค้ากลับเป็นแนวทางที่เหมาะสมที่สุดในสถานการณ์เช่นนี้ จึงได้ดำเนินการประสานงานกับหน่วยงานที่เกี่ยวข้องในการดำเนินการนำกลับให้เร็วที่สุด เพื่อจำกัดความเสียหาย และค่าใช้จ่าย Demurrage Charge ที่จะเกิดขึ้นในอนาคต

19 มิ.ย. 2566 บริษัทฯ ได้รับเอกสารการส่งออกคืนเรียบร้อยแล้ว และในวันที่ 23 มิ.ย. 2566 บริษัทฯ นำส่งค่าใช้จ่ายรวม 9.61 ล้านบาท (ค่า dem สิ้นสุด ณ 3/7/2023)

26 มิ.ย. 2566 เรือเดินทางออกจากท่าเรือที่อียิปต์แล้ว สินค้าถึงไทยวันที่ 22 ส.ค. 2566 บริษัทฯ อยู่ระหว่างจัดการกับสินค้า โดยในวันที่ 29 ส.ค. 2566 บริษัทฯ ให้ข้อมูลว่า เมื่อ 25 ส.ค. 2566 ศุลกากรขอข้อมูลเพิ่มเติม คือหลักฐานการซื้อขายที่ผู้ซื้อยืนยันไม่จ่ายเงิน เนื่องจากมีสินค้าจำนวน 5 ตู้ (ในจำนวนทั้งหมด 15 ตู้) ที่มีระยะเวลาที่ส่งออกไปและนำกลับเข้ามาเกิน 1 ปี รวมถึงหลักฐานการรับเงิน advance บริษัทฯ ได้นำส่งหลักฐานให้ศุลกากรเรียบร้อยแล้ว

29 ก.ย. 2566 บริษัทฯ แจ้งค่าใช้จ่ายที่บริษัทฯ ชำระแล้ว ณ ปัจจุบันมูลค่ารวม 9.26 ล้านบาท ปัจจุบันสินค้าอยู่ที่โรงงานเรียบร้อยแล้ว บริษัทฯ อยู่ระหว่างจัดการกับสินค้า รวมถึงทางผู้ซื้อรายใหม่ (บริษัทฯ กำลังดำเนินการยื่นหนังสือขอถอนอายุสินค้ากับทางกรมประมง เพื่อเตรียมแผนฉีกฉลาก ช่วงวันที่ประมาณ 03/10/2023 - 25/10/2023)

30 ต.ค. 2566 บริษัทฯ แจ้งว่าอยู่ระหว่างกระบวนการฉีกฉลาก (ฉีกได้วันละ 1 ตู้) หากทราบเรื่องผู้ซื้อรายใหม่จากฝ่ายการตลาดแล้วจะแจ้ง ธสน. ทราบต่อไป

**บก. บางกอกไซเคิล อินดัสเทรียล (รถจักรยาน) (วันที่ยื่นเคลม 7 เม.ย. 2566) โดยมีผู้ซื้อ MOORE LARGE & CO. LIMITED ประเทศสหราชอาณาจักรระดมค่ารวม 20.76 ลบ.**

สาเหตุเบื้องต้นผู้ซื้อขอการอนุมัติสินเชื่อกิจการธนาคาร ทั้งนี้ ผู้ซื้อทยอยชำระเงินเข้ามาอย่างต่อเนื่อง มูลค่ารวมประมาณ USD 0.79 (25.91 ลบ.) และจะทยอยชำระเงินเพิ่มเมื่อได้รับอนุมัติสินเชื่อกิจการธนาคาร โดยชำระล่าสุดเมื่อ 5 ม.ค. 2566 ต่อมาเมื่อ 27 ก.พ. 2566 บริษัทฯ ยังไม่ได้รับชำระเงินจากผู้ซื้อเพิ่มเติม จึงได้ติดตามไปยังผู้ซื้อซึ่งผู้ซื้อแจ้งว่าอยู่ระหว่างรอผลสรุปเรื่องการอนุมัติเงินจากธนาคาร อย่างไรก็ตามเมื่อวันที่ 16 มี.ค. 2566 บริษัทฯ ได้รับแจ้งว่าผู้ซื้อเข้าสู่กระบวนการล้มละลาย

ทั้งนี้ บริษัทฯ ให้นายที่อังกฤษส่ง Proof of Debt ให้แก่ผู้พิทักษ์ทรัพย์เรียบร้อยแล้ว ซึ่งอยู่ระหว่างติดตามนายให้ส่งอีเมลตอบกลับจากผู้พิทักษ์ทรัพย์เรื่องการยืนยันยอดหนี้ เมื่อ 21 ส.ค. 2566 บริษัทฯ แจ้งความคืบหน้าว่าให้ทางตัวแทน Mr. Loz พยายามติดต่อทางผู้พิทักษ์ทรัพย์หลายครั้งแต่ยังไม่สามารถติดต่อได้ ล่าสุดเมื่อวันที่ 18 ก.ย. 2566 บริษัทฯ แจ้งความประสงค์ให้ ธสน. ส่งอีเมลติดตามไปยังผู้พิทักษ์ทรัพย์ ซึ่งส่วนนี้ ได้ดำเนินการแล้ว อยู่ระหว่างรอผู้พิทักษ์ทรัพย์ตอบกลับ อย่างไรก็ตาม จากการเช็คข้อมูลในเว็บไซต์ของผู้พิทักษ์ทรัพย์ พบเอกสาร “The Administrators’ Proposals ลงวันที่ 2 พ.ค. 2566” โดยมีบริษัทฯ ในรายชื่อเจ้าหนี้ มูลค่าจำนวน GBP 430,879.44

**รายละเอียดการพิจารณาจ่ายค่าสินไหมทดแทน**

ลำดับ ที่	ชื่อผู้ประกอบการ	ประเภท สินค้า	CL จัดสรร (ลบ.)	ภาระ คงค้าง (ลบ.)	ผู้ซื้อ	ประเทศ	Rank	สาเหตุ
1	กลุ่มบริษัทคิงส์แพ็ค	ถุงพลาสติก	10.00	4.19	Supermacados	Puerto Rico	4	ผู้ซื้อไม่ชำระเงิน
2	กลุ่มบริษัทคิงส์แพ็ค	ถุงพลาสติก	2.00	2.00	Insignia Trading Inc.	Canada	5	ผู้ซื้อไม่ชำระเงิน
3	บจก. ทรัพย์อนันต์ เยน เนอรัลฟู้ด	น้ำผลไม้ MoguMogu	3.00	3.12	S.G.I. Food and Beverage LLC	U.A.E	5	ผู้ซื้อไม่ชำระเงิน
4	บมจ. สามมิตรมอเตอร์ส์ แมนูแฟคเจอร์ริง	ห ลั ง ค า ร ถ กระบะ	8.00	6.35	Pro-EX Automotive Pty. Ltd.	Australia	5	ผู้ซื้อไม่ชำระเงิน
5	บจก. สห เอ.เจ. นิตติ้ง กรุป	เสื้อไหมพรม	2.50	0.68	Kurabo International Co., Ltd.	Japan	5	ผู้ซื้อไม่ชำระเงิน
6	บจก. โคโคมาร์เวล (ประเทศ ไทย)	น้ำมะพร้าว กระป๋อง	10.00	10.00	Demakes Enterprises, Inc.	U.S.A.	5	ผู้ซื้อไม่ชำระเงิน
7	บจก. โคโคมาร์เวล (ประเทศ ไทย)	น้ำมะพร้าว กระป๋อง	2.00	2.00	Fresh Advantage	U.S.A.	N/A	ผู้ซื้อไม่ชำระเงิน
8	บจก. ไอซีอี เอกซ์พอร์ท	ปลากะตัก ตากแห้ง	15.00	4.39	SRI LANKA CONSUMER CO- OPERATIVE SOCIETIE'S FEDERATION LTD.	Sri Lanka	5	ผู้ซื้อไม่ชำระเงิน
9	บจก. ควอลิตี้เซรามิก	ชุดชามเซรามิก	3.00	1.20	ADDINOL MAZIVA DOO DOBANOV	Serbia	5	ผู้ซื้อไม่ชำระเงิน
10	บ จ ก . ชี ม เม อ ร์ เม ต ล สแตนดาร์ด	อลูมิเนียม	8.00	7.47	BLC ALUMINIUM PTY, LTD	Australia	5	ผู้ซื้อไม่ชำระเงิน
11	บจก.แสงชัยปริเจอร์ชั่น	Soft drawn copper tube	6.00	4.81	A.C. RIMMER, INC	U.S.A	5	ผู้ซื้อไม่ชำระเงิน
12	บจก. โซนิส สตาร์ช เทคโนโลยี	แป้งมัน สำหรับหั่นตัด แปรรูป	5.00	1.99	BAMBURI CEMENT LIMITED	Kenya	4	ผู้ซื้อไม่ชำระเงิน
13	บจก. วีไทร์ แอนด์ รับเบอร์	ยางรถยนต์	5.00	5.00	PHYRON TIRE & WHEEL LLC.	U.S.A	5	ผู้ซื้อไม่ชำระเงิน
14	บจก. วีไทร์ แอนด์ รับเบอร์	ยางรถยนต์	2.00	1.90	HOPEWAY HOLDING LYD.	Hong Kong	N/A	ผู้ซื้อไม่ชำระเงิน
15	บจก. พี.เอส.เอ็กซ์พอร์ต บิสซิเนส	เครื่องผสมอิฐ มวลเบา	1.00	1.18	LY MEAS CONSTRUCTION	Cambodia	N/A	ผู้ซื้อไม่ชำระเงิน
16	บจก. พี.พี.เอ็ม.แมชชีนเนอรี	เครื่องผสมอิฐ มวลเบา	1.00	1.18	LY MEAS CONSTRUCTION	Cambodia	N/A	ผู้ซื้อไม่ชำระเงิน
17	บจก. พี.เอส.เอ็กซ์พอร์ต บิสซิเนส	เครื่องทำอิฐ มวลเบา	1.00	1.15	WHALEWOLF TRADING CO., LTD.	Cambodia	N/A	ผู้ซื้อไม่ชำระเงิน
18	บจก. พี.พี.เอ็ม.แมชชีนเนอรี	เครื่องทำอิฐ มวลเบา	1.00	1.15	WHALEWOLF TRADING CO., LTD.	Cambodia	N/A	ผู้ซื้อไม่ชำระเงิน
19	บจก. เอ็น.อาร์.เอ็กซ์พอร์ต	เครื่องทำอิฐ มวลเบา	1.00	1.15	ECOBIDGE LIMITED	Cambodia	N/A	ผู้ซื้อไม่ชำระเงิน
20	บจก. ที.ที.เอ็กซ์พอร์ต	เครื่องทำอิฐ มวลเบา	1.00	1.15	ECOBIDGE LIMITED	Cambodia	N/A	ผู้ซื้อไม่ชำระเงิน
21	บจก. เอ็น.อาร์.เอ็กซ์พอร์ต	แบบเหล็ก สำหรับทำอิฐ มวลเบา	1.00	1.16	AZ BUILDERS CO., LTD.	Cambodia	N/A	ผู้ซื้อไม่ชำระเงิน
22	บจก. ที.ที.เอ็กซ์พอร์ต	แบบเหล็ก สำหรับทำอิฐ มวลเบา	1.00	1.16	AZ BUILDERS CO., LTD.	Cambodia	N/A	ผู้ซื้อไม่ชำระเงิน
23	บจก. พี.พี.บี.เอ็กซ์พอร์ต	เหล็กเส้นเสริม คอนกรีต	1.00	1.15	AYE CHAN PYAE CONSTRUCTION CO., LTD.	Myanmar	N/A	ผู้ซื้อไม่ชำระเงิน
24	บจก. พี.พี.บี.เอ็กซ์พอร์ต	เหล็กเส้น เสริมคอนกรีต	1.00	1.20	NAY LINN TUN CO., LTD.	Myanmar	N/A	ผู้ซื้อไม่ชำระเงิน

ลำดับ ที่	ชื่อผู้ประกอบการ	ประเภท สินค้า	CL จัดสรร (ลบ.)	ภาระ คงค้าง (ลบ.)	ผู้ซื้อ	ประเทศ	Rank	สาเหตุ
25	บจก. กรีน ใจแอนท์	ผักและผลไม้ แปรรูป	5.00	0.79	AAF IMPORT, INC.	U.S.A	5	ผู้ซื้อไม่ชำระเงิน
26	บจก. ออร์บิท ฟาสเทนเนอร์	เข็มขัดรัดท่อ	1.00	1.00	SINAR TRADING & HOUSING EST	Jordan	5	ผู้ซื้อไม่ชำระเงิน
27	บจก. แจ็คการ์ด เท็กซิล (เอเชีย)	ผ้าผืน	6.00	0.35	CIA. INDUSTRIAL CONTINENTAL SAC	Peru	5	ผู้ซื้อไม่ชำระเงิน
28	บจก. กุญบุรีผลไม้กระป๋อง	สับปะรด กระป๋อง	2.00	1.31	IMPORTACIONES VIDAL, S.L.	Spain	5	ผู้ซื้อไม่ชำระเงิน
29	บจก. แคลวิน	รองเท้าหนัง	5.00	3.43	HAINING NINGFENG SHOES CO., LTD.	China	5	ผู้ซื้อไม่ชำระเงิน
30	บจก. ไทยเบเกอร์รี่ กรุ๊ป	ขนมปังอบ กรอบ	3.00	1.89	PRIMVS KK	Japan	5	ผู้ซื้อไม่ชำระเงิน
31	บจก. แคปปิตัล ซีเรียลส์	ข้าว	10.00	10.00	Goodness SAS	France	5	ผู้ซื้อไม่ชำระเงิน
32	บจก. ทริม อินเตอร์เนชั่น แนล	หนังสือแบบ โซฟา	4.00	3.12	MARTKOM GLOBAL INDUSTRIES	Spain	6	ผู้ซื้อไม่ชำระเงิน
33	บจก. เอสซีจี อินเตอร์เนชั่น แนล คอร์ปอเรชั่น	ถ่านหิน	15.00	46.61	บริษัท ซี พี ซี คอร์ปอเรชั่น จำกัด	Thailand	5	ผู้ซื้อไม่ชำระเงิน
34	บมจ. ไทยยูเนียน กรุ๊ป	ปลาทูน่า กระป๋อง	30.00	20.74	MOON LIGHT or SHERIF RASHAD MOHAMED ABO SHANAB	Egypt	5	ผู้ซื้อไม่ชำระเงิน
35	บจก. บางกอกไซเคิล อินดัส เตรียล	รถจักรยาน	60.00	20.76	MOORE LARGE & CO. LIMITED	United Kingdom	3	ผู้ซื้อล้มละลาย
36	บจก. พีเอ็กซ์พีที	ถุงมือยาง	5.00	4.84	CONTESSA PROPERTY & INVESTMENT LIMITED	United Kingdom	5	ผู้ซื้อไม่ชำระเงิน
37	หจก. ซี.เค.เค. ฟู้ด	ผักและผลไม้ สด	4.00	0.52	ALI RASHID AL AMIN CO . B. S.C. - CLOSED	Bahrain	5	ผู้ซื้อไม่ชำระเงิน
38 <sup>1</sup>	บมจ. แอ็พพลาย ดีบี	เม็ดพลาสติก	2.00	1.19	CENTRALIZATION FOR CONSTRUCTION MATERIALS INDUSTRIES CO.LTD	Jordan	5	ผู้ซื้อไม่ชำระเงิน
39 <sup>1</sup>	บจก. เอเชียพลาสติกซีเรียล	ไขมันและ น้ำมันจากพืช และสัตว์	3.00	4.62	VM CONTAINERS PRIVATE LIMITED	India	4	ผู้ซื้อไม่ชำระเงิน
40 <sup>1</sup>	บจก. กุญบุรีผลไม้กระป๋อง	น้ำสับปะรด กระป๋อง	15.00	4.70	PRODALIM B.V.	Netherlands	5	ผู้ซื้อไม่ชำระเงิน
41 <sup>1</sup>	บจก. โกลเด็น เอ็ม	แหวนตัวเรือน เงินประดับ พลอย	5.00	0.08	K-MAIL ORDER GMBH & CO. KG	Germany	3	ผู้ซื้อล้มละลาย
รวม			266.50	192.68				

หมายเหตุ : <sup>1</sup> มีผู้ประกอบการฯ รายใหม่ที่เพิ่มขึ้นจากสิ้นเดือนมิถุนายน 2566 จำนวน 4 ราย

## บริการรับประกันการส่งออกกระยะสั้น – ธนาคารผู้ซื้อ

### วงเงินธนาคารผู้ซื้อ (CL) และภาระคงค้าง แยกตามรายกลุ่มประเทศ

กลุ่มประเทศ	สิ้นเดือนมิถุนายน 2566			สิ้นเดือนกันยายน 2566		
	CL จัดสรร (ล้านบาท)	สัดส่วนต่อ CL จัดสรรรวม	ภาระคงค้าง (ล้านบาท)	CL จัดสรร (ล้านบาท)	สัดส่วนต่อ CL จัดสรรรวม	ภาระคงค้าง (ล้านบาท)
G 0	412.50	43.46%	17.16	392.50	40.81%	38.55
G 1	-	-	-	-	-	-
G 2	-	-	-	-	-	-
G 3	50.00	5.27%	-	50.00	5.20%	-
G 4	35.00	3.69%	-	35.00	3.64%	-
G 5	188.50	19.86%	7.15	221.00	22.98%	3.17
G 6	85.00	8.95%	-	85.00	8.84%	-
G 7	178.20	18.77%	-	178.20	18.53%	-
รวม	949.20	100.00%	24.32	961.70	100.00%	41.72

มูลค่า CL จัดสรร ณ สิ้นเดือน ก.ย. 2566 เพิ่มขึ้น จาก ณ สิ้นเดือน มิ.ย. 2566 เท่ากับ 12.50 ล้านบาท โดยมีสาเหตุหลักมาจากวงเงินของธนาคารผู้ซื้อรายใหม่ ได้แก่ TURKIYE CUMHURIYETI ZIRAAT BANKASI AS (วงเงิน CL จัดสรร 20.00 ล้านบาท) และ BRAC BANK LIMITED (วงเงิน CL จัดสรร 10.00 ล้านบาท)

สำหรับประเทศในกลุ่ม G0 ที่ ธสน. จัดสรรวงเงินธนาคารผู้ซื้อ (CL) มากที่สุด ได้แก่ ประเทศญี่ปุ่น วงเงิน CL รวมเท่ากับ 148.50 ล้านบาท หรือคิดเป็นสัดส่วนต่อวงเงิน CL รวมของกลุ่ม G0 ทั้งหมด เท่ากับ 37.83% (ธนาคารผู้ซื้อที่มีวงเงิน CL มากที่สุดของประเทศญี่ปุ่น ได้แก่ MIZUHO BANK LTD และ SUMITOMO MITSUI BANKING CORPORATION ซึ่งเท่ากับรายละเอียด 40.00 ล้านบาท) รองลงมา ได้แก่ ประเทศสิงคโปร์ วงเงิน CL รวมเท่ากับ 85.00 ล้านบาท หรือคิดเป็นสัดส่วนต่อวงเงิน CL รวมของกลุ่ม G0 ทั้งหมด เท่ากับ 21.66% (ธนาคารผู้ซื้อที่มีวงเงิน CL ของประเทศสิงคโปร์ ได้แก่ HONGKONG AND SHANGHAI BANKING CORP LTD วงเงิน CL จัดสรร 85.00 ล้านบาท)

### บริการรับประกันการส่งออกกระยะกลางและระยะยาว

ณ สิ้นเดือน ก.ย. 2566 มีจำนวนกรมธรรม์ทั้งสิ้น 1 กรมธรรม์ ซึ่งลดลงจาก ณ สิ้นเดือน มิ.ย. 2566 ที่มี 2 กรมธรรม์ โดยที่ บมจ. เจเคเอ็น โกลบอล มีเดีย ทาง ฝ่าย สร. ได้ดำเนินการยกเลิกวงเงินรับประกัน โดยมีเหตุผลสนับสนุน ดังนี้

1. อายุกรมธรรม์ของบริษัทได้สิ้นสุดลงแล้ว เมื่อวันที่ 31 สิงหาคม 2566
2. การชำระเงินจากผู้ซื้อในต่างประเทศ สำหรับผู้ซื้อราย BETA FILM GMBH ประเทศเยอรมนี จำนวน 2,732,000 ดอลลาร์สหรัฐ โดยรายละเอียดเกี่ยวกับเทอมการชำระเงิน วันส่งมอบสินค้า และวันครบกำหนดชำระเงิน มีดังนี้

เทอมการชำระเงิน	180 days after delivery of materials (Shipment before 25.12.22)
วันส่งมอบสินค้าครั้งที่ 1	วันที่ 20 ธันวาคม 2565
วันครบกำหนดชำระเงิน	วันที่ 20 มิถุนายน 2566
มูลค่าการส่งออกครั้งที่ 1	1,550,600 ดอลลาร์สหรัฐ

จากข้อมูลล่าสุด ตั้งแต่วันครบกำหนดชำระเงินจนถึงปัจจุบัน ทางบริษัทยังไม่ได้รับชำระเงินตามมูลค่าของการส่งออกครั้งที่ 1 ทั้งนี้ เมื่อวันที่ 5 กรกฎาคม 2566 ที่ผ่านมา ทางบริษัทได้ออกจดหมายยินยอมการปรับงวดการชำระเงินให้แก่ผู้ซื้อ โดยเลื่อนการชำระเงินจาก 20 มิถุนายน 2566 เป็นเดือนมกราคม และกุมภาพันธ์ 2567 โดยมีมูลค่า 750,000 และ 800,600 ดอลลาร์สหรัฐ ตามลำดับ ซึ่งหากทางบริษัทต้องการยื่นขอรับค่าสินไหมทดแทนกับทางธสน. นั้น ตามที่ระบุไว้ในเงื่อนไขของกรมธรรม์ทางบริษัท ต้องแจ้งให้ธสน. ทราบถึงความเสียหายภายใน 30 วัน นับตั้งแต่วันครบกำหนดชำระเงินตามสัญญา (ภายใน 20 กรกฎาคม 2566) หรือวันที่ผู้เอาประกันทราบว่าผู้ซื้อไม่สามารถปฏิบัติตามสัญญาได้ แล้วแต่วันใดจะเกิดขึ้นก่อน ประกอบกับทางบริษัทได้ดำเนินการตกลงการขยายระยะเวลาการชำระเงินของการส่งออกครั้งที่ 1 กับผู้ซื้อโดยไม่ได้แจ้งให้ทาง

ธสน. ทราบ ดังนั้น ทาง ธสน. จึงไม่ต้องมีความรับผิดชอบต่อมูลค่าความเสียหายที่เกิดขึ้นภายใต้กรรมธรรม์นี้ เนื่องจากทางบริษัท ไม่ได้ปฏิบัติตามหน้าที่ผู้เอาประกันที่ระบุไว้ภายใต้เงื่อนไขของกรรมธรรม์ดังกล่าว

ดังนั้น ปัจจุบันจะมีจำนวนกรรมธรรม์ทั้งสิ้น 1 กรรมธรรม์ ดังนี้

ลำดับที่	ชื่อผู้เอาประกัน	ชื่อโครงการ/บริการที่รับประกัน	ประเทศ	วงเงินรับประกันที่อนุมัติ (ล้านบาท)	วันที่ลงนาม
1	บมจ. บางกอก เดค-คอน	โครงการ Loi Kham Residential Community	สหภาพเมียนมา	50.00	27 ก.ย. 2561

บมจ.บางกอก เดค-คอน ได้ยื่นขอค่าสินไหมทดแทนกับ ธสน. เนื่องจากผู้ซื้อจากสหภาพเมียนมาไม่ชำระค่าสินค้า ในส่วนที่ ธสน. ได้จ่ายค่าสินไหมทดแทนไปแล้วนั้น มีเฟอร์นิเจอร์ส่วนหนึ่ง (มูลค่า 9.30 ลบ.) ที่บริษัทฯ ได้ทำการผลิตแล้วแต่ยังไม่ได้ส่งมอบให้แก่ผู้ซื้อ โดยผู้ซื้อแจ้งว่าไม่ต้องการเฟอร์นิเจอร์ส่วนนี้แล้ว และอยู่ระหว่างหาผู้รับเหมารายใหม่ บริษัทฯ จึงจะนำสินค้าไปขายเพื่อลดมูลค่าความเสียหาย ทั้งนี้ต้องอยู่ภายใต้เงื่อนไขและราคาที่ได้รับความเห็นชอบจาก ธสน. และเมื่อ 24 ต.ค. 2563 บริษัทฯ ได้ขอให้ ธสน. เป็นผู้ดำเนินการขายเฟอร์นิเจอร์

ฝ่าย บณ. ได้ดำเนินการฟ้องร้องผู้ซื้อ และบริษัทฯ ได้ทำการฟ้องร้อง ธสน. ในกรณีที่ไม่ว่าจะเคลมตัวสุดท้าย โดยศาลได้นัดฟังคำสั่งศาลอุทธรณ์เรื่องการวินิจฉัยเขตอำนาจศาล ในวันที่ 24 พ.ย. 2564

โดยประธานศาลอุทธรณ์ มีคำสั่งว่าคดีอยู่ในอำนาจของศาลแพ่ง จึงให้ศาลแพ่งดำเนินกระบวนการพิจารณาต่อไป โดยผู้ซื้อได้ยื่นคำให้การและฟ้องแย้ง และขอให้เรียกบริษัทฯ เข้ามาในคดีด้วย โดยศาลแพ่งนัดหมายทั้ง 2 คดีอีกครั้งในวันที่ 25 มี.ค. 2565 และนัดหมายเพื่อสืบพยานอีกครั้งในวันที่ 4-7 ก.ค. 2566 ซึ่งล่าสุดการสืบพยานจบแล้ว และรอศาลพิพากษาต่อไป

### บริการประกันความเสี่ยงการลงทุน

ณ สิ้นเดือน ก.ย. 2566 มีจำนวน 2 กรรมธรรม์ คงเดิมกับ ณ สิ้นเดือน มิ.ย. 2566

ลำดับที่	ชื่อผู้เอาประกัน	ชื่อโครงการ / บริการที่รับประกัน	ประเทศ	วงเงินรับประกันที่อนุมัติ (ล้านบาท)	วันที่ลงนาม
1	Toyo – Thai Power Myanmar Company Limited (TTPMC) <sup>1/</sup>	โรงผลิตกระแสไฟฟ้าพลังความร้อนร่วมกังหันก๊าซ	เมียนมา	1,861.50 (51.00 MUSD)	28 พ.ค. 2557
2	Thinh Long Phu Yen Solar <sup>2/</sup>	โรงไฟฟ้าพลังงานแสงอาทิตย์	เวียดนาม	1,460.00 (40.00 MUSD)	11 มิ.ย. 2563

หมายเหตุ : <sup>1/</sup> ผู้เอาประกันได้รับชำระเงินค่าไฟฟ้าจาก Electric Power Generation Enterprise (EPGE) ตามปกติ โดย Nippon Export and Investment Insurance (NEXI) ได้รับประกันต่อเป็นสัดส่วน 57%

<sup>2/</sup> ที่ประชุมกรรมการบริหาร เมื่อวันที่ 8 พฤษภาคม 2563 มีมติอนุมัติเปลี่ยนผู้เอาประกันจาก บจก. ซุปเปอร์ โซลาร์ เอนเนอร์ยี เป็นโครงการ Thinh Long Phu Yen Solar

## Portfolio การลงทุน ณ สิ้นเดือนกันยายน 2566

การลงทุนในตราสารหนี้

	จำนวน ตราสาร	มูลค่าการลงทุน		Average Duration	อัตราผลตอบแทน เฉลี่ย
		ล้านบาท	MUSD		
สกุลบาท				0.53 ปี	1.76% ต่อปี
- พันธบัตรรัฐบาลและรัฐวิสาหกิจ	7	4,612.14	-		
- หุ้นกู้ในประเทศ	0	-	-		
สกุลต่างประเทศ				-	-
- หุ้นกู้สกุลเงินตราต่างประเทศ	0	-	-		
รวม	7	4,612.14	-		

หมายเหตุ : หากเป็นตราสารประเภท Available for Sale จะใช้ Market Value ในการนับมูลค่าการลงทุน

หากเป็นตราสารประเภท Held to Maturity จะใช้ Book Value ในการนับมูลค่าการลงทุน

การลงทุนในตราสารหนี้มีวัตถุประสงค์เพื่อบริหารสภาพคล่อง ณ สิ้นเดือนกันยายน 2566 เปลี่ยนแปลงจาก ณ สิ้นเดือนมิถุนายน 2566 เนื่องจากมีตราสารหนี้ที่ครบกำหนดจำนวน 4 ตราสาร เท่ากับ 891.55 ล้านบาท และมีตราสารหนี้ที่ลงทุนเพิ่มจำนวน 1 ตราสาร เท่ากับ 237.85 ล้านบาท โดยมีรายละเอียดดังต่อไปนี้

ตราสารหนี้ที่ครบกำหนด

ลำดับที่	ประเภทหลักทรัพย์	ชื่อหลักทรัพย์	Book Value (ล้านบาท)	วันครบกำหนด
1	พันธบัตรธนาคารแห่งประเทศไทย	CB23706A	109.99	6 ก.ค. 66
2	ตั๋วเงินคลัง	TB23802A	479.33	2 ส.ค. 66
3	ตั๋วเงินคลัง	TB23816A	86.82	16 ส.ค. 66
4	ตั๋วเงินคลัง	TB23830A	215.41	30 ส.ค. 66

ตราสารหนี้ที่ลงทุนเพิ่ม

ลำดับที่	ประเภทหลักทรัพย์	ชื่อหลักทรัพย์	Book Value (ล้านบาท)	วันครบกำหนด
1	พันธบัตรรัฐบาล	LB24DB	237.85	17 ธ.ค. 67

การลงทุนในตราสารทุน

ธนาคารมีการลงทุนในกองทุนรวม 1 กองทุน ซึ่งเป็นการลงทุนในตราสารทุนที่อยู่ในประเทศไทย โดย ณ สิ้นเดือนกันยายน 2566 มีมูลค่าการลงทุน (ราคาทุน) รวม 1.00 ล้านบาท คงเดิมกับ ณ สิ้นเดือนมิถุนายน 2566