



# Prototipado

Presento Diferentes casuísticas











## Plantilla Nuevo Proyecto

Administrador da de alta un Proyecto, un usuario asociado al proyecto se suscribe y cuando otro usuario crea un apunte el usuario suscrito es capaz de visualizar el apunte desde distintos sitios.

### Necesito

☐

### Secuencia

 Name	 VozenOff	 Funcionalidades	 Quien	 Proyecto	 TagPr	 DatosAp	 TagAp	 Comentarios	 Raro
Untitled	<input type="checkbox"/>	<div>Adjuntar/descargar Agrupar</div> <div>AyudaBusqProy AyudaCateg</div> <div>CrearApunt EdicMensaje</div> <div>FavoritosChincheta FiltroCompl</div> <div>FiltroSimple Herencia Notific</div> <div>RespMensaje Suscripcion</div>							<input type="checkbox"/>

## 6.Análisis problemáticas

Quiero ver problemas asociado a los GOM.











Para ello miro tanto los Riesgos que he ido identificando como Incidencias que han surgido

En principio miro los del GOM, pero luego miro todos los GenOleajes porque me doy cuenta que hay cosas que aunque surgieran en un GOU pueden ser interesantes

### Necesito

☐

### Secuencia

 Name	 VozenOff	 Funcionalidades	 Quien	 Proyecto	 TagPr	 DatosAp	 TagAp	 Comentarios	 R
Voy a apuntes, Filtro CComplejo y. Pongo:(Datos App).	<input type="checkbox"/>	FiltroCompl				TagProy='GOM' + ((TagAp='Incidencias'+ 'Cliente')    'Riesgos')		Estaría bien simular como se rellena desde la parte gráfica como desde el navegador	<input type="checkbox"/>
Agrupo por años para ver si cada vez tengo más o van disminuyendo	<input type="checkbox"/>								<input type="checkbox"/>
Veo Algún Apunte	<input type="checkbox"/>								<input type="checkbox"/>

Aa Name	<input checked="" type="checkbox"/> VozenOff	Funcionalidades	Quien	Proyecto	TagPr	DatosAp	TagAp	Comentarios	<input checked="" type="checkbox"/> Re
<u>Me doy cuenta que realmente es mejor ver todos los Generadores (padre de GOM).</u>	<input checked="" type="checkbox"/>								<input type="checkbox"/>
<u>Voy a filtro Complejo y cambio 'GOM' por 'GenOleaje'</u>	<input type="checkbox"/>					TagProy='GenOleaje' + ((TagAp='Incidencias'+ 'Cliente')    'Riesgos')			<input type="checkbox"/>
<u>Ve como tengo los APuntes que tenía antes + por ejemplo 'GOU' que es el otro hijo de 'GenOleaje'</u>	<input type="checkbox"/>	Herencia							<input type="checkbox"/>
<u>Voy a la ventana de Tags para ver todos los hijos que tiene GENOleaje y. entender porque me sale lo que me sale en Iso apuntes. Otra opción es volver al filtro Complejo y. ver la ayuda a TagProy en modo Criterios y ver las opciones...</u>	<input type="checkbox"/>	Herencia						No tengo ventana TagProyecto en USuario pero habría que añadirla. Sin ninguna funcionalidad, pero si para que se entiendan herencias	<input type="checkbox"/>

## 5. Hecho un ojo a ver como va el Proyecto

Miro si en los Proyectos en los que estoy suscrito hay algún apunte nuevo.

Ve que está el apunte del punto 4 y me acuerdo de que eso ya se observó en la instalación original, pero se vio que era oxidado superficial

Echo un ojo al proyecto original a ver si encuentro las fotos para adjuntarlas

### Necesito

☐

### Secuencia

Aa Name	<input checked="" type="checkbox"/> VozenOff	Funcionalidades	Quien	Proyecto	TagPr	DatosAp	TagAp	Comentarios	<input checked="" type="checkbox"/> Raro
---------	--	-----------------	-------	----------	-------	---------	-------	-------------	--

Aa Name	<input checked="" type="checkbox"/> VozenOff	≡ Funcionalidades	≡ Quien	≡ Proyecto	≡ TagPr	≡ DatosAp	≡ TagAp	≡ Comentarios	<input checked="" type="checkbox"/> Raro
<u>Voy a Proyectos y filtro por Suscritos + Mensajes No leídos</u>	<input type="checkbox"/>	FiltroSimple						Esto ahora mismo no se puede hacer. Adaptar o plantear otro escenario. Si se puede además me guardaría el filtro	<input type="checkbox"/>
<u>Pincho en el Proyecto del Apartado 4</u>	<input type="checkbox"/>								<input type="checkbox"/>
<u>Veo el apunte del apartado 4</u>	<input type="checkbox"/>								<input type="checkbox"/>
<u>Yo se que eso ya se menciona en el proyecto original así que voy a ver si encuentro las fotos</u>	<input type="checkbox"/>								<input type="checkbox"/>
<u>Pincho en el SE</u>	<input type="checkbox"/>								<input type="checkbox"/>
<u>Dentro de SE filtro los que tienen adjuntos y voy a mirar los que estén al final</u>	<input type="checkbox"/>	FiltroSimple							<input type="checkbox"/>
<u>Localizo las fotos, copio el Link</u>	<input type="checkbox"/>	Adjuntar/descargar						Esto es nuevo, si no me las descargaría para volverlas a subir	<input type="checkbox"/>
<u>Vuelvo al Apunte y Respondo.</u>	<input type="checkbox"/>	Adjuntar/descargar RespMensaje				Es óxido superficial, ya se vió en su día en link pongo el link de las fotos localizadas			<input type="checkbox"/>

## 4.Publicar Apunte Incidencia

Tengo q publicar apunte incidencia pero soy novato y tengo dudas sobre como rellenar y además me equivoco y tengo q corregir tanto dentro como fuera de tiempo.

### Necesito

- ☐ El proyecto es un proyecto de Mantenimiento de Navales (CREAR)

### Copy of Secuencia

Aa Name	<input checked="" type="checkbox"/> VozenOff	≡ Funcionalidades	≡ Quien	≡ Proyecto	≡ TagPr	≡ DatosAp	≡ TagAp	≡ Comentarios	<input checked="" type="checkbox"/> Raro
---------	--	-------------------	---------	------------	---------	-----------	---------	---------------	--

Aa Name	<input checked="" type="checkbox"/> VozenOff	≡ Funcionalidades	≡ Quien	≡ Proyecto	≡ TagPr	≡ DatosAp	≡ TagAp	≡ Comentarios	<input checked="" type="checkbox"/> Raro
<u>Tengo que crear Apunte de Incidencia con la información que me ha dado el Cliente cuando me ha llamado</u>	<input type="checkbox"/>								<input type="checkbox"/>
<u>Voy a Crear Apunte</u>	<input type="checkbox"/>	CrearApunt							<input type="checkbox"/>
<u>No se como se llama el Proyecto, pero me se el Cliente así que voy a Ayuda de Proyecto y Selecciono Cliente y TagrProy q a su vez tiene ayuda</u>	<input type="checkbox"/>	AyudaBusqProy			Mantenimiento				<input type="checkbox"/>
<u>Me salen varios mantenimientos de todos los años, pero veo rapido el de este año y lo selecciono</u>	<input type="checkbox"/>								<input type="checkbox"/>
<u>A la hora de categorizarlo tb dudo, voy a la ayuda TagAp.y veo que un Criterio es 'Incidencia'</u>	<input type="checkbox"/>	AyudaCateg							<input type="checkbox"/>
<u>Categorizo Incidencia</u>	<input type="checkbox"/>						TA0060 TA0047		<input type="checkbox"/>
<u>Adjunto fotos me ha mandado cliente</u>	<input type="checkbox"/>	Adjuntar/descargar							<input type="checkbox"/>
<u>Publico Apunte</u>	<input type="checkbox"/>					El cliente ha encontrado oxido en los agarres al canal			<input type="checkbox"/>
<u>A los 15 min me doy cuenta de que no he categorizado bien y voy a editarlo</u>	<input checked="" type="checkbox"/>	EdicMensaje							<input type="checkbox"/>
<u>Añado que la incidencia proviene de una llamada</u>	<input type="checkbox"/>						TA0032		<input type="checkbox"/>

Aa Name	<input checked="" type="checkbox"/> VozenOff	Funcionalidades	Quien	Proyecto	TagPr	DatosAp	TagAp	Comentarios	<input checked="" type="checkbox"/> Raro
<u>Al dia siguiente me doy cuenta que se me ha olvidado poner cliente</u>	<input checked="" type="checkbox"/>								<input type="checkbox"/>
<u>Reporto al Administrador</u>	<input type="checkbox"/>	EdicMensaje							<input type="checkbox"/>
<u>Pasaod un rato veo en Notifcaciones como el Administardor ha atendido mi petición y está modificada</u>	<input checked="" type="checkbox"/>	Notific					TA0001		<input type="checkbox"/>

### 3.Tengo q hacer un Upgrade del SW de 2 SE. Mismo proyecto

Primero me tengo q acordar que Prpyecto era

Y luego veo el cierre de los Proyectos o las Modificaciones donde estén implicadas estas maquinas

Como no me queda claro me busco los puntos focales de los Proyectos

#### Necesito

- ☐ Usar un SE que tenga su proyecto original y luego haya pasado 2 mantenimientos
- ☐ Crear Apuntes para esos proyectos

#### Secuencia

Aa Name	<input checked="" type="checkbox"/> VozenOff	Funcionalidades	Quien	Proyecto	TagPr	DatosAp	TagAp	Comentarios	<input checked="" type="checkbox"/> Raro
<u>Voy a Lista de Proyectos y no me acuerdo de cual es pero se que es para tal cliente. Uso Filtro Simple y Cliente= 'FALTA'</u>	<input type="checkbox"/>	FiltroSimple							<input type="checkbox"/>
<u>Ya veo el Proyecto y me Suscribo y Favorito</u>	<input type="checkbox"/>	FavoritosChincheta Suscripcion							<input type="checkbox"/>
<u>Veo los SE y pincho para ver los APuntes (hay que hacerlo 2 veces así tb ven que pueden usar el navegador superior)</u>	<input type="checkbox"/>								<input type="checkbox"/>
<u>Uso Filtro Simple = TagAP = 'CierreProyecto' + 'Modificación'</u>	<input type="checkbox"/>	FiltroSimple					TA0085 TA0090		<input type="checkbox"/>
<u>Agrupo por Proyecto para ver más claro</u>	<input type="checkbox"/>	Agrupar							<input type="checkbox"/>
<u>ME miro los apuntes que me interesen</u>	<input type="checkbox"/>								<input type="checkbox"/>
<u>Tengo dudas así que cliko en el PProyecto y Miro quien es el Pto Focal para preguntar</u>	<input type="checkbox"/>								<input type="checkbox"/>

### 2.Tengo q Diseñar

Me asignan el diseño mecánico de un proyecto y quiero tener referencias de Proyectos similares.

Miro por un lado Riesgos y por otro Planos del último proyecto similar

## Necesito

- ☐ Pensar como numero CodVTI y decir que CodVTI uso
- ☐ Hacerse Apuntes que contengan planos y sean tanto mecanicos como electricos

## Copy of Secuencia

Aa Name	<input checked="" type="checkbox"/> VozenOff	≡ Funcionalidades	≡ Quien	≡ Proyecto	≡ TagPr	≡ DatosAp	≡ TagAp	≡ Comentarios	<input checked="" type="checkbox"/> Raro
<u>Voy al Proyecto que me han asignado y veo su categorización (TagProy).</u> <u>Uso filtro rápido Favoritos xk lo tengo marcado como tal</u>	<input type="checkbox"/>	FavoritosChincheta							<input type="checkbox"/>
<u>Me copio la categorización</u>	<input type="checkbox"/>				FALTA			Pensad si hay otra manera de hacerlo, xk cuando son muchas parece un poco raro	<input checked="" type="checkbox"/>
<u>Voy a Apuntes y filtro (simple), por todas TagPr +TagApunte= 'Riesgos'</u>	<input type="checkbox"/>	FiltroSimple					TA0016		<input checked="" type="checkbox"/>
<u>Veo todos los Apuntes filtrados y me hago una idea d q cosas tengo q tener en cuenta para el diseño</u>	<input type="checkbox"/>								<input type="checkbox"/>
<u>Vuelvo al proyecto xk quiero mirar el SE asociado al proyecto y. descargarme los últimos planos. Para ello:</u>	<input type="checkbox"/>								<input type="checkbox"/>
<u>Copio nombre SE</u>	<input type="checkbox"/>								<input checked="" type="checkbox"/>
<u>Voy al apartado SE y. hago búsqueda por lo copiado</u>	<input type="checkbox"/>								<input checked="" type="checkbox"/>
<u>Copio el CodVTI= 'Falta' del SE</u>	<input type="checkbox"/>								<input checked="" type="checkbox"/>
<u>Me voy a APuntes y Filtro simple en este caso CodVTI= 'Falta' + TagAp= 'Planos'</u>	<input type="checkbox"/>						TA0003		<input type="checkbox"/>

Aa Name	<input checked="" type="checkbox"/> VozenOff	Funcionalidades	Quien	Proyecto	TagPr	DatosAp	TagAp	Comentarios	<input checked="" type="checkbox"/> Raro
<u>Agrupo por Proyecto y veo cual me interesa. Como salen ordenados por fecha posiblemente será el último</u>	<input type="checkbox"/>	Agrupar						Cuando de de alta comentarios voy a marcar algunos como mecanicos y otros como electricos para ver q se tiene q elegir	<input type="checkbox"/>
<u>Descargo los Planos finales de los 2 últimos Proyectos para basarme en ese diseño</u>	<input type="checkbox"/>	Adjuntar/descargar							<input type="checkbox"/>

## 1.Nuevo Proyecto








Administrador da de alta un Proyecto, un usuario asociado al proyecto se suscribe y cuando otro usuario crea un apunte el usuario suscrito es capaz de visualizar el apunte desde distintos sitios.

### Necesito

- ☐ Definir un Proyecto. Realmente me vale cualquiera

### Secuencia

Aa Name	<input checked="" type="checkbox"/> VozenOff	Funcionalidades	Quien	Proyecto	TagPr	DatosAp	TagAp	Comentarios	<input checked="" type="checkbox"/> Raro
<u>Administrador da de Alta Proyecto</u>	<input checked="" type="checkbox"/>							No hace falta simular flujo solo se indica	<input type="checkbox"/>
<u>RA Visualiza notificación Nuevo Proyecto</u>	<input checked="" type="checkbox"/>	Notific	RA						<input type="checkbox"/>
<u>RA se suscribe al Proyecto</u>	<input type="checkbox"/>	Suscripcion	RA						<input type="checkbox"/>
<u>RA ve la info del Proyecto</u>	<input type="checkbox"/>								<input type="checkbox"/>
<u>GC crea Apunte de especificaciones</u>	<input checked="" type="checkbox"/>	CrearApunt	GC			Titulo: Aclaración duda situacion Rack Texto: El Rack de Potencia puede fijarse a la pared derecha, bajo la cristalera.	TA0015 TA0001 TA0025 TA0026 TA0032		<input type="checkbox"/>

Aa Name	<input checked="" type="checkbox"/> VozenOff	 Funcionalidades	 Quien	 Proyecto	 TagPr	 DatosAp	 TagAp	 Comentarios	<input checked="" type="checkbox"/> Raro
<u>RA puede visualizarlo de diferentes maneras: 1. Notificaciones NuevoApunte 2. SelvaApuntes Suscritos + Agrupar:Proyectos 3. SelvaAPuntes + NoLeidos</u>	<input checked="" type="checkbox"/>		RA					Pensar si hace falta más Se me hace raro que no puedas acceder desde PROyectos Suscritos	<input checked="" type="checkbox"/>