

2D アクション対戦ゲーム

ペガサスバトル

操作説明

A ボタン	攻撃
A 長押し	チャージ攻撃
十字キー	方向転換、前進
B + 十字キー	ステップ移動

ルール説明

バトルロワイヤル

相手を攻撃して倒し、最後まで生き残っていたプレイヤーの勝利です。
相手を倒すとその場にアイテムを落とします。
アイテムを取ると HP が回復したり、ステータスが上昇したりします。


チームバトル


相手チーム色のマスが相手の陣地であり、
その中心のゴールマスに到達することが勝利条件です。
ただしゴールマスはバリアで守られています。
まずは仲間と協力してバリアを攻撃して壊しましょう。


Tips

- ・短時間で攻撃を受けすぎると気絶してしまい、しばらく何もできなくなります。
- ・気絶後はしばらく無敵状態です。その間に体制を整えましょう。
- ・チームバトル中、敵陣地内では気絶後の無敵時間が発生しません。
攻めすぎは禁物です。
- ・B+移動でステップ移動です。向きを維持したまま動けます。
- ・ステップ移動直後は一瞬だけ無敵になります。
- ・チャージ中は移動がわずかに遅くなります。

ユニット紹介

名前	アレス		攻撃力	3	防御力	4	スピード	3
	通常攻撃	縦2マスを攻撃する。						
	溜め攻撃	炎の魔法で遠くの敵を攻撃。 爆発の中心は威力が高い。						
	説明	剣と魔法を扱う魔法剣士。 敵との距離に合わせて通常攻撃と溜め攻撃を切り替えて戦える。 防御力も高いので、安定した戦いぶりを見せる。						

名前	レツ	攻撃力	3	防御力	3	スピード	4
	通常攻撃	前方 1 マスを攻撃する。 威力が高い。					
	溜め攻撃	最大 3 マスまで踏み込み、敵前で横 3 マスを斬りつける					
	説明	素早い移動と、一瞬で接敵できる溜め攻撃のおかげで 小回りの効いた高い機動力を持つ。 うまく接近して強力な連続攻撃を叩き込みたい。					

名前	ニック	攻撃力	5	防御力	3	スピード	2
	通常攻撃	横 3 マスを攻撃する					
	溜め攻撃	前方 1 マスとその周囲を攻撃する。					
	説明	接近戦に特化したパワーファイター。 豪快な攻撃力を持つ反面、広い攻撃範囲を活かした器用な立ち回りが必要となる。					

スタッフ向け

途中終了

対戦中、select ボタン長押しでタイトルに戻ります。

また、タイトル画面で select ボタン長押しでゲームを終了します。

キーボード割り当て

コントローラーが足りない場合、

各パッドのボタンは以下表の左から順に割り当てられます。

キーボード ID	1	2	3	4
A	space	enter	h	o
B	left_shift	right_shift	f	u
X	x	1		
↑	w	↑	g	i
←	a	←	v	j
↓	s	↓	b	k
→	d	→	n	l
select	e	5		

キーボード ID: プレイヤー番号 - 刺さっているパッド数

空白は割り当てられていません。

また、使用しているパッドによって、パッドの数が二つ分と認識されることがあります。