

# Restoral

## Instructions:

En respectant la maquette graphique envoyée par le formateur, reproduire celle-ci en code HTML et CSS.

## Répartition du travail:

A la vue du projet ayant démarré de façon plus tardive que ce qui avait été prévu pour cette exercice à l'origine et étant deux dans l'équipe, nous avons décidé de nous répartir les tâches par ordre de priorité. Il s'agissait de définir deux catégories:

- **Priorité forte:** nous avons placé le header, la page d'accueil ainsi que le footer dans cette catégorie.
- **Priorité faible:** les premiers éléments de cette seconde partie, à savoir la page "Team Chefs", et la page "Toasts" reprennent très simplement des éléments de page Home. Les deux autres pages "Contacts" et

“Grid Blog”, sont elles plus chronophages car elles ne reprennent aucun élément existant de la page Home.

## I: Préparation de la production

### I.1: Mise en place du projet

#### I.1.1: Mise en place du Planning avec Trello

La première chose que nous avons mise en place est la répartition équitable des tâches aux deux membres de l'équipe.

Pour cela, nous avons défini une tâches par page:

Recent ▾Starred ▾Templates ▾Create

Restoral organisation ☆Workspace visibleBoard ▾Power-UpsAutomationFilterTAT

ToDo

HeaderA

Main 1,2,3,4A

Main 5,6,7T

FooterT

Page ContactsT

+ Add a card

In Progress

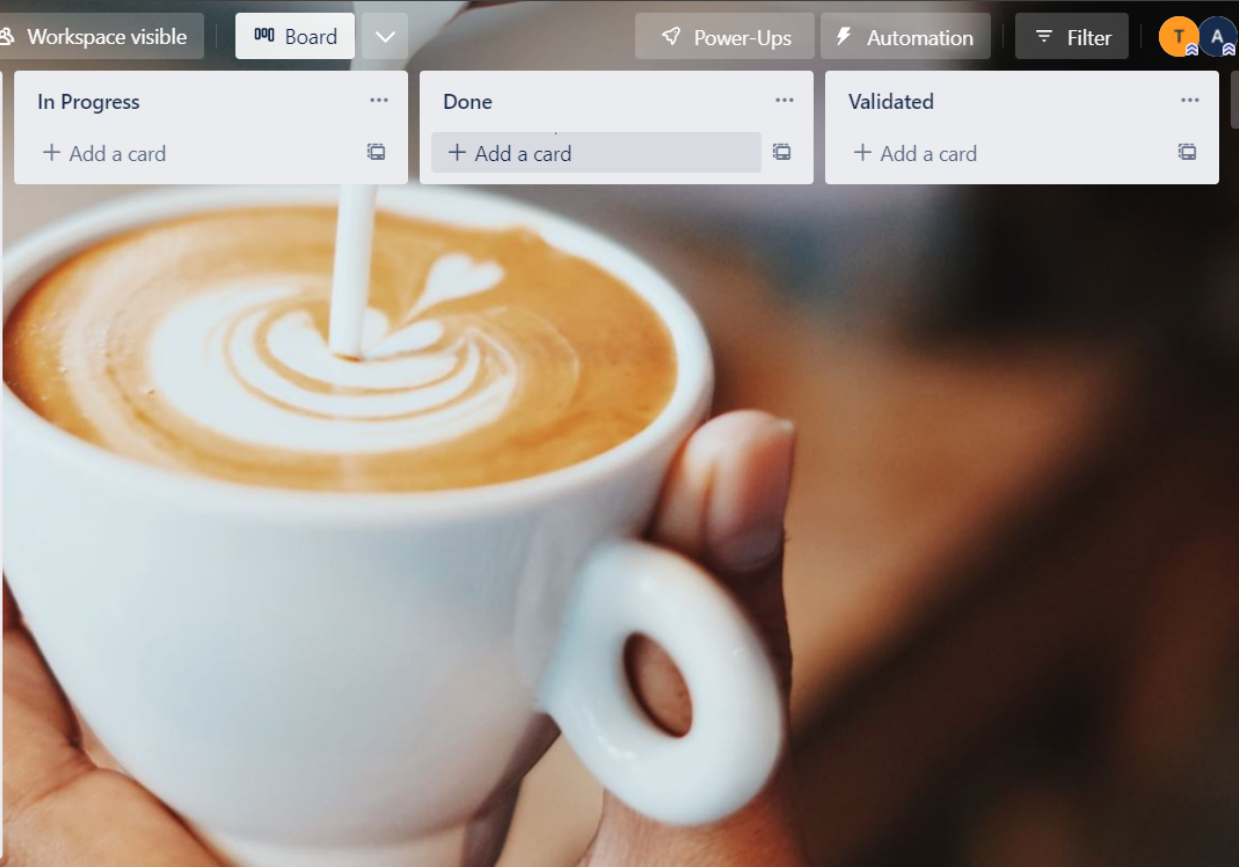
+ Add a card

Done

+ Add a card

Validated

+ Add a card



Nous avons également attribué un code couleur selon la priorité de la tâche. Vert pour les tâches prioritaires, orange pour les tâches secondaires.

## I.1.2: Mise en place technique:

Les outils de productions définis pour ce projet sont Visual Studio Code et Git. Aucune complexité identifiée pour le travail en commun sur Visual Studio Code. En ce qui concerne Git, la difficulté hormis son utilisation en tant que débutants, résidait dans la perspective de fusionner nos travaux, quelque peu compliquée à appréhender.

Nous avons donc décidé de merger nos travaux en deux temps. La première fois à l'achèvement de part et d'autre de la page Home et la seconde se ferait à l'achèvement de toutes les pages.

## I.2. Enclenchement de la production:

Comme cela figure dans l'illustration ci-dessus, il a été planifié que Arda travaillerait sur la première partie de la page Home et que Adilson en assurerait la seconde partie.

Recent ▾

Starred ▾

Templates ▾

Create

Q Search

Restoral organisation ☆

Workspace visible

Board ▾

Power-Ups

Automation

Filter

T A

ToDo

Page Contacts

👁

T

Page Blog

A

Page Team Chefs

👁

T

Page Toasts

A

+ Add a card

In Progress

Header

A

Main 1,2,3,4

A

Main 5,6,7

👁

T

Footer

👁

T

+ Add a card

Done

+ Add a card

Validated

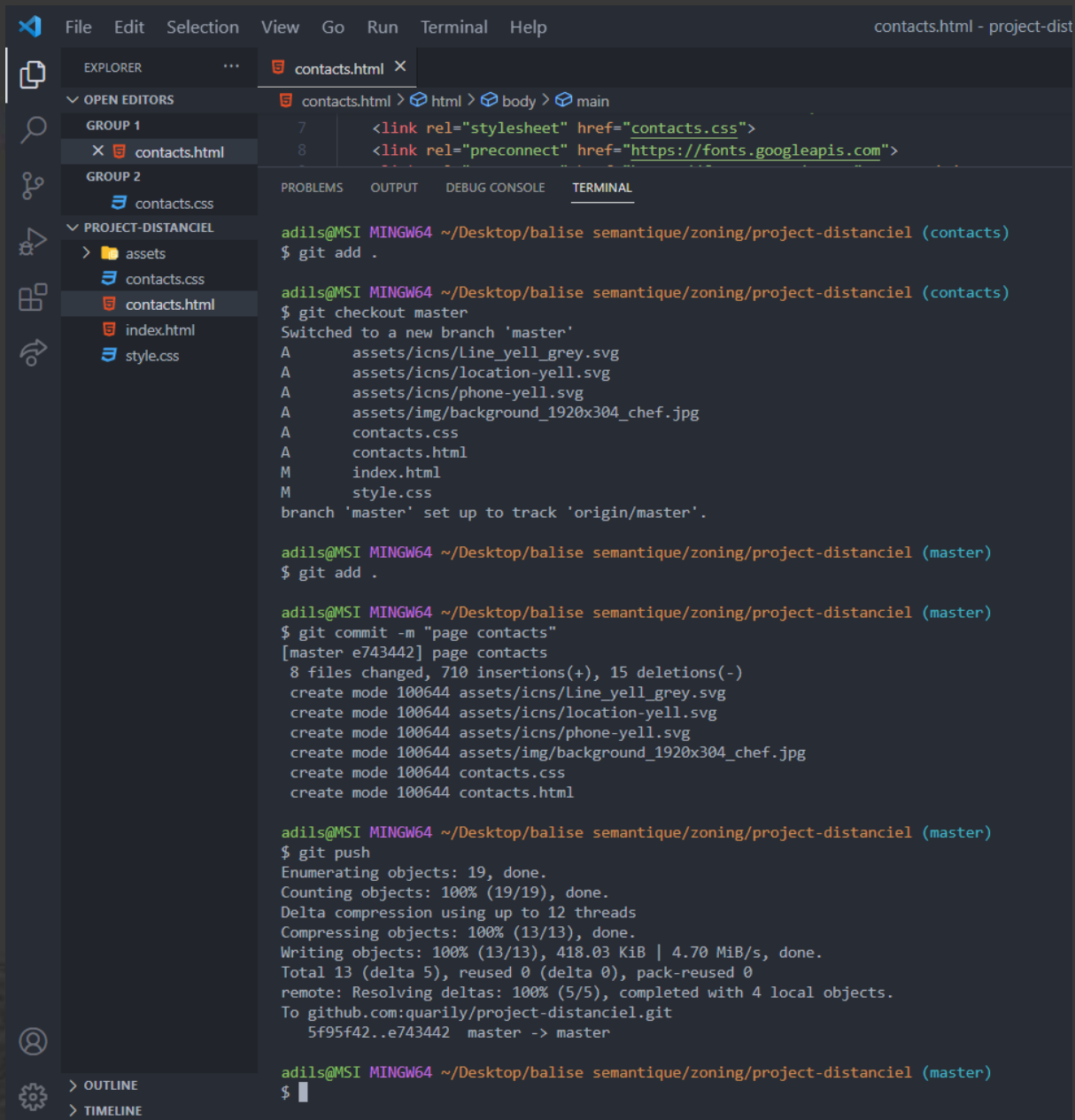
+ Add a card

A decorative background featuring a collage of food-related icons and images. At the top right is a large, detailed image of a hand holding a white coffee cup filled with latte art. Below this, there are several smaller, stylized icons: a burger, a taco, a pizza slice, a donut, and a sandwich. The background is a dark, textured grey with a subtle pattern of these food items.

## 2.: Evolution du projet:

### 2.1. Parachèvement de la phase 1:

A l'issue de la production de la page d'accueil, nous avons "push" nos travaux sur la branche Main du serveur afin que l'on puisse se mettre chacun à niveau.



The screenshot shows the Visual Studio Code interface with the following components:

- EXPLORER:** Displays the file structure of the project 'PROJECT-DISTANCIEL', including 'assets', 'contacts.css', 'contacts.html', 'index.html', and 'style.css'.
- OPEN EDITORS:** Shows 'contacts.html' as the active file.
- EDITOR:** Displays the content of 'contacts.html' with two links:

```
<link rel="stylesheet" href="contacts.css">
<link rel="preconnect" href="https://fonts.googleapis.com">
```
- TERMINAL:** Shows the execution of Git commands to initialize a repository, checkout the master branch, add files, commit, and push to GitHub.

```
adils@MSI MINGW64 ~/Desktop/balise sementique/zoning/project-distanciel (contacts)
$ git add .

adils@MSI MINGW64 ~/Desktop/balise sementique/zoning/project-distanciel (contacts)
$ git checkout master
Switched to a new branch 'master'
A       assets/icns/line_yell_grey.svg
A       assets/icns/location-yell.svg
A       assets/icns/phone-yell.svg
A       assets/img/background_1920x304_chef.jpg
A       contacts.css
A       contacts.html
M       index.html
M       style.css
branch 'master' set up to track 'origin/master'.


adils@MSI MINGW64 ~/Desktop/balise sementique/zoning/project-distanciel (master)
$ git add .

adils@MSI MINGW64 ~/Desktop/balise sementique/zoning/project-distanciel (master)
$ git commit -m "page contacts"
[master e743442] page contacts
8 files changed, 710 insertions(+), 15 deletions(-)
create mode 100644 assets/icns/line_yell_grey.svg
create mode 100644 assets/icns/location-yell.svg
create mode 100644 assets/icns/phone-yell.svg
create mode 100644 assets/img/background_1920x304_chef.jpg
create mode 100644 contacts.css
create mode 100644 contacts.html

adils@MSI MINGW64 ~/Desktop/balise sementique/zoning/project-distanciel (master)
$ git push
Enumerating objects: 19, done.
Counting objects: 100% (19/19), done.
Delta compression using up to 12 threads
Compressing objects: 100% (13/13), done.
Writing objects: 100% (13/13), 418.03 KiB | 4.70 MiB/s, done.
Total 13 (delta 5), reused 0 (delta 0), pack-reused 0
remote: Resolving deltas: 100% (5/5), completed with 4 local objects.
To github.com:quarily/project-distanciel.git
5f95f42..e743442  master -> master

adils@MSI MINGW64 ~/Desktop/balise sementique/zoning/project-distanciel (master)
$
```



 Une fois cela effectué, nous avons mis en commun nos travaux via git depuis le terminal bash dans Visual Studio Code tout en veillant à bien communiquer sur les détails qui feront que le code restera optimiser.

## 2.2: Enclenchement de la phase 2:

Une fois le travail achevé quant à la phase 1, nous avons pu entreprendre la phase 2 qui correspondait aux autres pages, à savoir les pages “Grid Blog”, “Toasts”, “Contacts” et “Teams Chefs”.





Recent ▾Starred ▾Templates ▾Create

Restoral organisation ☆Workspace visibleBoard ▾Power-UpsAutomationFilterTAT

ToDo...

+ Add a card

In Progress...

Page ContactsT

Page BlogA

Page Team ChefsT

Page ToastsA

+ Add a card

Done...

+ Add a card

Validated...


HeaderA

Main 1,2,3,4A

Main 5,6,7T

FooterT

+ Add a card



Ces tâches qualifiées de secondaires quant à la perspective globale du projet et quant à notre équipe de deux, devenaient donc envisageables.

## 2.3. Achèvement de la phase 2:

Comme cela était prévu, la moitié des pages étaient rapides à clôturer. Les pages "Contacts" et "Toasts" ont quant à elles mis plus de temps.

A l'issue de la production de ces deux pages, nous avons mis en commun pour la seconde et dernière fois nos travaux afin que le travail soit accompli.

Merci de votre attention,

Arda et Adilson

