

NB 远传水表后台管理系统用户使用手册 (ETS 银通物联)

文档 名称:

文档版本号:

编写 日期:2018/12/25

目录

一. 引言.....	3
1.1 编写目的.....	3
1.2 开发前景.....	3
二. 软件概述.....	3
2.1 目标.....	3
2.2 功能概述.....	3
三. 运行环境.....	4
3.1 硬件.....	4
3.2 客户端.....	4
四. 软件使用.....	4
4.1 登录模块.....	4
4.2 系统主界面.....	6
4.3 小区维护模块.....	7
4.4 用户中心.....	9
4.5 设备管理.....	10
4.6 抄表管理.....	12
4.7 定时任务.....	13
4.8 职员管理.....	13
4.9 登录日志.....	14
4.10 操作日志.....	14

一. 引言

1.1 编写目的

本文档是安徽银通物联网有限公司编写, 针对客户编写的操作手册, 详细的叙述了软件的使用和使用过程遇到的问题, 使用户快速熟悉软件的使用.

1.2 开发前景

软件名称:NB 远传水表后台管理系统

软件版本:

开 发 者:银通物联网(研发部)

使 用 者:

二. 软件概述

2.1 目标

用户快速使用掌握本软件的使用

2.2 功能概述

基本模块:登录模块, 小区维护, 用户中心, 设备管理, 抄表管理, 定时任务, 职员管理, 费用设置, 限制金额, 登录日志, 操作日志等.

三. 运行环境

3.1 硬件

服务器:

3.2 客户端

浏览器:

四. 软件使用

4.1 登录模块

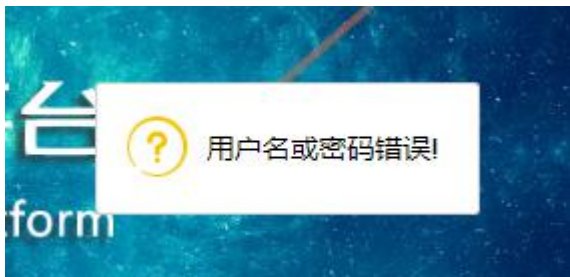
网站默认地址:

<http://127.0.0.1:8080/nb-water/custormerLogin/login.action>

网站默认账户名:银通物联 用户名:admin 密码:123456



1. 打开浏览器, 输入系统地址, 进入系统登录界面
2. 输入账户名, 用户名, 密码点击登录按钮
3. 用户信息验证, 用户信息正确进入系统主界面, 否则密码错误提示弹窗



4.2 系统主界面



通过点击不同功能模块完成相应的功能,如:点击职员管理模块(对职员信息进行增删改查)新增职员信息,查看某个职员信息.

4.3 小区维护模块

点击小区维护功能模块会出现区域列表, 通过选择不同的区域对相应区域的小区进行维护

例如:[小区维护]->[安徽省]->[合肥市]->[包河区]->[小区列表]



操作->[设置栋]

为相应的小区设置[楼栋信息]

例如:[小区维护]->[安徽省]->[合肥市]->[包河区]->[文昌新村(小区名称)]->[操作:设置栋]



[设置门牌号]

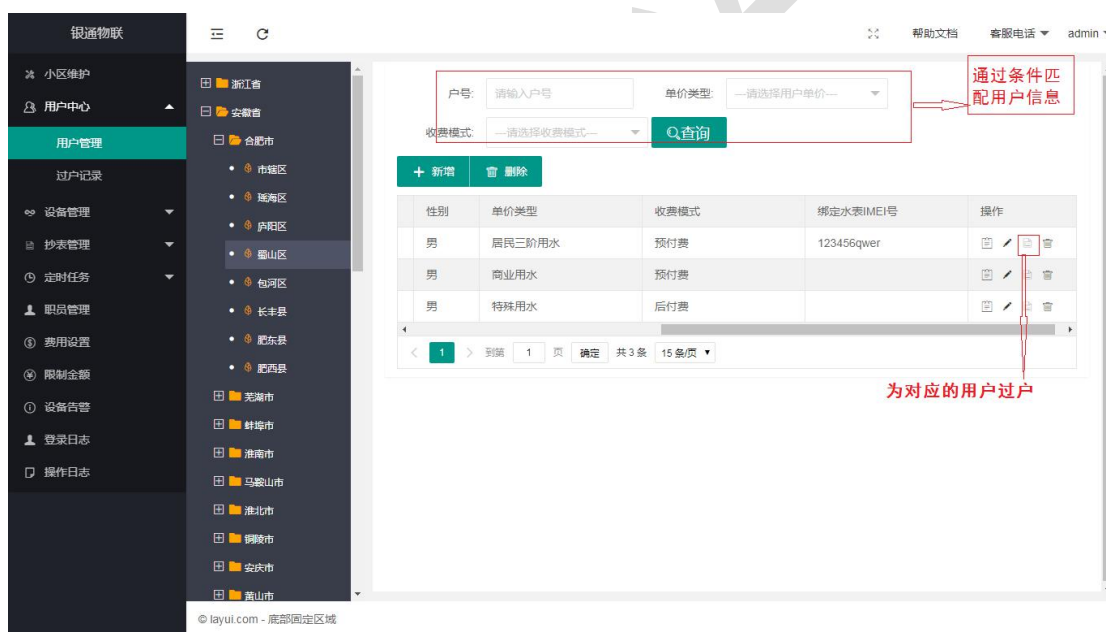
例如:[小区维护]->[安徽省]->[合肥市]->[包河区]->[文昌新村
(小区名称)]->[操作:设置栋]->[设置门牌号]



4.4 用户中心

用户管理

[用户中心]->[用户管理]->[选择区域]->[用户列表]



操作->[过户]

[用户中心]->[用户管理]->[选择区域]->[用户列表(xxx 用户)]->[(操作)过户]

用户信息

老用户信息

新用户信息

住址: 安徽省合肥市蜀山区绿森庄园001栋栋1003室

业主账户:

请输入业主账户

业主名称:

请输入业主名称

证件类型:

—请选择证件类型—

证件号码:

请输入证件号码

性别:

☐ 男 ☐ 女

手机号码:

请输入手机号码

收费模式:

请选择收费模式

4.5 设备管理

水表管理

[设备管理]->[水表管理]->[水表列表]

银通物联

小区维护

用户中心

设备管理

水表管理

换表记录

远程控制

命令记录

上报记录

延迟设置

抄表管理

定时任务

职员管理

费用设置

限制金额

设备告警

登录日志

操作日志

开始时间: 请选择开始时间

结束时间: 请选择结束时间

水表IMEI号: 请输入水表IMEI号

阀门状态: —请选择阀门状态—

Q查询

为用户更换水表

按条件水表信息

型号	阀门状态	安装地址	安装日期	操作
-50C	开启	安徽省合肥市蜀山区绿森...	2018-12-25 10:20:46	<div>🔍 ✎ 🗑 告</div>
-25C	无阀控	安徽省合肥市包河区文昌...	2018-12-24 10:01:00	<div>🔍 ✎ 🗑 告</div>
-50C	关闭	安徽省合肥市包河区世纪...	2018-12-19 03:03:03	<div>🔍 ✎ 🗑 告</div>
-50C	无阀控	安徽省合肥市包河区文昌...	2018-12-19 15:10:31	<div>🔍 ✎ 🗑 告</div>
-25C	无阀控	安徽省合肥市包河区文昌...	2018-12-18 19:54:03	<div>🔍 ✎ 🗑 告</div>
-50C	关闭	安徽省合肥市包河区文昌...	2018-12-18 19:53:02	<div>🔍 ✎ 🗑 告</div>

< 1 >

列表

1 页

确定

共 6 条

15 条/页

© layui.com - 底部固定区域

[操作]->[换表]

[设备管理]->[水表管理]->[水表列表(xxx 水表)]->[换表]

换表

用户信息

户名: 测试户名003 户号: 测试户号003 详细地址: 安徽省合肥市蜀山区绿森庄园001栋栋1002室

旧水表信息

水表IMEI号: 123456zxcv 最后读数: 请输入最后读数

新水表信息

水表IMEI号: 请输入水表IMEI号 水表型号: 请选择水表型号 当前底数: 请输入当前底数

读表时间: 请选择读表时间 装表员: 请选择换表员 换表原因: 请输入换表原因

备注: 请输入内容

提交

更换水表

远程控制

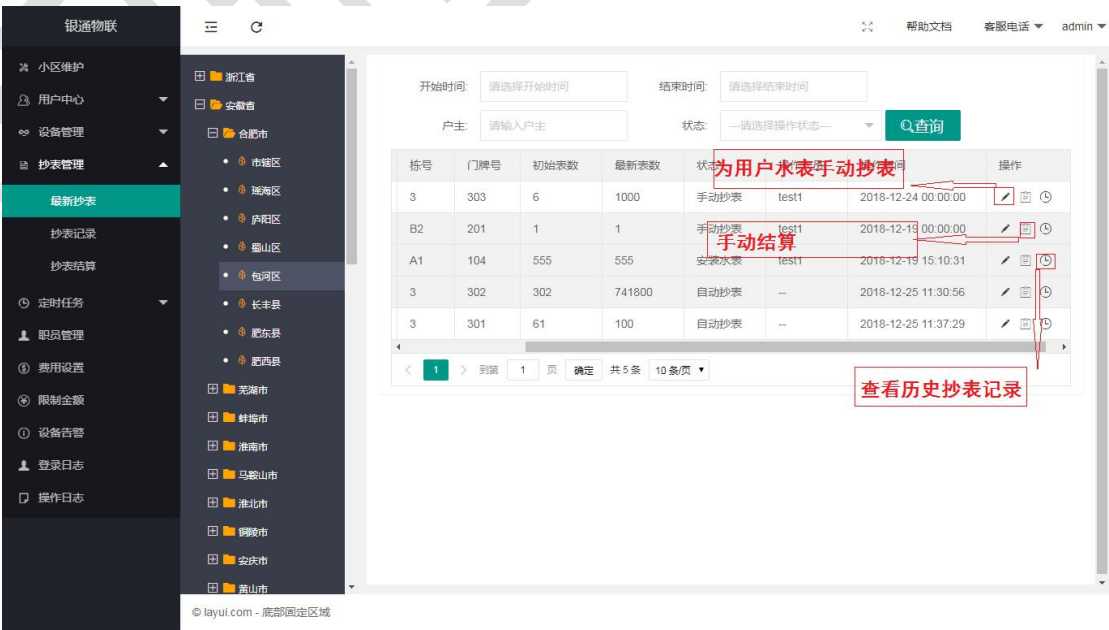
[设备管理]->[远程控制]->[小区列表(用户)列表]



4.6 抄表管理

最新抄表

[抄表管理]→[最新抄表]→[区域列表]→[小区用户信息]



4.7 定时任务

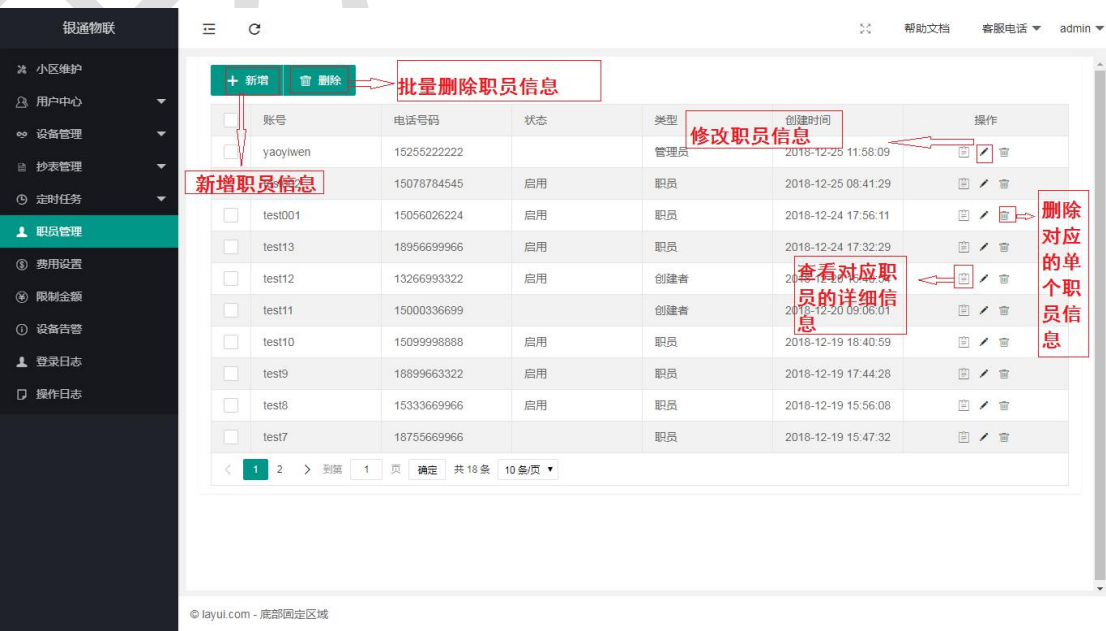
任务配置

[定时任务]->[任务配置]->[水表信息页面]



4.8 职员管理

[职员管理]->[职员信息列表]

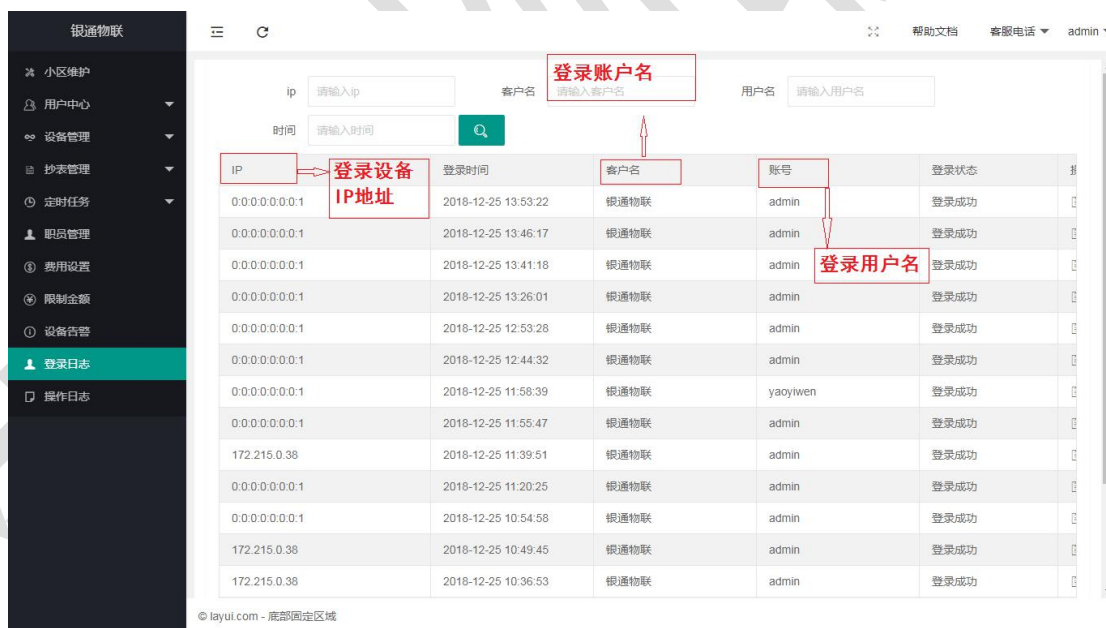


职员管理模块[新增职员,删除职员(批量删除/单个删除),修改职员的信息,查看职员的详细信息]

4.9 登录日志

[登录日志]->[用户登录信息列表]

每次记录用户登录信息,包括(登录设备的IP,登录时间,用户信息等记录)



IP	登录时间	客户名	账号	登录状态
0.0.0.0.0.0.1	2018-12-25 13:53:22	银通物联	admin	登录成功
0.0.0.0.0.0.1	2018-12-25 13:46:17	银通物联	admin	登录成功
0.0.0.0.0.0.1	2018-12-25 13:41:18	银通物联	admin	登录成功
0.0.0.0.0.0.1	2018-12-25 13:26:01	银通物联	admin	登录成功
0.0.0.0.0.0.1	2018-12-25 12:53:28	银通物联	admin	登录成功
0.0.0.0.0.0.1	2018-12-25 12:44:32	银通物联	admin	登录成功
0.0.0.0.0.0.1	2018-12-25 11:58:39	银通物联	yaoyiwen	登录成功
0.0.0.0.0.0.1	2018-12-25 11:55:47	银通物联	admin	登录成功
172.215.0.38	2018-12-25 11:39:51	银通物联	admin	登录成功
0.0.0.0.0.0.1	2018-12-25 11:20:25	银通物联	admin	登录成功
0.0.0.0.0.0.1	2018-12-25 10:54:58	银通物联	admin	登录成功
172.215.0.38	2018-12-25 10:49:45	银通物联	admin	登录成功
172.215.0.38	2018-12-25 10:36:53	银通物联	admin	登录成功

4.10 操作日志

[操作日志]->[用户操作列表]

记录用户登录成功之后对软件的操作

银通物联

小区维护

用户中心

设备管理

抄表管理

定时任务

职员管理

费用设置

限制金额

设备告警

登录日志

操作日志

三

C

用户操作的内容对应的功能模块

帮助文档

客服电话

admin

操作人

请输入操作人

时间

请输入时间

Q

IP地址	操作时间	模块名称	操作人	操作内容
0.0.0.0.0.0.1	2018-12-25 14:03:20	客户管理-用户中心-用户...	银通物联-admin	访问用户管理列表
0.0.0.0.0.0.1	2018-12-25 14:03:18	系统管理-用户登录	银通物联-admin	访问系统首页面
0.0.0.0.0.0.1	2018-12-25 14:02:56	客户管理-用户中心-用户...	银通物联-admin	修改[户名:测试007][户号:null]用户信息
127.0.0.1	2018-12-25 14:02:54	客户管理-操作日志	银通物联-admin	查看操作日志列表
127.0.0.1	2018-12-25 14:02:53	客户管理-职员管理	银通物联-admin	查看职员管理列表
127.0.0.1	2018-12-25 14:02:53	客户管理-职员管理	银通物联-admin	查看职员管理列表
127.0.0.1	2018-12-25 14:02:52	客户管理-职员管理	银通物联-admin	查看职员管理列表
127.0.0.1	2018-12-25 14:02:52	客户管理-职员管理	银通物联-admin	查看职员管理列表
127.0.0.1	2018-12-25 14:02:52	客户管理-职员管理	银通物联-admin	查看职员管理列表
127.0.0.1	2018-12-25 14:02:52	客户管理-职员管理	银通物联-admin	查看职员管理列表
127.0.0.1	2018-12-25 14:02:52	客户管理-职员管理	银通物联-admin	查看职员管理列表
127.0.0.1	2018-12-25 14:02:52	客户管理-职员管理	银通物联-admin	查看职员管理列表
127.0.0.1	2018-12-25 14:02:52	客户管理-职员管理	银通物联-admin	查看职员管理列表
127.0.0.1	2018-12-25 14:02:51	客户管理-职员管理	银通物联-admin	查看职员管理列表
127.0.0.1	2018-12-25 14:02:51	客户管理-职员管理	银通物联-admin	查看职员管理列表

© layui.com - 底部固定区域

登录设备IP

登录者信息

操作的详细内容