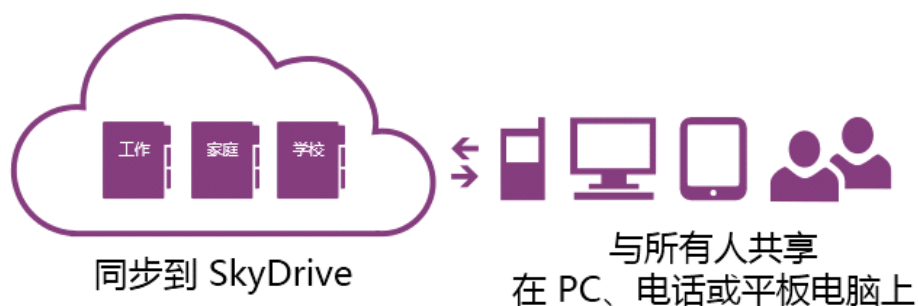



# OneNote: 一站式笔记管理平台



 [请观看 2 分钟视频](#)

## 1. 在页面上的任意位置记录笔记

请在此处写上您的名字

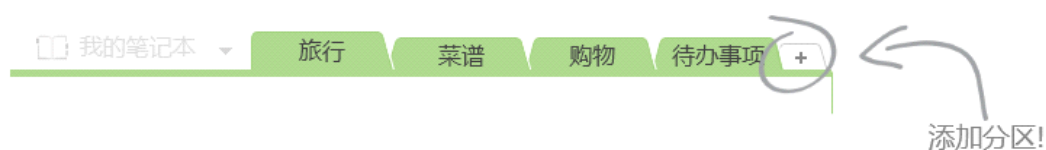


## 2. 让一切都井井有条

从“我的笔记本”开始 - 囊括所有事项



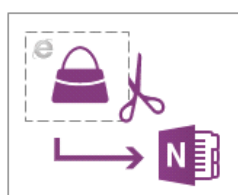
为以下活动添加分区:



在每个分区内添加页面:




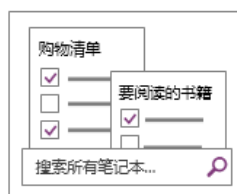
### 3. 有关提示详情，请观看 30 秒视频





 [从 Web 上剪辑](#)



 [制定与他人的旅行计划](#)



 [即时搜索笔记](#)



 [在幻灯片上记笔记](#)

### 4. 创建您的第一个页面

您现在位于“快速笔记”分区 - 可以随机记录



# OneNote 基础



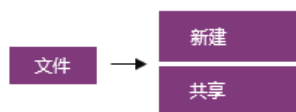
## 记住所有内容

- ▶ 在任何笔记中添加标记
- ▶ 制作核对内容清单和待办事项清单
- ▶ 创建自定义标记



## 与其他人合作

- ▶ 将笔记本保存在 SkyDrive 上
- ▶ 与朋友和家人共享
- ▶ 任何人都可以在浏览器上编辑



## 保持所有内容同步

- ▶ 用户可以同时编辑页面
- ▶ 在同一页面上实时同步
- ▶ 所有内容均存储在云中
- ▶ 可以从任何设备访问



## 从 Web 上剪辑

- 在屏幕上快速剪辑任何内容
- 联机进行产品的屏幕截图
- 保存重要新闻文章



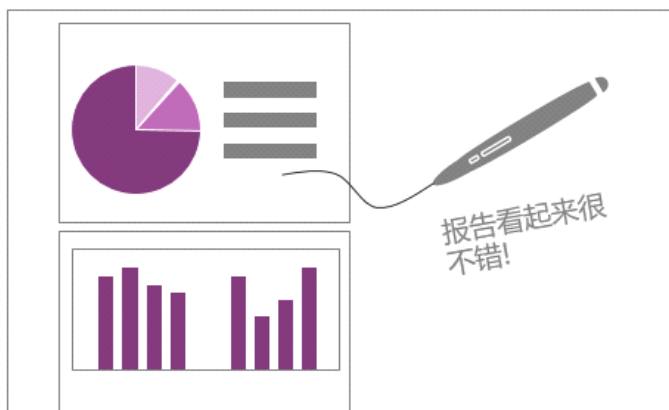
星期六离开

	参加?	留宿?	素食主义者?
Chris	是	是	否
Molly	否	否	否
Peter	是	否	是
Samuel	是	是	是
Stacy	是	否	否

A Z ↓

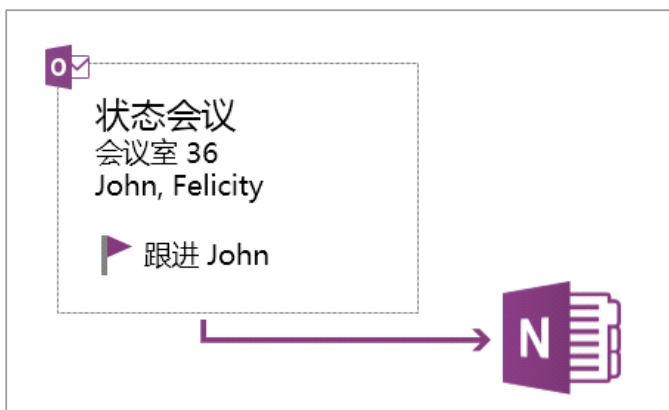
## 使用表格组织

- 键入，然后按 TAB 键创建表格
- 快速排序并为表格加底纹
- 将表格转换为 Excel 电子表格



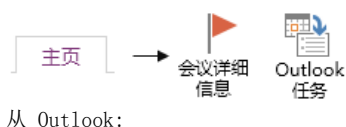
## 在幻灯片上记笔记

- 发送 PowerPoint 或 Word 文档至 OneNote
- 用触笔在您的平板上写批注
- 突出显示和手指绘画



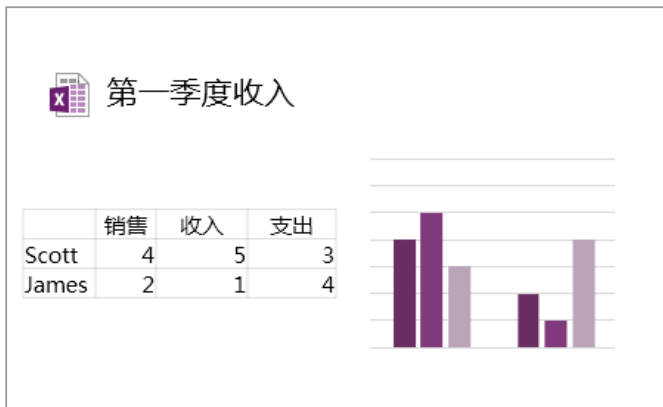
## 与 Outlook 集成

- 在 Outlook 或 Lync 会议上记笔记
- 插入会议详细信息
- 从 OneNote 添加 Outlook 任务



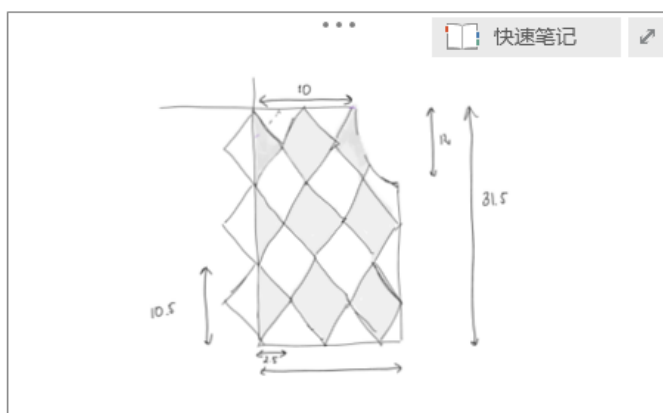
## 添加 Excel 电子表格

- 跟踪财务、预算及更多信息(&M)
- 在页面上预览更新



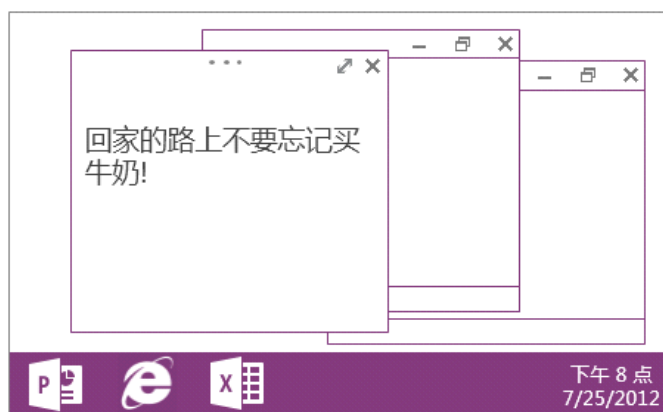
## 灵感触发无混乱

- 隐藏除了基本内容的所有内容
- 额外的空间以专注于您的笔记



## 快速记笔记

- 快速记下想法
- 它们进入快速笔记分区



## 项目问题

### 1. 开封智慧驾培

a. 2月份的使用情况统计（跟郭经理确认统计内容）	√
b. 微信端工作计划—杭、邮件、双方认可、工作量按3人的排（2人优先） 进度每天掌握 （含在格尔斯智慧驾培3月工作计划中）	√
c. 混合操作单课学时数增加到6	√
d. 开封系统定时报错	
e. 触摸屏调试	√

### 2. 苏州智慧驾培

a. 企业定制化调研：太仓永安（3.3）交运-汪总	√
b. 安卓端app发布—网站首页增加二维码，下周一前	√
c. 中慧对接（中慧谢彬出工作计划-本周需催，小季出智能公司的工作量和 工作计划-3.2） —3月11日进行接口对接 页面部分交给周骏，需要讲需求（需求已讲）	√
d. 移动端支付功能—代缴代付、网上支付（银联）手机端——待完成 后期对接江苏银行	
e. 若需要数据库部署测试环境可用221.224.254.87或221.224.254.88服务器	√
f. 触摸屏签入能否在电脑端进行签入（询问）	
g. 交运驾校需要的场地选择蒙版	√
h. 中慧对接时间节点—工作安排（3.10）急	√
i. 公安数据字段整理	√
j. 史高威系统及数据库	√
k. 中慧数据统计，中慧设备统计，有多少辆车该贴膜多少辆未贴膜多少辆， 安装了多少摄像头，应该安装多少摄像头，工作情况	
l. 史高威系统登录功能	√

### 3. 鹰眼系统

#### a. 完成年前确认的功能（凌旭3月4日）

增加多天卡口数据查询的功能（已给凌旭等待时间计划安排）	
b. 将日表汇总成月表	√
GPS数据查询优化（已给凌旭等待时间计划安排）	

- c. 待与公安沟通数据问题
- d. GPS数据中断应急方案
- e. 两辆车的gps轨迹和卡口轨迹对比
- f. 对时间不正常的数据进行报警过滤

### 4. 客运管理系统

- a. 违章信息小金已同步到客运管理系统库中，客运管理系统的行业和企业查询功能需要优化（周骏3.7-3.15）

### 5. 监控指挥系统

- a. 数据导入排除重复数据功能（周骏-3.4）
- b. 人员调离前先排查该人员是否有后续排班，若无则可调离，若有则提示用户需要对已

排班进行撤销或人员改动。（周骏-3.4）

- c. 遗留问题：人员调离后历史排班记录查询不到（需跟朱队长沟通，若需追责，先进行人工查询）系统功能修改较为复杂。

信用平台：3月底，演示本地录入和从业人员查询模块。	✓
6. 4.19 本周完成demo，沟通数据来源，下周完成查询展示	✓

7. 监控指挥系统和违章处理系统都在13400，需进行剥离，配置要求已发给小袁。	✓
--	---

8. 审批系统：

a. 航道处黄金星提出了新增流程和用户，流程已发郭经理，待郭经理与法规处核实再进行修改	✓ 审批系统已配置，但具体没进行测试
航道新增办件QQ邮箱	

9. 修车网

a. 所有的需求修改整合成一个版本，属于bug的排需求变更计划，属于新增的招投标	已修改
--	-----

10. 网上办事大厅

a. 小袁提出的修改，是以前王云遗留的问题，文档在需求变更中	已修改
--------------------------------	-----

11. 运政网

回音壁回复的时候报错	
------------	--

监控指挥系统 问宋广玲  
丰源驾校传统转智慧 给工作提纲  
数据中心二期

身份证金阊区  
周二顾总 中慧  
银联开始开发了  
监控指挥找顾主任讨论报表的事情  
鹰眼系统跟宋广玲谈  
结业证100条的限制

财务系统 预付款  
阳光e驾

App

中慧系统的应用 与结业考核挂钩  
进一步完善学事系统 年底实现企业定制化的部分  
事中评判，对硬件设备的要求 配置硬件 显示，教学日志，结业考核的应用

# 打印输出

2016年7月28日 11:22



微信公众平台认证公函

申请人主体全称	苏州智能交通信息科技有限公司	注册时主体全称(如主体已变更)	苏州智能交通信息科技有限公司
帐号运营者姓名	余炳莹	电子邮箱	yubingying@sz-its.cn
办公地址(选填)			

申请人同意授权委托指定人员 余炳莹（身份证号码：320504198603123768）作为帐号运营者，以申请人名义不可撤销地申请微信公众帐号 gh\_bcc1ec911dd9 认证服务，并授权其负责该帐号的内容维护及运营管理。

1. 申请人及初始申请注册主体同意：申请人微信公众帐号在进行认证服务时，若提交的主体信息与初始申请注册主体信息不一致，应当填写初始申请注册主体姓名并在本公函落款处签章确认，在微信公众帐号资质审核成功之后，申请人微信公众帐号的使用权属于通过资质审核的申请主体，该微信公众帐号自注册时其产生的一切权利义务均由该主体承担，该微信公众帐号所获得的所有收益、权限均归认证后的主体享有，且所有运营活动都必须以该主体对外开展；
2. 申请人承诺：提交给腾讯的认证资料真实无误，并不可撤销地授权腾讯及其委托的第三方审核机构对提交的资料进行甄别核实，申请人理解并同意，一经申请即产生腾讯及其委托的第三方审核机构的审核成本，故所缴纳的认证审核服务费用将不因认证结果、申请人是否提出撤回申请等因素而退回。同时，微信公众帐号内容维护及运营管理遵守国家法律法规、政策及《微信公众平台服务协议》的相关规定。如违反上述承诺，责任自行承担。

申请人对以上认证申请信息表填写信息及申请公函内容确认无异议。

帐号运营者签字：

申请主体加盖公章：  
需加盖与主体一致的单位公章。无公章的个体工商户可加盖法人私章或法人签字。

\_\_\_\_年\_\_\_\_月\_\_\_\_日

# 打印输出

2016年7月28日 11:26

微信公众平台认证公函

申请人主体全称	苏州智能交通信息科技有限公司	注册时主体全称(如主体已变更)	苏州智能交通信息科技有限公司
帐号运营者姓名	余炳莹	电子邮箱	yubingying@sz-its.cn
办公地址(选填)			

申请人同意授权委托指定人员 余炳莹（身份证号码：320504198603123768）作为帐号运营者，以申请人名义不可撤销地申请微信公众帐号 gh\_bcc1ec911dd9 认证服务，并授权其负责该帐号的内容维护及运营管理。

1. 申请人及初始申请注册主体同意：申请人微信公众帐号在进行认证服务时，若提交的主体信息与初始申请注册主体信息不一致，应当填写初始申请注册主体姓名并在本公函落款处签章确认，在微信公众帐号资质审核成功之后，申请人微信公众帐号的使用权属于通过资质审核的申请主体，该微信公众帐号自注册时其产生的一切权利义务均由该主体承担，该微信公众帐号所获得的所有收益、权限均归认证后的主体享有，且所有运营活动都必须以该主体对外开展；
2. 申请人承诺：提交给腾讯的认证资料真实无误，并不可撤销地授权腾讯及其委托的第三方审核机构对提交的资料进行甄别核实，申请人理解并同意，一经申请即产生腾讯及其委托的第三方审核机构的审核成本，故所缴纳的认证审核服务费用将不因认证结果、申请人是否提出撤回申请等因素而退回。同时，微信公众帐号内容维护及运营管理遵守国家法律法规、政策及《微信公众平台服务协议》的相关规定。如违反上述承诺，责任自行承担。

申请人对以上认证申请信息表填写信息及申请公函内容确认无异议。

帐号运营者签字：

申请主体加盖公章：  
需加盖与主体一致的单位公章。无公章的个体工商户可加盖法人私章或法人签字。

\_\_\_\_年\_\_\_\_月\_\_\_\_日

行政许可审批系统SVN

<https://112.4.74.93/svn/SVNOpenItems/0>

[23. 苏州市交通运输局行政许可审批系统](#)

sfpd

办事大厅部署平台环境配置

<http://112.4.74.93:6001/>

<FTP://112.4.74.93/FTP-BSDT>

数据库BSDT 用户 (bsdt / bsdt )

审批 svn jt-yby

18312768

安装服务

```
C:\Windows\Microsoft.NET\Framework
\v4.0.30319\InstallUtil.exe E:\工作目
录\苏州市交通运输局行政许可审批系统\1.
工作代码\行政许可审批源代码
\WinServiceApproveWatcher
\WinServiceApproveWatcher\bin\Debug
\WinServiceApproveWatcher.exe
pause
```

卸载服务

```
C:\Windows\Microsoft.NET\Framework
\v4.0.30319\InstallUtil.exe /u E:\工作
目录\苏州市交通运输局行政许可审批系统
\1. 工作代码\行政许可审批源代码
\WinServiceApproveWatcher
\WinServiceApproveWatcher\bin\Debug
\WinServiceApproveWatcher.exe
pause
```

服务中心的LDAP

<SenderLDAP>

OU=fwzx,DC=sz</SenderLDAP>

交通局的LDAP

<ReceiverLDAP>

OU=jtj,DC=sz</ReceiverLDAP>

行政许可审批的部署地址

<http://112.4.74.93:6001/>

```
<add key="SendFolderPath_Approve"
value="C:\交通数据服务平台\苏州市交通
运输局网上办事大厅\ClientPages
\J02SzApprovalFlow\Pages
\ApprovalManage\UpLoad
\SendBack_Approve"/>
<add key="SendFolderPath_CommonMsg"
value="C:\交通数据服务平台\苏州市交通
运输局网上办事大厅\ClientPages
\J02SzApprovalFlow\Pages
\ApprovalManage\UpLoad
\SendBack_CommonMsg"/>
<add key="SendFolderPath_ErrorMsg"
value="C:\交通数据服务平台\苏州市交通
运输局网上办事大厅\ClientPages
\J02SzApprovalFlow\Pages
\ApprovalManage\UpLoad
\SendBack_ErrorMsg"/>
<add key="SendFolderPath_MsgConfirm"
value="C:\交通数据服务平台\苏州市交通
运输局网上办事大厅\ClientPages
\J02SzApprovalFlow\Pages
\ApprovalManage\UpLoad
```

```
\SendBack_MsgConfirm"/>
<add key ="UpLoadPath"
value="/ClientPages/J02SzApprovalFlow/
Pages/ApprovalManage/UpLoad/" />
```

审批前置机FTP

colligate.szjt.gov.cn yanghoude 1234,abcd  
<ftp://10.32.50.250/XZSP/> yanghoude  
yang915hou514de

<http://112.4.74.93:6001/ClientPages/U01SzOrgPermission/login.html>  
admin/password

10.8.64.110的登录账号密码: systemszjt  
2wsx!QAZ  
10.8.64.174的登录账号密码:  
administrator/abc,, ,123

服务中心地址:

[http://10.32.76.30/sz\\_sp/default.aspx](http://10.32.76.30/sz_sp/default.aspx)

账号:

1406 123456  
1412 c68623382  
1405 11

办事大厅: bsdt.szjt.gov.cn

<http://221.224.9.194:5910/> (外网  
地址) 或<http://10.8.64.110:6006/>

<\\192.168.207.53\项目目录\郭威\2014-RIBN-0006智慧驾培行业管理系统工程建设>  
(windows explorer 访问, 用户名its  
\guowei, 密码abc,, ,123)

公安卡口数据实时接收系统:

平台账号: Admin password

服务器: 10.8.64.174

卡口过车实时动态数据: 服务器地址+C:

\SZITI\交通数据服务平台\SMDDData\公安卡口  
过车实时动态数据 csv文件保存

运政在线数据库:

218.4.249.35,11433 sa ygj123!@#!@#

内网地址: 10.21.87.12

218.4.249.35:13389 218.4.249.35:13390

Administrator abc,, ,123

SELECT

```
CheLID,ChePH,ChePYS,ShiFGC,CheLLX,GuiG,Jie
G,CheLHYLB,CheSYS,ChangP,XingH,FaDJXH,FaD
JHM,FaDJGL,CheLSBVIN,XingSZCLRQ,CheLDJH,
DengJZDJRQ,DengJZFFRQ,HeDZWS,RanLLXDM,
CheLJSDJ,ChuCRQ,GouCRQ,LuoHRQ,ZhouJ,Che
C,CheG,CheK,CheZS,HouZGBTHPS,XuanJXS,Dan
gAH,DaoLYSZZH,ZhengJJYM,ZhengJCLRQ,Zheng
JYXQQ,ZhengJYXQZ,ZhengJFFRQ,FaZIG,CheZZD
CJ,CheZZDXH,CheZZDBH,ZhongDAZRQ,XingSJLY
XH,XingSJLYBH,YeHID,GuanXJG,JingXFWDM,re
place(cast(JingXFWMC as varchar(8000)),' ','')
JingXFWMC,XingZQHBM,LiSQXDM,ChuangJR,C
huangJSJ,XiuGR,XiuGSJ,ZhengJZT,YingYZT,BaoXI
D,replace(replace(replace(replace(cast(BeiZ as
varchar(8000)),' ',''),'('','')'),CHAR(13)+
CHAR(10),'')
BeiZ,NianSYXRQ,ErJWHYXRQ,JISDJYXRQ,KeCDJ,
KeCDJYXRQ,HeDZZL,ICKKH
from Rep_CheLXX v
```

```

where ((v.ZhengJZT='有效' and v.YingYZT='营运' and v.ChePH not like '%挂%'
and (v.JingXFWDM like '%031%' or
v.JingXFWDM like '%032%')) or
(v.ZhengJZT='有效' and v.YingYZT='营运' and
v.JingXFWDM like '%01103%'
or v.JingXFWDM like '%01104%'
or v.JingXFWDM like '%01203%'
or v.JingXFWDM like '%01204%'
or v.JingXFWDM like '%01304%'
or v.JingXFWDM like '%01205%'
or v.JingXFWDM like '%01201%'
)))

```

下划线部分是不是有问题AND和OR

```

select distinct CheLHYLB from Rep_CheLXX
group by CheLHYLB

```

```

SELECT CheLID,ChePH,ChePYS,CheLHYLB
from Rep_CheLXX v
where (v.ZhengJZT='有效' and v.YingYZT='营运'
and v.ChePH not like '%挂%'
and (v.JingXFWDM like '%031%' or
v.JingXFWDM like '%032%'))

```

除了10段的地址

其他地址有，打√的表示能ping通

172.22.2.251 √

172.22.23.1

172.22.23.2

172.22.23.4

172.22.75.132 √

172.22.75.133

172.22.75.135

172.22.77.102

172.22.90.129 √

172.22.90.130

172.22.90.132

172.22.90.133 √

192.168.219.40

Webconfig connectstring 链接平台数据库，怎么连入cpostdata数据库

卡口数据对接交换地址

地址：

<http://10.8.64.134:3001/Communicate.aspx>

UserID : 75941B66-6427-4121-

ACAD-8C367885F304

TaskGuid : B04EDC26-

DD6C-4DF5-8B33-6CB262DF64DC

DataType : CPostData

鹰眼系统，运管数据来源

USER\_WEB\_EMPLOYEE：货运电子路单

Rep\_CheLXX：车辆信息（全部）

RT\_OperationalRoute：经营线路

TI\_CaseInfo：违章信息（投诉也在里面）

GNSS\_SafetyDynamic：动态安全监管

TI\_CaseInfo：违章信息

远程运政在线 218.4.249.35:13389

<http://10.21.80.27/test> xxk02 密码：1

<http://10.21.80.27/jstmb/Index.aspx>

10.32.0.76 法制办 每个部门维护自己的流程  
对比的是人名和节点名

电子监察会对比这个数据

审批系统 船舶检验 用户名: zhouying 密码: 20182018

客运行业管理系统

<http://kygl.szyz.gov.cn/ClientPages/U01SzOrgPermission/Kyhy.html>

kyk01 111111

221.224.254.87 administrator/guowei7  
新的 SVN: 221.224.254.88  
administrator/guowei8

吴科: 18962167642

//运政车辆信息分页查询

```
SELECT W2.N,W1.*,S.OrgName,P.YeHMC
FROM Rep_CheLXX W1 LEFT JOIN
SYS_Organize S ON
W1.GuanXJG = S.OrgId LEFT JOIN Rep_DaoLYH
P ON W1.YeHID = P.YeHID
,(SELECT TOP 20 ROW_NUMBER() OVER
(ORDER BY CheLID DESC) N,CheLID FROM
Rep_CheLXX
WHERE CheLID IN
('fea9c66e4a2148759e00d083b9076f37','fea8a
c658dcd4f5c8bcbd7f363dbfa8c')) W2
WHERE W1.CheLID= W2.CheLID AND W2.N>0
ORDER BY W2.N ASC
```

GPS数据在 218.4.249.35:13393 远程 sa 密码  
abc,,123  
SQL: 218.4.249.35,12433  
Sql 内网: 10.21.87.15

运政网:



<http://www.szyz.gov.cn/ui/index.html>

运政监控指挥中心处理平台:

218:4:249:35:13396 administrator 1qaz2WSX  
<http://10.21.87.18:8085/ClientPages/SurveillanceSystem/SurveillanceIndex.html?id=e2212640-9806-f1fa-3d29-7e19e11d6b31>  
TEST 111111

出租车 (判断距离)

```
(Math.Abs(item.LAT - fLat) + Math.Abs(
item.LON - fLon)) <= fRadius
施子京 2015/8/31 15:32:54
fRadius = 0.008f 0.008 1公里
```

项目管理软件



<http://58.211.90.18:8008/Pages/login.htm>

用户名: guowei Pwd: 211514  
zhanglong Pwd:298656

<http://222.92.47.173/szgps/Index.aspx> jkzx01 szygc88

16:06:55

- 鹰眼数据库服务器 远程桌面: 218.4.249.35:13401 远程SQL:218.4.249.35:19434
- 鹰眼应用服务器 远程桌面: 218.4.249.35:13402 远程SQL:218.4.249.35:19435
- 用户名admin 密码abc,,123

- 218.4.249.35:23402
- 你试下
- 映射到10.21.87.25:80的

鹰眼应用服务器 链接到交通网ip 10.8.89.7

卡口照片备份服务器 10.8.64.176  
systemszt szjt...123

运政监控指挥中心综合管理系统  
218.4.249.35:13396 Administrator  
lqaz2WSX

- 10.8.64.17 (交通纵横网、交通局网上办事大厅网站前台等)
- 10.8.64.110 (电子口岸、交通局网上办事大厅管理后台)
- 10.8.64.119 (两客一危车辆GPS数据-历史记录库)
- 10.8.64.134 (系统重装待用)
- 10.8.64.174 (卡口数据-置放公安的前置机)
- 10.8.64.205 (内河港口管理系统)
- 10.8.64.212 (交通数据服务平台)

Document-2015 > 8. 执行环境 > Y02.远程桌面 > 2. 苏州市运输管理处

名称	作
10.8.82.128 (TOCC运管处灾备服务器 内网 10.8.82.128)	2
218.4.249.35 13389 (苏州运政数据中心 内网 10.21.87.11)	2
218.4.249.35 13390 (运政在线前置机、天泽数据前置机 内网 10.21.87.12)	2
218.4.249.35 13391 (监测站联网 内网 10.21.87.13)	2
218.4.249.35 13392 (敏思数据前置机、赛博盈科前置机 内网 10.21.87.14)	2
218.4.249.35 13393 (两客一危省厅对接系统 内网 10.21.87.15)	2
218.4.249.35 13394 (监控指挥系统)	2
218.4.249.35 13395 (驾培行业管理系统 内网 10.21.87.17)	2
218.4.249.35 13396 (测试服务器 内网 10.21.87.18)	2
218.4.249.35 13397 (非结构数据存储服务器 内网 10.21.87.19)	2

systemszt\2wsx!QAZ

内河港口 部署地址: 10.8.64.205

网上直报统计: 172.15.1.203 szyzrepair  
库 (上次是从218.4.249.35:13389进去的)  
网上直报teamviewer 405994986 6jxa57

鹰眼系统参考  
<http://222.92.47.173/szgps/Index.aspx>  
Xxk04 1





智慧驾培触摸屏：  
<http://192.168.0.7:8000/touch/index.html#>

13396 1qaz2WSX

112.4.74.93 sfpd

交通局10楼wifi szjt10f0  
交通局10楼wifi szjt1010  
信息科wifi xxk123456

天泽从业考试系统：  
  
<http://218.4.91.235:10025/Login.aspx>  
账号sztz 密码123456

动态安全监管系统  
  
<http://222.92.47.173/szgps/Index.aspx>  
jkzx01 szygc88

运政在线  
Zhb02 1  
Kyk10 1

221.224.254.88  
内网地址：  
192.168.207.56

# 开封智慧

2016年1月23日 12:43

系统地址: <http://zhjp.sz-its.cn:8097/>  
触屏地址: <http://zhjp.sz-its.cn:8097/Pages/Autologin.htm>  
<http://zhjp.sz-its.cn:8097/Pages/SelfService/index.html>  
账号: 114852 密码: 111111  
pci型号: mcs9900

数据库: 192.168.207.122\SQLSERVER2008 sa sa

教练

蔡文: kf_15003946	161517
李宏斌: kf_15003947	123456
kf_gly	111111
kf_gly测试	114852

开封学校编号: kf201512

触摸屏安装流程:

1. 安装指纹仪
2. 安装读卡器
3. 设置bat文件
4. 设置自动登录账号
5. 设置自动登录菜单
6. 将bat文件放到系统“启动”文件夹中

IE读卡器插件: E:\工作目录\040.苏州运政智慧驾培学事管理系统\2.软件工程\S8中文默认开发包2.0.0.10\S8中文默认开发包2.0.0.10\Web\IE\reg32

学员录入流程: 管理系统

- 1.学员录入, 学员号自动生成(生成规则: 16010001,年-月-四位自增)
- 2.制学员卡, 使用机器需安装浏览器插件
- 3.学员登录, 账号kf\_学员号, 密码录入阶段所输身份证号码后六位

学员登录流程: 触屏

- 1.浏览 /Pages/autologin.htm页, 获取系统凭证
- 2.选择模块进行操作

开运驾培编号: kf201512

开封代码前后台联调的时候一定要将bin/bin/下的dll文件复制到bin下才可进行联调

自动登陆bat: "C:\Program Files\Internet Explorer\iexplore.exe" -k <http://zhjp.sz-its.cn:8097/index.htm>  
"C:\Program Files\Internet Explorer\iexplore.exe" -k <http://61.158.145.5:8001>

开封服务器:

61.158.145.5  
ZNJP2008js

61.158.145.4

数据库：  
61.158.145.5  
zhjp  
zhjp

#### 设备问题

指纹仪	安装指纹仪驱动：finger_well文件夹拷贝到C盘根目录；用管理员身份打开命令行；cd到finger_well目录下；输入命令：reg reg.bat；使用管理员身份打开ie浏览器；设置ActiveX权限；加载ocx；使用指纹仪；
读卡器	D://S8中文→S8.EXE→设备操作→USB→读出来就OK，1扇区4块：驾校编号；5块：学员号。
触屏	可信站点
大屏	用户配置→终端配置→账号→终端菜单→智能终端→屏幕展示（多个分组分多个浏览器）
打印机	

开封智慧驾培网站迁移完成；  
目前还没做域名绑定，地址为



kzyhjp.com

```
select * from dbo.tLearnerLearnLog_Info where fStudentName = '杨家鸣'
select * from dbo.tLearnerLearnAppoint_Info where fStudentName = '杨家鸣' and fTrainingDate = '2016-03-22 00:00:00.000'
```

```
select MAX(id)+1 from tLearnerLearnLog_Info
```

--学员签到签退信息补录

```
begin tran
insert into tLearnerLearnLog_Info
--select * from dbo.tLearnerLearnLog_Info where fStudentName = '吕齐松'
select 721688826,fAppointmentGuid,fAppointmentOrder,fScheduleGuidList,
```

```
fSchoolGuid,fSchoolName,fSchoolCode,fSchoolArea,fStudentGuid,fStudentName,fStudentCode,fStudentShortPinyin,
```

```
fCoachGuid,fCoachName,fCoachCode,fCoachShortPinyin,fTrainingCategory,fTrainingSubject,fTrainingSkill,fTrainingType,fTrainingDate,
```

```
fTrainingHourIndex,fTrainingStartTime,fTrainingHours,fTrainingEndTime,fTrainingPeriod,fTrainingLocation,
```

```
fTrainingMemo,fProviderGuid,fProviderName,fProviderCode,fProviderType,
```

```
null,'2016-03-22 07:45:21.523',null,
```

```
--'2016-03-21 11:50:39.000'
```

```
null
```

```
,null,null,null,null,3,null,null,null,null,null,null,null,
```

```
null,null,null,null,null,null,null,null,null,null,null,null,'否' from tLearnerLearnAppoint_Info where
```

```
fStudentName = '杨家鸣' and fTrainingDate = '2016-03-22 00:00:00.000'
```

```
update dbo.tLearnerLearnAppoint_Info set fAppointStatus = '签到' where fStudentName = '杨家鸣' and fTrainingDate = '2016-03-22 00:00:00.000'
commit tran
```

微信账号:

[kaiyunjiapei@163.com](mailto:kaiyunjiapei@163.com)

22kaiyunjiaxiao88

# 苏州智慧驾培

2016年3月29日 10:36

苏州智慧驾培:

运管: ygc_xuwei	密码: 67535972
运维: znjt_lwl	密码: 111111
学员: jy_16030209	密码: 105419

支付: 7+2目前7+5, 等待银联写接口

企业定制化系统:

数据库 192.168.207.248

ZHJP

用户名 zhjp

zhjp,, 321

企业定制化系统安装

1. 电脑文件备份
2. Windows 7 32位系统
3. 网卡驱动
4. 电脑驱动
5. 读卡器USB驱动
6. DLL替换
7. IE11
8. 关于IE的windows更新
9. 桌面设置学员报名信息文件夹
10. IE设置下载文件夹
11. 用户配置
12. 用户报名点绑定

## IE11 Canvas putImageData总是变成白色居然是驱动问题

来自 <[http://blog.csdn.net/r\\_mosaic/article/details/49468025](http://blog.csdn.net/r_mosaic/article/details/49468025)>

更新显卡驱动

后期加个绑ip地址

D:\setdata\Debug

苏州江一软件技术有限公司

苏州工业园区东平街282号汉嘉大厦6005单元

智慧驾培 221.224.254.85

Zhjp, ./135246

微信密码 szzhjp zhjp301

2016-11-23 迁移后

智慧驾培生产库地址 192.168.216.231

zhjpdb  
:#!^|:U8|a

以后上58用这个账号密码

osuser  
znjt@2016

原 221.224.254.94 服务器，改为  
192.168.207.58

原94上的数据库改为  
192.168.216.232

数据库账号密码如下

zhjp:S!Ibv33[-g  
zhjp\_int:4TPn0j`)Y9

# 史高威后台需求调研

2016年3月18日 15:15

## 新思维系统

统计打印

1. 学员报名统计
2. 邮政特快申请表
3. 驾驶人考试流程记录单

## 结业证系统

1. 步骤：
  - a. 学员导入（从报名信息通过身份证导入）
  - b. 结业证起始日期选择（报名日期、运管开班日期【提前多少天】**【运管信息（爬虫）】**、技能证明日期、自行设置）
  - c. 填写结业日期
  - d. 办证日期
  - e. 采集结业证数据：自动生成证书号码（可手工填写向下累加）**【可用作后台管理】**，随机生成7位证书号码；自动修改开始时间、结业时间；自动填写证件编号（驾校设定的证件编号前缀+学员号）；
  - f. 照片校验（后台进行人名与照片进行匹配校验），列表显示校验成功或失败
2. 批量导入：从剪贴板导入，剪贴板复制的格式是**excel**的**I**列，格式两列：身份证、导入结果（会显示出列表已存在的提示），主要通过复制一列身份证进行导入。
3. 分班查询：传统分班，一个教练8个学员一班，点击显示教练，双击教练显示对应的分班学员
4. 列表：证书号码可以手动填写，点击“向下累加复制证书号码”则证书号码向下累加自动填充。
5. 打印原件
6. 打印复印件（可勾选复印件答应字段）
7. 注：照片会先进行缓存本地、模板**excel**（包含于系统文件夹中）、公章（包含于系统文件夹中）

史高威驾校结业证制证系统 【市交运驾校】 版本号:201609011002 【正式版】 软件有效期至【2016-4-28】

### 1.查询并添加制证记录

移除	照片校验	编号	姓名
----	------	----	----

### 2.批量导入身份证号码

☐ 批量导入身份证号码

身份证*	导入结果
------	------

### 3.结业日期

### 4.办证日期

结业日期	证件号
------	-----

☒ 车号
 ☒ 教练

☒ 学员照片
 ☒ 驾校章

☒ 封面不打印



史高威驾校结业证制证系统 【市交运驾校】版本号:201509011002 【正式版】 软件有效期至【2016-4-28】

### 1.查询并添加制证记录

### 2.结业证起始日期设定

☐ 记录: 2

身份证*	导入结果
320124198802152426	
410425199105100558	

### 3.结业日期

☐ 日期

### 4.办证日期

移除	照片校验	编号	姓名
×	未校验	121004	梅云
×	未校验	124458	杜召

证件编号前缀

13

0146627

保存证书号码

☒ 车号
☒ 教练
☒ 学员照片
☒ 驾校章
☒ 封面不打印

1

史高威驾校结业证制证系统 【市交运驾校】版本号:201509011002 【正式版】 软件有效期至【2016-4-28】

### 1.查询并添加制证记录

### 2.结业证起始日期设定

☐ 报名日期
☒ 运营开班日期

日期提前

☐ 技能证明日期
☐ 自行设置

2016- 3-18

### 3.结业日期

☐ 使用科目三审核日期

2016- 3-18

### 4.办证日期

2016- 3-18

移除	照片校验	编号	姓名	性别	身份证	证书号码	开始日期	结业日期	证件号
×	未校验	121004	梅云花	女	320124198802152426		1988-2-15	2015-10-15	学员(
×	未校验	124458	杜召锋	男	410425199105100558		1991-5-10	2016-1-24	学员(

证件编号前缀

13

0146627

保存证书号码

☒ 车号
☒ 教练
☒ 学员照片
☒ 驾校章
☒ 封面不打印

1

史高威驾校结业证制证系统 【市交运驾校】版本号: 201509011002 【正式版】 软件有效期至【2016-4-28】

### 1. 查询并添加制证记录

### 2. 结业证起始日期设置

☐ 报名日期 ☐ 技能证明日期

### 3. 结业日期

### 4. 身份证日期

#### 学员列表 (DEL键移除记录) 记录数: 2

移除	照片校验	编号	姓名	性别	年龄
<input checked="" type="checkbox"/>	未校验	124458	杜召锋	男	41
<input checked="" type="checkbox"/>	未校验	121004	梅云花	女	32

#### 记录: 2

身份证*	导入结果
320124198802152426	
410425199105100558	列表已存在

### 5. 采集结业证数据

证件编号前缀

13

向下累加复制证书号码

0146627

☒ 车号 ☒ 教练  
☒ 学员照片 ☒ 驾校章  
☒ 封面不打印

移除	照片校验	编号	姓名	性别	身份证	证书号码	开始日期	结业日期	证件编号	车型	Inzmdate	开始日期	Compu	教练	车辆
<input checked="" type="checkbox"/>	未校验	121004	梅云花	女	320124198802152426		1988-2-15	2015-10-15	学员(暂)	C1		2015-10-15	70330		
<input checked="" type="checkbox"/>	未校验	124458	杜召锋	男	410425199105100558		1991-5-10	2016-1-24	学员(暂)	C1		2016-1-24	66209		

## 学员报名统计

- 说明: 根据报名日期报名点统计学员数量; 左上角学员报名清单 (【日期范围内的报名总量】), 下方3个勾选框暂时不用。“导出Excel”功能可进行优化。

新思维驾驶员培训管理信息系统 版本号: 201601031037

Newsysway | 关于系统 | 系统帮助 | 退出系统

☒ 交运传统 ☒ 交运智慧

学员报名清单(120)

☐ 费用已清 ☒ 正常状态 ☐ 训练场地

2016- 3-21 2016- 3-21 报名日期范围统计 导出excel

报名点	学员人数
学员编号 财务收费 状态	姓名 性别 身份证 报名日期 学习车型 介绍人
城西报名点	4
金山路报名点	58
汽车南站报名	9
苏震桃路报名	30
吴中汽车站报	9
园区报名点	6
越溪报名点	4

系统导航 学员报名统计





点击身份证号码后的“查询”按钮：弹出如下界面，所有内容可进行双击复制：



右击条目弹出详情页面





新思维驾驶员培训管理信息系统

版本号:201601031037

Newsysway | 关于系统 | 系统帮助 | 退出系统

☒ 交运传统
 ☒ 交运智慧

学员列表(根据身份证号码任意连续几位模糊查询 DEL键移除记录) 记录数: 350

身份证查询

报名日期

公安受理日期

科目一及格日期

批量导入

☐ 全选
 用教练地址邮寄

状态	驾校	驾培类型	考试日期	姓名	类型	车型	邮寄地址	邮政编码
未打印交运智慧	传统			钟新成	初学	C1	江苏省苏州市吴中区红庄新村一区9号	215137
未打印交运智慧	智慧			沈平高	初学	C1	江苏省苏州市虎丘区嵩山路89号	215129
未打印交运传统	传统			蔡亮	初学	C1	江苏省苏州市相城区济民路83号	215021
未打印交运智慧	智慧			朱秉明	初学	C1	江苏省苏州市吴中区吴中大道1188号1幢4	215104
未打印交运智慧	智慧			龚英奇	初学	C1	江苏省苏州市虎丘区石阳路22号	215151
未打印交运智慧	智慧			王丹	初学	C1	江苏省苏州市虎丘区金色家园17幢105室	215101
未打印交运智慧	智慧			蔡春燕	初学	C1	江苏省苏州市吴中区苏震桃路188号	215200
未打印交运智慧	智慧			兰观水	初学	C1	江苏省苏州市吴中区越溪镇天鹅荡路52号	215104
未打印交运智慧	智慧			陈海霞	初学	C1	江苏省苏州市吴中区枫津南路8号	215128
未打印交运智慧	智慧			樊瑞	初学	C1	江苏省苏州市虎丘区马涧路188号景山公寓	215129
未打印交运智慧	智慧			刘立辉	初学	C1	江苏省苏州市吴中区红庄新村2-54号	215128
未打印交运智慧	智慧			刘改俊	初学	C1	江苏省苏州市吴中区郭巷镇尹中南路839号	215128

记录筛选

☒ 未打印
 ☐ 已打印
 ☒ 初学
 ☐ 增学
 筛选数据
 批量切换打印标志
 导出格式1
 导出格式2

系统导航

邮政特快申请表

新思维驾驶员培训管理信息系统

版本号:201601031037

Newsysway | 关于系统 | 系统帮助 | 退出系统

☒ 交运传统
 ☒ 交运智慧

学员列表(根据身份证号码任意连续几位模糊查询 DEL键移除记录) 记录数: 350

身份证查询

报名

修改

导入

☐ 全选
 用教练地址邮寄

状态	驾校	驾培类型	考试日期	姓名	类型	车型	地址	邮政编码
未打印交运智慧	传统						红庄新村一区9号	215137
未打印交运智慧	智慧						嵩山路89号	215129
未打印交运传统	传统						济民路83号	215021
未打印交运智慧	智慧						吴中大道1188号1幢4	215104
未打印交运智慧	智慧						石阳路22号	215151
未打印交运智慧	智慧						金色家园17幢105室	215101
未打印交运智慧	智慧						苏震桃路188号	215200
未打印交运智慧	智慧						越溪镇天鹅荡路52号	215104
未打印交运智慧	智慧						枫津南路8号	215128
未打印交运智慧	智慧			樊瑞	初学	C1	江苏省苏州市虎丘区马涧路188号景山公寓	215129
未打印交运智慧	智慧			刘立辉	初学	C1	江苏省苏州市吴中区红庄新村2-54号	215128
未打印交运智慧	智慧			刘改俊	初学	C1	江苏省苏州市吴中区郭巷镇尹中南路839号	215128

记录筛选

☒ 未打印
 ☐ 已打印
 ☒ 初学
 ☐ 增学
 筛选数据
 批量切换打印标志
 导出格式1
 导出格式2

系统导航

邮政特快申请表

收件人为教练

收件人为学员

确定

删除数据，进行导出。导出格式参见emsExcel示例。

分区 史高威系统调研 的第 30 页

Microsoft Excel - 邮政特快专递驾驶证申请表20160321163120.xls

使用邮政特快专递驾驶证申请表

序号	编号	收件人姓名	收件人详细地址	邮政编码	联系电话	申请人签名	身份证号码	备注
1		特新成	吴中区红庄新村一区9号	215137	15850139255		321322198407043819	C1 初学 传统
2		沈平高	虎丘区嵩山路89号	215129	13401460304		510230197407048411	C1 初学 智慧
3		蔡亮	相城区济民路83号	215021	13222205138		420881198706247117	C1 初学 传统
4		朱秉明	吴中区吴中大道1188号1幢404室	215104	13222205138		310110199708160539	C1 初学 智慧
5		龚英奇	虎丘区石阳路22号	215104	13222205138		411324199001173014	C1 初学 智慧
6		王丹	虎丘区金色家园17幢105室	215101	13222205138		142701199002103643	C1 初学 智慧
7		蔡春燕	吴中区苏震桃路188号	215200	13222205138		32068219890212436X	C1 初学 智慧
8		兰观水	吴中区越溪镇天鹅荡路52号	215104	13222205138		352622197811250877	C1 初学 智慧
9		陈海霞	吴中区枫津南路8号	215128	13222205138		320922198201265741	C1 初学 智慧
10		樊瑞	丘区马润路188号景山公寓5幢601	215129	13222205138		420821199508256037	C1 初学 智慧
11		刘立辉	吴中区红庄新村2-54号	215128	13222205138		320321199407030476	C1 初学 智慧
12		刘改俊	吴中区郭巷镇尹中南路839号	215128	13222205138		340823198106164912	C1 初学 智慧
13		王印章	吴中区郭巷镇尹中南路839号	215164	13222205138		150429198301173671	C1 初学 智慧
14		谢伟	吴中区越溪天鹅荡路37号	215008	13222205138		341221197911255797	C1 初学 传统
15		张志铺	虎丘区新桥新苑8幢203室	215011	13382191921		34220119960808511X	C1 初学 传统

## 驾驶人考试流程记录单

- 说明：科目二、三考试驾校需出示的材料（后期有可能取消）。

新思维驾驶员培训管理信息系统

版本号:201601031037

Newsysway | 关于系统 | 系统帮助 | 退出系统

☒ 交运传统 ☒ 交运智慧

学员列表(根据身份证号码任意连续几位模糊查询 DEL移除记录) 记录数: 1

身份证: 502212022 学员分配方案 批量导入 清空列表 导出 日期: 2016- 3-21 车号+ "学" 打印

驾校	编号	姓名	性别	身份证	学习类型	车型	公安受理日期	照片	教练员2
交运智慧	123814	郭心怡	女	320511199502212022	初学	C1		√	驾校(智)通

系统导航 驾驶人考试流程记录

- 可根据分车、批量导入等查询。打印结果参见纸质文档。（格式已调整完毕）