

# AGROFRESH

## INSTRUCCIONES PARA AGREGAR UN NUEVO PRODUCTO

En esta sección, los agricultores pueden registrar un nuevo producto en la plataforma, proporcionando información detallada para su correcta comercialización. Sigue las siguientes instrucciones para diligenciar el formulario de manera precisa.

## PANEL QUE ENCONTRARAS

### Panel de Vendedor

#### Agregar Nuevo Producto

Nombre del producto

Precio

Seleccionar categoría

Descripción detallada del producto

Imagen del producto: 

Choose File No file chosen

Stock disponible

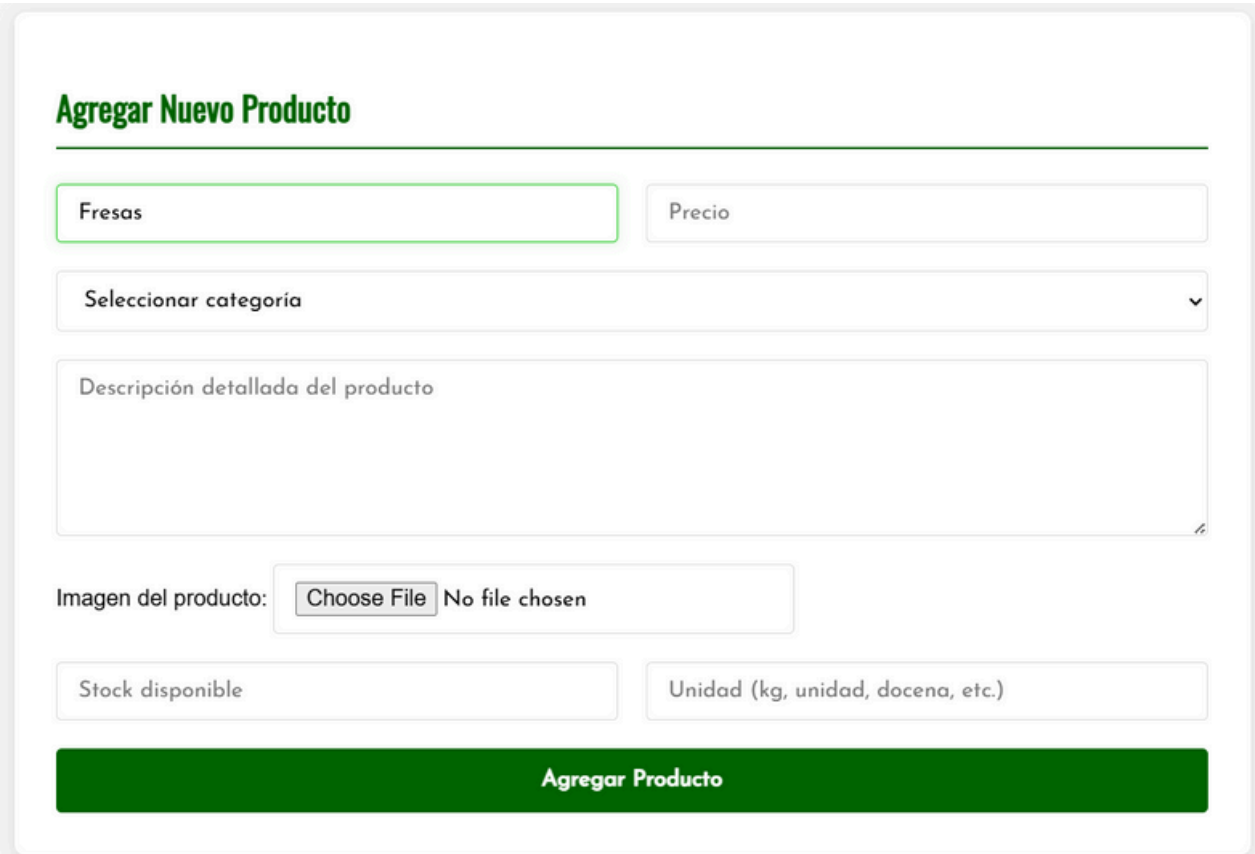
Unidad (kg, unidad, docena, etc.)

Agregar Producto

## PASOS PARA COMPLETAR EL FORMULARIO

### NOMBRE DEL PRODUCTO

- Ingresar el nombre exacto del producto.
- La primera letra debe ser mayúscula.
- No usar caracteres especiales, números ni abreviaciones.
- Ejemplo correcto: Tomate
- Ejemplo incorrecto: tomate pequeño, tomate grande



El formulario 'Agregar Nuevo Producto' contiene los siguientes campos:

- Nombre del producto:** Un campo de texto con el valor 'Fresas'.
- Precio:** Un campo de texto vacío.
- Categoría:** Un menú desplegable con el texto 'Seleccionar categoría' y una flecha hacia abajo.
- Descripción:** Un área de texto grande con el placeholder 'Descripción detallada del producto'.
- Imagen del producto:** Una sección que incluye el texto 'Imagen del producto:', un botón 'Choose File' y el estado 'No file chosen'.
- Stock disponible:** Un campo de texto vacío.
- Unidad:** Un campo de texto con el placeholder 'Unidad (kg, unidad, docena, etc.)'.
- Botón de acción:** Un botón verde grande con el texto 'Agregar Producto'.

### PRECIO

- Especifique el valor en pesos colombianos (COP) sin símbolos.
- Solo valores positivos, sin comas ni puntos decimales innecesarios.
- Puede escribir el precio manualmente o utilizar las flechas para aumentar o disminuir el valor de manera precisa.
- Ejemplo correcto: 2500 (para 2500 COP)
- Ejemplo incorrecto: \$2500 , 2.500 , dos mil quinientos

## Agregar Nuevo Producto

Fresas

2000

Seleccionar categoría

Descripción detallada del producto

Imagen del producto:

Choose File

No file chosen

Stock disponible

Unidad (kg, unidad, docena, etc.)

Agregar Producto

## SELECCIONAR CATEGORÍA

- Elegir la categoría correcta según el tipo de producto.
- Ejemplo correcto: Manzana → Categoría: Frutas
- Ejemplo incorrecto: Manzana → Categoría: Verduras

## Agregar Nuevo Producto

Fresas

2000

Seleccionar categoría

Seleccionar categoría

Frutas

Verduras

Tubérculos

Legumbres

Cereales

Condimentos

Productos Pecuarios

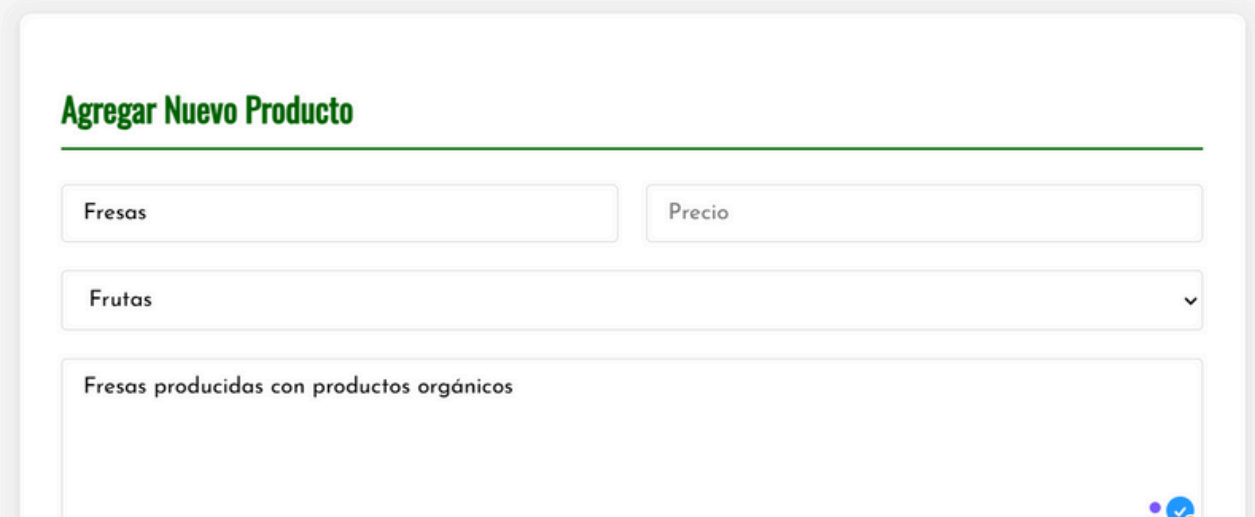
Productos Derivados

Stock disponible

Unidad (kg, unidad, docena, etc.)

## DESCRIPCIÓN DEL PRODUCTO

- Redactar una breve descripción clara y precisa.
- Incluir detalles relevantes sin información redundante.
- Ejemplo correcto: Tomate chonto fresco, ideal para ensaladas y salsas.
- Ejemplo incorrecto: Tomate rico, lindo, delicioso, de color rojo muy bonito.



El formulario 'Agregar Nuevo Producto' contiene los siguientes campos:

- Un campo de texto con el valor 'Fresas'.
- Un campo de texto con el valor 'Precio'.
- Un menú desplegable con el valor 'Frutas'.
- Un campo de texto con el valor 'Fresas producidas con productos orgánicos'.

En la esquina inferior derecha del formulario hay un botón de confirmación con un icono de checkmark.

## IMAGEN DEL PRODUCTO

- Haz clic en el botón "choose file"  
Se abrirá el administrador de archivos de su dispositivo.
- Busque la imagen en la carpeta correspondiente  
Navega por las carpetas y selecciona la imagen del producto como la guardo.  
Ejemplo correcto: Seleccione "Fresas.png" .  
Ejemplo incorrecto: Seleccionar una imagen que no corresponda al producto.
- Haz clic en "Abrir"  
La imagen aparecerá junto al botón de selección de archivo.  
Verifica que la imagen esté correctamente cargada
- El nombre del archivo debe mostrarse en el campo de selección.  
Ejemplo correcto: Fresas.png  
Ejemplo incorrecto: archivo desconocido o vacío
- Importante: Solo se permite una imagen por producto. Asegúrate de que sea clara y representativa.

The screenshot shows a web application interface. At the top, a file selection dialog titled 'Abrir' is open, displaying a file explorer view. The dialog shows a list of files and folders, including 'carrito', 'Feedback', 'FOTOS', and 'Fresas'. The 'Fresas' file is selected. Below the dialog, the main form is visible. It includes a label 'Imagen del producto:' followed by a 'Choose File' button and the filename 'Fresas.png'. Below this, there are two input fields: 'Stock disponible' and 'Unidad (kg, unidad, docena, etc.)'. At the bottom of the form is a large green button labeled 'Agregar Producto'.

Nombre	Estado	Fecha de modificación
carrito		16/03/2025 9:48 p
Feedback		26/03/2025 8:46 p
FOTOS		18/03/2025 7:59 p
Fresas		4/10/2024 7:03 p

Nombre de archivo:  Image Files

Imagen del producto:  Fresas.png

Stock disponible  Unidad (kg, unidad, docena, etc.)

## STOCK DEL PRODUCTO

- Especifica la cantidad de unidades a agregar o restar del stock.
- Ajusta el stock sumando la cantidad ingresada al inventario actual.
- Ingresa solo números enteros sin puntos ni signos, o utiliza la flecha para modificar.
- Ejemplo correcto: 20, 30, 40
- Ejemplo incorrecto: 4.2, cuarenta

The screenshot shows a web application interface. At the top, there is a text input field containing the text 'Fresas producidas con productos orgánicos'. Below this, there is a label 'Imagen del producto:' followed by a 'Choose File' button and the filename 'Fresas.png'. Below this, there is a numeric input field containing the value '40' and a dropdown menu for 'Unidad (kg, unidad, docena, etc.)'. At the bottom of the form is a large green button labeled 'Agregar Producto'.

Fresas producidas con productos orgánicos

Imagen del producto:  Fresas.png

## UNIDADES DEL PRODUCTO

- Selecciona la unidad de medida correspondiente al producto agregado.
- Asegúrate de elegir entre opciones como kilogramos (kg), docenas, unidades, entre otras según corresponda.
- No uses abreviaciones incorrectas o términos ambiguos.
- Ejemplo correcto: kg, docena, unidad
- Ejemplo incorrecto: kilos, dz, unid.

### Agregar Nuevo Producto

Frutas

▼

Fresas producidas con productos orgánicos




Imagen del producto:

Choose File

Fresas.png

40

kg

Agregar Producto

## AGREGAR PRODUCTO

- Verifica que todos los campos del formulario estén correctamente llenados antes de proceder.
- Presiona el botón "Agregar producto" para completar el registro.
- Si toda la información es válida, aparecerá un mensaje confirmando el registro exitoso.
- Ejemplo correcto: "Producto agregado correctamente."
- Si falta información o hay un error en los datos ingresados, se mostrará un mensaje indicando el problema.
- Ejemplo incorrecto: "Error: Completa todos los campos obligatorios."

Producto agregado correctamente

OK

### Agregar Nuevo Producto

Fresas

2000

Frutas

Fresas producidas con productos orgánicos

Imagen del producto:

Choose File

Fresas.png

40

kg

Agregar Producto