



Overview

Prima	
PROYECTADO	REAL
8,591.87	5,488,488
Cumpliment 63,880.02%	

0%

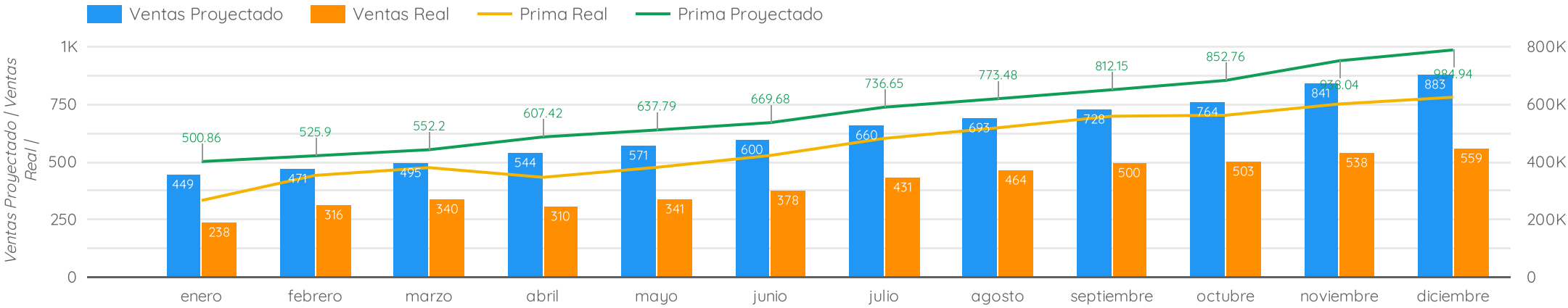
Ventas	
PROYECTADO	REAL
7,699	4,918
Cumpliment 63.88%	

0%

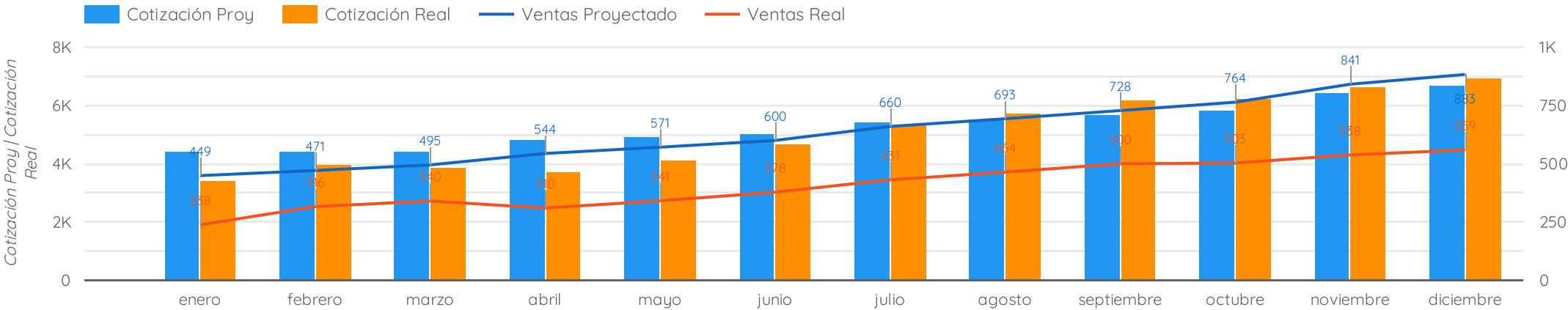
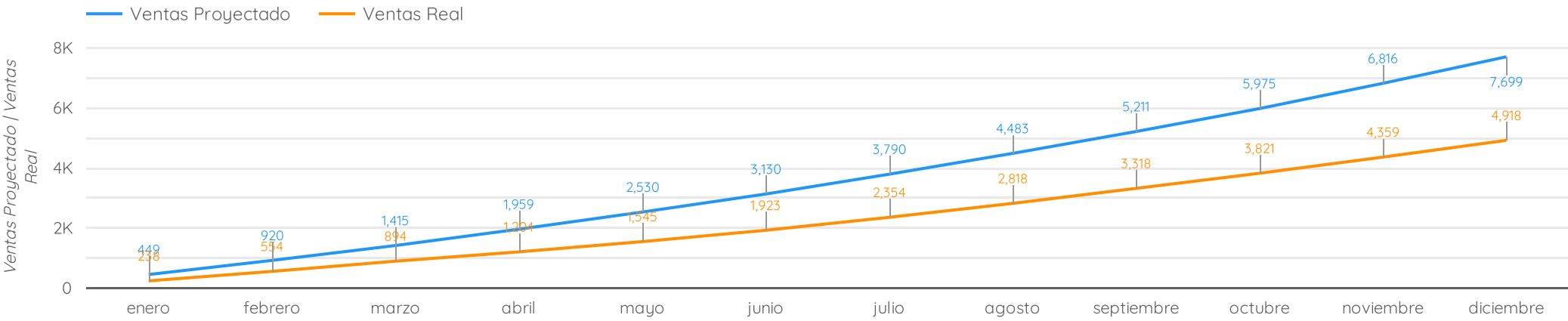
Cotización	
PROYECTADO	REAL
63,714	60,920
Cumpliment 95.61%	

0%

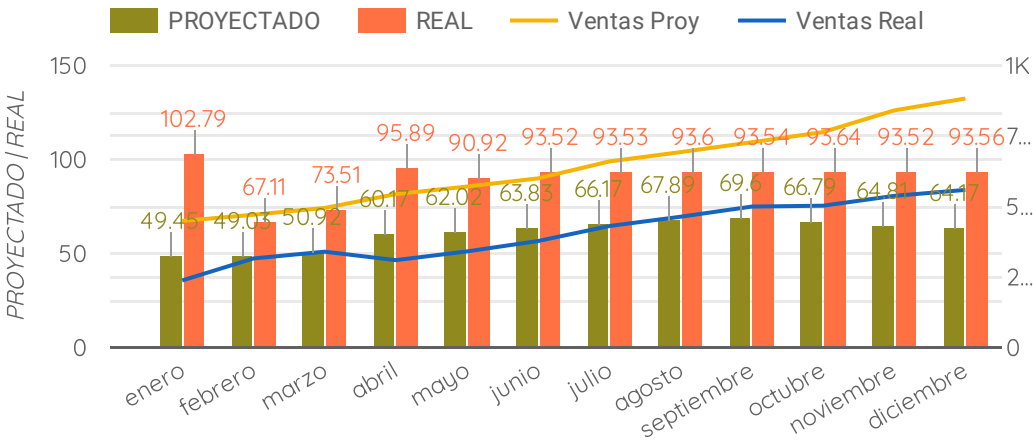
Inversión	
PROYECTADO	REAL
480,524.17	900,649.88
Cumplimiento: 187.43%	



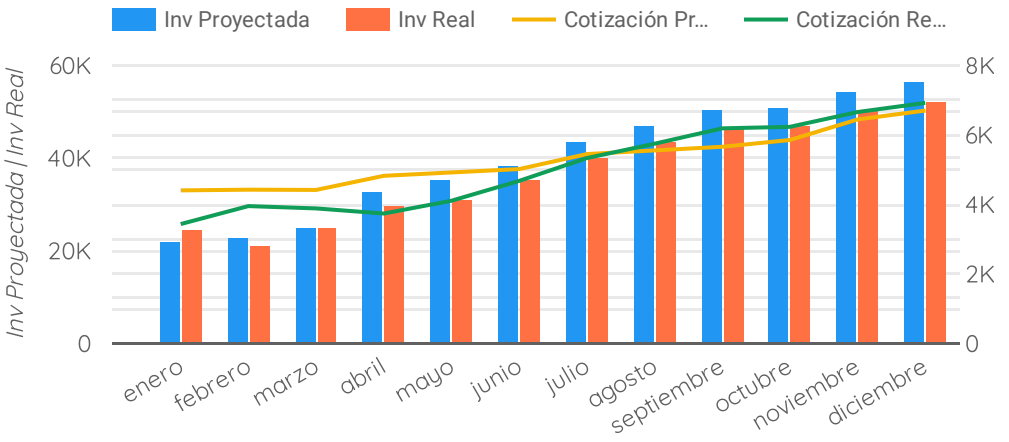
Ventas Acumuladas



CPA



Inversión

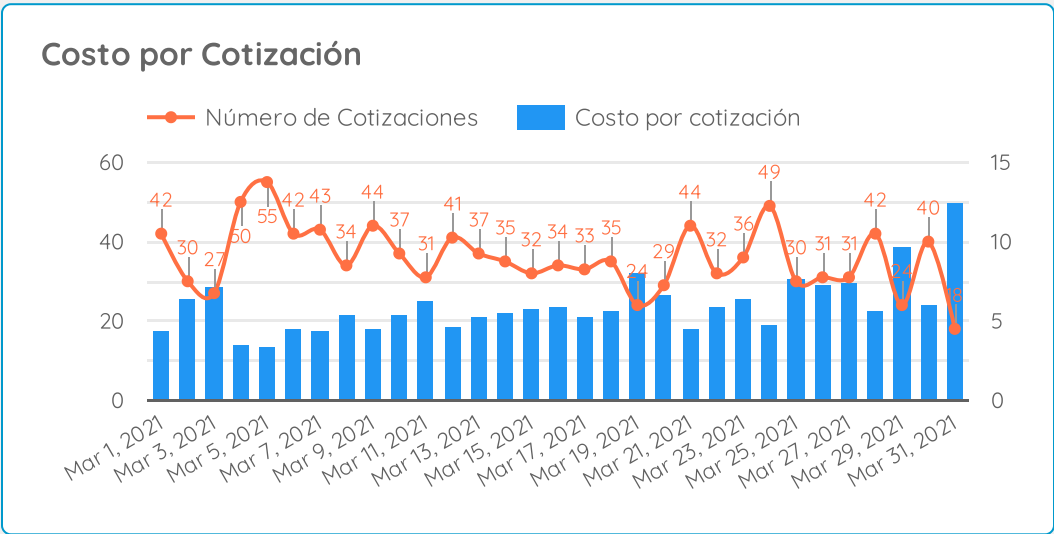
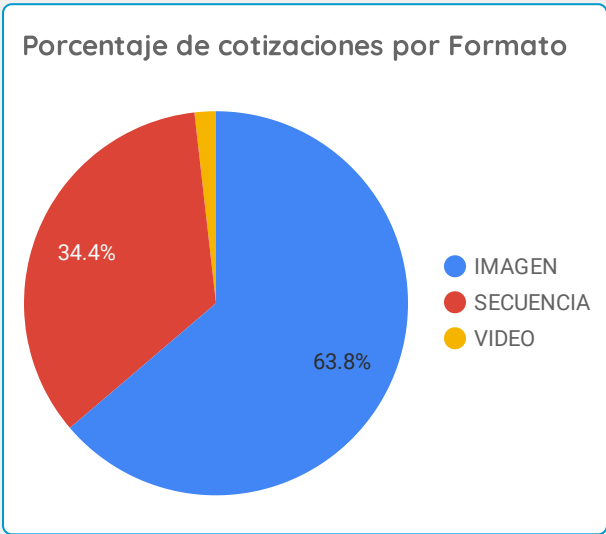
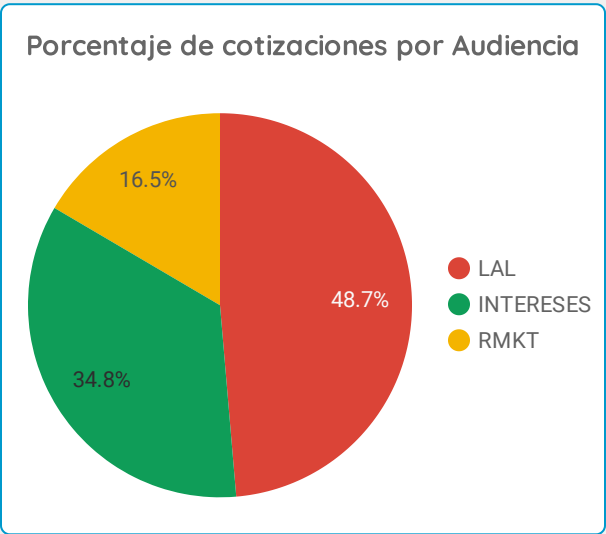
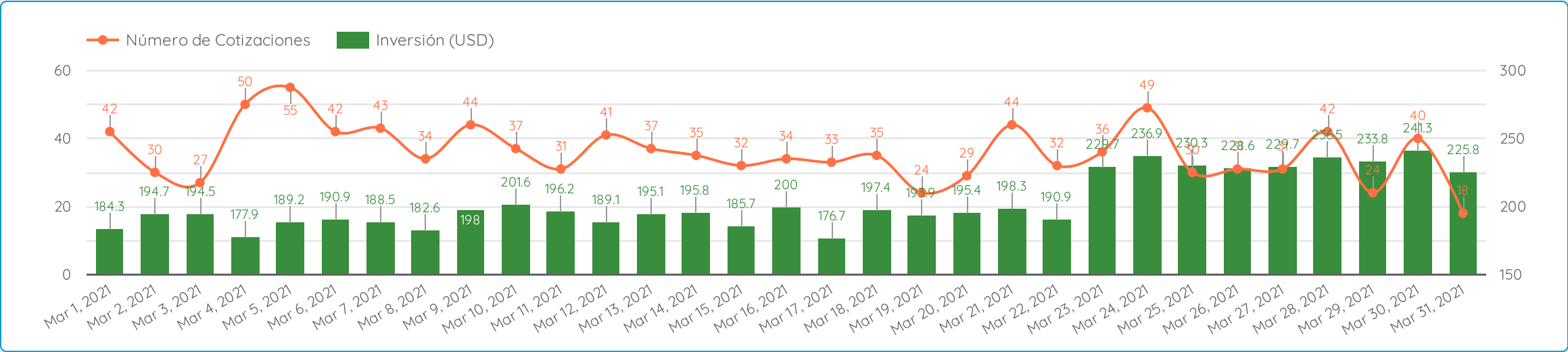


Inversión	
PROYECTADO	REAL
\$10,450.00	\$6,308.91
Cumplimiento: 60.37%	

Cotización	
PROYECTADO	REAL
2,639	1,112
Cumplimiento: 42.14%	

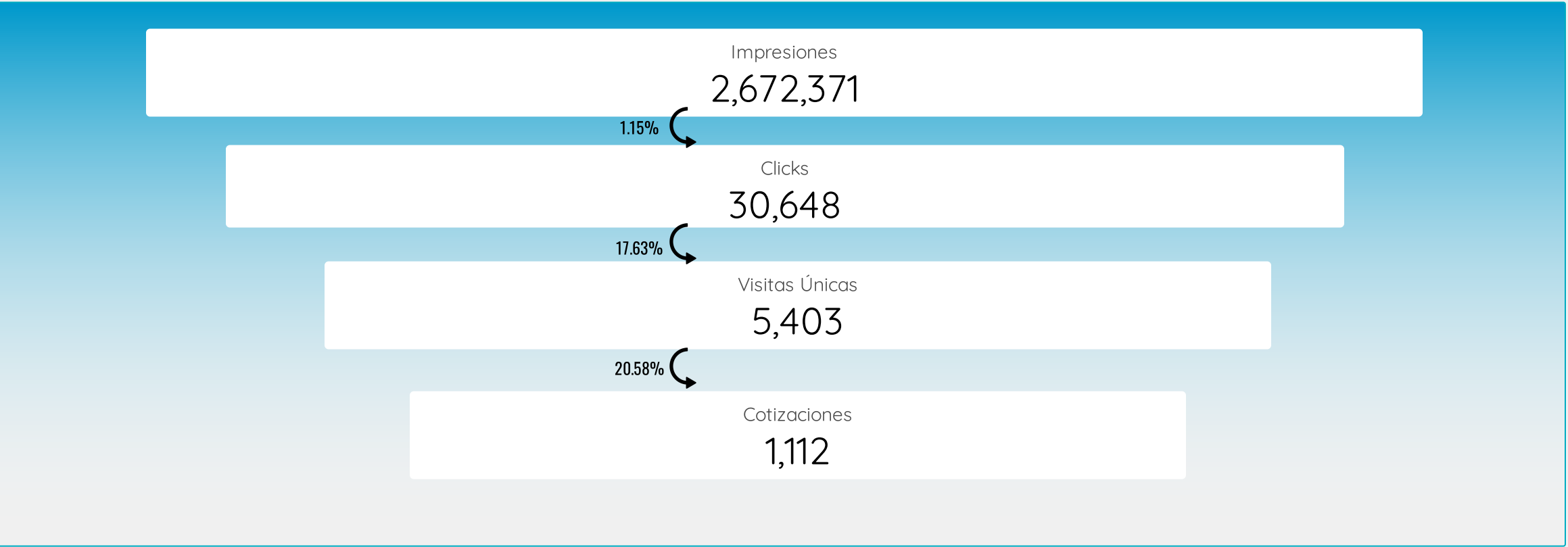
Costo por cotización	
PROYECTADO	REAL
\$3.95	\$13.22
Variación: 234.38%	

Clicks	
PROYECTADO	REAL
168,012	95,717
Cumplimiento: 56.97%	



Campaña		Audiencia	Formato	Inversión	Alcance	Impresiones	Clicks	CTR	Nº cotizaciones
1.	PAC_vida_AONPlataformas_vidadt_2020_09_ECOM_display_cotizacion_conversiones_subasta_cuenta-nue...	LAL	IMAGEN	\$1,926.16	466,467	867,225	12,006	0.41%	350
2.	PAC_vida_AONPlataformas_vidadt_2020_09_ECOM_display_cotizacion_conversiones_subasta_cuenta-nue...	INTERESES	IMAGEN	\$1,395.68	394,723	680,305	10,182	0.46%	216
3.	PAC_vida_AONPlataformas_vidadt_2020_09_ECOM_display_cotizacion_conversiones_subasta_cuenta-nue...	LAL	SECUENCIA	\$1,039.17	235,375	414,060	1,424	0.26%	187
4.	PAC_vida_AONPlataformas_vidadt_2020_09_ECOM_display_cotizacion_conversiones_subasta_cuenta-nue...	INTERESES	SECUENCIA	\$909.37	236,300	381,802	1,289	0.24%	160
Grand total				\$6,308.91	955,900	2,672,371	30,648	0.39%	1,112

Conversiones



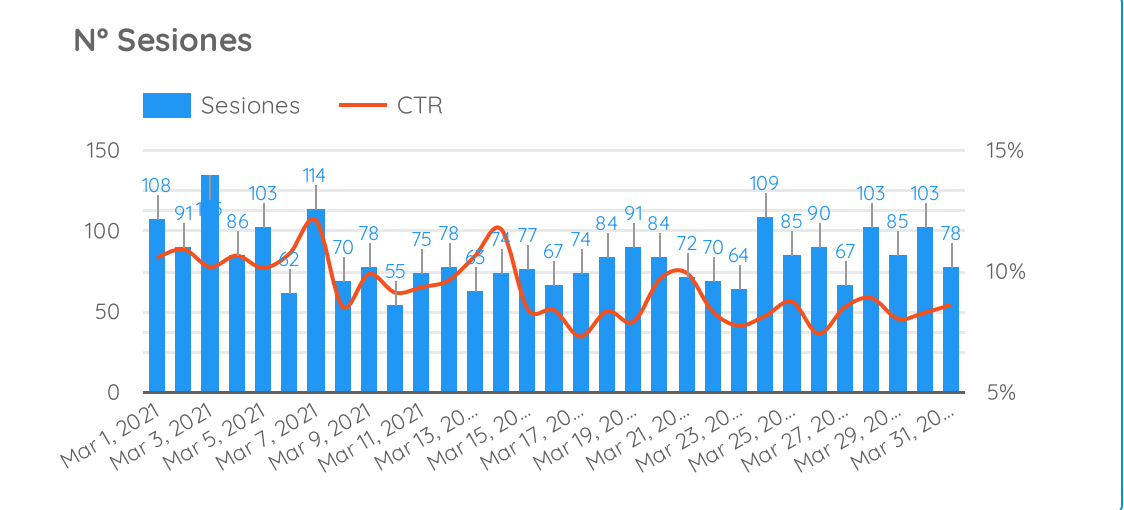
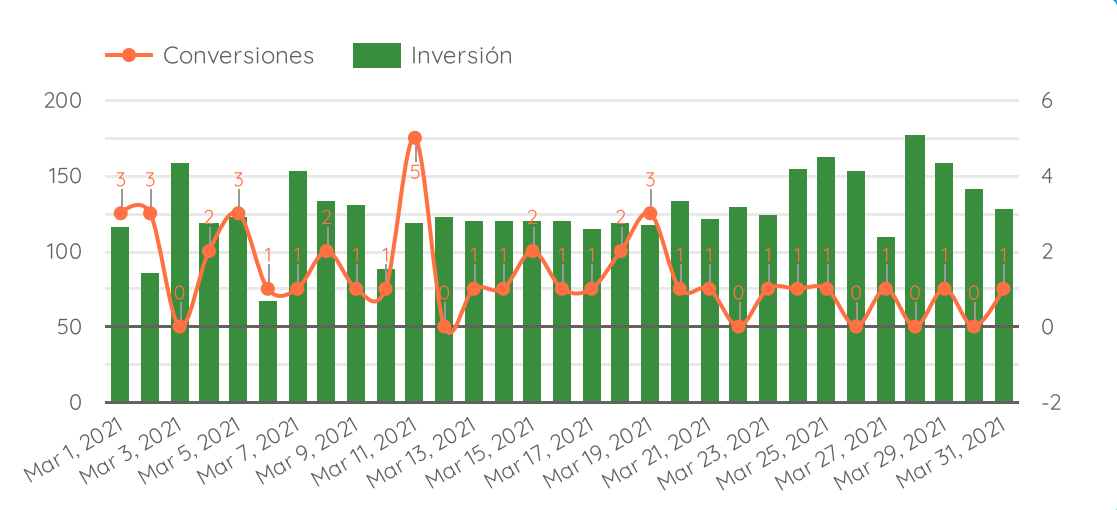


Inversión	
PROYECTADO	REAL
\$3,793.00	\$3,954.84
Cumplimiento: 104.27%	

Impresiones	
PROYECTADO	REAL
411,955	453,737
Cumplimiento: 110.14%	

Clicks	
PROYECTADO	REAL
4,585	41,394
Cumplimiento: 902.81%	

CTR	
PROYECTADO	REAL
1.11%	0.87%
Variación: -21.69%	



Campaña		Inversión	Impresiones	Clicks	CTR	CPM	Conversiones
1.	PAC_vida_AONPlataformas_aon_vidadt_2020_02_ECOM_gsp_null_conversiones_subasta_null	\$3,954.84	453,737	41,394	9.12%	\$8.72	41
Grand total		\$3,954.84	453,737	41,394	9.12%	\$8.72	41

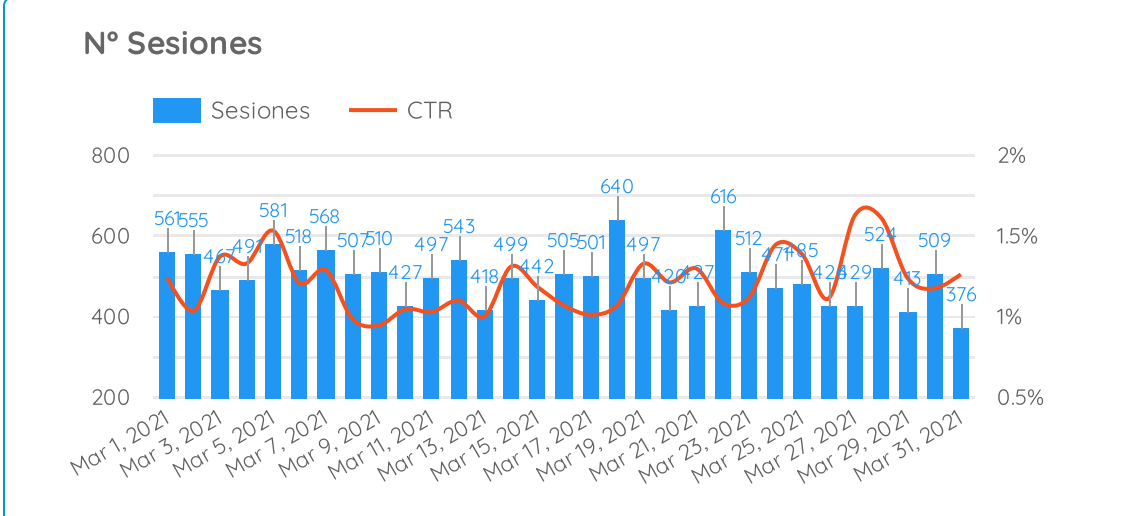
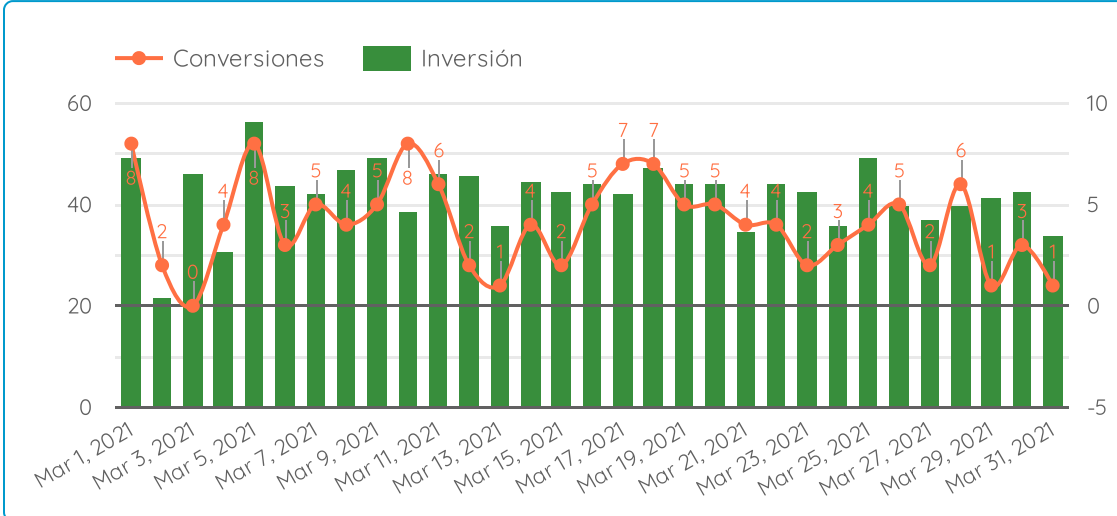


Inversión	
PROYECTADO	REAL
\$1,300.00	\$1,303.88
Cumplimiento: 100.30%	

Impresiones	
PROYECTADO	REAL
1,277,051	624,664
Cumplimiento: 48.91%	

Clicks	
PROYECTADO	REAL
20,266	7,271
Cumplimiento: 35.88%	

CTR	
PROYECTADO	REAL
1.59%	0.21%
Variación: -86.85%	



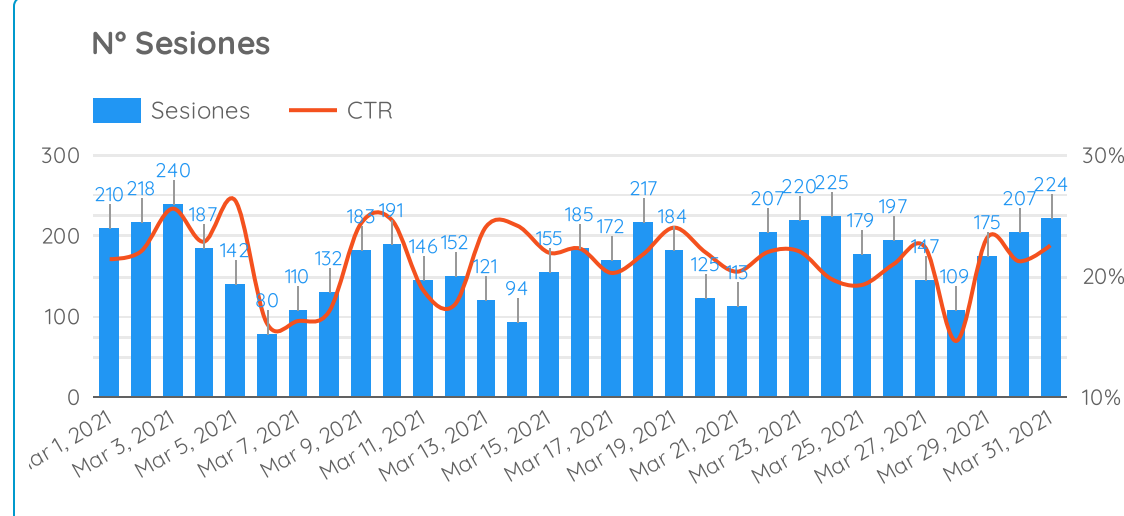
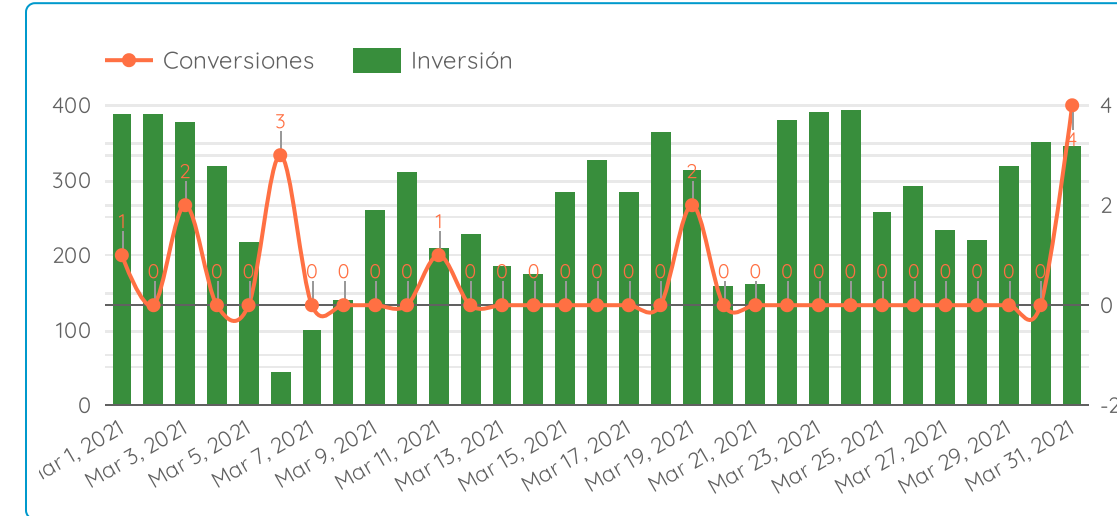
Campaña		Inversión	Impresiones	Clicks	CTR	CPM	Conversiones
1.	PAC_vida_AONPlataformas_vidadt_2020_04_ECOM_display_cotizacion_conversiones_subasta_discovery...	\$1,303.88	624,664	7,271	1.16%	\$2.09	126
Grand total		\$1,303.88	624,664	7,271	1.16%	\$2.09	126



Inversión	
PROYECTADO	REAL
\$8,655.38	\$8,453.86
Cumplimiento: 97.67%	

Impresiones	
PROYECTADO	REAL
28,590	22,516
Cumplimiento: 78.75%	

Clicks	
PROYECTADO	REAL
5,353	4,521
Cumplimiento: 84.46%	



Campaña		Inversión	Impresiones	Clicks	CTR	CPM	Conversiones
1.	PAC_vida_AONPlataformas_AONVida_null_null_null_search_brand_null_subasta_abierto	\$3,879.93	4,925	2,088	42.4%	\$787.8	8.99
2.	PAC_vida_AONPlataformas_AONVida_null_null_null_search_rmkt-comptra_null_subasta_rmkt	\$3,162.58	4,504	1,051	23.33%	\$702.17	2
3.	PAC_vida_AONPlataformas_AONVida_null_null_null_search_generics_null_subasta_abierto	\$970.82	12,703	1,202	9.46%	\$76.42	1.01
4.	PAC_vida_AONPlataformas_AONVida_null_null_null_search_brand_null_subasta_abierto_exp-maxcon	\$440.53	384	180	46.88%	\$1,147.21	1
5.	PAC vida AONPlataformas AONVida null null null search afinidad null subasta abierto	\$0	0	0	0%	\$0	0
Grand total		\$8,453.86	22,516	4,521	20.08%	\$375.46	13

Conversiones

