



Unidad de Educación Media Superior Tecnológica  
Industrial y de Servicios  
Centro de Bachillerato Tecnológico industrial y de servicio No.  
75  
“Miguel Hidalgo y Costilla”

## **Desarrolla aplicaciones web con conexión a base de datos**

ACT6 FORMA GREETING & TABLAS  
DE MULTIPLICAR

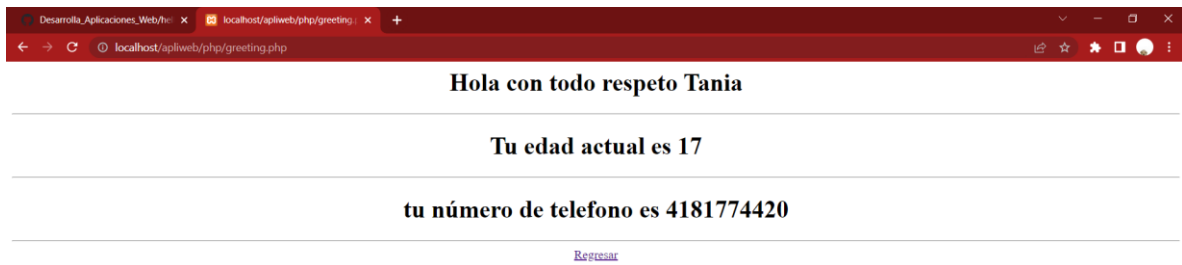
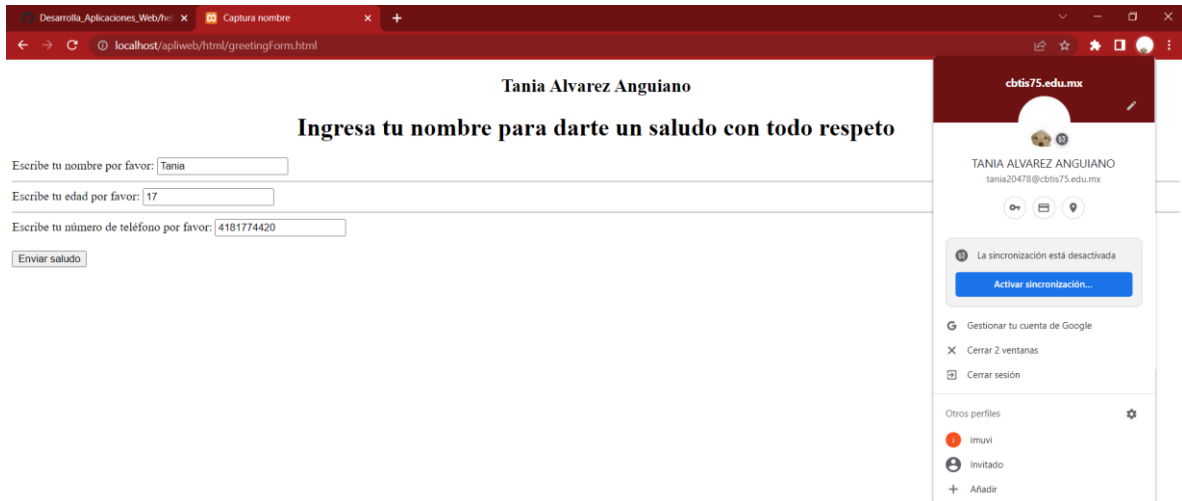
**Álvarez Anguiano Tania**

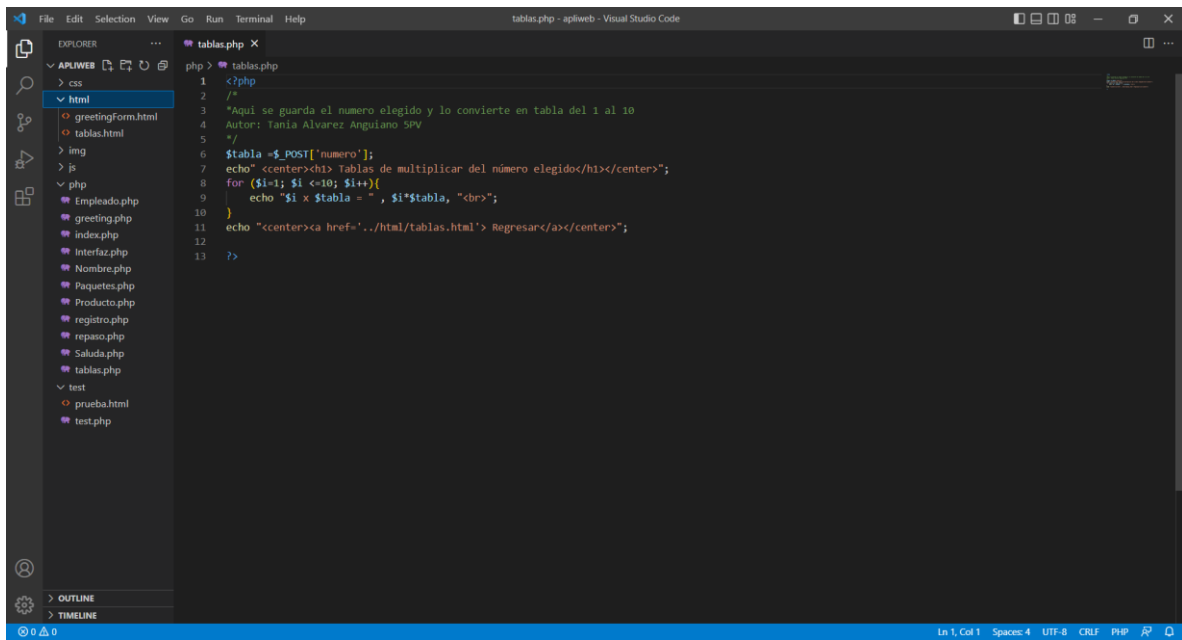
Quinto semestre; Grupo: O

Dolores Hidalgo, Cuna de la Independencia  
Nacional, Gto

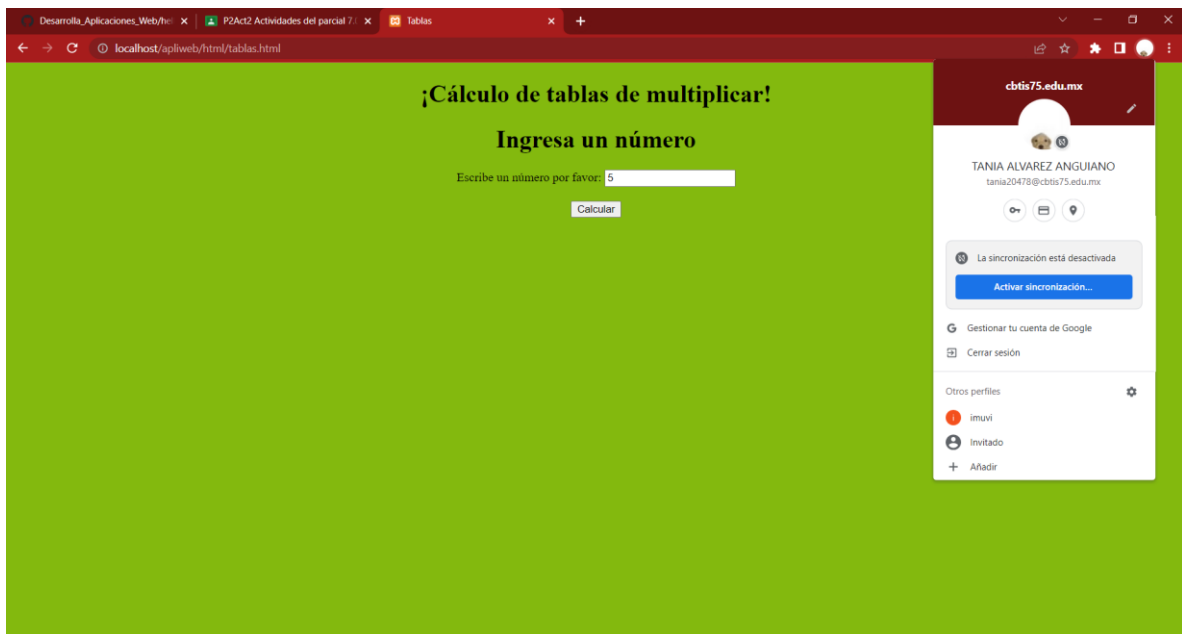
```
1 <!DOCTYPE html>
2 <html lang="es">
3 <head>
4   <meta charset="UTF-8">
5   <meta http-equiv="X-UA-Compatible" content="IE=edge">
6   <meta name="viewport" content="width=device-width, initial-scale=1.0">
7   <title>Captura nombre</title>
8 </head>
9 <!-- Aqui te pedimos datos personales los cuales al enviarlos te dara un saludo
10 Autor: Tania Alvarez Angulano SPV-->
11 <body>
12   <center><h2>Tania Alvarez Angulano</h2></center>
13   <center><h3>Ingresar tu nombre para darte un saludo con todo respeto</h3></center>
14   <form action="../php/greeting.php" method="post"> Escribe tu nombre por favor:
15   <input type="text" name="name" id="name" placeholder="Ingresar nombre">
16   <br><br>
17   <form action="../php/greeting.php" method="post"> Escribe tu edad por favor:
18   <input type="number" name="edad" id="edad" placeholder="Ingresar edad">
19   <br><br>
20   <form action="../php/greeting.php" method="post"> Escribe tu número de teléfono por favor:
21   <input type="number" name="telefono" id="telefono" placeholder="Ingresar tu número de teléfono">
22   <br><br>
23   <button type="submit">Enviar saludo</button>
24 </form>
25 </body>
26 </html>
```

```
1 <?php
2 //
3 *Aqui se almacena el nombre, edad y número de telefono enviados y te da un saludo y te muestra lo que ingresaste
4 Autor: Tania Alvarez Angulano SPV
5 */
6 $nombre = $_POST['name'];
7 $edad = $_POST['edad'];
8 $telefono = $_POST['telefono'];
9 echo "<center><h3>Hola con todo respeto $nombre </h3></center>";
10 echo "<br>";
11 echo "<center><h3>tu edad actual es $edad </h3></center>";
12 echo "<br>";
13 echo "<center><h3>tu número de telefono es $telefono </h3></center>";
14 echo "<br>";
15 echo "<center><a href='../html/greetingForm.html'> Regresar</a></center>";
16
17
18
19 >>
```





```
1 <?php
2 /*
3  *Aquí se guarda el numero elegido y lo convierte en tabla del 1 al 10
4  Autor: Tania Alvarez Anguiano SPV
5  */
6  $tabla = $_POST['numero'];
7  echo "<center><h1> Tablas de multiplicar del número elegido</h1></center>";
8  for ($i=1; $i <=10; $i++){
9      echo "$i x $tabla = " . $i*$tabla, "<br>";
10 }
11 echo "<center><a href='../html/tablas.html'> Regresar</a></center>";
12
13 >>
```



## Tablas de multiplicar del número elegido

1 x 5 = 5  
2 x 5 = 10  
3 x 5 = 15  
4 x 5 = 20  
5 x 5 = 25  
6 x 5 = 30  
7 x 5 = 35  
8 x 5 = 40  
9 x 5 = 45  
10 x 5 = 50

[Regresar](#)