

TaskOn优化需求

TaskOnB端做以下优化

1 需求概览

1.1 功能目标

- TaskOn站内体验优化

2 功能清单


编号	功能模块	描述
2.1	Smart Contract任务设置简化	
2.2	Quest Eligibility增加项目方等级	
2.3	项目方Leaderboard优化	B端过期后tab保留，可配置周月
2.4	B端装修优化	装修模块新增功能，C端加载异常，跳转UI强化
2.5	PancakeSwap增加V4	
2.6	Swap任务新增Raydium交易所	
2.7	Memberlist 下载新增字段用户等级	
2.8	POH优化	
2.9	B端Quest/Task配置页展示优化	
2.10	Discord配置优化	
2.11	Binance钱包接入	

▼ 2.1 Smart Contract任务设置简化

功能点（字段删减）

编号	功能点	描述
2.1.1	移除Category	
2.1.2	移除Preparation	
2.1.3	新增任务名	
2.1.4	时间设置默认勾选	

UI



Task 3 | One Time ▼

+1 ...

Completion-Based Smart Contract Task

Task Name

Please enter a valid tas

Contract Network

Please select network ▼

Contract Address

The contracts have to be whitelisted, If not found here, please [apply to whitelist your contract](#)

Please Select contract ▼

Users visit this URL to complete the task

Please specify the website on which users perform the task

Please enter url here

Task Time ☒ Same as Quest Duration

Task Instruction

Please specify the instructions on how to complete this task

please enter instruction

交互逻辑

1. 2.1.1 移除Category
 - a. B端创建不再需要选动作类别
 - b. 已发布的不变
2. 2.1.2 移除Preparation
 - a. B端创建不再需要填写该信息
 - b. 已发布的不变
3. 2.1.3 新增任务名
 - a. 和POW任务一致B端填写的任务在C端展示对应的名字
 - b. 已发布的不变
4. 2.1.4 时间设置默认勾选

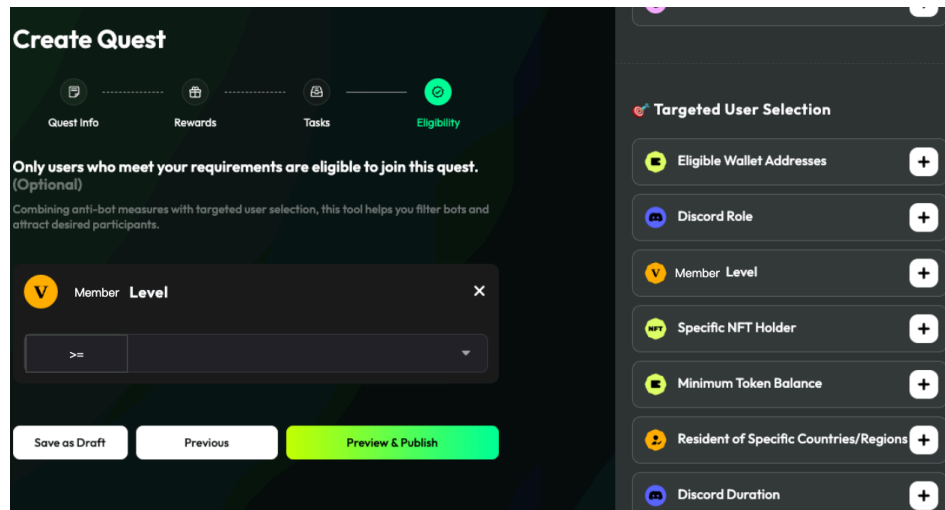
- a. B端在Quest创建该任务时会出现默认勾选选项，校验时间直接和Quest时间一致
- b. B端取消勾选后打开展示原有的时间组件
- c. 社区任务中没有勾选选项默认全部打开

▼ 2.2 Quest Eligibility增加项目方等级

功能点

编号	功能点	描述
2.2.1	B端增加配置	
2.2.2	C端有对应展示	

UI



交互逻辑

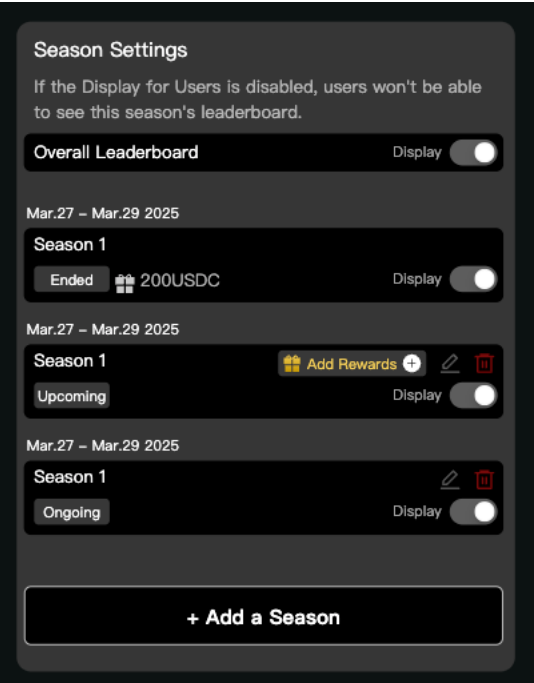
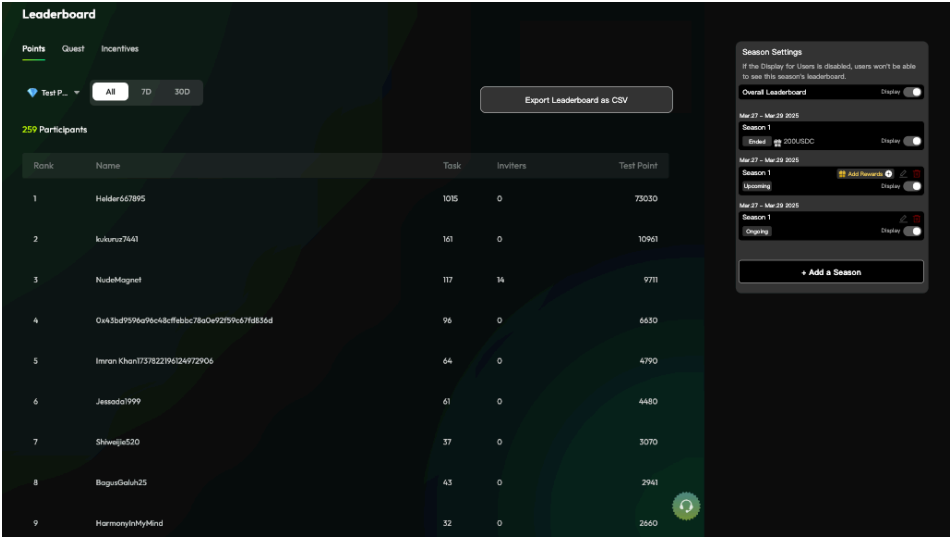
- B端在Eligibility新增Member Level
 - 付费功能
 - B端套餐不满足时使用通用禁用样式
 - Hover文案
 - Upgrade your plan to unlock
- 点击后左边出现任务编辑窗口（逻辑和社区Task一致）
 - 任务标题
 - 切换按钮
 - 下拉菜单（用户等级+输入交互）
- 异常
 - 发布时校验用户的等级是否存在
 - 不存在给出报错，You have add an invalid member level
 - 编辑窗口给出红框

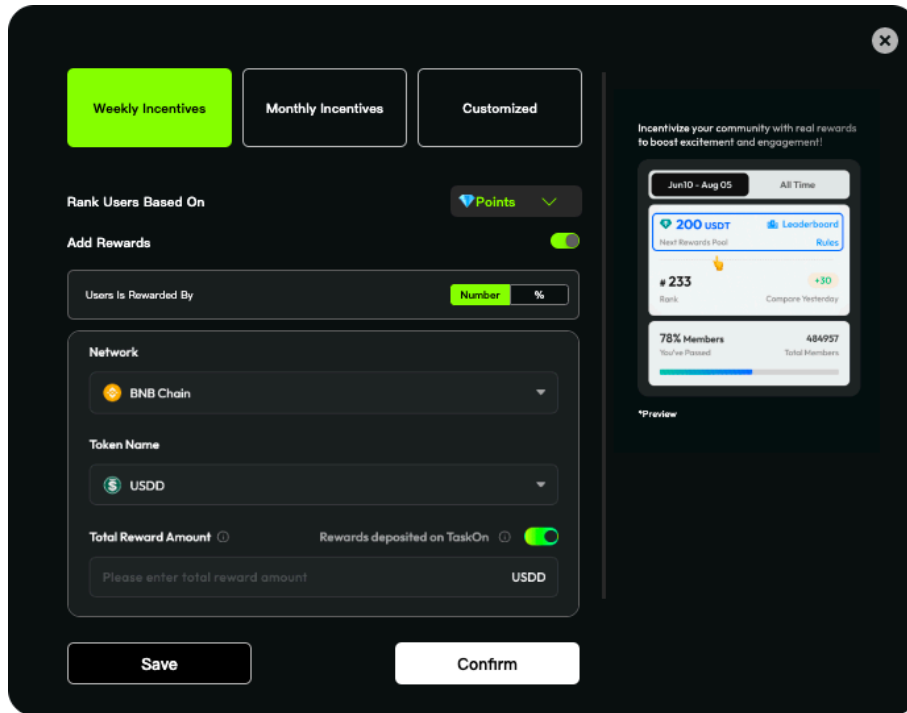
▼ 2.3 项目方Leaderboard优化

功能点

编号	功能点	描述
2.3.1	LB新增创建多个时间	
2.3.2	LB可以在C端隐藏	
2.3.3	LB和奖励解耦	

UI





交互逻辑

1. 用户点击任务卡片的Swap按钮
2. 同步从右边弹出通用组件
3. Swap组件内通用流程
4. 用户可以选择点击最下方的跳转链接
5. 用户操作完后点击左边任务的验证按钮
6. 通用验证流程
 - a. 验证成功
 - i. 任务变成完成状态
 - ii. 右侧的弹窗自动收起
 - b. 验证失败
 - i. 告知用户失败的原因（细化程度）
 1. 建议一次看到一个问题
 - a. 交易量不达标
 - b. 交易次数不够
 - c. 不swap直接验证，报错后关闭后出现弹窗
7. 用户随时可以继续点击Swap按钮

▼ 2.4 B端装修优化

1. 图片配置跳转链接
 - a. 链接和上传图片为一组信息同时出现

- b. 链接选填
 - c. 如果B端配置了链接，C端hover到图片上时需要有一些UI效果和非跳转链接的做区分
2. Announcement
- a. 配置链接的UI不明显
 - b. C端Hover就自动展开，鼠标移除自动收起
3. C端在打开未付费B端的社区首页的时候会有一个异常，页面会闪现一下Home tab UI

Community Intro

Information For Your User

The height of this header is dynamic, the max ratio we support is 1:1

MANTA FOUNDATION

\$50M

ECOFUND ALLOCATION

INVESTMENT: \$28M

GRANTS: \$10M

EVENT & HACKATHONS: \$5M

+

Upload Picture

JPG, PNG, SVG, WEBP, GIF. MAX 10MB.

THE SIZE : 1080PX*108PX

20%

10%

70%

Link (Optional)

Enter a valia link

Add +

SAVE

▼ 2.5 PancakeSwap增加V4

- Quest和社区任务的Swap任务需要增加V4路由的校验

▼ 2.6 Swap任务新增Raydium交易所

- Quest和社区任务的Swap任务需要增加Raydium交易
 - 链：Solana
 - 网址：<https://raydium.io/>
- 通用Swap组件需要支持
- 任务设置配置的代币如下

Token Symbol	Address
--------------	---------

SOL	
USDT	Es9vMFrzaCERmJfrF4H2FYD4KCoNkY11McCe8BenwNYB
USDC	EPjFWdd5AufqSSqeM2qN1xzybapC8G4wEGGkZwyTDt1v

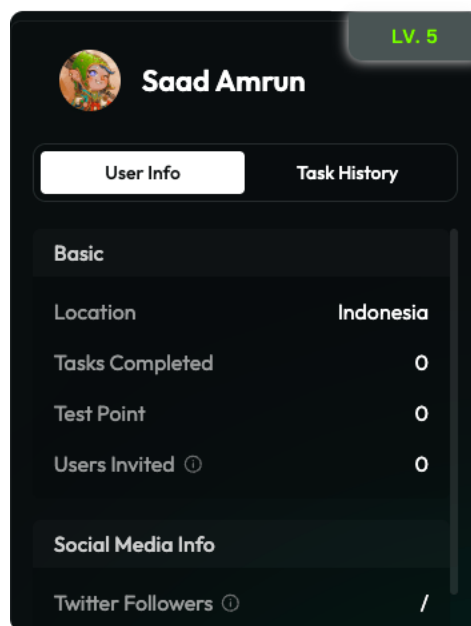
▼ 2.7 Memberlist下载新增用户等级

功能点

编号	功能点	描述
2.7.1	右边展示增加等级	
2.7.2	下载增加等级字段	

2.7.1 信息卡片右边展示增加等级

1. 用户在memberlist中的信息卡片右上角显示当前用户等级，（后续如果等级功能变成可选则没有等级时隐藏）
2. UI



2.7.2 下载增加等级字段

1. 在下载表格的User Name和Twitter之间加入字段 Member Level
2. UI

User ID	Member Name	X(Twitter)	Discord	T
25	parsename1	parsename	joey	p
164	7788lucas	7788lucas	vitalikbuterin2.bnb	L
261	Saad Amrun	zkRGbyte	zksob	zi
9336	walletactive.bnb	syahpuri17	kartelregal	ki

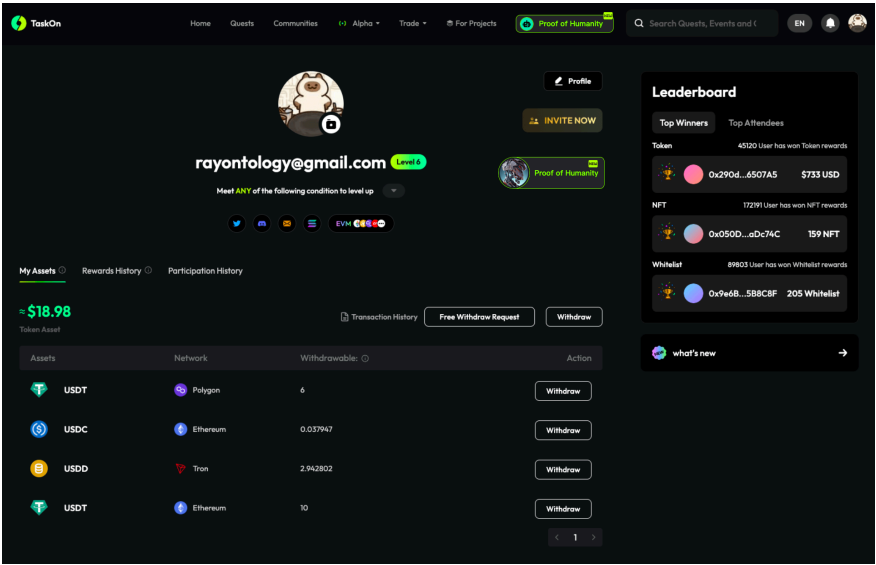
▼ 2.8 POH优化

功能点

编号	功能点	描述
2.8.1	新增C端入口	
2.8.2	C端页面优化	
2.8.3	B端设置UI强化	
2.8.4	POH服务商优化	
2.8.5	接入新验证	zkme

2.8.1 C端新增入口

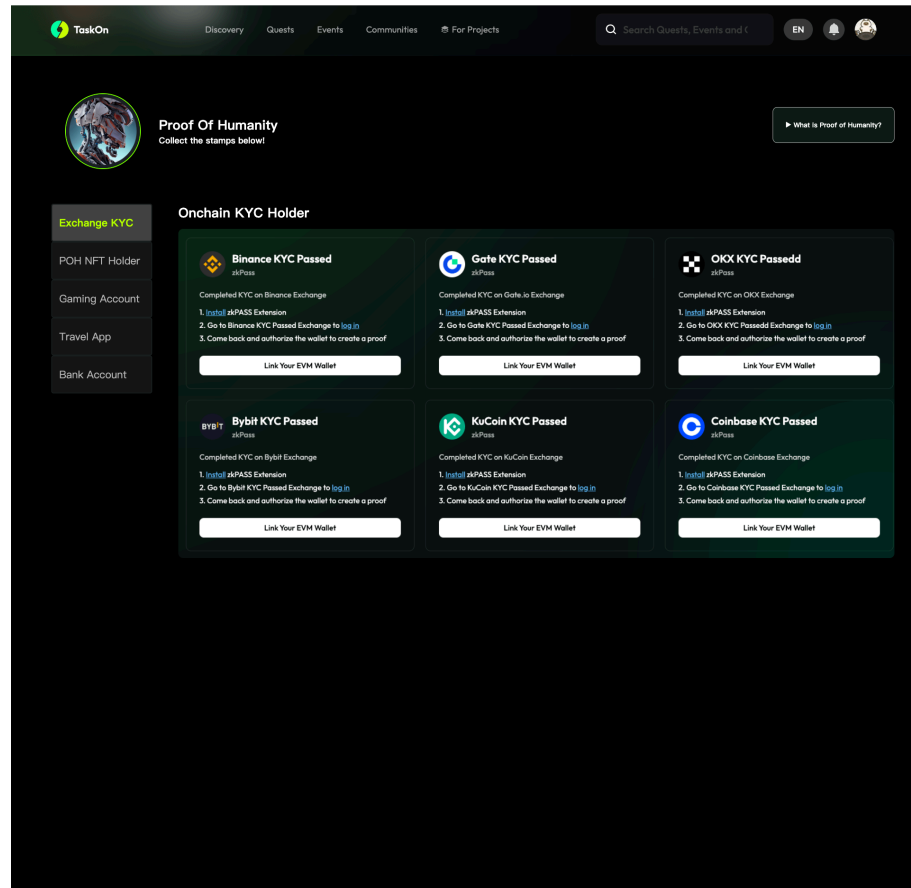
- 1. 个人中心增加跳转至C端POH页面的入口
- 2. UI



- 3. 用户点击后跳转至<https://taskon.xyz/poh>

2.8.2 C端POH页面

- 1. C端未登录该页面的时候有对应展示
 - a. 头像UI设计成 【?】
 - b. Proof Of Humanity
 - c. Collect the stamps below! 变成一个强化UI展示，文案变更成Login to see your stamps!
- 2. 页面增加分类
 - a. ExchangeKYC
 - b. POH NFT Holder
- 3. UI



2.8.3 B端设置UI强化

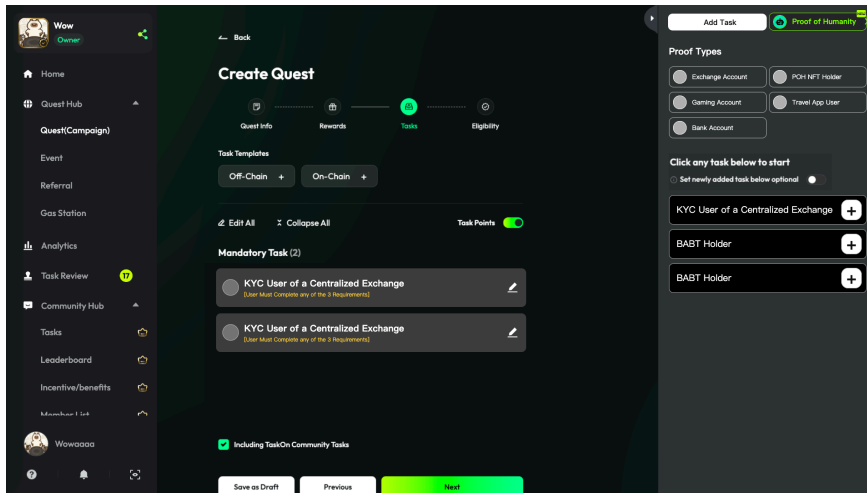
1. POH位置调整

- 放在最上层的New Tasks 右边，原有的Duplicate需要点击右边的箭头滚动后再展示
- POH下面新增字段Proof Types，概念上类似platform，目的是对Proof进行简单的分类
 - Exchange Account
 - POH NFT Holder
 - Gaming Account
 - Travel App User
 - Bank Account

2. 原Proof of humanity 任务变更

- 任务名变成 KYC User of a Centralized Exchange
- 用户点击添加后不再跳出“服务商选择页”，而是直接添加成功
 - 任务默认选择的配置是“Any”和“服务商全选”
- 用户对任务点击编辑按现在规则打开服务商选择页

3. UI



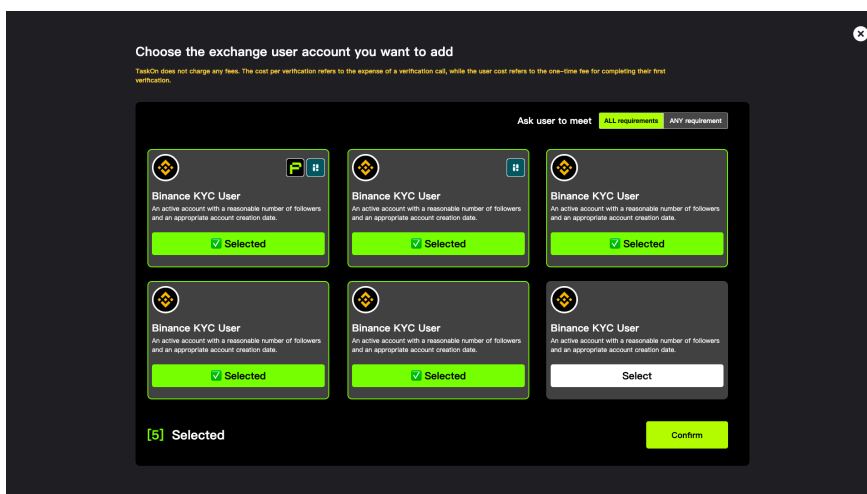
2.8.4 服务商选择页优化

1. 卡片信息

- Logo
- 服务商logo
 - Hover显示文案
- 验证信息（和现在一样，到时候我给文案）
- 描述信息（同上）
- 选择按钮
 - 选中状态
 - 未选中状态

2. Request list移除

3. UI

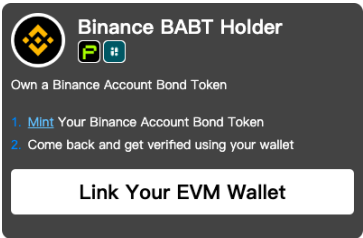


2.8.5 接入新验证

- 1. 涉及服务商
 - a. zkPass
 - b. zkMe（新服务商）
- 2. 现有任务验证识别新增
 - a. Binance KYC
 - i. 新增服务商
 - 1. zkMe
- 3. 新任务
- 4. 列表

服务商	任务类别	任务名[B端]	任务名[C端]	任务描述[B端]	任务描述[C端]	跳转链接[C端]
无	POH NFT Holder	BABT（Binance Account Bond Token） Holder	BABT（Binance Account Bond Token） Holder	User need to own BABT NFT	How to get BABT	https://www.binance.cc

- 5. UI
 - a. BABT

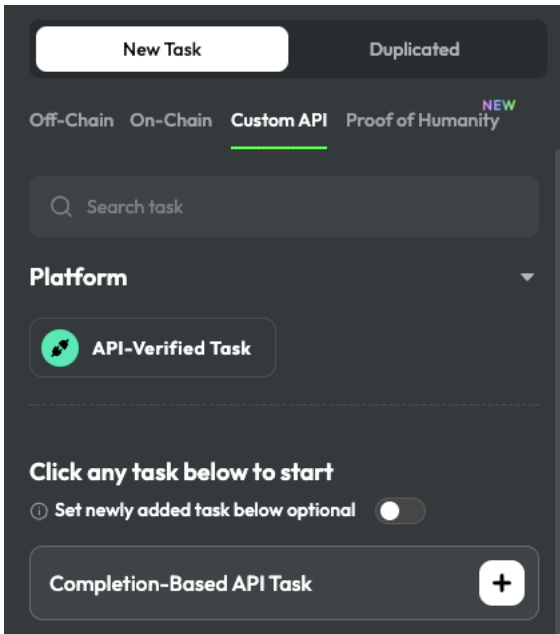


▼ 2.9 B端Quest/Task配置页展示优化

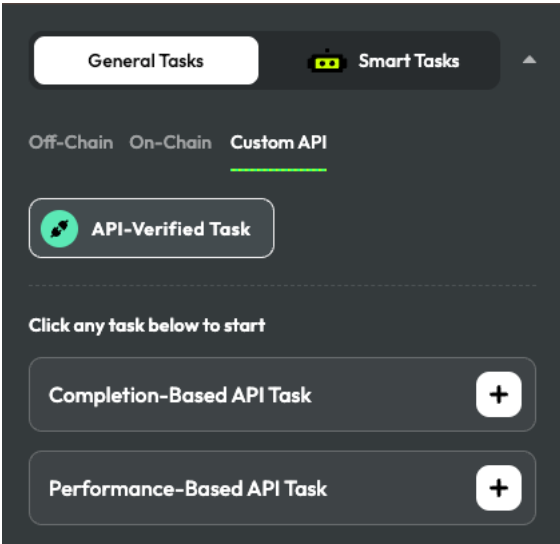
在以下位置如果任务的Platform字段只有一个则隐藏Platform模块（只有1个的时候选择和展示没有意义）

功能点	描述
Quest配置	当前Custom API和POH
Task配置	当前Custom API

- UI
 - 1. Quest



2. Task



▼ 2.10 Discord集成优化

Discord集成入口

分类	类别	集成
奖励发Role	Quest	✓
	Rewards Shop	✓
	Event	✓
Quest任务	Join Discord	✗
	Invite frens to Discord	✓
Task任务	Join Discord	✗
	Invite frens to Discord	✓
	Chat on Discord	✓

Integration	Automatic Notification on Discord	✓
	Predefined Commands on Discord	✓

功能点

功能点	描述
DC授权流程优化	
授权DC绑定项目	

DC授权流程优化

1. 场景

- a. 奖励发Role（Quest/Rewards Shop/Event一样）
- b. 任务：Invite Friends to Discord（Quest任务和社区任务一样）
- c. 任务：Chat on Discord（社区任务）
- d. Integration：（Automatic Notification on Discord和Predefined Commands on Discord一样）

2. 流程

- a.