

Основные показатели продаж

supplierArticle

▼

Bce

▼

subject

▼

Bce

▼

07.07.2022

📅

10.09.2022

📅



13,89 млн

Выручка WB

62 тыс.

Заказов, шт.

1,37 млн

Комиссия WB

9,69%

Комиссия WB (%...)

612,46 тыс.

Валовая прибыль

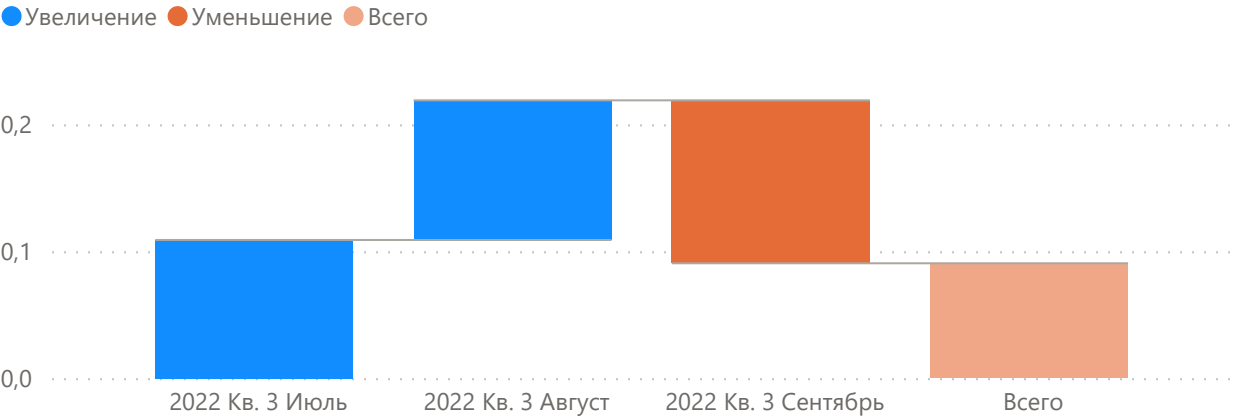
3,37 млн

Логистика

4,41%

Рентабельность

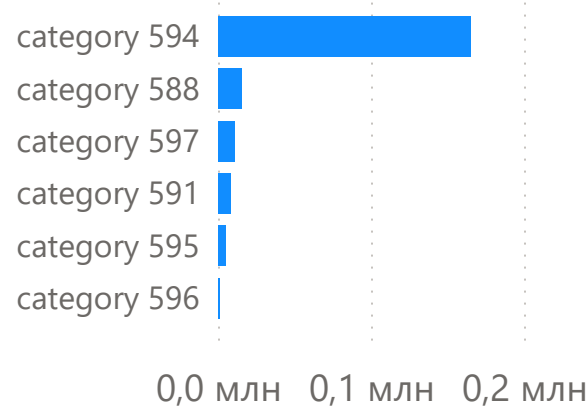
ROI



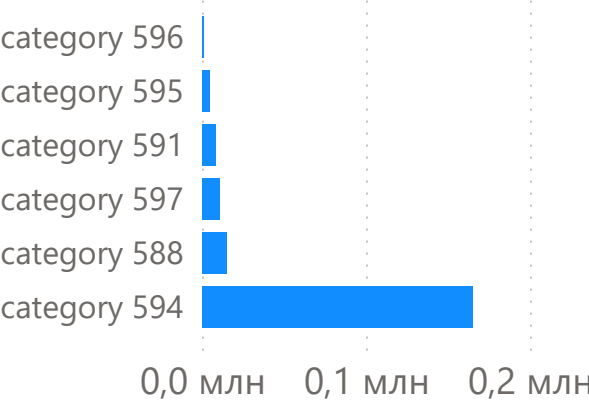
Выручка WB



Лидеры роста



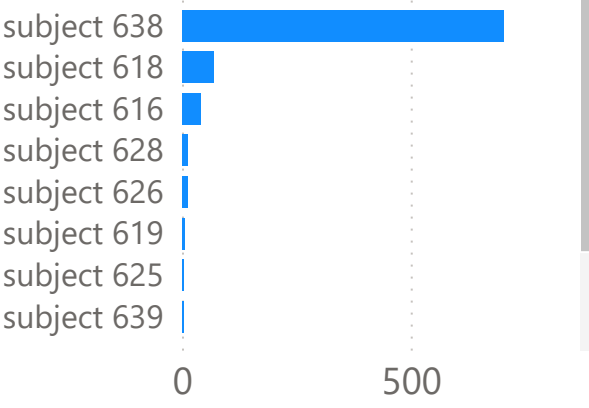
Лидеры падения



Продажи по областям



Лидеры возвратов



Расчет мер

выручка WB =

```
var retail_amount_prod= CALCULATE(SUM('Продажи_отчет'[retail_amount]),  
FILTER('Продажи_отчет', 'Продажи_отчет'[doc_type_name]="Продажа"))  
var retail_amount_vozv= CALCULATE(SUM('Продажи_отчет'[retail_amount]),  
FILTER('Продажи_отчет', 'Продажи_отчет'[doc_type_name]="Возврат"))  
return retail_amount_prod-retail_amount_vozv
```

количество заказов = CALCULATE(SUM('Продажи_отчет'[quantity]), FILTER('Продажи_отчет',
'Продажи_отчет'[doc_type_name]="Продажа"))

комиссия WB = SUM('Продажи_отчет'[ppvz_sales_commission])

затраты на логистику = SUM('Продажи_отчет'[delivery_rub])

валовая прибыль = [Выручка WB]-CALCULATE(SUMX('Продажи_отчет',
'Продажи_отчет'[ppvz_reward]+'Продажи_отчет'[ppvz_vw]+'Продажи_отчет'[ppvz_vw_nds]+'Продажи_отчет'[delivery_rub]+DIVIDE('Продажи_отчет'[retail_amount],
'Продажи_отчет'[quantity])*0.02+RELATED('СПР_Себестоимость'[Себестоимость])*'Продажи_отчет'[quantity]), FILTER('Продажи_отчет',
'Продажи_отчет'[doc_type_name]="Продажа"))+CALCULATE(SUMX('Продажи_отчет',
'Продажи_отчет'[ppvz_reward]+'Продажи_отчет'[ppvz_vw]+'Продажи_отчет'[ppvz_vw_nds]+'Продажи_отчет'[delivery_rub]+DIVIDE('Продажи_отчет'[retail_amount],
'Продажи_отчет'[quantity])*0.02+RELATED('СПР_Себестоимость'[Себестоимость])*'Продажи_отчет'[quantity]), FILTER('Продажи_отчет', 'Продажи_отчет'[doc_type_name]="Возврат"))

рентабельность = DIVIDE([Валовая прибыль], [Выручка WB])

ROI = DIVIDE([Валовая прибыль], CALCULATE(SUMX('Продажи_отчет',
'Продажи_отчет'[quantity]*RELATED('СПР_Себестоимость'[Себестоимость])),
FILTER('Продажи_отчет', 'Продажи_отчет'[doc_type_name]="Продажа"))-
CALCULATE(SUMX('Продажи_отчет',
'Продажи_отчет'[quantity]*RELATED('СПР_Себестоимость'[Себестоимость])),
FILTER('Продажи_отчет', 'Продажи_отчет'[doc_type_name]="Возврат"))

лидеры роста = [Выручка WB]-CALCULATE('Меры'[Выручка WB], DATESINPERIOD('Календарь'[Date],
MAX('Календарь'[Date]), -DATEDIFF(MIN('Календарь'[Date]), MAX('Календарь'[Date]),DAY), DAY))
(Разница в выручке за текущий период и аналогичный предыдущий период, сортировка по убыванию)

лидеры падения = [Выручка WB]-CALCULATE('Меры'[Выручка WB],
DATESINPERIOD('Календарь'[Date], MAX('Календарь'[Date]), -DATEDIFF(MIN('Календарь'[Date]),
MAX('Календарь'[Date]),DAY), DAY)) (Разница в выручке за текущий период и аналогичный
предыдущий период, сортировка по возрастанию)

лидеры возвратов = CALCULATE(SUM('Продажи_отчет'[quantity]), FILTER('Продажи_отчет',
'Продажи_отчет'[doc_type_name]="Возврат"))

продажи по областям CALCULATE(SUM('Продажи'[forPay]), FILTER('Продажи',
'Продажи'[isRealization]=1))

СПР_Себестоимость
Σ Себестоимость
Штрих-код
Свернуть ^

СПР_номенклатура
Размер
Σ Рекомендуемая цена
Свернуть ^

Календарь
Date
month
month_year
Σ quarter
Σ year
Свернуть ^

Меры
Σ Column
Валовая прибыль
Выручка WB
Заказов, шт.
количество по продажам
Свернуть ^

Продажи
Столбец
Столбец 2
barcode
brand
category
Свернуть ^

Продажи_отчет
barcode
dag_date
date_from
date_to
order_dt
rr_dt
sale_dt
Развернуть v

