



Selecione o Ano:

2021

2022

0,45

Lucro:




2M

Ciclistas:



## Quando Estamos Ganhando Dinheiro?



A tabela exibe os dados de vendas por hora ao longo de uma semana, com maiores ganhos no meio do dia e início da noite, particularmente entre 10h e 15h, sugerindo que esses são os horários mais lucrativos. Dias como quarta-feira e sexta-feira apresentam vendas notavelmente mais altas, indicando lucratividade variável ao longo da semana.

Hora	0	1	2	3	4
8	\$261,2	\$1.293,4	\$1.458,9	\$1.567,5	\$1.676,6
9	\$474,2	\$672,4	\$737,6	\$755,4	\$773,2
10	\$776,8	\$414,4	\$395,3	\$424,5	\$453,7
11	\$943,0	\$489,6	\$463,0	\$488,4	\$513,6
12	\$1.117,3	\$624,2	\$578,6	\$624,7	\$670,8
13	\$1.106,1	\$619,9	\$573,2	\$600,5	\$627,7
14	\$1.079,9	\$583,1	\$516,1	\$548,3	\$580,5
15	\$1.051,4	\$620,0	\$576,1	\$597,5	\$618,9
16	\$1.055,1	\$862,6	\$898,2	\$877,2	\$856,2

## Métricas Durante o Ano:

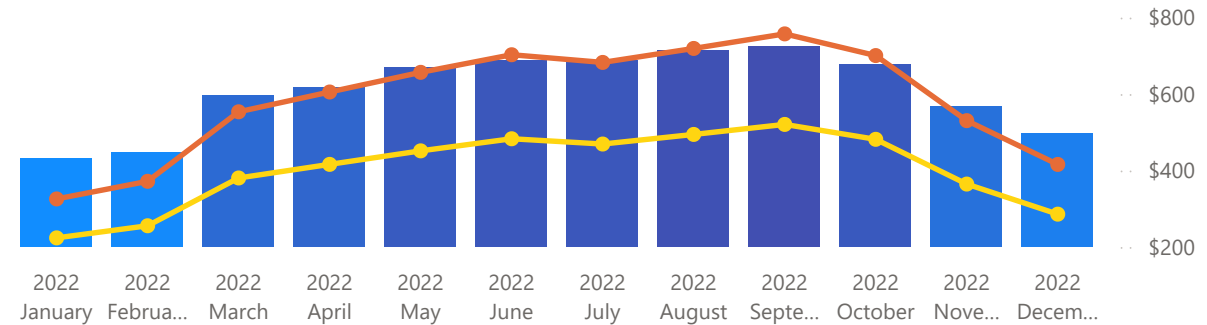
Ciclistas Lucro Receita

\$7,0M

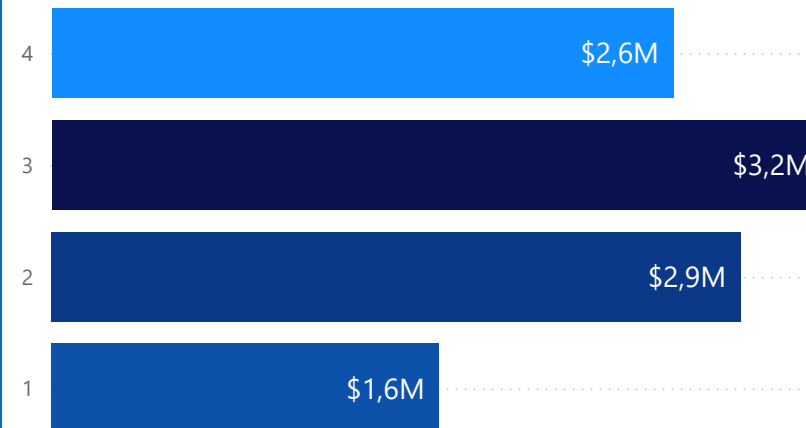
Lucro

\$10,2M

Receita



## Receita por Trimestre:



## Demografia dos Ciclistas:

