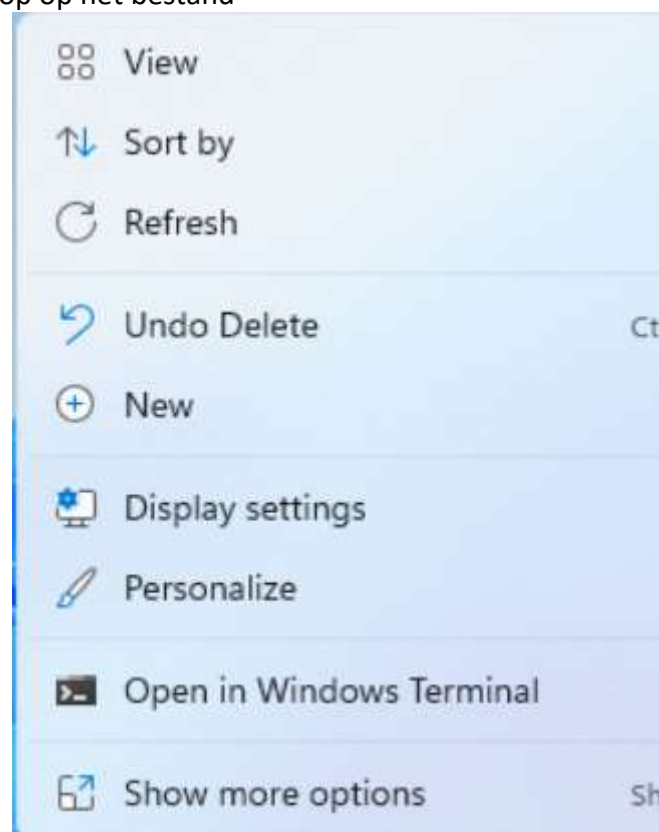


STAP 1: Download het rar bestand via de download link (tip: hij download sneller via de turbo downloader)

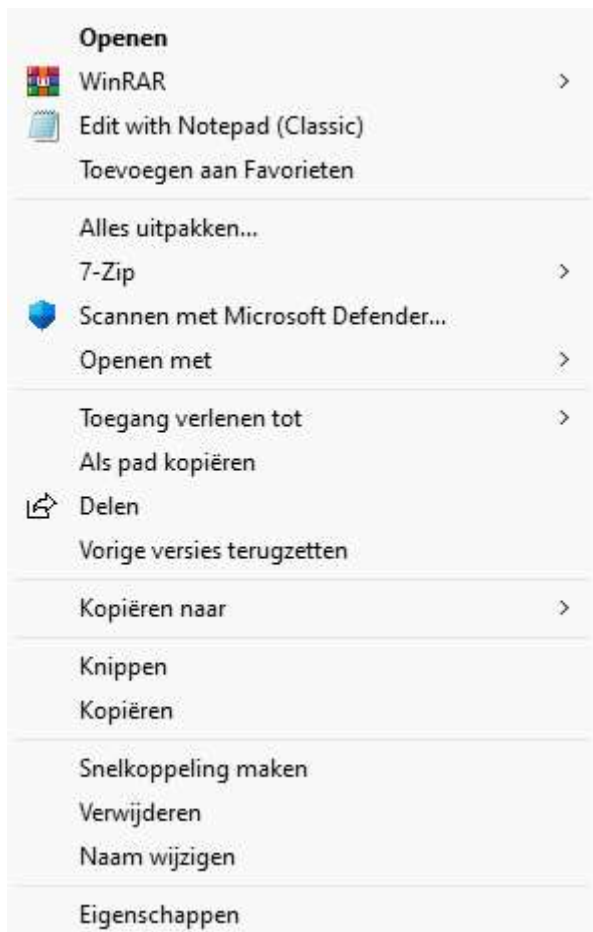
STAP 2: Vind het gedownloade bestand in je downloads

Naam	Gewijzigd op	Type	Grootte
▼ Vandaag			
 GTA San Andreas.rar	12-8-2024 11:27	WinRAR-archief	1 kB

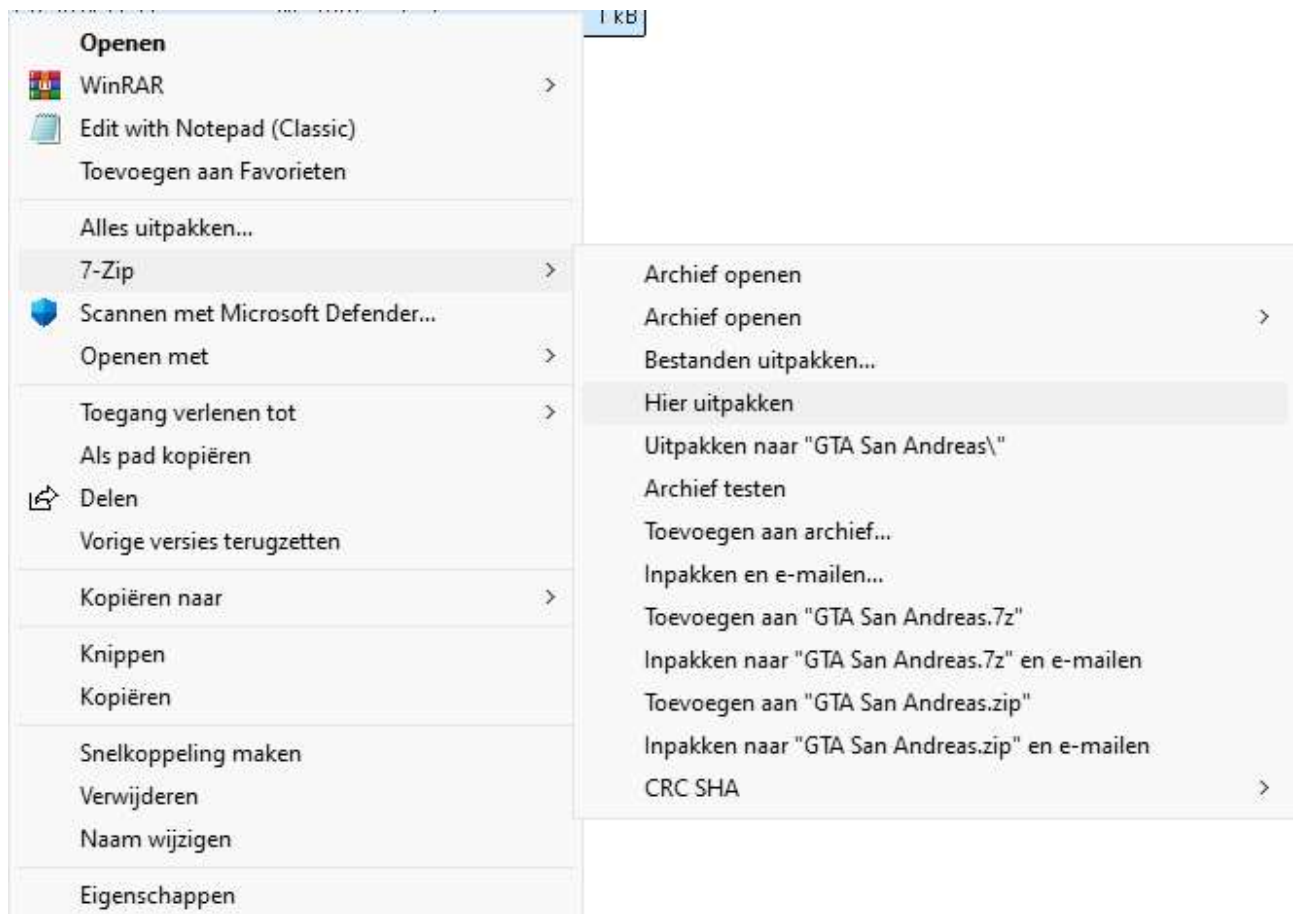
STAP 3: Rechter muisknop op het bestand



STAP 4: klik op: “Meer opties weergeven”



STAP 5: klik op 7-zip (als de 7zip optie er niet staat moet je terug naar discord om 7zip te downloaden)

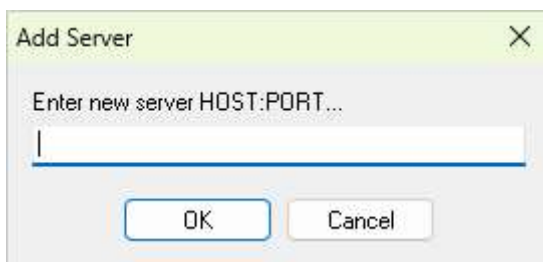


STAP 6: druk op hier uitpakken

Naam	Gewijzigd op	Type	Grootte
Vandaag			
GTA San Andreas.rar	12-8-2024 11:27	WinRAR-archief	1 KB
GTA San Andreas	12-8-2024 11:38	Bestandsmap	

LET OP VANAF STAP 7 HOEF JE PAS TE DOEN ALS HET ZOVER IS DAT WE GAAN SPELEN

STAP 7: Nu open je de nieuwe GTA San Andreas map die zojuist is aangemaakt



STAP 10: vul hier: (sf-se.net:7777) in zonder de haakjes
sf-se.net:7777

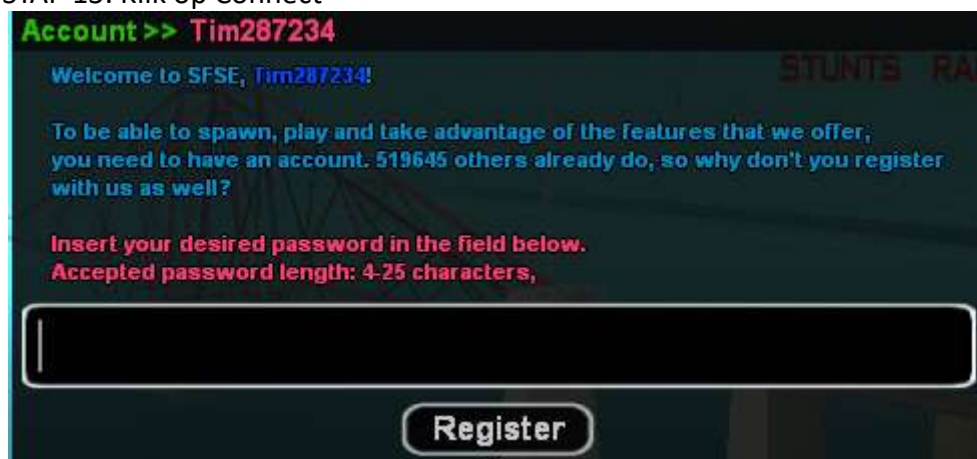
STAP 11: Druk op OK



STAP 12: Dubbelklik op SFSE



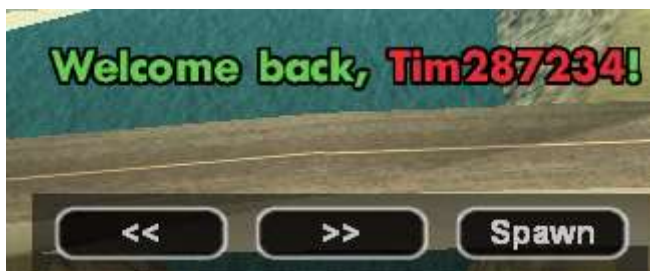
STAP 13: Klik op Connect




STAP 14: maak een goed wachtwoord die je niet zomaar vergeet tussen de 4 en de 25 tekens



STAP 15: bij deze popup klik je op Close



STAP 16: Druk op Spawn



STAP 17: druk op de letter T op je keyboard en typ: /goto Tdgrovers
daarna druk op enter

KLAAR IS KEES