

คู่มือการใช้งาน

ระบบสารสนเทศเพื่อการบริหาร สถาบันวิจัยและพัฒนา ค้นห่านักวิจัยและโครงการวิจัย

MISIRD-Search

มหาวิทยาลัยเทคโนโลยีราชมงคลอีสาน

เวอร์ชันเอกสาร	0.1
สถานะเอกสาร	ไม่สมบูรณ์
วันที่สร้างเอกสาร	21 ก.ย 63
วันที่ปรับปรุงล่าสุด	21 ก.ย 63
ชื่อเอกสาร	MISIRD-Search
วันที่สร้างตัวชี้งาน	-
วันที่ผลงานเสร็จ	-

ปรับปรุงเอกสาร

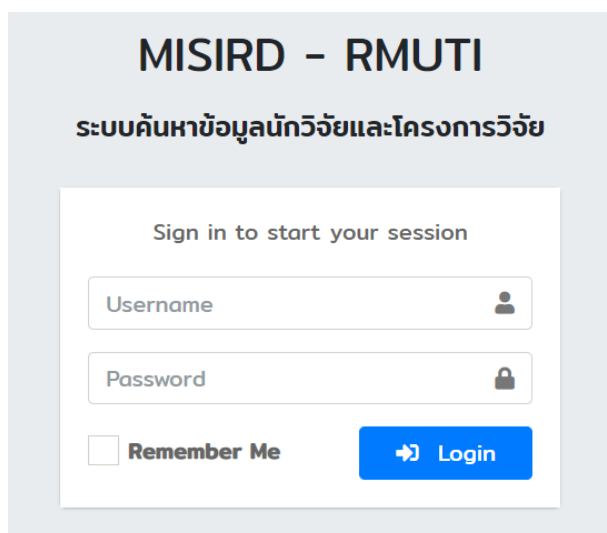
เวอร์ชัน	รายการ	ปรับปรุงโดย	วันที่
0.1	เอกสารฉบับร่าง	จิรายุ	21 ก.ย 63

สารบัญ

เรื่อง	หน้า
การเข้าใช้งานระบบ	1
เมนูที่ user มีสิทธิ์เข้าถึง	
การเข้าใช้งานระบบ	1
ดูข้อมูลนักวิจัย	1
ดูข้อมูลโครงการวิจัย (pre)	3
ดูข้อมูลโครงการวิจัย (ongoing)	4
ดูข้อมูลคลัสเตอร์	6

การเข้าใช้งานระบบ

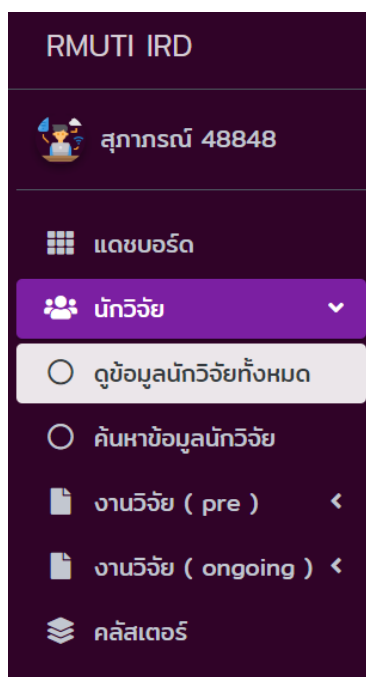
สามารถใช้ username และ password ที่เข้าใช้งานระบบ <https://nriis.nrct.go.th/> (ระบบ NRMS)



รูปที่ 1

ดูข้อมูลนักวิจัย

หลังจากที่เข้าสู่ระบบมาให้คลิกที่ เมนูนักวิจัย > ดูข้อมูลนักวิจัยทั้งหมด



รูปที่ 2

เมื่อมาถึงหน้าค้นหาข้อมูลนักวิจัย จะสามารถกรอกข้อมูล เพื่อคัดกรองข้อมูลที่ต้องการค้นหาได้ และเมื่อคลิกที่ไอคอนดวงตา รูปที่ 3 จะสามารถดูรายละเอียดของนักวิจัยที่คลิกได้





ค้นหาข้อมูลนักวิจัย หน้าหลัก / ข้อมูลนักวิจัยทั้งหมด

รหัสนักวิจัย

ชื่อจริง (ภาษาไทย)

ชื่อนามสกุล (ภาษาไทย)

ค้นหา

ลำดับ	รหัสนักวิจัย	ชื่อจริง - นามสกุล (ภาษาไทย)	ชื่อจริง - นามสกุล (Eng)	คณะ	ดูข้อมูล
1	9742	นางราตรี พระนคร	Ratree Pranakhon	คณะทรัพยากรธรรมชาติ	
2	9743	ผศ.ดร.อินทิรา วังสระป้อย	Anothai Wingsanoi	คณะทรัพยากรธรรมชาติ	
3	9869	นายสายธาร เกบฮัสสร		-	
4	11590	นายวรมะ ภูสามารถ		-	

รูปที่ 3

จะแสดงรายละเอียดของนักวิจัยที่คลิกเข้ามาดูรายละเอียด ตามรูปที่ 4

ข้อมูลนักวิจัย - 9742 หน้าหลัก / ดูนักวิจัยทั้งหมด / 9742

ข้อมูลส่วนตัว

ความเชี่ยวชาญ

รางวัล

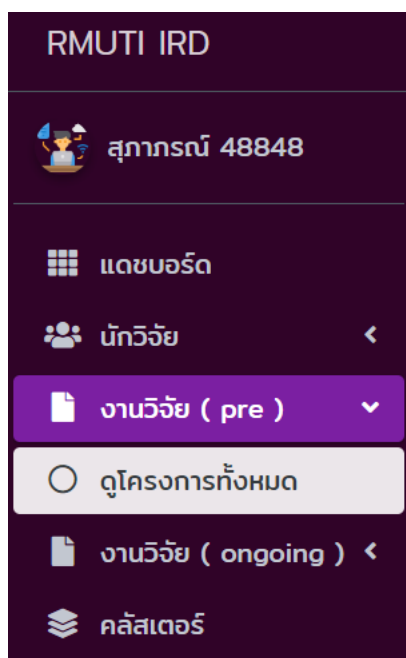
ผลงานตีพิมพ์

โครงการ

รูปที่ 4

ดูข้อมูลโครงการวิจัย (Pre)

หลังจากที่เข้าสู่ระบบมาให้คลิกที่ งานวิจัย > ดูโครงการทั้งหมด



รูปที่ 5

เมื่อมาถึงหน้าค้นหาข้อมูลโครงการวิจัย (pre) จะสามารถกรอกข้อมูล เพื่อคัดกรองข้อมูลที่ต้องการค้นหาได้ และเมื่อคลิกที่ไอคอนดวงตา รูปที่ 6 จะสามารถดูรายละเอียดของโครงการวิจัยที่คลิกได้

ดูข้อเสนอโครงการวิจัยทั้งหมด

หน้าหลัก / ดูข้อเสนอโครงการวิจัยทั้งหมด

รหัสโครงการ

ปีงบประมาณ

ชื่อโครงการภาษาไทย

ชื่อหน่วยงาน

กรอก รหัสโครงการ

กรอก ปีงบประมาณ

กรอก ชื่อโครงการภาษาไทย

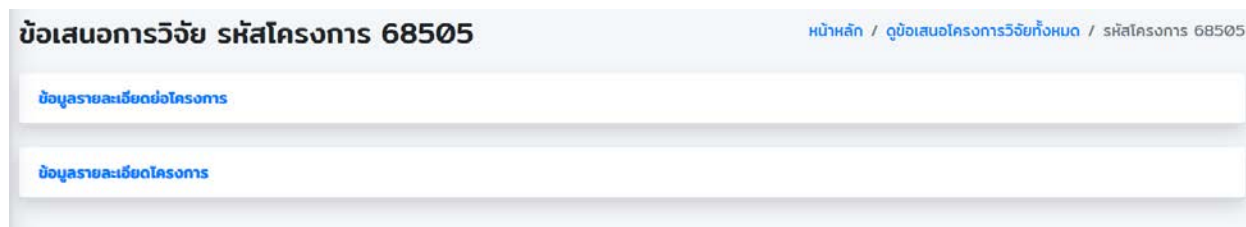
กรอก ชื่อหน่วยงาน

ค้นหา

ลำดับ	รหัสโครงการ	ปีงบประมาณ	ชื่อโครงการภาษาไทย	หน่วยงาน	ดูข้อมูล
1	68505	2549	แผนงานวิจัยและพัฒนาพืชสกุลเม้า	มหาวิทยาลัยเทคโนโลยีราชมงคลธัญบุรี	
2	68506	2549	การคัดเลือกและพัฒนาสายพันธุ์เม้า (Antidesma sp.)	มหาวิทยาลัยเทคโนโลยีราชมงคลธัญบุรี	
3	68507	2549	อิทธิพลของการใช้น้ำสกัดชีวภาพต่อการเจริญเติบโต ของเม้าหลวง	มหาวิทยาลัยเทคโนโลยีราชมงคลธัญบุรี	
4	68508	2549	การวิจัยและพัฒนาเครื่องต้มจากเม้า	มหาวิทยาลัยเทคโนโลยีราชมงคลธัญบุรี	

รูปที่ 6

จะแสดงรายละเอียดของโครงการวิจัย (pre) ที่คลิกเข้ามาดูรายละเอียด ตามรูปที่ 7

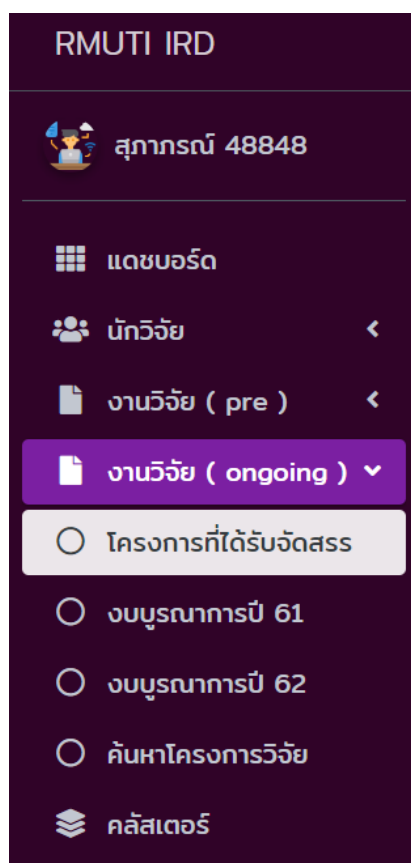


The screenshot shows a web interface with a header bar. On the left, it says 'ข้อเสนอการวิจัย รหัสโครงการ 68505'. On the right, it says 'หน้าหลัก / ดูข้อเสนอโครงการวิจัยทั้งหมด / รหัสโครงการ 68505'. Below the header, there are two input fields. The first field is labeled 'ข้อมูลรายละเอียดโครงการ' and the second field is labeled 'ข้อมูลรายละเอียดโครงการ'.

รูปที่ 7

ดูข้อมูลโครงการวิจัย (ongoing)

โดยจะแบ่งออกเป็น โครงการที่ได้รับการจัดสรร / งบประมาณการปี 61 / งบประมาณการปี 62 ดังรูปที่ 8



The screenshot shows the RMUTI IRD mobile app interface. At the top, it says 'RMUTI IRD'. Below that, there is a user profile section with a blue icon and the text 'สุภากรณ์ 48848'. Underneath, there is a list of menu items: 'แดชบอร์ด', 'นักวิจัย', 'งานวิจัย (pre)', 'งานวิจัย (ongoing)', 'โครงการที่ได้รับการจัดสรร', 'งบประมาณการปี 61', 'งบประมาณการปี 62', 'ค้นหาโครงการวิจัย', and 'คลังเตอร์'. The 'งานวิจัย (ongoing)' item is highlighted with a blue background and a dropdown arrow.

รูปที่ 8

เมื่อมาถึงหน้าค้นหาข้อมูลโครงการวิจัย (ongoing) จะสามารถกรอกข้อมูล เพื่อคัดกรองข้อมูลที่ต้องการค้นหาได้ และเมื่อคลิกที่ไอคอนดวงตา รูปที่ 9 จะสามารถดูรายละเอียดของโครงการวิจัยที่คลิกได้

โครงการวิจัยที่ได้รับการจัดสรร หน้าหลัก / โครงการวิจัยที่ได้รับการจัดสรร




รหัสโครงการ

ปีงบประมาณ

ชื่อโครงการภาษาไทย

ชื่อสาขาวิชาการ

ค้นหา

ลำดับ	รหัสโครงการ	ปีงบประมาณ	ชื่อโครงการ	สาขาวิชาการ	ดูข้อมูล
1	3175	2551	การพัฒนาระบบการเลี้ยงสุกรแบบปล่อยแปลง	สาขาเกษตรศาสตร์และชีววิทยา	
2	3184	2551	การใช้เทคนิค RAPD ในการหาความสัมพันธ์ของกล้วยไม้ท้องถิ่น	สาขาเกษตรศาสตร์และชีววิทยา	
3	3196	2551	เครื่องสร้างสำเนาใช้ทำลายผ้าไหมควบคุมการทำงานแบบอัตโนมัติ	สาขาวิศวกรรมศาสตร์และอุตสาหกรรมวิจัย	

รูปที่ 9

จะแสดงรายละเอียดของโครงการวิจัย (ongoing) ที่คลิกเข้ามาดูรายละเอียด ตามรูปที่ 10

โครงการที่ได้รับการจัดสรร รหัสโครงการ 3175 หน้าหลัก / โครงการวิจัยที่ได้รับการจัดสรร / 3175

ข้อมูลรายละเอียดโครงการ

ข้อมูลรายละเอียดโครงการ

พื้นที่ทำการวิจัย

รูปที่ 10

ดูข้อมูลคลัสเตอร์

คือดูข้อมูลโครงการวิจัย ที่ถูกแบ่งกลุ่ม เช่น Logistic & Tourism , Agriculture Technology , Food & Health , อุตสาหกรรมยานยนต์สมัยใหม่ , อุตสาหกรรมอิเล็กทรอนิกส์อัจฉริยะ , อุตสาหกรรมการท่องเที่ยวกลุ่มรายได้ดีและการท่องเที่ยวเชิงสุขภาพ , การเกษตรและเทคโนโลยีชีวภาพ , อุตสาหกรรมการแปรรูปอาหาร เป็นต้น ดังรูปที่ 11

The screenshot displays the RMUTI IRD interface. On the left is a dark purple sidebar with the logo and user information (สุภากรณ์ 48848). The main content area has a light blue header with 'Home' and 'Logout' links. Below the header, there are two sections for viewing cluster data, both of which are currently empty.

คลัสเตอร์ (Pre)

Show 10 entries Search:

ลำดับ	รหัสโครงการ	ชื่อโครงการ	คลัสเตอร์	ดูข้อมูล
No data available in table				

Showing 0 to 0 of 0 entries Previous Next

คลัสเตอร์ (โครงการที่ได้รับการจัดสรร)

Show 10 entries Search:

ลำดับ	รหัสโครงการ	ชื่อโครงการ	คลัสเตอร์	ดูข้อมูล
No data available in table				

Showing 0 to 0 of 0 entries Previous Next

รูปที่ 11