

USER GUIDE

Komponen Evaluasi

For Admin PT

#revolutionizeEducation



Untuk memudahkan perguruan tinggi dalam pendataan proses penilaian IKU 7 Perguruan Tinggi, maka Persentase mata kuliah saat ini di Neofeeder menggunakan **Komponen Evaluasi**.

Apa Itu Komponen Evaluasi?

Komponen evaluasi adalah bagian atau aspek dari proses penilaian yang digunakan untuk menilai kinerja atau pencapaian mahasiswa dalam suatu mata kuliah. Komponen evaluasi mencakup Aktivitas Partisipatif, Hasil Proyek, Quiz, Tugas, UTS, dan UAS yang memberikan kontribusi terhadap nilai akhir seorang mahasiswa.

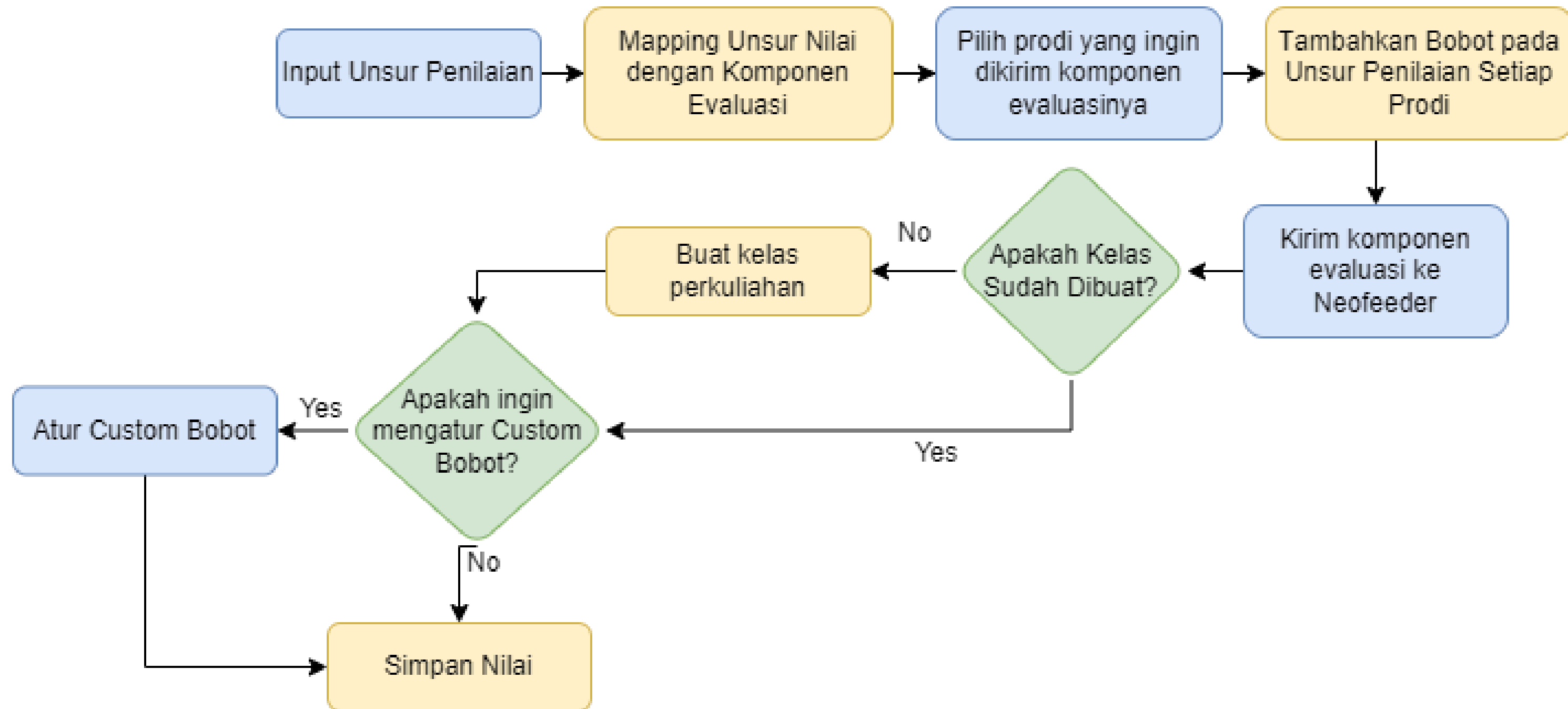


Lalu, bagaimana langkah-langkah mengisi komponen evaluasi dan nilai di Gofeeder?

Simak panduan berikut



Alur Proses Pelaporan Komponen Evaluasi



Unsur dan Bobot Penilaian

Admin perlu mengisi unsur dan bobot penilaian terlebih dahulu pada Gofeeder sesuai dengan unsur penilaian di Perguruan Tinggi.

- 1 Masuk ke menu **Data --> Referensi --> Unsur Penilaian**
- 2 Klik “Tambah” untuk menambahkan daftar unsur penilaian.

DAFTAR UNSUR PENILAIAN

Digunakan untuk menampilkan dan mengelola unsur & bobot penilaian

Tambah

Bobot Penilaian

Perhatian! Terdapat unsur nilai yang belum dilakukan mapping ke komponen evaluasi, silakan lakukan mapping terlebih dahulu

No.	ID Unsur	Nama Unsur Penilaian	Komponen Evaluasi	Aksi
1	098	Absensi	Aktivitas Partisipatif	<div></div>
2	02	Aktif Forum	Aktivitas Partisipatif	<div></div>
3	Test	Ini unsur nilai	Kognitif/Pengetahuan - Tugas	<div></div>
4	1	Keaktifan Mahasiswa Kuliah	Aktivitas Partisipatif	<div></div>
5	97	Proyek Lapangan	Hasil Proyek	<div></div>
6	121	Quiz Edlink	Kognitif/Pengetahuan - Quiz	<div></div>



3 Isikan ID Unsur, Nama Unsur, dan Komponen Evaluasi. Kolom Komponen Evaluasi disini merujuk pada komponen evaluasi yang ada di Neofeeder. Klik Simpan.

TAMBAH UNSUR & BOBOT PENILAIAN

Digunakan untuk menampilkan dan mengelola unsur & bobot penilaian

DaftarSimpanBatal

Isian dengan tanda * harus diisi.

Nama LembagaUniversitas SEVIMAA

ID Unsur *099

Nama Unsur *Tugas

Komponen Evaluasi *

-- Pilih Komponen Evaluasi --

-- Pilih Komponen Evaluasi --

Aktivitas Partisipatif

Hasil Proyek

Kognitif/Pengetahuan - Tugas

Kognitif/Pengetahuan - Quiz

Kognitif/Pengetahuan - Ujian Tengah Semester

Kognitif/Pengetahuan - Ujian Akhir Semester

4 Klik “Bobot Penilaian” untuk menambahkan bobot nilai dari unsur yang telah dibuat.

DAFTAR UNSUR PENILAIAN

Digunakan untuk menampilkan dan mengelola unsur & bobot penilaian

+ TambahBobot Penilaian

Perhatian! Terdapat unsur nilai yang belum dilakukan mapping ke komponen evaluasi, silakan lakukan mapping terlebih dahulu

No.	ID Unsur	Nama Unsur Penilaian	Komponen Evaluasi	Aksi
1	098	Absensi	Aktivitas Partisipatif	<div><div></div><div></div></div>
2	02	Aktif Forum	Aktivitas Partisipatif	<div><div></div><div></div></div>
3	Test	Ini unsur nilai	Kognitif/Pengetahuan - Tugas	<div><div></div><div></div></div>



5 Pilih Program Studi yang akan diatur bobot penilaiannya. Atur bobotnya hingga jumlahnya 100%.

DAFTAR UNSUR & BOBOT PENILAIAN

Digunakan untuk menampilkan dan mengelola unsur & bobot penilaian

Informasi

- Fitur Kirim Komponen Evaluasi digunakan untuk mengirim data komponen evaluasi yang telah dipetakan ke Neo Feeder untuk semua mata kuliah dan kelas
- Data komponen evaluasi akan dikirim sesuai dengan pengaturan semester aktif pada setting global
- Pada Neo Feeder hanya dapat menambahkan bobot komponen evaluasi berupa bilangan bulat
- Kirim komponen evaluasi hanya bisa dilakukan ketika seluruh unsur penilaian sudah dilakukan mapping dan juga bobot sudah 100%

Program Studi

+ Tambah

Kirim Komponen Evaluasi

No.	Nama Unsur Penilaian	Komponen Evaluasi (Neo Feeder)	Bobot Penilaian	Aksi	Terakhir Diperbarui	Terakhir Dikirim
1	Aktif Forum	Aktivitas Partisipatif	29%	<div></div>	06 Agustus 2024 11:46	Mata Kuliah: 06 Agustus 2024 15:44 Kelas: 06 Agustus 2024 15:44
2	Proyek Lapangan	Hasil Proyek	1%	<div></div>	01 Agustus 2024 10:59	
3	Tugas 1	Kognitif/Pengetahuan - Tugas	9%	<div></div>	06 Agustus 2024 15:43	
4	Tugas 2	Kognitif/Pengetahuan - Tugas	3%	<div></div>	06 Agustus 2024 15:43	
5	Tugas mandiri	Kognitif/Pengetahuan - Tugas	2%	<div></div>	01 Agustus 2024 10:59	
6	UAS	Kognitif/Pengetahuan - Ujian Akhir Semester	30%	<div></div>	06 Agustus 2024 15:42	
7	UTS	Kognitif/Pengetahuan - Ujian Tengah Semester	26%	<div></div>	06 Agustus 2024 15:43	
Total			100%			

6 Klik tombol “Kirim Komponen Evaluasi” untuk mengirimkan unsur dan bobot nilai ke Neofeeder.



Jika ingin mengirimkan komponen evaluasi ke kelas, maka pilih “Kelas”, dan jika ingin mengirimkan komponen evaluasi ke mata kuliah, maka pilih “Mata Kuliah”.


DAFTAR UNSUR & BOBOT PENILAIAN

Digunakan untuk menampilkan dan mengelola unsur & bobot penilaian

Informasi

- Fitur Kirim Komponen Evaluasi digunakan untuk mengirim data komponen evaluasi yang telah dipetakan ke Neo Feeder untuk semua mata kuliah dan kelas
- Data komponen evaluasi akan dikirim sesuai dengan pengaturan semester aktif pada setting global
- Bobot penilaian hanya bisa berupa bilangan bulat agar dapat dikirim ke komponen evaluasi pada Neofeeder

Program Studi



+ Tambah

Kirim Komponen Evaluasi

Perhatian! Terdapat perubahan setting komponen evaluasi. Silakan kirim data komponen evaluasi ke Matakuliah dan Kelas

Mata Kuliah

Kelas

No.	Nama Unsur Penilaian	Bobot Penilaian	Aksi	Terakhir Diperbarui	Terakhir Dikirim
1	Aktif Forum	29.5%	<div><div></div><div></div></div>	05 Agustus 2024 11:07	Mata Kuliah: 29 Juli 2024 12:58
2	Proyek Lapangan	1%	<div><div></div><div></div></div>	01 Agustus 2024 10:59	
3	Tugas 1	10%	<div><div></div><div></div></div>	05 Agustus 2024 11:27	




Pembuatan Kelas


























- 1 Masuk ke menu Perkuliahan --> Jadwal Kelas Perkuliahan. Klik button tambah pada mata kuliah yang ingin dibuatkan kelasnya.

KELAS DAN JADWAL PERKULIAHAN

Program Studi: Periode:

Kurikulum: Semester:

Pendidikan Agama [2 SKS | GF] 13 Kelas 

AYC24	-	-	-	0/100	Tambah	Belum ada dosen pengajar	DETIL PESERTA					
NEXT1	-	-	-	0/100	Tambah	Belum ada dosen pengajar	DETIL PESERTA					
gemoy	-	-	-	0/100	Tambah	Belum ada dosen pengajar	DETIL PESERTA					
AWS35	-	-	-	0/100	Tambah	Belum ada dosen pengajar	DETIL PESERTA					
AGM03	-	-	-	0/100	Tambah	Belum ada dosen pengajar	DETIL PESERTA					

- 2 Maka Komponen evaluasi akan secara otomatis masuk dan menyesuaikan pada kelas yang telah dibuat

DETIL NILAI PERKULIAHAN

Daftar Upload Excel Ubah Bobot Ubah Nilai Kunci Nilai

Digunakan untuk menginputkan nilai mahasiswa per kelas per periode

Program Studi: Periode:

Mata Kuliah: Nama Kelas:

Dosen Pengajar: Ruang Perkuliahan:

Lokasi: Waktu Perkuliahan:

No	NIM	Nama Mahasiswa	Angkatan	Nilai							Nilai Akhir	Nilai Huruf
				Aktif Forum	Proyek Lapangan	Tugas 1	Tugas 2	Tugas mandiri	UAS	UTS		
1	19.06.2003.12	"BAYU" FIRMAN SYAH	2023	29 %	1 %	10 %	3 %	2 %	30 %	25 %		



3

Jika bobot penilaian yang telah disetting di Gofeeder berbeda dengan yang ada di Neofeeder, maka akan muncul notifikasi sebagai berikut. Klik “Lihat Perbedaan” untuk melihat detail perbedaannya.

DETIL NILAI PERKULIAHAN

Digunakan untuk menginputkan nilai mahasiswa per kelas per periode

- Daftar
- Upload Excel
- Ubah Bobot
- Ubah Nilai
- Kunci Nilai

Perhatian. Terdapat perubahan bobot penilaian pada Referensi > Bobot Penilaian. [Lihat Perbedaan](#)

Program Studi	:		Periode	:	
Mata Kuliah	:		Nama Kelas	:	
Dosen Pengajar	:		Ruang Perkuliahan	:	
Lokasi	:	-	Waktu Perkuliahan	:	01:00 - 23:00

No	NIM	Nama Mahasiswa	Angkatan	Nilai							Nilai Akhir	Nilai Huruf
				Aktif Forum	Proyek Lapangan	Tugas 1	Tugas 2	Tugas mandiri	UAS	UTS		
				29 %	1 %	10 %	3 %	2 %	30 %	25 %		
1	12000000000-00	'BAYU" FIRMAN SYAH"	2023	Tidak bisa melakukan input nilai dikarenakan mahasiswa telah Dikeluarkan								
2	22000000000	12000000000	2020								53.0	E (0.00)



4

Klik “Perbarui Komponen Evaluasi” jika ingin mensinkronkan bobot penilaian Gofeeder dengan Neofeeder

Perbandingan Komponen Nilai Neofeeder dan Gofeeder

No	Unsur Nilai	Komponen Evaluasi (Neo Feeder)	Bobot Lama	Bobot Baru
1	Aktif Forum	Aktivitas Partisipatif	0 %	29 %
2	Proyek Lapangan	Hasil Proyek	0 %	1 %
3	Tugas 1	Kognitif/ Pengetahuan - Tugas	9 %	15 %
	Tugas 2			
	Tugas mandiri			
4	-	Kognitif/ Pengetahuan - Quiz	0 %	0%
5	UTS	Kognitif/ Pengetahuan - UTS	50 %	25 %
6	UAS	Kognitif/ Pengetahuan - UAS	40 %	30 %
Total			99%	100%

Tutup

Perbarui Komponen Evaluasi



5

Maka komponen evaluasi yang ada di Neofeeder akan tersinkron dengan komposisi dan bobot yang telah disetting di Gofeeder

NEO FEEDER

Semester : [2023/2024 Ganjil]

Dashboard

Profil

Mahasiswa

Dosen

Perkuliahan

Pelengkap

Rekapitulasi

Pengaturan

Export Data

Sinkronisasi

30-05-2024

06-07-2024

DOSEN PENGAJAR

MAHASISWA KRS / PESERTA KELAS

KOMPONEN EVALUASI

SALIN RENCANA EVALUASI MASTER MATA KULIAH

EDIT KOMPONEN EVALUASI

Status	Nomor	Basis Evaluasi	Komponen Evaluasi	Nama (Inggris)	Bobot (%)
⌚ belum sync	1	Aktivitas Partisipatif	-	-	28.000000000000004
⌚ belum sync	2	Hasil Proyek	-	-	2
⌚ belum sync	3	Kognitif/ Pengetahuan	Tugas	-	15
⌚ belum sync	4	Kognitif/ Pengetahuan	Quiz	-	0
⌚ belum sync	5	Kognitif/ Pengetahuan	Ujian Tengah Semester	-	25
⌚ belum sync	6	Kognitif/ Pengetahuan	Ujian Akhir Semester	-	30
TOTAL					100



Kustomisasi Bobot per Kelas

Admin bisa melakukan kustomisasi bobot nilai yang berlaku pada kelas tertentu sesuai dengan kebutuhan.

- 1 Masuk ke menu Akademik --> Perkuliahan --> Nilai Perkuliahan
- 2 Masuk ke detail nilai kelas yang ingin dikustomisasi bobotnya. klik “Ubah bobot”

DETIL NILAI PERKULIAHAN

Digunakan untuk menginputkan nilai mahasiswa per kelas per periode

Daftar

Upload Excel

Ubah Bobot

Ubah Nilai

Kunci Nilai

Program Studi

:

Periode

:

Mata Kuliah

:

Nama Kelas

:

Dosen Pengajar

:

Ruang Perkuliahan

:

Lokasi

:

-

Waktu Perkuliahan

:

01:00 - 23:00

No	NIM	Nama Mahasiswa	Angkatan	Nilai							Nilai Akhir	Nilai Huruf
				Aktif Forum	Proyek Lapangan	Tugas 1	Tugas 2	Tugas mandiri	UAS	UTS		
				29 %	1 %	10 %	3 %	2 %	30 %	25 %		
1	1.9-06.2003.12-00	'BAYU"FIRMAN'SYAH"	2023	Tidak bisa melakukan input nilai dikarenakan mahasiswa telah Dikeluarkan								
2	20		2020								53.0	E (0.00)
3	20		2020								70.0	E (0.00)
4	20		2022								85.0	E (0.00)



3

Klik pada tombol kuning disamping bobot yang ingin dikustomisasi persentasenya. Lalu simpan.

BOBOT NILAI KELAS
Digunakan untuk melakukan kustomisasi bobot nilai per kelas

[← Kembali](#) [↻ Reset unsur dan bobot](#)

Informasi

- Kelas ini menggunakan bobot penilaian kustom
- Untuk menyamakan bobot penilaian dengan referensi, Anda dapat mengklik tombol "Reset" di pojok kanan atas.
- Reset unsur dan bobot hanya bisa dilakukan ketika bobot pada kelas kosong









Program Studi : Periode :

Mata Kuliah : Nama Kelas :

Dosen Pengajar : Ruang Perkuliahan :

Lokasi : Waktu Perkuliahan : 01:00 - 23:00

[+ Tambah](#)

No.	Nama Unsur	Komponen Evaluasi (Neo Feeder)	Bobot	Aksi
1	Aktif Forum	Aktivitas Partisipatif	28%	 
2	Proyek Lapangan	Hasil Proyek	2%	 
3	Tugas 2	Kognitif/Pengetahuan - Tugas	35%	 
4	Tugas mandiri	Kognitif/Pengetahuan - Tugas	35%	 
Total			100%	

4

Maka bobot kustom sudah berhasil diterapkan pada kelas.

BOBOT NILAI KELAS
Digunakan untuk melakukan kustomisasi bobot nilai per kelas

[← Kembali](#) [↻ Reset bobot penilaian](#)

Data berhasil diubah

Program Studi : S1 Farmasi Periode : 2023/2024 Ganjil

Mata Kuliah : Nama Kelas :

Dosen Pengajar : Ruang Perkuliahan :

Lokasi : Waktu Perkuliahan : 01:00 - 23:00

No.	Nama Unsur	Komponen Evaluasi (Neo Feeder)	Bobot	Aksi
-----	------------	--------------------------------	-------	------

5

Jika ingin menambahkan unsur nilai, klik tombol “Tambah”

BOBOT NILAI KELAS
Digunakan untuk melakukan kustomisasi bobot nilai per kelas

[← Kembali](#) [Reset unsur dan bobot](#)

Informasi

- Kelas ini menggunakan bobot penilaian kustom
- Untuk menyamakan bobot penilaian dengan referensi, Anda dapat mengklik tombol "Reset" di pojok kanan atas.
- Reset unsur dan bobot hanya bisa dilakukan ketika bobot pada kelas kosong

Program Studi : Periode :

Mata Kuliah : Nama Kelas :

Dosen Pengajar : Ruang Perkuliahan :

Lokasi : Waktu Perkuliahan : 01:00 - 23:00

[+ Tambah](#)

No.	Nama Unsur	Komponen Evaluasi (Neo Feeder)	Bobot	Aksi
1	Aktif Forum	Aktivitas Partisipatif	28%	✓ ✕
2	Proyek Lapangan	Hasil Proyek	2%	✓ ✕

6

Masukkan unsur nilai beserta bobot yang ingin ditambahkan, lalu simpan, maka bobot dan unsur kelas berhasil ditambahkan

TAMBAH BOBOT NILAI KELAS
Digunakan untuk menambahkan bobot nilai kelas

[Daftar](#) [✓ Simpan](#) [Batal](#)

Informasi

- Isian dengan tanda * harus diisi.
- Menambahkan bobot penilaian pada kelas akan memengaruhi total nilai akhir

Program Studi *


Mata Kuliah *

Kelas *

Unsur Penilaian *

Bobot Penilaian * %

7 Untuk mengembalikan unsur dan bobot penilaian kelas ke persentase unsur dan bobot program studi yang ada pada menu Referensi, klik tombol "Reset Unsur dan Bobot".

 **BOBOT NILAI KELAS**
Digunakan untuk melakukan kustomisasi bobot nilai per kelas

[< Kembali](#) [Reset unsur dan bobot](#)

Informasi

- Kelas ini menggunakan **bobot penilaian kustom**
- Untuk menyamakan bobot penilaian dengan referensi, Anda dapat mengklik tombol "Reset" di pojok kanan atas.
- Reset unsur dan bobot hanya bisa dilakukan ketika bobot pada kelas kosong

Program Studi :

Mata Kuliah :

Dosen Pengajar :

Lokasi :

Periode :

Nama Kelas :

Ruang Perkuliahan :

Waktu Perkuliahan : 01:00 - 23:00

+ Tambah

No.	Nama Unsur	Komponen Evaluasi (Neo Feeder)	Bobot	Aksi
1	Aktif Forum	Aktivitas Partisipatif	28%	<div><div></div><div></div></div>
2	Proyek Lapangan	Hasil Proyek	2%	<div><div></div><div></div></div>
3	Tugas 2	Kognitif/Pengetahuan - Tugas	35%	<div><div></div><div></div></div>
4	Tugas mandiri	Kognitif/Pengetahuan - Tugas	35%	<div><div></div><div></div></div>
Total			100%	



Catatan Penting:

Ada beberapa kondisi yang menyebabkan komponen evaluasi tidak bisa dikirim ke Neofeeder, yaitu:

- Terdapat unsur nilai yang belum dilakukan mapping ke komponen evaluasi
- Persentase bobot penilaian kurang dari 100%
- Persentase bobot penilaian bukan bilangan bulat (terdapat koma)





Ada Pertanyaan?
atau kendala lainnya?
langsung saja hubungi
kami melalui WhatsApp
berikut ini :



Adhitya

+62 822-2932-8330

