





メインカラー

note ロゴの表示色は、マークは note green、ロゴタイプは note black が基本です。
デジタルデータの場合は指定色を選択し、印刷時は色見本チップと比較して最大限に近づけてください。



note green

RGB	65 201 180
CMYK	80% 0% 50% 0%
HEX	#41C9B4
DIC	DIC-95



note black

RGB	0 0 0
CMYK	0% 0% 0% 100%
HEX	#000000
DIC	DIC-582

note ロゴを表示する場合、デジタルデータにより形を正確に再現してください。

基本形



マークのみ ポジティブ表示



基本形 ネガティブ表示



マークのみ ネガティブ表示



タグライン付き



つくる、つながる、とどける。

モノクロでロゴを使用する際、背景色が白や白に近い薄い色の場合は note ブラックを使用してください。
背景色が黒や黒に近い濃いグレーの場合には、白抜き（ネガティブ表示）を用います。

基本形



マークのみ ポジティブ表示



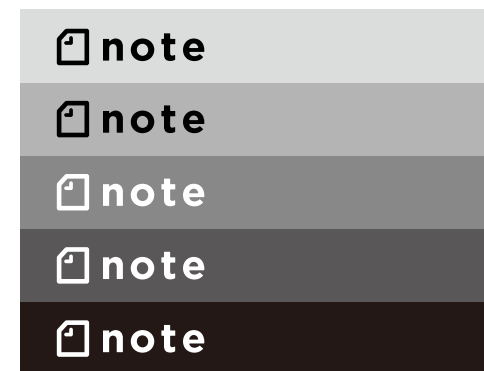
基本形 ネガティブ表示



マークのみ ネガティブ表示



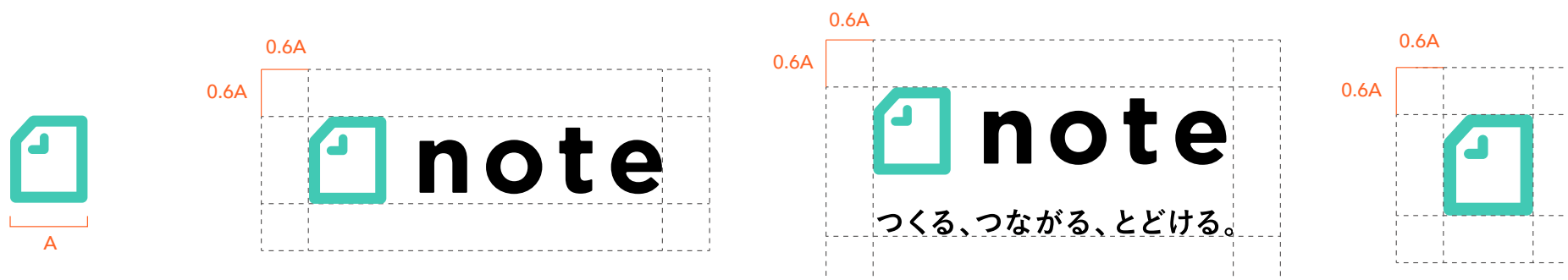
背景色の関係



アイソレーション

note ロゴの周囲に下図に示した一定のスペース／最小余白を設定します。このスペース内に他の要素（写真・イラスト・文字等）を絶対に入れないでください。

最小余白は最低限の設定です。実際は、基準以上のスペースを取るよう心がけてください。



最小使用サイズ

note ロゴを使用する際の最小サイズを設定しています。
基準内のサイズでも、ロゴタイプがつぶれないように十分に
注意してください。

印刷時



デジタルアプリケーション



利用禁止例

note ロゴは正確に一貫性を維持して効果的に使用される必要があります。

以下のような使用例は note ロゴの一貫性を損なうと同時に、誤ったブランドイメージを与えてしまう

ため絶対に使わないでください

✕ 規定以外の色の利用



✕ 変形



✕ バランスの変更



✕ 書体の変更



✕ 袋文字・ふちどり



✕ 識別しにくい背景に乘せる



✕ ロゴの形状変更



✕ グラデーション

