

Projet Annuel - ESGI

Notice utilisateur – Commercial App

Pierre MEHU & Robin PAUQUET – 5A AL1

12/07/2017



Cette documentation, à destination de l'utilisateur final, est utile pour connaître l'application « Commercial App ». Elle explique les fonctions qu'elle comprend et comment les utiliser.

Contenu

I.	Le site :	2
1.	Connexion au site	2
2.	Articles	3
3.	Devis	5
4.	GPS	6
5.	Fonctions administrateur	7
II.	L'application iOS	10
1.	Connexion au site	10
2.	Articles	10
3.	Devis	13
4.	GPS	14
5.	Fonctions administrateur	14
III.	L'application Androïd	15
1.	Connexion au site	15
2.	Articles	16
3.	Devis	17
4.	GPS	18
5.	Fonctions administrateur	19

I. Le site :


1. Connexion au site


Le site est disponible à cette adresse : <https://commercial-app.technologiks.com/>


Lorsque vous vous connectez au site à l'aide de vos identifiants (user et mot de passe), vous accédez à la page suivante :


Commercial WebApp

Rechercher un produit



 (4)

 (0)




















Référence	Nom du produit	Description du produit	Commande	Prix unitaire
LED-01-18-3-004	Panel light 300x300mm 18W - 3000K	Panel light 300x300mm 18W - 3000K		€ 61
LED-01-18-4-005	Panel light 300x300mm 18W - 4000K	Panel light 300x300mm 18W - 4000K		€ 61
LED-01-18-6-006	Panel light 300x300mm 18W - 6000K	Panel light 300x300mm 18W - 6000K		€ 61
LED-01-40-3-001	Panel light 1200x300mm 40W 3000K	Panel light 1200x300mm 40W 3000K		€ 107
LED-01-40-3-007	Panel light 600x600mm 40W - 3000K	Panel light 600x600mm 40W - 3000K		€ 68
LED-01-40-35-007	Panel light 600x600mm 40W - 3500K	Panel light 600x600mm 40W - 3500K		€ 68
LED-01-40-4-002	Panel light 1200x300mm 40W 4000K	Panel light 1200x300mm 40W 4000K		€ 107
LED-01-40-4-008	Panel light 600x600mm 40W - 4000K	Panel light 600x600mm 40W - 4000K		€ 68
LED-01-40-6-009	Panel light 600x600mm 40W - 6000K	Panel light 600x600mm 40W - 6000K		€ 68
LED-01-72-4-003	Panel light 1200x600mm 72W 4000K	Panel light 1200x600mm 72W 4000K		€ 147
LED-01-72-6-003	Panel light 1200x600mm 72W 6000K	Panel light 1200x600mm 72W 6000K		€ 147
LED-02-12-3-023	Downlight slim rond 7170mm 12W 3000K	Downlight slim rond 7170mm 12W 3000K		€ 18
LED-02-12-4-024	Downlight slim rond 7170mm 12W 4000K	Downlight slim rond 7170mm 12W 4000K		€ 18

Sur cette page vous trouverez l'ensemble des paramètres de votre compte, vous pouvez également accéder aux différents modules de recherche et consulter vos devis, vos commandes, vos factures...

2. Articles

La page d'accueil est la page où se trouve la liste des articles :

Commercial WebApp		Rechercher un produit		  (4)  (0) 	
Référence	Nom du produit	Description du produit	Commande	Prix unitaire	
LED-01-18-3-004	Panel light 300x300mm 18W - 3000K	Panel light 300x300mm 18W - 3000K	€ 61		
LED-01-18-4-005	Panel light 300x300mm 18W - 4000K	Panel light 300x300mm 18W - 4000K	€ 61		
LED-01-18-6-006	Panel light 300x300mm 18W - 6000K	Panel light 300x300mm 18W - 6000K	€ 61		
LED-01-40-3-001	Panel light 1200x300mm 40W 3000K	Panel light 1200x300mm 40W 3000K	€ 107		
LED-01-40-3-007	Panel light 600x600mm 40W - 3000K	Panel light 600x600mm 40W - 3000K	€ 68		
LED-01-40-35-007	Panel light 600x600mm 40W - 3500K	Panel light 600x600mm 40W - 3500K	€ 68		
LED-01-40-4-002	Panel light 1200x300mm 40W 4000K	Panel light 1200x300mm 40W 4000K	€ 107		
LED-01-40-4-008	Panel light 600x600mm 40W - 4000K	Panel light 600x600mm 40W - 4000K	€ 68		
LED-01-40-6-009	Panel light 600x600mm 40W - 6000K	Panel light 600x600mm 40W - 6000K	€ 68		
LED-01-72-4-003	Panel light 1200x600mm 72W 4000K	Panel light 1200x600mm 72W 4000K	€ 147		
LED-01-72-6-003	Panel light 1200x600mm 72W 6000K	Panel light 1200x600mm 72W 6000K	€ 147		
LED-02-12-3-023	Downlight slim rond 7170mm 12W 3000K	Downlight slim rond 7170mm 12W 3000K	€ 18		
LED-02-12-4-024	Downlight slim rond 7170mm 12W 4000K	Downlight slim rond 7170mm 12W 4000K	€ 18		

En cliquant sur un article, une page avec sa description s'ouvre.

Panel light 300x300mm 18W - 3000K

LED-01-18-3-004

Panel light 300x300mm 18W - 3000K

Ajouter au panier

Nombre :

1

Ajouter

Caractéristiques

PV UNITAIRE (HT)	61
PUISSANCE (W)	18
TEMPERATURE (K)	3000
LUMINOSITE (Lm)	1500
RATIO (Lm/W)	0
FAISCEAU (°)	120
TENSION (V)	240
IRC	80
DUREE DE VIE (H)	30000

- Ajouter un article au panier :

LED-01-18-4-005	Panel light 300x300mm 18W - 4000K	Panel light 300x300mm 18W - 4000K	€ 61	
-----------------	-----------------------------------	-----------------------------------	------	--

Pour ajouter un article au panier, il suffit de cliquer sur le bouton vert (le chariot avec un « + »).

Il est également possible d'ajouter un article au panier depuis la page de description d'un produit :

Panel light 300x300mm 18W - 3000K

LED-01-18-3-004

Panel light 300x300mm 18W - 3000K

Ajouter au panier

Nombre :

Ajouter

Il suffit de renseigner la quantité d'articles souhaité, et de cliquer sur ajouter.

Peut-importe la manière dont vous ajoutez un produit au panier, vous verrez que votre panier s'est incrémenté :



Une fois ajouté au panier, vous retrouverez votre article dans celui-ci :

Commercial WebApp		Rechercher un produit						
	Nom du produit	Quantité	Prix unitaire	Prix de base	Reduction	Prix final		
	Panel light 300x300mm 18W - 3000K	<input type="text" value="1"/>	€ 61	€ 61	€ 18.3 (30 %)	€ 42.7		
	GU 10 5W 4000K non dimmable	<input type="text" value="3"/>	€ 12	€ 36	€ 10.8 (30 %)	€ 25.2		
	Ampoule E27 CORN 18W 6000K	<input type="text" value="10"/>	€ 50	€ 500	€ 150 (30 %)	€ 350		
Affichage de l'élément 1 à 3 sur 3 éléments							Précédent	1
Ajouter un code promotionnel								
Code : <input type="text"/>								
Ajouter								
		Code Promo						
		COM30 Remise 30%						
		Addition						
		Prix total 597 €						
		Reduction (30 %) 179.1 €						
		Prix final 417.9 €						
		Valider						

Si vous possédez un code promotionnel, c'est ici que vous devez le renseigner.

Ainsi, il sera pris en compte dans le calcul de votre facture.

3. Devis

Vous pouvez consulter, modifier, valider et supprimer vos devis sur la page «Devis» accessible depuis la page d'accueil :

Commercial WebApp

Rechercher un produit


Société : Contact Date / Heure Prix total


ESGI MEHU Pierre 2017-07-09 11:46:44 € 417.9


Affichage de l'élément 1 à 1 sur 1 éléments Précédent 1 Suivant

Description des trois boutons :

Bouton  : Permet d'afficher le devis

Bouton  : Permet d'imprimer le devis. Vous avez aussi la possibilité d'enregistrer le devis après avoir cliqué sur ce bouton

Bouton  : Permet de supprimer le devis. Une fenêtre de confirmation vous sera présentée pour s'assurer que vous voulez supprimer le devis concerné

Pour afficher un devis, rendez-vous dans l'onglet « Liste des devis », il faut choisir le devis que l'on souhaite consulter en cliquant sur  .

Commercial WebApp

Rechercher un produit

Information client

Crée le :	2017-07-09 11:46:44	Expire le :	2017-10-07 11:46:44
Société :	ESGI	Siret :	
Téléphone :	0658888995	Fax :	
Courriel :	pierre.mehu@outlook.fr		
Adresse :	242 Rue du Faubourg Saint-Antoine		
Code Postal :	75012	Ville :	Paris
Nom :	MEHU	Prénom :	Pierre

[Se rendre chez le client](#)

Contenu

Libellé	Prix unitaire	Quantité	Prix	Réduction	Prix final
Panel light 300x300mm 18W - 3000K	€ 61	1	€ 61	€ 18.3	€ 42.7
GU 10 SW 4000K non dimmable	€ 12	3	€ 12	€ 10.8	€ 25.2
Ampoule E27 CORN 18W 6000K	€ 50	10	€ 50	€ 150	€ 350


Récapitulatif





Promotions	
COM30	Remise 30%
Addition	
Prix	597 €
Reduction	179.1 €
Prix à payer	417.9 €

4. GPS

Un GPS permet au commercial de se déplacer.

Une fois le devis créé, une fonctionnalité de l'application permet au commercial d'ouvrir une carte via Google Maps, qui indiquera la route jusqu'à l'adresse du client (mentionné dans le devis)

Il faut d'abord ouvrir le devis en cliquant sur le bouton . Le devis s'ouvre comme suit :

Commercial WebApp Rechercher un produit    

Information client

Crée le :	2017-07-09 11:46:44	Expire le :	2017-10-07 11:46:44
Société :	ESQ	Siret :	
Téléphone :	0656888995	Fax :	
Courriel :	pierre.mehu@outlook.fr		
Adresse :	242 Rue du Faubourg Saint-Antoine		
Code Postal :	75012	Ville :	Paris
Nom :	MEHU	Prénom :	Pierre

Se rendre chez le client

Contenu

Libellé	Prix unitaire	Quantité	Prix	Réduction	Prix final
Panel light 300x300mm 18W - 3000K	€ 61	1	€ 61	€ 18.3	€ 42.7
GU 10 5W 4000K non dimmable	€ 12	3	€ 12	€ 10.8	€ 25.2
Ampoule E27 CORN 18W 6000K	€ 50	10	€ 50	€ 150	€ 350

Récapitulatif

Promotions	
COM30	Remise 30%
Addition	
Prix	597 €
Reduction	179.1 €
Prix à payer	417.9 €

Une fois le devis affiché, il suffit de cliquer sur « Se rendre chez le client » pour qu'une carte avec l'adresse du client s'affiche.

5. Fonctions administrateur

L'administrateur est la personne avec un type de compte particulier. Il peut :

- Gérer les comptes utilisateurs

The screenshot shows the 'Commercial WebApp' interface. At the top, there is a search bar labeled 'Rechercher un produit' and a navigation bar with icons for users, a shopping cart with (1) item, a document with (2) items, and a power button. The main content area is divided into two sections. The top section, titled 'Nouvel utilisateur', contains a form with three input fields: 'Compte utilisateur' (containing 'login'), 'Mot de passe' (containing 'mot de passe'), and a toggle switch for 'Administrateur'. Below these fields is a blue 'Ajouter' button. The bottom section, titled 'Liste des utilisateurs', contains a table with the following data:

Compte utilisateur	Mot de passe	Administrateur	
toto	Modifier	<input type="checkbox"/>	
pierrot	Modifier	<input checked="" type="checkbox"/>	
robin	Modifier	<input checked="" type="checkbox"/>	

C'est ici que l'administrateur peut créer, modifier ou supprimer un compte utilisateur.

- Pour créer un compte :

This is a close-up of the 'Nouvel utilisateur' form. It shows the 'Login' field, the 'Mot de passe' field, and the 'Administrateur ?' toggle switch. Below these fields is a blue 'Ajouter' button.

Il suffit d'entrer un login et un mot de passe puis cliquer sur « Ajouter ».

Si vous activez le bouton « Administrateur », le compte créé aura un profil d'administrateur.

- Modifier un compte :

The image shows a web application interface. At the top, a modal dialog box is open with the title 'localhost:8000 indique :'. It contains the text 'Entrez un nouveau mot de passe' and a text input field with the value 'NouveauMDP'. Below the input field are two buttons: 'OK' and 'Annuler'.

Below the dialog, there is a button labeled 'Ajouter'. Underneath that is a table titled 'Liste des Utilisateurs'.

Login	Mot de passe	Administrateur ?
toto	<button>Modifier</button>	<input type="checkbox"/>
titi	<button>Modifier</button>	<input type="checkbox"/>
pierrot	<button>Modifier</button>	<input checked="" type="checkbox"/>
robin	<button>Modifier</button>	<input checked="" type="checkbox"/>

Pour modifier le mot de passe d'un compte utilisateur, il suffit de cliquer sur le bouton « Modifier » en face du compte à modifier.

Une fenêtre s'ouvre, il suffit d'entrer le nouveau mot de passe à définir pour le compte et cliquer sur « OK ».

Pour modifier le type du compte utilisateur, il suffit de switcher le bouton « Administrateur » en face du compte à modifier. Lorsque que le bouton est bleu, le compte associé est administrateur. Lorsqu'il est gris, le compte associé est un simple utilisateur.

- Gérer les codes promotionnels

Commercial WebApp
Rechercher un produit

Nouveau code promotionnel

Libelle	Code	Reduction (en %)	Minimum d'Achat
Libelle	Code	Reduction en %	Minimum en €

Ajouter

Liste codes promotionnels

Libelle	Code	Reduction	Minimum d'Achat	
10% sur tout des 10€	COM10	10 %	10 €	
30% sur tout des 10€	COM30	30 %	10 €	
Remboursement	SPE_Remb	100 %	1 €	

C'est ici que les codes promotionnels sont gérés par les administrateurs.

Une remise peut-être facilement réalisée pour un client.

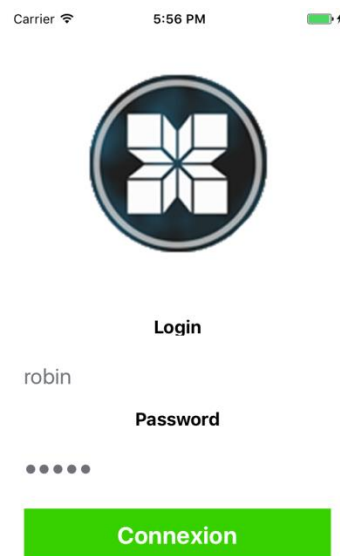
Par exemple, avec le code SPE_Remb, un client peut commander gratuitement (dans le cas d'un remboursement par exemple ou de l'offre d'un article.

A noter que les codes prennent effets sur l'ensemble de la commande. Il n'est pas possible d'effectuer une remise sur une partie de la commande

II. L'application iOS

1. Connexion au site

Lorsque vous lancez l'application depuis votre appareil iOS, vous verrez s'afficher cet écran de connexion.



Entrez vos identifiants et tapez sur « Connexion ».

2. Articles



Cet écran, sur lequel vous arrivez une fois connecté, affiche la liste des articles.

Il vous suffit de cliquer sur l'article que vous souhaitez pour en afficher sa description, choisir la quantité de cet article et l'ajouter à votre panier, comme l'exemple ci-dessous :



Une fois ajouté au panier, la pastille indiquant le nombre d'article ajouté s'incrémentera automatiquement.



Pour supprimer un article du panier, tapez sur la poubelle correspondant à la ligne de l'article à supprimer.

Un message de confirmation apparaît, tapez sur « Supprimer »



Dès lors, lorsque vous irez consulter votre panier, vous pourrez consulter ce que vous y avez ajouté de façon détaillée. Si vous avez un code promotionnel, c'est ici qu'il faut l'entrer.

Une fois validé, un devis est généré.

3. Devis

Vos devis sont accessibles en cliquant sur « Devis », en bas à droite de votre écran.

La liste des devis s'affiche alors :

Devis		
Societe de test	€ 11.2	
2017-06-30 22:27:36 Pauquet Robin		
1994	€ 124.45	
2017-07-01 06:19:11 mo moi		
test	€ 22.05	
2017-07-01 06:21:26 test test		
test	€ 22.05	
2017-07-03 16:01:20 Pauquet Robin		
1994	€ 0.0	
2017-07-03 16:03:59 Machin Jean		
Societe de test	€ 0.0	
2017-07-04 00:22:40 MEHU Pierre		
WebApp	€ 10984.5	

Pour afficher le détail d'un devis, il suffit de cliquer dessus.

Information	
Société	WebApp
Nom	MEHU
Prenom	Pierre
Création	2017-07-04 00:22:40
Validité	2017-10-02 00:22:40
Tel	0102030405
Email	test@tecknologiks.co

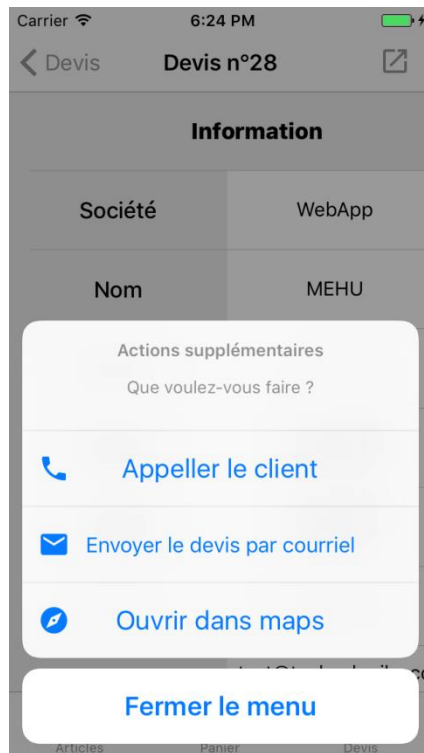
En tête de devis s'affiche les informations du client, puis l'éventuellement promotion, enfin le récapitulatif de la commande avec le devis final.

Article 8 (x13)		994.5
Chose 1 (x101)		9090
Promotion		
10% sur tout des 10€		COM10
Récapitulatif		
Prix	12205	
Réduction	1220.5	
Prix final	10984.5	

4. GPS

Un GPS permet au commercial de se déplacer.

Une fois le devis créé, une fonctionnalité de l'application permet au commercial d'ouvrir une carte via Google Maps, qui indiquera la route jusqu'à l'adresse du client (mentionné dans le devis).



Tapez sur « Ouvrir dans maps » pour afficher ce GPS.

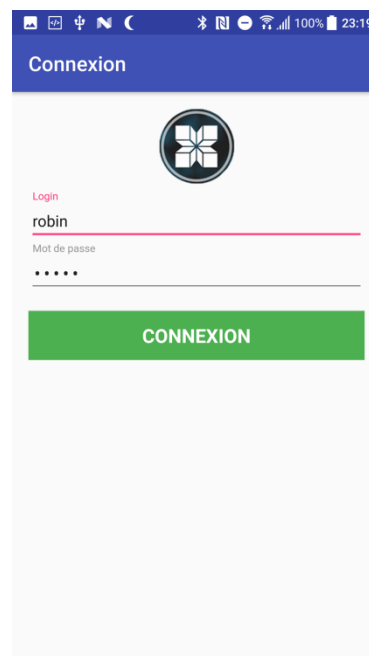
5. Fonctions administrateur

Les fonctions administrateur ne sont pas encore disponibles pour l'application iOS

III. L'application Android

1. Connexion au site

Lorsque vous lancez l'application depuis votre appareil Android, vous verrez s'afficher cet écran de connexion.



Entrez vos identifiants et tapez sur « Connexion ».

2. Articles

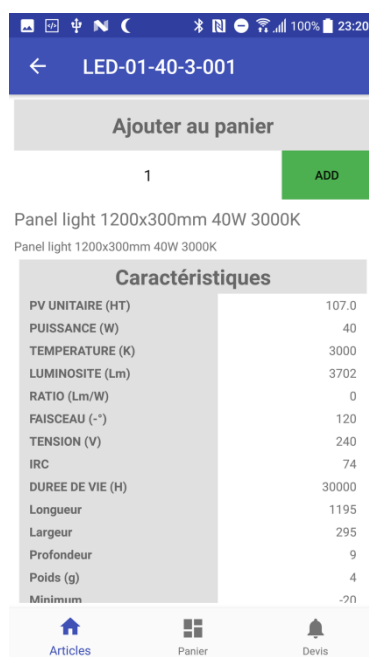


Articles	
Panel light 1200x300mm 40W 3000K	107.0 €
Panel light 300x300mm 18W - 3000K	61.0 €
Ampoule E27 CORN 18W 6000K	50.0 €
GU 10 5W 4000K non dimmable	12.0 €
Panel light 300x300mm 18W - 6000K	61.0 €
Panel light 600x600mm 40W - 3500K	68.0 €
Panel light 300x300mm 18W - 4000K	61.0 €
Downlight slim rond ?170mm 12W 6000K	18.0 €
Panel light 600x600mm 40W - 3000K	68.0 €
Downlight slim rond ?225mm 18W 3000K	21.0 €

Articles Panier Devis

Cet écran, sur lequel vous arrivez une fois connecté, affiche la liste des articles.

Il vous suffit de cliquer sur l'article que vous souhaitez pour en afficher sa description, choisir la quantité de cet article et l'ajouter à votre panier, comme l'exemple ci-dessous :



← LED-01-40-3-001

Ajouter au panier

1 ADD

Panel light 1200x300mm 40W 3000K

Panel light 1200x300mm 40W 3000K


Caractéristiques	
PV UNITAIRE (HT)	107.0
PUISSANCE (W)	40
TEMPERATURE (K)	3000
LUMINOSITE (Lm)	3702
RATIO (Lm/W)	0
FAISCEAU (-°)	120
TENSION (V)	240
IRC	74
DUREE DE VIE (H)	30000
Longueur	1195
Largeur	295
Profondeur	9
Poids (g)	4
Minimum	-20

Articles Panier Devis

3. Devis

Vos devis sont accessibles en cliquant sur « Devis », en bas à droite de votre écran.

La liste des devis s'affiche alors :



Pour afficher le détail d'un devis, il suffit de cliquer dessus.



En tête de devis s'affiche les informations du client, puis l'éventuellement promotion, enfin le récapitulatif de la commande avec le devis final.

The screenshot shows a mobile application interface for a quote (Devis n°4). The top status bar shows the time as 09:00 and battery at 58%. The quote items are listed as follows:

Description	Prix
Panel light 600x600mm 40W - 6000K (x1)	68 €
Panel light 1200x600mm 72W 4000K (x1)	147 €
Panel light 1200x600mm 72W 6000K (x1)	147 €
Downlight slim rond ?170mm 12W 4000K (x1)	18 €
Downlight slim rond ?170mm 12W 6000K (x3)	54 €
Downlight slim rond ?225mm 18W 3000K (x2)	42 €
Variateur pour dalle 1-10V 600W avec t?commande IR (x1)	61 €

Below the list is a 'Récapitulatif' (Summary) table:

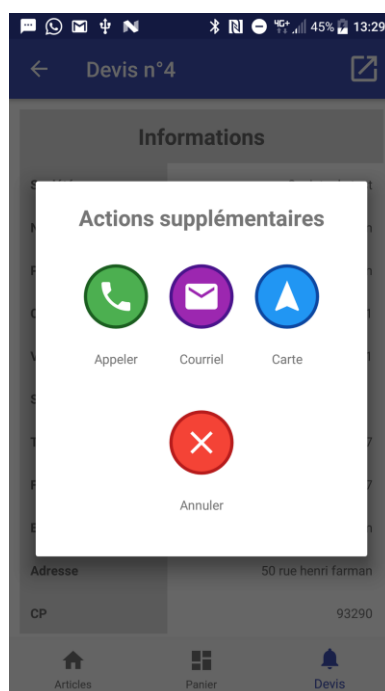
Récapitulatif	
Prix	1580 €
Réduction	0 €
Prix final	1580 €

The bottom navigation bar includes icons for 'Articles', 'Panier', and 'Devis'.

4. GPS

Un GPS permet au commercial de se déplacer.

Une fois le devis créé, une fonctionnalité de l'application permet au commercial d'ouvrir une carte via Google Maps, qui indiquera la route jusqu'à l'adresse du client (mentionné dans le devis).



Tapez sur « Ouvrir dans maps » pour afficher ce GPS.

5. Fonctions administrateur

Les fonctions administrateur ne sont pas encore disponibles pour l'application Android