

網頁設計期末報告

前情提要

- 導演：鄭富元老師。
- 編劇：馬運國、曾麟鈞。
- 演員：石佩凡、江貞逸、林明莉、雷修齊、黃彩庭、司徒漢權、周祥鈺、林佩萱、徐浩嚴、馬運國、吳俊賢、孫宛筠、黃欽郁、蘇文凱。

報告內容

釣魚台國土之旅

報告內容

1.釣魚台國土之旅

釣魚台國土之旅

首頁外觀：



釣魚台國土之旅

這個標籤是用來宣告HTML的版本訊息

```
<!DOCTYPE html PUBLIC "-//W3C//DTD XHTML 1.0  
Strict//EN"  
"http://www.w3.org/TR/xhtml1/DTD/xhtml1-  
strict.dtd">
```

這標籤是用來識別HTML文件

```
<html  
<head>
```

使用keywords、description可以讓搜尋引擎容易找到此網頁，增加曝光率

```
<meta name="keywords" content="釣魚台">
```

```
<meta name="description" content="有關釣魚台玩樂的  
心得!">
```

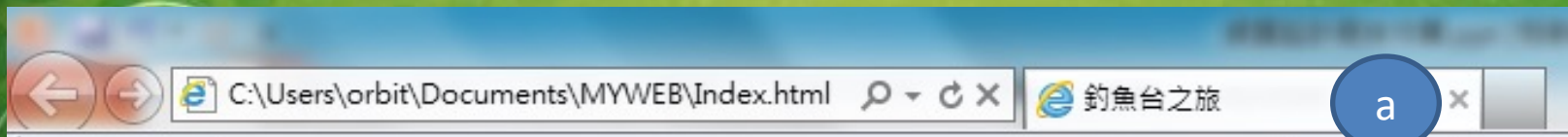
```
<meta http-equiv="content-type" content="text/html;  
charset=utf-8">
```

指定HTML文件的編碼方式，此為UTF-8

釣魚台國土之旅

a <title>釣魚台之旅</title>

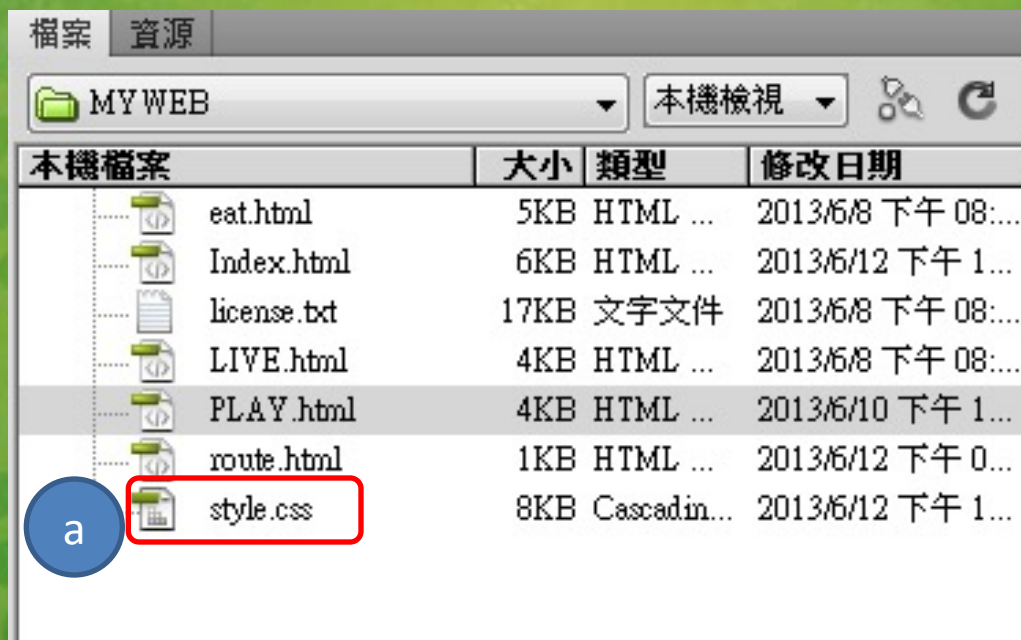
此語法讓瀏覽器標題為「釣魚台之旅」，有加註此標題也可以增加網頁曝光率！



釣魚台國土之旅

a <link href="style.css" rel="stylesheet"
type="text/css">

此網頁的CSS(Cascading Style Sheets，串接樣式表)的檔名為「style.css」



釣魚台國土之旅

使用ID樣式選擇器方式
呈現圖a效果，若無使用
則會呈現圖b效果。

```
<div id="menu">
```

```
<ul>
```

```
<li class="current_page_item"><a href="Index.html">首頁</a></li>
```

```
<li><a href="eat.html">美食推薦</a></li>
```

```
<li><a href="LIVE.html">住房資訊</a></li>
```

```
<li><a href="PLAY.html">娛樂必備</a></li>
```

```
<li><a href="route.html">交通規劃</a></li>
```

```
<li class="last"><a href="fb.html">友站聯結</a></li>
```

```
</ul>
```

```
</div>
```

a

首頁

美食推薦

住房資訊

娛樂必備

交通規劃

友站聯結

首頁

b

美食推薦

住房資訊

娛樂必備

交通規劃

友站聯結

釣魚台國土之旅

CSS語法部份：

```
#menu {
```

```
    overflow: hidden;
```

```
    width: 1000px;
```

```
    padding: 0px 0px;
```

```
    margin: 0px auto 30px auto;
```

```
    font-size: 20px;
```

```
    color: #000000;
```

```
}
```

顯示或隱藏溢出BOX的內容；語法
「overflow: visible(顯示); hidden(隱藏); scroll(有無溢出都會顯示捲軸); auto(根據實際的內容自動顯示捲軸)」

寬度為1000px

留白屬性：當設定為二個值時，第一個值為上下留白，第二個值為左右留白

邊界屬性：設定為四個值時為上、右、下、左邊界

文字大小為20px

顏色為白色

釣魚台國土之旅

CSS語法部份：

```
#menu ul {  
    margin: 0px 0px 0px 0px;  
    padding: 0px 0px;  
    list-style: none;  
    line-height: normal;  
    text-align: center;  
    font-family: "標楷體", "新細明體", "細明體";  
}
```

none: 無(取消所有list樣式)
disc: 點
circle: 圓圈
square: 正方形

行高為正常

文字對齊方式：置中

文字字型的優先順序

釣魚台國土之旅

CSS語法部份：

```
#menu li {
```

```
display: inline-block;
```

```
font-family: "標楷體", "新細明體", "細明體";
```

```
,
```

```
}
```

display (HTML元素的顯示層級);inline(將元素指定為行內層級);block(將元素指定為區塊層級)

首頁

美食推薦

住房資訊

娛樂必備

交通規劃

友站聯結

最後才呈現連結導覽，紅框為行內，藍框為區塊

釣魚台國土之旅

float: left;
width: 290px;
margin-right: 40px;

float: left;
width: 290px;

float: right;
width: 300px;

Width:1000px

民以食為天



能吃就是福。照片中女主角看起來是不是很有福氣呀?!

[Read More](#)

南柯一夢



這邊有全球最頂尖的飯店服務員，看起來是否很眼熟，別懷疑!就是此人為大家服務!!!

[Read More](#)

享樂天堂



俗話說的好，飯飽思「銀玉」，很多「Idea」就是玩樂中創造出來的

[Read More](#)

釣魚台國土之旅



圖片檔案去背合成



釣魚台國土之旅

美食推薦網
頁外觀：

<td colspan="4"
bgcolor="#0000
99" class="h">
美食推薦</td>

使用蜂巢式表格



釣魚台國土之旅

```
<td colspan="4"  
bgcolor="#000099"  
class="h">美食推薦</td>
```




td colspan= “數字” ，代表用多少欄位合成一個欄位；bgcolor 為表格背景顏色

釣魚台國土之旅

```
<td colspan="2" bgcolor="#FFFFCC"
class="bcd">綜合生魚片</td>
```

font-weight: bold;
Font-weight表示文字
粗細；bold代表加粗

綜合生魚片



新鮮又順
口!

```
<td width="300" height="200" align="center"
valign="middle"></td>
```

釣魚台國土之旅

Marquee(跑馬燈元素)

```
<p><br><marquee  
bgcolor="#F0FFFF"width="500" height="30" />  
<span class="abc">是一趟有幸福感的旅行  
~~~~~!!
```

使用
元素，使跑馬燈
和圖片作間隔

```
.abc {  
color: #339;  
font-weight: bold;  
background-color:  
#CCF;  
}
```




是一趟有幸福感的旅行~~~~~!!

Height=30

Width=500

釣魚台國土之旅

住房資訊網
頁外觀：



釣魚台國土之旅

標題大小排列：「h1」到「h4」

h1 → 釣魚台飯店

h2 → 大廳

h3 → 房間內觀

h4 → 戶外景觀

釣魚台國土之旅

Width、height各100px



width:500px、height:300px



圖片放大功能



釣魚台國土之旅

CSS語法部份：

Padding給圖片撐開的空間

```
ul{ margin:0;padding:0;list-style:none;padding-bottom:300px;}
```

顯示為行內元素，不會強迫內容換行

```
li{display:inline;}
```

設置了position:relative，便可以結合top、bottom、left、right的屬性來偏移其文檔的位置

```
li a{position:relative;}
```

```
li a:hover{position:relative;border:none;z-index:1000;}
```

有border:none屬性，否則IE6可能無法顯示

釣魚台國土之旅

CSS語法部份：

圖片放大部份程式碼

```
li a img{width:100px;height:100px;  
border:none;position:absolute;}
```

Width - height各100px



使用絕對定位讓圖片固定從而預備脫離頁面

釣魚台國土之旅

CSS語法部份：

```
li a:hover img{  
position: absolute;left:-1000px;top:-50px;  
width:500px;height:300px;  
padding:5px;background:#fff;  
border:2px solid #000;z-index:1000;}  
li#pic-01 a img{top:0;left:300px;}
```

這兒需注意z-index顯示的設定，否則會有重疊現象產生(點我(連結)有更多說明!)

圖片放大部份程式碼

width:500px
height:300px



釣魚台國土之旅

HTML語法

最後使用ID選擇器「pic-01」對應CSS碼

```
<div>  
<ul>  
<li id="pic-01"> <a>  
 </a>  
</li>  
</ul>  
</div>
```

圖片放大部份程式碼

釣魚台國土之旅

娛樂必備(熱門推薦)網頁外觀



釣魚台國土之旅

熱門推薦

標題	詳細說明	圖片
潛水	潛水	
衝浪	衝浪	
划水	划水	
游泳	游泳	

DreamWeaver 表頭設定 部份

HTML語法：

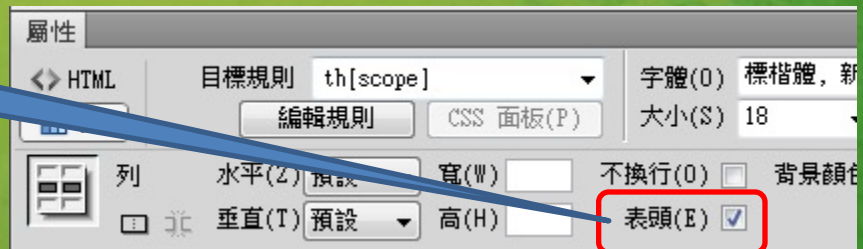
|
 <th class="B" scope="col">項目</th> | 活動名稱 | 圖片 |

</tr>

CSS語法：(表頭變為紅色)

```
th[scope] {background-color:red}
```

DreamWeaver表頭設定 部份



釣魚台國土之旅

熱門推薦		
順序	活動名稱	圖片
1	浮潛	
2	改良浮潛	
3	香蕉船	
4	釣魚	
5	海上釣	

偶數列變為#09F色

`tr:nth-child(2n){background-color:#09F;}`






釣魚台國土之旅

熱門推薦		
順序	活動名稱	圖片
1	浮潛	
2	改良浮潛	
3	香蕉船	
4	釣魚	
5	海上釣	

奇數列變為#939色

```
tr:nth-child(2n+1){background-color:#939;}
```

釣魚台國土之旅

地區	活動名稱	照片
基隆	賞鯨	
宜蘭	山水探訪	
花蓮	浮潛	
台東	釣魚	
澎湖	釣魚	

滑鼠移動到的地方變為#F90色

```
tr:hover {background-color:#F90;}
```


感謝 ~ ~

謝謝收看