



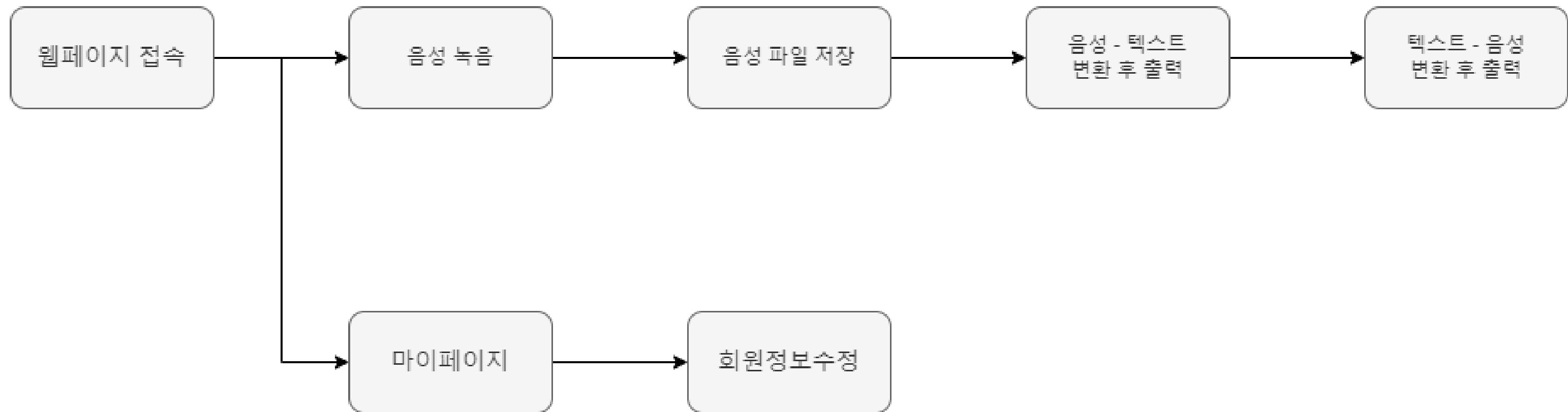
구음장애 환자를 위한 AI 음성변환 서비스

화면설계서

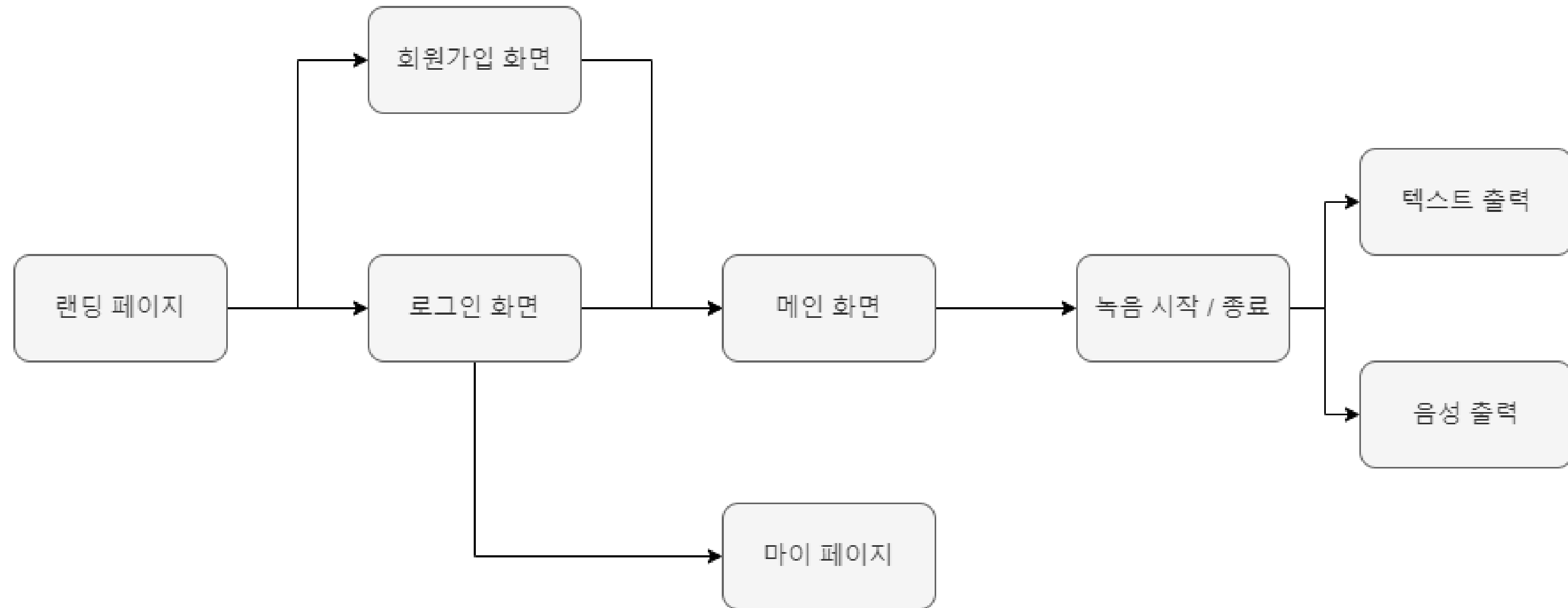
사물지능B - 기술자들

팀원 : 이관영, 강성운, 김우성, 윤상재, 이승언

서비스 흐름도



메뉴 구성



과제명

- 구음장애 환자를 위한
AI 음성변환 서비스

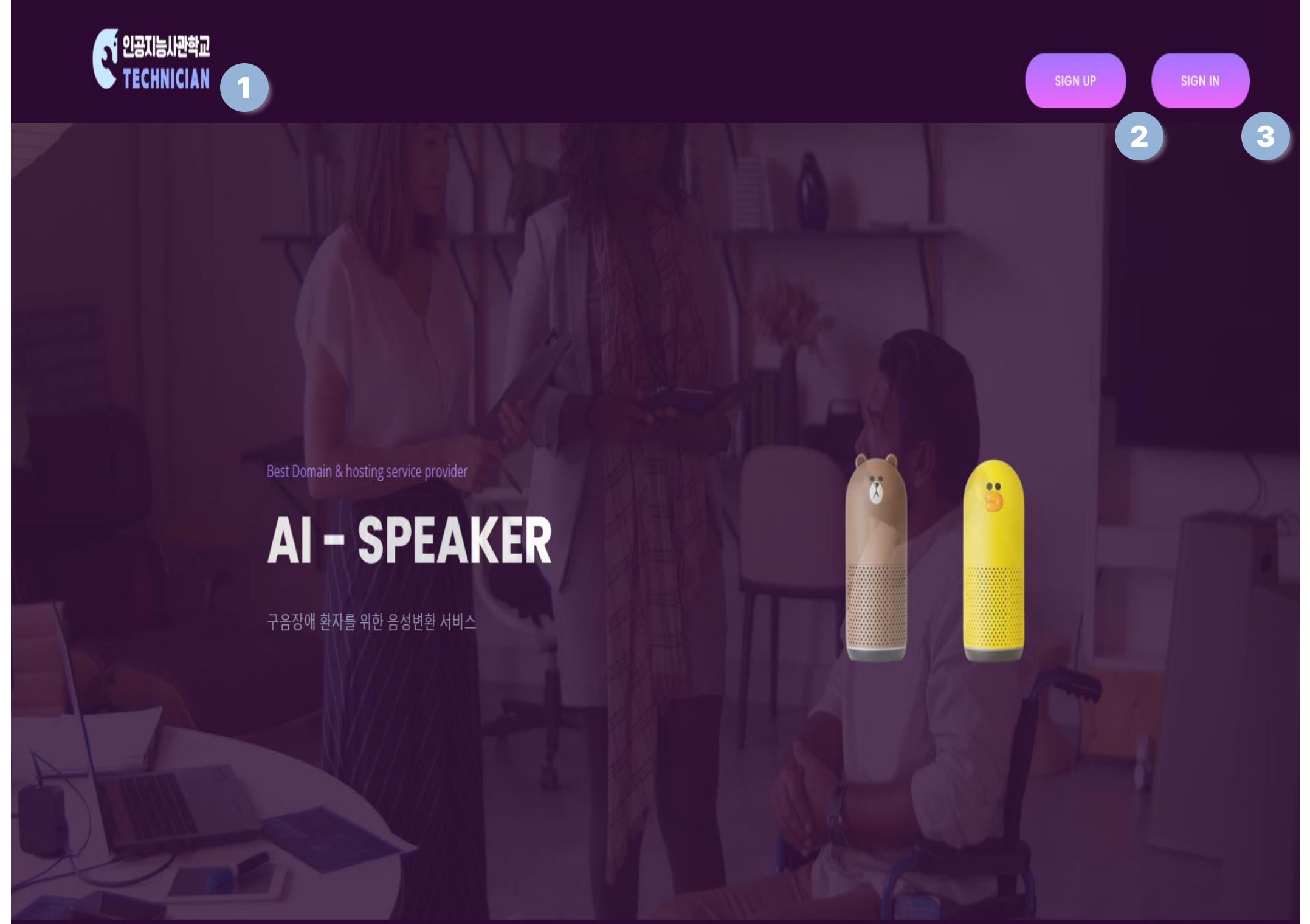
화면이름

- 랜딩 페이지

화면코드

Land_01

작성자



화면설명

사용자가 처음 방문할 경우 표시되는 페이지

- ① : 랜딩 페이지(Land_01)로 이동
- ② : 회원가입 페이지(SignUp_01)로 이동
- ③ : 로그인 페이지(SignIn_01)로 이동

과제명

- 구음장애 환자를 위한
AI 음성변환 서비스

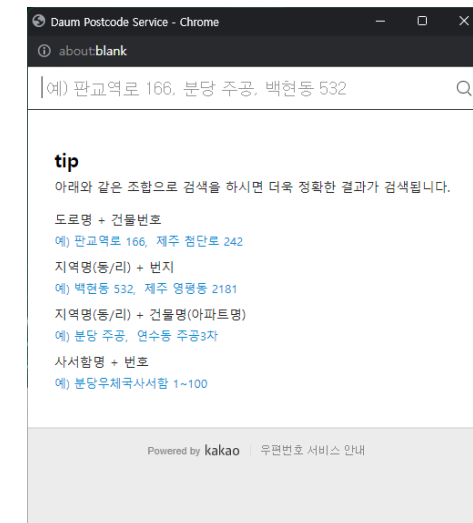
화면이름

- 회원가입 페이지

화면코드

SignUp_01

작성자



화면설명

- ① : 이름 입력
- ② : 아이디 입력
- ③ : 전화번호 입력
- ④ : 비밀번호 입력
- ⑤ : 비밀번호 확인
- ⑥ : 성별 선택
- ⑦ : 질병 선택

- ⑧ : 생일 선택
- ⑨ : 우편번호 찾기
- ⑩ : 상세주소 입력
- ⑪ : 회원가입 성공 시 랜딩 페이지(Land_01)로 이동

과제명

- 구음장애 환자를 위한
AI 음성변환 서비스

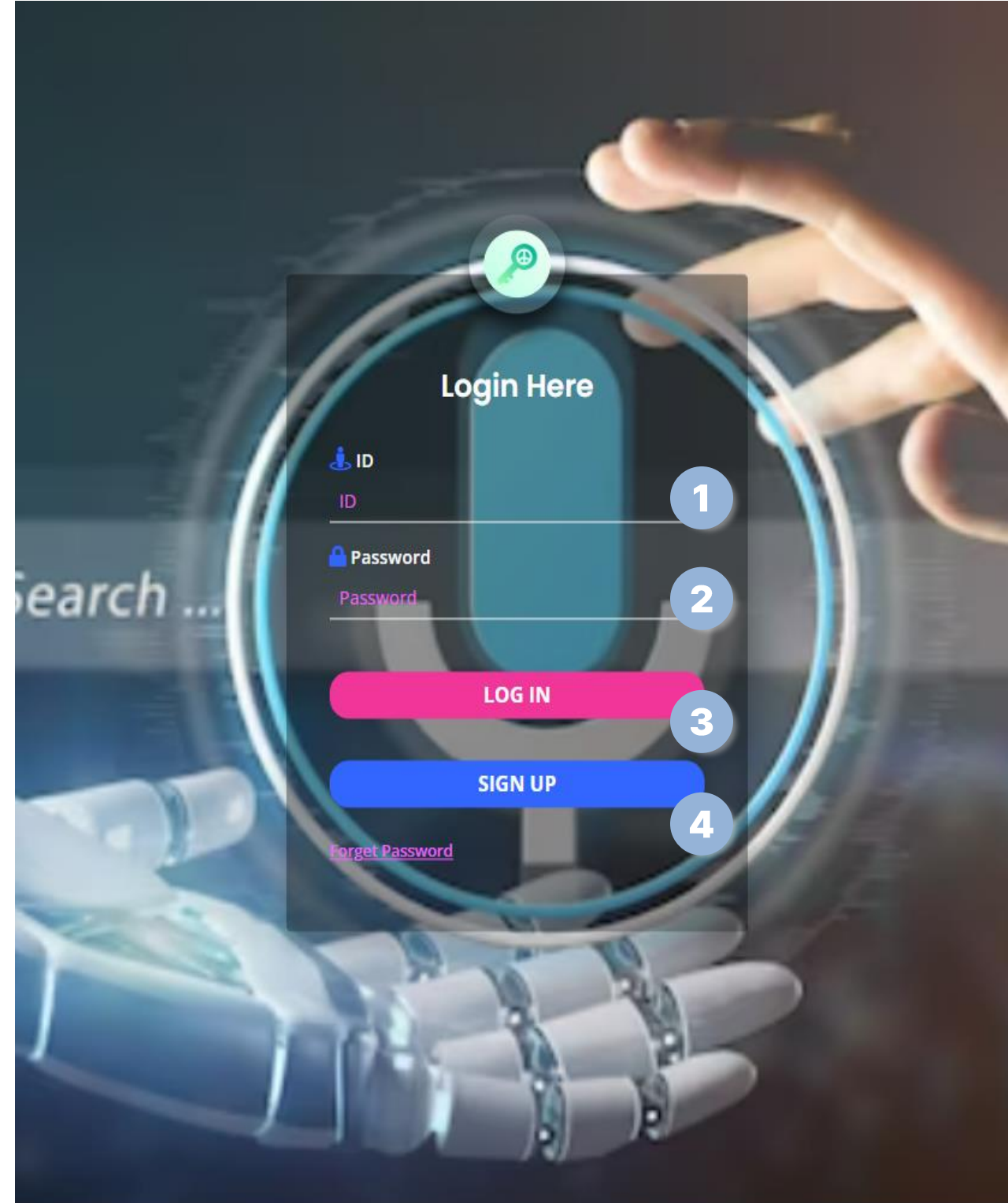
화면이름

- 로그인 페이지

화면코드

SignIn_01

작성자



화면설명

- ① : 아이디 입력
- ② : 비밀번호 입력
- ③ : 로그인 성공 시 메인 페이지(Main_01)로 이동
- ④ : 회원가입 페이지(SingUp_01)로 이동

과제명

- 구음장애 환자를 위한 AI 음성변환 서비스

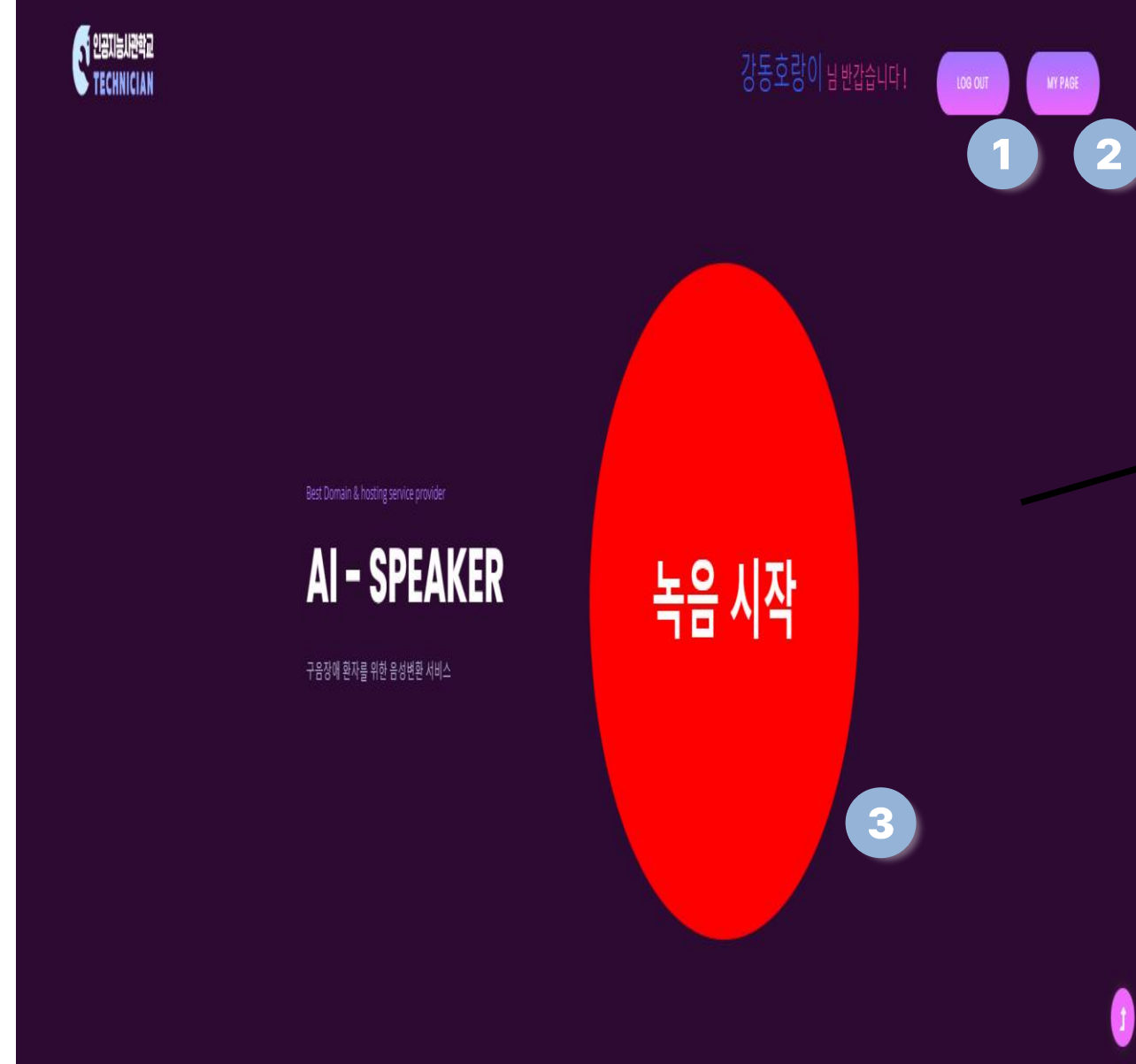
화면이름

- 메인 페이지

화면코드

Main_01

작성자



안녕하세요
반갑습니다

5

화면설명

- ① : 랜딩 페이지(Land_01)로 이동
- ② : 마이 페이지(MyPage_01)로 이동
- ③ : 클릭 시 녹음이 시작되고 "녹음 종료" 버튼으로 변환
- ④ : 클릭 시 녹음 정지 후 녹음파일 저장 및 텍스트창 출력
- ⑤ : 클릭 시 텍스트 음성 출력

과제명

- 구음장애 환자를 위한 AI 음성변환 서비스

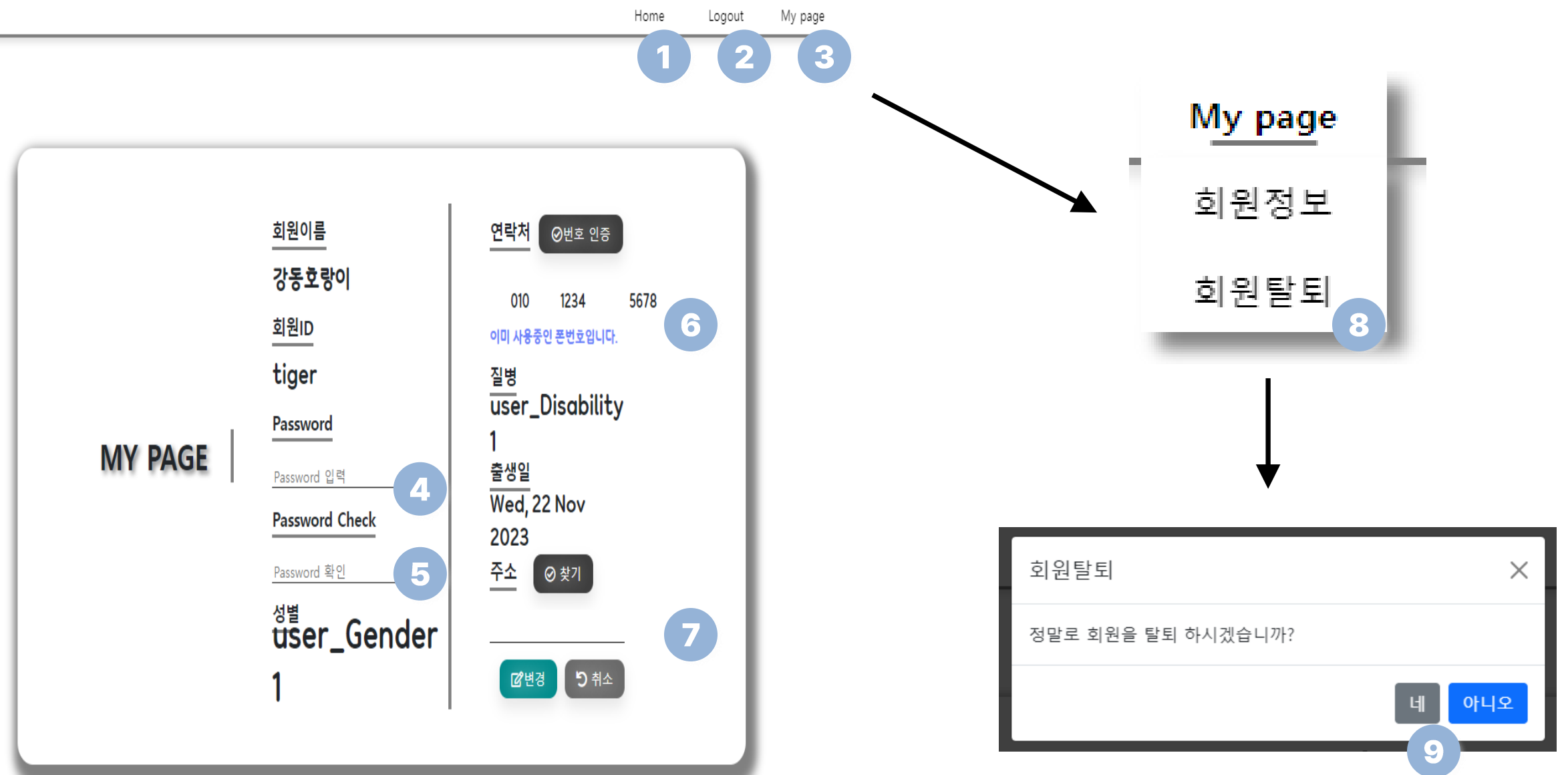
화면이름

- 마이 페이지

화면코드

MyPage_01

작성자



화면설명

- ① : 메인 페이지(Main_01)로 이동
- ② : 로그아웃 후 랜딩 페이지(Land_01)로 이동
- ③ : 마이 페이지(MyPage_01), 회원탈퇴 선택
- ④ : 비밀번호 입력
- ⑤ : 비밀번호 확인
- ⑥ : 전화번호 입력, 번호 인증
- ⑦ : 주소 입력
- ⑧ : 회원탈퇴 클릭 시 확인메시지 출력
- ⑨ : 회원탈퇴 및 로그아웃 후 랜딩 페이지(Land_01)로 이동