



# EAD UNISUAM

Guia de acesso ao Ambiente  
EAD





## | Como acessar o Ambiente do Aluno Unisuam?

Em seu **navegador de internet**, digite o endereço: <https://www.unisuam.edu.br> Em seguida, clique na aba **Sou Coruja** e informe o login: matrícula e senha.

The screenshot displays the Unisuam website's header and a modal login form. The header includes social media icons, a contact number (21 3882-9797), a 'SOU CORUJA' button, and a 'FALE COM A UNISUAM' button. The main navigation bar features the Unisuam logo, links for 'Cursos', 'Estude na UNISUAM', 'Por que a UNISUAM?', 'Soluções Corporativas', and an 'INSCREVA-SE' button. The login modal is centered on a blue background with the Unisuam logo. It contains two input fields: 'Matrícula / CPF' and 'Senha'. Below these fields are a link 'Esqueci minha senha' with a right-pointing arrow and an 'ENTRAR' button. At the bottom of the modal, the copyright notice '© 2023 UNISUAM. Todos os direitos reservados.' is visible.

Pronto! Você está no **Ambiente do Aluno**, onde você poderá acompanhar as **notas, fichas financeiras, agendar a sua prova online** e visualizar os **conteúdos de estudo**.



## | E-mail @souunisuam

O e-mail **souunisuam** te acompanhará durante toda sua jornada acadêmica.

É importante que crie o seu e-mail no primeiro acesso ao Ambiente do aluno e acesse regularmente pois este é o **Canal de Comunicação Oficial da Unisuam**.

Você também acesso a todas as ferramentas do Google para estudo.

Não deixe de conferir!

## G Suite for Education





## | Como acessar o seu Ambiente Virtual de Aprendizagem?

No **Ambiente do Aluno**, clique no **botão EAD** e você será redirecionado para a **Sala de Aula Virtual**.

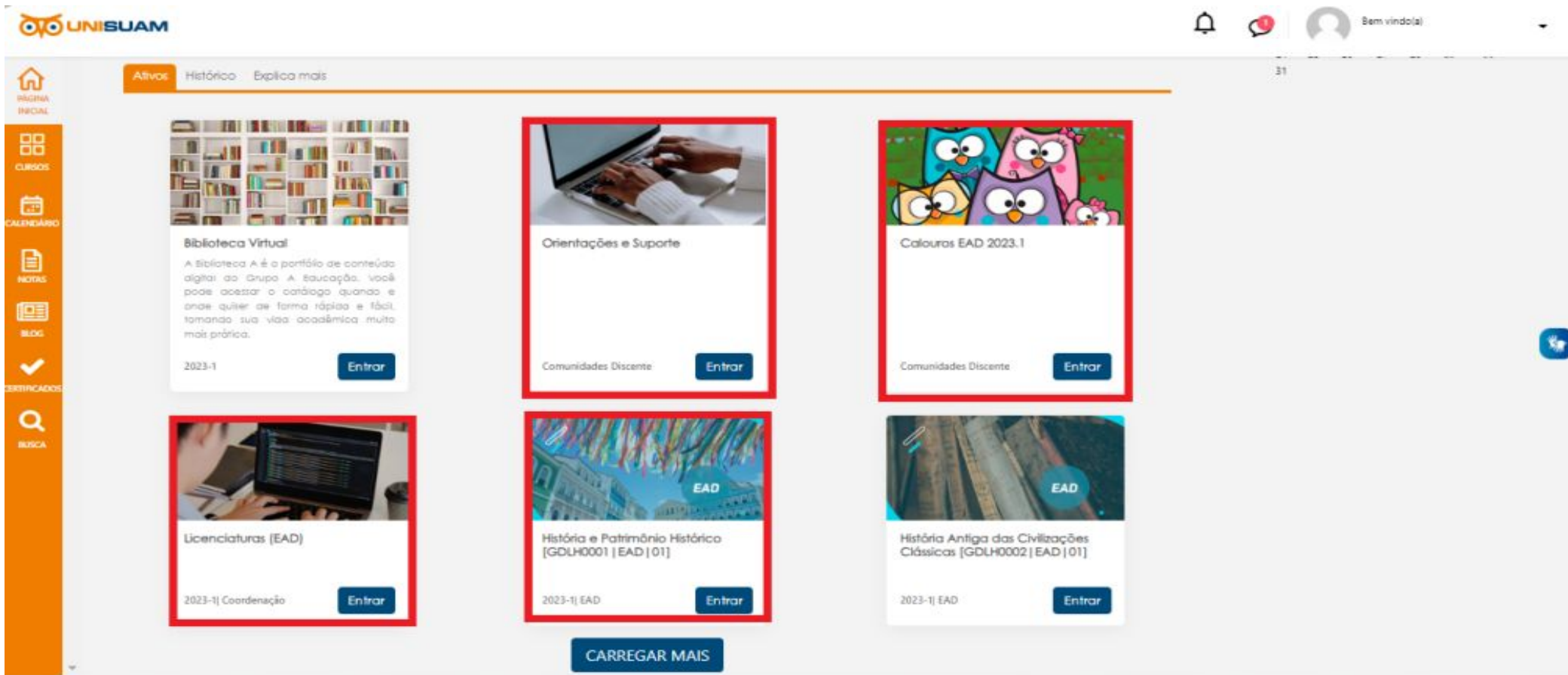
The screenshot displays the UNISUAM Graduação student portal. The top navigation bar is orange and includes links for 'PRA QUEM FAZ', 'NPS (0)', 'CARREIRAS', 'EAD' (highlighted with a red box and a red arrow), 'APS', 'PENDÊNCIAS', and 'Bem-vindo'. The left sidebar lists various services: 'Disciplinas', 'Meus Dados', 'Financeiro', 'Agendar Provas', 'Pesquisas', 'Indique um Amigo', 'Bolsas', 'Protocolo online', 'Calendário', 'NAPP', 'Mentorias do Pôlen', 'Biblioteca', 'Material de apoio', and 'Dúvidas'. The main content area features a large orange banner for 'LABORATÓRIO VIRTUAL UNISUAM' with a person using VR. To the right, there's a 'Fique por Dentro' section with news items and a grid of quick links including 'EVENTOS', 'MANUAL DO ALUNO 2023.1', 'EXTENSÃO UNIVERSITÁRIA', 'ESTÁGIO', 'INICIAÇÃO CIENTÍFICA', 'POLÍTICA DE PRIVACIDADE', 'Dúvidas de como acessar o Classroom?', and 'TABELA DE ATIVIDADES COMPLEMENTARES'.



# | Você chegou em sua Sala de aula virtual!

Em sua **sala de aula virtual** você terá acesso às suas **disciplinas** e às comunidades:

- **Coordenação de Curso:** Para contato com a coordenação, eventos sobre o curso, avisos e mais!
- **Calouros:** Para os novos Corujas
- **Orientações e Suporte:** Para os Corujas veteranos



The screenshot displays the UNISUAM virtual classroom interface. The top navigation bar includes the UNISUAM logo, a notification bell, a chat icon, and a user profile icon labeled 'Bem vindo(a)'. The left sidebar contains icons for 'PÁGINA INICIAL', 'CURSOS', 'CALENDÁRIO', 'NOTAS', 'BLOG', 'CERTIFICADOS', and 'BUSCA'. The main content area features a grid of six cards, each with a header image, title, description, and an 'Entrar' button. The cards are:

- Biblioteca Virtual:** A Biblioteca A é o portfólio de conteúdos digitais da Grupo A Educação. Você pode acessar o catálogo quando e onde quiser de forma rápida e fácil, tornando sua vida acadêmica muito mais prática. 2023-1
- Orientações e Suporte:** Comunidades Discente
- Calouros EAD 2023.1:** Comunidades Discente
- Licenciaturas (EAD):** 2023-1 | Coordenação
- História e Patrimônio Histórico [GDLH0001 | EAD | 01]:** 2023-1 | EAD
- História Antiga das Civilizações Clássicas [GDLH0002 | EAD | 01]:** 2023-1 | EAD

A 'CARREGAR MAIS' button is located at the bottom center of the grid.



## | Como acessar o conteúdo das disciplinas?

Você passará a visualizar a **relação de disciplinas** do semestre corrente. Selecione a disciplina desejada e clique em entrar para iniciar os seus estudos.

**UNISUAM**

**Você conhece o Portal de Dúvidas da UNISUAM?**  
Acesse agora e solucione os seus problemas!  
**CLIQUE AQUI**

**CALENDÁRIO**

março 2023

Seg	Ter	Qua	Qui	Sex	Sáb	Dom
		1	2	3	4	5
6	7	8	9	10	11	12
13	14	15	16	17	18	19
20	21	22	23	24	25	26
27	28	29	30	31		

**Ativos** | Histórico | Explica mais

**Cidadania** [GINS1030 | EAD | 01]

2023-1| EAD

**Entrar**

**Leitura e Produção de Textos**  
[GINS1019 | EAD | 03]

2023-1| EAD

**Entrar**

**Metodologia do Trabalho Acadêmico e Científico**  
[GINS1022 | EAD | 05]

2023-1| EAD

**Entrar**



## | Não deixe de acessar!

Suas disciplinas possuem os campos em destaque abaixo, como:

- 1 - **Avisos**, com orientações e lembretes sobre o prazo de realização das atividades avaliativas ao longo do período, pelo seu professor-tutor.
- 2 - **Calendário e Simulador de notas**, confira o calendário com prazo de leitura e realização das avaliações e simule sua nota.
- 3 - **Apresentação do professor-tutor**, conheça o seu professor-tutor.
- 4 - **Fale com o professor-tutor**, surgiu dúvidas sobre o conteúdo ou avaliação? Acesse o fórum e entre em contato com o seu professor-tutor.

The screenshot displays a vertical list of four navigation items, each with a red arrow and a number pointing to it:

- 1** - **Avisos**: Indicated by a red arrow pointing to a document icon.
- 2** - **Calendário e Simulador de Notas**: Indicated by a red arrow pointing to a calendar icon. A checkmark is visible on the right.
- 3** - **Apresentação do Professor-tutor**: Indicated by a red arrow pointing to a person icon. A checkmark is visible on the right.
- 4** - **Fale com o professor-tutor**: Indicated by a red arrow pointing to a speech bubble icon. Below the title, it says "Quer falar com seu professor-tutor?". Further down, it states: "Neste espaço você poderá enviar todas as suas dúvidas ao professor-tutor ou optar por ler a postagem de algum colega de disciplina com a resposta disponível." and "Não deixe de redigir sua pergunta de forma clara! Especifique o assunto da unidade de que se trata, assim facilitará o seu atendimento. O tempo máximo de resposta à sua dúvida é de até 2 dias úteis." A checkmark is visible on the right.



## | Conteúdos de Estudo

Para facilitar o seu aprendizado online, as disciplinas são estruturadas em 4 “cards” de conteúdos (Unidades 1, 2, 3 e 4)

The interface features a vertical sidebar on the left with the following icons and labels from top to bottom: **PÁGINA INICIAL** (home icon), **CURSOS** (grid icon), **CALENDÁRIO** (calendar icon), **NOTAS** (document icon), **BLOG** (document with lines icon), **DASHBOARD** (line graph icon), **CERTIFICADOS** (checkmark icon), **BUSCA** (magnifying glass icon), and **ADMIN** (gear icon).

The main content area displays a grid of six cards, each with a red border and a header image:

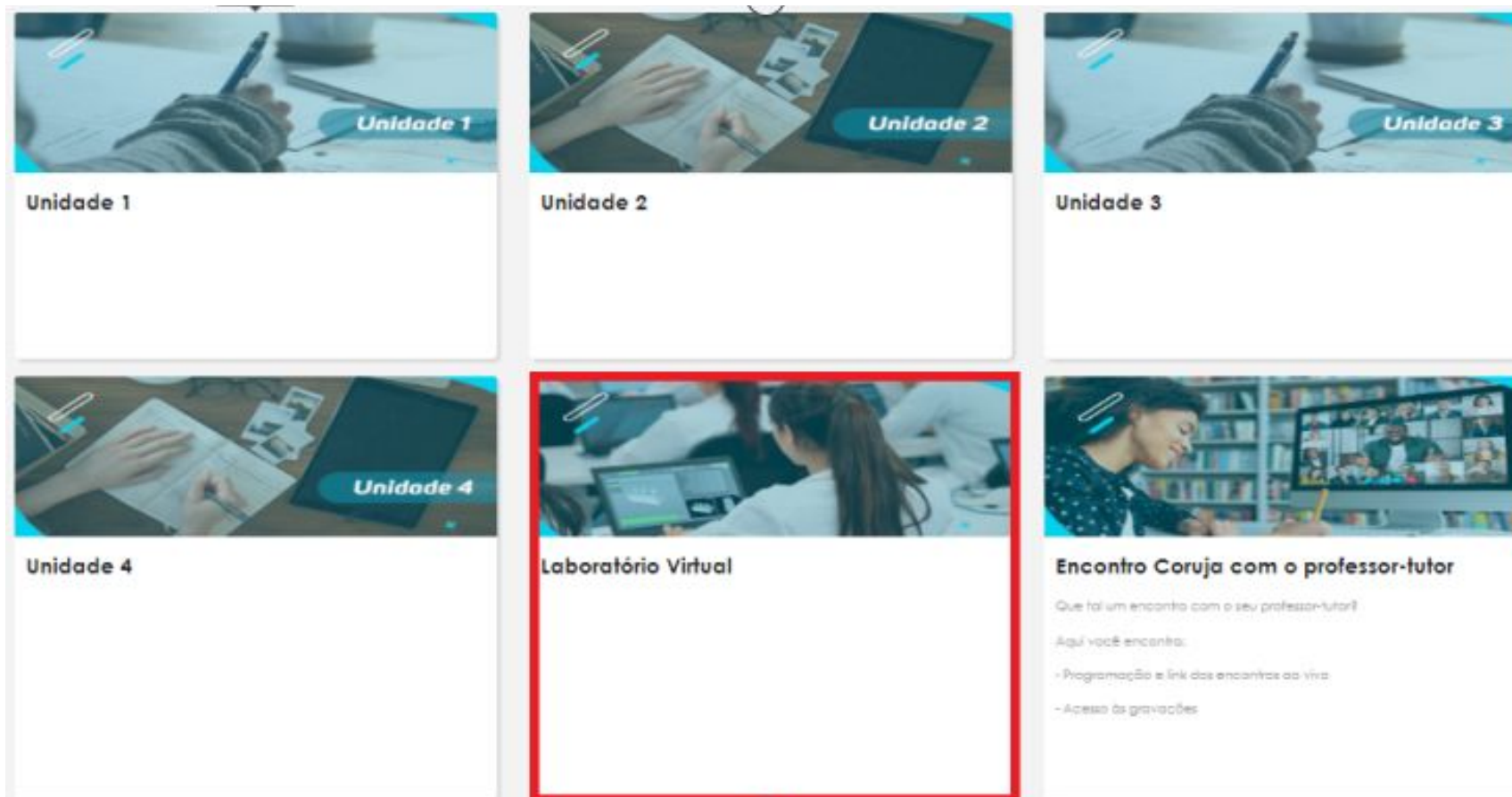
- Unidade 1**: Header image shows a hand writing on a notepad. The card title is "Unidade 1".
- Unidade 2**: Header image shows a hand writing on a notepad next to a tablet. The card title is "Unidade 2".
- Unidade 3**: Header image shows a hand writing on a notepad. The card title is "Unidade 3".
- Unidade 4**: Header image shows a hand writing on a notepad next to a tablet. The card title is "Unidade 4".
- Laboratório Virtual**: Header image shows a person working at a computer. The card title is "Laboratório Virtual".
- Encontro Coruja com o professor-tutor**: Header image shows a person looking at a screen displaying a video conference. The card title is "Encontro Coruja com o professor-tutor". Below the title, the text reads: "Que tal um encontro com o seu professor-tutor?" and "Aqui você encontra:". A list follows:
  - Programação e link dos encontros ao vivo
  - Acesso às gravações





## | Laboratório Virtual

“Card” com **Laboratório Virtual** e/ou **Objetos Imersivos** que contribuem com a experiência e estudo dos conteúdos. Para as disciplinas da área da saúde também disponibilizamos acesso a plataforma **Jaleko**.

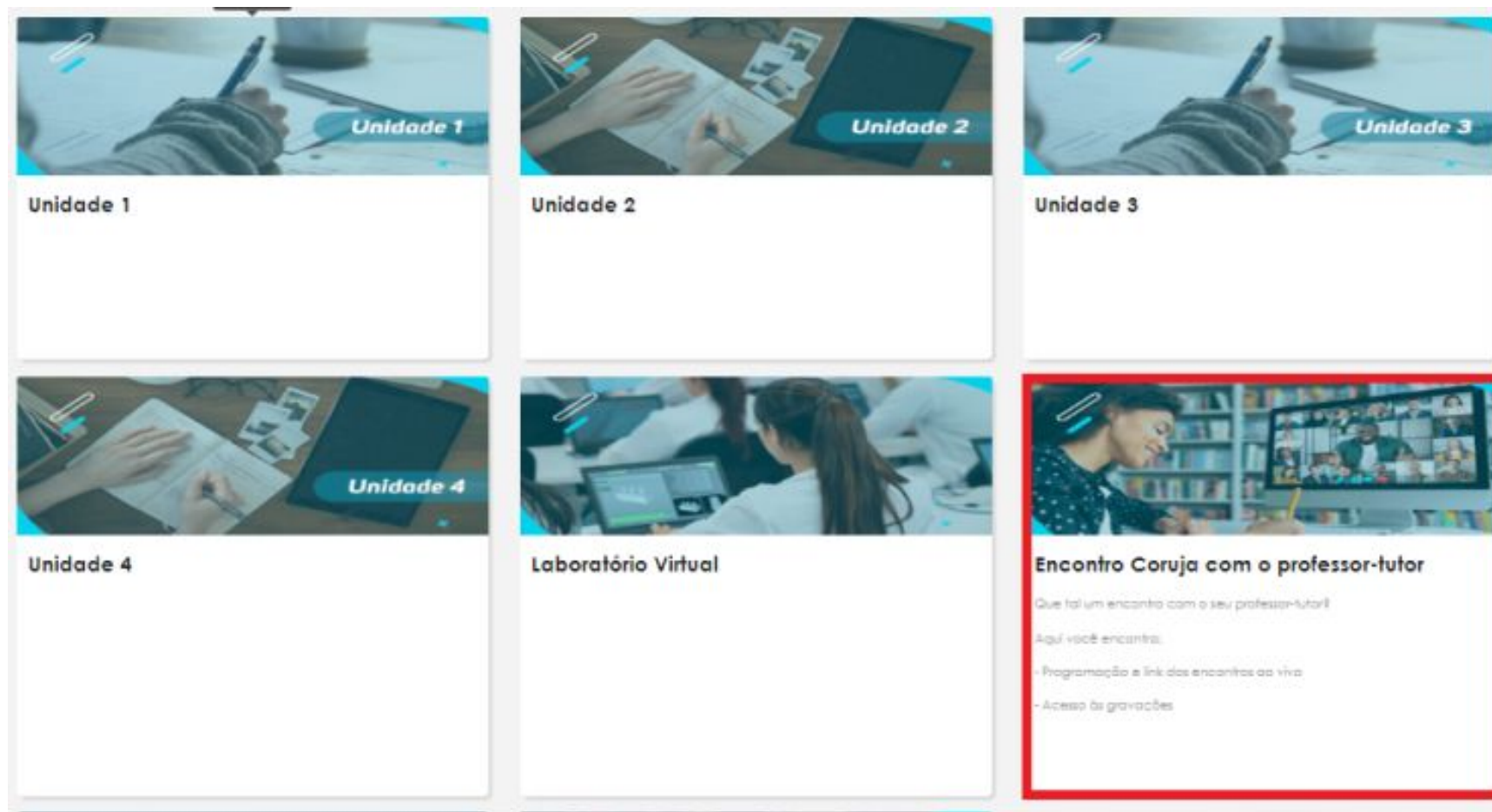




## | Encontro Coruja

Serão realizados durante o período **4 “Encontros Coruja” (AO VIVO)** em suas disciplinas com o seu professor-tutor, com assuntos relacionados a cada Unidade de conteúdos.

Para participar é importante que criar uma conta no Zoom com o seu e-mail souunisuam.



**Não conseguiu participar do encontro ao vivo?**

Não se preocupe, pois todos serão gravados e os vídeos estarão disponíveis no card “Encontro Coruja” para acessar sempre que desejar.



## | Atividades Avaliativas

No card “**Atividades Avaliativas**”, você encontrará as atividades “Escrita e Reflexão” e “Questionário”, assim como o acesso à realização e revisão das provas regular e substitutiva.

**Importante!** Em algumas disciplinas temos exercícios **NÃO AVALIATIVOS** com a intenção de colaborar com o processo de aprendizagem.



**Atividades Avaliativas**

25/09 a 08/10 - Escrita e Reflexão  
06/11 a 12/11 - Questionário  
13/11 a 30/11 - Prova Regular\*  
02/12 a 10/12 - Prova Substitutiva



Escrita e Reflexão I



Escrita e Reflexão II

**Restrito** Disponível se:

- Você recebe uma pontuação apropriada em **Escrita e Reflexão I**
- Está em ou depois de **9 de outubro de 2023**
- É antes do final de **1 de dezembro de 2023**



Questionário I



Questionário II

**Restrito** Disponível se:

- Você recebe uma pontuação apropriada em **Questionário I**
- Está em ou depois de **13 de novembro de 2023**
- É antes do final de **1 de dezembro de 2023**



Prova Regular



Revisão da Prova Regular

**Restrito** Disponível se:

- Está em ou depois de **1 de dezembro de 2023**
- É antes do final de **4 de dezembro de 2023**



Prova Substitutiva



Revisão da Prova Substitutiva

**Restrito** Disponível se:

- Está em ou depois de **11 de dezembro de 2023**
- É antes do final de **14 de dezembro de 2023**



## | Atividades Avaliativas

**Escrita e Reflexão** tem como proposta o conteúdo relacionado às **unidades 1 e 2**. Leia atentamente a proposta do Tutor, os critérios que precisam ser atingidos e inclua a sua resposta clicando em **“Adicionar Tarefa”**.

PÁGINA INICIAL

CURSOS

CALENDÁRIO

NOTAS

BUSCA

0.5 pontos

**Domínio do conteúdo**

Para atingir esse critério é necessário que o aluno demonstre domínio do conteúdo estudado

0.5 pontos

Última modificação -

Comentários sobre o envio

+ Comentários (0)

Adicionar tarefa

Você ainda não fez um envio.





## | Atividades Avaliativas

**Questionário** tem proposta dos conteúdos relacionados às **unidades 3 e 4**;

1. Para iniciar, clique em **“Tentar responder questionário agora”**.
2. Para concluir a atividade **“Questionário”** você deve clicar em **“Finalizar tentativa”** e, depois, **“Enviar tudo e terminar”**.
3. Você poderá responder a atividade de sua própria casa ou de qualquer local desejado que tenha um computador com acesso à internet. A UNISUAM disponibiliza laboratórios de EAD para você!
4. Com uma única tentativa, as atividades deverão ser respondidas durante o período informado e você poderá consultar os materiais de estudo. Então, responda com calma. Fica a dica!

The screenshot shows the 'Questionário' (Questionnaire) interface. On the left is a vertical sidebar with icons for 'PÁGINA INICIAL', 'CURSOS', 'CALENDÁRIO', 'NOTAS', and 'BUSCA'. The main content area has a breadcrumb trail: 'Página inicial / Meus cursos / Psicologia das Relações Interpessoais [GPSI1128] / Atividades Avaliativas / Questionário'. The title 'Questionário' is prominently displayed. Below it, a message states: 'Você está convidado a participar desta atividade composta por perguntas de múltipla escolha referentes às Unidades 3 e 4, valendo 2 pontos a ser somado na média final da Prova.' It further explains that there is only one attempt and that the user can view the question one day later. A warning note states: 'Não haverá prorrogação de prazo! Fique atento e não deixe para responder na última hora...' A button 'Tentar responder o questionário agora' is highlighted with an orange circle containing the number '1'. At the bottom left, there is a 'Voltar' button with a left arrow.



## | Dúvidas de conteúdo?

As dúvidas de conteúdo devem ser direcionadas ao Professor-Tutor através de **Professor > Fale com o professor**.

The screenshot shows a web interface with a sidebar on the left containing the following navigation options: PÁGINA INICIAL, CURSOS, CALENDÁRIO, NOTAS, BLOG, DASHBOARD, and CERTIFICADOS. The main content area displays a list of items:

- Avisos
- Calendário e Simulador de Notas ☒
- Apresentação do Professor-tutor ☒
- Fale com o professor-tutor** ☒
  - Quer falar com seu professor-tutor?
  - Neste espaço você poderá enviar todas as suas dúvidas ao professor-tutor ou optar por ler a postagem de algum colega de disciplina com a resposta disponível.
  - Não deixe de redigir sua pergunta de forma clara! Especifique o assunto da unidade de que se trata, assim facilitará o seu atendimento. O tempo máximo de resposta à sua dúvida é de até 2 dias úteis.



## | Agendamento de provas

1. No **Ambiente do Aluno**, clique no **menu Agendar Provas** e depois em **Sala de aula virtual**.
2. Visualize a **disciplina** e clique no botão **Agendar** para que você possa escolher o **dia**, **horário** e **Unidade/Polo** que realizará a avaliação.

**Não perca o prazo de agendamento!**

The screenshot displays the UNISUAM student portal. The top navigation bar is orange with the UNISUAM logo and 'GRADUAÇÃO' text. To the right of the logo are links for 'PRA QUEM FAZ', 'NPS (0)', 'CARREIRAS', 'EAD', 'PENDÊNCIAS', and a user greeting 'Bem-vindo, Thiago'. Below the navigation bar is a sidebar menu with various options: 'Disciplinas', 'Meus Dados', 'Financeiro', 'Agendar Provas' (highlighted with a red box), 'Sala de aula virtual' (highlighted with a red box), 'Pesquisas', 'Indicações', 'Bolsas', 'Protocolo online', 'Calendário', 'NAPP', 'Mentorias do Pólen', and 'Biblioteca'. The main content area shows the breadcrumb 'Home > Agendar Provas > Sala de aula virtual'. Below this is the title 'Sala de aula virtual da Graduação' and a message: 'Clique no botão "Visualizar conteúdo" para acessar a sua disciplina online.' Under the heading 'Cursos', it lists 'Superior de Tecnologia em Análise e Desenvolvimento de Sistemas:' and includes a blue button labeled 'Visualizar conteúdo'. The section 'Agendamento de provas EAD' contains a table with the following data:

Disciplina	AR
Cidadania	
Estatística	
Estudos Socioantropológicos	



## | Agendamento de provas

Caso você possua alguma deficiência (Física, auditiva, visual), ou algum tipo de transtorno de Aprendizagem ( TDAH, Dislexia) e ou TEA (Transtorno do Espectro do Autismo), selecione o botão **Sim**. Se não for o caso, clique em **Não**.

The image shows a web application interface. On the left is a sidebar menu with the following items: Disciplinas, Meus Dados, Financeiro, EAD, Avaliações, Indicações, Bolsas, Protocolo online, Calendário, and Biblioteca. The main content area is currently displaying a modal dialog box with the title "Possui alguma Necessidade Especial?". Below the title is a list of conditions in parentheses: "(Cegueira, baixa visão, surdez, deficiência auditiva, deficiência física, deficiência intelectual, autismo, dislexia)". At the bottom of the dialog are three buttons: a blue button with a checkmark and the text "Sim", a red button with the text "Não" and a small 'x' icon, and an orange button with a circular arrow and the text "Voltar".





## | Agendamento de provas

Para finalizar, selecione a **Unidade/Polo** matriculado, o **período, data e horário desejado**.

Depois, clique em **Agendar** para confirmar o seu agendamento.

Confira na imagem abaixo:

The screenshot shows a web interface for scheduling exams. On the left is a sidebar with a mobile app download section. The main area has a form for selecting exam details and a table for choosing a time slot.

**Prova:** AR

**Unidade:** Bonsucesso - RJ (Callout 1)

**Data:** 30/09/2019 - 05/10/2019

**Escolha de horário:** (Callout 2)

	30/09/2019	01/10/2019	02/10/2019	03/10/2019	04/10/2019	05/10/2019
08:30 - 09:50	<input type="radio"/>	<input type="radio"/>	<input type="radio"/>	<input type="radio"/>	<input type="radio"/>	<input type="radio"/>
10:00 - 11:20	<input type="radio"/>	<input type="radio"/>	<input type="radio"/>	<input type="radio"/>	<input type="radio"/>	<input type="radio"/>
11:30 - 12:50	<input type="radio"/>	<input type="radio"/>	<input type="radio"/>	<input type="radio"/>	<input type="radio"/>	<input type="radio"/>
13:00 - 14:20	<input type="radio"/>	<input type="radio"/>	<input type="radio"/>	<input type="radio"/>	<input type="radio"/>	Indisponível
14:30 - 15:50	<input type="radio"/>	<input type="radio"/>	<input type="radio"/>	<input type="radio"/>	<input type="radio"/>	Indisponível
16:00 - 17:20	<input type="radio"/>	<input type="radio"/>	<input type="radio"/>	<input type="radio"/>	<input type="radio"/>	Indisponível
17:30 - 18:50	<input type="radio"/>	<input type="radio"/>	<input type="radio"/>	<input type="radio"/>	<input type="radio"/>	Indisponível
19:00 - 20:20	<input type="radio"/>	<input type="radio"/>	<input type="radio"/>	<input type="radio"/>	<input type="radio"/>	Indisponível
20:30 - 21:50	<input type="radio"/>	<input type="radio"/>	<input type="radio"/>	<input type="radio"/>	<input type="radio"/>	Indisponível

**Buttons:** Agendar (Callout 3), Voltar



## | Consulta de notas

No ícone “**Notas**”, você visualiza as suas disciplinas em curso e o detalhamento de sua pontuação nas atividades avaliativas.



Página Inicial / Painel / Notas

NOME DO CURSO	NOTA
Documentos	
Biblioteca Virtual	
Física Básica	
Bio Cel	
Cálculo Elementar	
Leitura e Produção de Texto	
Matemática Básica	
Gestão de Pessoas [GCSA1035]	
Psicologia das Relações Interpessoais [GPSI1128]	
Desenvolvimento, Questão Social e Movimentos Sociais [GSER1042]	



## | Consulta de notas

Ao selecionar a **disciplina em curso** desejada, você visualiza a pontuação alcançada, em “**nota**”, e, no “**intervalo**”, o teto de pontuação de cada atividade/prova.

 PÁGINA INICIAL	 Atividades		
 CURSOS	 Escrita e Reflexão II	-	0,0–2,0
 CALENDÁRIO	 Escrita e Reflexão I	-	0,0–2,0
 NOTAS	 Questionário I	-	0,0–2,5
 BLOG	 Questionário II	-	0,0–2,5
 CERTIFICADOS	 Atividades Incluir notas vazias.	-	0,0–4,5
 BUSCA	 Provas		
	 Prova Regular	-	0,0–5,5
	 Prova Substitutiva	-	0,0–5,5
	 Provas total Maior nota.	-	0,0–5,5
	 Total do curso	-	0,0–10,0



## | Prazos dos Professores-Tutores

Realizou uma atividade avaliativa ou encaminhou uma dúvida?

Contato	Prazo para resposta (Dias Úteis)
Fale com o professor-tutor	2
Mensagem individual	2
Avaliação	Prazo para correção (Dias Úteis)
Escrita e Reflexão	5 (Após o período de realização)
Prova Regular   Questão discursiva	3
Revisão de Prova   Feedback	3
Gravação do Encontro Coruja	3





---

**Siga nossas Redes Sociais**

